



**P R E F E I T U R A  
B E L O H O R I Z O N T E**

SECRETARIA MUNICIPAL DE PLANEJAMENTO, ORÇAMENTO E INFORMAÇÃO

SECRETARIA MUNICIPAL ADJUNTA DE ORÇAMENTO

**PLANO PLURIANUAL  
DE AÇÃO GOVERNAMENTAL  
PPAG 2014-2017**

**Revisão 2015-2017**

## **INDICE**

Lei nº 10.790/14 .....	5
Apresentação .....	29
Receitas .....	37
Evolução da Despesa por Função .....	39
Consolidado da Despesa por Grupo.....	41
Aplicação Programada e Origem da Aplicação dos Recursos .....	43
Relatório Sintético de Programas por Área de Resultado.....	45
Relatório Analítico de Programas por Área de Resultado.....	49
Demonstrativo Físico Financeiro de Programa por Área de Resultado	185
Relatório de Parcerias Público Privadas – PPP.....	377
Demonstrativo Financeiro e de Metas Físicas Regionalizadas por Área de Resultado.....	381
Demonstrativo de Alocação de Crédito Regionalizado por Área de Resultado.....	455
Demonstrativos de Metas Físicas e Financeiras por Regional.....	485
Barreiro.....	487
Centro - Sul.....	511
Leste .....	537

Nordeste.....	561
Noroeste.....	583
Norte.....	605
Oeste.....	627
Pampulha.....	647
Venda Nova.....	671
Relatório de alterações em Ações e Subações.....	693
Nota Técnica Explicativa.....	703

**LEI Nº 10.790, DE 30 DE DEZEMBRO DE 2014**

*Dispõe sobre a revisão do Plano Plurianual de Ação Governamental - PPAG 2014-2017, para os exercícios de 2015-2017.*

O Povo do Município de Belo Horizonte, por seus representantes, decreta e eu sanciono a seguinte Lei:

Art. 1º - Esta lei dispõe sobre a revisão do Plano Plurianual de Ação Governamental - PPAG 2014-2017, para os exercícios de 2015-2017, conforme determina o art. 15 da Lei nº 10.690, de 27 de dezembro de 2013.

Art. 2º - Integra esta lei o anexo que contém os demonstrativos atualizados dos programas, das ações e das subações da administração pública municipal, organizados por áreas de resultados e unidades orçamentárias.

Parágrafo único - O anexo desta lei atualiza o anexo - volumes 1 e 2 - da Lei nº 10.690/13 e contém as respectivas inclusões, exclusões e alterações, qualitativas ou quantitativas, efetuadas em programas, indicadores, ações, subações e demais atributos.

Art. 3º - O Executivo compatibilizará o anexo desta lei às seguintes subações no Demonstrativo Físico e Financeiro de Programa por Área de Resultado:

1) ACRÉSCIMO:

Área de resultado: 10 - Cidade de Todos

Programa: 113 - Gestão da Política de Assistência Social

Ação: 2334 - Gestão Compartilhada e Participação Social

	2014	2015	2016	2017
R\$	00,00	100.000,00	280.000,00	280.000,00

Subação: 0002 - Apoio aos Conselhos Municipais

2014	2015	2016	2017
0	0	0	0

Produto: Serviços administrativos

Unidade de Medida: Metas administrativas

Unidade orçamentária: 1011 - FUNDO MUNICIPAL DE ASSISTÊNCIA SOCIAL

DEDUÇÃO:

Área de resultado: 6 - Modernidade

Programa: 007 - Apoio Administrativo e Financeiro

Ação: 2808 - Gestão do Sistema Logístico e de Serviços

Unidade orçamentária: 0803 - SECRETARIA MUNICIPAL ADJUNTA DE GESTÃO ADMINISTRATIVA

	2014	2015	2016	2017
R\$	0,00	100.000,00	280.000,00	280.000,00

2) ACRÉSCIMO:

Área de resultado: 10 - Cidade de Todos

Programa: 113 - Gestão da Política de Assistência Social

Ação: 2350 - Vigilância Socioassistencial

	2014	2015	2016	2017
R\$	0,00	100.000,00	200.000,00	0,00

Subação: 0006 - Realização de Estudo de Custo dos Serviços e Benefícios Socioassistenciais no âmbito do SUAS

	2014	2015	2016	2017
	0	2	2	0

Produto: Estudo de custo realizado

Unidade de Medida: Unidade

Unidade orçamentária: 1011 - FUNDO MUNICIPAL DE ASSISTÊNCIA SOCIAL

DEDUÇÃO:

Área de resultado: 5 - Prosperidade

Programa: 086 - Fomento ao Turismo de Lazer, Eventos e Negócios

Ação: 2900 - Serviços Administrativos e Financeiros

Unidade orçamentária: 2805 - EMPRESA MUNICIPAL DE TURISMO DE BELO HORIZONTE S/A

	2014	2015	2016	2017
R\$	0,00	100.000,00	200.000,00	0,00

3) ACRÉSCIMO:

Área de resultado: 10 - Cidade de Todos

Programa: 020 - Proteção Social Especial

Ação: 2403 - Serviço de Proteção Social Especial de Alta Complexidade

	2014	2015	2016	2017
R\$	0,00	0,00	0,00	700.000,00

Subação: 0022 - Revitalização de Unidades de Acolhimentos Institucionais Conveniadas para Crianças e Adolescentes, com Aquisição de Equipamentos

	2014	2015	2016	2017
	0	0	0	10

Produto: Unidade revitalizada

Unidade de Medida: Unidade

Unidade orçamentária: 1011 - FUNDO MUNICIPAL DE ASSISTÊNCIA SOCIAL

DEDUÇÃO:

Área de resultado: 6 - Modernidade

Programa: 015 - Divulgação Institucional do Município

Ação: 2007 - Serviços de Divulgação Institucional do Município

Unidade orçamentária: 0300 - ASSESSORIA DE COMUNICAÇÃO SOCIAL DO MUNICÍPIO

	2014	2015	2016	2017
R\$	0,00	0,00	0,00	700.000,00

4) ACRÉSCIMO:

Área de resultado: 10 - Cidade de Todos

Programa: 236 - Direito de Todos

Ação: 2333 - Promoção de Ações Afirmativas dos Movimentos Sociais

	2014	2015	2016	2017
R\$	0,00	300.000,00	0,00	0,00

Subação: Realização de diagnóstico sobre a realidade das comunidades indígenas e quilombolas da cidade

	2014	2015	2016	2017
	0	1	0	0

Produto: Diagnóstico realizado

Unidade de Medida: Unidade

Unidade orçamentária: 1008 - SECRETARIA MUNICIPAL ADJUNTA DE DIREITOS DE CIDADANIA

DEDUÇÃO:

Área de resultado: 5 - Prosperidade

Programa: 086 - Fomento ao Turismo de Lazer, Eventos e Negócios

Ação: 2900 - Serviços Administrativos e Financeiros

Unidade orçamentária: 2805 - EMPRESA MUNICIPAL DE TURISMO DE BELO HORIZONTE S/A

	2014	2015	2016	2017
R\$	0,00	300.000,00	0,00	0,00

5) ACRÉSCIMO:

Área de resultado: 9 - Cidade Sustentável

Programa: 228 - Coleta, Destinação e Tratamento de Resíduos Sólidos

Ação: 2537 - Tratamento e Destinação de Resíduos Sólidos

	2014	2015	2016	2017
R\$	0,00	100.000,00	0,00	0,00

Subação: Estudo de viabilidade para implantação de sistema subterrâneo para coleta de resíduos orgânicos e materiais recicláveis no Município de Belo Horizonte.

	2014	2015	2016	2017
	0	1	0	0

Produto: Estudo realizado

Unidade de Medida: Unidade

Unidade orçamentária: 2903 - SUPERINTENDÊNCIA DE LIMPEZA URBANA

DEDUÇÃO:

Área de resultado: 9 - Cidade Sustentável

Programa: 059 - Gerenciamento do Controle Urbano

Ação: 2890 - Serviços de Fiscalização Urbana

Unidade orçamentária: 2902 - SECRETARIA MUNICIPAL ADJUNTA DE FISCALIZAÇÃO

	2014	2015	2016	2017
R\$	0,00	100.000,00	0,00	0,00

## 6) ACRÉSCIMO:

Área de resultado: 2 - Educação

Programa: 207 - Melhoria da Qualidade da Educação

Ação: 2705 - Mobilização da Comunidade Escolar

	2014	2015	2016	2017
R\$	0,00	500.000,00	500.000,00	500.000,00

Subação: Ações Educativas Preventivas da Obesidade

	2014	2015	2016	2017
	0	36	36	36

Produto: Encontro realizado

Unidade de Medida: Unidade

Unidade orçamentária: 2200 - SECRETARIA MUNICIPAL DE EDUCAÇÃO

## DEDUÇÃO:

Área de resultado: 10 - Cidade de Todos

Programa: 123 - Gestão da Política Social

Ação: 2900 - Serviços Administrativos e Financeiros

Unidade orçamentária: 1000 - SECRETARIA MUNICIPAL DE POLÍTICAS SOCIAIS

	2014	2015	2016	2017
R\$	0,00	500.000,00	500.000,00	500.000,00

## 7) ACRÉSCIMO:

Área de resultado: 2 - Educação

Programa: 207 - Melhoria da Qualidade da Educação

Ação: 2705 - Mobilização da Comunidade Escolar

	2014	2015	2016	2017
R\$	0,00	120.000,00	120.000,00	120.000,00

Subação: 0002 - Realização do Fórum Família Escola

2014	2015	2016	2017
0	2	2	2

Produto: Evento realizado

Unidade de Medida: Unidade

Unidade orçamentária: 2200 - SECRETARIA MUNICIPAL DE EDUCAÇÃO

DEDUÇÃO:

Área de resultado: 4 - Cidade Segura

Programa: 084 - Serviços de Iluminação Pública

Ação: 2035 - Controle das Operações de Iluminação Pública

Unidade orçamentária: 2702 - SUPERINTENDÊNCIA DE DESENVOLVIMENTO DA CAPITAL

	2014	2015	2016	2017
R\$	0,00	120.000,00	120.000,00	120.000,00

8) ACRÉSCIMO:

Área de resultado: 2 - Educação

Programa: 207 - Melhoria da Qualidade da Educação

Ação: 2041 - Formação para Profissionais da Educação

	2014	2015	2016	2017
R\$	0,00	400.000,00	400.000,00	400.000,00

Subação: 0003 - Formação dos Professores do Ensino Fundamental em Cursos/Oficinas Específicas para Alfabetização e Matemática

2014	2015	2016	2017
0	1.500	1.500	1.500

Produto: Participações

Unidade de Medida: Unidade

Unidade orçamentária: 2200 - SECRETARIA MUNICIPAL DE EDUCAÇÃO

DEDUÇÃO:

Área de resultado: 6 - Modernidade

Programa: 015 - Divulgação Institucional do Município

Ação: 2007 - Serviços de Divulgação Institucional do Município

Unidade orçamentária: 0300 - ASSESSORIA DE COMUNICAÇÃO SOCIAL DO MUNICÍPIO

	2014	2015	2016	2017
R\$	0,00	400.000,00	400.000,00	400.000,00

9) ACRÉSCIMO:

Área de resultado: 1 - Cidade Saudável

Programa: 028 - Vigilância em Saúde

Ação: 2829 - Vigilância em Saúde

	2014	2015	2016	2017
R\$	0,00	20.000,00	20.000,00	30.000,00

Subação: Fortalecimento das Ações Intersetoriais para o Controle da Dengue e Leishmaniose Visceral

	2014	2015	2016	2017
	0	36	36	36

Produto: Equipe implantada

Unidade de Medida: Unidade

Unidade orçamentária: 2302 - FUNDO MUNICIPAL DE SAÚDE

DEDUÇÃO:

Área de resultado: 6 - Modernidade

Programa: 015 - Divulgação Institucional do Município

Ação: 2007 - Serviços de Divulgação Institucional do Município

Unidade orçamentária: 0300 - ASSESSORIA DE COMUNICAÇÃO SOCIAL DO MUNICÍPIO

	2014	2015	2016	2017
R\$	0,00	20.000,00	20.000,00	30.000,00

10) ACRÉSCIMO:

Área de resultado: 4 - Cidade Segura

Programa: 242 - Prevenção da Violência

Ação: 1391 - Instalação de Câmeras de Videomonitoramento em Vias Públicas

	2014	2015	2016	2017
R\$	0,00	1.000,00	1.000,00	1.000,00

Subação: Identificação de situação de maus-tratos contra animais

	2014	2015	2016	2017
	0	12	12	12

Produto: Relatório mensal

Unidade de Medida: Unidade

Unidade orçamentária: 2100 - SECRETARIA MUNICIPAL DE SEGURANÇA URBANA E PATRIMONIAL

DEDUÇÃO:

Área de resultado: 6 - Modernidade

Programa: 015 - Divulgação Institucional do Município

Ação: 2007 - Serviços de Divulgação Institucional do Município

Unidade orçamentária: 0300 - ASSESSORIA DE COMUNICAÇÃO SOCIAL DO MUNICÍPIO

	2014	2015	2016	2017
R\$	0,00	1.000,00	1.000,00	1.000,00

11) ACRÉSCIMO:

Área de resultado: 11 - Cultura

Programa: 146 - Gestão da Política Cultural

Ação: 2334 - Gestão Compartilhada e Participação Social

	2014	2015	2016	2017
R\$	0,00	51.765,00	53.355,00	55.025,00

Subação: 0002 - Apoio aos Conselhos Municipais

	2014	2015	2016	2017
	0	0	0	0

Produto: Serviços administrativos

Unidade de Medida: Metas administrativas

Unidade orçamentária: 0207 - FUNDAÇÃO MUNICIPAL DE CULTURA

**DEDUÇÃO:**

Área de resultado: 3 - Cidade com Mobilidade

Programa: 060 - Gestão da Mobilidade Urbana

Ação: 2567 - Gestão da Política de Transporte Urbano e Trânsito

Unidade orçamentária: 2904 - EMPRESA DE TRANSPORTES E TRÂNSITO DE BELO HORIZONTE S/A

	2014	2015	2016	2017
R\$	0,00	51.765,00	53.355,00	55.025,00

**12) ACRÉSCIMO:**

Área de resultado: 11 - Cultura

Programa: 239 - Rede BH Cultural

Ação: 1339 - Requalificação dos Espaços e Serviços da Cultura

	2014	2015	2016	2017
R\$	0,00	221.510,00	0,00	0,00

Subação: 0009 - Reimplantação do Centro Cultural Liberalino Alves de Oliveira em conjunto com a Biblioteca São Cristóvão

	2014	2015	2016	2017
	0	1	0	0

Produto: Equipamento público requalificado

Unidade de Medida: Unidade

Unidade orçamentária: 0207 - FUNDAÇÃO MUNICIPAL DE CULTURA

**DEDUÇÃO:**

Área de resultado: 6 - Modernidade

Programa: 015 - Divulgação Institucional do Município

Ação: 2007 - Serviços de Divulgação Institucional do Município

Unidade orçamentária: 0300 - ASSESSORIA DE COMUNICAÇÃO SOCIAL DO MUNICÍPIO

	2014	2015	2016	2017
R\$	0,00	221.510,00	0,00	0,00

**13) ACRÉSCIMO:**

Área de resultado: 11 - Cultura

Programa: 239 - Rede BH Cultural

Ação: 2371 - Fomento e Estímulo à Cultura

	2014	2015	2016	2017
R\$	0,00	200.000,00	200.000,00	0,00

Subação: Criação do Cadastro Único de Cultura

	2014	2015	2016	2017
	0	50	50	0

Produto: Ação realizada

Unidade de Medida: Percentual

Unidade orçamentária: 0207 - FUNDAÇÃO MUNICIPAL DE CULTURA

DEDUÇÃO:

Área de resultado: 3 - Cidade com Mobilidade

Programa: 062 - Gestão do Sistema Viário Municipal

Ação: 1230 - Implantação e Reconstrução de Vias Públicas

Unidade orçamentária: 2702 - SUPERINTENDÊNCIA DE DESENVOLVIMENTO DA CAPITAL

	2014	2015	2016	2017
R\$	0,00	200.000,00	200.000,00	0,00

14) ACRÉSCIMO:

Área de resultado: 1 - Cidade Saudável

Programa: 028 - Vigilância em Saúde

Ação: 2829 - Vigilância em Saúde

	2014	2015	2016	2017
R\$	0,00	20.000,00	20.000,00	30.000,00

Subação: Realização de Campanha de Prevenção da Leishmaniose em Centros de Saúde

	2014	2015	2016	2017
	0	50	100	100

Produto: Campanha realizada

Unidade de Medida: Percentual

Unidade orçamentária: 2302 - FUNDO MUNICIPAL DE SAÚDE

DEDUÇÃO:

Área de resultado: 6 - Modernidade

Programa: 015 - Divulgação Institucional do Município

Ação: 2007 - Serviços de Divulgação Institucional do Município

Unidade orçamentária: 0300 - ASSESSORIA DE COMUNICAÇÃO SOCIAL DO MUNICÍPIO

	2014	2015	2016	2017
R\$	0,00	20.000,00	20.000,00	30.000,00

15) ACRÉSCIMO:

Área de resultado: 2 - Educação

Programa: 207 - Melhoria da Qualidade da Educação

Ação: 2706 - Melhoria da Aprendizagem e Avaliação de Desempenho Escolar

	2014	2015	2016	2017
R\$	0,00	500.000,00	650.000,00	800.000,00

Subação: Ação de Incentivo à Educação Especializada Complementar para Garantia da Aprendizagem da Pessoa com Deficiência

	2014	2015	2016	2017
	0	30	40	50

Produto: Ação realizada

Unidade de Medida: Unidade

Unidade orçamentária: 2200 - SECRETARIA MUNICIPAL DE EDUCAÇÃO

DEDUÇÃO:

Área de resultado: 2 - Educação

Programa: 207 - Melhoria da Qualidade da Educação

Ação: 2706 - Melhoria da Aprendizagem e Avaliação de Desempenho Escolar

Unidade orçamentária: 2200 - SECRETARIA MUNICIPAL DE EDUCAÇÃO

	2014	2015	2016	2017
R\$	0,00	500.000,00	650.000,00	800.000,00

## 16) ACRÉSCIMO:

Área de resultado: 1 - Cidade Saudável

Programa: 203 - Melhoria do Atendimento Hospitalar e Especializado

Ação: 2894 - Rede Hospitalar

	2014	2015	2016	2017
R\$	0,00	150.000,00	150.000,00	150.000,00

Subação: Parto Humanizado com participação de doulas

	2014	2015	2016	2017
	0	300	300	300

Produto: Parto

Unidade de Medida: Unidade

Unidade orçamentária: 2302 - FUNDO MUNICIPAL DE SAÚDE

DEDUÇÃO:

Área de resultado: 4 - Cidade Segura

Programa: 084 - Serviços de Iluminação Pública

Ação: 2035 - Controle das Operações de Iluminação Pública

Unidade orçamentária: 2702 - SUPERINTENDÊNCIA DE DESENVOLVIMENTO DA CAPITAL

	2014	2015	2016	2017
R\$	0,00	150.000,00	150.000,00	150.000,00

## 17) ACRÉSCIMO:

Área de resultado: 10 - Cidade de Todos

Programa: 236 - Direito de Todos

Ação: 2386 - Programa Municipal de Igualdade Racial

	2014	2015	2016	2017
R\$	0,00	30.000,00	30.000,00	30.000,00

Subação: 0001 - Atividades do Grupo de Promoção de Igualdade Racial na SMED

2014	2015	2016	2017
0	40	40	40

Produto: Atividade realizada

Unidade de Medida: Unidade

Unidade orçamentária: 2200 - SECRETARIA MUNICIPAL DE EDUCAÇÃO

DEDUÇÃO:

Área de resultado: 9 - Cidade Sustentável

Programa: 059 - Gerenciamento do Controle Urbano

Ação: 2890 - Serviços de Fiscalização Urbana

Unidade orçamentária: 2902 - SECRETARIA MUNICIPAL ADJUNTA DE FISCALIZAÇÃO

	2014	2015	2016	2017
R\$	0,00	30.000,00	30.000,00	30.000,00

18) ACRÉSCIMO:

Área de resultado: 5 - Prosperidade

Programa: 237 - Qualificação, Profissionalização e Emprego

Ação: 2404 - Ações de Qualificação, Profissionalização e Emprego

	2014	2015	2016	2017
R\$	0,00	200.000,00	200.000,00	200.000,00

Subação: 0011 - Economia Solidária - Apoio aos Grupos Produtivos e Trabalhadores Autônomos

2014	2015	2016	2017
0	0	0	0

Produto: Grupo produtivo apoiado

Unidade de Medida: Unidade

Unidade orçamentária: 2802 - SECRETARIA MUNICIPAL ADJUNTA DE TRABALHO E EMPREGO

DEDUÇÃO:

Área de resultado: 6 - Modernidade

Programa: 007 - Apoio Administrativo e Financeiro

Ação: 2124 - Gestão Administrativa e Patrimonial

Unidade orçamentária: 4001 - ENCARGOS GERAIS DO MUNICÍPIO DA SECRETARIA MUNICIPAL DE FINANÇAS

	2014	2015	2016	2017
R\$	0,00	200.000,00	200.000,00	200.000,00

## 19) ACRÉSCIMO:

Área de resultado: 10 - Cidade de Todos

Programa: 238 - Promoção do Esporte e do Lazer

Ação: 2536 - Programa Superar

	2014	2015	2016	2017
R\$	0,00	1.000.000,00	1.350.000,00	1.700.000,00

Subação: Incentivo ao Esporte da Pessoa com Deficiência

	2014	2015	2016	2017
	0	30	40	50

Produto: Ação realizada

Unidade de Medida: Unidade

Unidade orçamentária: 3001 - SECRETARIA MUNICIPAL ADJUNTA DE ESPORTES

DEDUÇÃO:

Área de resultado: 10 - Cidade de Todos

Programa: 238 - Promoção do Esporte e do Lazer

Ação: 2534 - Implantação, Manutenção e Recuperação de Equipamentos Esportivos e Áreas de Lazer

Unidade orçamentária: 3000 - SECRETARIA MUNICIPAL DE ESPORTE E LAZER

	2014	2015	2016	2017
R\$	0,00	500.000,00	0,00	0,00

Área de resultado: 10 - Cidade de Todos

Programa: 101 - Promoção e Democratização das Práticas de Esportes e Lazer

Ação: 2106 - Gestão da Política de Esporte e Lazer

Unidade orçamentária: 3000 - SECRETARIA MUNICIPAL DE ESPORTE E LAZER

	2014	2015	2016	2017
R\$	0,00	500.000,00	1.350.000,00	1.700.000,00

## 20) ACRÉSCIMO:

Área de resultado: 10 - Cidade de Todos

Programa: 234 - BH Cidadania e o SUAS - Sistema Único de Assistência Social

Ação: 1231 - Melhorias Urbanas em Assentamentos Precários

	2014	2015	2016	2017
R\$	0,00	1.000.000,00	0,00	0,00

Subação: Atendimento Ampliado do Kit de Acessibilidade "Kit Idoso" às Famílias com Pessoa com Deficiência

	2014	2015	2016	2017
	0	100	0	0

Produto: Família Beneficiada

Unidade de Medida: Família

Unidade orçamentária: 2704 - FUNDO MUNICIPAL DE HABITAÇÃO POPULAR

## DEDUÇÃO:

Área de resultado: 3 - Cidade com Mobilidade

Programa: 060 - Gestão da Mobilidade Urbana

Ação: 2567 - Gestão da Política de Transporte Urbano e Trânsito

Unidade orçamentária: 2904 - EMPRESA DE TRANSPORTES E TRÂNSITO DE BELO HORIZONTE S/A

	2014	2015	2016	2017
R\$	0,00	1.000.000,00	0,00	0,00

## 21) ACRÉSCIMO:

Área de resultado: 10 - Cidade de Todos

Programa: 236 - Direito de Todos

Ação: 2345 - Atendimento e Orientação Psicossocial e Jurídico

	2014	2015	2016	2017
R\$	0,00	100.000,00	100.000,00	100.000,00

Subação: Acolhimento, encaminhamento, qualificação e capacitação da mulher vítima de violência - Centro de Apoio à Mulher Benvinda

2014	2015	2016	2017
0	100	100	100

Produto: Atendimento Realizado

Unidade de Medida: Unidade

Unidade orçamentária: 1008 - SECRETARIA MUNICIPAL ADJUNTA DE DIREITOS DE CIDADANIA

DEDUÇÃO:

Área de resultado: 6 - Modernidade

Programa: 999 - Reserva de Contingência

Ação: 9999 - Reserva de Contingência

Unidade orçamentária: 4001 - ENCARGOS GERAIS DO MUNICÍPIO DA SECRETARIA MUNICIPAL DE FINANÇAS

	2014	2015	2016	2017
R\$	0,00	100.000,00	100.000,00	100.000,00

22) ACRÉSCIMO:

Área de resultado: 10 - Cidade de Todos

Programa: 113 - Gestão da Política de Assistência Social

Ação: 2334 - Gestão Compartilhada e Participação Social

	2014	2015	2016	2017
R\$	0,00	150.000,00	150.000,00	150.000,00

Subação: Ampliação da participação popular nos Conselhos Regionais de Assistência Social - CORAS

2014	2015	2016	2017
0	900	900	900

Produto: Participantes

Unidade de Medida: Unidade

Unidade orçamentária: 1011 - FUNDO MUNICIPAL DE ASSISTÊNCIA SOCIAL

DEDUÇÃO:

Área de resultado: 5 - Prosperidade

Programa: 217 - Promoção e Atração de Investimentos

Ação: 2853 - Fomento ao Desenvolvimento Econômico

Unidade orçamentária: 2000 - SECRETARIA MUNICIPAL DE GOVERNO

	2014	2015	2016	2017
R\$	0,00	150.000,00	150.000,00	150.000,00

## 23) ACRÉSCIMO:

Área de resultado: 10 - Cidade de Todos

Programa: 236 - Direito de Todos

Ação: 2345 - Atendimento e Orientação Psicossocial e Jurídico

	2014	2015	2016	2017
R\$	0,00	0,00	240.000,00	250.000,00

Subação: 0004 - Atendimento Psicológico, Psicossocial e Jurídico às Mulheres Vítimas de Violência - Benvinda em regime 24 horas

	2014	2015	2016	2017
	0	0	740	760

Produto: Atendimento realizado

Unidade de Medida: Unidade

Unidade orçamentária: 1008 - SECRETARIA MUNICIPAL ADJUNTA DE DIREITOS DE CIDADANIA

DEDUÇÃO:

Área de resultado: 6 - Modernidade

Programa: 009 - Gestão da Modernização Administrativa e Ações de Atendimento ao Cidadão

Ação: 2023 - Gestão e Modernização de Processos e Promoção da Eficiência Administrativa

Unidade orçamentária: 2004 - SECRETARIA MUNICIPAL ADJUNTA DE MODERNIZAÇÃO

	2014	2015	2016	2017
R\$	0,00	0,00	240.000,00	250.000,00

## 24) ACRÉSCIMO:

Área de resultado: 2 - Educação

Programa: 140 - Gestão e Operacionalização da Política Educacional

Ação: 2888 - Conveniamento com Instituições de Educação Infantil

	2014	2015	2016	2017
R\$	0,00	0,00	7.536.000,00	7.536.000,00

Subação: 0002 - Gestão de Convênio com Instituições de Educação Infantil

2014	2015	2016	2017
0	0	2.500	2.500

Produto: Aluno beneficiado

Unidade de Medida: Pessoa

Unidade orçamentária: 2200 - SECRETARIA MUNICIPAL DE EDUCAÇÃO

DEDUÇÃO:

Área de resultado: 4 - Cidade Segura

Programa: 084 - Serviços de Iluminação Pública

Ação: 2035 - Controle das Operações de Iluminação Pública

Unidade orçamentária: 2702 - SUPERINTENDÊNCIA DE DESENVOLVIMENTO DA CAPITAL

	2014	2015	2016	2017
R\$	0,00	0,00	2.221.945,00	2.221.945,00

Área de resultado: 3 - Cidade com Mobilidade

Programa: 062 - Gestão do Sistema Viário Municipal

Ação: 1230 - Implantação e Reconstrução de Vias Públicas

Unidade orçamentária: 2702 - SUPERINTENDÊNCIA DE DESENVOLVIMENTO DA CAPITAL

	2014	2015	2016	2017
R\$	0,00	0,00	4.134.055,00	4.134.055,00

Área de resultado: 6 - Modernidade

Programa: 015 - Divulgação Institucional do Município

Ação: 2007 - Serviços de Divulgação Institucional do Município

Unidade orçamentária: 0300 - ASSESSORIA DE COMUNICAÇÃO SOCIAL DO MUNICÍPIO

	2014	2015	2016	2017
R\$	0,00	0,00	1.180.000,00	1.180.000,00

25) ACRÉSCIMO:

Área de resultado: 2 - Educação

Programa: 205 - Expansão da Educação Infantil

Ação: 2888 - Conveniamento com Instituições de Educação Infantil

	2014	2015	2016	2017
R\$	0,00	0,00	100.000,00	100.000,00

Subação: 0001 - Reforma/Aquisição de Equipamentos de Creches da Rede Conveniada

	2014	2015	2016	2017
	0	0	1	1

Produto: Creche reformada/equipada

Unidade de Medida: Unidade

Unidade orçamentária: 2200 - SECRETARIA MUNICIPAL DE EDUCAÇÃO

DEDUÇÃO:

Área de resultado: 6 - Modernidade

Programa: 007 - Apoio Administrativo e Financeiro

Ação: 2024 - Serviços de Transportes Oficiais

Unidade orçamentária: 0803 - SECRETARIA MUNICIPAL ADJUNTA DE GESTÃO ADMINISTRATIVA

	2014	2015	2016	2017
R\$	0,00	0,00	100.000,00	100.000,00

26) ACRÉSCIMO:

Área de resultado: 10 - Cidade de Todos

Programa: 163 - Promoção e Proteção às Crianças e Adolescentes e suas Famílias

Ação: 2884 - Programa BH: Crianças e Adolescentes Protegidos

	2014	2015	2016	2017
R\$	0,00	420.000,00	420.000,00	420.000,00

Subação: 0001 - Capacitação da Rede de Atenção à Criança e ao Adolescente, Sociedade Civil, Fóruns e Afins

	2014	2015	2016	2017
	0	200	200	200

Produto: Pessoa capacitada

Unidade de Medida: Pessoa

Unidade orçamentária: 1008 - SECRETARIA MUNICIPAL ADJUNTA DE DIREITOS DE CIDADANIA

DEDUÇÃO:

Área de resultado: 6 - Modernidade

Programa: 015 - Divulgação Institucional do Município

Ação: 2007 - Serviços de Divulgação Institucional do Município

Unidade orçamentária: 0300 - ASSESSORIA DE COMUNICAÇÃO SOCIAL DO MUNICÍPIO

	2014	2015	2016	2017
R\$	0,00	420.000,00	420.000,00	420.000,00

27) ACRÉSCIMO:

Área de resultado: 9 - Cidade Sustentável

Programa: 228 - Coleta, Destinação e Tratamento de Resíduos Sólidos

Ação: 2538 - Execução dos Serviços de Coleta de Resíduos

	2014	2015	2016	2017
R\$	0,00	0,00	0,00	0,00

Subação: 0002 - Serviços de Coleta Seletiva na modalidade ponto a ponto

	2014	2015	2016	2017
	0	100	100	100

Produto: Locais de entrega voluntária instalados

Unidade de Medida: Unidade

Unidade orçamentária: 2903 - SUPERINTENDÊNCIA DE LIMPEZA URBANA

DEDUÇÃO:

Área de resultado: 6 - Modernidade

Programa: 015 - Divulgação Institucional do Município

Ação: 2007 - Serviços de Divulgação Institucional do Município

Unidade orçamentária: 0300 - ASSESSORIA DE COMUNICAÇÃO SOCIAL DO MUNICÍPIO

	2014	2015	2016	2017
R\$	0,00	0,00	0,00	0,00

## 28) ACRÉSCIMO:

Área de resultado: 2 - Educação

Programa: 140 - Gestão e Operacionalização da Política Educacional

Ação: 2041 - Formação para Profissionais da Educação

	2014	2015	2016	2017
R\$	0,00	0,00	200.000,00	200.000,00

Subação: 0002 - Formação de Professores da Educação Infantil

	2014	2015	2016	2017
	0	0	0	0

Produto: Pessoa capacitada

Unidade de Medida: Pessoa

Unidade orçamentária: 2200 - SECRETARIA MUNICIPAL DE EDUCAÇÃO

## DEDUÇÃO:

Área de resultado: 4 - Cidade Segura

Programa: 084 - Serviços de Iluminação Pública

Ação: 2035 - Controle das Operações de Iluminação Pública

Unidade orçamentária: 2702 - SUPERINTENDÊNCIA DE DESENVOLVIMENTO DA CAPITAL

	2014	2015	2016	2017
R\$	0,00	0,00	200.000,00	200.000,00

## 29) ACRÉSCIMO:

Área de resultado: 2 - Educação

Programa: 206 - Expansão da Escola Integrada

Ação: 2702 - Gestão do Programa Escola Integrada

	2014	2015	2016	2017
R\$	0,00	0,00	300.000,00	300.000,00

Subação: 0018 - Programa Escola Aberta - Escolas com atendimento a pessoa com deficiência

2014	2015	2016	2017
0	0	9	9

Produto: Escola contemplada

Unidade de Medida: Unidade

Unidade orçamentária: 2200 - SECRETARIA MUNICIPAL DE EDUCAÇÃO

DEDUÇÃO:

Área de resultado: 6 - Modernidade

Programa: 015 - Divulgação Institucional do Município

Ação: 2007 - Serviços de Divulgação Institucional do Município

Unidade orçamentária: 0300 - ASSESSORIA DE COMUNICAÇÃO SOCIAL DO MUNICÍPIO

	2014	2015	2016	2017
R\$	0,00	0,00	300.000,00	300.000,00

30) ACRÉSCIMO:

Área de resultado: 4 - Cidade Segura

Programa: 242 - Prevenção da Violência

Ação: 2881 - Ações de Prevenção à Violência

	2014	2015	2016	2017
R\$	0,00	0,00	100.000,00	100.000,00

Subação: 0007 - Implantação de Sistema de Videomonitoramento Móvel

2014	2015	2016	2017
0	0	0	0

Produto: Kit implantado

Unidade de Medida: Unidade

Unidade orçamentária: 2100 - SECRETARIA MUNICIPAL DE SEGURANÇA URBANA E PATRIMONIAL

DEDUÇÃO:

Área de resultado: 5 - Prosperidade

Programa: 005 - Relações Internacionais

Ação: 2758 - Ações de Internacionalização da Cidade

Unidade orçamentária: 2804 - SECRETARIA MUNICIPAL ADJUNTA DE RELAÇÕES INTERNACIONAIS

	2014	2015	2016	2017
R\$	0,00	0,00	100.000,00	100.000,00

31) ACRÉSCIMO:

Área de resultado: 10 - Cidade de Todos

Programa: 127 - Promoção e Defesa de Direitos Humanos e Cidadania

Ação: 2335 - Educação Política em Direitos Humanos e Cidadania

	2014	2015	2016	2017
R\$	0,00	0,00	400.000,00	600.000,00

Subação: Capacitação e Formação de Atores para Atendimento e Defesa do Sistema de Garantia de Direitos da Pessoa com Deficiência

	2014	2015	2016	2017
	0	0	100	150

Produto: Pessoa capacitada

Unidade de Medida: Pessoa

Unidade orçamentária: 1008 - SECRETARIA MUNICIPAL ADJUNTA DE DIREITOS DE CIDADANIA

DEDUÇÃO:

Área de resultado: 5 - Prosperidade

Programa: 086 - Fomento ao Turismo de Lazer, Eventos e Negócios

Ação: 2900 - Serviços Administrativos e Financeiros

Unidade orçamentária: 2805 - EMPRESA MUNICIPAL DE TURISMO DE BELO HORIZONTE S/A

	2014	2015	2016	2017
R\$	0,00	0,00	400.000,00	600.000,00

Art. 4º - O Executivo compatibilizará o anexo (página 120) desta lei com a seguinte alteração no objetivo do Programa 232 - Movimento Respeito por BH, da Área de Resultado Cidade Sustentável, do Relatório Analítico de Programas por Área de Resultado:

OBJETIVO:

Garantir o ordenamento e a correta utilização do espaço urbano, através do cumprimento e efetiva aplicação da legislação vigente, despertando a civilidade do cidadão e fomentando a valorização e proteção da fauna urbana e silvestre por meio da gestão intersetorial da política municipal de proteção animal.

Art. 5º - O Executivo compatibilizará o anexo (página 114) desta lei com a seguinte alteração no objetivo e na justificativa do Programa 228 - Coleta, Destinação e Tratamento de Resíduos Sólidos, da Área de Resultado - Cidade Sustentável, no Relatório Analítico de Programa por Área de Resultado:

OBJETIVO:

Garantir serviços de limpeza urbana, elaborar o plano municipal de resíduos sólidos com ampla participação social em todas as regionais, expandir os serviços de coleta, incluindo-se coleta seletiva, expandir o número de galpões de triagem da coleta seletiva com a inclusão social dos catadores, fomentar a instalação de unidades empresariais para proceder ao tratamento e/ou ao beneficiamento sustentável dos resíduos sólidos de forma integrada com os Municípios da Região Metropolitana de Belo Horizonte - RMBH - e do Estado de Minas Gerais, otimizar a limpeza de córregos abertos e reduzir o depósito clandestino de resíduos, visando à melhoria do meio ambiente e da saúde pública.

**JUSTIFICATIVA:**

Garantir a universalização da prestação dos serviços de limpeza urbana com qualidade, a elaboração do plano municipal de resíduos sólidos, a redução da geração de resíduos na origem, a separação de resíduos para reciclagem com inclusão social e geração de renda, a ampliação dos galpões de triagem do material reciclável coletado, o tratamento e/ou beneficiamento do restante dos resíduos por meio de novas tecnologias e novas instalações empresariais da cadeia produtiva da reciclagem, bem como a redução de práticas inadequadas de depósitos de resíduos na área urbana.

Art. 6º - Esta lei entra em vigor na data de sua publicação.

Belo Horizonte, 30 de dezembro de 2014

*Marcio Araujo de Lacerda*  
**Prefeito de Belo Horizonte**



# **APRESENTAÇÃO**

## Revisão do PPAG 2014-2017 para os anos de 2015 a 2017

Atendendo ao que dispõe o artigo 15 da Lei 10.690, de 27 de dezembro de 2013, que institui o Plano Plurianual de Ação Governamental - PPAG 2014-2017, a Prefeitura de Belo Horizonte encaminha à Câmara Municipal a presente revisão do PPAG para os exercícios de 2015 a 2017, a qual contempla propostas de alterações em ações e subações, a partir do redimensionamento de metas físicas e projeções de despesas e receitas, como discriminado no Anexo. Esta revisão foi realizada concomitantemente com a elaboração da proposta orçamentária para o exercício de 2015, de modo que esta possui total aderência às alterações do PPAG.

O PPAG tem como objetivo o desenvolvimento do planejamento de médio prazo do município de Belo Horizonte, na medida em que estabelece diretrizes para a aplicação dos recursos no município e apoia a melhoria da eficácia, eficiência e efetividade do gasto público, tornando a Administração Municipal mais gerencial, focada nos problemas da sociedade e comprometida com a obtenção de resultados. O planejamento, alicerçado pela política fiscal, permitirá a construção e a realização de programas e projetos e seus respectivos monitoramentos.

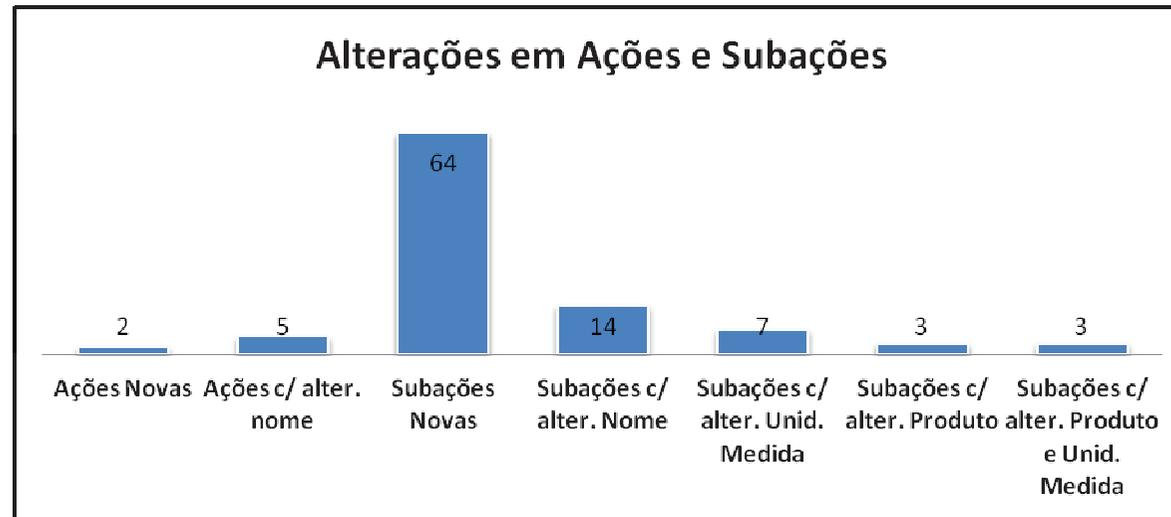
O processo de revisão é realizado como uma etapa do ciclo de planejamento que é formado, ainda, pelas fases antecedentes de elaboração, execução, monitoramento e avaliação. Cada etapa anterior subsidia a etapa posterior, alimentando sistematicamente o ciclo de quatro anos, período de vigência do PPAG. Essa revisão do Plano tem como um dos principais subsídios o monitoramento e a avaliação do que foi realizado entre os meses de janeiro e junho/2014. Dessa forma, o Plano passa a se constituir um instrumento de avaliação contínua, otimizando os recursos para resolução das demandas da sociedade, apoiando o processo decisório da Administração Municipal.

O trabalho de realinhamento e revisão para 2015/2017 foi desenvolvido com a participação ativa de todos os órgãos da administração direta e indireta da PBH, assegurando uma identidade maior entre o planejamento e a execução. Dessa forma, o plano adquire maior valor qualitativo e transparência, aproximando-se da realidade e da sociedade.

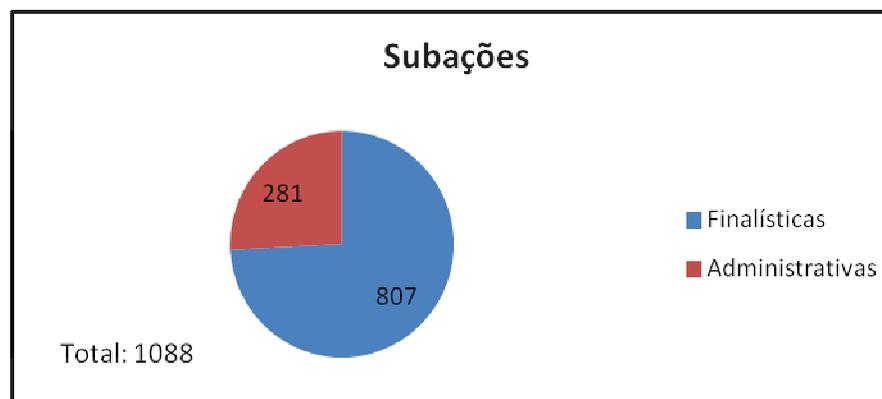
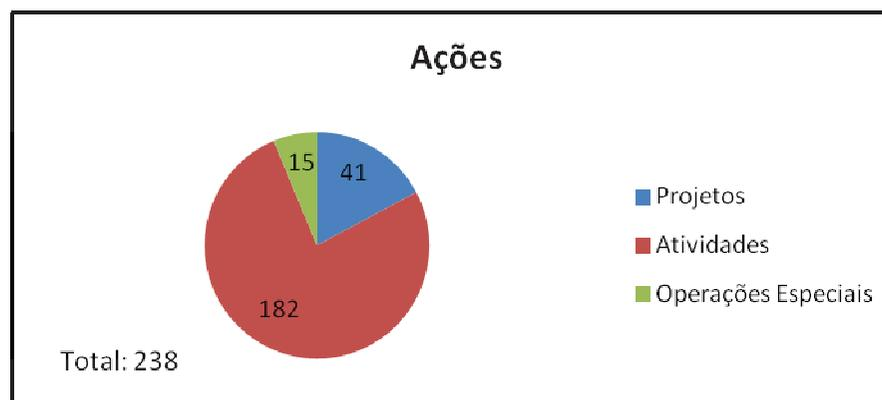
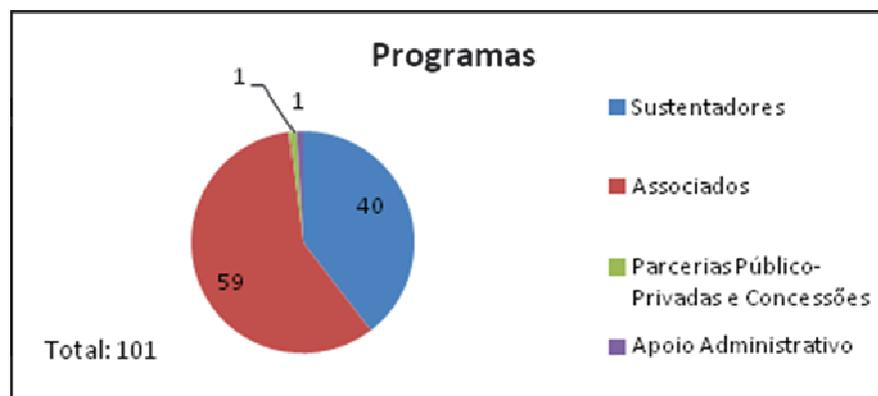
De acordo com as diretrizes do PPAG 2014-2017, apresentadas quando da elaboração do Plano, todos os Programas – Sustentadores, Associados e de Apoio Administrativo - estão agrupados em 12 (doze) Áreas de Resultados, que orientam a concentração dos melhores esforços da Administração Municipal para que a cidade alcance as transformações sociais, econômicas, ambientais e institucionais desejadas e previstas no Plano de Governo.

### Alterações Propostas na Estrutura Orçamentária para o período 2015-2017

Na Fase Qualitativa do processo de Revisão, foi permitido que os órgãos e entidades da PBH fizessem propostas referentes a alterações e inclusões de ações e subações. O gráfico a seguir demonstra as alterações processadas:



Concluída a Revisão, a estrutura do plano que estará vigente em 2015-2017 pode ser retratada no gráfico a seguir que apresenta uma visão ampla da estrutura do Plano após a sua 1ª. Revisão, em termos da proporção de cada item que o compõe.



### **Integração Avaliação-Monitoramento-Revisão**

A revisão do PPAG representa uma oportunidade de avaliação das ações de governo, com a busca constante pela introdução de melhorias em nossas ações, para fortalecermos a consistência e coerência dos programas expressos no Plano e promover maior integração entre as etapas do Ciclo de Gestão. A atualização do PPAG, que ao longo de seu universo temporal de quatro anos, é necessária e está sujeita a mudanças impostas pelo próprio dinamismo da sociedade.

O processo de revisão é, portanto, um momento de ajustes entre o planejado e a realidade – uma oportunidade para os órgãos da PBH aperfeiçoarem sua programação. Ao realinhar programas e ações do PPAG às diretrizes do Governo, às Áreas de Resultado e objetivos setoriais, e ao detalhar ações e produtos, especificando com mais acuidade metas, público-alvo e regionalização, a Prefeitura de Belo Horizonte eleva a qualidade do Plano, amplia o seu papel do PPAG como eixo de referência do planejamento institucional e contribui para a transparência do processo de formulação e implantação de políticas públicas.

O processo de revisão do PPAG foi realizado de modo a garantir a melhoria constante da programação. Nesse sentido, buscou-se a integração da revisão com o monitoramento sistemático realizado por todas as Unidades Orçamentárias e coordenado pela Secretaria Municipal Adjunta de Orçamento.

Com a avaliação e monitoramento dos programas, têm-se subsídios e parâmetros importantes para:

- a adequação do conjunto de programas, projetos e atividades;
- a atualização de metas, objetivos e indicadores de projetos ou atividades.
- a revisão das prioridades e alocação de recursos para os anos seguintes.

A reavaliação dos programas e políticas públicas reflete a preocupação do governo com a eficácia, a eficiência e a efetividade de suas ações e em demonstrar os resultados para a sociedade. O monitoramento e a avaliação devem ser contínuos, e as revisões devem acontecer em sintonia com o aprendizado trazido pelo constante debate com a sociedade em suas mais diversas formas de participação democrática.



# **DEMONSTRATIVOS**



Receitas	2014-O	2015-R	2016-R	2017-R
95.1000.00.00 - DEDUÇÃO P/ FORMAÇÃO FUNDEB - RECEITAS CORRENTES	-372.886.409,00	-398.019.800,00	-429.865.200,00	-465.274.600,00
95.1700.00.00 - DEDUÇÃO P/ FORMAÇÃO FUNDEB - TRANSFERÊNCIAS CORRENTES	-372.886.409,00	-398.019.800,00	-429.865.200,00	-465.274.600,00
95.1720.00.00 - DEDUÇÃO P/ FORMAÇÃO FUNDEB - TRANSFERÊNCIAS INTERGOVERNAMENTAIS	-372.886.409,00	-398.019.800,00	-429.865.200,00	-465.274.600,00
1000.00.00 - RECEITAS CORRENTES	8.812.068.045,00	9.344.659.056,00	10.093.939.091,00	10.897.812.439,00
1100.00.00 - RECEITA TRIBUTÁRIA	3.038.771.000,00	3.155.456.000,00	3.381.500.000,00	3.650.068.910,00
1110.00.00 - IMPOSTOS	2.767.528.000,00	2.899.813.000,00	3.110.793.000,00	3.365.042.910,00
1120.00.00 - TAXAS	266.243.000,00	250.643.000,00	265.707.000,00	280.026.000,00
1130.00.00 - CONTRIBUIÇÃO DE MELHORIA	5.000.000,00	5.000.000,00	5.000.000,00	5.000.000,00
1200.00.00 - RECEITAS DE CONTRIBUIÇÕES	288.245.034,00	297.621.399,00	319.068.755,00	333.282.022,00
1210.00.00 - CONTRIBUIÇÕES SOCIAIS	202.207.034,00	212.391.399,00	228.503.755,00	237.645.022,00
1230.00.00 - CONTRIB. P/ CUSTEIO SERV. ILUMINAÇÃO PÚBLICA	86.038.000,00	85.230.000,00	90.565.000,00	95.637.000,00
1300.00.00 - RECEITA PATRIMONIAL	40.330.688,00	104.862.687,00	111.368.689,00	117.736.347,00
1310.00.00 - RECEITAS IMOBILIÁRIAS	971.560,00	1.154.000,00	1.215.100,00	1.273.396,00
1320.00.00 - RECEITAS DE VALORES MOBILIÁRIOS	36.695.483,00	102.632.520,00	109.000.412,00	115.152.769,00
1390.00.00 - OUTRAS RECEITAS PATRIMONIAIS	2.663.645,00	1.076.167,00	1.153.177,00	1.310.182,00
1400.00.00 - RECEITA AGROPECUÁRIA	678,00	5.000,00	5.000,00	5.000,00
1410.00.00 - RECEITA DE PRODUÇÃO VEGETAL	678,00	5.000,00	5.000,00	5.000,00
1600.00.00 - RECEITA DE SERVIÇOS	407.400.507,00	136.218.853,00	146.237.099,00	154.915.546,00
1700.00.00 - TRANSFERÊNCIAS CORRENTES	4.379.890.088,00	5.067.520.306,00	5.503.565.161,00	5.957.410.261,00
1720.00.00 - TRANSFERÊNCIAS INTERGOVERNAMENTAIS	4.283.562.035,00	4.972.432.296,00	5.408.972.772,00	5.862.199.282,00
1730.00.00 - TRANSFERÊNCIAS DE INSTITUIÇÕES PRIVADAS	7.490.000,00	7.373.000,00	7.373.000,00	7.373.000,00
1750.00.00 - TRANSFERÊNCIAS DE PESSOAS	613.800,00	585.000,00	585.000,00	585.000,00
1760.00.00 - TRANSFERÊNCIAS DE CONVÊNIOS	88.224.253,00	87.130.010,00	86.634.389,00	87.252.979,00
1900.00.00 - OUTRAS RECEITAS CORRENTES	657.430.050,00	582.974.811,00	632.194.387,00	684.394.353,00
1910.00.00 - MULTAS E JUROS DE MORA	304.043.902,00	260.896.735,00	283.271.540,00	307.087.475,00
1920.00.00 - INDENIZAÇÕES E RESTITUIÇÕES	117.424.375,00	114.571.471,00	123.913.961,00	133.609.997,00
1930.00.00 - RECEITA DA DÍVIDA ATIVA	195.586.160,00	175.390.990,00	190.415.000,00	206.437.000,00
1990.00.00 - RECEITAS DIVERSAS	40.375.613,00	32.115.615,00	34.593.886,00	37.259.881,00
2000.00.00 - RECEITAS DE CAPITAL	2.408.529.302,00	2.133.778.699,00	1.967.995.978,00	1.785.423.393,00
2100.00.00 - OPERAÇÕES DE CRÉDITO	1.256.228.676,00	1.161.195.449,00	979.929.630,00	920.428.193,00
2110.00.00 - OPERAÇÕES DE CRÉDITO INTERNAS	1.193.790.562,00	1.133.626.370,00	631.108.830,00	613.896.910,00
2120.00.00 - OPERAÇÕES DE CRÉDITO EXTERNAS	62.438.114,00	27.569.079,00	348.820.800,00	306.531.283,00
2200.00.00 - ALIENAÇÃO DE BENS	229.228.941,00	115.720.000,00	126.366.000,00	16.587.000,00
2210.00.00 - ALIENAÇÃO DE BENS MÓVEIS	3.828.941,00	12.720.000,00	13.823.000,00	14.998.000,00
2220.00.00 - ALIENAÇÃO DE BENS IMÓVEIS	225.400.000,00	103.000.000,00	112.543.000,00	1.589.000,00
2400.00.00 - TRANSFERÊNCIAS DE CAPITAL	918.071.685,00	851.863.250,00	856.700.348,00	843.408.200,00
2420.00.00 - TRANSFERÊNCIAS INTERGOVERNAMENTAIS	151.677.852,00	140.481.752,00	110.180.700,00	117.395.200,00
2470.00.00 - TRANSFERÊNCIAS DE CONVÊNIOS	766.393.833,00	711.381.498,00	746.519.648,00	726.013.000,00



Receitas	2014-O	2015-R	2016-R	2017-R
2500.00.00 - OUTRAS RECEITAS DE CAPITAL	5.000.000,00	5.000.000,00	5.000.000,00	5.000.000,00
2590.00.00 - OUTRAS RECEITAS DE CAPITAL	5.000.000,00	5.000.000,00	5.000.000,00	5.000.000,00
7000.00.00 - RECEITAS INTRAORÇAMENTÁRIAS CORRENTES	617.125.291,00	668.626.283,00	704.279.080,00	735.302.515,00
7200.00.00 - RECEITAS DE CONTRIBUIÇÕES	359.218.014,00	394.169.862,00	415.438.025,00	432.055.545,00
7210.00.00 - CONTRIBUIÇÕES SOCIAIS	359.218.014,00	394.169.862,00	415.438.025,00	432.055.545,00
7300.00.00 - RECEITA PATRIMONIAL	260.000,00	2.811.421,00	3.613.805,00	3.758.357,00
7310.00.00 - RECEITAS IMOBILIÁRIAS	260.000,00	2.811.421,00	3.613.805,00	3.758.357,00
7600.00.00 - RECEITA DE SERVIÇOS	257.647.277,00	271.645.000,00	285.227.250,00	299.488.613,00
8000.00.00 - RECEITAS INTRAORÇAMENTÁRIAS DE CAPITAL	3.850.000,00	2.950.000,00	3.245.000,00	3.309.900,00
8500.00.00 - OUTRAS RECEITAS DE CAPITAL	3.850.000,00	2.950.000,00	3.245.000,00	3.309.900,00
8520.00.00 - APORTE DE CAPITAL	3.850.000,00	2.950.000,00	3.245.000,00	3.309.900,00
<b>TOTAL</b>	<b>11.468.686.229,00</b>	<b>11.751.994.238,00</b>	<b>12.339.593.949,00</b>	<b>12.956.573.647,00</b>

2014-O : Dados orçados para o ano

2015-R : Dados revisados no ano

2016-R : Dados revisados no ano

2017-R : Dados revisados no ano



ESPECIFICAÇÃO	2014-O	%	2015-R	%	2016-R	%	2017-R	%
Administração	664.672.680,00	<b>5,80</b>	1.288.237.970,00	<b>5,48</b>	652.073.411,00	<b>5,28</b>	664.687.853,00	<b>5,13</b>
Agricultura	840.960,00	<b>0,01</b>	3.188.400,00	<b>0,01</b>	1.690.731,00	<b>0,01</b>	1.759.001,00	<b>0,01</b>
Assistência Social	279.457.259,00	<b>2,44</b>	583.631.710,00	<b>2,48</b>	307.687.043,00	<b>2,49</b>	311.653.330,00	<b>2,41</b>
Ciência e Tecnologia	129.458.036,00	<b>1,13</b>	275.923.874,00	<b>1,17</b>	123.466.604,00	<b>1,00</b>	106.384.715,00	<b>0,82</b>
Comércio e Serviços	58.886.577,00	<b>0,51</b>	100.780.814,00	<b>0,43</b>	54.271.663,00	<b>0,44</b>	56.155.450,00	<b>0,43</b>
Cultura	107.530.625,00	<b>0,94</b>	191.488.924,00	<b>0,81</b>	95.993.272,00	<b>0,78</b>	100.628.066,00	<b>0,78</b>
Desporto e Lazer	76.566.974,00	<b>0,67</b>	148.531.266,00	<b>0,63</b>	71.281.771,00	<b>0,58</b>	72.067.303,00	<b>0,56</b>
Direitos da Cidadania	15.447.464,00	<b>0,13</b>	30.406.318,00	<b>0,13</b>	16.103.852,00	<b>0,13</b>	16.982.995,00	<b>0,13</b>
Educação	1.900.481.613,00	<b>16,57</b>	3.943.766.078,00	<b>16,78</b>	2.139.532.290,00	<b>17,34</b>	2.204.021.958,00	<b>17,01</b>
Encargos Especiais	482.735.574,00	<b>4,21</b>	1.004.730.084,00	<b>4,27</b>	498.729.962,00	<b>4,04</b>	510.756.212,00	<b>3,94</b>
Gestão Ambiental	222.399.581,00	<b>1,94</b>	351.668.778,00	<b>1,50</b>	198.550.740,00	<b>1,61</b>	205.014.890,00	<b>1,58</b>
Habitação	475.524.419,00	<b>4,15</b>	846.179.196,00	<b>3,60</b>	450.374.852,00	<b>3,65</b>	380.207.726,00	<b>2,93</b>
Legislativa	196.550.578,00	<b>1,71</b>	415.800.000,00	<b>1,77</b>	224.550.000,00	<b>1,82</b>	243.450.000,00	<b>1,88</b>
Previdência Social	692.432.231,00	<b>6,04</b>	1.445.006.362,00	<b>6,15</b>	789.970.070,00	<b>6,40</b>	852.095.051,00	<b>6,58</b>
Reserva de Contingência	53.740.774,00	<b>0,47</b>	140.215.868,00	<b>0,60</b>	72.473.180,00	<b>0,59</b>	74.790.636,00	<b>0,58</b>
Saneamento	1.030.644.431,00	<b>8,99</b>	2.350.065.332,00	<b>10,00</b>	1.271.642.268,00	<b>10,31</b>	1.469.543.517,00	<b>11,34</b>
Saúde	3.345.153.262,00	<b>29,17</b>	7.315.824.418,00	<b>31,13</b>	3.715.797.082,00	<b>30,11</b>	4.011.235.629,00	<b>30,96</b>
Segurança Pública	118.770.235,00	<b>1,04</b>	242.380.890,00	<b>1,03</b>	130.148.078,00	<b>1,05</b>	135.971.240,00	<b>1,05</b>
Trabalho	102.926.941,00	<b>0,90</b>	292.435.992,00	<b>1,24</b>	146.390.403,00	<b>1,19</b>	146.417.209,00	<b>1,13</b>
Transporte	730.966.678,00	<b>6,37</b>	1.103.492.006,00	<b>4,69</b>	637.758.688,00	<b>5,17</b>	647.172.321,00	<b>4,99</b>
Urbanismo	783.499.337,00	<b>6,83</b>	1.430.234.196,00	<b>6,09</b>	741.107.989,00	<b>6,01</b>	745.578.545,00	<b>5,75</b>
	<b>11.468.686.229,00</b>	<b>100</b>	<b>23.503.988.476,00</b>	<b>100</b>	<b>12.339.593.949,00</b>	<b>100</b>	<b>12.956.573.647,00</b>	<b>100</b>


**Consolidado da Despesa por grupo de Despesa**

Plano Plurianual de Ação Governamental

PPA 4: 2014 - 2017 / REVISÃO 1: 2015 - 2017

R\$ 1,00

(Valores Corrigidos)

<b>Grupo Despesas</b>	<b>2014-O</b>	<b>2015-R</b>	<b>2016-R</b>	<b>2017-R</b>	<b>Total</b>
1 - PESSOAL E ENCARGOS SOCIAIS	3.736.122.102,00	4.103.104.711,00	4.308.760.400,00	4.509.473.581,00	16.657.460.794,00
2 - JUROS E ENCARGOS DA DÍVIDA	145.000.000,00	177.000.000,00	173.000.000,00	169.000.000,00	664.000.000,00
3 - OUTRAS DESPESAS CORRENTES	4.444.856.126,00	4.617.509.258,00	4.929.748.025,00	5.348.643.727,00	19.340.757.136,00
4 - INVESTIMENTOS	2.921.607.227,00	2.620.437.335,00	2.671.610.844,00	2.655.472.390,00	10.869.127.796,00
5 - INVERSÕES FINANCEIRAS	7.360.000,00	5.835.000,00	9.001.500,00	8.193.313,00	30.389.813,00
6 - AMORTIZAÇÃO DA DÍVIDA	160.000.000,00	158.000.000,00	175.000.000,00	191.000.000,00	684.000.000,00
9 - RESERVA DE CONTINGÊNCIA	53.740.774,00	70.107.934,00	72.473.180,00	74.790.636,00	271.112.524,00
<b>TOTAL</b>	<b>11.468.686.229,00</b>	<b>11.751.994.238,00</b>	<b>12.339.593.949,00</b>	<b>12.956.573.647,00</b>	<b>48.516.848.063,00</b>

2014-O: Dados orçados para o ano

2015-R: Dados revisados para o ano

2016-R: Dados revisados para o ano

2017-R: Dados revisados para o ano


**Aplicação Programada**

Aplicação	2014-O	2015-R	2016-R	2017-R	Total
01 - PESSOAL E ENCARGOS SOCIAIS	3.209.163.375,00	3.528.430.822,00	3.678.146.930,00	3.820.104.407,00	14.235.845.534,00
03 - OUTRAS DESPESAS CORRENTES	4.284.891.042,00	4.474.904.376,00	4.774.638.379,00	5.190.190.502,00	18.724.624.299,00
04 - DESPESAS DE CAPITAL	2.633.674.733,00	2.435.519.253,00	2.521.855.054,00	2.518.113.963,00	10.109.163.003,00
08 - ORÇAMENTO PARTICIPATIVO	294.274.684,00	189.732.272,00	158.735.648,00	145.529.233,00	788.271.837,00
09 - INATIVOS E PENSIONISTAS À CARGO DO MUNICÍPIO	734.572.702,00	783.260.885,00	851.968.801,00	916.068.949,00	3.285.871.337,00
14 - RESERVA DE CONTINGÊNCIA	7.109.693,00	5.146.630,00	6.249.137,00	6.566.593,00	25.072.053,00
15 - SERVIÇO DA DÍVIDA	305.000.000,00	335.000.000,00	348.000.000,00	360.000.000,00	1.348.000.000,00
<b>Total</b>	<b>11.468.686.229,00</b>	<b>11.751.994.238,00</b>	<b>12.339.593.949,00</b>	<b>12.956.573.647,00</b>	<b>48.516.848.063,00</b>

**Origem da Aplicação dos Recursos**

Fonte	2014-O	2015-R	2016-R	2017-R	Total
00 - RECURSOS ORDINÁRIOS DO TESOURO	5.670.322.783,00	5.816.649.390,00	6.299.895.984,00	6.437.260.986,00	24.224.129.143,00
05 - TRANSFERÊNCIAS CONSTITUCIONAIS EDUCAÇÃO	555.888.739,00	594.381.000,00	624.050.000,00	655.235.000,00	2.429.554.739,00
06 - RECEITA PRÓPRIA DE ENTIDADES E ÓRGÃOS AUTÔNOMOS	298.453.125,00	307.212.113,00	313.778.767,00	341.626.792,00	1.261.070.797,00
07 - RECEITA DAS ENTIDADES EMPRESARIAIS	79.073.713,00	37.400.845,00	31.298.026,00	30.811.569,00	178.584.153,00
20 - PARCERIA PÚBLICO PRIVADA	500.000,00	0,00	0,00	0,00	500.000,00
30 - CAPTAÇÃO DE RECURSOS VINCULADOS	740.405.139,00	731.561.921,00	554.819.935,00	517.783.461,00	2.544.570.456,00
40 - CAPTAÇÃO DE RECURSOS VINCULADOS-ASSISTÊNCIA	48.222.232,00	43.489.335,00	44.826.549,00	46.849.667,00	183.387.783,00
50 - CAPTAÇÃO DE RECURSOS VINCULADOS-SAÚDE	2.065.849.213,00	2.277.865.419,00	2.297.809.423,00	2.539.108.638,00	9.180.632.693,00
60 - CAPTAÇÃO DE RECURSOS VINCULADOS-EDUCAÇÃO	165.454.176,00	158.010.881,00	85.403.381,00	88.290.836,00	497.159.274,00
70 - CONTRIBUIÇÕES/RECEITAS PREVIDENCIÁRIAS	588.288.433,00	624.227.885,00	662.292.501,00	689.992.945,00	2.564.801.764,00
80 - FINANCIAMENTOS	1.256.228.676,00	1.161.195.449,00	1.425.419.383,00	1.609.613.753,00	5.452.457.261,00
<b>Total</b>	<b>11.468.686.229,00</b>	<b>11.751.994.238,00</b>	<b>12.339.593.949,00</b>	<b>12.956.573.647,00</b>	<b>48.516.848.063,00</b>

2014-O: Dados orçados para o ano

2015-R: Dados revisados para o ano

2016-R: Dados revisados para o ano

2017-R: Dados revisados para o ano

**Área de Resultado: Cidade Saudável**
**Programa Descrição**

- 28 - Vigilância em Saúde
- 30 - Atendimento Ambulatorial, Emergencial e Hospitalar
- 114 - Rede de Cuidados Especializados Complementares à Saúde
- 117 - Gestão do SUS-BH
- 157 - Atenção Primária à Saúde (APS)
- 201 - Hospital Metropolitano - Projeto Sustentador
- 202 - Saúde da Família - Projeto Sustentador
- 203 - Melhoria do Atendimento Hospitalar e Especializado - Projeto Sustentador
- 204 - Gestão e Regionalização da Saúde - Projeto Sustentador
- 241 - Recomeço - Projeto Sustentador

**Área de Resultado: Educação**
**Programa Descrição**

- 140 - Gestão e Operacionalização da Política Educacional
- 205 - Expansão da Educação Infantil - Projeto Sustentador
- 206 - Expansão da Escola Integrada - Projeto Sustentador
- 207 - Melhoria da Qualidade da Educação - Projeto Sustentador

**Área de Resultado: Cidade com Mobilidade**
**Programa Descrição**

- 60 - Gestão da Mobilidade Urbana
- 62 - Gestão do Sistema Viário Municipal
- 208 - Expansão do Metrô - Projeto Sustentador
- 209 - Implantação do Corta Caminho - Projeto Sustentador
- 210 - Conclusão da Duplicação da Avenida Pedro I - Projeto Sustentador
- 211 - Prioridade ao Transporte Coletivo - Projeto Sustentador
- 212 - Gestão Inteligente da Mobilidade - Projeto Sustentador
- 245 - Transporte Seguro e Sustentável - Projeto Sustentador

**Área de Resultado: Cidade Segura**
**Programa Descrição**

- 84 - Serviços de Iluminação Pública
- 109 - Gestão da Segurança Pública e Patrimonial
- 164 - Ações de Defesa Civil
- 242 - Prevenção da Violência - Projeto Sustentador

**Área de Resultado: Prosperidade**
**Programa Descrição**

- 5 - Relações Internacionais
- 86 - Fomento ao Turismo de Lazer, Eventos e Negócios
- 216 - Desburocratização e Melhoria do Ambiente de Negócios - Projeto Sustentador
- 217 - Promoção e Atração de Investimentos - Projeto Sustentador
- 218 - Turismo em BH - Projeto Sustentador
- 219 - Copa 2014 e Olimpíadas 2016 - Projeto Sustentador
- 237 - Qualificação, Profissionalização e Emprego - Projeto Sustentador

**Área de Resultado: Modernidade**
**Programa Descrição**

- 1 - Atuação Legislativa da Câmara Municipal
- 3 - Prestação de Serviços Jurídicos
- 4 - Planejamento Orçamentário
- 7 - Apoio Administrativo e Financeiro
- 9 - Gestão da Modernização Administrativa e Ações de Atendimento ao Cidadão
- 12 - Gestão do Sistema de Controle Interno
- 13 - Gestão do Sistema Tributário Municipal
- 14 - Gestão dos Recursos Humanos
- 15 - Divulgação Institucional do Município
- 26 - Gestão Previdenciária Municipal
- 33 - Encargos com Inativos do Legislativo
- 44 - Qualificação dos Próprios Municipais
- 85 - Gestão da Política de Tecnologia da Informação e Comunicação
- 88 - Encargos Financeiros Municipais
- 89 - Sentenças Judiciais
- 90 - Aporte de Recursos a Entidades Societárias
- 91 - Gestão da Dívida Pública Contratada
- 96 - Coordenação Superior Municipal
- 97 - Serviço de Assistência Militar
- 105 - Gestão da Política Fiscal Municipal
- 141 - Articulação do Planejamento do Desenvolvimento Socioeconômico
- 144 - Apoio ao Planejamento e Gestão
- 148 - Gestão do Planejamento, Orçamento e Informação
- 149 - Inclusão Digital
- 158 - Evolução da Rede de Telecomunicações da PBH

**Área de Resultado: Modernidade**
**Programa Descrição**

- 161 - Programa Municipal de Parcerias Público-Privadas, Concessões e Operações Urbanas
- 220 - Gestão Estratégica de Pessoas - Projeto Sustentador
- 221 - BH Digital - Projeto Sustentador
- 222 - Desburocratização e Melhoria do Atendimento ao Cidadão - Projeto Sustentador
- 224 - Modernização da Receita e Captação de Recursos - Projeto Sustentador
- 999 - Reserva de Contingência

**Área de Resultado: Cidade com Todas Vilas Vivas**
**Programa Descrição**

- 64 - Geração e Qualificação Habitacional em Áreas de Interesse Social
- 225 - Vila Viva - Projeto Sustentador
- 226 - Habitação - Projeto Sustentador

**Área de Resultado: Cidade Compartilhada**
**Programa Descrição**

- 93 - Articulação de Políticas
- 227 - Orçamento Participativo e Gestão Compartilhada - Projeto Sustentador

**Área de Resultado: Cidade Sustentável**
**Programa Descrição**

- 46 - Operacionalização e Modernização da Limpeza Pública
- 57 - Gestão da Política Urbana
- 59 - Gerenciamento do Controle Urbano
- 66 - Saneamento e Tratamento de Fundos de Vale
- 69 - Gestão da Política Ambiental
- 72 - Planejamento, Monitoramento e Gerenciamento dos Parques e Necrópoles
- 73 - Preservação e Conservação da Fauna e Flora
- 159 - Gestão de Praças e Jardins
- 228 - Coleta, Destinação e Tratamento de Resíduos Sólidos - Projeto Sustentador
- 230 - Planejamento e Estruturação Urbana - Projeto Sustentador
- 231 - Parques e Áreas Verdes - Projeto Sustentador
- 232 - Movimento Respeito por BH - Projeto Sustentador
- 233 - Manutenção da Cidade - Projeto Sustentador
- 243 - Gestão Ambiental - Projeto Sustentador
- 244 - Pampulha Viva - Projeto Sustentador

**Área de Resultado: Cidade de Todos**
**Programa Descrição**

- 19 - Proteção Social Básica
- 20 - Proteção Social Especial
- 101 - Promoção e Democratização das Práticas de Esportes e Lazer
- 113 - Gestão da Política de Assistência Social
- 120 - Transferência de Renda
- 121 - Desenvolvimento do Sistema Público de Emprego, Trabalho e Renda
- 123 - Gestão da Política Social
- 127 - Promoção e Defesa de Direitos Humanos e Cidadania
- 132 - Gestão da Política Municipal de Segurança Alimentar e Nutricional
- 163 - Promoção e Proteção às Crianças e Adolescentes e suas Famílias
- 234 - BH Cidadania e o SUAS - Sistema Único de Assistência Social - Projeto Sustentador
- 235 - Programa de Atendimento ao Idoso - Projeto Sustentador
- 236 - Direito de Todos - Projeto Sustentador
- 238 - Promoção do Esporte e do Lazer - Projeto Sustentador

**Área de Resultado: Cultura**
**Programa Descrição**

- 146 - Gestão da Política Cultural
- 154 - Fomento, Incentivo e Desenvolvimento Cultural
- 155 - História, Memória e Patrimônio Cultural de Belo Horizonte
- 239 - Rede BH Cultural - Projeto Sustentador

**Área de Resultado: Integração Metropolitana**
**Programa Descrição**

- 240 - Desenvolvimento Integrado da RMBH - Projeto Sustentador



---

**Área de Resultado: Cidade Saudável**

---

**Programa: 028 - Vigilância em Saúde**

**Objetivo:**

Realizar monitoramento sistemático do estado de saúde no território tendo como estratégia prioritária a efetivação das ações de Vigilância em Saúde no Município.

**Público Alvo:**

População de Belo Horizonte, organizada por Distritos Sanitários.

**Justificativa:**

Busca-se efetivar a prática de Vigilância à Saúde para a orientação e avaliação do processo de atenção, como uma estratégia de monitoramento contínuo do estado de saúde no território. Para o desenvolvimento desse processo, faz-se necessário a construção de uma nova modalidade de atenção entendendo o processo saúde/doença como uma situação de equilíbrio dinâmico, que pode ser alterado pelas ações de saúde.

**U.G. Responsável:**

SECRETARIA MUNICIPAL DE SAÚDE

**Situação:** Ativo

**Natureza:**

Contínua

**Início:**

01/01/2014

**Termino:**

31/12/2017

**Tipologia:**

Programa Finalístico

---



---

**Área de Resultado: Cidade Saudável**

---

**Programa: 030 - Atendimento Ambulatorial, Emergencial e Hospitalar**

**Objetivo:**

Propiciar serviço qualificado na assistência médica-hospitalar aos pacientes do Sistema Único de Saúde - SUS.

**Público Alvo:**

Pacientes do SUS.

**Justificativa:**

O Hospital Odilon Behrens - HOB é referência para o atendimento de pacientes graves trazidos pelo Serviço de Atendimento Móvel de Urgência - SAMU ou por demanda direta e, também, um dos centros de ensino e de especialidades ambulatoriais de Belo Horizonte.

**U.G. Responsável:**

HOSPITAL MUNICIPAL ODILON BEHRENS

**Situação:** Ativo

**Natureza:**

Contínua

**Início:**

01/01/2014

**Termino:**

31/12/2017

**Tipologia:**

Programa Finalístico

---



---

**Área de Resultado: Cidade Saudável**

---

**Programa: 114 - Rede de Cuidados Especializados Complementares à Saúde**

**Objetivo:**

Subsidiar a atenção primária à saúde, com a oferta de ações e serviços, com profissionais especializados e o uso de recursos tecnológicos, de apoio diagnóstico e terapêutico.

**Público Alvo:**

População de Belo Horizonte, organizada por Distritos Sanitários.

**Justificativa:**

Implementar as redes de atenção à saúde, buscando a integralidade no atendimento e a ampliação do acesso.

**U.G. Responsável:**

SECRETARIA MUNICIPAL DE SAÚDE

**Situação:** Ativo

**Natureza:**

Contínua

**Início:**

01/01/2014

**Termino:**

31/12/2017

**Tipologia:**

Programa Finalístico

---



---

**Área de Resultado: Cidade Saudável**

---

**Programa: 117 - Gestão do SUS-BH**

**Objetivo:**

Promover a gestão da Secretaria Municipal de Saúde - SMSA/Sistema Único de Saúde - SUS-BH com a estruturação dos seus recursos disponíveis para garantir que a mesma se configure num processo dinâmico, eficiente, participativo e integrado com as políticas do Sistema Único de Saúde e com as necessidades da sociedade Belorizontina.

**Público Alvo:**

População usuária do SUS, com ênfase nos gestores do SUS de Belo Horizonte.

**Justificativa:**

A gestão democrática, adequada e qualificada é fundamental no sucesso das políticas públicas e abrange a gestão do trabalho, da infra-estrutura, dos recursos e da relação com os demais setores da sociedade.

**U.G. Responsável:**

SECRETARIA MUNICIPAL DE SAÚDE

**Situação:** Ativo

**Natureza:**  
Contínua

**Início:**  
01/01/2014

**Termino:**  
31/12/2017

**Tipologia:**  
Programa Finalístico

---



---

**Área de Resultado: Cidade Saudável**

---

**Programa: 157 - Atenção Primária à Saúde (APS)**

**Objetivo:**

Coordenar um conjunto de intervenções de saúde no âmbito individual e coletivo, dirigidas a populações de territórios definidos, envolvendo a promoção, prevenção, vigilância em saúde, diagnóstico, tratamento e reabilitação.

**Público Alvo:**

População de Belo Horizonte, organizada por Distritos Sanitários.

**Justificativa:**

Busca-se uma Atenção Primária à Saúde - APS capaz de resolver os problemas de saúde de maior frequência e relevância e seja o contato preferencial dos usuários com o sistema de saúde, orientando-se pelos princípios da universalidade, acessibilidade, continuidade, integralidade, responsabilização, humanização, vínculo, equidade e participação social. Para o desenvolvimento desse processo, faz-se necessário a construção de espaços de atuação em territórios definidos, onde a população de responsabilidade de uma Equipe de Saúde da Família, organiza-se socialmente em famílias e moradias e apresenta condições econômicas diferenciadas.

**U.G. Responsável:**

FUNDO MUNICIPAL DE SAÚDE

**Situação:** Ativo

**Natureza:**

Contínua

**Início:**

01/01/2014

**Termino:**

31/12/2017

**Tipologia:**

Programa Finalístico

---



**Área de Resultado: Cidade Saudável**

**Programa: 201 - Hospital Metropolitano - Projeto Sustentador**

**Objetivo:**

Disponibilizar Hospital em condições de pleno funcionamento, com capacidade de 320 leitos de internação para serviços de atendimento para urgências e emergências e internações em Clínica Médica e Cirúrgicas, em todos os níveis de complexidade, excetuando os neurotraumas e queimados, em 24 horas diárias todos os dias da semana.

**Público Alvo:**

População usuária do Sistema Único de Saúde de BH e RMBH, que necessite de atendimento de urgência/emergência e internação em Clínica Médica e/ou Cirúrgica.

**Justificativa:**

Busca-se suprir a insuficiência de leitos, especialmente de clínica médica, um problema grave na Região Metropolitana de Belo Horizonte. Para a expansão de leitos, faz-se necessário a construção do Hospital Metropolitano.

**U.G. Responsável:**

SECRETARIA MUNICIPAL DE SAÚDE

**Situação:** Ativo

**Natureza:**

Temporária

**Início:**

01/01/2014

**Termo:**

31/12/2017

**Tipologia:**

Programa Finalístico

**Indicadores:**

Descrição	Tipo Índice	Índice Ref.	Data Apuração Índice	Índice Desejado	Fonte Dados
Hospital Metropolitano Dr. Célio de Castro implantado	Hospital	,00	12/2012	1,00	UO:2302 - FUNDO MUNICIPAL DE SAÚDE
<b>Forma de Cálculo:</b> Hospital Implantado.					
<b>Observação:</b>					



**Área de Resultado: Cidade Saudável**

**Programa: 202 - Saúde da Família - Projeto Sustentador**

**Objetivo:**

Aumentar a qualidade dos serviços da atenção primária de saúde prestados à população, a partir da estratificação das condições de risco, intensificando e expandindo as ações de assistência, promoção e vigilância à saúde e prevenção de agravos.

**Público Alvo:**

População de Belo Horizonte usuária do Sistema Único de Saúde.

**Justificativa:**

Busca-se uma Atenção Primária à Saúde - APS capaz de resolver os problemas de saúde de maior frequência e relevância e seja o contato preferencial dos usuários com o sistema de saúde, orientando-se pelos princípios da universalidade, acessibilidade, continuidade, integralidade, responsabilização, humanização, vínculo, equidade e participação social. Para o desenvolvimento desse processo, faz-se necessário a construção de espaços de atuação em territórios definidos, onde a população de responsabilidade de uma Equipe de Saúde da Família, organiza-se socialmente em famílias e moradias e apresenta condições econômicas diferenciadas.

**U.G. Responsável:**

SECRETARIA MUNICIPAL DE SAÚDE

**Situação:** Ativo

**Natureza:**

Contínua

**Início:**

01/01/2014

**Termo:**

31/12/2017

**Tipologia:**

Programa Finalístico

**Indicadores:**

Descrição	Tipo Índice	Índice Ref.	Data Apuração Índice	Índice Desejado	Fonte Dados
Novas Academias da Cidade implantadas, totalizando 100 Academias da Cidade em funcionamento até 2016	Un	53,00	12/2012	100,00	UO:2302 - FUNDO MUNICIPAL DE SAÚDE
<b>Forma de Cálculo:</b> Número de Academias da Cidade em funcionamento.					
<b>Observação:</b>					
Tratamento do tabagismo expandido para todos os centros de saúde até 2016	Un	48,00	12/2012	166,00	UO:2302 - FUNDO MUNICIPAL DE SAÚDE
<b>Forma de Cálculo:</b> Centros de Saúde com o Tratamento do Tabagismo implantado.					
<b>Observação:</b>					



Indicadores:

Descrição	Tipo índice	Índice Ref.	Data Apuração Índice	Índice Desejado	Fonte Dados
2 novos centros de reabilitação (CREABs) implantados até 2015	Un	3,00	12/2012	5,00	UO:2302 - FUNDO MUNICIPAL DE SAÚDE
<b>Forma de Cálculo:</b> Centros de Reabilitação (CREABs) em funcionamento.					
<b>Observação:</b>					
78 novas equipes de saúde bucal (ESB) implantadas, totalizando 385 ESB até 2016	Un	307,00	12/2012	385,00	UO:2302 - FUNDO MUNICIPAL DE SAÚDE
<b>Forma de Cálculo:</b> Número de Equipe de Saúde Bucal (ESB).					
<b>Observação:</b>					
80 novos Centros de Saúde construídos, sendo 61 substituições e 19 novos até 2016	Un	147,00	12/2012	166,00	UO:2302 - FUNDO MUNICIPAL DE SAÚDE
<b>Forma de Cálculo:</b> Centros de Saúde na cidade.					
<b>Observação:</b>					
Taxa de mortalidade infantil reduzida para menor ou igual a 10 até 2016	tx	10,80	12/2011	10,00	UO:2302 - FUNDO MUNICIPAL DE SAÚDE
<b>Forma de Cálculo:</b> Taxa de Mortalidade Infantil por mil nascidos vivos, apurado pelo Datasus.					
<b>Observação:</b>					
Disque Saúde da Crianças implantado até 2016	Un	,00	12/2012	1,00	UO:2302 - FUNDO MUNICIPAL DE SAÚDE
<b>Forma de Cálculo:</b> Disque Saúde da Criança implantado.					
<b>Observação:</b>					



**Área de Resultado: Cidade Saudável**

**Programa: 203 - Melhoria do Atendimento Hospitalar e Especializado - Projeto Sustentador**

**Objetivo:**

Ampliar e otimizar a rede de atenção hospitalar, ambulatorial especializada e de urgência do município, para assegurar o acesso, o atendimento eficiente e humanizado, com redução de tempo de espera de consultas e exames especializados aos usuários do SUS-BH, e o monitoramento e ajustes do projeto de cirurgias eletivas.

**Público Alvo:**

População usuária do SUS de Belo Horizonte.

**U.G. Responsável:**

SECRETARIA MUNICIPAL DE SAÚDE

**Situação:** Ativo

**Natureza:**

Contínua

**Início:**

01/01/2014

**Termino:**

31/12/2017

**Tipologia:**

Programa Finalístico

**Indicadores:**

Descrição	Tipo Índice	Índice Ref.	Data Apuração Índice	Índice Desejado	Fonte Dados
Sistema de Atenção Domiciliar (SAD) ampliado em 11 equipes totalizando 33 equipes até 2016	Un	22,00	12/2012	33,00	UO:2302 - FUNDO MUNICIPAL DE SAÚDE
<b>Forma de Cálculo:</b> Número de equipes do SAD.					
<b>Observação:</b>					
Percentual de consultas e exames especializados agendados em até 60 dias aumentando de 63,9% (2012) para 73% até 2016	%	63,90	12/2012	73,00	UO:2302 - FUNDO MUNICIPAL DE SAÚDE
<b>Forma de Cálculo:</b> Percentual de consultas agendadas (tempo entre o cadastro do pedido e o agendamento) em até 60 dias.					
<b>Observação:</b>					



Indicadores:

Descrição	Tipo Índice	Índice Ref.	Data Apuração Índice	Índice Desejado	Fonte Dados
Maternidade Venda Nova construída	Un	,00	12/2012	1,00	UO:2702 - SUPERINTENDÊNCIA DE DESENVOLVIMENTO DA CAPITAL
<b>Forma de Cálculo:</b> Maternidade construída.					
<b>Observação:</b>					
425 leitos hospitalares na rede SUS-BH ampliados até 2016	Un	5.710,00	12/2012	6.135,00	UO:2302 - FUNDO MUNICIPAL DE SAÚDE
<b>Forma de Cálculo:</b> Número de leitos, SUS-BH.					
<b>Observação:</b>					
Acesso ao Sistema de Urgência e Emergência ampliado para os cidadãos de BH por meio da construção de 3 novas UPAs (duas na regional noroeste e uma na norte) e de 4 substituições (nas regionais leste, nordeste, norte e pampulha) até 2016	Un	8,00	12/2012	11,00	UO:2702 - SUPERINTENDÊNCIA DE DESENVOLVIMENTO DA CAPITAL
<b>Forma de Cálculo:</b> Unidades de Pronto Atendimento (UPA) disponibilizadas.					
<b>Observação:</b>					
Nova Maternidade do Hospital Odilon Behrens construída até 2016	Un	,00	12/2012	1,00	UO:2702 - SUPERINTENDÊNCIA DE DESENVOLVIMENTO DA CAPITAL
<b>Forma de Cálculo:</b> Maternidade construída.					
<b>Observação:</b>					



Área de Resultado: Cidade Saudável

Programa: 204 - Gestão e Regionalização da Saúde - Projeto Sustentador

Objetivo:

Aumentar a efetividade das ações de saúde no município de BH, considerando as desigualdades locais e diferentes riscos de saúde como instrumentos de priorização da atuação.

Público Alvo:

População residente no município de BH, usuária do Sistema Único de Saúde.

U.G. Responsável:

SECRETARIA MUNICIPAL DE SAÚDE

Situação: Ativo

Natureza:

Contínua

Início:

01/01/2014

Termino:

31/12/2017

Tipologia:

Programa Finalístico

Indicadores:

Descrição	Tipo Índice	Índice Ref.	Data Apuração Índice	Índice Desejado	Fonte Dados
147 unidades básicas de saúde - UBS com territórios de saúde definidos a partir da atualização da estratificação dos fatores de risco locais.	Un	125,00	12/2012	147,00	UO:2302 - FUNDO MUNICIPAL DE SAÚDE
<b>Forma de Cálculo:</b> Número de Unidades Básicas de Saúde (USBs) operando na lógica dos territórios de saúde.					
<b>Observação:</b>					
100% dos medicamentos da REMUME (Relação Municipal de Medicamentos), com contrato de fornecimento vigente, disponibilizados nos Centros de Saúde à partir de 2013	%	85,00	12/2012	100,00	UO:2302 - FUNDO MUNICIPAL DE SAÚDE
<b>Forma de Cálculo:</b> Medicamentos da Relação Municipal de Medicamentos (REMUME) disponibilizados.					
<b>Observação:</b>					



**Área de Resultado: Cidade Saudável**

**Programa: 241 - Recomeço - Projeto Sustentador**

**Objetivo:**

Construir respostas intersetoriais que proponham soluções interdisciplinares ao enfrentamento do uso de drogas por meio de ações estruturantes, de tratamento, de prevenção, de reinserção social, em consonância com a atual política sobre drogas.

**Público Alvo:**

Usuários de álcool e outras drogas e seus familiares moradores de Belo Horizonte.

**U.G. Responsável:**

SECRETARIA MUNICIPAL DE GOVERNO

**Situação:** Ativo

**Natureza:**

Contínua

**Início:**

01/01/2014

**Termino:**

31/12/2017

**Tipologia:**

Programa Finalístico

**Indicadores:**

Descrição	Tipo Índice	Índice Ref.	Data Apuração Índice	Índice Desejado	Fonte Dados
Quatro novos CERSAMs AD (Centro de Referência de Saúde Mental - Álcool e Drogas) implantados até 2016.	Un	1,00	12/2012	4,00	UO:2302 - FUNDO MUNICIPAL DE SAÚDE
<b>Forma de Cálculo:</b> Novos Centros de Referência de Saúde Mental Álcool e Drogas (CERSAM AD) implantados.					
<b>Observação:</b>					
Dois CERSAMs ADI para adolescentes (Centro de Referência de Saúde Mental para adolescentes - Álcool e Drogas) implantados até 2016	Un	,00	12/2012	2,00	UO:2302 - FUNDO MUNICIPAL DE SAÚDE
<b>Forma de Cálculo:</b> Centros de Referência de Saúde Mental para Adolescentes Álcool e Drogas (CERSAM ADI) implantados.					
<b>Observação:</b>					



Indicadores:

Descrição	Tipo Índice	Índice Ref.	Data Apuração Índice	Índice Desejado	Fonte Dados
03 CREAS Móveis em funcionamento até 2016	Un	,00	12/2012	3,00	UO:1006 - SECRETARIA MUNICIPAL ADJUNTA DE ASSISTÊNCIA SOCIAL
<b>Forma de Cálculo:</b> Centros de Referência de Assistência Social (CREAS) Móvel implantados.					
<b>Observação:</b>					
Estrutura da Política Municipal sobre drogas contituídas	Un	4,00	12/2012	7,00	UO:2000 - SECRETARIA MUNICIPAL DE GOVERNO
<b>Forma de Cálculo:</b> 1-Conselho Municipal. 2-NAMSEP. 3-Câmara Gestora. 4-Grupo de Trabalho Intersetorial Regional. 5-Conferência Municipal. 6-Sistema de Informação Compartilhada. 7-Conferência 2015.					
<b>Observação:</b>					
Consultórios de Rua ampliados de 4 para 11 até 2016	Un	4,00	12/2012	11,00	UO:2302 - FUNDO MUNICIPAL DE SAÚDE
<b>Forma de Cálculo:</b> Número de Consultórios de Rua em funcionamento.					
<b>Observação:</b>					
Duas unidades de acolhimento tipo residencial para adultos usuários de drogas em tratamento e em situação de vulnerabilidade social implantadas até 2016	Un	,00	12/2012	2,00	UO:2302 - FUNDO MUNICIPAL DE SAÚDE
<b>Forma de Cálculo:</b> Unidade.					
<b>Observação:</b>					



---

**Área de Resultado: Educação**

---

**Programa: 140 - Gestão e Operacionalização da Política Educacional**

**Objetivo:**

1 - Formular e definir as diretrizes da Política Educacional do Município; 2 - Formular e executar a política de formação dos profissionais da educação; 3 - Assegurar a elaboração, a organização, o desenvolvimento e avaliação do projeto político-pedagógico das escolas; 4 - Planejar e executar ações que assegurem a educação como uma Política de Inclusão; 5 - Integrar a Política Educacional com outras políticas sociais; 6 - Realizar a interlocução da Secretaria Municipal de Educação com outras entidades do poder público e com instituições da sociedade civil.

**Público Alvo:**

Estudantes e docentes dos Ensinos Infantil, Fundamental e Médio da Rede Municipal de Ensino.

**Justificativa:**

O estabelecimento do Programa justifica-se pela necessidade de implementação de ações que efetivem a diretriz política-pedagógica do Município em todos os níveis e modalidades de ensino.

**U.G. Responsável:**

SECRETARIA MUNICIPAL DE EDUCAÇÃO

**Situação:** Ativo

**Natureza:**

Contínua

**Início:**

01/01/2014

**Termino:**

31/12/2017

**Tipologia:**

Programa Finalístico

---



Área de Resultado: Educação

Programa: 205 - Expansão da Educação Infantil - Projeto Sustentador

Objetivo:

Ampliar o numero de vagas para o atendimento a crianças de zero a seis anos na Rede Municipal de Educação e Rede Conveniada.

Público Alvo:

Crianças de zero a seis anos, situadas prioritariamente em áreas com alto índice de vulnerabilidade social (IVS) em todas as regiões de Belo Horizonte.

U.G. Responsável:

SECRETARIA MUNICIPAL DE EDUCAÇÃO

Situação: Ativo

Natureza:

Temporária

Início:

01/01/2014

Termino:

31/12/2017

Tipologia:

Programa Finalístico

Indicadores:

Descrição	Tipo Índice	Índice Ref.	Data Apuração Índice	Índice Desejado	Fonte Dados
Atendimento na Educação Infantil para crianças de 4 e 5 anos, universalizado, em rede própria e conveniada, ofertando mais de 52 mil vagas até 2016.	Un	25.578,00	12/2012	52.571,00	UO:2200 - SECRETARIA MUNICIPAL DE EDUCAÇÃO
<b>Forma de Calculo:</b> Vagas disponibilizadas em Rede Própria e Conveniada para crianças de 4 e 5 anos.					
<b>Observação:</b>					
Atendimento escolar em tempo integral para crianças de zero a três anos ampliado, na rede própria e conveniada, alcançando mais de 19 mil vagas até 2016.	Un	13.202,00	12/2012	19.446,00	UO:2200 - SECRETARIA MUNICIPAL DE EDUCAÇÃO
<b>Forma de Calculo:</b> Vagas em tempo integral disponibilizadas em Rede Própria e Conveniada para crianças de zero a três anos.					
<b>Observação:</b>					
Atendimento ampliado em horário integral para crianças de quatro e cinco anos na rede própria, privilegiando áreas mais vulneráveis, ampliando para 1.200 vagas.	Un	415,00	12/2012	1.248,00	UO:2200 - SECRETARIA MUNICIPAL DE EDUCAÇÃO
<b>Forma de Calculo:</b> Vagas em tempo integral disponibilizadas em Áreas de Vulnerabilidade, na Rede Própria, para crianças de 4 e 5 anos.					
<b>Observação:</b>					



**Área de Resultado: Educação**

**Programa: 206 - Expansão da Escola Integrada - Projeto Sustentador**

**Objetivo:**

Expandir a oferta de vagas na Escola Integrada para estudantes do ensino fundamental regular diurno, garantindo atenção e desenvolvimento integral às crianças e aos adolescentes.

**Público Alvo:**

Estudantes do ensino fundamental regular diurno da Rede Municipal de Educação de Belo Horizonte.

**U.G. Responsável:**

SECRETARIA MUNICIPAL DE EDUCAÇÃO

**Situação:** Ativo

**Natureza:**

Temporária

**Início:**

01/01/2014

**Termino:**

31/12/2017

**Tipologia:**

Programa Finalístico

**Indicadores:**

Descrição	Tipo Índice	Índice Ref.	Data Apuração Índice	Índice Desejado	Fonte Dados
Oficinas de Musicalização ofertadas na Escola Integrada ampliadas de 155 para 675 até 2016.	Un	155,00	12/2012	675,00	UO:2200 - SECRETARIA MUNICIPAL DE EDUCAÇÃO
<b>Forma de Calculo:</b> Número acumulado de oficinas oferecidas na Escola Integrada.					
<b>Observação:</b>					
"Escola do Futuro", para o Ensino Fundamental, com tecnologias inovadoras e para funcionar em tempo integral construída.	Un	,00	12/2012	1,00	UO:2200 - SECRETARIA MUNICIPAL DE EDUCAÇÃO
<b>Forma de Calculo:</b> Escola construída.					
<b>Observação:</b>					



Indicadores:

Descrição	Tipo Índice	Índice Ref.	Data Apuração Índice	Índice Desejado	Fonte Dados
Atendimento do programa Escola Aberta ampliado de 1.389.248 participações anuais (Ref. 2012) para 1.688.638 participações até 2016	Un	1.389.248,00	12/2012	1.688.638,00	UO:2200 - SECRETARIA MUNICIPAL DE EDUCAÇÃO
<p><b>Forma de Cálculo:</b> Número de participações medida ano a ano no Programa Escola Aberta.</p> <p><b>Observação:</b></p>					
Atendimento do Programa Escola nas Férias ampliado de 76.928 (Ref. 2012) para 100.000 participações até 2016	Un	76.928,00	12/2012	100.000,00	UO:2200 - SECRETARIA MUNICIPAL DE EDUCAÇÃO
<p><b>Forma de Cálculo:</b> Número de participações medida ano a ano no Programa Escola nas Férias.</p> <p><b>Observação:</b></p>					
Atendimento do Programa Escola Integrada ampliando de 65.000 até 90.000, até 2016	Un	65.000,00	12/2012	90.000,00	UO:2200 - SECRETARIA MUNICIPAL DE EDUCAÇÃO
<p><b>Forma de Cálculo:</b> Número de vagas ofertadas para o Programa Escola Integrada medida ano a ano.</p> <p><b>Observação:</b></p>					
8.000 vagas para Ensino de Música oferecidas aos alunos da Rede Municipal de Educação, em Escolas de Música	Un	,00	12/2012	8.000,00	UO:2200 - SECRETARIA MUNICIPAL DE EDUCAÇÃO
<p><b>Forma de Cálculo:</b> Oferta de 8.000 vagas, sendo 2.000 vagas por ano.</p> <p><b>Observação:</b></p>					



Área de Resultado: Educação

Programa: 207 - Melhoria da Qualidade da Educação - Projeto Sustentador

Objetivo:

Aumentar a qualidade do ensino público municipal, garantindo a todos os estudantes acesso, permanência, a habilidade de ler e escrever aos 8 anos, as competências básicas dos cálculos matemáticos e resolução de problemas até os 10 anos com equidade de gênero, raça e classe social.

Público Alvo:

Estudantes do ensino fundamental da Rede Municipal de Educação de Belo Horizonte.

Justificativa:

A população escolar composta por crianças, adolescentes e jovens estão expostas a riscos e relações de vulnerabilidade de caráter estrutural a serem superadas. As ações setoriais nesses campos têm mútuas repercussões e, assim sendo, a construção de políticas públicas integradas é condição indispensável para atualizar e renovar, de forma permanente, os significados fundamentais da educação e da saúde, com vistas à integralidade da atenção.

U.G. Responsável:

SECRETARIA MUNICIPAL DE EDUCAÇÃO

Situação: Ativo

Natureza:

Contínua

Início:

01/01/2014

Termino:

31/12/2017

Tipologia:

Programa Finalístico

Indicadores:

Descrição	Tipo Índice	Índice Ref.	Data Apuração Índice	Índice Desejado	Fonte Dados
Observatório do clima escolar implantado	%	,00	12/2012	1,00	UO:2200 - SECRETARIA MUNICIPAL DE EDUCAÇÃO
<b>Forma de Cálculo:</b> Observatório implantado.					
<b>Observação:</b>					
Plano Municipal de Segurança Escolar implantado	Un	,00	12/2012	1,00	UO:2200 - SECRETARIA MUNICIPAL DE EDUCAÇÃO
<b>Forma de Cálculo:</b> Plano elaborado com os procedimentos e normas implementadas.					
<b>Observação:</b>					



Indicadores:

Descrição	Tipo Índice	Índice Ref.	Data Apuração Índice	Índice Desejado	Fonte Dados
Projeto Arte na Escola implantado	Un	,00	12/2012	1,00	UO:2200 - SECRETARIA MUNICIPAL DE EDUCAÇÃO
<b>Forma de Cálculo:</b> Projeto implementado.					
<b>Observação:</b>					
Todas as crianças da RME lendo e escrevendo aos 8 anos de idade	%	81,00	12/2012	100,00	UO:2200 - SECRETARIA MUNICIPAL DE EDUCAÇÃO
<b>Forma de Cálculo:</b> Projeto implementado.					
<b>Observação:</b>					
Transportes escolar para atendimento à estudantes da Rede Municipal Educação com deficiência motora, sem capacidade de deambulação, ampliado, garantindo o atendimento de 100% até 2016	%	50,00	12/2012	100,00	UO:2200 - SECRETARIA MUNICIPAL DE EDUCAÇÃO
<b>Forma de Cálculo:</b> % Alunos atendidos. Em 2012 eram 378 = 50% demanda.					
<b>Observação:</b>					
Índice de desenvolvimento da educação básica - IDEB para os alunos do 5º ano do ensino fundamental	Pontos	5,60	12/2011	5,90	UO:2200 - SECRETARIA MUNICIPAL DE EDUCAÇÃO
<b>Forma de Cálculo:</b> Prova realizada pelo Ministério da Educação (MEC).					
<b>Observação:</b>					
Índice de desenvolvimento da educação básica - IDEB para os alunos do 9º ano do ensino fundamental	Pontos	4,50	12/2011	4,90	UO:2200 - SECRETARIA MUNICIPAL DE EDUCAÇÃO
<b>Forma de Cálculo:</b> Prova realizada pelo Ministério da Educação (MEC).					
<b>Observação:</b>					



---

**Área de Resultado: Cidade com Mobilidade**

---

**Programa: 060 - Gestão da Mobilidade Urbana**

**Objetivo:**

Racionalizar e organizar o uso dos diferentes modos de transporte infraestrutura (coletivo, individual, não-motorizado, calçadas, estacionamentos, vias), garantindo e facilitando aos cidadãos, o acesso físico às oportunidades e às funções econômicas e sociais da cidade.

**Público Alvo:**

População de Belo Horizonte e motoristas que circulam na cidade.

**Justificativa:**

Avançar na construção de uma mobilidade urbana sustentável, de forma que a realização dos deslocamentos de pessoas e bens sejam feitos sem comprometimento do meio ambiente, sem degradação das áreas e atividades urbanas e sem prejuízo do próprio transporte.

**U.G. Responsável:**

EMPRESA DE TRANSPORTES E TRÂNSITO DE BELO HORIZONTE

**Situação:** Ativo

**Natureza:**  
Contínua

**Início:**  
01/01/2014

**Termino:**  
31/12/2017

**Tipologia:**  
Programa Finalístico

---



---

**Área de Resultado: Cidade com Mobilidade**

---

**Programa: 062 - Gestão do Sistema Viário Municipal**

**Objetivo:**

1 - Melhorar a malha viária nas diversas áreas, suprimindo as carências apresentadas pelo sistema vigente; 2 - Criar ligações perimetrais e transversais; 3 - Melhorar a acessibilidade; 4 - Integrar o trem metropolitano à malha viária; 5 - Execução dos planos de integração da malha viária, especialmente o Plano Diretor.

**Público Alvo:**

Todos os munícipes de Belo Horizonte.

**Justificativa:**

O desenvolvimento da cidade requer a reorganização da circulação de veículos e pedestres com racionalização e priorização de trajetos.

**U.G. Responsável:**

SECRETARIA MUNICIPAL DE OBRAS E INFRAESTRUTURA

**Situação:** Ativo

**Natureza:**

Contínua

**Início:**

01/01/2014

**Termino:**

31/12/2017

**Tipologia:**

Programa Finalístico

---



Área de Resultado: Cidade com Mobilidade

Programa: 208 - Expansão do Metrô - Projeto Sustentador

Objetivo:

Ampliar a oferta de serviços de transporte público de maior capacidade e qualidade e ambientalmente sustentáveis, em corredores com alta densidade de demanda.

Público Alvo:

População da RMBH que demanda serviços de transporte público nos corredores oeste e norte para acesso aos principais polos da área central de Belo Horizonte.

Justificativa:

Ampliar o volume médio transportado no Metrô BH para 800.000 passageiros/dia, consolidando-o como modalidade estruturadora do sistema de transporte público da RMBH.

U.G. Responsável:

EMPRESA DE TRANSPORTES E TRÂNSITO DE BELO HORIZONTE

Situação: Ativo

Natureza:

Contínua

Início:

01/01/2014

Termino:

31/12/2017

Tipologia:

Programa Finalístico

Indicadores:

Descrição	Tipo Índice	Índice Ref.	Data Apuração Índice	Índice Desejado	Fonte Dados
Metrô expandido, com obras executadas por PPP e/ou diretamente pelo Governo de MG e Municípios, com apoio do Governo Federal	km	28,00	12/2012	45,00	UO:2904 - EMPRESA DE TRANSPORTES E TRÂNSITO DE BELO HORIZONTE
<b>Forma de Cálculo:</b> Quilômetros de metrô.					
<b>Observação:</b>					
Linha 1 (Eldorado - Vilarinho): Modernizada e expandida até o Novo Eldorado até 2016	km	28,00	12/2012	30,00	UO:2904 - EMPRESA DE TRANSPORTES E TRÂNSITO DE BELO HORIZONTE
<b>Forma de Cálculo:</b> Quilômetros na Linha 1.					
<b>Observação:</b>					



Indicadores:

Descrição	Tipo Índice	Índice Ref.	Data Apuração Índice	Índice Desejado	Fonte Dados
Linha 2 (Barreiro - Nova Suíça): Implantada até 2016	km	,00	12/2012	10,50	UO:2904 - EMPRESA DE TRANSPORTES E TRÂNSITO DE BELO HORIZONTE
<b>Forma de Cálculo:</b> Número de quilômetros implantados.					
<b>Observação:</b>					
Linha 3 (Savassi - Laoginha): Implantada até 2017	km	,00	12/2012	4,50	UO:2904 - EMPRESA DE TRANSPORTES E TRÂNSITO DE BELO HORIZONTE
<b>Forma de Cálculo:</b> Número de quilômetros implantados.					
<b>Observação:</b>					



**Área de Resultado: Cidade com Mobilidade**

**Programa: 209 - Implantação do Corta Caminho - Projeto Sustentador**

**Objetivo:**

Reduzir o fluxo de veículos em direção a área central, melhorar as ligações entre os bairros, principalmente os adjacentes ao Anel Rodoviário, e melhorar as condições de mobilidade nos corredores do transporte coletivo, através da implantação das intervenções previstas no Programa de Estruturação Viária (VIURBS/Corta Caminho).

**Público Alvo:**

População usuária do sistema viário do município de Belo Horizonte.

**U.G. Responsável:**

SECRETARIA MUNICIPAL DE OBRAS E INFRAESTRUTURA

**Situação:** Ativo

**Natureza:**

Temporária

**Início:**

01/01/2014

**Termino:**

31/12/2017

**Tipologia:**

Programa Finalístico

**Indicadores:**

Descrição	Tipo Índice	Índice Ref.	Data Apuração Índice	Índice Desejado	Fonte Dados
Via 710 implantada	Un	,00	12/2012	1,00	UO:2700 - SECRETARIA MUNICIPAL DE OBRAS E INFRAESTRUTURA
<b>Forma de Cálculo:</b> Obra concluída.					
<b>Observação:</b>					
Boulevard Arrudas III - Trecho entre Rua Rio de Janeiro e Rua Carijós - juntamente com obras de complementação do Viaduto Leste, implantados	Un	,00	12/2012	1,00	UO:2700 - SECRETARIA MUNICIPAL DE OBRAS E INFRAESTRUTURA
<b>Forma de Cálculo:</b> Obra concluída.					
<b>Observação:</b>					



**Área de Resultado: Cidade com Mobilidade**

**Programa: 210 - Conclusão da Duplicação da Avenida Pedro I - Projeto Sustentador**

**Objetivo:**

Melhorar as condições gerais do trânsito e transporte nas regionais Norte, Venda Nova e Pampulha de Belo Horizonte, com a redução dos tempos de viagem e aumento da segurança ao longo das vias, permitir a travessia de pedestres e o acesso às áreas de embarque e desembarque no transporte coletivo com segurança.

**Público Alvo:**

População usuária da avenida Pedro I, principalmente aqueles moradores das Regionais Norte, Venda Nova e Pampulha de Belo Horizonte.

**U.G. Responsável:**

SECRETARIA MUNICIPAL DE OBRAS E INFRAESTRUTURA

**Situação:** Ativo

**Natureza:**

Temporária

**Início:**

01/01/2014

**Termino:**

31/12/2017

**Tipologia:**

Programa Finalístico

**Indicadores:**

Descrição	Tipo Índice	Índice Ref.	Data Apuração Índice	Índice Desejado	Fonte Dados
Av. Pedro I duplicada	Un	,00	12/2008	1,00	UO:2700 - SECRETARIA MUNICIPAL DE OBRAS E INFRAESTRUTURA
<b>Forma de Cálculo:</b> Obra concluída.  <b>Observação:</b>					
Interseções da Av. Vilarinho com a Av. Pedro I implantadas	Un	,00	12/2010	1,00	UO:2700 - SECRETARIA MUNICIPAL DE OBRAS E INFRAESTRUTURA
<b>Forma de Cálculo:</b> Obra concluída.  <b>Observação:</b>					



Área de Resultado: Cidade com Mobilidade

Programa: 211 - Prioridade ao Transporte Coletivo - Projeto Sustentador

**Objetivo:**

Oferecer um serviço de transporte coletivo público de qualidade, reduzindo tempos de viagem, aumentando conforto, segurança e confiabilidade nos deslocamentos dos usuários.

**Público Alvo:**

População de Belo Horizonte usuária do transporte coletivo público.

**Justificativa:**

Aumentar a qualidade do serviço de transporte coletivo na cidade, propiciando conforto e rapidez para os deslocamentos da população, visando, inclusive, aumentar sua participação no total dos deslocamentos.

**U.G. Responsável:**

EMPRESA DE TRANSPORTES E TRÂNSITO DE BELO HORIZONTE

**Situação:** Ativo

**Natureza:**

Contínua

**Início:**

01/01/2014

**Termino:**

31/12/2017

**Tipologia:**

Programa Finalístico

**Indicadores:**

Descrição	Tipo Índice	Índice Ref.	Data Apuração Índice	Índice Desejado	Fonte Dados
Frota de táxi de BH ampliada de 5.955 para 6.560 veículos - 605 novas permissões, sendo 60 acessíveis	Un	5.955,00	12/2012	6.560,00	UO:2904 - EMPRESA DE TRANSPORTES E TRÂNSITO DE BELO HORIZONTE
<b>Forma de Cálculo:</b> Número de permissões de táxi.					
<b>Observação:</b>					
Corredor de Transporte da Av. Pedro II implantado até 2014	Un	,00	12/2012	1,00	UO:2904 - EMPRESA DE TRANSPORTES E TRÂNSITO DE BELO HORIZONTE
<b>Forma de Cálculo:</b> Número de corredores implantados.					
<b>Observação:</b>					



Indicadores:

Descrição	Tipo índice	Índice Ref.	Data Apuração Índice	Índice Desejado	Fonte Dados
80 km de intervenções para priorização do transporte coletivo de BH projetados até 2015	km	11,50	12/2012	80,00	UO:2904 - EMPRESA DE TRANSPORTES E TRÂNSITO DE BELO HORIZONTE
<b>Forma de Cálculo:</b> Km projetados.					
<b>Observação:</b>					
3 novas linhas de ônibus executivos (2 turísticas) implantadas até 2014, totalizando 5 linhas	Un	2,00	12/2012	5,00	UO:2904 - EMPRESA DE TRANSPORTES E TRÂNSITO DE BELO HORIZONTE
<b>Forma de Cálculo:</b> Número de linhas implantadas, considerando as existentes.					
<b>Observação:</b>					
Número de veículos de transporte suplementar ampliado de 283 para 309 até 2016	Un	283,00	12/2012	309,00	UO:2904 - EMPRESA DE TRANSPORTES E TRÂNSITO DE BELO HORIZONTE
<b>Forma de Cálculo:</b> Número de veículos cadastrados.					
<b>Observação:</b>					
70% dos usuários de ônibus de BH embarcando em pontos dotados de abrigos até 2016	%	,00	12/2012	70,00	UO:2904 - EMPRESA DE TRANSPORTES E TRÂNSITO DE BELO HORIZONTE
<b>Forma de Cálculo:</b> Percentual de usuários embarcando em pontos dotados de abrigos.					
<b>Observação:</b>					
5 corredores de BRT implantados até 2016: Av. Antônio Carlos, Av. D. Pedro I/Vilarinho, Av. Cristiano Machado, área Central e Av. Amazonas	Un	,00	12/2012	5,00	UO:2904 - EMPRESA DE TRANSPORTES E TRÂNSITO DE BELO HORIZONTE
<b>Forma de Cálculo:</b> Número de corredores implantados.					
<b>Observação:</b>					
Nova rodoviária em operação	Un	,00	12/2012	1,00	UO:2904 - EMPRESA DE TRANSPORTES E TRÂNSITO DE BELO HORIZONTE
<b>Forma de Cálculo:</b> Número de terminais.					
<b>Observação:</b>					



Indicadores:

Descrição	Tipo índice	Índice Ref.	Data Apuração Índice	Índice Desejado	Fonte Dados
Terminal Rodoviário Governador Israel Pinheiro (TERGIP) adaptado para utilização como: (1) terminal central do BRT metropolitano, (2) terminal de ônibus turísticos, (3) terminal "Conexão aeroporto", até 2015	Un	,00	12/2012	1,00	UO:2904 - EMPRESA DE TRANSPORTES E TRÂNSITO DE BELO HORIZONTE
<b>Forma de Cálculo:</b> Número de terminais reformados.					
<b>Observação:</b>					
Fiscalização eletrônica de cumprimento de horário em 100% das viagens do serviço suplementar implantada até 2013	%	,00	12/2012	100,00	UO:2904 - EMPRESA DE TRANSPORTES E TRÂNSITO DE BELO HORIZONTE
<b>Forma de Cálculo:</b> Percentual de viagens fiscalizadas.					
<b>Observação:</b>					
Velocidade operacional média no Hipercentro no pico da tarde aumentada, passando de 6 Km/h (Ref. 2012) para 15 Km/h até 2016	Km/h	6,00	12/2012	15,00	UO:2904 - EMPRESA DE TRANSPORTES E TRÂNSITO DE BELO HORIZONTE
<b>Forma de Cálculo:</b> Velocidade operacional média na Área Central nos horários de pico.					
<b>Observação:</b>					
Percentual de viagens em modos coletivos em relação ao total de viagens em modos motorizados aumentado para 55% até 2015	%	54,20	12/2008	55,00	UO:2904 - EMPRESA DE TRANSPORTES E TRÂNSITO DE BELO HORIZONTE
<b>Forma de Cálculo:</b> Percentual de viagens em modos coletivos em relação ao total de viagens em modos motorizados.					
<b>Observação:</b>					



Área de Resultado: Cidade com Mobilidade

Programa: 212 - Gestão Inteligente da Mobilidade - Projeto Sustentador

**Objetivo:**

Implantar mecanismos de controle operacional com disponibilização de informações em tempo real para usuários do transporte coletivo por ônibus e motoristas que circulam em Belo Horizonte e aprimorar a gestão, o controle e a operação do transporte coletivo, do transporte de carga e do trânsito em geral.

**Público Alvo:**

População de Belo Horizonte, em especial usuários do transporte coletivo por ônibus, motoristas que circulam na cidade e empreendedores de logística urbana.

**Justificativa:**

Aprimorar a gestão, o controle e a operação do transporte coletivo e do trânsito.

**U.G. Responsável:**

EMPRESA DE TRANSPORTES E TRÂNSITO DE BELO HORIZONTE

**Situação:** Ativo

**Natureza:**

Contínua

**Início:**

01/01/2014

**Termino:**

31/12/2017

**Tipologia:**

Programa Finalístico

**Indicadores:**

Descrição	Tipo Índice	Índice Ref.	Data Apuração Índice	Índice Desejado	Fonte Dados
Número de painéis eletrônicos em pontos de embarque e desembarque, com informação de horário de passagem dos ônibus em tempo real, ampliado para 300 até 2014	Un	21,00	12/2012	300,00	UO:2904 - EMPRESA DE TRANSPORTES E TRÂNSITO DE BELO HORIZONTE
<b>Forma de Cálculo:</b> Painéis eletrônicos implantados em pontos de embarque.					
<b>Observação:</b>					
100% da frota de ônibus convencional monitorada por câmeras e por GPS em tempo real até 2014	Un	500,00	12/2012	3.000,00	UO:2904 - EMPRESA DE TRANSPORTES E TRÂNSITO DE BELO HORIZONTE
<b>Forma de Cálculo:</b> Número de ônibus equipados com câmeras e GPS.					
<b>Observação:</b>					



Indicadores:

Descrição	Tipo Índice	Índice Ref.	Data Apuração Índice	Índice Desejado	Fonte Dados
Centro de Operações da Prefeitura - COP - implantado e operando	Un	,00	12/2012	1,00	UO:2904 - EMPRESA DE TRANSPORTES E TRÂNSITO DE BELO HORIZONTE
<b>Forma de Calculo:</b> Centro de Operações da Prefeitura em operação.					
<b>Observação:</b>					
Cartão Metropolitano de Transporte Coletivo implantado	Un	,00	12/2012	1,00	UO:2904 - EMPRESA DE TRANSPORTES E TRÂNSITO DE BELO HORIZONTE
<b>Forma de Calculo:</b> Cartão Metropolitano de Transporte Coletivo implantado.					
<b>Observação:</b>					



Área de Resultado: Cidade com Mobilidade

Programa: 245 - Transporte Seguro e Sustentável - Projeto Sustentador

Objetivo:

Promover a segurança no trânsito para melhoria da saúde e garantia da vida e contribuir para a melhoria da qualidade de vida urbana por meio de intervenções no sistema de mobilidade, com estímulo aos modos não motorizados.

Público Alvo:

População que reside e circula em Belo Horizonte.

U.G. Responsável:

EMPRESA DE TRANSPORTES E TRÂNSITO DE BELO HORIZONTE

Situação: Ativo

Natureza:

Contínua

Início:

01/01/2014

Termino:

31/12/2017

Tipologia:

Programa Finalístico

Indicadores:

Descrição	Tipo Índice	Índice Ref.	Data Apuração Índice	Índice Desejado	Fonte Dados
2.280 vagas em estacionamentos subterrâneos implantados na área central, através de concessão à iniciativa privada, até 2016	Vagas	,00	12/2012	2.280,00	UO:2904 - EMPRESA DE TRANSPORTES E TRÂNSITO DE BELO HORIZONTE
<b>Forma de Cálculo:</b> Vagas em estacionamentos subterrâneos implantadas.					
<b>Observação:</b>					
Intervenções nos eixos do Projeto Mobicentro na área central implantadas (Eixo Boulevard Arrudas; Eixo Afonso Pena; Eixo Amazonas; Eixo BRT Área Central; Eixo Hospitais)	Un	,00	12/2012	5,00	UO:2904 - EMPRESA DE TRANSPORTES E TRÂNSITO DE BELO HORIZONTE
<b>Forma de Cálculo:</b> Eixos do projeto Mobicentro na Área Central tratados.					
<b>Observação:</b>					



**Indicadores:**

Descrição	Tipo Índice	Índice Ref.	Data Apuração Índice	Índice Desejado	Fonte Dados
Número de mortes no trânsito reduzidas de 9,10 (em 2011) para menos de 7,61 mortes por 100.000 habitantes até 2016	índice	9,10	12/2012	7,60	UO:2904 - EMPRESA DE TRANSPORTES E TRÂNSITO DE BELO HORIZONTE
<b>Forma de Cálculo:</b> Índice de Mortalidade no Trânsito (número de mortes em acidentes de trânsito por 100.000 habitantes).					
<b>Observação:</b>					
Ampliação das rotas cicloviárias, passando de 43,40 Km (Ref. 2012) para 200 Km até 2016	km	43,40	12/2012	200,00	UO:2904 - EMPRESA DE TRANSPORTES E TRÂNSITO DE BELO HORIZONTE
<b>Forma de Cálculo:</b> Km de Rotas Cicloviárias.					
<b>Observação:</b>					

**Área de Resultado: Cidade Segura**

**Programa: 084 - Serviços de Iluminação Pública**

**Objetivo:**

- 1- Elaborar projetos e/ou executar obras para a melhoria da iluminação pública; 2- Remover e remanejar postes; 3- Remover e remanejar redes elétricas aéreas e subterrâneas; 4- Ampliar as redes elétricas.

**Público Alvo:**

População de Belo Horizonte.

**Justificativa:**

A necessidade de compatibilização de cronogramas de investimento entre a Administração Municipal e a Concessionária, a fim de proporcionar melhor atendimento aos programas de obras do Orçamento Participativo e de obras estruturantes motivou a contratação dos serviços diretamente pela Autarquia, a fim de se reduzir os prazos de execução dos serviços, compatibilizando-os com as necessidades de cada obra, sem dependência externa que provoque interrupções e atrasos.

**U.G. Responsável:**

SECRETARIA MUNICIPAL DE OBRAS E INFRAESTRUTURA

**Situação:** Ativo

**Natureza:**  
Contínua

**Início:**  
01/01/2014

**Termino:**  
31/12/2017

**Tipologia:**  
Programa Finalístico



---

**Área de Resultado: Cidade Segura**

---

**Programa: 109 - Gestão da Segurança Pública e Patrimonial**

**Objetivo:**

1- Desenvolver ações tendentes a definir a política para atuação da Secretaria Municipal de Segurança Urbana e Patrimonial - SMSEG e Guarda Municipal Patrimonial - GMP e relacioná-la com os demais órgãos que atuam na defesa social. 2- Planejar e executar todas as ações e o desenvolvimento da GMP visando sua prestação de serviços aos usuários de serviços municipais e à comunidade em geral que é indistintamente beneficiada com as prestações realizadas.

**Público Alvo:**

População de Belo Horizonte.

**Justificativa:**

A criação da Secretaria de Segurança Urbana atendeu a um crescente apelo da comunidade por medidas que atendessem a seus anseios e se deu em decorrência de diagnóstico levado a efeito por ordem do Chefe do Executivo que culminou com a proposta da criação de órgão que suprisse, no município, necessidades em nicho onde o Estado se encontra assoberbado face ao crescente aumento de índices de violência em várias de suas formas.

**U.G. Responsável:**

SECRETARIA MUNICIPAL DE SEGURANÇA URBANA E PATRIMONIAL

**Situação:** Ativo

**Natureza:**

Contínua

**Início:**

01/01/2014

**Termino:**

31/12/2017

**Tipologia:**

Programa Finalístico

---



---

**Área de Resultado: Cidade Segura**

---

**Programa: 164 - Ações de Defesa Civil**

**Objetivo:**

Assistir o município com ações de redução dos impactos dos desastres, tanto no aspecto preventivo quanto na preparação para emergência.

**Público Alvo:**

Município de Belo Horizonte

**Justificativa:**

Ampliação e intensificação das ações de prevenção e monitoramento de desastres naturais do município e de atendimento às situações de emergência e de calamidade pública em parceria com a sociedade.

**U.G. Responsável:**

COORDENADORIA MUNICIPAL DE DEFESA CIVIL

**Situação:** Ativo

**Natureza:**

Contínua

**Início:**

01/01/2014

**Termino:**

31/12/2017

**Tipologia:**

Programa Finalístico

---



Área de Resultado: Cidade Segura

Programa: 242 - Prevenção da Violência - Projeto Sustentador

Objetivo:

Criar uma rede municipal de prevenção social da violência, implementando atividades e disciplinas que desenvolvam a cultura de paz e da não violência, conjugadas com ações sociais e de segurança urbana, visando a minimizar a criminalidade e violência no município de Belo Horizonte.

Público Alvo:

População de Belo Horizonte, em especial crianças e adolescentes, alunos e professores da Rede Municipal de Educação, moradores, comerciantes e frequentadores dos centros comerciais, famílias em situação de vulnerabilidade social em decorrência da violência.

U.G. Responsável:

SECRETARIA MUNICIPAL DE SEGURANÇA URBANA E PATRIMONIAL

Situação: Ativo

Natureza:

Contínua

Início:

01/01/2014

Termino:

31/12/2017

Tipologia:

Programa Finalístico

Indicadores:

Descrição	Tipo Índice	Índice Ref.	Data Apuração Índice	Índice Desejado	Fonte Dados
Reestruturação da atual Secretaria Municipal de Segurança Urbana e Patrimonial, passando a chamar-se Secretaria de Prevenção Social da Violência e Segurança, cabendo a ela a coordenação e centralização dos programas de prevenção social contextual da violência	Un	,00	12/2012	1,00	UO:2100 - SECRETARIA MUNICIPAL DE SEGURANÇA URBANA E PATRIMONIAL
<b>Forma de Calculo:</b> Nova Secretaria implantada.					
<b>Observação:</b>					
Espaço urbano mais seguro com a infraestrutura de iluminação e videomonitoramento da cidade ampliada e modernizada com mais 600 câmeras	Un	540,00	12/2012	600,00	UO:2100 - SECRETARIA MUNICIPAL DE SEGURANÇA URBANA E PATRIMONIAL
<b>Forma de Calculo:</b> Novas Câmeras de Monitoramento implantadas na cidade.					
<b>Observação:</b>					



Indicadores:

Descrição	Tipo Índice	Índice Ref.	Data Apuração Índice	Índice Desejado	Fonte Dados
Programas de Ação Comunitária, Programas de Intervenção Familiar e Programas Escolares de Prevenção, conectados ao Programa Fica Vivo	Un	,00	12/2012	6,00	UO:1000 - SECRETARIA MUNICIPAL DE POLÍTICAS SOCIAIS
<b>Forma de Calculo:</b> Campanhas realizadas.					
<b>Observação:</b>					
Projeto Agentes de Suporte Familiar implantado e atendendo famílias de vítimas e de envolvimento com delinquência	Un	,00	12/2012	1.500,00	UO:1000 - SECRETARIA MUNICIPAL DE POLÍTICAS SOCIAIS
<b>Forma de Calculo:</b> Jovens atendidos.					
<b>Observação:</b>					
Plano Municipal de Segurança Escolar implantado até 2014	Un	,00	12/2012	1,00	UO:2200 - SECRETARIA MUNICIPAL DE EDUCAÇÃO
<b>Forma de Calculo:</b> Plano implantado.					
<b>Observação:</b>					



---

**Área de Resultado: Prosperidade**

---

**Programa: 005 - Relações Internacionais**

**Objetivo:**

Envidar esforços para que o Município de Belo Horizonte se mantenha como pólo atrativo de grandes eventos internacionais e, ainda, empenhar ações que possam contribuir para o desenvolvimento econômico e social local, inclusive no que se refere à disseminação local de questões relacionadas aos Direitos Humanos, Cidadania, Igualdade de Gênero, Inclusão Social, algumas das Metas do Milênio propostas pela Organização das Nações Unidas - ONU.

**Público Alvo:**

Prefeitura de Belo Horizonte e municípios.

**Justificativa:**

O presente Programa será um dos instrumentos de contribuição à inserção de Belo Horizonte na comunidade internacional.

**U.G. Responsável:**

SECRETARIA MUNICIPAL ADJUNTA DE RELAÇÕES INTERNACIONAIS

**Situação:** Ativo

**Natureza:**

Contínua

**Início:**

01/01/2014

**Termino:**

31/12/2017

**Tipologia:**

Programa de Apoio Administrativo

---



---

**Área de Resultado: Prosperidade**

---

**Programa: 086 - Fomento ao Turismo de Lazer, Eventos e Negócios**

**Objetivo:**

Crescimento do fluxo turístico e aumento da taxa de permanência na cidade.

**Público Alvo:**

População e visitantes da cidade de Belo Horizonte.

**Justificativa:**

Todas as ações da Belotur, consubstanciadas em suas metas físicas, visam o objetivo de promover e divulgar Belo Horizonte, no sentido de atrair turistas e eventos, que concorrerão para o desenvolvimento de turismo da cidade.

**U.G. Responsável:**

EMPRESA MUNICIPAL DE TURISMO DE BELO HORIZONTE S/A

**Situação:** Ativo

**Natureza:**

Contínua

**Início:**

01/01/2014

**Termino:**

31/12/2017

**Tipologia:**

Programa Finalístico

---



Área de Resultado: Prosperidade

Programa: 216 - Desburocratização e Melhoria do Ambiente de Negócios - Projeto Sustentador

Objetivo:

Melhorar o Ambiente de Negócios de Belo Horizonte com foco na otimização dos processos de Licenciamento e Regularização.

Público Alvo:

Empresas de atividades econômicas em funcionamento em Belo Horizonte e empreendedores com interesse em abrir negócios na cidade.

U.G. Responsável:

SECRETARIA MUNICIPAL DE GOVERNO

Situação: Ativo

Natureza:

Contínua

Início:

01/01/2014

Termo:

31/12/2017

Tipologia:

Programa Finalístico

Indicadores:

Descrição	Tipo Índice	Índice Ref.	Data Apuração Índice	Índice Desejado	Fonte Dados
90% dos Projetos Arquitetônicos protocolados com análise concluída no prazo máximo de 45 dias, a partir da data de seu protocolo.	%	46,00	12/2012	90,00	UO:2901 - SECRETARIA MUNICIPAL ADJUNTA DE REGULAÇÃO URBANA
<p><b>Forma de Calculo:</b> Apuração do prazo de atendimento dos processos protocolados.</p> <p><b>Observação:</b></p>					
90% das licenças de implantação (LI) concedidas no prazo máximo de 60 dias, para todos os processos protocolados na Prefeitura, com OLEI-Orientação de Licenciamento de Entendimento de Impacto aprovadas	%	64,00	12/2012	90,00	UO:2500 - SECRETARIA MUNICIPAL DE MEIO AMBIENTE
<p><b>Forma de Calculo:</b> Apuração do prazo de atendimento dos processos protocolados.</p> <p><b>Observação:</b></p>					
90% das Licenças de Operação Ambiental (LO) concedidas no prazo máximo de 60 dias, para todos os processos protocolados na Prefeitura, com OLEI - Orientação de Licenciamento de Entendimento de Impacto aprovadas	%	54,00	12/2012	90,00	UO:2500 - SECRETARIA MUNICIPAL DE MEIO AMBIENTE
<p><b>Forma de Calculo:</b> Apuração do prazo de atendimento dos processos protocolados.</p> <p><b>Observação:</b></p>					



Indicadores:

Descrição	Tipo Índice	Índice Ref.	Data Apuração Índice	Índice Desejado	Fonte Dados
90% dos Pareceres de Licenciamento Urbanístico - PLU emitidos no prazo máximo de 85 dias, a partir da data do seu protocolo, considerando somente o prazo para tramitação dentro da Prefeitura.	%	32,00	12/2012	90,00	UO:2803 - SECRETARIA MUNICIPAL ADJUNTA DE PLANEJAMENTO URBANO
<b>Forma de Cálculo:</b> Apuração do prazo de atendimento dos processos protocolados.					
<b>Observação:</b>					
90% das solicitações de Orientação de Licenciamento de Empreendimento de Impacto - OLEI emitidas no prazo máximo de 10 dias após o protocolo.	%	53,00	12/2012	90,00	UO:2900 - SECRETARIA MUNICIPAL DE SERVIÇOS URBANOS
<b>Forma de Cálculo:</b> Apuração do prazo de atendimento dos processos protocolados.					
<b>Observação:</b>					
80% das informações básicas para edificação e parcelamento do solo das áreas do município fornecidas online pela Internet	%	,00	12/2012	80,00	UO:2900 - SECRETARIA MUNICIPAL DE SERVIÇOS URBANOS
<b>Forma de Cálculo:</b> Quantidade de informações básicas emitidas online.					
<b>Observação:</b>					



Área de Resultado: Prosperidade

Programa: 217 - Promoção e Atração de Investimentos - Projeto Sustentador

Objetivo:

Estimular o desenvolvimento econômico de BH e apoiar os empreendimentos da RMBH, oferecendo um ambiente favorável ao negócio de alto valor agregado e nas indústrias do conhecimento, atuando de forma estruturada e articulada com os diversos agentes econômicos nacionais e internacionais para consolidar a cidade de Belo Horizonte como um centro de excelência em empreendedorismo.

Público Alvo:

Todos os agentes econômicos de Belo Horizonte e RMBH.

U.G. Responsável:

SECRETARIA MUNICIPAL DE DESENVOLVIMENTO

Situação: Ativo

Natureza:

Contínua

Início:

01/01/2014

Termino:

31/12/2017

Tipologia:

Programa Finalístico

Indicadores:

Descrição	Tipo Índice	Índice Ref.	Data Apuração Índice	Índice Desejado	Fonte Dados
R\$ 30 milhões atraídos, por ano, em investimentos de novas empresas de alto valor agregado nas indústrias do conhecimento e/ou de relevante interesse do município	R\$ Milhões	,00	12/2012	30,00	UO:2800 - SECRETARIA MUNICIPAL DE DESENVOLVIMENTO
<b>Forma de Cálculo:</b> Apuração de novos investimentos feitos em BH.					
<b>Observação:</b>					
Duas novas empresas de alto valor agregado nas indústrias do conhecimento e/ou de relevante interesse do município, atraídas anualmente	Un	,00	12/2012	2,00	UO:2800 - SECRETARIA MUNICIPAL DE DESENVOLVIMENTO
<b>Forma de Cálculo:</b> Número de empresas atraídas anualmente.					
<b>Observação:</b>					



Indicadores:

Descrição	Tipo Índice	Índice Ref.	Data Apuração Índice	Índice Desejado	Fonte Dados
Programa de Concessão/PPP de BH ampliado, concretizando mais de R\$ 500 Milhões de investimentos privados em novos equipamentos públicos	R\$ Milhões	216,00	12/2012	500,00	UO:2800 - SECRETARIA MUNICIPAL DE DESENVOLVIMENTO
<b>Forma de Cálculo:</b> Atração de investimentos.					
<b>Observação:</b>					
PIB per capita de BH aumentado de R\$ 21,74 mil (2010) para R\$ 25,66 mil até 2015	R\$	21.748,25	12/2010	25.666,00	Fonte Externa: IBGE
<b>Forma de Cálculo:</b> Produto Interno Bruto (PIB).					
<b>Observação:</b>					
Número de empregos formais aumentado de 1,3 Milhão para 1,5 Milhão até 2015	Un	1.356.789,00	12/2010	1.500.000,00	Fonte Externa: MTE
<b>Forma de Cálculo:</b> Número de empregos MET/RAIS.					
<b>Observação:</b>					
Número de novas empresas criadas por empresas extintas com índice passando de 4,14 (2009) para 5,5 em 2015	índice	4,14	12/2009	5,50	Fonte Externa: JUCEMG
<b>Forma de Cálculo:</b> Índice de empresas constituídas por empresas extintas.					
<b>Observação:</b>					
BH Negócios - 150 empresas atendidas através dos programas de crescimento e fortalecimento das pequenas e médias empresas.	Un	,00	12/2012	150,00	UO:2800 - SECRETARIA MUNICIPAL DE DESENVOLVIMENTO
<b>Forma de Cálculo:</b> Empresas atendidas.					
<b>Observação:</b>					



**Área de Resultado: Prosperidade**

**Programa: 218 - Turismo em BH - Projeto Sustentador**

**Objetivo:**

Ampliar as perspectivas de Turismo de lazer, cultura e negócios em Belo Horizonte, visando consolidar a cidade como destino turístico no interior, nos estados vizinhos, no país e internacionalmente por meio de melhorias dos instrumentos e mecanismos de atração turística.

**Público Alvo:**

Turistas habituais e potenciais, nacionais e internacionais, como executivos de empresas, profissionais liberais, população dos municípios da Região Metropolitana, do interior do estado de Minas Gerais e turistas da região sudeste.

**U.G. Responsável:**

EMPRESA MUNICIPAL DE TURISMO DE BELO HORIZONTE S/A

**Situação:** Ativo

**Natureza:**

Contínua

**Início:**

01/01/2014

**Termino:**

31/12/2017

**Tipologia:**

Programa Finalístico

**Indicadores:**

Descrição	Tipo Índice	Índice Ref.	Data Apuração Índice	Índice Desejado	Fonte Dados
Um novo Centro de Convenções em Belo Horizonte implantado até 2016	Un	,00	12/2012	1,00	UO:2801 - SECRETARIA MUNICIPAL ADJUNTA DE DESENVOLVIMENTO ECONÔMICO
<b>Forma de Cálculo:</b> Número de Centro implantado.					
<b>Observação:</b>					
Duas Linhas de ônibus Turístico implantadas	Un	,00	12/2012	2,00	UO:2805 - EMPRESA MUNICIPAL DE TURISMO DE BELO HORIZONTE S/A
<b>Forma de Cálculo:</b> Linhas turísticas implantadas.					
<b>Observação:</b>					



Indicadores:

Descrição	Tipo Índice	Índice Ref.	Data Apuração Índice	Índice Desejado	Fonte Dados
Roteiro "As Três Capitais de Minas" estruturado	Un	,00	12/2012	1,00	UO:2805 - EMPRESA MUNICIPAL DE TURISMO DE BELO HORIZONTE S/A
<b>Forma de Cálculo:</b> Roteiro estruturado.					
<b>Observação:</b>					
Mirante Aglomerado da Serra implantado	Un	,00	12/2012	1,00	UO:2702 - SUPERINTENDÊNCIA DE DESENVOLVIMENTO DA CAPITAL
<b>Forma de Cálculo:</b> Mirante implantado.					
<b>Observação:</b> Fonte: Belotur/SUDECAP.					
Quatro Centros de Atendimento ao Turista requalificados	Un	,00	12/2012	4,00	UO:2805 - EMPRESA MUNICIPAL DE TURISMO DE BELO HORIZONTE S/A
<b>Forma de Cálculo:</b> Centros requalificados.					
<b>Observação:</b>					
Guia BH Ponto a Ponto (aplicativo mobile) disponibilizado	Un	,00	12/2012	1,00	UO:2805 - EMPRESA MUNICIPAL DE TURISMO DE BELO HORIZONTE S/A
<b>Forma de Cálculo:</b> Aplicativo disponibilizado.					
<b>Observação:</b>					
Dois novos Centros de Eventos viabilizados	Un	,00	12/2012	2,00	UO:2805 - EMPRESA MUNICIPAL DE TURISMO DE BELO HORIZONTE S/A
<b>Forma de Cálculo:</b> Número de centros viabilizados.					
<b>Observação:</b>					



**Área de Resultado: Prosperidade**

**Programa: 219 - Copa 2014 e Olimpíadas 2016 - Projeto Sustentador**

**Objetivo:**

Garantir a infraestrutura necessária para que a cidade possa sediar jogos e eventos da Copa das Confederações 2013 e da Copa 2014, bem como articular com instituições e demais entes federados com vistas ao compartilhamento de esforços para a execução do projeto, e das olimpíadas 2016.

**Público Alvo:**

Turistas do Brasil e do exterior, população local, empresas e entidades ligadas direta ou indiretamente à atividade desportiva e de entretenimento.

**U.G. Responsável:**

SECRETARIA MUNICIPAL DE GOVERNO

**Situação:** Ativo

**Natureza:**

Contínua

**Início:**

01/01/2014

**Termino:**

31/12/2017

**Tipologia:**

Programa Finalístico

**Indicadores:**

Descrição	Tipo Índice	Índice Ref.	Data Apuração Índice	Índice Desejado	Fonte Dados
Obrigações assumidas com a FIFA e com os órgãos estaduais e federais cumpridas para a realização da Copa das Confederações e da Copa do Mundo 2014	Un	,00	12/2012	1,00	UO:2000 - SECRETARIA MUNICIPAL DE GOVERNO
<b>Forma de Calculo:</b> Obrigações cumpridas.					
<b>Observação:</b>					
Obrigações para a realização das Olimpíadas 2016 cumpridas	Un	,00	12/2012	1,00	UO:2000 - SECRETARIA MUNICIPAL DE GOVERNO
<b>Forma de Calculo:</b> Obrigações cumpridas.					
<b>Observação:</b>					



Área de Resultado: Prosperidade

**Programa: 237 - Qualificação, Profissionalização e Emprego - Projeto Sustentador**

**Objetivo:**

Fomentar a abertura de escolas profissionalizantes na cidade, bem como ofertar cursos de qualificação e monitoramento de egressos dos cursos, aumentando a possibilidade de inserção do público-alvo no mercado de trabalho formal e em oportunidades de geração de trabalho e renda.

**Público Alvo:**

Jovens e adultos, prioritariamente, beneficiários de programas sociais desenvolvidos pelo Município de Belo Horizonte, cadastrados nas unidades municipais do Sistema Público de Emprego - SINE/PBH e no CadÚnico do Bolsa Família.

**U.G. Responsável:**

SECRETARIA MUNICIPAL DE DESENVOLVIMENTO

**Situação:** Ativo

**Natureza:**

Contínua

**Início:**

01/01/2014

**Termino:**

31/12/2017

**Tipologia:**

Programa Finalístico

**Indicadores:**

Descrição	Tipo Índice	Índice Ref.	Data Apuração Índice	Índice Desejado	Fonte Dados
Ampliação do programa "Voluntários da Cidadania" visando o atendimento de mais de 1.000 jovens de 18 a 21 anos.	Vagas	450,00	12/2012	1.000,00	UO:2802 - SECRETARIA MUNICIPAL ADJUNTA DE TRABALHO E EMPREGO
<b>Forma de Calculo:</b> Jovens de 18 a 21 anos inseridos no Programa.					
<b>Observação:</b>					
40.000 vagas disponibilizadas para a qualificação profissional em todas as modalidades no âmbito do Programa Melhor Emprego	Vagas	57.685,00	12/2012	40.000,00	UO:2802 - SECRETARIA MUNICIPAL ADJUNTA DE TRABALHO E EMPREGO
<b>Forma de Calculo:</b> Vagas disponibilizadas.					
<b>Observação:</b>					



Indicadores:

Descrição	Tipo Índice	Índice Ref.	Data Apuração Índice	Índice Desejado	Fonte Dados
Ampliação do atendimento aos jovens socialmente vulneráveis por meio do Programa de Promoção ao Adolescente Trabalhador, passando de 250 para 500 vagas até 2016	Vagas	250,00	12/2012	500,00	UO:1006 - SECRETARIA MUNICIPAL ADJUNTA DE ASSISTÊNCIA SOCIAL
<b>Forma de Cálculo:</b> Vagas ofertadas.					
<b>Observação:</b>					
Ampliação do número de pessoas atendidas pelo Programa de Intermediação de Mão de Obra para Pessoas com Deficiência - PROMETI, chegando a 4.000 vagas abertas até 2016	Un	2.400,00	12/2012	4.000,00	UO:2802 - SECRETARIA MUNICIPAL ADJUNTA DE TRABALHO E EMPREGO
<b>Forma de Cálculo:</b> Vagas ofertadas.					
<b>Observação:</b>					
Rede de atendimento ao trabalhador e empregador ampliada com uma equipe itinerante e um novo Posto de atendimento do SINE/PBH	Un	,00	12/2012	2,00	UO:2802 - SECRETARIA MUNICIPAL ADJUNTA DE TRABALHO E EMPREGO
<b>Forma de Cálculo:</b> Serviço/unidade implantados.					
<b>Observação:</b>					
Escola polo de educação profissionalizante, na modalidade presencial ou EaD, implantada na Av. Santos Dumont	Un	,00	12/2012	1,00	UO:2200 - SECRETARIA MUNICIPAL DE EDUCAÇÃO
<b>Forma de Cálculo:</b> Escola implantada.					
<b>Observação:</b>					
Escolas profissionalizantes nas Regiões do Barreiro e de Venda Nova, implantadas por meio de parceria com o SENAI	Un	,00	12/2012	2,00	UO:2802 - SECRETARIA MUNICIPAL ADJUNTA DE TRABALHO E EMPREGO
<b>Forma de Cálculo:</b> Escolas implantadas.					
<b>Observação:</b>					
Centro de formação profissional para a área de Construção Civil, implantado em parceria com o SENAI	Un	,00	12/2012	1,00	UO:2802 - SECRETARIA MUNICIPAL ADJUNTA DE TRABALHO E EMPREGO
<b>Forma de Cálculo:</b> Escola implantada.					
<b>Observação:</b>					



**Indicadores:**

Descrição	Tipo Índice	Índice Ref.	Data Apuração Índice	Índice Desejado	Fonte Dados
<p>Mercado Distrital de Santa Tereza, transformado em um amplo e moderno centro de educação profissional, em parceria com o SENAI/SESI</p> <p><b>Forma de Cálculo:</b> Escola implantada.</p> <p><b>Observação:</b></p>	Un	,00	12/2012	1,00	UO:2802 - SECRETARIA MUNICIPAL ADJUNTA DE TRABALHO E EMPREGO
<p>Modernização e ampliação dos laboratórios da Escola Raimunda da Silva Soares, ampliando a oferta de cursos de qualificação profissional para a população negra</p> <p><b>Forma de Cálculo:</b> Unidades modernizadas.</p> <p><b>Observação:</b></p>	Un	,00	12/2012	1,00	UO:2802 - SECRETARIA MUNICIPAL ADJUNTA DE TRABALHO E EMPREGO

**Área de Resultado: Modernidade**

**Programa: 001 - Atuação Legislativa da Câmara Municipal**

**Objetivo:**

1- Processo Legislativo (elaborar, examinar e deliberar sobre proposições legislativas e desenvolvimento de projetos institucionais, bem como fiscalizar os atos das unidades administrativas no Município de Belo Horizonte; 2- Apoio à Administração Pública (coordenar, supervisionar e executar os serviços de apoio e suporte de natureza técnico-administrativos).

**Público Alvo:**

Administração pública do Executivo e Legislativo Municipal.

**Justificativa:**

Compete à Câmara Municipal de Belo Horizonte legislar sobre as matérias do Município, através de atos normativos que exteriorizam a função legislativa municipal. Decorrente desta função legislativa, a Câmara Municipal exerce, ainda, a fiscalização dos negócios públicos do Município, mediante controle externo. A Câmara exerce também atribuições de sua competência privativa, envolvendo a prática de atos concretos, de resoluções referendárias e de julgamento técnico, que configuram sua função deliberativa. Por último, a Câmara Municipal de Belo Horizonte exerce a função julgadora, através do julgamento dos atos do Prefeito e dos Vereadores.

**U.G. Responsável:**

CÂMARA MUNICIPAL

**Situação:** Ativo

**Natureza:**  
Contínua

**Início:**  
01/01/2014

**Termino:**  
31/12/2017

**Tipologia:**  
Programa de Apoio Administrativo



---

**Área de Resultado: Modernidade**

---

**Programa: 003 - Prestação de Serviços Jurídicos**

**Objetivo:**

Cobrança judicial da dívida ativa e defesa judicial nas ações de natureza tributária e fiscal.

**Público Alvo:**

Prefeitura e municípios de Belo Horizonte.

**Justificativa:**

Defesa judicial e extrajudicial do Município na cobrança da dívida ativa.

**U.G. Responsável:**

PROCURADORIA-GERAL DO MUNICÍPIO

**Situação:** Ativo

**Natureza:**

Contínua

**Início:**

01/01/2014

**Termino:**

31/12/2017

**Tipologia:**

Programa de Apoio Administrativo

---



Área de Resultado: Modernidade

**Programa: 004 - Planejamento Orçamentário**

**Objetivo:**

1- Gerir o processo orçamentário municipal por meio dos instrumentos de planejamento governamental - PPAG, LDO e LOA, acompanhando e avaliando a gestão do orçamento da PBH, do ponto de vista gerencial, legal, escritural e social; 2- Analisar a programação orçamentária, à luz da evolução da receita fiscal do município, provisionando recursos durante o exercício financeiro para operação e manutenção dos serviços governamentais; 3- Contribuir para o equilíbrio fiscal do município, através do controle eficaz dos créditos orçamentários anuais aprovados.

**Público Alvo:**

Prefeitura de Belo Horizonte.

**Justificativa:**

A gestão orçamentária do Município de Belo Horizonte necessita dos instrumentos do planejamento governamental para consecução plena de suas funções públicas. O planejamento das ações orçamentárias torna-se imperativo na etapa de priorização e articulação dos programas de trabalho setoriais e, principalmente, intersetoriais, em execução na PBH. Diante disso, o ordenamento e coordenação superior exercidos pelos órgãos responsáveis pelo planejamento orçamentário constituem os condicionantes essenciais para obtenção, com qualidade, do atendimento às demandas sociais.

**U.G. Responsável:**

SECRETARIA MUNICIPAL ADJUNTA DE ORÇAMENTO

**Situação:** Ativo

**Natureza:**

Contínua

**Início:**

01/01/2014

**Termino:**

31/12/2017

**Tipologia:**

Programa de Apoio Administrativo



---

**Área de Resultado: Modernidade**

---

**Programa: 007 - Apoio Administrativo e Financeiro**

**Objetivo:**

Apoiar os órgãos setoriais na gestão dos recursos humanos administrativos e financeiros, objetivando a realização das ações governamentais.

**Público Alvo:**

Prefeitura de Belo Horizonte.

**Justificativa:**

Os órgãos da PBH, executores seja de Programas Finalísticos ou de Apoio Administrativo, dependem, para o perfeito andamento de suas rotinas e atividades, de uma série de procedimentos administrativos e financeiros que viabilizam a execução de suas atividades.

**U.G. Responsável:**

SECRETARIA MUNICIPAL DE PLANEJAMENTO, ORÇAMENTO E INFORMAÇÃO

**Situação:** Ativo

**Natureza:**

Contínua

**Início:**

01/01/2014

**Termino:**

31/12/2017

**Tipologia:**

Programa de Apoio Administrativo

---



**Área de Resultado: Modernidade**

**Programa: 009 - Gestão da Modernização Administrativa e Ações de Atendimento ao Cidadão**

**Objetivo:**

1 - Aperfeiçoar, continuamente, a estrutura organizacional e os processos de trabalho; 2- Otimizar a utilização dos espaços físicos e promover a redução de custos, visando ao aumento da eficiência e eficácia das atividades administrativas; 3 - Dotar a Administração Municipal de canais adequados ao atendimento eficiente e democrático dos cidadãos, contribuindo para a ampliação do acesso às informações e para a elevação do grau de resolutividade na prestação de serviços.

**Público Alvo:**

Cidadãos, servidores e gestores da PBH.

**Justificativa:**

1- A complexidade da estrutura organizacional e dos processos administrativos em organizações do porte da PBH exigem constante revisão e atuação sobre problemas relacionados à falta de interação vertical e horizontal das unidades administrativas e de coordenação das ações, à sobreposição de funções e aos processos excessivamente burocráticos; 2 - A situação atual, caracterizada pelo baixo grau de resolutividade dos serviços e pela dificuldade de acesso às informações e serviços, requer esforços no sentido de aperfeiçoar o sistema de captação e gerenciamento das demandas da população através da capacitação e profissionalização dos atendentes e da revisão dos sistemas e processos relacionados à oferta de serviços e ao atendimento dos cidadãos.

**U.G. Responsável:**

SECRETARIA MUNICIPAL ADJUNTA DE MODERNIZAÇÃO

**Situação:** Ativo

**Natureza:**

Contínua

**Início:**

01/01/2014

**Termino:**

31/12/2017

**Tipologia:**

Programa de Apoio Administrativo



Área de Resultado: Modernidade

**Programa: 012 - Gestão do Sistema de Controle Interno**

**Objetivo:**

1- Avaliar o cumprimento das metas previstas no plano plurianual dos programas de governo e dos orçamentos anuais; 2- Comprovar a legalidade e avaliar os resultados, quanto a eficácia e eficiência da gestão contábil, orçamentária, financeira e patrimonial; 3- Exercer o controle das operações de crédito, avais e garantias, bem como dos direitos e haveres; 4- Apoiar o controle externo no exercício de sua missão constitucional; 5- Exercer o controle interno, visando fiscalizar o cumprimento das normas de finanças públicas voltadas para a responsabilidade na gestão fiscal; 6- Adoção de medidas necessárias a implementação e funcionamento do sistema integrado de controle interno; 7- Instauração e processamento de tomadas de contas especiais; 8- Coordenar e supervisionar a atuação da Auditoria Geral do Município, Corregedoria Geral do Município e Ouvidoria do Município.

**Público Alvo:**

Órgãos da Administração Direta e Indireta do Poder Executivo Municipal.

**Justificativa:**

Controlar a regularidade e a legalidade dos atos dos agentes públicos, visando transparência das ações do Município.

**U.G. Responsável:**

CONTROLADORIA-GERAL DO MUNICÍPIO

**Situação:** Ativo

**Natureza:**

Contínua

**Início:**

01/01/2014

**Termino:**

31/12/2017

**Tipologia:**

Programa de Apoio Administrativo



**Área de Resultado: Modernidade**

**Programa: 013 - Gestão do Sistema Tributário Municipal**

**Objetivo:**

1- Desenvolver as atividades relativas à cobrança de créditos fiscais e tributários inscritos em dívida ativa; 2- Manter coletânea atualizada da legislação tributária municipal, orientando os contribuintes sobre sua correta aplicação; 3- Desenvolver as atividades relativas ao lançamento, arrecadação e fiscalização de tributos mobiliários e imobiliários, mantendo atualizado o cadastro respectivo; 4- Desenvolver as atividades relativas à cobrança de créditos fiscais e tributários e de fiscalização; 5- Julgar em primeiro grau e grau superior de recursos os processos relativos aos créditos fiscais e tributários do município, observando as normas legais e regulamentares.

**Público Alvo:**

Prefeitura de Belo Horizonte e contribuintes.

**Justificativa:**

Monitoramento sistemático do recolhimento dos impostos municipais e cobrança dos contribuintes com omissão ou inadimplência.

**U.G. Responsável:**

SECRETARIA MUNICIPAL DE FINANÇAS

**Situação:** Ativo

**Natureza:**

Contínua

**Início:**

01/01/2014

**Termino:**

31/12/2017

**Tipologia:**

Programa de Apoio Administrativo



---

**Área de Resultado: Modernidade**

---

**Programa: 014 - Gestão dos Recursos Humanos**

**Objetivo:**

Promover o desenvolvimento do corpo gerencial da Administração Municipal através da implementação de programas de capacitação em gestão por resultados.

**Público Alvo:**

Servidores e empregados públicos municipais da Administração Direta e Indireta.

**Justificativa:**

As mudanças observadas no âmbito da Administração Pública, quando questiona-se o modelo excessivamente burocrático e enfatiza-se um modelo mais flexível, voltado para resultados e para o foco no cidadão, requer imperativamente a atualização conceitual e metodológica do corpo gerencial da PBH.

**U.G. Responsável:**

SECRETARIA MUNICIPAL ADJUNTA DE RECURSOS HUMANOS

**Situação:** Ativo

**Natureza:**

Contínua

**Início:**

01/01/2014

**Termino:**

31/12/2017

**Tipologia:**

Programa de Apoio Administrativo

---



---

**Área de Resultado: Modernidade**

---

**Programa: 015 - Divulgação Institucional do Município**

**Objetivo:**

Prover o cidadão de todas as informações de caráter público geradas pela PBH.

**Público Alvo:**

Todos os munícipes e visitantes de Belo Horizonte.

**Justificativa:**

É dever do Poder Público Municipal: 1 - Prestar contas de todos os atos de governo, consagrando seu caráter de transparência e publicidade; 2 - Prestar ao cidadão todas as informações que considere de interesse público e que facilitem ou melhorem a convivência na cidade.

**U.G. Responsável:**

ASSESSORIA DE COMUNICAÇÃO SOCIAL DO MUNICÍPIO

**Situação:** Ativo

**Natureza:**

Contínua

**Início:**

01/01/2014

**Termino:**

31/12/2017

**Tipologia:**

Programa Finalístico

---



---

**Área de Resultado: Modernidade**

---

**Programa: 026 - Gestão Previdenciária Municipal**

**Objetivo:**

Coordenar e gerenciar a Previdência Municipal.

**Público Alvo:**

Servidores vinculados ao Regime Próprio de Previdência.

**Justificativa:**

A organização administrativa e o gerenciamento responsável, eficaz e eficiente dos recursos da Previdência Municipal, irá garantir ao servidor o acesso aos seus direitos e benefícios previdenciários.

**U.G. Responsável:**

SECRETARIA MUNICIPAL ADJUNTA DE GESTÃO PREVIDENCIÁRIA

**Situação:** Ativo

**Natureza:**

Contínua

**Início:**

01/01/2014

**Termino:**

31/12/2017

**Tipologia:**

Programa Finalístico

---



---

**Área de Resultado: Modernidade**

---

**Programa: 033 - Encargos com Inativos do Legislativo**

**Objetivo:**

Efetuar o pagamento de Inativos do Legislativo.

**Público Alvo:**

Inativos do Legislativo.

**Justificativa:**

Manter o atendimento aos inativos com qualidade de prestação de serviços, eficácia e eficiência.

**U.G. Responsável:**

CÂMARA MUNICIPAL

**Situação:** Ativo

**Natureza:**

Contínua

**Início:**

01/01/2014

**Termino:**

31/12/2017

**Tipologia:**

Programa de Apoio Administrativo

---



---

**Área de Resultado: Modernidade**

---

**Programa: 044 - Qualificação dos Próprios Municipais**

**Objetivo:**

Promover a manutenção, reforma e/ou ampliação da rede de próprios municipais.

**Público Alvo:**

Todos os munícipes de Belo Horizonte.

**Justificativa:**

A prestação de serviços públicos de qualidade pressupõe uma rede de próprios municipais em condições de atendimento que proporcionem segurança e conforto ao munícipe.

**U.G. Responsável:**

SECRETARIA MUNICIPAL DE OBRAS E INFRAESTRUTURA

**Situação:** Ativo

**Natureza:**

Contínua

**Início:**

01/01/2014

**Termino:**

31/12/2017

**Tipologia:**

Programa Finalístico

---



**Área de Resultado: Modernidade**

**Programa: 085 - Gestão da Política de Tecnologia da Informação e Comunicação**

**Objetivo:**

Ampliação da infra-estrutura lógica, física, de recursos humanos e processos relacionados, necessários para atender ao conjunto de sistemas de informação e para garantir a continuidade da prestação de serviços à PBH, implantando processos para prestação e manutenção de serviços de Tecnologia de Informação e Comunicação - TIC , mantendo atualizado e padronizado o ambiente de desktop da PBH.

**Público Alvo:**

Órgãos municipais que utilizam infraestrutura de Tecnologia da Informação e municípios que acessam serviços da PBH.

**Justificativa:**

A utilização de TIC na administração pública possibilita a otimização de recursos e a transparência das ações de governo voltadas para o atendimento aos cidadãos, bem como a redução de custos, a racionalização de processos e a melhoria no atendimento direto a população. O programa permite a execução do planejamento e gestão de TIC na produção de metodologias e tecnologias destinadas ao aprimoramento das políticas sociais

**U.G. Responsável:**

SECRETARIA MUNICIPAL ADJUNTA DE MODERNIZAÇÃO

**Situação:** Ativo

**Natureza:**  
Contínua

**Início:**  
01/01/2014

**Termino:**  
31/12/2017

**Tipologia:**  
Programa Finalístico



---

**Área de Resultado: Modernidade**

---

**Programa: 088 - Encargos Financeiros Municipais**

**Objetivo:**

Processar despesas relativas a encargos Financeiros em geral, despesas de exercícios anteriores e restituições fiscais.

**Público Alvo:**

Prefeitura de Belo Horizonte.

**Justificativa:**

Viabilizar a liquidação das despesas solicitadas pelos diversos órgãos da PBH, cujo processamento não foi executado no exercício correto, bem como promover a restituição de impostos pagos indevidamente pelo contribuinte.

**U.G. Responsável:**

SECRETARIA MUNICIPAL ADJUNTA DO TESOURO

**Situação:** Ativo

**Natureza:**

Contínua

**Início:**

01/01/2014

**Termino:**

31/12/2017

**Tipologia:**

Programa de Apoio Administrativo

---



---

**Área de Resultado: Modernidade**

---

**Programa: 089 - Sentenças Judiciais**

**Objetivo:**

Pagamento de ações precatórias.

**Público Alvo:**

Prefeitura e munícipes de Belo Horizonte.

**Justificativa:**

O Município é alvo de ações movidas por terceiros, gerando obrigações de pagamentos via precatórios.

**U.G. Responsável:**

SECRETARIA MUNICIPAL DE FINANÇAS

**Situação:** Ativo

**Natureza:**

Contínua

**Início:**

01/01/2014

**Termino:**

31/12/2017

**Tipologia:**

Programa de Apoio Administrativo

---



---

**Área de Resultado: Modernidade**

---

**Programa: 090 - Aporte de Recursos a Entidades Societárias**

**Objetivo:**

Aumento de capital em empresas cujo município é sócio, proporcional à sua participação na empresa.

**Público Alvo:**

Prefeitura de Belo Horizonte.

**Justificativa:**

Sendo o Município sócio das empresas, cabe à ele realizar aportes de recursos definidos em assembleias por seus respectivos conselhos, proporcionais à sua participação

**U.G. Responsável:**

SECRETARIA MUNICIPAL DE FINANÇAS

**Situação:** Ativo

**Natureza:**

Contínua

**Início:**

01/01/2014

**Termino:**

31/12/2017

**Tipologia:**

Programa de Apoio Administrativo

---



---

**Área de Resultado: Modernidade**

---

**Programa: 091 - Gestão da Dívida Pública Contratada**

**Objetivo:**

Gerenciamento e quitação das obrigações contratadas assumidas pela Administração Direta.

**Público Alvo:**

Prefeitura de Belo Horizonte.

**Justificativa:**

Obrigações financeiras contratuais geradas pela celebração de contratos

**U.G. Responsável:**

SECRETARIA MUNICIPAL DE FINANÇAS

**Situação:** Ativo

**Natureza:**

Contínua

**Início:**

01/01/2014

**Termino:**

31/12/2017

**Tipologia:**

Programa de Apoio Administrativo

---



**Área de Resultado: Modernidade**

**Programa: 096 - Coordenação Superior Municipal**

**Objetivo:**

1 - Produzir e facilitar análises de políticas públicas e temas de interesse do Prefeito; 2 - Planejar e monitorar a execução do Plano de Governo; 3 - Coordenar, planejar, monitorar, desenvolver, controlar e executar diversas ações institucionais; 4 - Coordenar a gestão orientada por resultados, através do Programa BH Metas e Resultados, consubstanciada no conjunto de ações funcionais e temáticas, integradas de forma multisetorial e estratégica; 5 - Coordenar o plano de desburocratização adotando as medidas necessárias a implementação nos órgãos e entidades da Administração Direta e Indireta do Município; 6 - Manter contato permanente com entidades de classe empresariais de Belo Horizonte e do estado de Minas Gerais, buscando subsídios para atuação do executivo na melhoria constante do ambiente de negócios com vistas ao desenvolvimento econômico do Município.

**Público Alvo:**

Prefeitura de Belo Horizonte e municípios.

**Justificativa:**

1 - Criação do Programa BH Metas e Resultados com o objetivo de pactuar as responsabilidades pelo alcance de resultados e respectivas metas de determinadas áreas de resultado e projetos sustentadores; 2 - Assistência e assessoramento direto e imediato ao Executivo Municipal, os órgãos da Administração Direta e as entidades da administração pública em matérias relativas a assuntos de comunicação de natureza institucional.

**U.G. Responsável:**

GABINETE DO PREFEITO

**Situação:** Ativo

**Natureza:**

Contínua

**Início:**

01/01/2014

**Termino:**

31/12/2017

**Tipologia:**

Programa de Apoio Administrativo



Área de Resultado: Modernidade

**Programa: 097 - Serviço de Assistência Militar**

**Objetivo:**

Buscar meios necessários para garantir, aperfeiçoar, modernizar as técnicas de atuação, objetivando a segurança do Prefeito, Vice-Prefeito e órgãos municipais, através de aquisição de equipamentos modernos de comunicação e celebração de convênios com a Polícia Militar viabilizando também, às atividades de fiscalização da PBH.

**Público Alvo:**

Prefeito e Vice-Prefeito da Administração Municipal.

**Justificativa:**

Torna-se necessário a permanência deste programa, tendo em vista que a Assessoria Policial Militar integra a Administração Direta do Poder Executivo - órgão de características específicas - que tem por finalidade manter a ordem pública e assessorar o Chefe do Executivo e Vice-Prefeito, nas relações institucionais entre a PBH, Polícia Militar, CBMMG, organizações militares, Polícia Federal e Polícia Civil, nos assuntos pertinentes a segurança e atividades afins.

**U.G. Responsável:**

ASSESSORIA POLICIAL-MILITAR

**Situação:** Ativo

**Natureza:**

Contínua

**Início:**

01/01/2014

**Termino:**

31/12/2017

**Tipologia:**

Programa de Apoio Administrativo



---

**Área de Resultado: Modernidade**

---

**Programa: 105 - Gestão da Política Fiscal Municipal**

**Objetivo:**

Dar suporte técnico às ações pertinentes à Secretaria Municipal de Finanças.

**Público Alvo:**

Prefeitura de Belo Horizonte.

**Justificativa:**

Viabilização das atividades meio da Secretaria Municipal de Finanças.

**U.G. Responsável:**

SECRETARIA MUNICIPAL DE FINANÇAS

**Situação:** Ativo

**Natureza:**

Contínua

**Início:**

01/01/2014

**Termino:**

31/12/2017

**Tipologia:**

Programa de Apoio Administrativo

---



---

**Área de Resultado: Modernidade**

---

**Programa: 141 - Articulação do Planejamento do Desenvolvimento Socioeconômico**

**Objetivo:**

Garantir condições adequadas às atividades de Monitoramento da Captação e Aplicação de Recursos, Fomento ao Desenvolvimento Sócio-Econômico, Apoio à Gestão Metropolitana e Gestão do Orçamento Participativo.

**Público Alvo:**

Prefeitura de Belo Horizonte.

**Justificativa:**

Garantir a eficiência e a eficácia das atividades de apoio ao planejamento e operacionalização das diversas políticas públicas municipais.

**U.G. Responsável:**

SECRETARIA MUNICIPAL ADJUNTA DE PLANEJAMENTO E GESTÃO

**Situação:** Ativo

**Natureza:**

Contínua

**Início:**

01/01/2014

**Termino:**

31/12/2017

**Tipologia:**

Programa Finalístico

---



---

**Área de Resultado: Modernidade**

---

**Programa: 144 - Apoio ao Planejamento e Gestão**

**Objetivo:**

Estabelecer a gestão dos programas, projetos e atividades previstos, de forma a adequar ações e dotações orçamentárias.

**Público Alvo:**

Prefeitura de Belo Horizonte.

**Justificativa:**

Acompanhar a programação e controle da execução físico-financeira dos programas, projetos e atividades previstos no Orçamento Anual da SMAPL.

**U.G. Responsável:**

SECRETARIA MUNICIPAL ADJUNTA DE PLANEJAMENTO E GESTÃO

**Situação:** Ativo

**Natureza:**

Contínua

**Início:**

01/01/2014

**Termino:**

31/12/2017

**Tipologia:**

Programa de Apoio Administrativo

---



---

**Área de Resultado: Modernidade**

---

**Programa: 148 - Gestão do Planejamento, Orçamento e Informação**

**Objetivo:**

Coordenar a elaboração e a execução das Políticas Públicas Municipais, visando a integração das políticas e das atividades dos órgãos e das entidades da Administração Pública.

**Público Alvo:**

Prefeitura de Belo Horizonte.

**Justificativa:**

Coordenar, planejar, monitorar e avaliar, conjuntamente com as demais secretarias, planos, programas e projetos relativos às políticas públicas.

**U.G. Responsável:**

SECRETARIA MUNICIPAL DE PLANEJAMENTO, ORÇAMENTO E INFORMAÇÃO

**Situação:** Ativo

**Natureza:**

Contínua

**Início:**

01/01/2014

**Termino:**

31/12/2017

**Tipologia:**

Programa de Apoio Administrativo

---



---

**Área de Resultado: Modernidade**

---

**Programa: 149 - Inclusão Digital**

**Objetivo:**

O Programa de inclusão digital que abarca diversos projetos, tem como objetivo a democratização e a acessibilidade aos serviços da Tecnologia da Informação, principalmente para a população de baixa renda.

**Público Alvo:**

População das classes D e E, residentes em áreas de vulnerabilidade social que participam dos programas de Inclusão Digital.

**Justificativa:**

As camadas mais vulneráveis da população não possuem, em sua formação básica, acesso à formação nas áreas de informática. Cabe portanto, ao poder público, promover ações de inclusão digital que, além de aumentar o potencial de empregabilidade e geração de renda dos beneficiados, irá inserí-los na era da modernidade, diminuindo o abismo cultural entre esta camada da população e os setores mais privilegiados.

**U.G. Responsável:**

EMPRESA DE INFORMÁTICA E INFORMAÇÃO DO MUNICÍPIO DE BELO HORIZONTE

**Situação:** Ativo

**Natureza:**  
Contínua

**Início:**  
01/01/2014

**Termino:**  
31/12/2017

**Tipologia:**  
Programa Finalístico

---



---

**Área de Resultado: Modernidade**

---

**Programa: 158 - Evolução da Rede de Telecomunicações da PBH**

**Objetivo:**

Expandir e aperfeiçoar a rede da PBH, aumentando sua capacidade de transporte, serviços, disponibilidade, e preparando-a para as futuras demandas que se originarão dos novos sistemas a serem implantados.

**Público Alvo:**

Todos os munícipes e visitantes de Belo Horizonte. Também serão beneficiados os empregados da PBH, através da possibilidade de uma gestão mais moderna e menos burocratizada.

**Justificativa:**

Modernizar e desburocratizar a gestão do Município, melhorando e agilizando o atendimento à população, além de reduzir os custos de telecomunicações.

**U.G. Responsável:**

EMPRESA DE INFORMÁTICA E INFORMAÇÃO DO MUNICÍPIO DE BELO HORIZONTE

**Situação:** Ativo

**Natureza:**

Contínua

**Início:**

01/01/2014

**Termino:**

31/12/2017

**Tipologia:**

Programa Finalístico

---



---

**Área de Resultado: Modernidade**

---

**Programa: 161 - Programa Municipal de Parcerias Público-Privadas, Concessões e Operações Urbanas**

**Objetivo:**

Disciplinar e promover a realização de Parcerias Público-Privadas, Concessões e Operações Urbanas no âmbito da Administração Pública, em áreas de atuação pública de interesse social ou econômico.

**Público Alvo:**

Empresas privadas, Prefeitura e população.

**Justificativa:**

Oferecer à Administração Pública Municipal alternativas de investimentos necessários ao atendimento das demandas urgentes que não têm como ser, exclusivamente, resolvidas com recursos do Orçamento do Município.

**U.G. Responsável:**

SECRETARIA MUNICIPAL DE DESENVOLVIMENTO

**Situação:** Ativo

**Natureza:**

Temporária

**Início:**

01/01/2014

**Termino:**

31/12/2017

**Tipologia:**

Programa de Apoio Administrativo

---



**Área de Resultado: Modernidade**

**Programa: 220 - Gestão Estratégica de Pessoas - Projeto Sustentador**

**Objetivo:**

Valorizar e aprimorar o desempenho profissional dos servidores e empregados públicos municipais, nas diversas funções da PBH, por meio de melhorias nas condições de trabalho, qualificação/capacitação e ampliação da Bonificação por Resultados com foco na gestão por competências.

**Público Alvo:**

Servidores e empregados públicos municipais da administração direta e indireta.

**U.G. Responsável:**

SECRETARIA MUNICIPAL ADJUNTA DE RECURSOS HUMANOS

**Situação:** Ativo

**Natureza:**

Contínua

**Início:**

01/01/2014

**Termino:**

31/12/2017

**Tipologia:**

Programa Finalístico

**Indicadores:**

Descrição	Tipo Índice	Índice Ref.	Data Apuração Índice	Índice Desejado	Fonte Dados
Programa de Bonificação por Resultados ampliado na administração direta, elevando o percentual de servidores contemplados de 19,38% para 60%	%	19,38	12/2012	60,00	UO:0610 - SECRETARIA MUNICIPAL ADJUNTA DE RECURSOS HUMANOS
<b>Forma de Calculo:</b> Percentual de Servidores da Administração Direta com programa de bonificação.					
<b>Observação:</b>					
Três canais de atendimento ao servidor: presencial, telefônico e Web implantados	Un	,00	12/2012	3,00	UO:0610 - SECRETARIA MUNICIPAL ADJUNTA DE RECURSOS HUMANOS
<b>Forma de Calculo:</b> Espaço implantado.					
<b>Observação:</b>					



Indicadores:

Descrição	Tipo Índice	Índice Ref.	Data Apuração Índice	Índice Desejado	Fonte Dados
Programa de Bonificação por Resultados ampliado na administração indireta, elevando o percentual de servidores contemplados de 15,89% (ref. 2012) para 22%	%	15,89	12/2012	22,00	UO:0610 - SECRETARIA MUNICIPAL ADJUNTA DE RECURSOS HUMANOS
<b>Forma de Calculo:</b> Percentual de Servidores da Administração Indireta com programa de bonificação.					
<b>Observação:</b>					
Política de educação para o servidor e empregado público, com foco na melhoria do atendimento ao cidadão implantada	Un	,00	12/2012	1,00	UO:0610 - SECRETARIA MUNICIPAL ADJUNTA DE RECURSOS HUMANOS
<b>Forma de Calculo:</b> Política implantada.					
<b>Observação:</b>					
Mecanismos de controle implantados nas unidades de saúde e educação, visando a garantia do atendimento ao cidadão	%	,00	12/2012	100,00	UO:0610 - SECRETARIA MUNICIPAL ADJUNTA DE RECURSOS HUMANOS
<b>Forma de Calculo:</b> Percentual de equipamentos públicos de saúde e educação com mecanismo de controle implantado.					
<b>Observação:</b>					



Área de Resultado: Modernidade

Programa: 221 - BH Digital - Projeto Sustentador

Objetivo:

Ampliar a disponibilização de acesso gratuito à Internet nas vilas, favelas e praças de Belo Horizonte e avançar na integração dos municípios conurbados à Capital por meio da conexão destes à rede de Internet da PBH.

Público Alvo:

População das classes C e D, moradores das áreas de vulnerabilidade social, jovens inseridos nos programas sociais do município e cidadãos que possuam equipamento com acesso à internet sem fio. Equipamentos públicos municipais (escolas, centros de saúde, bibliotecas, telecentros), equipamentos comunitários próximos das áreas cobertas pela Rede Municipal de Informática (RMI) e municípios conurbados.

U.G. Responsável:

EMPRESA DE INFORMÁTICA E INFORMAÇÃO DO MUNICÍPIO DE BELO HORIZONTE

Situação: Ativo

Natureza:

Temporária

Início:

01/01/2014

Termino:

31/12/2017

Tipologia:

Programa Finalístico

Indicadores:

Descrição	Tipo Índice	Índice Ref.	Data Apuração Índice	Índice Desejado	Fonte Dados
Internet em banda larga disponibilizada em 50 Vilas e Favelas	Un	23,00	12/2012	50,00	UO:0604 - EMPRESA DE INFORMÁTICA E INFORMAÇÃO DO MUNICÍPIO DE BELO HORIZONTE
<b>Forma de Cálculo:</b> Número de Vilas e Favelas com áreas disponibilizadas para acesso à Internet em Banda Larga.					
<b>Observação:</b>					
Programa "Uma Praça Digital em Cada Bairro" iniciado, disponibilizado sinal de internet em 70 bairros até 2016	Un	7,00	12/2012	70,00	UO:0604 - EMPRESA DE INFORMÁTICA E INFORMAÇÃO DO MUNICÍPIO DE BELO HORIZONTE
<b>Forma de Cálculo:</b> Número de Praças/Bairros com acesso disponibilizada à Internet em Banda larga.					
<b>Observação:</b>					



**Área de Resultado: Modernidade**

**Programa: 222 - Desburocratização e Melhoria do Atendimento ao Cidadão - Projeto Sustentador**

**Objetivo:**

Elevar a qualidade do atendimento aos cidadãos, aperfeiçoando o relacionamento com a população e aumentando seu nível de satisfação em relação aos serviços prestados pela Prefeitura de Belo Horizonte.

**Público Alvo:**

População usuária dos serviços públicos disponibilizados pela Prefeitura de Belo Horizonte nos diversos canais de relacionamento (presencial, internet e telefone).

**U.G. Responsável:**

SECRETARIA MUNICIPAL ADJUNTA DE MODERNIZAÇÃO

**Situação:** Ativo

**Natureza:**

Contínua

**Início:**

01/01/2014

**Termino:**

31/12/2017

**Tipologia:**

Programa Finalístico

**Indicadores:**

Descrição	Tipo Índice	Índice Ref.	Data Apuração Índice	Índice Desejado	Fonte Dados
Serviços públicos disponibilizados ao cidadão através dos canais de atendimento ampliados de 937 (Ref. 2012) para 987 até 2016	Un	937,00	12/2012	987,00	UO:2004 - SECRETARIA MUNICIPAL ADJUNTA DE MODERNIZAÇÃO
<b>Forma de Cálculo:</b> Número de serviços disponíveis.					
<b>Observação:</b>					
Central Presencial BH Resolve Barreiro implantada	Un	,00	12/2012	1,00	UO:2004 - SECRETARIA MUNICIPAL ADJUNTA DE MODERNIZAÇÃO
<b>Forma de Cálculo:</b> Central Presencial BH Resolve Barreiro implantada.					
<b>Observação:</b>					



Indicadores:

Descrição	Tipo Índice	Índice Ref.	Data Apuração Índice	Índice Desejado	Fonte Dados
Central Presencial BH Resolve Venda Nova implantada	Un	,00	12/2012	1,00	UO:2004 - SECRETARIA MUNICIPAL ADJUNTA DE MODERNIZAÇÃO
<b>Forma de Cálculo:</b> Central Presencial BH Resolve Venda Nova implantada.					
<b>Observação:</b>					
Balcões de Atendimento, nas Secretarias Regionais Leste, Oeste, Norte, Nordeste, Noroeste e Pampulha, com novos serviços disponibilizados	Un	,00	12/2012	6,00	UO:2004 - SECRETARIA MUNICIPAL ADJUNTA DE MODERNIZAÇÃO
<b>Forma de Cálculo:</b> Número de Balcões de Atendimento como novos serviços disponibilizados.					
<b>Observação:</b>					
Sistema de Gestão de Relacionamento com o Cidadão implantado	Un	,00	12/2012	1,00	UO:2004 - SECRETARIA MUNICIPAL ADJUNTA DE MODERNIZAÇÃO
<b>Forma de Cálculo:</b> Sistema implantado.					
<b>Observação:</b>					
Redução, até 2016, do prazo de execução de 10 serviços da Secretaria Municipal de Serviços Urbanos e suas adjuntas	Un	,00	12/2012	10,00	UO:2900 - SECRETARIA MUNICIPAL DE SERVIÇOS URBANOS
<b>Forma de Cálculo:</b> Número de serviços com prazos reduzidos.					
<b>Observação:</b>					



**Área de Resultado: Modernidade**

**Programa: 224 - Modernização da Receita e Captação de Recursos - Projeto Sustentador**

**Objetivo:**

Dar sustentabilidade financeira às políticas públicas da PBH, com aumento da arrecadação, por meio da busca da eficiência na cobrança dos tributos municipais, alienação de áreas remanescentes e de outros imóveis de propriedade do Município, bem como incremento da realização de operações financeiras.

**Público Alvo:**

População do Município de Belo Horizonte.

**U.G. Responsável:**

SECRETARIA MUNICIPAL DE FINANÇAS

**Situação:** Ativo

**Natureza:**

Contínua

**Início:**

01/01/2014

**Termino:**

31/12/2017

**Tipologia:**

Programa de Apoio Administrativo

**Indicadores:**

Descrição	Tipo Índice	Índice Ref.	Data Apuração Índice	Índice Desejado	Fonte Dados
Documentação de 850 propriedades municipais regularizadas até 2016	Un	,00	12/2012	850,00	UO:0800 - SECRETARIA MUNICIPAL DE FINANÇAS
<b>Forma de Calculo:</b> Número de propriedades com documentação regularizada.					
<b>Observação:</b>					
Certificação digital implantada	Un	,00	12/2012	1,00	UO:0800 - SECRETARIA MUNICIPAL DE FINANÇAS
<b>Forma de Calculo:</b> Certificação digital implantada.					
<b>Observação:</b>					



---

**Área de Resultado: Modernidade**

---

**Programa: 999 - Reserva de Contingência**

**Objetivo:**

Dotação global não especificamente destinada a determinado órgão, unidade orçamentária, programa ou categoria econômica, cujos recursos serão utilizados em caso de riscos e eventos fiscais imprevistos.

**Público Alvo:**

Prefeitura de Belo Horizonte.

**Justificativa:**

Atendimento de passivos contingentes e outros riscos e eventos fiscais imprevistos ao longo da execução do orçamento.

**U.G. Responsável:**

SECRETARIA MUNICIPAL ADJUNTA DE ORÇAMENTO

**Situação:** Ativo

**Natureza:**

Contínua

**Início:**

01/01/2014

**Termino:**

31/12/2017

**Tipologia:**

Programa de Apoio Administrativo

---



---

**Área de Resultado: Cidade com Todas Vilas Vivas**

---

**Programa: 064 - Geração e Qualificação Habitacional em Áreas de Interesse Social**

**Objetivo:**

Ampliar o acesso à moradia de qualidade por meio da urbanização de assentamentos precários, construção de unidades habitacionais e acompanhamento social das famílias beneficiárias, garantindo o direito à moradia por meio da regularização e titulação das unidades produzidas pelo município e dos assentamentos precários, promovendo assim o desenvolvimento socioeconômico de sua população.

**Público Alvo:**

Famílias de baixa renda residentes em Belo Horizonte, participantes do Orçamento Participativo da Habitação e/ou do Programa Bolsa Moradia.

**Justificativa:**

A emergência de ações que minimizem o déficit habitacional e assegurem o direito à cidade, requer um programa específico destinado a ampliar a oferta de moradias para a população de baixa renda.

**U.G. Responsável:**

FUNDO MUNICIPAL DE HABITAÇÃO POPULAR

**Situação:** Ativo

**Natureza:**

Contínua

**Início:**

01/01/2014

**Termino:**

31/12/2017

**Tipologia:**

Programa Finalístico

---



**Área de Resultado: Cidade com Todas Vilas Vivas**

**Programa: 225 - Vila Viva - Projeto Sustentador**

**Objetivo:**

Melhorar a qualidade de vida dos moradores dos locais contemplados pelo projeto, a partir da realização de ações de urbanização, com obras de saneamento, construção de unidades habitacionais, eliminação de risco geológico muito alto, reestruturação do sistema viário, urbanização de becos, implantação de parques e regularização de domicílios.

**Público Alvo:**

Moradores de vilas e aglomerados do município de Belo Horizonte.

**Justificativa:**

Considerando-se que o acesso à moradia digna e a participação popular na gestão municipal constituem-se em importantes dimensões do exercício pleno do direito à cidadania, o programa incorpora ações destinadas a produzir, nos assentamentos priorizados pela Política Municipal de Habitação, moradia adequada especialmente no que diz respeito à salubridade, segurança, acessibilidade, disponibilidade e acesso a infra-estrutura e serviços básicos, bem como ações destinadas a promover o acesso à propriedade dos imóveis produzidos e/ou regularizados e o desenvolvimento social da população beneficiada.

**U.G. Responsável:**

COMPANHIA URBANIZADORA E DE HABITAÇÃO DE BELO HORIZONTE

**Situação:** Ativo

**Natureza:**

Temporária

**Início:**

01/01/2014

**Termo:**

31/12/2017

**Tipologia:**

Programa Finalístico

**Indicadores:**

Descrição	Tipo Índice	Índice Ref.	Data Apuração Índice	Índice Desejado	Fonte Dados
3.811 moradias construídas através do Programa Vila Viva, OP, Nova Rodoviária e PAC Encostas até 2016	Un	,00	12/2012	3.811,00	UO:2702 - SUPERINTENDÊNCIA DE DESENVOLVIMENTO DA CAPITAL
<b>Forma de Cálculo:</b> Número de moradias.					
<b>Observação:</b> Fonte: URBEL e SUDECAP					
950 situações de risco geológico alto e muito alto eliminadas até 2016	Un	,00	12/2012	950,00	UO:2703 - COMPANHIA URBANIZADORA E DE HABITAÇÃO DE BELO HORIZONTE
<b>Forma de Cálculo:</b> Número de situações de risco geológico alto ou muito alto eliminados.					
<b>Observação:</b>					



Indicadores:

Descrição	Tipo Índice	Índice Ref.	Data Apuração Índice	Índice Desejado	Fonte Dados
13 novos Planos Globais Específicos (PGE) elaborados até 2016	Un	,00	12/2012	13,00	UO:2703 - COMPANHIA URBANIZADORA E DE HABITAÇÃO DE BELO HORIZONTE
<b>Forma de Calculo:</b> Número de planos elaborados.					
<b>Observação:</b>					



**Área de Resultado: Cidade com Todas Vilas Vivas**

**Programa: 226 - Habitação - Projeto Sustentador**

**Objetivo:**

Ampliar o acesso e garantir o direito à moradia à população de baixa renda por meio da construção de unidades habitacionais, realizando o acompanhamento social das famílias beneficiárias.

**Público Alvo:**

Famílias de baixa renda residentes em Belo Horizonte, e do Programa Bolsa Moradia, oriundas de áreas de risco e selecionadas do Programa Minha Casa Minha Vida.

**Justificativa:**

Produção de unidades habitacionais para as famílias de baixa renda, visando ampliar a oferta de moradias e reduzir o déficit habitacional no Município.

**U.G. Responsável:**

COMPANHIA URBANIZADORA E DE HABITAÇÃO DE BELO HORIZONTE

**Situação:** Ativo

**Natureza:**

Temporária

**Início:**

01/01/2014

**Termino:**

31/12/2017

**Tipologia:**

Programa Finalístico

**Indicadores:**

Descrição	Tipo Índice	Índice Ref.	Data Apuração Índice	Índice Desejado	Fonte Dados
22.855 moradias entregues pelo Programa Minha Casa Minha Vida, até 2016	Un	,00	12/2012	22.855,00	UO:2703 - COMPANHIA URBANIZADORA E DE HABITAÇÃO DE BELO HORIZONTE
<b>Forma de Cálculo:</b> Número de moradias construídas/viabilizadas/contratadas.					
<b>Observação:</b>					
Deficit habitacional na cidade de Belo Horizonte reduzido de 62.523 (ref. 2010) para 41.618 até 2016	Un	62.523,00	12/2010	41.618,00	UO:2703 - COMPANHIA URBANIZADORA E DE HABITAÇÃO DE BELO HORIZONTE
<b>Forma de Cálculo:</b> Deficit habitacional menos as unidades habitacionais concluídas.					
<b>Observação:</b>					



Área de Resultado: Cidade Compartilhada

**Programa: 093 - Articulação de Políticas**

**Objetivo:**

1- Disponibilizar informações que subsidiem o relacionamento entre o Executivo Municipal e os Legislativos Municipal, Estadual e Federal; 2 - Acompanhar o andamento dos trabalhos legislativos e atuar como referência de interlocução junto à liderança do governo na Câmara Municipal; 3 - Encaminhar junto aos órgãos da Administração Municipal as demandas dos parlamentares. Sistematizar informações relativas às instâncias de participação direta do executivo; 4 - Sistematizar cadastro de entidades da sociedade civil, movimentos sociais e lideranças comunitárias; 5 - A consolidação de uma política pública voltada para os 450 mil jovens de Belo Horizonte motivou a criação, em 2005, da Coordenadoria da Juventude, órgão ligado a Secretaria Municipal de Governo da PBH.

**Público Alvo:**

Prefeitura de Belo Horizonte e municípios.

**Justificativa:**

Tem por finalidade planejar, acompanhar, avaliar e monitorar a gestão das diversas ações da Secretaria Municipal de Governo.

**U.G. Responsável:**

SECRETARIA MUNICIPAL DE GOVERNO

**Situação:** Ativo

**Natureza:**

Contínua

**Início:**

01/01/2014

**Termino:**

31/12/2017

**Tipologia:**

Programa de Apoio Administrativo



**Área de Resultado: Cidade Compartilhada**

**Programa: 227 - Orçamento Participativo e Gestão Compartilhada - Projeto Sustentador**

**Objetivo:**

Ampliar e aperfeiçoar a participação da sociedade civil na gestão da cidade, visando o fortalecimento dos segmentos que tradicionalmente participam e a incorporação de novos segmentos nas ações dos diversos processos e instâncias de participação cidadã, investindo em mobilização e capacitação da representação social.

**Público Alvo:**

Conselheiros municipais (sociedade e poder público);  
Membros das Associações, Organizações, Entidades e Representações de Classes;  
Integrantes das comissões municipais, regionais e locais das políticas públicas;  
Representações dos setores empresariais;  
Juventude;  
Instituições de Ensino e Pesquisa;  
Estudantes da Rede Municipal de Educação;  
Moradores de Belo Horizonte participantes/contemplados por programas sociais das demais políticas públicas;  
Moradores de Belo Horizonte interessados em participar da gestão da cidade.

**U.G. Responsável:**

SECRETARIA MUNICIPAL ADJUNTA DE GESTÃO COMPARTILHADA

**Situação:** Ativo

**Natureza:**

Contínua

**Início:**

01/01/2014

**Termino:**

31/12/2017

**Tipologia:**

Programa Finalístico

**Indicadores:**

Descrição	Tipo Índice	Índice Ref.	Data Apuração Índice	Índice Desejado	Fonte Dados
Número de participações da população maior de 16 anos, na gestão da cidade, ampliado anualmente, passando 4,4% em 2012, para 6,5% em 2016	%	4,40	12/2012	6,50	UO:2003 - SECRETARIA MUNICIPAL ADJUNTA DE GESTÃO COMPARTILHADA
<b>Forma de Calculo:</b> % da participação popular, considerando pop > = 16 anos = 1.889.579.					
<b>Observação:</b>					



Indicadores:

Descrição	Tipo Índice	Índice Ref.	Data Apuração Índice	Índice Desejado	Fonte Dados
Orçamento Participativo Regional realizado em 2014 e 2016	Un	,00	12/2012	2,00	UO:0612 - SECRETARIA MUNICIPAL ADJUNTA DE PLANEJAMENTO E GESTÃO
<b>Forma de Cálculo:</b> Orçamento Participativo Regional realizado.					
<b>Observação:</b>					
Empreendimentos aprovados nos Orçamentos Participativos Regional e Digital realizados até 2011, concluídos até dezembro de 2016	Un	,00	12/2012	284,00	UO:0612 - SECRETARIA MUNICIPAL ADJUNTA DE PLANEJAMENTO E GESTÃO
<b>Forma de Cálculo:</b> Número de empreendimentos concluídos.					
<b>Observação:</b>					
"Orçamento Participativo Criança e Adolescente" implantado na Rede Municipal de Educação, visando desenvolver a cidadania	Un	,00	12/2012	1,00	UO:2200 - SECRETARIA MUNICIPAL DE EDUCAÇÃO
<b>Forma de Cálculo:</b> Orçamento Participativo da Criança e do Adolescente implantado na Rede Municipal.					
<b>Observação:</b>					
Orçamento Participativo Digital realizado em 2013 e 2015	Un	,00	12/2013	2,00	UO:0612 - SECRETARIA MUNICIPAL ADJUNTA DE PLANEJAMENTO E GESTÃO
<b>Forma de Cálculo:</b> Orçamento Participativo Digital realizado.					
<b>Observação:</b>					
O programa "A Prefeitura Mais Perto de Você" implantado com a Prefeitura presente nos 40 territórios de gestão compartilhada, visando o aumento da participação cidadã na gestão da cidade	Un	,00	12/2012	80,00	UO:2003 - SECRETARIA MUNICIPAL ADJUNTA DE GESTÃO COMPARTILHADA
<b>Forma de Cálculo:</b> Reuniões realizadas.					
<b>Observação:</b>					
Portal Gestão Compartilhada disponibilizado como canal de interação da Prefeitura com a comunidade, para debates, fóruns de participação sobre políticas públicas, entre outros	Un	,00	12/2012	1,00	UO:2003 - SECRETARIA MUNICIPAL ADJUNTA DE GESTÃO COMPARTILHADA
<b>Forma de Cálculo:</b> Ferramenta de Interação implementada.					
<b>Observação:</b>					



**Indicadores:**

Descrição	Tipo Índice	Índice Ref.	Data Apuração Índice	Índice Desejado	Fonte Dados
Programa "Fiscal da Cidade" implantado	Un	,00	12/2012	1,00	UO:2003 - SECRETARIA MUNICIPAL ADJUNTA DE GESTÃO COMPARTILHADA
<b>Forma de Calculo:</b> Programa.					
<b>Observação:</b>					

**Área de Resultado: Cidade Sustentável**

**Programa: 046 - Operacionalização e Modernização da Limpeza Pública**

**Objetivo:**

Otimizar e melhorar a prestação dos serviços de limpeza Urbana no Município de Belo Horizonte, visando a melhoria do meio ambiente e da saúde pública.

**Público Alvo:**

População do Município de Belo Horizonte.

**Justificativa:**

Garantir a universalização e qualidade da prestação de serviços de limpeza urbana, bem como o adequado tratamento dos resíduos e a redução de práticas incorretas de disposição de resíduos na área urbana, visando garantir a salubridade do meio urbano preservando a saúde pública.

**U.G. Responsável:**

SUPERINTENDÊNCIA DE LIMPEZA URBANA

**Situação:** Ativo

**Natureza:**

Contínua

**Início:**

01/01/2014

**Termino:**

31/12/2017

**Tipologia:**

Programa Finalístico



---

**Área de Resultado: Cidade Sustentável**

---

**Programa: 057 - Gestão da Política Urbana**

**Objetivo:**

Elaborar e implementar a política e a gestão de desenvolvimento urbano do Município, buscando igualdade no acesso à cidade, reduzindo as desigualdades socio-espaciais e respeitando as condições ambientais

**Público Alvo:**

Todos os munícipes de Belo Horizonte.

**Justificativa:**

Promover a distribuição mais justa e equilibrada da população no espaço da cidade, buscando compatibilizar o crescimento e o desenvolvimento urbanos com a produção de um espaço tecnicamente organizado e socialmente mais justo.

**U.G. Responsável:**

SECRETARIA MUNICIPAL DE OBRAS E INFRAESTRUTURA

**Situação:** Ativo

**Natureza:**

Contínua

**Início:**

01/01/2014

**Termino:**

31/12/2017

**Tipologia:**

Programa Finalístico

---



---

**Área de Resultado: Cidade Sustentável**

---

**Programa: 059 - Gerenciamento do Controle Urbano**

**Objetivo:**

Coordenar a elaboração e implementação da política de regulação e controle urbano do Município.

**Público Alvo:**

Todos os munícipes de Belo Horizonte.

**Justificativa:**

Aplicação das normas da política de regulação e controle urbano, visando ao pleno cumprimento da função social da propriedade e ao bem estar da população.

**U.G. Responsável:**

SECRETARIA MUNICIPAL ADJUNTA DE FISCALIZAÇÃO

**Situação:** Ativo

**Natureza:**

Contínua

**Início:**

01/01/2014

**Termino:**

31/12/2017

**Tipologia:**

Programa Finalístico

---



---

**Área de Resultado: Cidade Sustentável**

---

**Programa: 066 - Saneamento e Tratamento de Fundos de Vale**

**Objetivo:**

Promover o escoamento regular das águas com eliminação das enchentes;  
Manter preventiva e corretivamente os sistemas estruturais das galerias;  
Valorizar as águas através da despoluição dos seus cursos e controle da produção de sedimentos;  
Implantação de vias sanitárias que integrarão a malha viária.

**Público Alvo:**

Todos os municípios de Belo Horizonte.

**Justificativa:**

Os diversos sistemas que compõem a infra-estrutura urbana interagem entre si e integram-se com o espaço urbano. O serviço de coleta de lixo, o esgotamento sanitário, o controle das erosões, a saúde coletiva, o planejamento da ocupação do solo e a estrutura viária interferem com o ciclo da água e impõem uma dinâmica de causa e efeito entre os elementos. A drenagem, portanto, só pode ser analisada e desenvolvida enquanto parte desse sistema complexo que é o sistema urbano, assim como deve ser planejada de forma integrada aos demais sistemas e serviços urbanos.

**U.G. Responsável:**

SUPERINTENDÊNCIA DE DESENVOLVIMENTO DA CAPITAL

**Situação:** Ativo

**Natureza:**

Contínua

**Início:**

01/01/2014

**Termino:**

31/12/2017

**Tipologia:**

Programa Finalístico

---



---

**Área de Resultado: Cidade Sustentável**

---

**Programa: 069 - Gestão da Política Ambiental**

**Objetivo:**

Promover a elaboração e a implementação da política ambiental do Município, visando a proteção, conservação e melhoria da qualidade de vida da população e o controle da qualidade ambiental do Município.

**Público Alvo:**

Todos os munícipes de Belo Horizonte.

**Justificativa:**

Para se garantir uma boa qualidade de vida da população, são necessárias políticas e ações que visem a proteção, preservação e aprimoramento da qualidade ambiental do Município.

**U.G. Responsável:**

SECRETARIA MUNICIPAL DE MEIO AMBIENTE

**Situação:** Ativo

**Natureza:**

Contínua

**Início:**

01/01/2014

**Termino:**

31/12/2017

**Tipologia:**

Programa Finalístico

---



---

**Área de Resultado: Cidade Sustentável**

---

**Programa: 072 - Planejamento, Monitoramento e Gerenciamento dos Parques e Necrópoles**

**Objetivo:**

Promover e implantar o Sistema Municipal de Áreas Protegidas, através do planejamento ambiental (manejo e caracterização), operacional (segurança, manutenção e administração) e de uso público (atividades culturais, contemplativas, turísticas, esportivas e educacionais nas unidades a partir do diagnósticos dos Parques existentes e nas Necrópoles visando garantir melhor organização e eficiência dos serviços prestados.

**Público Alvo:**

Usuários e visitantes dos Parques e Necrópoles, comunidades do entorno das unidades da Fundação de Parques Municipais - FPM, usuários específicos como grupos de estudantes, pesquisadores e parceiros a conveniados.

**U.G. Responsável:**

FUNDAÇÃO DE PARQUES MUNICIPAIS

**Situação:** Ativo

**Natureza:**

Contínua

**Início:**

01/01/2014

**Termino:**

31/12/2017

**Tipologia:**

Programa Finalístico

---



Área de Resultado: Cidade Sustentável

**Programa: 073 - Preservação e Conservação da Fauna e Flora**

**Objetivo:**

1- Atingir padrões elevados de qualidade na manutenção, exibição, conservação e ampliação de coleção diversificada de fauna silvestre, inclusive espécies aquáticas da bacia do rio São Francisco, em condições técnicas adequadas e segundo a legislação ambiental vigente e estímulo ao desenvolvimento de programas de pesquisa e conservação da fauna, em cativeiro; 2- Proporcionar ao público visitante oportunidade de conhecer novas espécies de animais em exposições que ofereçam ambientes adequados, educativos e mais seguros; 3- Ampliar conhecimento científico sobre a fauna silvestre, especialmente a brasileira, ampliar intercâmbio com universidades e divulgar resultados por meio de publicações e apresentações em eventos específicos.

**Público Alvo:**

Público visitante em geral e estudantes e docentes do Ensino Infantil, Fundamental, Médio e Superior de escolas públicas e privadas.

**Justificativa:**

O Jardim Zoológico tem um papel importante na conservação de espécies da fauna brasileira e exótica, por meio de suas atividades de manutenção, reprodução e pesquisa. Para cumprir seu papel precisa investir constantemente na melhoria das condições de manutenção e exibição dos animais, na infra-estrutura, no aperfeiçoamento profissional e em projetos de pesquisa, tanto em cativeiro, como na natureza. Sua contribuição para a educação e conscientização pública para a conservação da natureza como um todo é de extrema importância, especialmente para o público que vive em ambientes urbanos.

**U.G. Responsável:**

FUNDAÇÃO ZOO-BOTÂNICA DE BELO HORIZONTE

**Situação:** Ativo

**Natureza:**  
Contínua

**Início:**  
01/01/2014

**Termino:**  
31/12/2017

**Tipologia:**  
Programa Finalístico



---

**Área de Resultado: Cidade Sustentável**

---

**Programa: 159 - Gestão de Praças e Jardins**

**Objetivo:**

Manutenção de Praças, Jardins e canteiros.

**Público Alvo:**

Municípios de Belo Horizonte.

**Justificativa:**

A implantação e urbanização de praças e jardins contribui para a preservação ambiental, recuperação de áreas degradadas e apropriação das mesmas pela sociedade, como espaços de cultura e lazer, para a melhoria da qualidade de vida do cidadão.

**U.G. Responsável:**

FUNDAÇÃO DE PARQUES MUNICIPAIS

**Situação:** Ativo

**Natureza:**

Contínua

**Início:**

01/01/2014

**Termino:**

31/12/2017

**Tipologia:**

Programa Finalístico

---



Área de Resultado: Cidade Sustentável

Programa: 228 - Coleta, Destinação e Tratamento de Resíduos Sólidos - Projeto Sustentador

**Objetivo:**

Garantir serviços de limpeza urbana, elaborar o plano municipal de resíduos sólidos com ampla participação social em todas as regionais, expandir os serviços de coleta, incluindo-se coleta seletiva, expandir o número de galpões de triagem da coleta seletiva com a inclusão social dos catadores, fomentar a instalação de unidades empresariais para proceder ao tratamento e/ou ao beneficiamento sustentável dos resíduos sólidos de forma integrada com os Municípios da RMBH e do Estado de MG, otimizar a limpeza de córregos abertos e reduzir a deposição clandestina de resíduos, visando à melhoria do meio ambiente e da saúde pública.

**Público Alvo:**

População do município de Belo Horizonte, geradores de resíduos de construção civil e de resíduos de serviços de saúde e empreendedores da área de tratamento, beneficiamento e/ou reaproveitamento de resíduos sólidos.

**Justificativa:**

Garantir a universalização da prestação dos serviços de limpeza urbana com qualidade, a elaboração do plano municipal de resíduos sólidos, a redução da geração de resíduos na origem, a separação de resíduos para reciclagem com inclusão social e geração de renda, a ampliação dos galpões de triagem do material reciclável coletado, o tratamento e/ou beneficiamento do restante dos resíduos através de novas tecnologias e novas instalações empresariais da cadeia produtiva da reciclagem, bem como a redução de práticas inadequadas de disposição de resíduos na área urbana.

**U.G. Responsável:**

SUPERINTENDÊNCIA DE LIMPEZA URBANA

**Situação:** Ativo

**Natureza:**

Contínua

**Início:**

01/01/2014

**Termino:**

31/12/2017

**Tipologia:**

Programa Finalístico

**Indicadores:**

Descrição	Tipo Índice	Índice Ref.	Data Apuração Índice	Índice Desejado	Fonte Dados
Aumento da cobertura dos serviços de coleta de resíduos sólidos domiciliares, passando de 95,01 % para 97% de vias do Município, atendidas até 2016	%	95,01	12/2012	97,02	UO:2903 - SUPERINTENDÊNCIA DE LIMPEZA URBANA
<b>Forma de Calculo:</b> Percentual de Vias do Município atendidas por ano.					
<b>Observação:</b>					
Aumento da cobertura dos serviços de coleta seletiva porta a porta, passando de 30 para 60 bairros atendidos em toda a Cidade, até 2016	Un	30,00	12/2012	60,00	UO:2903 - SUPERINTENDÊNCIA DE LIMPEZA URBANA
<b>Forma de Calculo:</b> Bairros atendidos por ano.					
<b>Observação:</b>					



Indicadores:

Descrição	Tipo índice	Índice Ref.	Data Apuração Índice	Índice Desejado	Fonte Dados
Aumento da cobertura dos serviços de coleta seletiva na modalidade ponto a ponto, passando de 95 para 200 Locais de Entrega Voluntária (LEVs) instalados em toda a Cidade, até 2014	Un	95,00	12/2012	200,00	UO:2903 - SUPERINTENDÊNCIA DE LIMPEZA URBANA
<b>Forma de Cálculo:</b> Equipamentos instalados.					
<b>Observação:</b>					
Aumento da cobertura dos serviços de limpeza urbana em vilas e favelas, utilizando mão de obra residente nesses locais, passando de 161 para 200 km de vias atendidas por dia até 2016	km	161,00	12/2012	200,00	UO:2903 - SUPERINTENDÊNCIA DE LIMPEZA URBANA
<b>Forma de Cálculo:</b> Extensões de Vias atendidas em vilas e favelas.					
<b>Observação:</b>					
Aumento da frequência de limpeza continuada de 30,74km de córregos abertos / , que se localizam em vilas e aglomerados, passando de 2 para 4 vezes por ano até 2016	km	30,74	12/2012	122,97	UO:2903 - SUPERINTENDÊNCIA DE LIMPEZA URBANA
<b>Forma de Cálculo:</b> Extensões de Cursos D'Água em vilas e aglomerados limpos por ano.					
<b>Observação:</b>					
Expansão da Rede Física de Unidades de Recebimento de Pequenos Volumes, passando de 31 para 40 URPVs implantadas até 2016	Un	31,00	12/2012	40,00	UO:2903 - SUPERINTENDÊNCIA DE LIMPEZA URBANA
<b>Forma de Cálculo:</b> Unidades de Recebimento de Pequenos Volumes (URPVs).					
<b>Observação:</b>					
Plano Municipal de Gestão Integrada de Resíduos Sólidos, elaborado em consonância com a Política Nacional de Resíduos Sólidos, concluído até 2014	Un	,00	12/2012	1,00	UO:2903 - SUPERINTENDÊNCIA DE LIMPEZA URBANA
<b>Forma de Cálculo:</b> Plano elaborado.					
<b>Observação:</b>					



Área de Resultado: Cidade Sustentável

Programa: 230 - Planejamento e Estruturação Urbana - Projeto Sustentador

Objetivo:

Assegurar o desenvolvimento urbano ordenado, por meio do monitoramento e da avaliação da dinâmica urbana, e a consequente adequação da legislação urbanística, com a participação da população organizada em seus diversos segmentos, além de promover a melhoria das condições urbanísticas, ambientais e econômicas da cidade, por meio da revitalização de espaços urbanos de importância simbólica para Belo Horizonte.

Público Alvo:

População residente e flutuante do município de Belo Horizonte.

U.G. Responsável:

SECRETARIA MUNICIPAL DE DESENVOLVIMENTO

Situação: Ativo

Natureza:

Temporária

Início:

01/01/2014

Termino:

31/12/2017

Tipologia:

Programa Finalístico

Indicadores:

Descrição	Tipo Índice	Índice Ref.	Data Apuração Índice	Índice Desejado	Fonte Dados
IV Conferência Municipal de Política Urbana realizada com participação popular até dezembro de 2014	Un	3,00	12/2012	1,00	UO:2803 - SECRETARIA MUNICIPAL ADJUNTA DE PLANEJAMENTO URBANO
<b>Forma de Cálculo:</b> Conferência realizada.					
<b>Observação:</b>					
15.000 famílias beneficiadas com a regularização de lotes e domicílios até 2016	Un	,00	12/2012	15.000,00	UO:2803 - SECRETARIA MUNICIPAL ADJUNTA DE PLANEJAMENTO URBANO
<b>Forma de Cálculo:</b> Famílias beneficiadas pelas regularizações realizadas por URBEL e SMARU.					
<b>Observação:</b>					



Indicadores:

Descrição	Tipo Índice	Índice Ref.	Data Apuração Índice	Índice Desejado	Fonte Dados
8 Planos Diretores Regionais concluídos	Un	1,00	12/2012	8,00	UO:2800 - SECRETARIA MUNICIPAL DE DESENVOLVIMENTO
<b>Forma de Cálculo:</b> Planos concluídos.					
<b>Observação:</b>					
Operações Urbanas do Barreiro, Antônio Carlos/Pedro I e Via Leste-oeste iniciadas até 2016	Un	,00	12/2012	3,00	UO:2800 - SECRETARIA MUNICIPAL DE DESENVOLVIMENTO
<b>Forma de Cálculo:</b> 1ª Venda de Potencial Construtivo para cada uma das Operações Urbanas.					
<b>Observação:</b>					
Obra de requalificação do Polo de Moda do Barro Preto concluída	Un	,00	12/2012	1,00	UO:2700 - SECRETARIA MUNICIPAL DE OBRAS E INFRAESTRUTURA
<b>Forma de Cálculo:</b> Obra concluída.					
<b>Observação:</b>					
100% dos cruzamentos da cidade com pelo menos uma identificação dos logradouros até 2016	Un	9.293,00	12/2012	25.098,00	UO:2803 - SECRETARIA MUNICIPAL ADJUNTA DE PLANEJAMENTO URBANO
<b>Forma de Cálculo:</b> Cruzamentos, em vias na cidade formal, com pelo menos uma identificação implantados.					
<b>Observação:</b>					
04 espaços públicos degradados (baixios de viadutos) requalificados até 2016	Un	,00	12/2012	4,00	UO:2803 - SECRETARIA MUNICIPAL ADJUNTA DE PLANEJAMENTO URBANO
<b>Forma de Cálculo:</b> Espaços requalificados.					
<b>Observação:</b>					
Requalificação da Lagoinha contemplada na operação Urbana concluída	Un	,00	12/2012	1,00	UO:2803 - SECRETARIA MUNICIPAL ADJUNTA DE PLANEJAMENTO URBANO
<b>Forma de Cálculo:</b> Projeto de Requalificação.					
<b>Observação:</b>					



Área de Resultado: Cidade Sustentável

Programa: 231 - Parques e Áreas Verdes - Projeto Sustentador

Objetivo:

Melhorar a qualidade ambiental, da informação, da infraestrutura e do uso dos equipamentos públicos oferecidos pela prefeitura nos parques e necrópoles da cidade.

Público Alvo:

Usuários e visitantes dos parques e necrópoles, comunidades onde os parques se localizam e usuários e parceiros a serem conveniados.

U.G. Responsável:

FUNDAÇÃO DE PARQUES MUNICIPAIS

Situação: Ativo

Natureza:

Contínua

Início:

01/01/2014

Termino:

31/12/2017

Tipologia:

Programa Finalístico

Indicadores:

Descrição	Tipo Índice	Índice Ref.	Data Apuração Índice	Índice Desejado	Fonte Dados
32.253 árvores plantadas em logradouros públicos, concluindo o "Programa BH Mais Verde" até julho de 2014	Un	21.747,00	12/2012	32.253,00	UO:2500 - SECRETARIA MUNICIPAL DE MEIO AMBIENTE
<p><b>Forma de Cálculo:</b> Número de árvores plantadas.</p> <p><b>Observação:</b></p>					
Inventário das árvores de Belo Horizonte concluído até abril de 2015	Un	114.805,00	12/2012	350.195,00	UO:2500 - SECRETARIA MUNICIPAL DE MEIO AMBIENTE
<p><b>Forma de Cálculo:</b> Número de árvores inventariadas.</p> <p><b>Observação:</b></p>					
04 parques implantados, a partir das áreas verdes existentes	Un	3,00	12/2012	4,00	UO:2702 - SUPERINTENDÊNCIA DE DESENVOLVIMENTO DA CAPITAL
<p><b>Forma de Cálculo:</b> Número de parques novos criados e implantados.</p> <p><b>Observação:</b> Fonte: SUDECAP/URBEL.</p>					



Indicadores:

Descrição	Tipo Índice	Índice Ref.	Data Apuração Índice	Índice Desejado	Fonte Dados
25 parques reformados até 2016	Un	,00	12/2012	25,00	UO:2502 - FUNDAÇÃO DE PARQUES MUNICIPAIS
<b>Forma de Calculo:</b> Número de parques reformados e adequados ao uso.					
<b>Observação:</b>					
"Plano Diretor de Arborização", visando à gestão da arborização do Município, concluído até março de 2016	Un	,00	12/2012	1,00	UO:2500 - SECRETARIA MUNICIPAL DE MEIO AMBIENTE
<b>Forma de Calculo:</b> Plano Diretor de Arborização elaborado.					
<b>Observação:</b>					
Cemitérios da Paz e da Saudade requalificados até 2015	Un	,00	12/2012	2,00	UO:2700 - SECRETARIA MUNICIPAL DE OBRAS E INFRAESTRUTURA
<b>Forma de Calculo:</b> Cemitérios requalificados e entregues.					
<b>Observação:</b>					



Área de Resultado: Cidade Sustentável

Programa: 232 - Movimento Respeito por BH - Projeto Sustentador

Objetivo:

Garantir o ordenamento e a correta utilização do espaço urbano, através do cumprimento e efetiva aplicação da legislação vigente, despertando a civilidade do cidadão belo-horizontino e fomentando a valorização e proteção da fauna urbana e silvestre por meio da gestão intersetorial da política municipal de proteção animal.

Público Alvo:

Todos os que transitam e utilizam os logradouros e espaços urbanos de Belo Horizonte.

U.G. Responsável:

SECRETARIA MUNICIPAL DE SERVIÇOS URBANOS

Situação: Ativo

Natureza:

Contínua

Início:

01/01/2014

Termino:

31/12/2017

Tipologia:

Programa Finalístico

Indicadores:

Descrição	Tipo Índice	Índice Ref.	Data Apuração Índice	Índice Desejado	Fonte Dados
Número de reclamações de poluição sonora cadastradas no Sistema SAC apuradas anualmente reduzidas gradativamente, ano a ano, atingindo em 2016 no máximo 50% em relação a quantidade apurada em 2012 (9.000 reclamações)	m2	9.000,00	12/2012	4.500,00	UO:2902 - SECRETARIA MUNICIPAL ADJUNTA DE FISCALIZAÇÃO
<b>Forma de Cálculo:</b> Número de reclamações de Poluição Sonora cadastradas no SAC no ano em curso.					
<b>Observação:</b>					
Número de veículos fiscalizados anualmente pelo Programa Operação Oxigênio - OPEROX, ampliado de 5.000 (ref. 2012) para 12.000 até 2016	Un	5.000,00	12/2012	12.000,00	UO:2902 - SECRETARIA MUNICIPAL ADJUNTA DE FISCALIZAÇÃO
<b>Forma de Cálculo:</b> Número de veículos fiscalizados por ano.					
<b>Observação:</b>					



Indicadores:

Descrição	Tipo índice	Índice Ref.	Data Apuração Índice	Índice Desejado	Fonte Dados
Coordenadoria de Defesa dos Animais constituída	Un	,00	12/2012	1,00	UO:2500 - SECRETARIA MUNICIPAL DE MEIO AMBIENTE
<b>Forma de Cálculo:</b> Lei Sancionada.					
<b>Observação:</b>					
Áreas de risco geológico, localizadas em ZEIS - Zonas de Especial Interesse Social, cadastradas pela URBEL, em Belo Horizonte, mantidas desocupadas em 100% dos casos	%	100,00	12/2012	100,00	UO:2703 - COMPANHIA URBANIZADORA E DE HABITAÇÃO DE BELO HORIZONTE
<b>Forma de Cálculo:</b> Percentual de Áreas de Risco Geológico desocupadas.					
<b>Observação:</b>					
Programa de Combate às Pichações implantado	Un	,00	12/2012	1,00	UO:2903 - SUPERINTENDÊNCIA DE LIMPEZA URBANA
<b>Forma de Cálculo:</b> Programa implantado.					
<b>Observação:</b>					
Número de serviços contemplados no Programa Cidadão Auditor ampliado até 2016	Un	5,00	12/2012	8,00	UO:2903 - SUPERINTENDÊNCIA DE LIMPEZA URBANA
<b>Forma de Cálculo:</b> Números de serviços contemplados.					
<b>Observação:</b>					



**Área de Resultado: Cidade Sustentável**

**Programa: 233 - Manutenção da Cidade - Projeto Sustentador**

**Objetivo:**

Revitalizar os principais corredores viários de Belo Horizonte no que diz respeito à manutenção e conservação de pavimentos, canteiros e calçadas visando a melhoria dos fatores estéticos, segurança e conforto para os usuários, e garantir os serviços de manutenção necessários aos espaços públicos da cidade.

**Público Alvo:**

População residente em Belo Horizonte.

**Justificativa:**

Garantir a universalização da prestação de serviços de limpeza urbana, bem como a redução de práticas inadequadas de disposição de resíduos na área urbana.

**U.G. Responsável:**

SUPERINTENDÊNCIA DE DESENVOLVIMENTO DA CAPITAL

**Situação:** Ativo

**Natureza:**

Contínua

**Início:**

01/01/2014

**Termino:**

31/12/2017

**Tipologia:**

Programa Finalístico

**Indicadores:**

Descrição	Tipo Índice	Índice Ref.	Data Apuração Índice	Índice Desejado	Fonte Dados
4.000.000 m² de pavimento asfáltico recomposto nas vias de BH até 2016	m2	,00	12/2012	3.998.135,00	UO:2702 - SUPERINTENDÊNCIA DE DESENVOLVIMENTO DA CAPITAL
<b>Forma de Calculo:</b> M² de pavimento recomposto.					
<b>Observação:</b>					
42.389 m² de calçadas públicas recuperadas	m2	,00	12/2012	42.389,00	UO:2702 - SUPERINTENDÊNCIA DE DESENVOLVIMENTO DA CAPITAL
<b>Forma de Calculo:</b> M² de calçada recuperada.					
<b>Observação:</b>					



Indicadores:

Descrição	Tipo Índice	Índice Ref.	Data Apuração Índice	Índice Desejado	Fonte Dados
150 milhões de reais investidos anualmente na manutenção da cidade até 2016	R\$	,00	12/2012	150.000,00	UO:2702 - SUPERINTENDÊNCIA DE DESENVOLVIMENTO DA CAPITAL
<b>Forma de Cálculo:</b> Valor investido em manutenção no ano.					
<b>Observação:</b>					



**Área de Resultado: Cidade Sustentável**

**Programa: 243 - Gestão Ambiental - Projeto Sustentador**

**Objetivo:**

Promover a recuperação e preservação ambiental, notadamente através de ações voltadas para a despoluição dos cursos d'água, sua integração à paisagem urbana e redução dos riscos de inundações, assegurando a melhoria da qualidade de vida da população, bem como promover o aperfeiçoamento da gestão do saneamento básico e meio ambiente no município.

**Público Alvo:**

Toda a população residente e flutuante do município de Belo Horizonte, e principalmente a diretamente envolvida nas sub-bacias dos córregos Cachoeirinha (Regional Nordeste), Serra (Regional Centro-Sul), Leitão (Regional Centro-Sul), Pintos (Regional Oeste), Ressaca (Regional Pampulha), São Francisco (Regional Pampulha), ribeirão Pampulha (Regional Pampulha) e sub-bacias de contribuição direta ao ribeirão da Onça (Regionais Norte e Nordeste), com atendimento deficitário em drenagem urbana e sujeita a risco de inundações.

E ainda a população diretamente envolvida nas sub-bacias dos córregos Bonsucesso (Regional Barreiro), Olaria/Jatobá (Regional Barreiro), Túnel/Camarões (Regional Barreiro), Nado (Regional Venda Nova), Várzea da Palma (Regional Venda Nova) com atendimento deficitário em infraestrutura de esgotamento sanitário e drenagem urbana.

**U.G. Responsável:**

SECRETARIA MUNICIPAL DE OBRAS E INFRAESTRUTURA

**Situação:** Ativo

**Natureza:**

Contínua

**Início:**

01/01/2014

**Termino:**

31/12/2017

**Tipologia:**

Programa Finalístico

**Indicadores:**

Descrição	Tipo Índice	Índice Ref.	Data Apuração Índice	Índice Desejado	Fonte Dados
Melhora das condições de salubridade ambiental no município de Belo Horizonte, com ações prioritariamente voltadas à eliminação dos lançamentos de esgotos e controle de inundações, aumentando o índice de Salubridade Ambiental (ISA) de 0,89 (ref. 2012) para 0,91 até 2016	índice	,89	12/2012	,91	UO:2702 - SUPERINTENDÊNCIA DE DESENVOLVIMENTO DA CAPITAL
<b>Forma de Calculo:</b> índice de Salubridade Ambiental (ISA), apurado pela SMOBI					
<b>Observação:</b>					
96% da população do município de Belo Horizonte atendida por coleta de esgoto sanitário até 2016	%	94,00	12/2012	1,00	UO:2702 - SUPERINTENDÊNCIA DE DESENVOLVIMENTO DA CAPITAL
<b>Forma de Calculo:</b> Percentual da população do Município de Belo Horizonte atendida por coleta de esgoto sanitário.					
<b>Observação:</b>					



Indicadores:

Descrição	Tipo índice	Índice Ref.	Data Apuração Índice	Índice Desejado	Fonte Dados
Plano de Contingências do município de Belo Horizonte abrangendo inundações, ondas de calor e baixa umidade relativa do ar, riscos geológicos e desastres tecnológicos elaborados até 2015	Un	,00	12/2012	1,00	UO:2702 - SUPERINTENDÊNCIA DE DESENVOLVIMENTO DA CAPITAL
<b>Forma de Cálculo:</b> Plano elaborado.					
<b>Observação:</b>					
Viabilizar a construção de 06 novas bacias/reservatórios de detenção até 2016	Un	12,00	12/2012	6,00	UO:2702 - SUPERINTENDÊNCIA DE DESENVOLVIMENTO DA CAPITAL
<b>Forma de Cálculo:</b> Bacias construídas.					
<b>Observação:</b>					
Plano de Educação Ambiental para alunos da rede de escolas municipais elaborado e implantado até 2016	Un	,00	12/2012	1,00	UO:2500 - SECRETARIA MUNICIPAL DE MEIO AMBIENTE
<b>Forma de Cálculo:</b> Plano implantado.					
<b>Observação:</b>					
85% da população do município de Belo Horizonte atendida por tratamento de esgoto sanitário até 2016	%	67,00	12/2012	85,00	UO:2702 - SUPERINTENDÊNCIA DE DESENVOLVIMENTO DA CAPITAL
<b>Forma de Cálculo:</b> Percentual da população atendida por tratamento de esgoto sanitário.					
<b>Observação:</b>					



Área de Resultado: Cidade Sustentável

Programa: 244 - Pampulha Viva - Projeto Sustentador

Objetivo:

Resgatar e revitalizar o Complexo Arquitetônico, paisagístico, cultural e artístico da era JK, através de intervenções na orla, implantando equipamentos que possam dar melhores condições e apropriação dos espaços públicos, retornando a finalidade para que foi criada; Polo de Turismo e Lazer. Trabalhar e fazer gestão para o reconhecimento da Pampulha como Patrimônio da Humanidade.

Público Alvo:

População residente da cidade de Belo Horizonte, principalmente os moradores da região da Pampulha, e visitantes.

U.G. Responsável:

SECRETARIA DE ADMINISTRAÇÃO REGIONAL MUNICIPAL PAMPULHA

Situação: Ativo

Natureza:

Contínua

Início:

01/01/2014

Termino:

31/12/2017

Tipologia:

Programa Finalístico

Indicadores:

Descrição	Tipo Índice	Índice Ref.	Data Apuração Índice	Índice Desejado	Fonte Dados
Pampulha reconhecida como Patrimônio da Humanidade	Un	,00	12/2012	1,00	UO:0207 - FUNDAÇÃO MUNICIPAL DE CULTURA
<b>Forma de Cálculo:</b> Importância do Patrimônio Arquitetônico de BH reconhecida pela UNESCO					
<b>Observação:</b>					
Lagoa da Pampulha desassoreada e despoluída	%	,00	12/2012	100,00	UO:2702 - SUPERINTENDÊNCIA DE DESENVOLVIMENTO DA CAPITAL
<b>Forma de Cálculo:</b> Percentual de execução.					
<b>Observação:</b>					



**Indicadores:**

Descrição	Tipo Índice	Índice Ref.	Data Apuração Índice	Índice Desejado	Fonte Dados
Orla da Lagoa da Pampulha revitalizada e requalificada	%	,00	12/2012	100,00	UO:2702 - SUPERINTENDÊNCIA DE DESENVOLVIMENTO DA CAPITAL
<b>Forma de Cálculo:</b> Cronograma executado.					
<b>Observação:</b>					
Polo Cultural da Pampulha - Museu de Arte, Igreja da Pampulha, Casa JK, Casa do Baile - Restauração e revitalização, arquitetônica, paisagística e artística da era JK, implantado	Un	,00	12/2012	4,00	UO:0207 - FUNDAÇÃO MUNICIPAL DE CULTURA
<b>Forma de Cálculo:</b> Obras de restauração e revitalização concluídas.					
<b>Observação:</b>					

**Área de Resultado: Cidade de Todos**

**Programa: 019 - Proteção Social Básica**

**Objetivo:**

Prover serviços, programas, projetos e benefícios, em especial para famílias, indivíduos e grupos, que deles necessitarem, contribuindo com a inclusão dos usuários, ampliando o acesso aos bens e serviços socioassistenciais

**Público Alvo:**

Cidadãos e grupos em situação de vulnerabilidade e riscos.

**Justificativa:**

A proteção social básica garante o atendimento da população que vive em situação de vulnerabilidade social decorrente da pobreza, privação por ausência de renda, precário acesso aos serviços públicos, fragilização dos vínculos afetivos.

**U.G. Responsável:**

SECRETARIA MUNICIPAL ADJUNTA DE ASSISTÊNCIA SOCIAL

**Situação:** Ativo

**Natureza:**  
Contínua

**Início:**  
01/01/2014

**Termino:**  
31/12/2017

**Tipologia:**  
Programa Finalístico



---

**Área de Resultado: Cidade de Todos**

---

**Programa: 020 - Proteção Social Especial**

**Objetivo:**

Prover serviços, programas, projetos e benefícios, em especial para famílias, indivíduos e grupos, que se encontram em situação de risco pessoal e social, por ocorrência de abandono, maus tratos físicos, e ou, psíquicos, abuso sexual, uso de substância psicoativa, cumprimento de medida socioeducativa, situação de rua, situação de trabalho infantil, entre outras.

**Público Alvo:**

Cidadãos , grupos e famílias.

**Justificativa:**

A proteção social especial garante atendimento a famílias e indivíduos que se encontram em situação de risco, por ocorrência de abandono, maus tratos, abuso sexual, uso de substância psicoativa, cumprimento de medida socioeducativa, situação de rua, situação de trabalho infantil, entre outras.

**U.G. Responsável:**

SECRETARIA MUNICIPAL ADJUNTA DE ASSISTÊNCIA SOCIAL

**Situação:** Ativo

**Natureza:**

Contínua

**Início:**

01/01/2014

**Termino:**

31/12/2017

**Tipologia:**

Programa Finalístico

---



Área de Resultado: Cidade de Todos

**Programa: 101 - Promoção e Democratização das Práticas de Esportes e Lazer**

**Objetivo:**

Promover o esporte e o lazer como direitos constitucionais, contribuindo para a melhoria da qualidade de vida e para o desenvolvimento humano, nas dimensões do Esporte de Rendimento, Esporte de Participação e Esporte Educacional. Gerir a infra-estrutura necessária para o desenvolvimento do esporte e lazer através dos equipamentos esportivos municipais.

**Público Alvo:**

Todas as faixas etárias, priorizando o atendimento àqueles com maior vulnerabilidade social.

**Justificativa:**

O esporte e o lazer, em interface com a saúde, a educação, as ações sociais e a cultura são importantes instrumentos da melhoria da qualidade de vida das pessoas, possibilitando uma vida mais saudável e contribuindo para a socialização dos participantes. São ainda bens culturais historicamente construídos e que têm importância em si mesmos por expressarem a identidade de um povo. Por estes motivos, o esporte e o lazer são considerados como direitos do cidadão e dever do Estado. A demanda crescente por estas atividades tem levado ao surgimento de uma potente "indústria do lazer". Contudo, assegurar estes direitos a todos é contribuir sobretudo para a inclusão de pessoas em situação de vulnerabilidade social, possibilitando o acesso a equipamentos e serviços sem restrição de sexo, raça, credo, idade, classe social ou habilidade físico-desportiva.

**U.G. Responsável:**

SECRETARIA MUNICIPAL DE ESPORTE E LAZER

**Situação:** Ativo

**Natureza:**

Contínua

**Início:**

01/01/2014

**Termino:**

31/12/2017

**Tipologia:**

Programa Finalístico



Área de Resultado: Cidade de Todos

**Programa: 113 - Gestão da Política de Assistência Social**

**Objetivo:**

Planejar, gerir, monitorar e avaliar a Política de Assistência Social e o Sistema Único de Assistência Social - SUAS no Município, visando sua consolidação como estratégia organizada da Política de Assistência Social e ampliando seu acesso e conhecimento por parte da população.

**Público Alvo:**

Servidores, usuários e cidadãos.

**Justificativa:**

A Coordenação da Política de Assistência Social, cumpre o papel de planejar e coordenar as ações viabilizando a articulação entre programas, projetos, serviços e benefícios. Neste contexto, os instrumentos de gestão, tais como: Regulação (Normatização), Monitoramento e Avaliação, Publicização e Difusão de Ações, Supervisão Integrada, Estudo de Custos das Ações e outros são fundamentais na efetivação do SUAS.

**U.G. Responsável:**

SECRETARIA MUNICIPAL ADJUNTA DE ASSISTÊNCIA SOCIAL

**Situação:** Ativo

**Natureza:**

Contínua

**Início:**

01/01/2014

**Termino:**

31/12/2017

**Tipologia:**

Programa de Apoio Administrativo



---

**Área de Resultado: Cidade de Todos**

---

**Programa: 120 - Transferência de Renda**

**Objetivo:**

Colaborar com a inclusão social das famílias pobres e extremamente pobres por meio da transferência condicionada de renda e de ações intersetoriais complementares.

**Público Alvo:**

Famílias com renda mensal de até R\$ 137,00 por pessoa.

**Justificativa:**

É responsabilidade e dever do Estado assegurar à população os direitos sociais. Para isso, o Programa Bolsa Família - PBF atua com as famílias mais pobres do município por meio da transferência direta de renda e da articulação intersetorial, promovendo o acesso das mesmas à rede de serviços públicos do Município.

**U.G. Responsável:**

SECRETARIA MUNICIPAL DE POLÍTICAS SOCIAIS

**Situação:** Ativo

**Natureza:**

Contínua

**Início:**

01/01/2014

**Termino:**

31/12/2017

**Tipologia:**

Programa Finalístico

---



Área de Resultado: Cidade de Todos

**Programa: 121 - Desenvolvimento do Sistema Público de Emprego, Trabalho e Renda**

**Objetivo:**

Desenvolver os instrumentos de consolidação da Política Pública de Emprego e Qualificação Profissional do Município.

**Público Alvo:**

Beneficiários dos programas sociais do Município e trabalhadores em geral, demandantes de ações de qualificação profissional e intermediação de mão de obra.

**Justificativa:**

As políticas públicas de emprego são executadas através de um sistema integrado de serviços que abarca ações de intermediação de emprego, geração de renda e qualificação profissional. O Programa de Emprego e Qualificação profissional/SMPS requer para seu desenvolvimento a construção de ações estruturadas e articuladas entre si. Neste sentido, o Plano de Trabalho 2010-2013 propõe: Aprimorar a política pública de emprego, mantendo e ampliando os equipamentos de intermediação de mão-de-obra (SINES); promover o Selo de Reconhecimento Social como um instrumento de diálogo com a sociedade na busca de soluções permanentes para a garantia do direito ao acesso ao trabalho de qualidade; consolidar os instrumentos necessários ao fortalecimento de um sistema de apoio às ações de geração de renda; consolidar o Programa Municipal de Qualificação como via de desenvolvimento da igualdade de oportunidade.

**U.G. Responsável:**

SECRETARIA MUNICIPAL DE POLÍTICAS SOCIAIS

**Situação:** Ativo

**Natureza:**

Contínua

**Início:**

01/01/2014

**Termino:**

31/12/2017

**Tipologia:**

Programa Finalístico



---

**Área de Resultado: Cidade de Todos**

---

**Programa: 123 - Gestão da Política Social**

**Objetivo:**

Garantir a eficiência e eficácia no planejamento e na operacionalização das políticas sociais do Município a partir de um trabalho sistematizado de gestão de recursos e finanças, do tratamento e difusão da informação e do monitoramento e avaliação das ações.

**Público Alvo:**

Órgãos da Gestão Pública.

**Justificativa:**

As políticas sociais executam centenas de ações. O planejamento destas ações pressupõe a manutenção de uma ampla base de informações sobre a realidade social do Município, exige a análise e divulgação destas informações. Uma vez executadas, se faz necessário o monitoramento e avaliação das mesmas e a devida gestão de recursos e finanças. Este apoio administrativo está na base de todas as políticas e é essencial para sua condução dentro dos preceitos da responsabilidade fiscal.

**U.G. Responsável:**

SECRETARIA MUNICIPAL DE POLÍTICAS SOCIAIS

**Situação:** Ativo

**Natureza:**

Contínua

**Início:**

01/01/2014

**Termino:**

31/12/2017

**Tipologia:**

Programa Finalístico

---



Área de Resultado: Cidade de Todos

**Programa: 127 - Promoção e Defesa de Direitos Humanos e Cidadania**

**Objetivo:**

Implementar um conjunto de ações estratégicas que visem ampliar o atendimento e a orientação jurídica e psicossocial às pessoas que tiveram seus direitos violados ou que tenham sido vítimas de discriminação, e ampliar a defesa de direitos, o conhecimento, a conscientização e a capacidade de organização da população em torno dos Direitos Humanos e de Cidadania.

**Público Alvo:**

Pessoas que tenham seus interesses e direitos violados (direitos individuais, coletivos e difuso) ou que tenham sido vítimas de discriminação de gênero, raça, etnia, orientação sexual, renda, deficiência, humanos e de relação de consumo.

**Justificativa:**

Cumprir ao Estado o papel de combater os atos de discriminação motivados por razões de ordem econômica, social, cultural, étnica, de gênero e por orientação sexual. Mister ainda, a necessidade de garantir o atendimento e a orientação jurídica e psicossocial às pessoas que tiveram seus direitos fundamentais violados.

Compete, também, ao Estado uma atuação no sentido de conscientizar a população sobre a importância do respeito aos Direitos Humanos e às relações de Cidadania na perspectiva de promover o equilíbrio e a justiça social.

**U.G. Responsável:**

SECRETARIA MUNICIPAL ADJUNTA DE DIREITOS DE CIDADANIA

**Situação:** Ativo

**Natureza:**

Contínua

**Início:**

01/01/2014

**Termino:**

31/12/2017

**Tipologia:**

Programa Finalístico



Área de Resultado: Cidade de Todos

**Programa: 132 - Gestão da Política Municipal de Segurança Alimentar e Nutricional**

**Objetivo:**

Aprimorar a Política de Segurança Alimentar e Nutricional sustentável do Município, buscando alcançar a eficiência e eficácia dos seus programas.

**Público Alvo:**

Usuários de creches, instituições de longa permanência para idosos, abrigos e albergues, entidades infanto-juvenis, entidades filantrópicas não conveniadas, rede municipal de ensino, alunos do Ensino de Jovens e Adultos - EJA, removidos do Programa Estrutural para Área de risco, manipuladores de alimentos da rede pública conveniada e não conveniada, produtores rurais e suas formas associativas, feirantes, permissionários dos programas de comercialização (Abastecer, Mercados, Comboio do Trabalhador, Central de Abastecimento Municipal), conselheiros do Conselho Municipal de Segurança Alimentar e Nutricional - COMUSAN-BH e Conselho Municipal de Alimentação Escolar - CAE, associações de moradores, cidadãos belo-horizontinos através dos programas de acesso universais tais como: restaurante popular, feiras, etc.

**Justificativa:**

A partir da 1993, com a criação da Secretaria Municipal de Abastecimento - SMAB, a política de abastecimento ganha um lugar de relevância e passa a trabalhar com o conceito de Segurança Alimentar e Nutricional. O poder público incorpora em sua programática a responsabilidade de desenvolver ações voltadas para assegurar o acesso a todos os cidadãos a uma alimentação saudável. Programas e projetos foram implementados na perspectiva de incentivar à produção de alimentos, de defender e promover o consumo alimentar e de regular os preços dos alimentos no mercado.

**U.G. Responsável:**

SECRETARIA MUNICIPAL ADJUNTA DE SEGURANÇA ALIMENTAR E NUTRICIONAL

**Situação:** Ativo

**Natureza:**

Contínua

**Início:**

01/01/2014

**Termino:**

31/12/2017

**Tipologia:**

Programa Finalístico



---

**Área de Resultado: Cidade de Todos**

---

**Programa: 163 - Promoção e Proteção às Crianças e Adolescentes e suas Famílias**

**Objetivo:**

Garantir os direitos das crianças e adolescentes por meio das políticas públicas setoriais, executadas conforme as diretrizes estabelecidas pelo Estatuto da Criança e do Adolescente - ECA e pelo CMDCA/BH.

**Público Alvo:**

Crianças e adolescentes residentes em Belo Horizonte, principalmente de áreas vulneráveis e aqueles já inseridos em grupos de atendimento socioassistencial.

**Justificativa:**

As crianças e adolescentes são público transversal para todas as políticas públicas, conforme no Orçamento da Criança e Adolescente - OCA. A inclusão deste programa garante e confere visibilidade a estas ações e está pertinente ao exercício das competências do CMDCA/BH.

**U.G. Responsável:**

SECRETARIA MUNICIPAL ADJUNTA DE ASSISTÊNCIA SOCIAL

**Situação:** Ativo

**Natureza:**

Contínua

**Início:**

01/01/2014

**Termino:**

31/12/2017

**Tipologia:**

Programa Finalístico

---



Área de Resultado: Cidade de Todos

**Programa: 234 - BH Cidadania e o SUAS - Sistema Único de Assistência Social - Projeto Sustentador**

**Objetivo:**

Garantir o acesso aos serviços básicos das políticas públicas municipais em todas as regiões de BH, visando a proteção social e a garantia de direitos.

**Público Alvo:**

População de territórios vulneráveis definidos no "Mapa da Exclusão Social" e população com direitos violados que necessitam de proteção especial do município de Belo Horizonte.

**Justificativa:**

O programa vem garantir a implantação dos equipamentos de referência da Assistência social, na Proteção Básica e na Proteção Especial.

**U.G. Responsável:**

SECRETARIA MUNICIPAL DE POLÍTICAS SOCIAIS

**Situação:** Ativo

**Natureza:**

Temporária

**Início:**

01/01/2014

**Termino:**

31/12/2017

**Tipologia:**

Programa Finalístico

**Indicadores:**

Descrição	Tipo Índice	Índice Ref.	Data Apuração Índice	Índice Desejado	Fonte Dados
Programa BH Cidadania: Famílias Referenciadas	Un	165.000,00	12/2012	270.000,00	UO:1000 - SECRETARIA MUNICIPAL DE POLÍTICAS SOCIAIS
<b>Forma de Calculo:</b> Cinco mil famílias referenciadas por Núcleo implantado.					
<b>Observação:</b>					
Percentual da população situada abaixo da linha da pobreza reduzida de 6,5% para menor ou igual a 6% da população até 2016	%	6,50	12/2010	6,00	UO:1000 - SECRETARIA MUNICIPAL DE POLÍTICAS SOCIAIS
<b>Forma de Calculo:</b> Conforme IBGE.					
<b>Observação:</b> Meta de 7% prevista para 2016.					



Indicadores:

Descrição	Tipo Índice	Índice Ref.	Data Apuração Índice	Índice Desejado	Fonte Dados
21 novos Núcleos BH Cidadania implantados até 2016, totalizando 54 e referenciando 270.000 famílias no município	Un	33,00	12/2012	54,00	UO:1000 - SECRETARIA MUNICIPAL DE POLÍTICAS SOCIAIS
<b>Forma de Cálculo:</b> Número de Núcleos BH Cidadania em funcionamento.					
<b>Observação:</b>					
Duas novas unidades de acolhimento institucional para a população em situação de rua implantadas	Un	2,00	12/2012	2,00	UO:1006 - SECRETARIA MUNICIPAL ADJUNTA DE ASSISTÊNCIA SOCIAL
<b>Forma de Cálculo:</b> Novas unidades implantadas.					
<b>Observação:</b>					
Número de vagas em instituições conveniadas com a PBH para acolhimento institucional para pessoas com deficiência, ampliadas em 50, passando de 91 ( ref. 2012) para 141 até 2016	Vagas	91,00	12/2012	141,00	UO:1006 - SECRETARIA MUNICIPAL ADJUNTA DE ASSISTÊNCIA SOCIAL
<b>Forma de Cálculo:</b> Número de vagas.					
<b>Observação:</b>					
Projeto "Família Cidadã: BH sem Miséria " ampliado de 700 famílias atendidas (Ref. 2012) para 3.000 famílias atendidas até 2016	Un	700,00	12/2012	3.000,00	UO:1000 - SECRETARIA MUNICIPAL DE POLÍTICAS SOCIAIS
<b>Forma de Cálculo:</b> Família atendida.					
<b>Observação:</b>					
Programa Cuidado Especial, para atendimento ao deficiente em territórios de maior vulnerabilidade, implantado	Pes.	,00	12/2012	1,00	UO:1006 - SECRETARIA MUNICIPAL ADJUNTA DE ASSISTÊNCIA SOCIAL
<b>Forma de Cálculo:</b> Programa implantado.					
<b>Observação:</b>					
Centro Dia - Centro de Referência para a Pessoa com Deficiência implantado	Un	,00	12/2012	1,00	UO:1006 - SECRETARIA MUNICIPAL ADJUNTA DE ASSISTÊNCIA SOCIAL
<b>Forma de Cálculo:</b> Centro implantado.					
<b>Observação:</b>					



Indicadores:

Descrição	Tipo Índice	Índice Ref.	Data Apuração Índice	Índice Desejado	Fonte Dados
41 unidades de acolhimento institucional para crianças e adolescentes, conveniadas com a PBH, revitalizadas até 2016	Un	,00	12/2012	41,00	UO:1006 - SECRETARIA MUNICIPAL ADJUNTA DE ASSISTÊNCIA SOCIAL
<b>Forma de Calculo:</b> Unidade revitalizada.					
<b>Observação:</b>					



**Área de Resultado: Cidade de Todos**

**Programa: 235 - Programa de Atendimento ao Idoso - Projeto Sustentador**

**Objetivo:**

Ampliar as ações de promoção do envelhecimento ativo e as ações de cuidado à população idosa prioritária (dependentes, semidependentes, deficientes, vulnerabilizados ou com direitos violados), visando aumentar o número de pessoas idosas participantes do programa de promoção ao envelhecimento ativo e melhorar as condições de atendimento às pessoas idosas necessitadas.

**Público Alvo:**

População idosa (pessoas com mais de 60 anos) residente em Belo Horizonte que necessita de atenção das diversas políticas sociais e urbanas, priorizando as pessoas idosas de grupos e áreas vulneráveis.

**Justificativa:**

O programa tende à política do idoso oferecendo serviços que garantam a qualidade de vida.

**U.G. Responsável:**

SECRETARIA MUNICIPAL DE POLÍTICAS SOCIAIS

**Situação:** Ativo

**Natureza:**

Contínua

**Início:**

01/01/2014

**Termino:**

31/12/2017

**Tipologia:**

Programa Finalístico

**Indicadores:**

Descrição	Tipo Índice	Índice Ref.	Data Apuração Índice	Índice Desejado	Fonte Dados
Atendimento do Projeto Cuidador ampliado, passando de 444 (ref. 2012) para 800 pessoas idosas atendidas até 2016	Pes.	444,00	12/2012	800,00	UO:1006 - SECRETARIA MUNICIPAL ADJUNTA DE ASSISTÊNCIA SOCIAL
<b>Forma de Cálculo:</b> Número de pessoas idosas auxiliadas pelo Cuidador.					
<b>Observação:</b>					
Acolhimento institucional para a pessoa idosa semi-dependente e dependente ampliado, passando de 793 (Ref. 2012) para 993 até 2016	Pes.	793,00	12/2012	993,00	UO:1006 - SECRETARIA MUNICIPAL ADJUNTA DE ASSISTÊNCIA SOCIAL
<b>Forma de Cálculo:</b> Número de vagas abertas.					
<b>Observação:</b>					



**Indicadores:**

Descrição	Tipo índice	Índice Ref.	Data Apuração Índice	Índice Desejado	Fonte Dados
Grupos de Convivência para Pessoa Idosa com atendimento ampliado, passando de 4.240 (ref. 2012) idosos atendidos por ano, para 7.000 até 2016	Pes.	4.240,00	12/2012	7.000,00	UO:1006 - SECRETARIA MUNICIPAL ADJUNTA DE ASSISTÊNCIA SOCIAL
<b>Forma de Calculo:</b> Número de pessoas atendidas.					
<b>Observação:</b>					
Novos núcleos do Projeto Vida Ativa implantados até 2016, passando de 30 (ref. 2012) para 40 núcleos	Un	30,00	12/2012	40,00	UO:3000 - SECRETARIA MUNICIPAL DE ESPORTE E LAZER
<b>Forma de Calculo:</b> Número de Núcleos em funcionamento.					
<b>Observação:</b>					
Programa específico de alfabetização de pessoas idosas implantado até 2014	Un	,00	12/2012	1,00	UO:2200 - SECRETARIA MUNICIPAL DE EDUCAÇÃO
<b>Forma de Calculo:</b> Programa implantado.					
<b>Observação:</b>					
Agenda Cultural e de passeios implantada para pessoa idosa institucionalizada em Instituições de Longa Permanência para Idosos (ILPI) conveniadas com a PBH	Un	,00	12/2012	40,00	UO:1008 - SECRETARIA MUNICIPAL ADJUNTA DE DIREITOS DE CIDADANIA
<b>Forma de Calculo:</b> Número de passeios realizados no ano.					
<b>Observação:</b>					
Programa de reforma e adequações das Instituições de Longa Permanência para Idosos (ILPI) conveniadas com a PBH iniciado até 2014	Un	,00	12/2012	1,00	UO:1006 - SECRETARIA MUNICIPAL ADJUNTA DE ASSISTÊNCIA SOCIAL
<b>Forma de Calculo:</b> Programa iniciado.					
<b>Observação:</b>					



**Área de Resultado: Cidade de Todos**

**Programa: 236 - Direito de Todos - Projeto Sustentador**

**Objetivo:**

Promover a inclusão produtiva, social e cultural dos segmentos sociais da população de Belo Horizonte, historicamente excluídos, com a finalidade de criar as condições para a reparação de direitos violados, bem como a garantia do respeito aos direitos humanos e o exercício pleno da cidadania.

**Público Alvo:**

1. Jovens com idade entre 15 e 29 anos residentes em Belo Horizonte;
2. Pessoas com deficiência residentes em Belo Horizonte;
3. Grupos étnicos que compõe a população de Belo Horizonte;
4. Mulheres, residentes em Belo Horizonte, vítimas de violência e violação de direitos;
5. Estudantes do Ensino Médio, Educação de Jovens e Adultos (EJA) e PROUNI de Belo Horizonte, cujas famílias são beneficiárias de programas sociais e que precisam de transporte coletivo para ter acesso à escola;
6. População de Belo Horizonte pertencente ao segmento de lésbicas, gays, bissexuais, transexuais e transgêneros - LGBT;
7. População residente em Belo Horizonte beneficiária dos programas de segurança alimentar e nutricional desenvolvidos pela PBH.

**Justificativa:**

Promover a inclusão de pessoas com deficiência na vida social da cidade, aumentando o número de deficientes atendidos. Garantir e valorizar as identidades sociais dos diferentes grupos étnico-raciais que compõe a população e aumentar o atendimento a mulheres em situação de violência nos serviços da Assistência social.

**U.G. Responsável:**

SECRETARIA MUNICIPAL ADJUNTA DE DIREITOS DE CIDADANIA

**Situação:** Ativo

**Natureza:**  
Contínua

**Início:**  
01/01/2014

**Termino:**  
31/12/2017

**Tipologia:**  
Programa Finalístico



Indicadores:

Descrição	Tipo índice	Índice Ref.	Data Apuração Índice	Índice Desejado	Fonte Dados
Atendimento às mulheres vítimas de violência ampliado, por meio da implantação do funcionamento do Benvinda em regime de 24h	Un	,00	12/2012	1,00	UO:1000 - SECRETARIA MUNICIPAL DE POLÍTICAS SOCIAIS
<b>Forma de Cálculo:</b> Benvinda funcionando em regime de 24 horas.					
<b>Observação:</b>					
Centro de referência em Segurança Alimentar e Nutricional sustentável implantado até 2014	Un	,00	12/2012	1,00	UO:1021 - SECRETARIA MUNICIPAL ADJUNTA DE SEGURANÇA ALIMENTAR E NUTRICIONAL
<b>Forma de Cálculo:</b> Equipamento implantado.					
<b>Observação:</b>					
Restaurante Popular São Gabriel implantado até 2016	Un	,00	12/2012	1,00	UO:1021 - SECRETARIA MUNICIPAL ADJUNTA DE SEGURANÇA ALIMENTAR E NUTRICIONAL
<b>Forma de Cálculo:</b> Restaurante implantado.					
<b>Observação:</b>					
Programa "BH Cidadã Sem Homofobia" implantado, visando a sensibilização da sociedade geral no que se refere ao respeito dos direitos humanos da população LGBT	Un	,00	12/2012	1,00	UO:1008 - SECRETARIA MUNICIPAL ADJUNTA DE DIREITOS DE CIDADANIA
<b>Forma de Cálculo:</b> Programa implantado.					
<b>Observação:</b>					
Centro de Referência da Juventude implantado até 2014	Un	,00	12/2012	1,00	UO:2000 - SECRETARIA MUNICIPAL DE GOVERNO
<b>Forma de Cálculo:</b> Centro de Referência da Juventude implantado.					
<b>Observação:</b>					
Kit Literatura Afrobrasileira voltado para os alunos da educação infantil implantado até 2014	Un	,00	12/2012	1,00	UO:2200 - SECRETARIA MUNICIPAL DE EDUCAÇÃO
<b>Forma de Cálculo:</b> Kit de Literatura Afrobrasileira voltado para aos alunos da Educação Infantil implantado.					
<b>Observação:</b>					



Indicadores:

Descrição	Tipo Índice	Índice Ref.	Data Apuração Índice	Índice Desejado	Fonte Dados
Projeto "Educação para a Diversidade" desenvolvido, possibilitando a formação de 700 professores e gestores da rede municipal de educação até 2016. em relação de gênero questões etnico-raciais, enfrentamento de discriminação e racismo e educação sem homofobia	Un	,00	12/2012	1,00	UO:2200 - SECRETARIA MUNICIPAL DE EDUCAÇÃO
<b>Forma de Cálculo:</b> Número de profissionais formados.					
<b>Observação:</b>					
Programa Meio Passe Escolar ampliado para os estudantes municipais regularmente matriculados e frequentes, participantes de programas sociais, estendendo aos estudantes do EJA municipal e do PROUNI, até 2015	Un	1,00	12/2011	1,00	UO:1000 - SECRETARIA MUNICIPAL DE POLÍTICAS SOCIAIS
<b>Forma de Cálculo:</b> Programa ampliado.					
<b>Observação:</b>					
Viaduto Santa Tereza requalificado até 2014	Un	,00	12/2012	1,00	UO:2000 - SECRETARIA MUNICIPAL DE GOVERNO
<b>Forma de Cálculo:</b> Viaduto requalificado.					
<b>Observação:</b>					



**Área de Resultado: Cidade de Todos**

**Programa: 238 - Promoção do Esporte e do Lazer - Projeto Sustentador**

**Objetivo:**

Universalizar o acesso ao esporte e ao lazer através do desenvolvimento de políticas públicas inclusivas que garantam a participação de todos e promovam a qualidade de vida urbana, contribuindo para a consolidação de ambientes sociais saudáveis, educativos e seguros.

**Público Alvo:**

Municípios envolvidos com as práticas esportivas e de lazer, crianças e adolescentes, idosos, pessoas com deficiência e entidades esportivas e de lazer da cidade de Belo Horizonte.

**Justificativa:**

O esporte e o lazer são práticas culturalmente construídas e a sua vivência contribui para o desenvolvimento humano, sobretudo no que diz respeito à socialização e à melhoria da qualidade de vida por meio da aquisição de hábitos de vida saudáveis. O acesso a serviços e instalações para a vivência do esporte e lazer são direitos previstos constitucionalmente e comunidade e poder público devem garantir esses direitos.

**U.G. Responsável:**

SECRETARIA MUNICIPAL DE ESPORTE E LAZER

**Situação:** Ativo

**Natureza:**

Contínua

**Início:**

01/01/2014

**Termino:**

31/12/2017

**Tipologia:**

Programa Finalístico

**Indicadores:**

Descrição	Tipo Índice	Índice Ref.	Data Apuração Índice	Índice Desejado	Fonte Dados
Programa Superar ampliado, passando de 780 para 1.560 pessoas com deficiência inscritas até 2016	Pes.	780,00	12/2012	1.560,00	UO:3001 - SECRETARIA MUNICIPAL ADJUNTA DE ESPORTES
<b>Forma de Cálculo:</b> Média mês de alunos inscritos.					
<b>Observação:</b>					
Programa Academia a Céu Aberto ampliado, passando de 50 a 490 conjuntos instalados até 2016, atendendo a todos os bairros de Belo Horizonte	Un	50,00	12/2012	490,00	UO:3002 - SECRETARIA MUNICIPAL ADJUNTA DE LAZER
<b>Forma de Cálculo:</b> Número de Academias instaladas.					
<b>Observação:</b>					



Indicadores:

Descrição	Tipo Índice	Índice Ref.	Data Apuração Índice	Índice Desejado	Fonte Dados
Jogos Escolares para toda a RME - Rede Municipal de Ensino da Prefeitura realizados, sendo uma edição por ano, a partir de 2014	Un	,00	12/2012	4,00	UO:3001 - SECRETARIA MUNICIPAL ADJUNTA DE ESPORTES
<b>Forma de Cálculo:</b> Edição Anual.					
<b>Observação:</b>					
Portal com informações do Esportes e do Lazer criado: ambiente virtual onde estará disponibilizado calendário oficial esportivo e de lazer de BH	Un	,00	12/2012	1,00	UO:3000 - SECRETARIA MUNICIPAL DE ESPORTE E LAZER
<b>Forma de Cálculo:</b> Portal disponibilizado.					
<b>Observação:</b>					
Fundo Municipal de Esporte e Lazer criado para financiar programas e ações na cidade	Un	,00	12/2012	1,00	UO:3000 - SECRETARIA MUNICIPAL DE ESPORTE E LAZER
<b>Forma de Cálculo:</b> Lei Sancionada.					
<b>Observação:</b>					
8 equipamentos esportivos revitalizados através de parcerias até 2016	Un	,00	12/2012	8,00	UO:3001 - SECRETARIA MUNICIPAL ADJUNTA DE ESPORTES
<b>Forma de Cálculo:</b> Equipamento revitalizado tipo "Baleião".					
<b>Observação:</b>					



**Área de Resultado: Cultura**

**Programa: 146 - Gestão da Política Cultural**

**Objetivo:**

1- Dirigir e supervisionar as ações desenvolvidas no âmbito da política cultural do município; 2- Coordenar a formulação, o planejamento e a avaliação de programas e políticas setoriais e territoriais; 3- Prestar suporte aos Conselhos e Comissões na área da cultura (Conselho Curador e Conselho Fiscal, Conselho Deliberativo do Patrimônio Cultural, Conselho Municipal de Cultura e Comissão Municipal de Incentivo à Cultura); 4- Garantir infraestrutura para a representação da Fundação em comissões, conselhos e em eventos locais, nacionais e internacionais; 5- Fomentar a constituição de canais de participação social, possibilitando a atuação efetiva de diferentes segmentos na gestão da política cultural do município; 6- Promover a qualificação da infraestrutura com a implantação de ações de manutenção dos espaços e capacitação de recursos humanos; 7- Gerenciar os recursos administrativos e financeiros da Fundação Municipal de Cultura - FMC.

**Público Alvo:**

Produtores e gestores culturais, artistas, técnicos, pesquisadores, estudantes, instituições públicas e privadas, entidades do terceiro setor no campo da arte e cultura, funcionários e gestores públicos, população em geral. □□□

**Justificativa:**

O Programa Gestão da Política Cultural reúne iniciativas de estudos, formulação e implementação de estratégias e mecanismos de integração e fortalecimento institucional, registro de informações e análises gerenciais com a finalidade de dar suporte ao processo decisório das políticas públicas na área da cultura no município, além de ações de acompanhamento e supervisão dos serviços nas áreas administrativa, contábil, financeira, orçamentária, operacional, patrimonial e de custos da Fundação. Neste programa, estão previstas ações voltadas para a melhoria da qualidade dos serviços prestados aos cidadãos, a implantação de ações de modernização tecnológica e das instalações e a capacitação de recursos humanos.

**U.G. Responsável:**

FUNDAÇÃO MUNICIPAL DE CULTURA

**Situação:** Ativo

**Natureza:**

Contínua

**Início:**

01/01/2014

**Termino:**

31/12/2017

**Tipologia:**

Programa Finalístico



Área de Resultado: Cultura

**Programa: 154 - Fomento, Incentivo e Desenvolvimento Cultural**

**Objetivo:**

1- Estimular o desenvolvimento cultural nas várias regiões da cidade, por meio de mecanismos de fomento e incentivo; 2- Incentivar o desenvolvimento e aprimoramento de redes produtivas em cultura, promovendo o fortalecimento, a dinamização e a qualificação da produção artístico-cultural em Belo Horizonte.

**Público Alvo:**

Produtores e gestores culturais, artistas, técnicos, pesquisadores, estudantes, instituições públicas e privadas, entidades do terceiro setor no campo da arte e cultura, funcionários e gestores públicos, população em geral.

**Justificativa:**

O Programa Fomento e Incentivo à Cultura reúne iniciativas de promoção da diversidade cultural de Belo Horizonte, por meio da implementação de mecanismos de fomento e incentivo, voltados à qualificação técnica, ao fortalecimento das manifestações culturais e à dinamização e ampliação da produção e circulação dos bens e serviços da cultura. □□

**U.G. Responsável:**

FUNDAÇÃO MUNICIPAL DE CULTURA

**Situação:** Ativo

**Natureza:**

Contínua

**Início:**

01/01/2014

**Termino:**

31/12/2017

**Tipologia:**

Programa Finalístico



---

**Área de Resultado: Cultura**

---

**Programa: 155 - História, Memória e Patrimônio Cultural de Belo Horizonte**

**Objetivo:**

1- Promover a fruição e a valorização da história, da memória e do patrimônio cultural do Município, estimulando o desenvolvimento de iniciativas que promovam a sua sustentabilidade; 2- Desenvolver ações que ampliem o acesso da população aos produtos e bens culturais; 3- Garantir a execução da política municipal de arquivos, protegendo a documentação produzida pela administração pública e de interesse público.

**Público Alvo:**

Produtores e gestores culturais, artistas, técnicos, pesquisadores, estudantes, instituições públicas e privadas, entidades do terceiro setor no campo da arte e cultura, funcionários e gestores públicos, população em geral. □□

**Justificativa:**

A guarda, a preservação e a promoção dos bens culturais representativos da memória e história da cidade são diretrizes de fundamental importância na gestão pública da cultura. A Fundação Municipal de Cultura, ao promover ações que tratam da preservação, da produção de informações e conhecimento e da valorização do patrimônio e das identidades culturais, permite o acesso à memória e à história de comunidades, instituições e grupos variados. Sua ação tem ainda o objetivo de estimular o cidadão a refletir e participar ativamente na preservação dos bens culturais, que criam laços de pertencimento e identidade do homem com sua cidade.

**U.G. Responsável:**

FUNDAÇÃO MUNICIPAL DE CULTURA

**Situação:** Ativo

**Natureza:**

Contínua

**Início:**

01/01/2014

**Termino:**

31/12/2017

**Tipologia:**

Programa Finalístico

---



**Área de Resultado: Cultura**

**Programa: 239 - Rede BH Cultural - Projeto Sustentador**

**Objetivo:**

Formular e implementar a política cultural do município para a consolidação de uma rede qualificada e articulada de produtos e serviços com vistas a uma agenda setorial de arte e cultura tendo a economia criativa, a participação popular, a descentralização e as ações práticas derivadas como eixos delineadores.

**Público Alvo:**

Produtores culturais, gestores culturais, artistas técnicos, pesquisadores, trabalhadores das áreas da arte e cultura, estudantes das áreas da arte e cultura, entidades do terceiro setor de arte e cultura, funcionários da PM/BH, gestores públicos, população em geral.

**Justificativa:**

A Fundação Municipal de Cultura, para cumprir seus objetivos estratégicos de promover a vitalidade da cultura na cidade e garantir a participação cultural como elemento de fortalecimento da cidadania, instituiu, como ação sustentadora desta gestão, o programa Rede BH Cultural, que reúne iniciativas de organização e fortalecimento da cultura na cidade, buscando viabilizar mecanismos de planejamento e o desenvolvimento de políticas participativas, ampliação e qualificação de espaços e usos da cultura e incentivo à produção cinematográfica.

**U.G. Responsável:**

FUNDAÇÃO MUNICIPAL DE CULTURA

**Situação:** Ativo

**Natureza:**

Contínua

**Início:**

01/01/2014

**Termino:**

31/12/2017

**Tipologia:**

Programa Finalístico

**Indicadores:**

Descrição	Tipo Índice	Índice Ref.	Data Apuração Índice	Índice Desejado	Fonte Dados
Secretaria Municipal de Cultura criada	Un	,00	12/2012	1,00	UO:0207 - FUNDAÇÃO MUNICIPAL DE CULTURA
<b>Forma de Cálculo:</b> Secretaria implantada.					
<b>Observação:</b>					
Sistema Municipal de Cultura implantado	Un	,00	12/2012	1,00	UO:0207 - FUNDAÇÃO MUNICIPAL DE CULTURA
<b>Forma de Cálculo:</b> Sistema implantado.					
<b>Observação:</b>					



Indicadores:

Descrição	Tipo Índice	Índice Ref.	Data Apuração Índice	Índice Desejado	Fonte Dados
Museu da Imagem e do Som implantado	Un	,00	12/2012	1,00	UO:0207 - FUNDAÇÃO MUNICIPAL DE CULTURA
<b>Forma de Cálculo:</b> Museu implantado.					
<b>Observação:</b>					
10 Centros Culturais e/ou Bibliotecas Municipais qualificados, incluindo Biblioteca São Cristóvão e Centro Cultural Bairro das Indústrias	Un	,00	12/2012	10,00	UO:0207 - FUNDAÇÃO MUNICIPAL DE CULTURA
<b>Forma de Cálculo:</b> Equipamentos Culturais.					
<b>Observação:</b>					
Espaço Multiuso no Parque Municipal implantado	Un	,00	12/2012	1,00	UO:2702 - SUPERINTENDÊNCIA DE DESENVOLVIMENTO DA CAPITAL
<b>Forma de Cálculo:</b> Espaço Multiuso implantado.					
<b>Observação:</b>					
Dois Concursos de Literatura "João de Barro" realizados até 2016	Un	,00	12/2012	2,00	UO:0207 - FUNDAÇÃO MUNICIPAL DE CULTURA
<b>Forma de Cálculo:</b> Concurso realizado.					
<b>Observação:</b>					
Criação da Casa de Música	Un	,00	12/2012	1,00	UO:0207 - FUNDAÇÃO MUNICIPAL DE CULTURA
<b>Forma de Cálculo:</b> "Casa de Música" implantada.					
<b>Observação:</b>					
Concurso de Literatura "Cidade de Belo Horizonte" realizado anualmente	Un	1,00	12/2012	4,00	UO:0207 - FUNDAÇÃO MUNICIPAL DE CULTURA
<b>Forma de Cálculo:</b> Concurso realizado.					
<b>Observação:</b>					



**Área de Resultado: Integração Metropolitana**

**Programa: 240 - Desenvolvimento Integrado da RMBH - Projeto Sustentador**

**Objetivo:**

Fomentar a articulação entre Belo Horizonte e os municípios da RMBH, através de instrumentos diversos de parcerias, de forma a canalizar esforços e compartilhar recursos técnicos, políticos e financeiros para induzir o desenvolvimento integrado da região e para a melhoria das condições de vida da população metropolitana.

**Público Alvo:**

Municípios e população residente na Região Metropolitana de Belo Horizonte.

**U.G. Responsável:**

SECRETARIA MUNICIPAL DE PLANEJAMENTO, ORÇAMENTO E INFORMAÇÃO

**Situação:** Ativo

**Natureza:**

Contínua

**Início:**

01/01/2014

**Termino:**

31/12/2017

**Tipologia:**

Programa Finalístico

**Indicadores:**

Descrição	Tipo Índice	Índice Ref.	Data Apuração Índice	Índice Desejado	Fonte Dados
Estabelecer novas regras para os táxis do aeroporto de Confins, com praça integrada entre os municípios de Confins, Belo Horizonte e Lagoa Santa	Un	,00	12/2012	1,00	UO:2904 - EMPRESA DE TRANSPORTES E TRÂNSITO DE BELO HORIZONTE
<b>Forma de Cálculo:</b> Convênio.					
<b>Observação:</b>					
Plano de ocupação do solo que contemple as áreas limítrofes ao município de Belo Horizonte elaborado	Un	,00	12/2012	1,00	UO:2800 - SECRETARIA MUNICIPAL DE DESENVOLVIMENTO
<b>Forma de Cálculo:</b> Plano de Ocupação do Solo.					
<b>Observação:</b>					



Indicadores:

Descrição	Tipo Índice	Índice Ref.	Data Apuração Índice	Índice Desejado	Fonte Dados
Novas Centralidades na RMBH definidas e aprovadas pelo Conselho Metropolitano (vetores norte, sul e oeste)	Un	,00	12/2012	3,00	UO:2800 - SECRETARIA MUNICIPAL DE DESENVOLVIMENTO
<b>Forma de Calculo:</b> Novas Centralidades.					
<b>Observação:</b>					
Projeto de uso da malha ferroviária para transporte de passageiros concluído	Un	,00	12/2012	1,00	UO:2800 - SECRETARIA MUNICIPAL DE DESENVOLVIMENTO
<b>Forma de Calculo:</b> Projeto.					
<b>Observação:</b>					



2014-O

2015-R

2016-R

2017-R

**ÁREA DE RESULTADO: 001 - Cidade Saudável**
**Total Financeiro Área de Resultado : R\$ 3.348.751.172,00 3.660.532.650,00 3.718.229.812,00 4.013.677.686,00**
**PROGRAMA: 028 - Vigilância em Saúde**
**Total Financeiro Programa : R\$ 43.058.931,00 52.182.000,00 53.037.990,00 54.569.237,00**
**AÇÃO :2829 - Vigilância em Saúde**
**Total Financeiro Ação: R\$ 43.058.931,00 52.182.000,00 53.037.990,00 54.569.237,00**

Sub-Ações	Produto	Un. Medida				
0001 - Ações de Vigilância, Prevenção e Controle de Doenças e Agravos - Zoonoses	Vistoria realizada	Unidade				
		<b>Quantidade de Meta Física:</b>	<b>3.780.000</b>	<b>186.240</b>	<b>186.240</b>	<b>186.240</b>
U.O.: 2302 - FUNDO MUNICIPAL DE SAÚDE			3.780.000	186.240	186.240	186.240
0002 - Ações de Vigilância Sanitária e Saúde do Trabalhador	Vistoria realizada	Unidade				
		<b>Quantidade de Meta Física:</b>	<b>50.750</b>	<b>50.750</b>	<b>50.750</b>	<b>50.750</b>
U.O.: 2302 - FUNDO MUNICIPAL DE SAÚDE			50.750	50.750	50.750	50.750
0003 - Ações de Vigilância Epidemiológica	Investigação realizada	Percentual				
		<b>Quantidade de Meta Física:</b>	<b>80</b>	<b>80</b>	<b>80</b>	<b>80</b>
U.O.: 2302 - FUNDO MUNICIPAL DE SAÚDE			80	80	80	80
0005 - Gestão de Recursos Humanos	Serviços Administrativos	Metas administrativas				
U.O.: 2302 - FUNDO MUNICIPAL DE SAÚDE						
0006 - Fortalecimento das ações intersetoriais para o controle da Dengue e Leishmaniose Visceral - Implantação de Equipes	Equipe implantada	Unidade				
		<b>Quantidade de Meta Física:</b>	<b>0</b>	<b>36</b>	<b>36</b>	<b>36</b>
U.O.: 2302 - FUNDO MUNICIPAL DE SAÚDE			0	36	36	36
0007 - Campanha de Prevenção de Leishmaniose em Centros de Saúde	Centro com campanha implantada	Percentual de execução				
		<b>Quantidade de Meta Física:</b>	<b>0</b>	<b>50</b>	<b>100</b>	<b>100</b>
U.O.: 2302 - FUNDO MUNICIPAL DE SAÚDE			0	50	100	100
0008 - Ações de Vigilância da Dengue	Vistoria realizada	Unidade				
		<b>Quantidade de Meta Física:</b>	<b>0</b>	<b>3.747.029</b>	<b>3.747.029</b>	<b>3.747.029</b>
U.O.: 2302 - FUNDO MUNICIPAL DE SAÚDE			0	3.747.029	3.747.029	3.747.029
0009 - Ações de Atenção DST e AIDS - Prevenção, Assistência e Capacitação de multiplicadores.	Turma Formada	Unidade				
		<b>Quantidade de Meta Física:</b>	<b>0</b>	<b>60</b>	<b>60</b>	<b>60</b>
U.O.: 2302 - FUNDO MUNICIPAL DE SAÚDE			0	60	60	60



2014-O

2015-R

2016-R

2017-R

**ÁREA DE RESULTADO: 001 - Cidade Saudável**
**Total Financeiro Área de Resultado : R\$ 3.348.751.172,00 3.660.532.650,00 3.718.229.812,00 4.013.677.686,00**
**PROGRAMA: 030 - Atendimento Ambulatorial, Emergencial e Hospitalar**
**Total Financeiro Programa : R\$ 277.324.920,00 295.464.905,00 300.617.930,00 325.998.444,00**
**AÇÃO :1216 - Construção, Ampliação e Reforma de Unidades de Saúde**
**Total Financeiro Ação: R\$ 200.000,00 0,00 0,00 0,00**
**Sub-Ações**
**Produto**
**Un. Medida**

 0002 - Construção, Ampliação e Reforma de Unidades de Saúde - Custeios Gerais  
 Serviços Administrativos Metas administrativas

U.O.: 2702 - SUPERINTENDÊNCIA DE DESENVOLVIMENTO DA CAPITAL

**AÇÃO :2176 - Gestão do Trabalho, Ensino e Pesquisa**
**Total Financeiro Ação: R\$ 8.419.020,00 23.415.310,00 18.036.784,00 19.693.198,00**
**Sub-Ações**
**Produto**
**Un. Medida**

 0001 - Gerenciamento do Sistema de Recursos Humanos  
 Serviços Administrativos Metas administrativas

U.O.: 2301 - HOSPITAL MUNICIPAL ODILON BEHRENS

**AÇÃO :2616 - Gestão da Assistência Hospitalar e Ambulatorial**
**Total Financeiro Ação: R\$ 111.336.499,00 64.709.991,00 67.901.738,00 73.605.160,00**
**Sub-Ações**
**Produto**
**Un. Medida**

 0001 - Assistência Hospitalar e Ambulatorial  
 Atendimento realizado Unidade

**Quantidade de Meta Física: 107.785 107.785 107.785 107.785**

U.O.: 2301 - HOSPITAL MUNICIPAL ODILON BEHRENS

 0002 - Unidade Materno Infantil  
 Parto realizado Unidade

**Quantidade de Meta Física: 2.728 2.728 2.728 2.728**

U.O.: 2301 - HOSPITAL MUNICIPAL ODILON BEHRENS

**AÇÃO :2620 - Gestão Técnico-Hospitalar**
**Total Financeiro Ação: R\$ 48.929.637,00 53.575.156,00 54.033.687,00 57.924.977,00**
**Sub-Ações**
**Produto**
**Un. Medida**

 0001 - Gestão Técnico-Hospitalar  
 Serviços Administrativos Metas administrativas

U.O.: 2301 - HOSPITAL MUNICIPAL ODILON BEHRENS

 0002 - Gerenciamento da Assistência Alimentar e Nutricional  
 Refeição e dieta fornecida Unidade

**Quantidade de Meta Física: 1.159.277 1.159.277 1.159.277 1.159.277**

U.O.: 2301 - HOSPITAL MUNICIPAL ODILON BEHRENS

 0003 - Diagnóstico por Imagem do HOB  
 Exame de imagem realizado Unidade

**Quantidade de Meta Física: 105.268 105.268 105.268 105.268**

U.O.: 2301 - HOSPITAL MUNICIPAL ODILON BEHRENS

105.268 105.268 105.268 105.268



2014-O

2015-R

2016-R

2017-R

**ÁREA DE RESULTADO: 001 - Cidade Saudável**
**Total Financeiro Área de Resultado : R\$ 3.348.751.172,00 3.660.532.650,00 3.718.229.812,00 4.013.677.686,00**
**PROGRAMA: 030 - Atendimento Ambulatorial, Emergencial e Hospitalar**
**Total Financeiro Programa : R\$ 277.324.920,00 295.464.905,00 300.617.930,00 325.998.444,00**
**AÇÃO :2620 - Gestão Técnico-Hospitalar**
**Total Financeiro Ação: R\$ 48.929.637,00 53.575.156,00 54.033.687,00 57.924.977,00**
**Sub-Ações**

0004 - Laboratório e Hemoterapia do HOB

**Produto**

Exame laboratorial realizado

**Un. Medida**

Unidade

**Quantidade de Meta Física: 861.810 861.810 861.810 861.810**

U.O.: 2301 - HOSPITAL MUNICIPAL ODILON BEHRENS

861.810

861.810

861.810

861.810

0005 - Assistência Farmacêutica e Materiais Especiais

Serviços Administrativos

Metas administrativas

U.O.: 2301 - HOSPITAL MUNICIPAL ODILON BEHRENS

**AÇÃO :2875 - Gestão da Atenção à Urgência**
**Total Financeiro Ação: R\$ 74.275.500,00 120.831.525,00 127.478.125,00 139.159.472,00**
**Sub-Ações**

0001 - Pronto Socorro do HOB

**Produto**

Paciente atendido

**Un. Medida**

Pessoa

**Quantidade de Meta Física: 164.627 164.627 164.627 164.627**

U.O.: 2301 - HOSPITAL MUNICIPAL ODILON BEHRENS

164.627

164.627

164.627

164.627

0002 - Unidade Nossa Senhora Aparecida

Atendimento realizado

Unidade

**Quantidade de Meta Física: 135.380 119.002 119.002 119.002**

U.O.: 2301 - HOSPITAL MUNICIPAL ODILON BEHRENS

135.380

119.002

119.002

119.002

0003 - Hospital Dia

Atendimento realizado

Unidade

**Quantidade de Meta Física: 50.318 45.512 45.512 45.512**

U.O.: 2301 - HOSPITAL MUNICIPAL ODILON BEHRENS

50.318

45.512

45.512

45.512

0004 - UPA HOB

Serviços Administrativos

Metas administrativas

U.O.: 2301 - HOSPITAL MUNICIPAL ODILON BEHRENS

**AÇÃO :2900 - Serviços Administrativos e Financeiros**
**Total Financeiro Ação: R\$ 34.164.264,00 32.932.923,00 33.167.596,00 35.615.637,00**
**Sub-Ações**

0001 - Serviços Administrativos e Financeiros

**Produto**

Serviços Administrativos

**Un. Medida**

Metas administrativas

U.O.: 2301 - HOSPITAL MUNICIPAL ODILON BEHRENS



2014-O

2015-R

2016-R

2017-R

**ÁREA DE RESULTADO: 001 - Cidade Saudável**
**Total Financeiro Área de Resultado : R\$ 3.348.751.172,00 3.660.532.650,00 3.718.229.812,00 4.013.677.686,00**
**PROGRAMA: 114 - Rede de Cuidados Especializados Complementares à Saúde**
**Total Financeiro Programa : R\$ 473.738.038,00 598.115.000,00 612.704.685,00 791.111.819,00**
**AÇÃO :2891 - Rede Própria de Cuidados Especializados Complementares à Saúde - Ambulatorial**
**Total Financeiro Ação: R\$ 172.992.375,00 130.891.600,00 141.139.700,00 147.031.700,00**

Sub-Ações	Produto	Un. Medida					
0001 - Atendimento da População na Rede Complementar Própria do SUS-BH	Consulta especializada realizada	Unidade	<b>Quantidade de Meta Física:</b>	<b>380.000</b>	<b>385.000</b>	<b>390.000</b>	<b>395.000</b>
U.O.: 2302 - FUNDO MUNICIPAL DE SAÚDE				380.000	385.000	390.000	395.000
0002 - Procedimentos Ambulatoriais Processados na Rede Complementar Própria do SUS-BH	Procedimento realizado	Unidade	<b>Quantidade de Meta Física:</b>	<b>530.000</b>	<b>500.000</b>	<b>545.000</b>	<b>550.000</b>
U.O.: 2302 - FUNDO MUNICIPAL DE SAÚDE				530.000	500.000	545.000	550.000
0005 - Manutenção dos Centros de Reabilitação (CREAB)	Equipamento existente	Unidade	<b>Quantidade de Meta Física:</b>	<b>4</b>	<b>5</b>	<b>5</b>	<b>5</b>
U.O.: 2302 - FUNDO MUNICIPAL DE SAÚDE				4	5	5	5
0006 - Gestão de Recursos Humanos	Serviços Administrativos	Metas administrativas					
U.O.: 2302 - FUNDO MUNICIPAL DE SAÚDE							
0009 - Hospital Odilon Behrens	Serviços Administrativos	Metas administrativas					
U.O.: 2302 - FUNDO MUNICIPAL DE SAÚDE							

**AÇÃO :2892 - Rede Contratada de Cuidados Especializados Complementares à Saúde - Ambulatorial**
**Total Financeiro Ação: R\$ 253.353.193,00 404.165.500,00 407.921.750,00 580.215.750,00**

Sub-Ações	Produto	Un. Medida					
0001 - Atendimento da População na Rede Complementar Contratada do SUS-BH	Consulta especializada realizada	Unidade	<b>Quantidade de Meta Física:</b>	<b>1.050.000</b>	<b>1.100.000</b>	<b>1.150.000</b>	<b>1.200.000</b>
U.O.: 2302 - FUNDO MUNICIPAL DE SAÚDE				1.050.000	1.100.000	1.150.000	1.200.000
0002 - Procedimentos Ambulatoriais Processados na Rede Complementar Contratada do SUS-BH	Procedimento realizado	Unidade	<b>Quantidade de Meta Física:</b>	<b>9.250.000</b>	<b>9.300.000</b>	<b>9.350.000</b>	<b>9.400.000</b>
U.O.: 2302 - FUNDO MUNICIPAL DE SAÚDE				9.250.000	9.300.000	9.350.000	9.400.000
0003 - Cirurgias Eletivas SUS-BH	Cirurgia realizada	Unidade	<b>Quantidade de Meta Física:</b>	<b>0</b>	<b>70.300</b>	<b>70.300</b>	<b>70.300</b>
U.O.: 2302 - FUNDO MUNICIPAL DE SAÚDE				0	70.300	70.300	70.300



2014-O

2015-R

2016-R

2017-R

**ÁREA DE RESULTADO: 001 - Cidade Saudável**
**Total Financeiro Área de Resultado : R\$ 3.348.751.172,00 3.660.532.650,00 3.718.229.812,00 4.013.677.686,00**
**PROGRAMA: 114 - Rede de Cuidados Especializados Complementares à Saúde**
**Total Financeiro Programa : R\$ 473.738.038,00 598.115.000,00 612.704.685,00 791.111.819,00**
**AÇÃO :2893 - Rede de Urgência**
**Total Financeiro Ação: R\$ 47.392.470,00 63.057.900,00 63.643.235,00 63.864.369,00**
**Sub-Ações**

0001 - Atendimento da População na Rede de Urgência do SUS-BH

**Produto**

Atendimento realizado

**Un. Medida**

Unidade

**Quantidade de Meta Física: 1.000.000 1.050.000 1.100.000 1.150.000**

U.O.: 2302 - FUNDO MUNICIPAL DE SAÚDE

1.000.000

1.050.000

1.100.000

1.150.000



2014-O

2015-R

2016-R

2017-R

**ÁREA DE RESULTADO: 001 - Cidade Saudável**

**Total Financeiro Área de Resultado : R\$ 3.348.751.172,00 3.660.532.650,00 3.718.229.812,00 4.013.677.686,00**

**PROGRAMA: 117 - Gestão do SUS-BH**

**Total Financeiro Programa : R\$ 450.521.976,00 402.930.714,00 397.426.794,00 403.728.674,00**

**AÇÃO :2662 - Gestão do SUS-BH**

**Total Financeiro Ação: R\$ 4.742.802,00 32.559.940,00 8.953.320,00 8.508.200,00**

Sub-Ações	Produto	Un. Medida				
0001 - Modernização do Sistema de Informação em Saúde na PBH	Etapa implantada	Unidade				
		<b>Quantidade de Meta Física:</b>	<b>1</b>	<b>1</b>	<b>1</b>	<b>1</b>
U.O.: 2302 - FUNDO MUNICIPAL DE SAÚDE			1	1	1	1
0005 - Incorporação de Tecnologia de Informação e Comunicação para Área de Urgência da SMSA-PMAT IV.	Projeto executado	Percentual de execução				
		<b>Quantidade de Meta Física:</b>	<b>0</b>	<b>40</b>	<b>30</b>	<b>30</b>
U.O.: 2302 - FUNDO MUNICIPAL DE SAÚDE			0	40	30	30
0006 - Sistema de Gestão da Regulação - PMAT IV	Projeto executado	Percentual de execução				
		<b>Quantidade de Meta Física:</b>	<b>0</b>	<b>100</b>	<b>0</b>	<b>0</b>
U.O.: 2302 - FUNDO MUNICIPAL DE SAÚDE			0	100	0	0
0007 - Evolução Tecnológica do SISREDE - PMAT IV.	Projeto executado	Percentual de execução				
		<b>Quantidade de Meta Física:</b>	<b>0</b>	<b>50</b>	<b>50</b>	<b>0</b>
U.O.: 2302 - FUNDO MUNICIPAL DE SAÚDE			0	50	50	0
0008 - Coleta Móvel de Dados pelos ACS's - PMAT IV.	Projeto executado	Percentual de execução				
		<b>Quantidade de Meta Física:</b>	<b>0</b>	<b>100</b>	<b>0</b>	<b>0</b>
U.O.: 2302 - FUNDO MUNICIPAL DE SAÚDE			0	100	0	0
0009 - Infraestrutura de Tecnologia de Informação e Comunicação do Hospital Metropolitano.	Projeto executado	Percentual de execução				
		<b>Quantidade de Meta Física:</b>	<b>0</b>	<b>100</b>	<b>0</b>	<b>0</b>
U.O.: 2302 - FUNDO MUNICIPAL DE SAÚDE			0	100	0	0

**AÇÃO :2895 - Suporte Logístico**

**Total Financeiro Ação: R\$ 445.779.174,00 370.370.774,00 388.473.474,00 395.220.474,00**

Sub-Ações	Produto	Un. Medida				
0003 - Serviços de Apoio à Rede Própria do SUS-BH	Serviços Administrativos	Metas administrativas				
U.O.: 2302 - FUNDO MUNICIPAL DE SAÚDE						
0004 - Manutenção dos Equipamentos, Mobiliários e Prediais	Serviços Administrativos	Metas administrativas				
U.O.: 2302 - FUNDO MUNICIPAL DE SAÚDE						
0005 - Gestão dos Recursos Humanos	Serviços Administrativos	Metas administrativas				
U.O.: 2302 - FUNDO MUNICIPAL DE SAÚDE						
0006 - Ações de Saúde do Trabalhador - Média Complexidade.	Serviços Administrativos	Metas administrativas				
U.O.: 2302 - FUNDO MUNICIPAL DE SAÚDE						



2014-O

2015-R

2016-R

2017-R

**ÁREA DE RESULTADO: 001 - Cidade Saudável**
**Total Financeiro Área de Resultado : R\$ 3.348.751.172,00 3.660.532.650,00 3.718.229.812,00 4.013.677.686,00**
**PROGRAMA: 157 - Atenção Primária à Saúde (APS)**
**Total Financeiro Programa : R\$ 637.729.324,00 670.589.100,00 772.824.900,00 804.000.124,00**
**AÇÃO :1371 - Parcerias Público Privadas, Concessões e Operações Urbanas**
**Total Financeiro Ação: R\$ 41.079.451,00 0,00 0,00 0,00**
**Sub-Ações**

0005 - Parceria Público-Privada dos Centros de Saúde / Unidades Básicas de Saúde

**Produto**

Atividade implantada

**Un. Medida**

Unidade

U.O.: 2302 - FUNDO MUNICIPAL DE SAÚDE

0 0 0 0

**AÇÃO :2690 - Saúde da Família**
**Total Financeiro Ação: R\$ 596.649.873,00 670.589.100,00 772.824.900,00 804.000.124,00**
**Sub-Ações**

0001 - Atendimento da População na Atenção Primária à Saúde do SUS-BH

**Produto**

Consulta realizada

**Un. Medida**

Unidade

**Quantidade de Meta Física: 2.410.000 2.500.000 2.720.000 2.965.000**

U.O.: 2302 - FUNDO MUNICIPAL DE SAÚDE

2.410.000 2.500.000 2.720.000 2.965.000

0010 - Gestão de Recursos Humanos

Serviços Administrativos

Metas administrativas

U.O.: 2302 - FUNDO MUNICIPAL DE SAÚDE



2014-O

2015-R

2016-R

2017-R

**ÁREA DE RESULTADO: 001 - Cidade Saudável**

**Total Financeiro Área de Resultado : R\$ 3.348.751.172,00 3.660.532.650,00 3.718.229.812,00 4.013.677.686,00**

**PROGRAMA: 201 - Hospital Metropolitano - Projeto Sustentador**

**Total Financeiro Programa : R\$ 116.446.902,00 125.545.903,00 98.570.742,00 101.901.858,00**

**AÇÃO :1336 - Construção do Hospital Metropolitano**

**Total Financeiro Ação: R\$ 6.360.853,00 2.867.046,00 0,00 0,00**

**Sub-Ações**

0001 - Hospital Metropolitano

**Produto**

Hospital construído

**Un. Medida**

Unidade

**Quantidade de Meta Física: 1 1 0 0**

U.O.: 2302 - FUNDO MUNICIPAL DE SAÚDE 1 1 0 0

**AÇÃO :1371 - Parcerias Público Privadas, Concessões e Operações Urbanas**

**Total Financeiro Ação: R\$ 110.086.049,00 50.836.435,00 56.528.254,00 57.604.983,00**

**Sub-Ações**

0004 - Parceria Público-Privada do Hospital Metropolitano

**Produto**

Serviços Administrativos

**Un. Medida**

Metas administrativas

U.O.: 2302 - FUNDO MUNICIPAL DE SAÚDE

**AÇÃO :2896 - Operacionalização do Hospital Metropolitano**

**Total Financeiro Ação: R\$ 0,00 71.842.422,00 42.042.488,00 44.296.875,00**

**Sub-Ações**

0001 - Operacionalização do Hospital Metropolitano

**Produto**

Serviços Administrativos

**Un. Medida**

Metas administrativas

U.O.: 2302 - FUNDO MUNICIPAL DE SAÚDE



2014-O

2015-R

2016-R

2017-R

**ÁREA DE RESULTADO: 001 - Cidade Saudável**
**Total Financeiro Área de Resultado : R\$ 3.348.751.172,00 3.660.532.650,00 3.718.229.812,00 4.013.677.686,00**
**PROGRAMA: 202 - Saúde da Família - Projeto Sustentador**
**Total Financeiro Programa : R\$ 332.020,00 90.613.100,00 68.091.500,00 0,00**
**AÇÃO :1371 - Parcerias Público Privadas, Concessões e Operações Urbanas**
**Total Financeiro Ação: R\$ 0,00 90.613.100,00 68.091.500,00 0,00**
**Sub-Ações**

Sub-Ações	Produto	Un. Medida	2014-O	2015-R	2016-R	2017-R
0006 - Centros de Saúde/Unidades Básicas de Saúde em Funcionamento - Qualificação da infraestrutura	Unidades com serviço disponível	Unidade				
		<b>Quantidade de Meta Física:</b>	<b>0</b>	<b>40</b>	<b>40</b>	<b>0</b>
U.O.: 2302 - FUNDO MUNICIPAL DE SAÚDE			0	40	40	0

**AÇÃO :2690 - Saúde da Família**
**Total Financeiro Ação: R\$ 332.020,00 0,00 0,00 0,00**
**Sub-Ações**

Sub-Ações	Produto	Un. Medida	2014-O	2015-R	2016-R	2017-R
0002 - Equipes de Saúde Bucal	Equipe Saúde Bucal	Unidade				
		<b>Quantidade de Meta Física:</b>	<b>327</b>	<b>363</b>	<b>385</b>	<b>385</b>
U.O.: 2302 - FUNDO MUNICIPAL DE SAÚDE			327	363	385	385
0006 - Academias da Cidade	Academias da Cidade em funcionamento	Unidade				
		<b>Quantidade de Meta Física:</b>	<b>70</b>	<b>78</b>	<b>100</b>	<b>100</b>
U.O.: 2302 - FUNDO MUNICIPAL DE SAÚDE			70	78	100	100
0007 - Expansão do Tratamento de Combate ao Tabagismo	Centro de Saúde com tratamento disponível	Unidade				
		<b>Quantidade de Meta Física:</b>	<b>98</b>	<b>147</b>	<b>166</b>	<b>166</b>
U.O.: 2302 - FUNDO MUNICIPAL DE SAÚDE			98	147	166	166
0008 - Implantação do Disque Saúde da Criança	Atividade implantada	Unidade				
		<b>Quantidade de Meta Física:</b>	<b>0</b>	<b>0</b>	<b>1</b>	<b>0</b>
U.O.: 2302 - FUNDO MUNICIPAL DE SAÚDE			0	0	1	0
0009 - Rede de Atenção à mulher e a criança - Qualificação do Transporte para a gestante e o bebê	Rede implantada	Unidade				
		<b>Quantidade de Meta Física:</b>	<b>0</b>	<b>1</b>	<b>0</b>	<b>0</b>
U.O.: 2302 - FUNDO MUNICIPAL DE SAÚDE			0	1	0	0
0011 - Ampliar a rede de CREABs - Centro de Referência em Reabilitação	CREAB implantado	Unidade				
		<b>Quantidade de Meta Física:</b>	<b>1</b>	<b>1</b>	<b>0</b>	<b>0</b>
U.O.: 2302 - FUNDO MUNICIPAL DE SAÚDE			1	1	0	0
0012 - Ampliação das ações educativas em relação à saúde sexual e reprodutiva dos adolescentes	Encontro realizado	Unidade				
		<b>Quantidade de Meta Física:</b>	<b>100</b>	<b>338</b>	<b>338</b>	<b>338</b>
U.O.: 2302 - FUNDO MUNICIPAL DE SAÚDE			100	338	338	338



2014-O	2015-R	2016-R	2017-R
--------	--------	--------	--------

**ÁREA DE RESULTADO: 001 - Cidade Saudável**

**Total Financeiro Área de Resultado : R\$ 3.348.751.172,00 3.660.532.650,00 3.718.229.812,00 4.013.677.686,00**

**PROGRAMA: 202 - Saúde da Família - Projeto Sustentador**

**Total Financeiro Programa : R\$ 332.020,00 90.613.100,00 68.091.500,00 0,00**

**AÇÃO :2895 - Suporte Logístico**

**Total Financeiro Ação: R\$ 0,00 0,00 0,00 0,00**

**Sub-Ações**

0002 - Transporte em Saúde

**Produto**

Pessoa beneficiada

**Un. Medida**

Pessoa

**Quantidade de Meta Física: 67.000 67.000 67.000 67.000**

U.O.: 2302 - FUNDO MUNICIPAL DE SAÚDE 67.000 67.000 67.000 67.000



2014-O

2015-R

2016-R

2017-R

**ÁREA DE RESULTADO: 001 - Cidade Saudável**

**Total Financeiro Área de Resultado : R\$ 3.348.751.172,00 3.660.532.650,00 3.718.229.812,00 4.013.677.686,00**

**PROGRAMA: 203 - Melhoria do Atendimento Hospitalar e Especializado - Projeto Sustentador**

**Total Financeiro Programa : R\$ 1.177.138.022,00 1.315.404.200,00 1.354.151.680,00 1.483.691.230,00**

**AÇÃO :2893 - Rede de Urgência**

		Total Financeiro Ação: R\$	123.430.745,00	0,00	0,00	0,00
<b>Sub-Ações</b>	<b>Produto</b>	<b>Un. Medida</b>				
0002 - Ampliação do Serviço de Atenção Domiciliar (SAD)	Equipe existente	Unidade				
		<b>Quantidade de Meta Física:</b>	<b>22</b>	<b>0</b>	<b>0</b>	<b>0</b>
U.O.: 2302 - FUNDO MUNICIPAL DE SAÚDE			22	0	0	0
0003 - Ações de Apoio à Copa 2014 e Olimpíada 2016	Serviços Administrativos	Metas administrativas				
U.O.: 2302 - FUNDO MUNICIPAL DE SAÚDE						
0004 - Consórcio intermunicipal Aliança para a Saúde	Serviços Administrativos	Metas administrativas				
U.O.: 2302 - FUNDO MUNICIPAL DE SAÚDE						
0005 - Gestão de Recursos Humanos	Serviços Administrativos	Metas administrativas				
U.O.: 2302 - FUNDO MUNICIPAL DE SAÚDE						

**AÇÃO :2894 - Rede Hospitalar**

		Total Financeiro Ação: R\$	1.053.707.277,00	1.315.404.200,00	1.354.151.680,00	1.483.691.230,00
<b>Sub-Ações</b>	<b>Produto</b>	<b>Un. Medida</b>				
0001 - Atendimento da População na Rede Hospitalar do SUS-BH	Internação realizada	Unidade				
		<b>Quantidade de Meta Física:</b>	<b>220.000</b>	<b>222.000</b>	<b>223.000</b>	<b>224.000</b>
U.O.: 2302 - FUNDO MUNICIPAL DE SAÚDE			220.000	222.000	223.000	224.000
0002 - Cirurgias Eletivas no SUS-BH	Cirurgia realizada	Unidade				
		<b>Quantidade de Meta Física:</b>	<b>40.500</b>	<b>41.000</b>	<b>41.500</b>	<b>42.000</b>
U.O.: 2302 - FUNDO MUNICIPAL DE SAÚDE			40.500	41.000	41.500	42.000
0003 - Hospital Odilon Behrens	Serviços Administrativos	Metas administrativas				
U.O.: 2302 - FUNDO MUNICIPAL DE SAÚDE						
0005 - Construção de Novas Maternidades	Maternidade construída	Unidade				
		<b>Quantidade de Meta Física:</b>	<b>0</b>	<b>0</b>	<b>2</b>	<b>0</b>
U.O.: 2302 - FUNDO MUNICIPAL DE SAÚDE			0	0	2	0
0006 - Ampliação de Leitos SUS	Leito ampliado	Unidade				
		<b>Quantidade de Meta Física:</b>	<b>45</b>	<b>200</b>	<b>425</b>	<b>425</b>
U.O.: 2302 - FUNDO MUNICIPAL DE SAÚDE			45	200	425	425
0007 - Ampliação de UPAs - Unidades de Pronto Atendimento	UPA construída	Unidade				
		<b>Quantidade de Meta Física:</b>	<b>4</b>	<b>6</b>	<b>1</b>	<b>0</b>
U.O.: 2302 - FUNDO MUNICIPAL DE SAÚDE			4	6	1	0



2014-O

2015-R

2016-R

2017-R

**ÁREA DE RESULTADO: 001 - Cidade Saudável**

**Total Financeiro Área de Resultado : R\$ 3.348.751.172,00 3.660.532.650,00 3.718.229.812,00 4.013.677.686,00**

**PROGRAMA: 203 - Melhoria do Atendimento Hospitalar e Especializado - Projeto Sustentador**

**Total Financeiro Programa : R\$ 1.177.138.022,00 1.315.404.200,00 1.354.151.680,00 1.483.691.230,00**

**AÇÃO :2894 - Rede Hospitalar**

**Total Financeiro Ação: R\$ 1.053.707.277,00 1.315.404.200,00 1.354.151.680,00 1.483.691.230,00**

Sub-Ações	Produto	Un. Medida				
0008 - Implantação de URS - Unidade de Referência Secundária no Vetor Norte / Pampulha	Unidade implantada	Unidade				
		<b>Quantidade de Meta Física:</b>	<b>0</b>	<b>0</b>	<b>1</b>	<b>0</b>
U.O.: 2302 - FUNDO MUNICIPAL DE SAÚDE			0	0	1	0
0009 - Implantação de agendamento eletrônico das consultas especializadas	Atividade implantada	Unidade				
		<b>Quantidade de Meta Física:</b>	<b>0</b>	<b>1</b>	<b>0</b>	<b>0</b>
U.O.: 2302 - FUNDO MUNICIPAL DE SAÚDE			0	1	0	0
0010 - Ampliação do Serviço de Atenção Domiciliar (SAD)	Equipe existente	Unidade				
		<b>Quantidade de Meta Física:</b>	<b>0</b>	<b>24</b>	<b>33</b>	<b>33</b>
U.O.: 2302 - FUNDO MUNICIPAL DE SAÚDE			0	24	33	33
0012 - Consórcio Intermunicipal Aliança para a Saúde	Serviços Administrativos	Metas administrativas				
U.O.: 2302 - FUNDO MUNICIPAL DE SAÚDE						
0013 - Gestão de Recursos Humanos	Serviços Administrativos	Metas administrativas				
U.O.: 2302 - FUNDO MUNICIPAL DE SAÚDE						
0014 - Parto Humanizado com participação de doulas	Parto realizado	Unidade				
		<b>Quantidade de Meta Física:</b>	<b>0</b>	<b>300</b>	<b>300</b>	<b>300</b>
U.O.: 2302 - FUNDO MUNICIPAL DE SAÚDE			0	300	300	300



2014-O

2015-R

2016-R

2017-R

**ÁREA DE RESULTADO: 001 - Cidade Saudável**
**Total Financeiro Área de Resultado : R\$ 3.348.751.172,00 3.660.532.650,00 3.718.229.812,00 4.013.677.686,00**
**PROGRAMA: 204 - Gestão e Regionalização da Saúde - Projeto Sustentador**
**Total Financeiro Programa : R\$ 168.863.129,00 107.067.287,00 58.370.861,00 46.234.243,00**
**AÇÃO :1216 - Construção, Ampliação e Reforma de Unidades de Saúde**
**Total Financeiro Ação: R\$ 121.533.278,00 65.251.425,00 15.356.490,00 0,00**
**Sub-Ações**

0001 - Construção, Ampliação e Reforma de Unidades de Saúde

**Produto**

Obra executada

**Un. Medida**

Unidade

**Quantidade de Meta Física: 29 6 3 0**

U.O.: 2302 - FUNDO MUNICIPAL DE SAÚDE 29 6 3 0

**AÇÃO :2334 - Gestão Compartilhada e Participação Social**
**Total Financeiro Ação: R\$ 2.786.163,00 2.525.562,00 2.551.962,00 2.676.562,00**
**Sub-Ações**

0002 - Apoio aos Conselhos Municipais

**Produto**

Serviços Administrativos

**Un. Medida**

Metas administrativas

U.O.: 2302 - FUNDO MUNICIPAL DE SAÚDE

0003 - Realização de Conferências

Evento realizado

Unidade

**Quantidade de Meta Física: 0 1 1 1**

U.O.: 2302 - FUNDO MUNICIPAL DE SAÚDE 0 1 1 1

0024 - Capacitação de Conselheiros

Pessoa capacitada

Pessoa

**Quantidade de Meta Física: 1.000 500 500 500**

U.O.: 2302 - FUNDO MUNICIPAL DE SAÚDE 1.000 500 500 500

**AÇÃO :2662 - Gestão do SUS-BH**
**Total Financeiro Ação: R\$ 0,00 0,00 0,00 0,00**
**Sub-Ações**

0002 - Implantação do Plano de Educação permanente para os trabalhadores do SUS-BH

**Produto**

Plano implantado

**Un. Medida**

Unidade

**Quantidade de Meta Física: 1 1 0 0**

U.O.: 2302 - FUNDO MUNICIPAL DE SAÚDE 1 1 0 0

0003 - Risco Saúde Setor Produtivo - disponibilização de material técnico para redução de risco em saúde no setor produtivo

Cartilha temática distribuída

Unidade

**Quantidade de Meta Física: 2 2 2 2**

U.O.: 2302 - FUNDO MUNICIPAL DE SAÚDE 2 2 2 2

**AÇÃO :2829 - Vigilância em Saúde**
**Total Financeiro Ação: R\$ 20.000,00 0,00 0,00 0,00**
**Sub-Ações**

0007 - Campanha de Prevenção de Leishmaniose em Centros de Saúde

**Produto**

Centro com campanha implantada

**Un. Medida**

Percentual de execução

U.O.: 2302 - FUNDO MUNICIPAL DE SAÚDE 0 0 0 0



2014-O

2015-R

2016-R

2017-R

**ÁREA DE RESULTADO: 001 - Cidade Saudável**

**Total Financeiro Área de Resultado : R\$ 3.348.751.172,00 3.660.532.650,00 3.718.229.812,00 4.013.677.686,00**

**PROGRAMA: 204 - Gestão e Regionalização da Saúde - Projeto Sustentador**

**Total Financeiro Programa : R\$ 168.863.129,00 107.067.287,00 58.370.861,00 46.234.243,00**

**AÇÃO :2893 - Rede de Urgência**

**Total Financeiro Ação: R\$ 53.438,00 0,00 0,00 0,00**

**Sub-Ações**

0005 - Gestão de Recursos Humanos

**Produto**

Serviços Administrativos

**Un. Medida**

Metas administrativas

U.O.: 2302 - FUNDO MUNICIPAL DE SAÚDE

**AÇÃO :2895 - Suporte Logístico**

**Total Financeiro Ação: R\$ 44.470.250,00 39.290.300,00 40.462.409,00 43.557.681,00**

**Sub-Ações**

0001 - Assistência Farmacêutica

**Produto**

Dispensação Realizada

**Un. Medida**

Unidade

**Quantidade de Meta Física: 3.680.000 3.680.000 3.680.000 3.680.000**

U.O.: 2302 - FUNDO MUNICIPAL DE SAÚDE



2014-O

2015-R

2016-R

2017-R

**ÁREA DE RESULTADO: 001 - Cidade Saudável**
**Total Financeiro Área de Resultado : R\$ 3.348.751.172,00 3.660.532.650,00 3.718.229.812,00 4.013.677.686,00**
**PROGRAMA: 241 - Recomeço - Projeto Sustentador**
**Total Financeiro Programa : R\$ 3.597.910,00 2.620.441,00 2.432.730,00 2.442.057,00**
**AÇÃO :2403 - Serviço de Proteção Social Especial de Alta Complexidade**

		Total Financeiro Ação: R\$	600.000,00	594.000,00	445.920,00	446.365,00
<b>Sub-Ações</b>	<b>Produto</b>	<b>Un. Medida</b>				
0015 - Acolhimento Institucional de Mães Usuárias de Drogas e/ou seus Filhos	Vaga disponibilizada	Unidade				
		<b>Quantidade de Meta Física:</b>	<b>20</b>	<b>0</b>	<b>0</b>	<b>0</b>
U.O.: 1011 - FUNDO MUNICIPAL DE ASSISTÊNCIA SOCIAL			20	0	0	0
0019 - Implantação de Unidade de Acolhimento Institucional de Mães Usuárias de Drogas e seus Filhos	Unidade Implantada	Unidade				
		<b>Quantidade de Meta Física:</b>	<b>1</b>	<b>1</b>	<b>0</b>	<b>0</b>
U.O.: 1011 - FUNDO MUNICIPAL DE ASSISTÊNCIA SOCIAL			1	1	0	0
0024 - Acolhimento Institucional de Bebês de Mães Usuárias de Drogas	Vaga disponibilizada	Unidade				
		<b>Quantidade de Meta Física:</b>	<b>0</b>	<b>12</b>	<b>12</b>	<b>12</b>
U.O.: 1011 - FUNDO MUNICIPAL DE ASSISTÊNCIA SOCIAL			0	12	12	12

**AÇÃO :2690 - Saúde da Família**

		Total Financeiro Ação: R\$	0,00	0,00	0,00	0,00
<b>Sub-Ações</b>	<b>Produto</b>	<b>Un. Medida</b>				
0004 - Ampliação de Consultórios de Rua	Consultório implantado	Unidade				
		<b>Quantidade de Meta Física:</b>	<b>8</b>	<b>10</b>	<b>11</b>	<b>11</b>
U.O.: 2302 - FUNDO MUNICIPAL DE SAÚDE			8	10	11	11

**AÇÃO :2873 - Apoio às Ações de Políticas sobre Drogas**

		Total Financeiro Ação: R\$	1.149.834,00	590.500,00	556.000,00	556.526,00
<b>Sub-Ações</b>	<b>Produto</b>	<b>Un. Medida</b>				
0001 - Apoio as Ações de Políticas sobre Drogas	Serviços Administrativos	Metas administrativas				
U.O.: 2000 - SECRETARIA MUNICIPAL DE GOVERNO						
U.O.: 2005 - FUNDO MUNICIPAL SOBRE DROGAS						
0002 - Implantação do Sistema de Informação Compartilhada sobre Usuários de Alcool e Outras Drogas	Sistema implantado	Unidade				
		<b>Quantidade de Meta Física:</b>	<b>1</b>	<b>1</b>	<b>0</b>	<b>0</b>
U.O.: 2000 - SECRETARIA MUNICIPAL DE GOVERNO			1	1	0	0
0003 - Conferência Municipal de Políticas sobre Drogas de Belo Horizonte	Conferência realizada	Unidade				
		<b>Quantidade de Meta Física:</b>	<b>0</b>	<b>1</b>	<b>0</b>	<b>0</b>
U.O.: 2000 - SECRETARIA MUNICIPAL DE GOVERNO			0	1	0	0
0004 - Elaboração do Plano Municipal de Políticas sobre Drogas	Plano municipal de política sobre drogas	Unidade				
		<b>Quantidade de Meta Física:</b>	<b>1</b>	<b>0</b>	<b>0</b>	<b>0</b>
U.O.: 2000 - SECRETARIA MUNICIPAL DE GOVERNO			1	0	0	0



2014-O

2015-R

2016-R

2017-R

**ÁREA DE RESULTADO: 001 - Cidade Saudável**

**Total Financeiro Área de Resultado : R\$ 3.348.751.172,00 3.660.532.650,00 3.718.229.812,00 4.013.677.686,00**

**PROGRAMA: 241 - Recomeço - Projeto Sustentador**

**Total Financeiro Programa : R\$ 3.597.910,00 2.620.441,00 2.432.730,00 2.442.057,00**

**AÇÃO :2873 - Apoio às Ações de Políticas sobre Drogas**

**Total Financeiro Ação: R\$ 1.149.834,00 590.500,00 556.000,00 556.526,00**

**Sub-Ações**

0005 - Suporte Técnico e Administrativo ao Conselho Municipal de Políticas sobre Drogas

**Produto**

Serviços Administrativos

**Un. Medida**

Metas administrativas

U.O.: 2000 - SECRETARIA MUNICIPAL DE GOVERNO

**AÇÃO :2878 - Serviço de Proteção Especial de Média Complexidade**

**Total Financeiro Ação: R\$ 1.748.076,00 1.330.941,00 1.320.560,00 1.323.404,00**

**Sub-Ações**

0009 - Centro de Referência Especializado de Assistência Social / CREAS Móvel

**Produto**

Pessoa atendida

**Un. Medida**

Pessoa

**Quantidade de Meta Física: 200 200 300 300**

U.O.: 1011 - FUNDO MUNICIPAL DE ASSISTÊNCIA SOCIAL

200 200 300 300

0010 - Implantação do Centro de Referência Especializado de Assistência Social / CREAS Móvel

Unidade Implantada

Unidade

**Quantidade de Meta Física: 1 2 0 0**

U.O.: 1011 - FUNDO MUNICIPAL DE ASSISTÊNCIA SOCIAL

1 2 0 0

**AÇÃO :2886 - Gestão da Melhoria da Qualidade da Educação**

**Total Financeiro Ação: R\$ 100.000,00 105.000,00 110.250,00 115.762,00**

**Sub-Ações**

0006 - Publicação de Material de Prevenção ao Uso de Drogas

**Produto**

Publicação realizada

**Un. Medida**

Unidade

**Quantidade de Meta Física: 1 1 1 1**

U.O.: 2200 - SECRETARIA MUNICIPAL DE EDUCAÇÃO

1 1 1 1

**AÇÃO :2891 - Rede Própria de Cuidados Especializados Complementares à Saúde - Ambulatorial**

**Total Financeiro Ação: R\$ 0,00 0,00 0,00 0,00**

**Sub-Ações**

0003 - Implantação de novos CERSAMs - AD para Adultos

**Produto**

Equipamento implantado

**Un. Medida**

Unidade

**Quantidade de Meta Física: 1 1 1 0**

U.O.: 2302 - FUNDO MUNICIPAL DE SAÚDE

1 1 1 0

0004 - Implantação de novos CERSAMs - AD para Adolescentes

Equipamento implantado

Unidade

**Quantidade de Meta Física: 1 1 1 0**

U.O.: 2302 - FUNDO MUNICIPAL DE SAÚDE

1 1 1 0

0008 - Criação do Programa de Atenção Domiciliar para usuário de drogas

Programa implantado

Unidade

**Quantidade de Meta Física: 1 1 0 0**

U.O.: 2302 - FUNDO MUNICIPAL DE SAÚDE

1 1 0 0



2014-O

2015-R

2016-R

2017-R

**ÁREA DE RESULTADO: 001 - Cidade Saudável**
**Total Financeiro Área de Resultado : R\$ 3.348.751.172,00 3.660.532.650,00 3.718.229.812,00 4.013.677.686,00**
**PROGRAMA: 241 - Recomeço - Projeto Sustentador**
**Total Financeiro Programa : R\$ 3.597.910,00 2.620.441,00 2.432.730,00 2.442.057,00**
**AÇÃO :2894 - Rede Hospitalar**
**Total Financeiro Ação: R\$ 0,00 0,00 0,00 0,00**
**Sub-Ações**
**Produto**
**Un. Medida**

0004 - Criação progressiva de leitos hospitalares para desintoxicação de usuários de álcool e drogas

Leito disponibilizado

Unidade

**Quantidade de Meta Física: 12 0 0 0**

U.O.: 2302 - FUNDO MUNICIPAL DE SAÚDE

12 0 0 0

**ÁREA DE RESULTADO: 002 - Educação**
**Total Financeiro Área de Resultado : R\$ 1.867.961.541,00 1.944.351.531,00 2.106.748.769,00 2.177.943.244,00**
**PROGRAMA: 140 - Gestão e Operacionalização da Política Educacional**
**Total Financeiro Programa : R\$ 1.376.290.705,00 1.604.657.649,00 1.709.770.186,00 1.809.012.417,00**
**AÇÃO :2041 - Formação para Profissionais da Educação**
**Total Financeiro Ação: R\$ 300.000,00 1.064.000,00 1.313.000,00 1.364.880,00**
**Sub-Ações**
**Produto**
**Un. Medida**

0002 - Formação de Professores da Educação Infantil

Pessoa capacitada

Pessoa

**Quantidade de Meta Física: 4.680 4.680 5.680 5.680**

U.O.: 2200 - SECRETARIA MUNICIPAL DE EDUCAÇÃO

4.680 4.680 5.680 5.680

0004 - Formação de Professores da Educação de Jovens e Adultos

Pessoa capacitada

Pessoa

**Quantidade de Meta Física: 500 500 500 500**

U.O.: 2200 - SECRETARIA MUNICIPAL DE EDUCAÇÃO

500 500 500 500

0007 - Elaboração e Implantação do Plano de Formação Continuada dos Profissionais da RME

Plano Elaborado

Unidade

**Quantidade de Meta Física: 1 1 1 1**

U.O.: 2200 - SECRETARIA MUNICIPAL DE EDUCAÇÃO

1 1 1 1

0010 - Formação de Professores do Ensino Fundamental em Cursos de Pós-graduação Lato Sensu e Stricto Sensu

Professor contemplado

Pessoa

**Quantidade de Meta Física: 260 240 240 240**

U.O.: 2200 - SECRETARIA MUNICIPAL DE EDUCAÇÃO

260 240 240 240

**AÇÃO :2046 - Gestão Descentralizada da Educação**
**Total Financeiro Ação: R\$ 177.172.276,00 225.346.857,00 103.951.324,00 139.071.047,00**
**Sub-Ações**
**Produto**
**Un. Medida**

0001 - Assistência ao Educando, Conservação de Unidades Escolares da Educação Infantil

Escola contemplada

Unidade

**Quantidade de Meta Física: 129 139 162 162**

U.O.: 2200 - SECRETARIA MUNICIPAL DE EDUCAÇÃO

129 139 162 162

0002 - Assistência ao Educando, Conservação de Unidades Escolares do Ensino Fundamental

Escola contemplada

Unidade

**Quantidade de Meta Física: 180 178 190 190**

U.O.: 2200 - SECRETARIA MUNICIPAL DE EDUCAÇÃO

180 178 190 190



2014-O

2015-R

2016-R

2017-R

**ÁREA DE RESULTADO: 002 - Educação**

**Total Financeiro Área de Resultado : R\$ 1.867.961.541,00 1.944.351.531,00 2.106.748.769,00 2.177.943.244,00**

**PROGRAMA: 140 - Gestão e Operacionalização da Política Educacional**

**Total Financeiro Programa : R\$ 1.376.290.705,00 1.604.657.649,00 1.709.770.186,00 1.809.012.417,00**

**AÇÃO :2046 - Gestão Descentralizada da Educação**

**Total Financeiro Ação: R\$ 177.172.276,00 225.346.857,00 103.951.324,00 139.071.047,00**

Sub-Ações	Produto	Un. Medida	Total Financeiro Ação: R\$	177.172.276,00	225.346.857,00	103.951.324,00	139.071.047,00
0003 - Assistência ao Educando, Conservação de Unidades Escolares - Educação de Jovens e Adultos	Escola contemplada	Unidade	<b>Quantidade de Meta Física:</b>	<b>103</b>	<b>106</b>	<b>106</b>	<b>106</b>
U.O.: 2200 - SECRETARIA MUNICIPAL DE EDUCAÇÃO				103	106	106	106
0004 - PAP - Projeto de Ação Pedagógica - Educação Infantil	Escola contemplada	escola	<b>Quantidade de Meta Física:</b>	<b>129</b>	<b>139</b>	<b>162</b>	<b>162</b>
U.O.: 2200 - SECRETARIA MUNICIPAL DE EDUCAÇÃO				129	139	162	162
0005 - PAP - Projeto de Ação Pedagógica - Ensino Fundamental	Escola contemplada	Unidade	<b>Quantidade de Meta Física:</b>	<b>180</b>	<b>178</b>	<b>190</b>	<b>190</b>
U.O.: 2200 - SECRETARIA MUNICIPAL DE EDUCAÇÃO				180	178	190	190
0006 - PAP - Projeto de Ação Pedagógica - EJA	Escola contemplada	Unidade	<b>Quantidade de Meta Física:</b>	<b>103</b>	<b>106</b>	<b>106</b>	<b>106</b>
U.O.: 2200 - SECRETARIA MUNICIPAL DE EDUCAÇÃO				103	106	106	106
0009 - Revitalização de Unidades Escolares da Educação Infantil	Escola contemplada	Unidade	<b>Quantidade de Meta Física:</b>	<b>129</b>	<b>139</b>	<b>162</b>	<b>162</b>
U.O.: 2200 - SECRETARIA MUNICIPAL DE EDUCAÇÃO				129	139	162	162
0010 - Revitalização de Unidades Escolares do Ensino Fundamental	Escola contemplada	Unidade	<b>Quantidade de Meta Física:</b>	<b>180</b>	<b>178</b>	<b>190</b>	<b>190</b>
U.O.: 2200 - SECRETARIA MUNICIPAL DE EDUCAÇÃO				180	178	190	190
0012 - Contratação de Apoio Administrativo - Educação Infantil	Serviços Administrativos	Metas administrativas					
U.O.: 2200 - SECRETARIA MUNICIPAL DE EDUCAÇÃO							
0013 - Contratação de Apoio Administrativo - Ensino Fundamental	Serviços Administrativos	Metas administrativas					
U.O.: 2200 - SECRETARIA MUNICIPAL DE EDUCAÇÃO							

**AÇÃO :2080 - Administração do Ensino Fundamental**

**Total Financeiro Ação: R\$ 842.306.624,00 818.969.549,00 804.403.558,00 843.546.636,00**

Sub-Ações	Produto	Un. Medida	Total Financeiro Ação: R\$	842.306.624,00	818.969.549,00	804.403.558,00	843.546.636,00
0001 - Administração do Ensino Fundamental	Aluno matriculado	Pessoa	<b>Quantidade de Meta Física:</b>	<b>145.954</b>	<b>151.546</b>	<b>153.073</b>	<b>154.636</b>
U.O.: 2200 - SECRETARIA MUNICIPAL DE EDUCAÇÃO				145.954	151.546	153.073	154.636
0002 - Pré-Conferência Municipal de Educação	Evento realizado	Unidade	<b>Quantidade de Meta Física:</b>	<b>9</b>	<b>9</b>	<b>9</b>	<b>9</b>
U.O.: 2200 - SECRETARIA MUNICIPAL DE EDUCAÇÃO				9	9	9	9



2014-O

2015-R

2016-R

2017-R

**ÁREA DE RESULTADO: 002 - Educação**

**Total Financeiro Área de Resultado : R\$ 1.867.961.541,00 1.944.351.531,00 2.106.748.769,00 2.177.943.244,00**

**PROGRAMA: 140 - Gestão e Operacionalização da Política Educacional**

**Total Financeiro Programa : R\$ 1.376.290.705,00 1.604.657.649,00 1.709.770.186,00 1.809.012.417,00**

**AÇÃO :2080 - Administração do Ensino Fundamental**

**Total Financeiro Ação: R\$ 842.306.624,00 818.969.549,00 804.403.558,00 843.546.636,00**

**Sub-Ações**

0003 - Cadastro Escolar

**Produto**

Serviços Administrativos

**Un. Medida**

Metas administrativas

U.O.: 2200 - SECRETARIA MUNICIPAL DE EDUCAÇÃO

**AÇÃO :2150 - Administração do Ensino Médio**

**Total Financeiro Ação: R\$ 429.000,00 0,00 0,00 0,00**

**Sub-Ações**

0001 - Administração do Ensino Médio

**Produto**

Aluno matriculado

**Un. Medida**

Pessoa

**Quantidade de Meta Física: 549 0 0 0**

U.O.: 2200 - SECRETARIA MUNICIPAL DE EDUCAÇÃO

549 0 0 0

**AÇÃO :2317 - Gestão Administrativa e Pedagógica**

**Total Financeiro Ação: R\$ 79.588.907,00 87.943.818,00 93.313.056,00 97.061.991,00**

**Sub-Ações**

0001 - Gestão Administrativa

**Produto**

Serviços Administrativos

**Un. Medida**

Metas administrativas

U.O.: 2200 - SECRETARIA MUNICIPAL DE EDUCAÇÃO

0002 - Gestão Pedagógica

Serviços Administrativos

Metas administrativas

U.O.: 2200 - SECRETARIA MUNICIPAL DE EDUCAÇÃO

**AÇÃO :2334 - Gestão Compartilhada e Participação Social**

**Total Financeiro Ação: R\$ 152.000,00 75.000,00 92.000,00 93.000,00**

**Sub-Ações**

0002 - Apoio aos Conselhos Municipais

**Produto**

Serviços Administrativos

**Un. Medida**

Metas administrativas

U.O.: 2200 - SECRETARIA MUNICIPAL DE EDUCAÇÃO

0003 - Realização de Conferências

Evento realizado

Unidade

**Quantidade de Meta Física: 1 1 1 1**

U.O.: 2200 - SECRETARIA MUNICIPAL DE EDUCAÇÃO

1 1 1 1



	2014-O	2015-R	2016-R	2017-R
--	--------	--------	--------	--------

**ÁREA DE RESULTADO: 002 - Educação**
**Total Financeiro Área de Resultado : R\$ 1.867.961.541,00 1.944.351.531,00 2.106.748.769,00 2.177.943.244,00**
**PROGRAMA: 140 - Gestão e Operacionalização da Política Educacional**
**Total Financeiro Programa : R\$ 1.376.290.705,00 1.604.657.649,00 1.709.770.186,00 1.809.012.417,00**
**AÇÃO :2503 - Gestão do Programa Bolsa Escola**
**Total Financeiro Ação: R\$ 2.947.178,00 3.797.000,00 3.944.300,00 4.100.715,00**

Sub-Ações	Produto	Un. Medida				
0001 - Gestão do Programa Bolsa Escola	Serviços Administrativos	Metas administrativas				
U.O.: 2200 - SECRETARIA MUNICIPAL DE EDUCAÇÃO						
0002 - Manutenção das Atividades do Bolsa Escola Municipal	Família beneficiada	Família				
U.O.: 2200 - SECRETARIA MUNICIPAL DE EDUCAÇÃO						
		<b>Quantidade de Meta Física:</b>	<b>1.285</b>	<b>693</b>	<b>693</b>	<b>693</b>
			1.285	693	693	693

**AÇÃO :2542 - Administração da Educação Infantil**
**Total Financeiro Ação: R\$ 116.408.040,00 245.698.401,00 257.781.863,00 270.546.127,00**

Sub-Ações	Produto	Un. Medida				
0001 - Administração da Educação Infantil	Aluno matriculado	Pessoa				
U.O.: 2200 - SECRETARIA MUNICIPAL DE EDUCAÇÃO						
0002 - Atendimento ampliado em horário integral para crianças de quatro a cinco anos na rede própria	Aluno matriculado	Pessoa				
U.O.: 2200 - SECRETARIA MUNICIPAL DE EDUCAÇÃO						
		<b>Quantidade de Meta Física:</b>	<b>35.892</b>	<b>42.954</b>	<b>44.711</b>	<b>52.298</b>
			35.892	42.954	44.711	52.298
			0	0	0	0

**AÇÃO :2700 - Operação e Manutenção da Educação**
**Total Financeiro Ação: R\$ 67.421.598,00 98.578.533,00 307.667.666,00 310.135.700,00**

Sub-Ações	Produto	Un. Medida				
0001 - Fornecimento de Kits Escolares - Educação Infantil	Aluno beneficiado	Pessoa				
U.O.: 2200 - SECRETARIA MUNICIPAL DE EDUCAÇÃO						
0002 - Fornecimento de Kits Escolares - Ensino Fundamental	Aluno beneficiado	Pessoa				
U.O.: 2200 - SECRETARIA MUNICIPAL DE EDUCAÇÃO						
0003 - Fornecimento de Kits Escolares - EJA	Aluno beneficiado	Pessoa				
U.O.: 2200 - SECRETARIA MUNICIPAL DE EDUCAÇÃO						
0008 - Operação e Manutenção da Educação - Educação Infantil	Aluno beneficiado	Pessoa				
U.O.: 2200 - SECRETARIA MUNICIPAL DE EDUCAÇÃO						
		<b>Quantidade de Meta Física:</b>	<b>66.021</b>	<b>56.599</b>	<b>66.029</b>	<b>66.029</b>
			66.021	56.599	66.029	66.029
		<b>Quantidade de Meta Física:</b>	<b>125.623</b>	<b>131.521</b>	<b>154.509</b>	<b>154.509</b>
			125.623	131.521	154.509	154.509
		<b>Quantidade de Meta Física:</b>	<b>17.952</b>	<b>17.021</b>	<b>17.021</b>	<b>17.021</b>
			17.952	17.021	17.021	17.021
		<b>Quantidade de Meta Física:</b>	<b>43.086</b>	<b>32.265</b>	<b>40.875</b>	<b>40.875</b>
			43.086	32.265	40.875	40.875



	2014-O	2015-R	2016-R	2017-R
--	--------	--------	--------	--------

**ÁREA DE RESULTADO: 002 - Educação**
**Total Financeiro Área de Resultado : R\$ 1.867.961.541,00 1.944.351.531,00 2.106.748.769,00 2.177.943.244,00**
**PROGRAMA: 140 - Gestão e Operacionalização da Política Educacional**
**Total Financeiro Programa : R\$ 1.376.290.705,00 1.604.657.649,00 1.709.770.186,00 1.809.012.417,00**
**AÇÃO :2700 - Operação e Manutenção da Educação**
**Total Financeiro Ação: R\$ 67.421.598,00 98.578.533,00 307.667.666,00 310.135.700,00**

Sub-Ações	Produto	Un. Medida					
0009 - Operação e Manutenção da Educação - Educação de Jovens e Adultos	Aluno beneficiado	Pessoa					
			<b>Quantidade de Meta Física:</b>	<b>17.952</b>	<b>17.021</b>	<b>17.021</b>	<b>17.021</b>
U.O.: 2200 - SECRETARIA MUNICIPAL DE EDUCAÇÃO				17.952	17.021	17.021	17.021
0010 - Operação e Manutenção da Educação - Ensino Fundamental	Aluno beneficiado	Pessoa					
			<b>Quantidade de Meta Física:</b>	<b>127.623</b>	<b>133.251</b>	<b>158.239</b>	<b>157.879</b>
U.O.: 2200 - SECRETARIA MUNICIPAL DE EDUCAÇÃO				127.623	133.251	158.239	157.879
0011 - Manutenção do Programa Brasil Alfabetizado	Aluno matriculado	Pessoa					
			<b>Quantidade de Meta Física:</b>	<b>300</b>	<b>300</b>	<b>300</b>	<b>300</b>
U.O.: 2200 - SECRETARIA MUNICIPAL DE EDUCAÇÃO				300	300	300	300
0013 - Manutenção do PROJovem	Aluno matriculado	Pessoa					
			<b>Quantidade de Meta Física:</b>	<b>400</b>	<b>0</b>	<b>0</b>	<b>0</b>
U.O.: 2200 - SECRETARIA MUNICIPAL DE EDUCAÇÃO				400	0	0	0
0016 - Fórum Mineiro de Educação Integrada	Evento realizado	Unidade					
			<b>Quantidade de Meta Física:</b>	<b>1</b>	<b>1</b>	<b>1</b>	<b>1</b>
U.O.: 2200 - SECRETARIA MUNICIPAL DE EDUCAÇÃO				1	1	1	1

**AÇÃO :2701 - Apoio a inclusão de alunos com deficiência no cotidiano escolar**
**Total Financeiro Ação: R\$ 650.000,00 840.000,00 890.400,00 943.824,00**

Sub-Ações	Produto	Un. Medida					
0001 - Atendimento Educacional Especializado na Rede Privada	Aluno matriculado	Pessoa					
			<b>Quantidade de Meta Física:</b>	<b>110</b>	<b>110</b>	<b>110</b>	<b>110</b>
U.O.: 2200 - SECRETARIA MUNICIPAL DE EDUCAÇÃO				110	110	110	110

**AÇÃO :2706 - Melhoria da Aprendizagem e Avaliação de Desempenho Escolar**
**Total Financeiro Ação: R\$ 0,00 0,00 0,00 0,00**

Sub-Ações	Produto	Un. Medida					
0004 - Avaliação da Gestão Escolar	Avaliação realizada	Unidade					
			<b>Quantidade de Meta Física:</b>	<b>180</b>	<b>181</b>	<b>184</b>	<b>184</b>
U.O.: 2200 - SECRETARIA MUNICIPAL DE EDUCAÇÃO				180	181	184	184



	2014-O	2015-R	2016-R	2017-R
--	--------	--------	--------	--------

**ÁREA DE RESULTADO: 002 - Educação**

<b>Total Financeiro Área de Resultado : R\$</b>	<b>1.867.961.541,00</b>	<b>1.944.351.531,00</b>	<b>2.106.748.769,00</b>	<b>2.177.943.244,00</b>
---	-------------------------	-------------------------	-------------------------	-------------------------

**PROGRAMA: 140 - Gestão e Operacionalização da Política Educacional**

<b>Total Financeiro Programa : R\$</b>	<b>1.376.290.705,00</b>	<b>1.604.657.649,00</b>	<b>1.709.770.186,00</b>	<b>1.809.012.417,00</b>
--	-------------------------	-------------------------	-------------------------	-------------------------

**AÇÃO :2850 - Encargos com Pessoal Ativo e Inativo do Município**

<b>Total Financeiro Ação: R\$</b>	<b>8.350.000,00</b>	<b>20.450.000,00</b>	<b>20.450.000,00</b>	<b>20.450.000,00</b>
-----------------------------------	---------------------	----------------------	----------------------	----------------------

**Sub-Ações**

0001 - Encargos com Pessoal Ativo e Inativo do Município

**Produto**

Serviços Administrativos

**Un. Medida**

Metas administrativas

U.O.: 4002 - ENCARGOS GERAIS DO MUNICÍPIO DA SECRETARIA MUNICIPAL DE PLANEJAMENTO, ORÇAMENTO E INFOF

**AÇÃO :2885 - Transporte Escolar**

<b>Total Financeiro Ação: R\$</b>	<b>8.570.737,00</b>	<b>13.159.182,00</b>	<b>13.948.734,00</b>	<b>14.785.657,00</b>
-----------------------------------	---------------------	----------------------	----------------------	----------------------

**Sub-Ações**

0001 - Transporte Escolar

**Produto**

Aluno beneficiado

**Un. Medida**

Pessoa

<b>Quantidade de Meta Física:</b>	<b>72.928</b>	<b>6.462</b>	<b>6.462</b>	<b>6.462</b>
-----------------------------------	---------------	--------------	--------------	--------------

U.O.: 2200 - SECRETARIA MUNICIPAL DE EDUCAÇÃO

	72.928	6.462	6.462	6.462
--	--------	-------	-------	-------

**AÇÃO :2886 - Gestão da Melhoria da Qualidade da Educação**

<b>Total Financeiro Ação: R\$</b>	<b>1.031.715,00</b>	<b>751.000,00</b>	<b>945.520,00</b>	<b>842.711,00</b>
-----------------------------------	---------------------	-------------------	-------------------	-------------------

**Sub-Ações**

0011 - Ações Intersetoriais da Educação

**Produto**

Serviços Administrativos

**Un. Medida**

Metas administrativas

U.O.: 2200 - SECRETARIA MUNICIPAL DE EDUCAÇÃO

0013 - Eventos Curriculares

Evento realizado

Unidade

<b>Quantidade de Meta Física:</b>	<b>2</b>	<b>2</b>	<b>2</b>	<b>2</b>
-----------------------------------	----------	----------	----------	----------

U.O.: 2200 - SECRETARIA MUNICIPAL DE EDUCAÇÃO

	2	2	2	2
--	---	---	---	---

0014 - Realização da Mostra Literatura Afro-Brasileira

Evento realizado

Unidade

<b>Quantidade de Meta Física:</b>	<b>0</b>	<b>0</b>	<b>1</b>	<b>0</b>
-----------------------------------	----------	----------	----------	----------

U.O.: 2200 - SECRETARIA MUNICIPAL DE EDUCAÇÃO

	0	0	1	0
--	---	---	---	---

**AÇÃO :2888 - Conveniamento com Instituições de Educação Infantil**

<b>Total Financeiro Ação: R\$</b>	<b>70.962.630,00</b>	<b>87.984.309,00</b>	<b>101.068.765,00</b>	<b>106.070.129,00</b>
-----------------------------------	----------------------	----------------------	-----------------------	-----------------------

**Sub-Ações**

0002 - Gestão de Convênio com Instituições de Educação Infantil

**Produto**

Aluno beneficiado

**Un. Medida**

Pessoa

<b>Quantidade de Meta Física:</b>	<b>23.540</b>	<b>23.781</b>	<b>28.051</b>	<b>28.818</b>
-----------------------------------	---------------	---------------	---------------	---------------

U.O.: 2200 - SECRETARIA MUNICIPAL DE EDUCAÇÃO

	23.540	23.781	28.051	28.818
--	--------	--------	--------	--------



2014-O

2015-R

2016-R

2017-R

**ÁREA DE RESULTADO: 002 - Educação**
**Total Financeiro Área de Resultado : R\$ 1.867.961.541,00 1.944.351.531,00 2.106.748.769,00 2.177.943.244,00**
**PROGRAMA: 205 - Expansão da Educação Infantil - Projeto Sustentador**
**Total Financeiro Programa : R\$ 164.881.333,00 127.809.527,00 61.490.319,00 42.057.302,00**
**AÇÃO :1211 - Construção, Ampliação e Reforma de Unidades de Ensino**
**Total Financeiro Ação: R\$ 62.097.831,00 51.007.864,00 45.480.330,00 31.505.813,00**
**Sub-Ações**

0001 - Construção, Ampliação e Reforma de Unidades de Ensino

**Produto**

UMEI / Escola Infantil reformada/implantada

**Un. Medida**

Unidade

**Quantidade de Meta Física: 44 11 11 0**

U.O.: 2702 - SUPERINTENDÊNCIA DE DESENVOLVIMENTO DA CAPITAL

44 11 11 0

**AÇÃO :2707 - Aquisição e Instalação de Equipamentos**
**Total Financeiro Ação: R\$ 12.061.294,00 174.000,00 5.553.500,00 95.000,00**
**Sub-Ações**

0001 - Aquisição e Instalação de Equipamentos

**Produto**

Escola Equipada

**Un. Medida**

Unidade

**Quantidade de Meta Física: 48 25 9 9**

U.O.: 2200 - SECRETARIA MUNICIPAL DE EDUCAÇÃO

48 25 9 9

0002 - Implantação de Sistemas de Rede de Informática

Escola Informatizada

Unidade

**Quantidade de Meta Física: 48 25 0 0**

U.O.: 2200 - SECRETARIA MUNICIPAL DE EDUCAÇÃO

48 25 0 0

**AÇÃO :2858 - Expansão de Unidades Municipais de Educação - Parceria Público-Privada**
**Total Financeiro Ação: R\$ 88.472.208,00 66.271.174,00 0,00 0,00**
**Sub-Ações**

0001 - Expansão de Unidades Municipais de Educação Infantil - Parceria Público-Privada

**Produto**

UMEI / Escola Infantil reformada/implantada

**Un. Medida**

Unidade

**Quantidade de Meta Física: 27 25 0 0**

U.O.: 2200 - SECRETARIA MUNICIPAL DE EDUCAÇÃO

27 25 0 0

0003 - Manutenção das UMEI's

Serviços Administrativos

Metas administrativas

U.O.: 2200 - SECRETARIA MUNICIPAL DE EDUCAÇÃO

**AÇÃO :2888 - Conveniamento com Instituições de Educação Infantil**
**Total Financeiro Ação: R\$ 2.250.000,00 10.356.489,00 10.456.489,00 10.456.489,00**
**Sub-Ações**

0001 - Reforma/ Aquisição de Equipamentos de Creches da Rede Conveniada

**Produto**

Creche Reformada/Equipada

**Un. Medida**

Unidade

**Quantidade de Meta Física: 3 3 4 2**

U.O.: 2200 - SECRETARIA MUNICIPAL DE EDUCAÇÃO

3 3 4 2

0003 - Aquisição de Materiais para Creches Conveniadas - Termos de Compromisso

Serviços Administrativos

Metas administrativas

U.O.: 2200 - SECRETARIA MUNICIPAL DE EDUCAÇÃO



2014-O

2015-R

2016-R

2017-R

**ÁREA DE RESULTADO: 002 - Educação**

**Total Financeiro Área de Resultado : R\$ 1.867.961.541,00 1.944.351.531,00 2.106.748.769,00 2.177.943.244,00**

**PROGRAMA: 206 - Expansão da Escola Integrada - Projeto Sustentador**

**Total Financeiro Programa : R\$ 309.624.633,00 198.571.703,00 322.213.401,00 312.950.639,00**

**AÇÃO :1211 - Construção, Ampliação e Reforma de Unidades de Ensino**

**Total Financeiro Ação: R\$ 99.690.502,00 109.437.340,00 93.534.545,00 71.432.375,00**

Sub-Ações	Produto	Un. Medida	Total Financeiro Ação: R\$	2014-O	2015-R	2016-R	2017-R
0002 - Construção da "Escola do Futuro"	Escola construída	Unidade					
		<b>Quantidade de Meta Física:</b>	<b>0</b>	<b>0</b>	<b>1</b>	<b>0</b>	<b>0</b>
U.O.: 2702 - SUPERINTENDÊNCIA DE DESENVOLVIMENTO DA CAPITAL			0	0	1	0	0
0004 - Construção, Ampliação e Reforma de Unidades de Ensino	Escola Ensino Fundamental construída/reformada	Unidade					
		<b>Quantidade de Meta Física:</b>	<b>61</b>	<b>48</b>	<b>38</b>	<b>33</b>	<b>33</b>
U.O.: 2702 - SUPERINTENDÊNCIA DE DESENVOLVIMENTO DA CAPITAL			61	48	38	33	33

**AÇÃO :2702 - Gestão do Programa Escola Integrada**

**Total Financeiro Ação: R\$ 153.786.365,00 79.049.963,00 228.678.856,00 241.518.264,00**

Sub-Ações	Produto	Un. Medida	Total Financeiro Ação: R\$	2014-O	2015-R	2016-R	2017-R
0002 - Atendimento do Programa Escola Integrada	vaga ofertada	Unidade					
		<b>Quantidade de Meta Física:</b>	<b>70.000</b>	<b>65.355</b>	<b>90.000</b>	<b>90.000</b>	<b>90.000</b>
U.O.: 2200 - SECRETARIA MUNICIPAL DE EDUCAÇÃO			70.000	65.355	90.000	90.000	90.000
0003 - Publicações de Cadernos sobre o Programa	Caderno publicado	Unidade					
		<b>Quantidade de Meta Física:</b>	<b>1</b>	<b>1</b>	<b>1</b>	<b>1</b>	<b>1</b>
U.O.: 2200 - SECRETARIA MUNICIPAL DE EDUCAÇÃO			1	1	1	1	1
0004 - Manutenção de Convênios com Instituições - Ensino Fundamental	Aluno beneficiado	Pessoa					
		<b>Quantidade de Meta Física:</b>	<b>8.590</b>	<b>8.660</b>	<b>8.660</b>	<b>8.660</b>	<b>8.660</b>
U.O.: 2200 - SECRETARIA MUNICIPAL DE EDUCAÇÃO			8.590	8.660	8.660	8.660	8.660
0005 - Programa Escola Aberta - Ampliação do Atendimento	Participações	Unidade					
		<b>Quantidade de Meta Física:</b>	<b>1.531.645</b>	<b>1.608.200</b>	<b>1.688.496</b>	<b>1.688.496</b>	<b>1.688.496</b>
U.O.: 2200 - SECRETARIA MUNICIPAL DE EDUCAÇÃO			1.531.645	1.608.200	1.688.496	1.688.496	1.688.496
0006 - Programa Escola nas Férias	Participações	Unidade					
		<b>Quantidade de Meta Física:</b>	<b>90.000</b>	<b>95.000</b>	<b>100.000</b>	<b>100.000</b>	<b>100.000</b>
U.O.: 2200 - SECRETARIA MUNICIPAL DE EDUCAÇÃO			90.000	95.000	100.000	100.000	100.000
0007 - Consolidação e Ampliação de Parcerias	convênio ampliado/renovado	Unidade					
		<b>Quantidade de Meta Física:</b>	<b>11</b>	<b>11</b>	<b>11</b>	<b>11</b>	<b>11</b>
U.O.: 2200 - SECRETARIA MUNICIPAL DE EDUCAÇÃO			11	11	11	11	11
0012 - Projeto BH para Crianças	Participações	Unidade					
		<b>Quantidade de Meta Física:</b>	<b>180.000</b>	<b>180.000</b>	<b>180.000</b>	<b>180.000</b>	<b>180.000</b>
U.O.: 2200 - SECRETARIA MUNICIPAL DE EDUCAÇÃO			180.000	180.000	180.000	180.000	180.000
0014 - Disponibilização de Vagas para o Ensino de Música em Escolas de Música	Vaga disponibilizada	Unidade					
		<b>Quantidade de Meta Física:</b>	<b>2.000</b>	<b>2.000</b>	<b>2.000</b>	<b>2.000</b>	<b>2.000</b>
U.O.: 2200 - SECRETARIA MUNICIPAL DE EDUCAÇÃO			2.000	2.000	2.000	2.000	2.000



2014-O 2015-R 2016-R 2017-R

**ÁREA DE RESULTADO: 002 - Educação**

**Total Financeiro Área de Resultado : R\$ 1.867.961.541,00 1.944.351.531,00 2.106.748.769,00 2.177.943.244,00**

**PROGRAMA: 206 - Expansão da Escola Integrada - Projeto Sustentador**

**Total Financeiro Programa : R\$ 309.624.633,00 198.571.703,00 322.213.401,00 312.950.639,00**

**AÇÃO :2702 - Gestão do Programa Escola Integrada**

**Total Financeiro Ação: R\$ 153.786.365,00 79.049.963,00 228.678.856,00 241.518.264,00**

Sub-Ações	Produto	Un. Medida				
0015 - Oficinas de Musicalização	Oficina realizada	Unidade				
		<b>Quantidade de Meta Física:</b>	<b>491</b>	<b>615</b>	<b>675</b>	<b>675</b>
U.O.: 2200 - SECRETARIA MUNICIPAL DE EDUCAÇÃO			491	615	675	675
0016 - Coordenação de rede Física de Ensino Fundamental	Serviços Administrativos	Metas administrativas				
U.O.: 2200 - SECRETARIA MUNICIPAL DE EDUCAÇÃO						
0017 - Programa Escola Aberta - Bibliotecas abertas nos finais de semana	Biblioteca aberta	Unidade				
		<b>Quantidade de Meta Física:</b>	<b>177</b>	<b>20</b>	<b>20</b>	<b>20</b>
U.O.: 2200 - SECRETARIA MUNICIPAL DE EDUCAÇÃO			177	20	20	20
0018 - Programa Escola Aberta - Escolas com atendimento a pessoa com deficiência	Escola contemplada	Unidade				
		<b>Quantidade de Meta Física:</b>	<b>0</b>	<b>0</b>	<b>59</b>	<b>59</b>
U.O.: 2200 - SECRETARIA MUNICIPAL DE EDUCAÇÃO			0	0	59	59
0019 - Elaboração do Plano Diretor da Rede Física da Escola Integrada	Plano Diretor elaborado	Unidade				
		<b>Quantidade de Meta Física:</b>	<b>1</b>	<b>0</b>	<b>0</b>	<b>0</b>
U.O.: 2200 - SECRETARIA MUNICIPAL DE EDUCAÇÃO			1	0	0	0

**AÇÃO :2707 - Aquisição e Instalação de Equipamentos**

**Total Financeiro Ação: R\$ 22.417.974,00 0,00 0,00 0,00**

Sub-Ações	Produto	Un. Medida				
0001 - Aquisição e Instalação de Equipamentos	Escola Equipada	Unidade				
		<b>Quantidade de Meta Física:</b>	<b>180</b>	<b>0</b>	<b>0</b>	<b>0</b>
U.O.: 2200 - SECRETARIA MUNICIPAL DE EDUCAÇÃO			180	0	0	0
0002 - Implantação de Sistemas de Rede de Informática	Escola Informatizada	Unidade				
		<b>Quantidade de Meta Física:</b>	<b>3</b>	<b>0</b>	<b>0</b>	<b>0</b>
U.O.: 2200 - SECRETARIA MUNICIPAL DE EDUCAÇÃO			3	0	0	0

**AÇÃO :2858 - Expansão de Unidades Municipais de Educação - Parceria Público-Privada**

**Total Financeiro Ação: R\$ 33.729.792,00 10.084.400,00 0,00 0,00**

Sub-Ações	Produto	Un. Medida				
0002 - Expansão de Unidades Municipais de Ensino Fundamental - Parceria Público-Privada	Escola Municipal construída/reformada	Unidade				
		<b>Quantidade de Meta Física:</b>	<b>5</b>	<b>1</b>	<b>0</b>	<b>0</b>
U.O.: 2200 - SECRETARIA MUNICIPAL DE EDUCAÇÃO			5	1	0	0



2014-O

2015-R

2016-R

2017-R

**ÁREA DE RESULTADO: 002 - Educação**

**Total Financeiro Área de Resultado : R\$ 1.867.961.541,00 1.944.351.531,00 2.106.748.769,00 2.177.943.244,00**

**PROGRAMA: 207 - Melhoria da Qualidade da Educação - Projeto Sustentador**

**Total Financeiro Programa : R\$ 17.164.870,00 13.312.652,00 13.274.863,00 13.922.886,00**

**AÇÃO :2041 - Formação para Profissionais da Educação**

		<b>Total Financeiro Ação: R\$</b>	<b>3.650.000,00</b>	<b>850.000,00</b>	<b>818.180,00</b>	<b>837.451,00</b>
<b>Sub-Ações</b>	<b>Produto</b>	<b>Un. Medida</b>				
0001 - Formação de Gestores das Escolas Municipais	Oficina realizada	Unidade				
		<b>Quantidade de Meta Física:</b>	<b>72</b>	<b>72</b>	<b>72</b>	<b>72</b>
	U.O.: 2200 - SECRETARIA MUNICIPAL DE EDUCAÇÃO		72	72	72	72
0003 - Formação dos Professores do Ensino Fundamental em Cursos/Oficinas Específicas para Alfabetização e Matemática	Participações	Unidade				
		<b>Quantidade de Meta Física:</b>	<b>1.500</b>	<b>3.000</b>	<b>3.000</b>	<b>3.000</b>
	U.O.: 2200 - SECRETARIA MUNICIPAL DE EDUCAÇÃO		1.500	3.000	3.000	3.000

**AÇÃO :2701 - Apoio a inclusão de alunos com deficiência no cotidiano escolar**

		<b>Total Financeiro Ação: R\$</b>	<b>640.000,00</b>	<b>553.000,00</b>	<b>396.600,00</b>	<b>400.416,00</b>
<b>Sub-Ações</b>	<b>Produto</b>	<b>Un. Medida</b>				
0004 - Formação de Professores de Educação Especial	Formação Realizada	Unidade				
		<b>Quantidade de Meta Física:</b>	<b>27</b>	<b>27</b>	<b>27</b>	<b>27</b>
	U.O.: 2200 - SECRETARIA MUNICIPAL DE EDUCAÇÃO		27	27	27	27

**AÇÃO :2703 - Programa Saúde na Escola**

		<b>Total Financeiro Ação: R\$</b>	<b>0,00</b>	<b>0,00</b>	<b>0,00</b>	<b>0,00</b>
<b>Sub-Ações</b>	<b>Produto</b>	<b>Un. Medida</b>				
0001 - Programa Saúde na Escola	aluno atendido	Pessoa				
		<b>Quantidade de Meta Física:</b>	<b>98.000</b>	<b>98.000</b>	<b>98.000</b>	<b>98.000</b>
	U.O.: 2200 - SECRETARIA MUNICIPAL DE EDUCAÇÃO		98.000	98.000	98.000	98.000

**AÇÃO :2705 - Mobilização da Comunidade Escolar**

		<b>Total Financeiro Ação: R\$</b>	<b>569.000,00</b>	<b>909.000,00</b>	<b>929.600,00</b>	<b>942.822,00</b>
<b>Sub-Ações</b>	<b>Produto</b>	<b>Un. Medida</b>				
0001 - Formação e Mobilização da Comunidade Escolar	Encontro realizado	Unidade				
		<b>Quantidade de Meta Física:</b>	<b>2</b>	<b>2</b>	<b>2</b>	<b>2</b>
	U.O.: 2200 - SECRETARIA MUNICIPAL DE EDUCAÇÃO		2	2	2	2
0002 - Realização do Fórum Família Escola	Evento realizado	Unidade				
		<b>Quantidade de Meta Física:</b>	<b>3</b>	<b>5</b>	<b>5</b>	<b>5</b>
	U.O.: 2200 - SECRETARIA MUNICIPAL DE EDUCAÇÃO		3	5	5	5
0003 - Publicação de Jornal Família Escola da Educação Infantil	Edições	Unidade				
		<b>Quantidade de Meta Física:</b>	<b>3</b>	<b>3</b>	<b>3</b>	<b>3</b>
	U.O.: 2200 - SECRETARIA MUNICIPAL DE EDUCAÇÃO		3	3	3	3



2014-O

2015-R

2016-R

2017-R

**ÁREA DE RESULTADO: 002 - Educação**
**Total Financeiro Área de Resultado : R\$ 1.867.961.541,00 1.944.351.531,00 2.106.748.769,00 2.177.943.244,00**
**PROGRAMA: 207 - Melhoria da Qualidade da Educação - Projeto Sustentador**
**Total Financeiro Programa : R\$ 17.164.870,00 13.312.652,00 13.274.863,00 13.922.886,00**
**AÇÃO :2705 - Mobilização da Comunidade Escolar**

		Total Financeiro Ação: R\$	569.000,00	909.000,00	929.600,00	942.822,00
<b>Sub-Ações</b>	<b>Produto</b>	<b>Un. Medida</b>				
0004 - Publicação de Jornal Família Escola do Ensino Fundamental	Edições	Unidade				
		<b>Quantidade de Meta Física:</b>	<b>3</b>	<b>3</b>	<b>3</b>	<b>3</b>
U.O.: 2200 - SECRETARIA MUNICIPAL DE EDUCAÇÃO			3	3	3	3
0005 - Ações Educativas Preventivas da Obesidade	Encontro realizado	Unidade				
		<b>Quantidade de Meta Física:</b>	<b>0</b>	<b>36</b>	<b>36</b>	<b>36</b>
U.O.: 2200 - SECRETARIA MUNICIPAL DE EDUCAÇÃO			0	36	36	36

**AÇÃO :2706 - Melhoria da Aprendizagem e Avaliação de Desempenho Escolar**

		Total Financeiro Ação: R\$	5.700.000,00	4.252.070,00	4.189.134,00	4.440.423,00
<b>Sub-Ações</b>	<b>Produto</b>	<b>Un. Medida</b>				
0001 - Laboratórios de Aprendizagem constituídos	Laboratório implantado	Unidade				
		<b>Quantidade de Meta Física:</b>	<b>0</b>	<b>36</b>	<b>9</b>	<b>9</b>
U.O.: 2200 - SECRETARIA MUNICIPAL DE EDUCAÇÃO			0	36	9	9
0002 - Reforço Escolar em Português e Matemática	Percentual da demanda atendida	Percentual de execução				
		<b>Quantidade de Meta Física:</b>	<b>100</b>	<b>100</b>	<b>100</b>	<b>100</b>
U.O.: 2200 - SECRETARIA MUNICIPAL DE EDUCAÇÃO			100	100	100	100
0003 - Avaliação de Aprendizagem dos Alunos - Avalia BH e Avalia EJA	Avaliação realizada	Unidade				
		<b>Quantidade de Meta Física:</b>	<b>2</b>	<b>2</b>	<b>2</b>	<b>2</b>
U.O.: 2200 - SECRETARIA MUNICIPAL DE EDUCAÇÃO			2	2	2	2
0005 - Realização de Concursos e Prêmios	Serviços Administrativos	Metas administrativas				
		<b>Quantidade de Meta Física:</b>	<b>0</b>	<b>30</b>	<b>40</b>	<b>50</b>
U.O.: 2200 - SECRETARIA MUNICIPAL DE EDUCAÇÃO			0	30	40	50
0006 - Ação de incentivo à Educação Especializada complementar para Garantia da Aprendizagem da Pessoa com Deficiência	Ação realizada	Unidade				
		<b>Quantidade de Meta Física:</b>	<b>0</b>	<b>30</b>	<b>40</b>	<b>50</b>
U.O.: 2200 - SECRETARIA MUNICIPAL DE EDUCAÇÃO			0	30	40	50

**AÇÃO :2761 - Gestão da Assistência Alimentar e Nutricional à Rede Municipal de Ensino**

		Total Financeiro Ação: R\$	23.950,00	10.000,00	54.882,00	60.370,00
<b>Sub-Ações</b>	<b>Produto</b>	<b>Un. Medida</b>				
0006 - Atendimento das Demandas de Dietas Especiais	Percentual da demanda atendida	Percentual de execução				
		<b>Quantidade de Meta Física:</b>	<b>100</b>	<b>100</b>	<b>100</b>	<b>100</b>
U.O.: 1014 - FUNDO MUNICIPAL DE MERENDA ESCOLAR			100	100	100	100



2014-O

2015-R

2016-R

2017-R

**ÁREA DE RESULTADO: 002 - Educação**
**Total Financeiro Área de Resultado : R\$ 1.867.961.541,00 1.944.351.531,00 2.106.748.769,00 2.177.943.244,00**
**PROGRAMA: 207 - Melhoria da Qualidade da Educação - Projeto Sustentador**
**Total Financeiro Programa : R\$ 17.164.870,00 13.312.652,00 13.274.863,00 13.922.886,00**
**AÇÃO :2885 - Transporte Escolar**
**Total Financeiro Ação: R\$ 5.285.040,00 6.045.498,00 6.376.429,00 6.727.214,00**
**Sub-Ações**

0002 - Transporte Acessível

**Produto**

Aluno beneficiado

**Un. Medida**

Pessoa

**Quantidade de Meta Física: 587 587 867 867**

U.O.: 2200 - SECRETARIA MUNICIPAL DE EDUCAÇÃO

587 587 867 867

**AÇÃO :2886 - Gestão da Melhoria da Qualidade da Educação**
**Total Financeiro Ação: R\$ 1.296.880,00 693.084,00 510.038,00 514.190,00**
**Sub-Ações**

0001 - Projeto Trajetórias Adolescentes

**Produto**

vaga ofertada

**Un. Medida**

Unidade

**Quantidade de Meta Física: 200 200 200 200**

U.O.: 2200 - SECRETARIA MUNICIPAL DE EDUCAÇÃO

200 200 200 200

0002 - Elaboração do Plano Municipal de Segurança Escolar

Plano Elaborado

Unidade

**Quantidade de Meta Física: 1 0 0 0**

U.O.: 2200 - SECRETARIA MUNICIPAL DE EDUCAÇÃO

1 0 0 0

0003 - Elaboração do Plano Municipal de Educação

Plano Elaborado

Unidade

**Quantidade de Meta Física: 1 1 0 0**

U.O.: 2200 - SECRETARIA MUNICIPAL DE EDUCAÇÃO

1 1 0 0

0004 - Implantação do Observatório do Clima Escolar

Observatório implantado

Unidade

**Quantidade de Meta Física: 1 1 0 0**

U.O.: 2200 - SECRETARIA MUNICIPAL DE EDUCAÇÃO

1 1 0 0

0005 - Implementação da Política de Alfabetização

% de crianças com 8 anos lendo

Percentual de execução

**Quantidade de Meta Física: 100 100 100 100**

U.O.: 2200 - SECRETARIA MUNICIPAL DE EDUCAÇÃO

100 100 100 100

0007 - Implementação do Projeto Arte na Escola

Escola contemplada

Unidade

**Quantidade de Meta Física: 188 193 195 195**

U.O.: 2200 - SECRETARIA MUNICIPAL DE EDUCAÇÃO

188 193 195 195

0008 - Publicação da Revista "Pensar Educação"

Revista publicada

Unidade

**Quantidade de Meta Física: 1 1 1 1**

U.O.: 2200 - SECRETARIA MUNICIPAL DE EDUCAÇÃO

1 1 1 1

0009 - Ampliação de Alunos no Atendimento Educacional Especializado - AEE

aluno atendido

Aluno

**Quantidade de Meta Física: 1.200 1.400 1.700 1.700**

U.O.: 2200 - SECRETARIA MUNICIPAL DE EDUCAÇÃO

1.200 1.400 1.700 1.700

0010 - Cidades Educadoras

Serviços Administrativos

Metas administrativas

U.O.: 2200 - SECRETARIA MUNICIPAL DE EDUCAÇÃO



2014-O

2015-R

2016-R

2017-R

**ÁREA DE RESULTADO: 002 - Educação**
**Total Financeiro Área de Resultado : R\$ 1.867.961.541,00 1.944.351.531,00 2.106.748.769,00 2.177.943.244,00**
**PROGRAMA: 207 - Melhoria da Qualidade da Educação - Projeto Sustentador**
**Total Financeiro Programa : R\$ 17.164.870,00 13.312.652,00 13.274.863,00 13.922.886,00**
**AÇÃO :2886 - Gestão da Melhoria da Qualidade da Educação**
**Total Financeiro Ação: R\$ 1.296.880,00 693.084,00 510.038,00 514.190,00**

Sub-Ações	Produto	Un. Medida				
0014 - Realização da Mostra Literatura Afro-Brasileira	Evento realizado	Unidade				
		<b>Quantidade de Meta Física:</b>	<b>1</b>	<b>0</b>	<b>0</b>	<b>0</b>
U.O.: 2200 - SECRETARIA MUNICIPAL DE EDUCAÇÃO			1	0	0	0
0015 - Territórios Educativos	Parceria realizada	Unidade				
		<b>Quantidade de Meta Física:</b>	<b>1</b>	<b>1</b>	<b>1</b>	<b>1</b>
U.O.: 2200 - SECRETARIA MUNICIPAL DE EDUCAÇÃO			1	1	1	1
0016 - Ampliação do Ensino de Língua Inglesa por meio de oficinas	aluno atendido	Pessoa				
		<b>Quantidade de Meta Física:</b>	<b>0</b>	<b>2.500</b>	<b>2.500</b>	<b>2.500</b>
U.O.: 2200 - SECRETARIA MUNICIPAL DE EDUCAÇÃO			0	2.500	2.500	2.500
0017 - Implantação do atendimento educacional (EF) às crianças vulneráveis, sujeitas à longa permanência hospitalar	Percentual da demanda atendida	Percentual de execução				
		<b>Quantidade de Meta Física:</b>	<b>0</b>	<b>0</b>	<b>100</b>	<b>100</b>
U.O.: 2200 - SECRETARIA MUNICIPAL DE EDUCAÇÃO			0	0	100	100

**ÁREA DE RESULTADO: 003 - Cidade com Mobilidade**
**Total Financeiro Área de Resultado : R\$ 1.207.178.892,00 921.792.814,00 1.040.739.854,00 1.041.940.366,00**
**PROGRAMA: 060 - Gestão da Mobilidade Urbana**
**Total Financeiro Programa : R\$ 275.071.251,00 288.628.668,00 309.795.523,00 317.096.355,00**
**AÇÃO :2567 - Gestão da Política de Transporte Urbano e Trânsito**
**Total Financeiro Ação: R\$ 130.161.051,00 175.222.235,00 174.464.550,00 177.282.910,00**

Sub-Ações	Produto	Un. Medida				
0001 - Gestão da Política de Transporte Urbano e Trânsito	Serviços Administrativos	Metas administrativas				
U.O.: 2904 - EMPRESA DE TRANSPORTES E TRÂNSITO DE BELO HORIZONTE						
0002 - Operação, Manutenção e Administração	Serviços Administrativos	Metas administrativas				
U.O.: 2904 - EMPRESA DE TRANSPORTES E TRÂNSITO DE BELO HORIZONTE						

**AÇÃO :2837 - Gerenciamento da Mobilidade Urbana Municipal**
**Total Financeiro Ação: R\$ 144.910.200,00 112.636.433,00 133.815.873,00 138.164.522,00**

Sub-Ações	Produto	Un. Medida				
0001 - Gerenciamento do Trânsito Municipal e Transporte Urbano	População atendida	Pessoa				
		<b>Quantidade de Meta Física:</b>	<b>2.500.000</b>	<b>2.500.000</b>	<b>2.500.000</b>	<b>2.500.000</b>
U.O.: 2905 - FUNDO MUNICIPAL DE TRANSPORTES URBANOS			2.500.000	2.500.000	2.500.000	2.500.000



	2014-O	2015-R	2016-R	2017-R
--	--------	--------	--------	--------

**ÁREA DE RESULTADO: 003 - Cidade com Mobilidade**

<b>Total Financeiro Área de Resultado : R\$</b>	<b>1.207.178.892,00</b>	<b>921.792.814,00</b>	<b>1.040.739.854,00</b>	<b>1.041.940.366,00</b>
---	-------------------------	-----------------------	-------------------------	-------------------------

**PROGRAMA: 060 - Gestão da Mobilidade Urbana**

<b>Total Financeiro Programa : R\$</b>	<b>275.071.251,00</b>	<b>288.628.668,00</b>	<b>309.795.523,00</b>	<b>317.096.355,00</b>
--	-----------------------	-----------------------	-----------------------	-----------------------

**AÇÃO :2837 - Gerenciamento da Mobilidade Urbana Municipal**

<b>Total Financeiro Ação: R\$</b>	<b>144.910.200,00</b>	<b>112.636.433,00</b>	<b>133.815.873,00</b>	<b>138.164.522,00</b>
-----------------------------------	-----------------------	-----------------------	-----------------------	-----------------------

**Sub-Ações**

0002 - Manutenção das Estações do BRT/Move

**Produto**

Serviços Administrativos

**Un. Medida**

Metas administrativas

U.O.: 2905 - FUNDO MUNICIPAL DE TRANSPORTES URBANOS

**AÇÃO :2897 - Gerenciamento do Centro de Operações do Município - COP**

<b>Total Financeiro Ação: R\$</b>	<b>0,00</b>	<b>770.000,00</b>	<b>1.515.100,00</b>	<b>1.648.923,00</b>
-----------------------------------	-------------	-------------------	---------------------	---------------------

**Sub-Ações**

0001 - Gerenciamento do Centro de Operações do Município - COP

**Produto**

Solução Integrada atendida

**Un. Medida**

Unidade

<b>Quantidade de Meta Física:</b>	<b>0</b>	<b>2.000</b>	<b>2.000</b>	<b>2.000</b>
-----------------------------------	----------	--------------	--------------	--------------

U.O.: 2000 - SECRETARIA MUNICIPAL DE GOVERNO



2014-O

2015-R

2016-R

2017-R

**ÁREA DE RESULTADO: 003 - Cidade com Mobilidade**
**Total Financeiro Área de Resultado : R\$ 1.207.178.892,00 921.792.814,00 1.040.739.854,00 1.041.940.366,00**
**PROGRAMA: 062 - Gestão do Sistema Viário Municipal**
**Total Financeiro Programa : R\$ 161.126.102,00 107.300.229,00 139.155.268,00 138.607.445,00**
**AÇÃO :1230 - Implantação e Reconstrução de Vias Públicas**
**Total Financeiro Ação: R\$ 161.126.102,00 107.300.229,00 139.155.268,00 138.607.445,00**

Sub-Ações	Produto	Un. Medida				
0001 - Serviço de Implantação, Pavimentação, requalificação e Manutenção de Vias Públicas	Obra executada	Unidade				
		<b>Quantidade de Meta Física:</b>	<b>22</b>	<b>13</b>	<b>10</b>	<b>7</b>
U.O.: 2702 - SUPERINTENDÊNCIA DE DESENVOLVIMENTO DA CAPITAL			22	13	10	7
0002 - Serviços de Consultoria	Serviços Administrativos	Metas administrativas				
U.O.: 2702 - SUPERINTENDÊNCIA DE DESENVOLVIMENTO DA CAPITAL						
0003 - Obras do PAC II	Obra executada	Unidade				
		<b>Quantidade de Meta Física:</b>	<b>1</b>	<b>1</b>	<b>0</b>	<b>0</b>
U.O.: 2702 - SUPERINTENDÊNCIA DE DESENVOLVIMENTO DA CAPITAL			1	1	0	0
0004 - Requalificação e Manutenção de Corredores Viários	Obra executada	Unidade				
		<b>Quantidade de Meta Física:</b>	<b>4</b>	<b>0</b>	<b>0</b>	<b>0</b>
U.O.: 2702 - SUPERINTENDÊNCIA DE DESENVOLVIMENTO DA CAPITAL			4	0	0	0
0005 - Transposições Viárias	Obra executada	Unidade				
		<b>Quantidade de Meta Física:</b>	<b>5</b>	<b>0</b>	<b>0</b>	<b>0</b>
U.O.: 2702 - SUPERINTENDÊNCIA DE DESENVOLVIMENTO DA CAPITAL			5	0	0	0
0006 - Requalificação e Manutenção dos Corredores Viários	Serviços Administrativos	Metas administrativas				
U.O.: 2702 - SUPERINTENDÊNCIA DE DESENVOLVIMENTO DA CAPITAL						
0008 - Elaboração de Projetos	Serviços Administrativos	Metas administrativas				
U.O.: 2702 - SUPERINTENDÊNCIA DE DESENVOLVIMENTO DA CAPITAL						
0009 - Acessibilidade em vias públicas	Obra executada	Unidade				
		<b>Quantidade de Meta Física:</b>	<b>3</b>	<b>1</b>	<b>1</b>	<b>1</b>
U.O.: 2702 - SUPERINTENDÊNCIA DE DESENVOLVIMENTO DA CAPITAL			3	1	1	1
0010 - Implantação e Reconstrução de Vias Públicas - custeios gerais	Serviços Administrativos	Metas administrativas				
U.O.: 2702 - SUPERINTENDÊNCIA DE DESENVOLVIMENTO DA CAPITAL						



2014-O

2015-R

2016-R

2017-R

**ÁREA DE RESULTADO: 003 - Cidade com Mobilidade**
**Total Financeiro Área de Resultado : R\$ 1.207.178.892,00 921.792.814,00 1.040.739.854,00 1.041.940.366,00**
**PROGRAMA: 208 - Expansão do Metrô - Projeto Sustentador**
**Total Financeiro Programa : R\$ 210.100.000,00 200.110.000,00 220.120.000,00 220.120.000,00**
**AÇÃO :1270 - Expansão do Metrô**
**Total Financeiro Ação: R\$ 210.100.000,00 200.110.000,00 220.120.000,00 220.120.000,00**

Sub-Ações	Produto	Un. Medida				
0001 - Expansão do Metrô - Obra	Obra realizada	Percentual de execução				
		<b>Quantidade de Meta Física:</b>	<b>22</b>	<b>22</b>	<b>86</b>	<b>100</b>
U.O.: 2700 - SECRETARIA MUNICIPAL DE OBRAS E INFRAESTRUTURA			22	22	86	100
0002 - Expansão do Metrô - Novos Kilômetros	Km construído	Kilômetro				
		<b>Quantidade de Meta Física:</b>	<b>0</b>	<b>0</b>	<b>12</b>	<b>17</b>
U.O.: 2700 - SECRETARIA MUNICIPAL DE OBRAS E INFRAESTRUTURA			0	0	12	17



2014-O

2015-R

2016-R

2017-R

**ÁREA DE RESULTADO: 003 - Cidade com Mobilidade**

**Total Financeiro Área de Resultado : R\$ 1.207.178.892,00 921.792.814,00 1.040.739.854,00 1.041.940.366,00**

**PROGRAMA: 209 - Implantação do Corta Caminho - Projeto Sustentador**

**Total Financeiro Programa : R\$ 325.577.812,00 269.703.944,00 270.333.151,00 262.519.573,00**

**AÇÃO :1330 - Implantação do Corta Caminho**

		<b>Total Financeiro Ação: R\$</b>	<b>325.577.812,00</b>	<b>269.703.944,00</b>	<b>270.333.151,00</b>	<b>262.519.573,00</b>
<b>Sub-Ações</b>	<b>Produto</b>	<b>Un. Medida</b>				
0001 - Ações Sociais	Atendimento realizado	Unidade				
		<b>Quantidade de Meta Física:</b>	<b>708</b>	<b>150</b>	<b>150</b>	<b>150</b>
	U.O.: 2704 - FUNDO MUNICIPAL DE HABITAÇÃO POPULAR		708	150	150	150
0002 - Construção de Unidades Habitacionais - Anel Rodoviário	Habitação construída	Unidade				
	U.O.: 2704 - FUNDO MUNICIPAL DE HABITAÇÃO POPULAR		0	0	0	0
0003 - Via 710 - Reassentamento/Indenizações	Atendimento realizado	Unidade				
	U.O.: 2704 - FUNDO MUNICIPAL DE HABITAÇÃO POPULAR		160	81	25	0
0005 - Revitalização do Anel Rodoviário - Reassentamento/Indenizações	Atendimento realizado	Unidade				
	U.O.: 2704 - FUNDO MUNICIPAL DE HABITAÇÃO POPULAR		5	0	0	0
0006 - Consultoria e Serviços Técnicos	Serviços Administrativos	Metas administrativas				
	U.O.: 2702 - SUPERINTENDÊNCIA DE DESENVOLVIMENTO DA CAPITAL		5	0	0	0
	U.O.: 2704 - FUNDO MUNICIPAL DE HABITAÇÃO POPULAR					
0008 - Revitalização Anel Rodoviário - Recuperação Assentamentos Precários	Obra executada	Percentual de execução				
	U.O.: 2704 - FUNDO MUNICIPAL DE HABITAÇÃO POPULAR		1	1	0	0
0009 - Implantação da Via 710	Via implantada	Percentual de execução				
	U.O.: 2704 - FUNDO MUNICIPAL DE HABITAÇÃO POPULAR		75	0	0	0
	U.O.: 2702 - SUPERINTENDÊNCIA DE DESENVOLVIMENTO DA CAPITAL		75	0	0	0
0011 - Boulevard Arrudas III - Trecho RJ - Carijós	Obra executada	Percentual de execução				
	U.O.: 2702 - SUPERINTENDÊNCIA DE DESENVOLVIMENTO DA CAPITAL		70	0	0	0
0013 - Obras diversas de implantação do Corta Caminho	Obra executada	Percentual de execução				
	U.O.: 2702 - SUPERINTENDÊNCIA DE DESENVOLVIMENTO DA CAPITAL		70	0	0	0
0014 - Ponte São Judas Tadeu - Bairro Ribeiro de Abreu	Obra executada	Percentual de execução				
	U.O.: 2702 - SUPERINTENDÊNCIA DE DESENVOLVIMENTO DA CAPITAL		75	25	25	25
	U.O.: 2702 - SUPERINTENDÊNCIA DE DESENVOLVIMENTO DA CAPITAL		75	25	25	25
	U.O.: 2702 - SUPERINTENDÊNCIA DE DESENVOLVIMENTO DA CAPITAL		0	0	0	0



2014-O

2015-R

2016-R

2017-R

**ÁREA DE RESULTADO: 003 - Cidade com Mobilidade**
**Total Financeiro Área de Resultado : R\$ 1.207.178.892,00 921.792.814,00 1.040.739.854,00 1.041.940.366,00**
**PROGRAMA: 209 - Implantação do Corta Caminho - Projeto Sustentador**
**Total Financeiro Programa : R\$ 325.577.812,00 269.703.944,00 270.333.151,00 262.519.573,00**
**AÇÃO :1330 - Implantação do Corta Caminho**
**Total Financeiro Ação: R\$ 325.577.812,00 269.703.944,00 270.333.151,00 262.519.573,00**

Sub-Ações	Produto	Un. Medida	2014-O	2015-R	2016-R	2017-R
0015 - Viaduto Waldomiro Lobo	Obra executada	Percentual de execução				
U.O.: 2702 - SUPERINTENDÊNCIA DE DESENVOLVIMENTO DA CAPITAL			0	0	0	0
0016 - Viaduto de Acesso para Nova Lima - MG 356 e MG 30	Obra executada	Percentual de execução				
U.O.: 2702 - SUPERINTENDÊNCIA DE DESENVOLVIMENTO DA CAPITAL			0	0	0	0
0017 - Av. Borba Gato (antiga MG 05) Alargamento e Revitalização	Obra executada	Percentual de execução				
U.O.: 2702 - SUPERINTENDÊNCIA DE DESENVOLVIMENTO DA CAPITAL			0	0	0	0
0018 - Projeto das Interseções da Av. Cristiano Machado - Waldomiro Lobo, Sebestião de Brito e Vilarinho	Projeto concluído	Percentual de execução				
U.O.: 2702 - SUPERINTENDÊNCIA DE DESENVOLVIMENTO DA CAPITAL			0	0	0	0



2014-O	2015-R	2016-R	2017-R
--------	--------	--------	--------

**ÁREA DE RESULTADO: 003 - Cidade com Mobilidade**
**Total Financeiro Área de Resultado : R\$ 1.207.178.892,00 921.792.814,00 1.040.739.854,00 1.041.940.366,00**
**PROGRAMA: 210 - Conclusão da Duplicação da Avenida Pedro I - Projeto Sustentador**
**Total Financeiro Programa : R\$ 50.469.788,00 12.110.000,00 12.610.000,00 13.110.000,00**
**AÇÃO :1230 - Implantação e Reconstrução de Vias Públicas**
**Total Financeiro Ação: R\$ 50.469.788,00 12.110.000,00 12.610.000,00 13.110.000,00**

Sub-Ações	Produto	Un. Medida				
0001 - Serviço de Implantação, Pavimentação, requalificação e Manutenção de Vias Públicas	Obra executada	Unidade				
		<b>Quantidade de Meta Física:</b>	<b>0</b>	<b>1</b>	<b>1</b>	<b>1</b>
	U.O.: 2702 - SUPERINTENDÊNCIA DE DESENVOLVIMENTO DA CAPITAL		0	1	1	1
0011 - Conclusão da Duplicação da Av. Pedro I	Obra executada	Percentual de execução				
		<b>Quantidade de Meta Física:</b>	<b>100</b>	<b>0</b>	<b>0</b>	<b>0</b>
	U.O.: 2702 - SUPERINTENDÊNCIA DE DESENVOLVIMENTO DA CAPITAL		100	0	0	0



2014-O

2015-R

2016-R

2017-R

**ÁREA DE RESULTADO: 003 - Cidade com Mobilidade**
**Total Financeiro Área de Resultado : R\$ 1.207.178.892,00 921.792.814,00 1.040.739.854,00 1.041.940.366,00**
**PROGRAMA: 211 - Prioridade ao Transporte Coletivo - Projeto Sustentador**
**Total Financeiro Programa : R\$ 152.271.939,00 22.138.000,00 67.038.470,00 68.327.693,00**
**AÇÃO :1271 - Implantação de Corredores de Transporte Rápido por Ônibus**
**Total Financeiro Ação: R\$ 137.667.439,00 11.403.000,00 59.253.080,00 60.313.100,00**

Sub-Ações	Produto	Un. Medida				
0001 - Elaboração de Projetos de Transportes para Corredores - BRT's	Projeto desenvolvido	Unidade				
		<b>Quantidade de Meta Física:</b>	1	1	0	0
U.O.: 2905 - FUNDO MUNICIPAL DE TRANSPORTES URBANOS			1	1	0	0
0002 - Implantação de Corredor Rápido de ônibus Pedro II	Obra executada	Percentual de execução				
		<b>Quantidade de Meta Física:</b>	100	0	0	0
U.O.: 2702 - SUPERINTENDÊNCIA DE DESENVOLVIMENTO DA CAPITAL			100	0	0	0
0003 - Implantação do Corredor Rápido de Ônibus Cristiano Machado	Obra executada	Percentual de execução				
		<b>Quantidade de Meta Física:</b>	100	0	0	0
U.O.: 2702 - SUPERINTENDÊNCIA DE DESENVOLVIMENTO DA CAPITAL			100	0	0	0
0004 - Implantação do Corredor Rápido de Ônibus Antônio Carlos e Pedro I	Obra executada	Percentual de execução				
		<b>Quantidade de Meta Física:</b>	100	0	0	0
U.O.: 2702 - SUPERINTENDÊNCIA DE DESENVOLVIMENTO DA CAPITAL			100	0	0	0
0005 - Implantação do Corredor Rápido de Ônibus Área Central	Obra executada	Percentual de execução				
		<b>Quantidade de Meta Física:</b>	100	0	0	0
U.O.: 2702 - SUPERINTENDÊNCIA DE DESENVOLVIMENTO DA CAPITAL			100	0	0	0
0006 - Estação de Integração São Gabriel	Estação implantada	Percentual de execução				
		<b>Quantidade de Meta Física:</b>	100	1	0	0
U.O.: 2702 - SUPERINTENDÊNCIA DE DESENVOLVIMENTO DA CAPITAL			100	1	0	0
0007 - Estação de Integração Pampulha	Estação implantada	Percentual de execução				
		<b>Quantidade de Meta Física:</b>	100	10	0	0
U.O.: 2702 - SUPERINTENDÊNCIA DE DESENVOLVIMENTO DA CAPITAL			100	10	0	0
0008 - Implantação de Corredor Rápido de Ônibus Av. Amazonas	Obra executada	Percentual de execução				
		<b>Quantidade de Meta Física:</b>	10	40	60	0
U.O.: 2702 - SUPERINTENDÊNCIA DE DESENVOLVIMENTO DA CAPITAL			10	40	60	0
0009 - Implantação do Programa Visual das Estações	Programa implantado	Percentual de execução				
		<b>Quantidade de Meta Física:</b>	100	0	0	0
U.O.: 2702 - SUPERINTENDÊNCIA DE DESENVOLVIMENTO DA CAPITAL			100	0	0	0
0010 - Implantação de Corredores de Transporte Rápido por Ônibus - custos gerais	Serviços Administrativos	Metas administrativas				
U.O.: 2702 - SUPERINTENDÊNCIA DE DESENVOLVIMENTO DA CAPITAL						



2014-O

2015-R

2016-R

2017-R

**ÁREA DE RESULTADO: 003 - Cidade com Mobilidade**

**Total Financeiro Área de Resultado : R\$ 1.207.178.892,00 921.792.814,00 1.040.739.854,00 1.041.940.366,00**

**PROGRAMA: 211 - Prioridade ao Transporte Coletivo - Projeto Sustentador**

**Total Financeiro Programa : R\$ 152.271.939,00 22.138.000,00 67.038.470,00 68.327.693,00**

**AÇÃO :1272 - Implantação de Novos Terminais Rodoviários**

		<b>Total Financeiro Ação: R\$</b>	<b>4.853.500,00</b>	<b>79.000,00</b>	<b>49.850,00</b>	<b>50.743,00</b>
<b>Sub-Ações</b>	<b>Produto</b>	<b>Un. Medida</b>				
0001 - Implantação do Novo Terminal Rodoviário	Atividade realizada	Unidade				
		<b>Quantidade de Meta Física:</b>	<b>1</b>	<b>1</b>	<b>0</b>	<b>0</b>
U.O.: 2905 - FUNDO MUNICIPAL DE TRANSPORTES URBANOS			1	1	0	0
0003 - Elaboração dos Estudos Técnicos	Serviços Administrativos	Metas administrativas				
		<b>Quantidade de Meta Física:</b>	<b>144</b>	<b>144</b>	<b>0</b>	<b>0</b>
U.O.: 2702 - SUPERINTENDÊNCIA DE DESENVOLVIMENTO DA CAPITAL			144	144	0	0
0005 - Ações Sociais	Atendimento realizado	Unidade				
		<b>Quantidade de Meta Física:</b>	<b>1</b>	<b>2</b>	<b>0</b>	<b>0</b>
U.O.: 2704 - FUNDO MUNICIPAL DE HABITAÇÃO POPULAR			1	2	0	0
0006 - Reassentamentos / Indenizações / Demolições	Família beneficiada	Família				
		<b>Quantidade de Meta Física:</b>	<b>1</b>	<b>2</b>	<b>0</b>	<b>0</b>
U.O.: 2704 - FUNDO MUNICIPAL DE HABITAÇÃO POPULAR			1	2	0	0

**AÇÃO :1392 - Implantação de Intervenções para Priorização do Transporte Coletivo**

		<b>Total Financeiro Ação: R\$</b>	<b>9.751.000,00</b>	<b>10.656.000,00</b>	<b>7.735.540,00</b>	<b>7.963.850,00</b>
<b>Sub-Ações</b>	<b>Produto</b>	<b>Un. Medida</b>				
0001 - Projetar 80 Km de Intervenções Viárias para Priorização do Transporte Coletivo	Km projetado	Unidade				
		<b>Quantidade de Meta Física:</b>	<b>40</b>	<b>40</b>	<b>29</b>	<b>0</b>
U.O.: 2905 - FUNDO MUNICIPAL DE TRANSPORTES URBANOS			40	40	29	0



2014-O

2015-R

2016-R

2017-R

**ÁREA DE RESULTADO: 003 - Cidade com Mobilidade**
**Total Financeiro Área de Resultado : R\$ 1.207.178.892,00 921.792.814,00 1.040.739.854,00 1.041.940.366,00**
**PROGRAMA: 212 - Gestão Inteligente da Mobilidade - Projeto Sustentador**
**Total Financeiro Programa : R\$ 20.707.000,00 203.000,00 0,00 0,00**
**AÇÃO :2844 - Gestão Inteligente da Mobilidade**
**Total Financeiro Ação: R\$ 20.707.000,00 203.000,00 0,00 0,00**

Sub-Ações	Produto	Un. Medida				
0001 - Implantação do SITBus - Sistema Inteligente no Transporte por Ônibus	Projeto implantado	Unidade				
		<b>Quantidade de Meta Física:</b>	<b>1</b>	<b>0</b>	<b>0</b>	<b>0</b>
U.O.: 2905 - FUNDO MUNICIPAL DE TRANSPORTES URBANOS			1	0	0	0
0002 - Implantação do Centro de Operações da Prefeitura - COP	COP em operação	Unidade				
		<b>Quantidade de Meta Física:</b>	<b>1</b>	<b>0</b>	<b>0</b>	<b>0</b>
U.O.: 2905 - FUNDO MUNICIPAL DE TRANSPORTES URBANOS			1	0	0	0
0003 - Plano Diretor de Logística Urbana Instituído	Plano Elaborado	Percentual de execução				
		<b>Quantidade de Meta Física:</b>	<b>50</b>	<b>100</b>	<b>0</b>	<b>0</b>
U.O.: 2905 - FUNDO MUNICIPAL DE TRANSPORTES URBANOS			50	100	0	0
0004 - Implantação do Cartão Metropolitano de Transporte Coletivo	Projeto implantado	Unidade				
		<b>Quantidade de Meta Física:</b>	<b>0</b>	<b>1</b>	<b>0</b>	<b>0</b>
U.O.: 2905 - FUNDO MUNICIPAL DE TRANSPORTES URBANOS			0	1	0	0
0006 - Implantação de Temporizadores em Semáforos	Semáforos adaptados	Unidade				
U.O.: 2905 - FUNDO MUNICIPAL DE TRANSPORTES URBANOS			0	0	0	0



2014-O

2015-R

2016-R

2017-R

**ÁREA DE RESULTADO: 003 - Cidade com Mobilidade**
**Total Financeiro Área de Resultado : R\$ 1.207.178.892,00 921.792.814,00 1.040.739.854,00 1.041.940.366,00**
**PROGRAMA: 245 - Transporte Seguro e Sustentável - Projeto Sustentador**
**Total Financeiro Programa : R\$ 11.855.000,00 21.598.973,00 21.687.442,00 22.159.300,00**
**AÇÃO :1393 - Transporte Seguro e Sustentável**

		<b>Total Financeiro Ação: R\$</b>	<b>11.855.000,00</b>	<b>21.598.973,00</b>	<b>21.687.442,00</b>	<b>22.159.300,00</b>
<b>Sub-Ações</b>	<b>Produto</b>	<b>Un. Medida</b>				
0001 - Implantação do Projeto Pedala BH	Ciclovias implantadas	Kilômetro				
		<b>Quantidade de Meta Física:</b>	<b>21</b>	<b>59</b>	<b>60</b>	<b>0</b>
U.O.: 2905 - FUNDO MUNICIPAL DE TRANSPORTES URBANOS			21	59	60	0
0002 - Melhorias de Vias para a Circulação de Pedestres e Ciclistas	Obra executada	Percentual de execução				
		<b>Quantidade de Meta Física:</b>	<b>100</b>	<b>0</b>	<b>0</b>	<b>0</b>
U.O.: 2905 - FUNDO MUNICIPAL DE TRANSPORTES URBANOS			100	0	0	0
0003 - Implantação do Projeto Mobicentro	Eixo implantado	Unidade				
		<b>Quantidade de Meta Física:</b>	<b>2</b>	<b>1</b>	<b>1</b>	<b>0</b>
U.O.: 2905 - FUNDO MUNICIPAL DE TRANSPORTES URBANOS			2	1	1	0
0004 - Programa de segurança para motociclistas	Campanha realizada	Unidade				
		<b>Quantidade de Meta Física:</b>	<b>1</b>	<b>1</b>	<b>1</b>	<b>0</b>
U.O.: 2905 - FUNDO MUNICIPAL DE TRANSPORTES URBANOS			1	1	1	0
0005 - Implantação de Sistema de aluguel de bicicletas	Sistema implantado	Unidade				
		<b>Quantidade de Meta Física:</b>	<b>1</b>	<b>0</b>	<b>0</b>	<b>0</b>
U.O.: 2905 - FUNDO MUNICIPAL DE TRANSPORTES URBANOS			1	0	0	0
0006 - Implantação de bicicletários/paraciclos	Bicicletário/paraciclo implantado	Unidade				
		<b>Quantidade de Meta Física:</b>	<b>25</b>	<b>25</b>	<b>25</b>	<b>25</b>
U.O.: 2905 - FUNDO MUNICIPAL DE TRANSPORTES URBANOS			25	25	25	25
0007 - Implantação de Estacionamentos Subterrâneos	Vaga disponibilizada	Unidade				
		<b>Quantidade de Meta Física:</b>	<b>0</b>	<b>1.520</b>	<b>2.280</b>	<b>0</b>
U.O.: 2800 - SECRETARIA MUNICIPAL DE DESENVOLVIMENTO			0	1.520	2.280	0
0008 - Realização de Campanhas Educativas para Mobilidade Urbana por Bicicletas	Campanha realizada	Unidade				
		<b>Quantidade de Meta Física:</b>	<b>0</b>	<b>2</b>	<b>1</b>	<b>1</b>
U.O.: 2905 - FUNDO MUNICIPAL DE TRANSPORTES URBANOS			0	2	1	1



2014-O

2015-R

2016-R

2017-R

**ÁREA DE RESULTADO: 004 - Cidade Segura**

**Total Financeiro Área de Resultado : R\$** 179.187.163,00 215.331.345,00 228.229.899,00 227.746.143,00

**PROGRAMA: 084 - Serviços de Iluminação Pública**

**Total Financeiro Programa : R\$** 46.402.900,00 83.891.000,00 84.075.555,00 84.942.430,00

**AÇÃO :2035 - Controle das Operações de Iluminação Pública**

**Total Financeiro Ação: R\$** 46.402.900,00 83.891.000,00 84.075.555,00 84.942.430,00

**Sub-Ações**

0001 - Controle das Operações de Iluminação Pública

**Produto**

Serviços Administrativos

**Un. Medida**

Metas administrativas

U.O.: 2702 - SUPERINTENDÊNCIA DE DESENVOLVIMENTO DA CAPITAL

0002 - Ampliação de Redes de Iluminação Pública

Serviços Administrativos

Metas administrativas

U.O.: 2702 - SUPERINTENDÊNCIA DE DESENVOLVIMENTO DA CAPITAL



	2014-O	2015-R	2016-R	2017-R
--	--------	--------	--------	--------

**ÁREA DE RESULTADO: 004 - Cidade Segura**

<b>Total Financeiro Área de Resultado : R\$</b>	<b>179.187.163,00</b>	<b>215.331.345,00</b>	<b>228.229.899,00</b>	<b>227.746.143,00</b>
---	-----------------------	-----------------------	-----------------------	-----------------------

**PROGRAMA: 109 - Gestão da Segurança Pública e Patrimonial**

<b>Total Financeiro Programa : R\$</b>	<b>109.696.543,00</b>	<b>120.110.700,00</b>	<b>112.588.674,00</b>	<b>116.057.635,00</b>
--	-----------------------	-----------------------	-----------------------	-----------------------

**AÇÃO :2791 - Capacitação e Reciclagem da Guarda Municipal de Belo Horizonte**

<b>Total Financeiro Ação: R\$</b>	<b>1.445.230,00</b>	<b>2.484.200,00</b>	<b>2.107.330,00</b>	<b>4.206.330,00</b>
-----------------------------------	---------------------	---------------------	---------------------	---------------------

Sub-Ações	Produto	Un. Medida				
0001 - Capacitação e Reciclagem da Guarda Municipal de Belo Horizonte	Servidor capacitado	Pessoa				
			<b>Quantidade de Meta Física:</b>	<b>2.250</b>	<b>2.250</b>	<b>2.250</b>
U.O.: 2100 - SECRETARIA MUNICIPAL DE SEGURANÇA URBANA E PATRIMONIAL				2.250	2.250	2.250
0002 - Reciclagem de Instrução de Armamento e Tiro	Servidor capacitado	Pessoa				
			<b>Quantidade de Meta Física:</b>	<b>2.250</b>	<b>2.250</b>	<b>2.250</b>
U.O.: 2100 - SECRETARIA MUNICIPAL DE SEGURANÇA URBANA E PATRIMONIAL				2.250	2.250	2.250

**AÇÃO :2802 - Articulação da Política de Segurança Urbana**

<b>Total Financeiro Ação: R\$</b>	<b>5.807.930,00</b>	<b>4.891.300,00</b>	<b>5.085.508,00</b>	<b>5.113.508,00</b>
-----------------------------------	---------------------	---------------------	---------------------	---------------------

Sub-Ações	Produto	Un. Medida				
0001 - Articulação da Política de Segurança Urbana	Serviços Administrativos	Metas administrativas				
U.O.: 2100 - SECRETARIA MUNICIPAL DE SEGURANÇA URBANA E PATRIMONIAL						
0002 - Escotismo na GMBH	Criança/adolescente atendido	Pessoa				
			<b>Quantidade de Meta Física:</b>	<b>432</b>	<b>432</b>	<b>432</b>
U.O.: 2100 - SECRETARIA MUNICIPAL DE SEGURANÇA URBANA E PATRIMONIAL				432	432	432
0003 - Ampliação das ações do Gabinete de Gestão Integrada Municipal	Serviços Administrativos	Metas administrativas				
U.O.: 2100 - SECRETARIA MUNICIPAL DE SEGURANÇA URBANA E PATRIMONIAL						

**AÇÃO :2803 - Operacionalização da Guarda Municipal de Belo Horizonte**

<b>Total Financeiro Ação: R\$</b>	<b>82.564.927,00</b>	<b>91.861.000,00</b>	<b>91.881.060,00</b>	<b>92.361.060,00</b>
-----------------------------------	----------------------	----------------------	----------------------	----------------------

Sub-Ações	Produto	Un. Medida				
0001 - Operacionalização da Guarda Municipal de Belo Horizonte	Equipamento público atendido	Unidade				
			<b>Quantidade de Meta Física:</b>	<b>750</b>	<b>750</b>	<b>750</b>
U.O.: 2100 - SECRETARIA MUNICIPAL DE SEGURANÇA URBANA E PATRIMONIAL				750	750	750
0002 - Controle, Fiscalização e Orientação do Trânsito	Via atendida	Unidade				
			<b>Quantidade de Meta Física:</b>	<b>82</b>	<b>82</b>	<b>82</b>
U.O.: 2100 - SECRETARIA MUNICIPAL DE SEGURANÇA URBANA E PATRIMONIAL				82	82	82



2014-O

2015-R

2016-R

2017-R

**ÁREA DE RESULTADO: 004 - Cidade Segura**

**Total Financeiro Área de Resultado : R\$** 179.187.163,00 215.331.345,00 228.229.899,00 227.746.143,00

**PROGRAMA: 109 - Gestão da Segurança Pública e Patrimonial**

**Total Financeiro Programa : R\$** 109.696.543,00 120.110.700,00 112.588.674,00 116.057.635,00

**AÇÃO :2820 - Operacionalização da Guarda Municipal de Belo Horizonte na área da Saúde**

**Total Financeiro Ação: R\$** 9.443.420,00 9.934.900,00 9.958.480,00 10.389.850,00

**Sub-Ações**

**Produto**

**Un. Medida**

0001 - Operacionalização da Guarda Municipal de Belo Horizonte na Área da Saúde  
Saúde Serviços Administrativos Metas administrativas

U.O.: 2100 - SECRETARIA MUNICIPAL DE SEGURANÇA URBANA E PATRIMONIAL

**AÇÃO :2821 - Operacionalização da Guarda Municipal de Belo Horizonte na área da Educação**

**Total Financeiro Ação: R\$** 10.435.036,00 10.939.300,00 3.556.296,00 3.986.887,00

**Sub-Ações**

**Produto**

**Un. Medida**

0001 - Operacionalização da Guarda Municipal de Belo Horizonte na Área da Educação  
Educação Serviços Administrativos Metas administrativas

U.O.: 2100 - SECRETARIA MUNICIPAL DE SEGURANÇA URBANA E PATRIMONIAL



2014-O

2015-R

2016-R

2017-R

**ÁREA DE RESULTADO: 004 - Cidade Segura**

**Total Financeiro Área de Resultado : R\$**    179.187.163,00    215.331.345,00    228.229.899,00    227.746.143,00

**PROGRAMA: 164 - Ações de Defesa Civil**

**Total Financeiro Programa : R\$**    3.800.791,00    4.041.916,00    4.127.229,00    4.323.945,00

**AÇÃO :2541 - Ações de Defesa Civil Preventivas e Emergenciais**

**Total Financeiro Ação: R\$**    3.800.791,00    4.041.916,00    4.127.229,00    4.323.945,00

Sub-Ações	Produto	Un. Medida					
0001 - Ações de Prevenção a Desastres	Edificações em áreas de risco monitoradas	Unidade	<b>Quantidade de Meta Física:</b>	<b>158</b>	<b>120</b>	<b>120</b>	<b>120</b>
U.O.: 2101 - COORDENADORIA MUNICIPAL DE DEFESA CIVIL				158	120	120	120
0002 - Ações de Resposta a Desastres	Solicitação atendida	Unidade	<b>Quantidade de Meta Física:</b>	<b>6.970</b>	<b>4.170</b>	<b>4.170</b>	<b>4.170</b>
U.O.: 2101 - COORDENADORIA MUNICIPAL DE DEFESA CIVIL				6.970	4.170	4.170	4.170
0003 - Manutenção e Modernização do Centro de Monitoramento e Alerta de Riscos	Alerta emitido a 100% dos núcleos mobilizados	Unidade	<b>Quantidade de Meta Física:</b>	<b>89</b>	<b>89</b>	<b>89</b>	<b>89</b>
U.O.: 2101 - COORDENADORIA MUNICIPAL DE DEFESA CIVIL				89	89	89	89
0004 - Mobilização Comunitária - Treinamento em Prevenção e Resposta a Desastres	Núcleo comunitário/comunidade escolar treinado	Unidade	<b>Quantidade de Meta Física:</b>	<b>42</b>	<b>42</b>	<b>48</b>	<b>48</b>
U.O.: 2101 - COORDENADORIA MUNICIPAL DE DEFESA CIVIL				42	42	48	48
0005 - Mobilização Institucional - Ações de Redução de Risco	Parceria realizada	Unidade	<b>Quantidade de Meta Física:</b>	<b>2</b>	<b>2</b>	<b>2</b>	<b>2</b>
U.O.: 2101 - COORDENADORIA MUNICIPAL DE DEFESA CIVIL				2	2	2	2
0006 - Preparação para os Desastres - Capacitação dos Integrantes do Sistema Municipal de Defesa Civil	Pessoa capacitada	Pessoa	<b>Quantidade de Meta Física:</b>	<b>600</b>	<b>300</b>	<b>300</b>	<b>300</b>
U.O.: 2101 - COORDENADORIA MUNICIPAL DE DEFESA CIVIL				600	300	300	300
0007 - Ações Especializadas de Avaliações de Riscos - Demandas da PBH, Ministério Público e Poder Judiciário	Vistoria técnica realizada em 100% das demandas	Unidade	<b>Quantidade de Meta Física:</b>	<b>60</b>	<b>60</b>	<b>60</b>	<b>60</b>
U.O.: 2101 - COORDENADORIA MUNICIPAL DE DEFESA CIVIL				60	60	60	60
0008 - Operação e Manutenção do GEAR - Grupo Executivo de Área de Risco	Atividade realizada	Unidade	<b>Quantidade de Meta Física:</b>	<b>20</b>	<b>20</b>	<b>20</b>	<b>20</b>
U.O.: 2101 - COORDENADORIA MUNICIPAL DE DEFESA CIVIL				20	20	20	20
0009 - Modernização da COMDEC	Criação do sistema informatizado de proteção civil	Percentual de execução	<b>Quantidade de Meta Física:</b>	<b>50</b>	<b>50</b>	<b>0</b>	<b>0</b>
U.O.: 2101 - COORDENADORIA MUNICIPAL DE DEFESA CIVIL				50	50	0	0
0010 - Serviços Administrativos e Financeiros	Serviços Administrativos	Metas administrativas					
U.O.: 2101 - COORDENADORIA MUNICIPAL DE DEFESA CIVIL							
0011 - Ações de Defesa Civil Preventivas e Emergenciais	Serviços Administrativos	Metas administrativas					

U.O.: 2102 - FUNDO MUNICIPAL DE CALAMIDADE PÚBLICA



2014-O

2015-R

2016-R

2017-R

**ÁREA DE RESULTADO: 004 - Cidade Segura**
**Total Financeiro Área de Resultado : R\$ 179.187.163,00 215.331.345,00 228.229.899,00 227.746.143,00**
**PROGRAMA: 242 - Prevenção da Violência - Projeto Sustentador**
**Total Financeiro Programa : R\$ 19.286.929,00 7.287.729,00 27.438.441,00 22.422.133,00**
**AÇÃO :1334 - Ampliação de Câmeras de Videomonitoramento em Equipamentos Públicos**
**Total Financeiro Ação: R\$ 7.408.000,00 40.000,00 13.962.967,00 6.362.967,00**

Sub-Ações	Produto	Un. Medida				
0001 - Instalar Sistema de CFTV nas Escolas Municipais	Escola Municipal com sistema instalado	Unidade				
		<b>Quantidade de Meta Física:</b>	<b>100</b>	<b>100</b>	<b>44</b>	<b>0</b>
U.O.: 2100 - SECRETARIA MUNICIPAL DE SEGURANÇA URBANA E PATRIMONIAL			100	100	44	0
0002 - Instalar Sistema de CFTV em Equipamentos de Saúde	Equipamento de Saúde com sistema instalado	Unidade				
		<b>Quantidade de Meta Física:</b>	<b>10</b>	<b>100</b>	<b>131</b>	<b>0</b>
U.O.: 2100 - SECRETARIA MUNICIPAL DE SEGURANÇA URBANA E PATRIMONIAL			10	100	131	0
0003 - Instalar Sistema de CFTV em outros Equipamentos Públicos	Equipamento público com sistema instalado	Unidade				
		<b>Quantidade de Meta Física:</b>	<b>0</b>	<b>0</b>	<b>41</b>	<b>0</b>
U.O.: 2100 - SECRETARIA MUNICIPAL DE SEGURANÇA URBANA E PATRIMONIAL			0	0	41	0

**AÇÃO :1355 - Implantação da Central de Operações da Cidade**
**Total Financeiro Ação: R\$ 0,00 0,00 0,00 0,00**

Sub-Ações	Produto	Un. Medida				
0001 - Manutenção da Central de Operações da Cidade	Central mantida	Unidade				
		<b>Quantidade de Meta Física:</b>	<b>1</b>	<b>1</b>	<b>1</b>	<b>1</b>
U.O.: 2100 - SECRETARIA MUNICIPAL DE SEGURANÇA URBANA E PATRIMONIAL			1	1	1	1

**AÇÃO :1391 - Instalação de Câmeras de Videomonitoramento em Vias Públicas**
**Total Financeiro Ação: R\$ 7.909.000,00 6.977.235,00 10.171.410,00 10.351.410,00**

Sub-Ações	Produto	Un. Medida				
0001 - Ampliação do Videomonitoramento da Cidade	Ponto com videomonitoramento	Unidade				
		<b>Quantidade de Meta Física:</b>	<b>275</b>	<b>123</b>	<b>120</b>	<b>120</b>
U.O.: 2100 - SECRETARIA MUNICIPAL DE SEGURANÇA URBANA E PATRIMONIAL			275	123	120	120
0002 - Identificação de situação de maus-tratos contra animais	Relatório Mensal	Unidade				
		<b>Quantidade de Meta Física:</b>	<b>0</b>	<b>12</b>	<b>12</b>	<b>12</b>
U.O.: 2100 - SECRETARIA MUNICIPAL DE SEGURANÇA URBANA E PATRIMONIAL			0	12	12	12

**AÇÃO :2881 - Ações de Prevenção à Violência**
**Total Financeiro Ação: R\$ 3.969.929,00 270.494,00 3.304.064,00 5.707.756,00**

Sub-Ações	Produto	Un. Medida				
0001 - Programa Rede pela Paz	Profissional qualificado	Pessoa				
		<b>Quantidade de Meta Física:</b>	<b>25</b>	<b>0</b>	<b>0</b>	<b>0</b>
U.O.: 2100 - SECRETARIA MUNICIPAL DE SEGURANÇA URBANA E PATRIMONIAL			25	0	0	0



2014-O

2015-R

2016-R

2017-R

**ÁREA DE RESULTADO: 004 - Cidade Segura**
**Total Financeiro Área de Resultado : R\$ 179.187.163,00 215.331.345,00 228.229.899,00 227.746.143,00**
**PROGRAMA: 242 - Prevenção da Violência - Projeto Sustentador**
**Total Financeiro Programa : R\$ 19.286.929,00 7.287.729,00 27.438.441,00 22.422.133,00**
**AÇÃO :2881 - Ações de Prevenção à Violência**

		Total Financeiro Ação: R\$	3.969.929,00	270.494,00	3.304.064,00	5.707.756,00
<b>Sub-Ações</b>	<b>Produto</b>	<b>Un. Medida</b>				
0002 - Ações Educativas de Prevenção ao Envolvimento com Gangues	Campanha desenvolvida	Unidade				
		<b>Quantidade de Meta Física:</b>	<b>2</b>	<b>2</b>	<b>2</b>	<b>2</b>
	U.O.: 2100 - SECRETARIA MUNICIPAL DE SEGURANÇA URBANA E PATRIMONIAL		2	2	2	2
0003 - Programa Construindo o Futuro de Nossos Jovens	Jovem atendido	Pessoa				
		<b>Quantidade de Meta Física:</b>	<b>2.000</b>	<b>1.750</b>	<b>2.500</b>	<b>2.500</b>
	U.O.: 2100 - SECRETARIA MUNICIPAL DE SEGURANÇA URBANA E PATRIMONIAL		2.000	1.750	2.500	2.500
0004 - Projeto Conselheiros Comunitários - Monitoramento de Jovens em Situação de Risco Social	Campanha desenvolvida	Unidade				
		<b>Quantidade de Meta Física:</b>	<b>4</b>	<b>4</b>	<b>4</b>	<b>4</b>
	U.O.: 2100 - SECRETARIA MUNICIPAL DE SEGURANÇA URBANA E PATRIMONIAL		4	4	4	4
0005 - Projeto Agentes de Suporte Familiar	Jovem atendido	Pessoa				
		<b>Quantidade de Meta Física:</b>	<b>300</b>	<b>450</b>	<b>600</b>	<b>600</b>
	U.O.: 2100 - SECRETARIA MUNICIPAL DE SEGURANÇA URBANA E PATRIMONIAL		300	450	600	600
0006 - Observatório de Prevenção Social	Observatório implantado	Unidade				
		<b>Quantidade de Meta Física:</b>	<b>1</b>	<b>1</b>	<b>1</b>	<b>1</b>
	U.O.: 2100 - SECRETARIA MUNICIPAL DE SEGURANÇA URBANA E PATRIMONIAL		1	1	1	1
0007 - Implantação de Sistema de Videomonitoramento Móvel	Kit implantado	Unidade				
		<b>Quantidade de Meta Física:</b>	<b>10</b>	<b>20</b>	<b>30</b>	<b>0</b>
	U.O.: 2100 - SECRETARIA MUNICIPAL DE SEGURANÇA URBANA E PATRIMONIAL		10	20	30	0
0008 - Implantação de Programa de Dissuasão da Participação de Jovens em Gangues	Agente treinado	Pessoa				
		<b>Quantidade de Meta Física:</b>	<b>25</b>	<b>25</b>	<b>0</b>	<b>0</b>
	U.O.: 2100 - SECRETARIA MUNICIPAL DE SEGURANÇA URBANA E PATRIMONIAL		25	25	0	0
0009 - Campanhas de Integração das Atividades de Ação Comunitária e Intervenção Familiar ao Programa Fica Vivo	Campanha desenvolvida	Unidade				
		<b>Quantidade de Meta Física:</b>	<b>2</b>	<b>2</b>	<b>2</b>	<b>2</b>
	U.O.: 2100 - SECRETARIA MUNICIPAL DE SEGURANÇA URBANA E PATRIMONIAL		2	2	2	2
0010 - Programa de Educação para a Cidadania	Programa implantado	Unidade				
		<b>Quantidade de Meta Física:</b>	<b>1</b>	<b>0</b>	<b>0</b>	<b>0</b>
	U.O.: 2100 - SECRETARIA MUNICIPAL DE SEGURANÇA URBANA E PATRIMONIAL		1	0	0	0
0011 - Revitalização de Áreas Públicas Degradadas pelo uso e venda de Drogas	Área pública revitalizada	Unidade				
		<b>Quantidade de Meta Física:</b>	<b>1</b>	<b>1</b>	<b>1</b>	<b>1</b>
	U.O.: 2100 - SECRETARIA MUNICIPAL DE SEGURANÇA URBANA E PATRIMONIAL		1	1	1	1
0012 - Implementação da Cultura de Paz e da Não-violência nas Escolas Municipais	Oficina realizada	Unidade				
		<b>Quantidade de Meta Física:</b>	<b>153</b>	<b>0</b>	<b>0</b>	<b>0</b>
	U.O.: 2100 - SECRETARIA MUNICIPAL DE SEGURANÇA URBANA E PATRIMONIAL		153	0	0	0



2014-O

2015-R

2016-R

2017-R

**ÁREA DE RESULTADO: 004 - Cidade Segura**
**Total Financeiro Área de Resultado : R\$ 179.187.163,00 215.331.345,00 228.229.899,00 227.746.143,00**
**PROGRAMA: 242 - Prevenção da Violência - Projeto Sustentador**
**Total Financeiro Programa : R\$ 19.286.929,00 7.287.729,00 27.438.441,00 22.422.133,00**
**AÇÃO :2881 - Ações de Prevenção à Violência**
**Total Financeiro Ação: R\$ 3.969.929,00 270.494,00 3.304.064,00 5.707.756,00**

Sub-Ações	Produto	Un. Medida				
0013 - Criação de Câmaras Temáticas nas Regionais, vinculadas ao Gabinete de Gestão Integrada	Câmara implantada	Unidade				
		<b>Quantidade de Meta Física:</b>	<b>9</b>	<b>9</b>	<b>0</b>	<b>0</b>
U.O.: 2100 - SECRETARIA MUNICIPAL DE SEGURANÇA URBANA E PATRIMONIAL			9	9	0	0
0014 - Elaboração do Plano Municipal de Prevenção Social da Violência e Segurança	Plano elaborado	Unidade				
		<b>Quantidade de Meta Física:</b>	<b>1</b>	<b>0</b>	<b>0</b>	<b>0</b>
U.O.: 2100 - SECRETARIA MUNICIPAL DE SEGURANÇA URBANA E PATRIMONIAL			1	0	0	0
0015 - Reativação do Fórum Metropolitano de Segurança	Fórum reativado	Unidade				
		<b>Quantidade de Meta Física:</b>	<b>1</b>	<b>0</b>	<b>1</b>	<b>0</b>
U.O.: 2100 - SECRETARIA MUNICIPAL DE SEGURANÇA URBANA E PATRIMONIAL			1	0	1	0
0016 - Plano Municipal de Segurança Escolar Implantado	Plano implantado	Unidade				
		<b>Quantidade de Meta Física:</b>	<b>1</b>	<b>0</b>	<b>0</b>	<b>0</b>
U.O.: 2200 - SECRETARIA MUNICIPAL DE EDUCAÇÃO			1	0	0	0

**ÁREA DE RESULTADO: 005 - Prosperidade**
**Total Financeiro Área de Resultado : R\$ 103.459.546,00 49.344.147,00 58.085.436,00 53.651.966,00**
**PROGRAMA: 005 - Relações Internacionais**
**Total Financeiro Programa : R\$ 1.000.698,00 826.100,00 700.080,00 700.100,00**
**AÇÃO :2758 - Ações de Internacionalização da Cidade**
**Total Financeiro Ação: R\$ 913.698,00 757.100,00 676.080,00 671.100,00**

Sub-Ações	Produto	Un. Medida				
0001 - Ações de Internacionalização da Cidade	Serviços Administrativos	Metas administrativas				
U.O.: 2804 - SECRETARIA MUNICIPAL ADJUNTA DE RELAÇÕES INTERNACIONAIS						
U.O.: 2900 - SECRETARIA MUNICIPAL DE SERVIÇOS URBANOS						
0002 - Marketing e Projeção Internacional de Belo Horizonte	Ação realizada	Unidade				
		<b>Quantidade de Meta Física:</b>	<b>12</b>	<b>12</b>	<b>12</b>	<b>12</b>
U.O.: 2804 - SECRETARIA MUNICIPAL ADJUNTA DE RELAÇÕES INTERNACIONAIS			12	12	12	12
0003 - Voluntariado Internacional	Voluntário inserido	Pessoa				
		<b>Quantidade de Meta Física:</b>	<b>30</b>	<b>30</b>	<b>30</b>	<b>30</b>
U.O.: 2804 - SECRETARIA MUNICIPAL ADJUNTA DE RELAÇÕES INTERNACIONAIS			30	30	30	30
0005 - Promoção Comercial Internacional	Ação realizada	Unidade				
		<b>Quantidade de Meta Física:</b>	<b>1</b>	<b>0</b>	<b>0</b>	<b>0</b>
U.O.: 2804 - SECRETARIA MUNICIPAL ADJUNTA DE RELAÇÕES INTERNACIONAIS			1	0	0	0



2014-O

2015-R

2016-R

2017-R

**ÁREA DE RESULTADO: 005 - Prosperidade**
**Total Financeiro Área de Resultado : R\$** 103.459.546,00 49.344.147,00 58.085.436,00 53.651.966,00

**PROGRAMA: 005 - Relações Internacionais**
**Total Financeiro Programa : R\$** 1.000.698,00 826.100,00 700.080,00 700.100,00

**AÇÃO :2758 - Ações de Internacionalização da Cidade**
**Total Financeiro Ação: R\$** 913.698,00 757.100,00 676.080,00 671.100,00

**Sub-Ações**
**Produto**
**Un. Medida**

0006 - Fomento ao Bilinguismo e à Vivência Internacional

Ação realizada

Unidade

**Quantidade de Meta Física:** 0 10 10 10

U.O.: 2804 - SECRETARIA MUNICIPAL ADJUNTA DE RELAÇÕES INTERNACIONAIS

0 10 10 10

**AÇÃO :2887 - Cooperação Internacional para o Desenvolvimento**
**Total Financeiro Ação: R\$** 87.000,00 69.000,00 24.000,00 29.000,00

**Sub-Ações**
**Produto**
**Un. Medida**

0001 - Belo Horizonte Cidade Sustentável

Número de convênios

Unidade

**Quantidade de Meta Física:** 3 0 0 0

U.O.: 2804 - SECRETARIA MUNICIPAL ADJUNTA DE RELAÇÕES INTERNACIONAIS

3 0 0 0

0002 - Gestão de Parcerias Estratégicas Internacional

Número de convênios

Unidade

**Quantidade de Meta Física:** 3 3 3 3

U.O.: 2804 - SECRETARIA MUNICIPAL ADJUNTA DE RELAÇÕES INTERNACIONAIS

3 3 3 3

0003 - Gestão da Participação de BH em Redes e Associações Internacionais

Participação em Associações Internacionais

Unidade

**Quantidade de Meta Física:** 8 8 8 8

U.O.: 2804 - SECRETARIA MUNICIPAL ADJUNTA DE RELAÇÕES INTERNACIONAIS

8 8 8 8



2014-O 2015-R 2016-R 2017-R

**ÁREA DE RESULTADO: 005 - Prosperidade**

**Total Financeiro Área de Resultado : R\$ 103.459.546,00 49.344.147,00 58.085.436,00 53.651.966,00**

**PROGRAMA: 086 - Fomento ao Turismo de Lazer, Eventos e Negócios**

**Total Financeiro Programa : R\$ 24.659.682,00 20.156.160,00 22.073.052,00 23.173.801,00**

**AÇÃO :2334 - Gestão Compartilhada e Participação Social**

**Total Financeiro Ação: R\$ 118.970,00 0,00 30.000,00 0,00**

**Sub-Ações**

0003 - Realização de Conferências

**Produto**

Evento realizado

**Un. Medida**

Unidade

**Quantidade de Meta Física: 1 0 1 1**

U.O.: 2805 - EMPRESA MUNICIPAL DE TURISMO DE BELO HORIZONTE S/A

1 0 1 1

**AÇÃO :2629 - Promoção e Desenvolvimento do Turismo de Negócios e Apoio à Eventos Culturais e Econômicos**

**Total Financeiro Ação: R\$ 5.482.650,00 3.881.300,00 4.915.265,00 5.160.930,00**

**Sub-Ações**

0004 - Observatório do Turismo

**Produto**

Observatório implantado

**Un. Medida**

Unidade

**Quantidade de Meta Física: 0 1 1 1**

U.O.: 2805 - EMPRESA MUNICIPAL DE TURISMO DE BELO HORIZONTE S/A

0 1 1 1

0005 - Criação e Implantação de Sistemas e Novas Tecnologias da Informação Calendário disponibilizado

Unidade

**Quantidade de Meta Física: 1 1 1 1**

U.O.: 2805 - EMPRESA MUNICIPAL DE TURISMO DE BELO HORIZONTE S/A

1 1 1 1

0006 - Polos Econômicos e Economia Criativa de Belo Horizonte

Programa estruturado

Unidade

**Quantidade de Meta Física: 1 1 1 1**

U.O.: 2805 - EMPRESA MUNICIPAL DE TURISMO DE BELO HORIZONTE S/A

1 1 1 1

0008 - Estudos Econômicos sobre os Polos Turísticos de Belo Horizonte

Pesquisa realizada

Unidade

**Quantidade de Meta Física: 2 1 1 1**

U.O.: 2805 - EMPRESA MUNICIPAL DE TURISMO DE BELO HORIZONTE S/A

2 1 1 1

0009 - Realização de Eventos pela Belotur e Apoio à Eventos Culturais e de Lazer

Evento realizado

Unidade

**Quantidade de Meta Física: 10 10 10 10**

U.O.: 2805 - EMPRESA MUNICIPAL DE TURISMO DE BELO HORIZONTE S/A

10 10 10 10

0011 - Participação em Feiras, Congressos, workshops, para atração de negócios/eventos e turistas

Participação efetivada

Unidade

**Quantidade de Meta Física: 50 50 50 50**

U.O.: 2805 - EMPRESA MUNICIPAL DE TURISMO DE BELO HORIZONTE S/A

50 50 50 50

0012 - Concessão de Subvenção para Eventos de Potencial Turístico

Evento subvencionado

Unidade

**Quantidade de Meta Física: 156 156 156 156**

U.O.: 2805 - EMPRESA MUNICIPAL DE TURISMO DE BELO HORIZONTE S/A

156 156 156 156

0013 - Incentivo para Investimento e Fomento à Criação de Novos Produtos e Projetos Empresariais

Projeto incentivado

Unidade

**Quantidade de Meta Física: 1 1 1 1**

U.O.: 2805 - EMPRESA MUNICIPAL DE TURISMO DE BELO HORIZONTE S/A

1 1 1 1

0015 - Apoio a Eventos de Interesse Público

Evento Apoiado

Unidade

**Quantidade de Meta Física: 250 250 100 250**

U.O.: 2805 - EMPRESA MUNICIPAL DE TURISMO DE BELO HORIZONTE S/A

250 250 100 250



2014-O 2015-R 2016-R 2017-R

**ÁREA DE RESULTADO: 005 - Prosperidade**

**Total Financeiro Área de Resultado : R\$ 103.459.546,00 49.344.147,00 58.085.436,00 53.651.966,00**

**PROGRAMA: 086 - Fomento ao Turismo de Lazer, Eventos e Negócios**

**Total Financeiro Programa : R\$ 24.659.682,00 20.156.160,00 22.073.052,00 23.173.801,00**

**AÇÃO :2629 - Promoção e Desenvolvimento do Turismo de Negócios e Apoio à Eventos Culturais e Econômicos**

**Total Financeiro Ação: R\$ 5.482.650,00 3.881.300,00 4.915.265,00 5.160.930,00**

Sub-Ações	Produto	Un. Medida				
0016 - Eventos PBH	Evento Apoiado	Unidade				
		<b>Quantidade de Meta Física:</b>	<b>60</b>	<b>60</b>	<b>60</b>	<b>60</b>
U.O.: 2805 - EMPRESA MUNICIPAL DE TURISMO DE BELO HORIZONTE S/A			60	60	60	60
0017 - Ações de Marketing para potencializar a participação da Belotur em Feiras e Eventos	Evento realizado	Unidade				
		<b>Quantidade de Meta Física:</b>	<b>20</b>	<b>20</b>	<b>20</b>	<b>20</b>
U.O.: 2805 - EMPRESA MUNICIPAL DE TURISMO DE BELO HORIZONTE S/A			20	20	20	20
0018 - Fortalecimento da Política Nacional do Turismo e Consolidação da Gestão Turística	Programa viabilizado	Unidade				
		<b>Quantidade de Meta Física:</b>	<b>1</b>	<b>1</b>	<b>1</b>	<b>1</b>
U.O.: 2805 - EMPRESA MUNICIPAL DE TURISMO DE BELO HORIZONTE S/A			1	1	1	1
0019 - Projetos de Investimento em Infraestrutura, equipamentos e atrativos turísticos	Projeto elaborado	Unidade				
		<b>Quantidade de Meta Física:</b>	<b>2</b>	<b>2</b>	<b>2</b>	<b>2</b>
U.O.: 2805 - EMPRESA MUNICIPAL DE TURISMO DE BELO HORIZONTE S/A			2	2	2	2
0020 - Rede de Turismo de Saúde	Ação realizada	Unidade				
		<b>Quantidade de Meta Física:</b>	<b>1</b>	<b>0</b>	<b>0</b>	<b>0</b>
U.O.: 2805 - EMPRESA MUNICIPAL DE TURISMO DE BELO HORIZONTE S/A			1	0	0	0
0021 - Capacitação Profissional	Pessoa capacitada	Pessoa				
		<b>Quantidade de Meta Física:</b>	<b>50</b>	<b>50</b>	<b>50</b>	<b>50</b>
U.O.: 2805 - EMPRESA MUNICIPAL DE TURISMO DE BELO HORIZONTE S/A			50	50	50	50

**AÇÃO :2630 - Fomento à Informação, Promoção Turística e Relacionamento Internacional**

**Total Financeiro Ação: R\$ 1.017.798,00 618.339,00 649.256,00 681.719,00**

Sub-Ações	Produto	Un. Medida				
0001 - Confeção e Distribuição do Guia Turístico de BH	Material distribuído	Unidade				
		<b>Quantidade de Meta Física:</b>	<b>360.000</b>	<b>300.000</b>	<b>300.000</b>	<b>300.000</b>
U.O.: 2805 - EMPRESA MUNICIPAL DE TURISMO DE BELO HORIZONTE S/A			360.000	300.000	300.000	300.000
0002 - Ação de Comercialização e Marketing Turístico	Ação realizada	Unidade				
		<b>Quantidade de Meta Física:</b>	<b>10</b>	<b>10</b>	<b>10</b>	<b>10</b>
U.O.: 2805 - EMPRESA MUNICIPAL DE TURISMO DE BELO HORIZONTE S/A			10	10	10	10



Demonstrativo Físico e Financeiro de Programa por Área de Resultado  
Plano Plurianual de Ação Governamental PPA 4: 2014 - 2017 / REVISÃO 1: 2015 - 2017  
(Valores Corrigidos/ Quantidades Aprovadas com Emenda)

2014-O

2015-R

2016-R

2017-R

**ÁREA DE RESULTADO: 005 - Prosperidade**

**Total Financeiro Área de Resultado : R\$**    103.459.546,00    49.344.147,00    58.085.436,00    53.651.966,00

**PROGRAMA: 086 - Fomento ao Turismo de Lazer, Eventos e Negócios**

**Total Financeiro Programa : R\$**    24.659.682,00    20.156.160,00    22.073.052,00    23.173.801,00

**AÇÃO :2900 - Serviços Administrativos e Financeiros**

**Total Financeiro Ação: R\$**    18.040.264,00    15.656.521,00    16.478.531,00    17.331.152,00

**Sub-Ações**

0001 - Serviços Administrativos e Financeiros

**Produto**

Serviços Administrativos

**Un. Medida**

Metas administrativas

U.O.: 2805 - EMPRESA MUNICIPAL DE TURISMO DE BELO HORIZONTE S/A



2014-O

2015-R

2016-R

2017-R

**ÁREA DE RESULTADO: 005 - Prosperidade**
**Total Financeiro Área de Resultado : R\$** 103.459.546,00 49.344.147,00 58.085.436,00 53.651.966,00

**PROGRAMA: 216 - Desburocratização e Melhoria do Ambiente de Negócios - Projeto Sustentador**
**Total Financeiro Programa : R\$** 270.000,00 517.250,00 240.000,00 0,00

**AÇÃO :1359 - Melhoria dos Processos de Licenciamento Urbanístico**
**Total Financeiro Ação: R\$** 0,00 497.250,00 0,00 0,00

**Sub-Ações**
**Produto**
**Un. Medida**

0001 - Disponibilização online das diretrizes para construção de edificações conforme a legislação Diretrizes disponibilizadas Unidade

**Quantidade de Meta Física:** 0 1 0 0

U.O.: 2901 - SECRETARIA MUNICIPAL ADJUNTA DE REGULAÇÃO URBANA

0 1 0 0

**AÇÃO :2052 - Administração Tributária Municipal**
**Total Financeiro Ação: R\$** 270.000,00 20.000,00 240.000,00 0,00

**Sub-Ações**
**Produto**
**Un. Medida**

0010 - Implantação da Rede Nacional para Simplificação do Registro e da Legalização de Empresas e Negócios-REDESIM (Redução do prazo para baixa de empresas) Redução de prazo Dia

**Quantidade de Meta Física:** 10 10 10 10

U.O.: 801 - SECRETARIA MUNICIPAL ADJUNTA DE ARRECADAÇÕES

10 10 10 10



2014-O 2015-R 2016-R 2017-R

**ÁREA DE RESULTADO: 005 - Prosperidade**

**Total Financeiro Área de Resultado : R\$ 103.459.546,00 49.344.147,00 58.085.436,00 53.651.966,00**

**PROGRAMA: 217 - Promoção e Atração de Investimentos - Projeto Sustentador**

**Total Financeiro Programa : R\$ 4.827.965,00 2.763.200,00 2.473.745,00 2.646.226,00**

**AÇÃO :1371 - Parcerias Público Privadas, Concessões e Operações Urbanas**

**Total Financeiro Ação: R\$ 480.000,00 0,00 0,00 0,00**

**Sub-Ações**

0001 - Verificador Independente

**Produto**

Contrato assinado

**Un. Medida**

Unidade

**Quantidade de Meta Física: 1 0 0 0**

U.O.: 2801 - SECRETARIA MUNICIPAL ADJUNTA DE DESENVOLVIMENTO ECONÔMICO 1 0 0 0

**AÇÃO :2334 - Gestão Compartilhada e Participação Social**

**Total Financeiro Ação: R\$ 64.000,00 62.200,00 62.200,00 62.200,00**

**Sub-Ações**

0002 - Apoio aos Conselhos Municipais

**Produto**

Serviços Administrativos

**Un. Medida**

Metas administrativas

U.O.: 2801 - SECRETARIA MUNICIPAL ADJUNTA DE DESENVOLVIMENTO ECONÔMICO

**AÇÃO :2758 - Ações de Internacionalização da Cidade**

**Total Financeiro Ação: R\$ 150.000,00 122.000,00 10.000,00 10.000,00**

**Sub-Ações**

0004 - Atração de Investimento Internacional

**Produto**

Empresa internacional  
atraída

**Un. Medida**

Unidade

**Quantidade de Meta Física: 2 2 2 2**

U.O.: 2804 - SECRETARIA MUNICIPAL ADJUNTA DE RELAÇÕES INTERNACIONAIS 2 2 2 2

0007 - Promoção Comercial e Atração de Investimento Internacional

Volume de investimentos e  
negócios gerados

Milhões de reais

**Quantidade de Meta Física: 0 50 50 50**

U.O.: 2804 - SECRETARIA MUNICIPAL ADJUNTA DE RELAÇÕES INTERNACIONAIS 0 50 50 50

**AÇÃO :2759 - Fomento ao Desenvolvimento Sócio-Econômico**

**Total Financeiro Ação: R\$ 1.020.000,00 510.000,00 510.000,00 510.000,00**

**Sub-Ações**

0001 - Fomento ao Desenvolvimento Sócio-Econômico

**Produto**

Serviços Administrativos

**Un. Medida**

Metas administrativas

U.O.: 2806 - FUNDO MUNICIPAL DE DESENVOLVIMENTO ECONÔMICO

**AÇÃO :2853 - Fomento ao Desenvolvimento Econômico**

**Total Financeiro Ação: R\$ 3.113.965,00 1.469.000,00 1.234.000,00 1.348.100,00**

**Sub-Ações**

0001 - Fomento ao Desenvolvimento Econômico

**Produto**

Serviços Administrativos

**Un. Medida**

Metas administrativas

U.O.: 2801 - SECRETARIA MUNICIPAL ADJUNTA DE DESENVOLVIMENTO ECONÔMICO



2014-O 2015-R 2016-R 2017-R

**ÁREA DE RESULTADO: 005 - Prosperidade**

**Total Financeiro Área de Resultado : R\$ 103.459.546,00 49.344.147,00 58.085.436,00 53.651.966,00**

**PROGRAMA: 217 - Promoção e Atração de Investimentos - Projeto Sustentador**

**Total Financeiro Programa : R\$ 4.827.965,00 2.763.200,00 2.473.745,00 2.646.226,00**

**AÇÃO :2853 - Fomento ao Desenvolvimento Econômico**

**Total Financeiro Ação: R\$ 3.113.965,00 1.469.000,00 1.234.000,00 1.348.100,00**

Sub-Ações	Produto	Un. Medida				
0003 - Apoio ao Setor de Tecnologia da Informação	Serviços Administrativos	Metas administrativas				
U.O.: 2801 - SECRETARIA MUNICIPAL ADJUNTA DE DESENVOLVIMENTO ECONÔMICO						
0004 - Plano de Promoção e Atração de Investimento	Plano executado	Unidade				
		<b>Quantidade de Meta Física:</b>	<b>1</b>	<b>1</b>	<b>1</b>	<b>1</b>
U.O.: 2801 - SECRETARIA MUNICIPAL ADJUNTA DE DESENVOLVIMENTO ECONÔMICO			1	1	1	1
0005 - Integração de BH com a Política Metropolitana de Atração de Investimento	Empresa instalada	Unidade				
		<b>Quantidade de Meta Física:</b>	<b>2</b>	<b>2</b>	<b>2</b>	<b>2</b>
U.O.: 2801 - SECRETARIA MUNICIPAL ADJUNTA DE DESENVOLVIMENTO ECONÔMICO			2	2	2	2
0006 - Apoio e Incentivo ao Cooperativismo	Plano elaborado	Unidade				
		<b>Quantidade de Meta Física:</b>	<b>1</b>	<b>1</b>	<b>1</b>	<b>1</b>
U.O.: 2801 - SECRETARIA MUNICIPAL ADJUNTA DE DESENVOLVIMENTO ECONÔMICO			1	1	1	1
0007 - Implantação do Parque de Base Tecnológica - BHTEC	Atividade realizada	Unidade				
		<b>Quantidade de Meta Física:</b>	<b>1</b>	<b>0</b>	<b>0</b>	<b>0</b>
U.O.: 2801 - SECRETARIA MUNICIPAL ADJUNTA DE DESENVOLVIMENTO ECONÔMICO			1	0	0	0
0008 - BH Negócios - Apoio ao Empreendedorismo e Fortalecimento de Empresas	Empresa atendida	Unidade				
		<b>Quantidade de Meta Física:</b>	<b>45</b>	<b>45</b>	<b>45</b>	<b>15</b>
U.O.: 2801 - SECRETARIA MUNICIPAL ADJUNTA DE DESENVOLVIMENTO ECONÔMICO			45	45	45	15
0009 - BH Negócios - Capacitação de empreendedores	Empreendedor capacitado	Unidade				
		<b>Quantidade de Meta Física:</b>	<b>1.000</b>	<b>1.000</b>	<b>1.000</b>	<b>1.000</b>
U.O.: 2801 - SECRETARIA MUNICIPAL ADJUNTA DE DESENVOLVIMENTO ECONÔMICO			1.000	1.000	1.000	1.000
0011 - BH Negócios - Novos postos de trabalho gerados com o Programa	Novos postos de trabalho gerados	Unidade				
		<b>Quantidade de Meta Física:</b>	<b>100</b>	<b>100</b>	<b>150</b>	<b>50</b>
U.O.: 2801 - SECRETARIA MUNICIPAL ADJUNTA DE DESENVOLVIMENTO ECONÔMICO			100	100	150	50
0012 - Implantação de Novas Feiras de Artes e Artesanato	Feira implantada	Unidade				
		<b>Quantidade de Meta Física:</b>	<b>39</b>	<b>0</b>	<b>0</b>	<b>0</b>
U.O.: 2000 - SECRETARIA MUNICIPAL DE GOVERNO			39	0	0	0
0013 - Apoio ao Setor de Tecnologia da Informação	Empresa atendida	Unidade				
		<b>Quantidade de Meta Física:</b>	<b>0</b>	<b>540</b>	<b>0</b>	<b>0</b>
U.O.: 2801 - SECRETARIA MUNICIPAL ADJUNTA DE DESENVOLVIMENTO ECONÔMICO			0	540	0	0



	2014-O	2015-R	2016-R	2017-R
--	--------	--------	--------	--------

**ÁREA DE RESULTADO: 005 - Prosperidade**

<b>Total Financeiro Área de Resultado : R\$</b>	<b>103.459.546,00</b>	<b>49.344.147,00</b>	<b>58.085.436,00</b>	<b>53.651.966,00</b>
---	-----------------------	----------------------	----------------------	----------------------

**PROGRAMA: 217 - Promoção e Atração de Investimentos - Projeto Sustentador**

<b>Total Financeiro Programa : R\$</b>	<b>4.827.965,00</b>	<b>2.763.200,00</b>	<b>2.473.745,00</b>	<b>2.646.226,00</b>
--	---------------------	---------------------	---------------------	---------------------

**AÇÃO :2854 - Coordenação das Políticas e Execução de Serviços Urbanos**

<b>Total Financeiro Ação: R\$</b>	<b>0,00</b>	<b>600.000,00</b>	<b>657.545,00</b>	<b>715.926,00</b>
-----------------------------------	-------------	-------------------	-------------------	-------------------

**Sub-Ações**

0008 - Implantação e Regularização de Feiras

**Produto**

Feira implantada

**Un. Medida**

Unidade

<b>Quantidade de Meta Física:</b>	<b>0</b>	<b>35</b>	<b>35</b>	<b>35</b>
-----------------------------------	----------	-----------	-----------	-----------

U.O.: 2900 - SECRETARIA MUNICIPAL DE SERVIÇOS URBANOS

	<b>0</b>	<b>35</b>	<b>35</b>	<b>35</b>
--	----------	-----------	-----------	-----------



	2014-O	2015-R	2016-R	2017-R
--	--------	--------	--------	--------

**ÁREA DE RESULTADO: 005 - Prosperidade**

<b>Total Financeiro Área de Resultado : R\$</b>	<b>103.459.546,00</b>	<b>49.344.147,00</b>	<b>58.085.436,00</b>	<b>53.651.966,00</b>
---	-----------------------	----------------------	----------------------	----------------------

**PROGRAMA: 218 - Turismo em BH - Projeto Sustentador**

<b>Total Financeiro Programa : R\$</b>	<b>9.572.189,00</b>	<b>4.240.886,00</b>	<b>6.188.712,00</b>	<b>6.302.686,00</b>
--	---------------------	---------------------	---------------------	---------------------

**AÇÃO :1219 - Aquisição, Construção e Readaptação de Imóveis**

<b>Total Financeiro Ação: R\$</b>	<b>1.900.193,00</b>	<b>574.886,00</b>	<b>459.910,00</b>	<b>287.444,00</b>
-----------------------------------	---------------------	-------------------	-------------------	-------------------

**Sub-Ações**

0004 - Requalificação de Centros de Atendimento ao Turista

**Produto**

Obra executada

**Un. Medida**

Unidade

<b>Quantidade de Meta Física:</b>	<b>4</b>	<b>2</b>	<b>0</b>	<b>0</b>
-----------------------------------	----------	----------	----------	----------

U.O.: 2702 - SUPERINTENDÊNCIA DE DESENVOLVIMENTO DA CAPITAL

	4	2	0	0
--	---	---	---	---

**AÇÃO :1371 - Parcerias Público Privadas, Concessões e Operações Urbanas**

<b>Total Financeiro Ação: R\$</b>	<b>0,00</b>	<b>0,00</b>	<b>0,00</b>	<b>0,00</b>
-----------------------------------	-------------	-------------	-------------	-------------

**Sub-Ações**

0002 - Implantação de um novo Centro de Convenções em Belo Horizonte

**Produto**

Centro implantado

**Un. Medida**

Unidade

<b>Quantidade de Meta Física:</b>	<b>0</b>	<b>0</b>	<b>1</b>	<b>0</b>
-----------------------------------	----------	----------	----------	----------

U.O.: 2801 - SECRETARIA MUNICIPAL ADJUNTA DE DESENVOLVIMENTO ECONÔMICO

	0	0	1	0
--	---	---	---	---

**AÇÃO :2629 - Promoção e Desenvolvimento do Turismo de Negócios e Apoio à Eventos Culturais e Econômicos**

<b>Total Financeiro Ação: R\$</b>	<b>7.671.996,00</b>	<b>3.666.000,00</b>	<b>5.728.802,00</b>	<b>6.015.242,00</b>
-----------------------------------	---------------------	---------------------	---------------------	---------------------

**Sub-Ações**

 0001 - Celebração de Convênios com o "Convention Bureau" de BH para  
 Captação de Eventos

**Produto**

Convênio celebrado

**Un. Medida**

Unidade

<b>Quantidade de Meta Física:</b>	<b>1</b>	<b>1</b>	<b>1</b>	<b>1</b>
-----------------------------------	----------	----------	----------	----------

U.O.: 2805 - EMPRESA MUNICIPAL DE TURISMO DE BELO HORIZONTE S/A

	1	1	1	1
--	---	---	---	---

0002 - Circuitos e Roteiros Turísticos

Circuito e/ou roteiro criado

Unidade

<b>Quantidade de Meta Física:</b>	<b>6</b>	<b>1</b>	<b>1</b>	<b>1</b>
-----------------------------------	----------	----------	----------	----------

U.O.: 2805 - EMPRESA MUNICIPAL DE TURISMO DE BELO HORIZONTE S/A

	6	1	1	1
--	---	---	---	---

0003 - Implantação de Linha de Ônibus Turística

Linha implantada

Unidade

<b>Quantidade de Meta Física:</b>	<b>1</b>	<b>0</b>	<b>0</b>	<b>0</b>
-----------------------------------	----------	----------	----------	----------

U.O.: 2805 - EMPRESA MUNICIPAL DE TURISMO DE BELO HORIZONTE S/A

	1	0	0	0
--	---	---	---	---

0004 - Observatório do Turismo

Observatório implantado

Unidade

<b>Quantidade de Meta Física:</b>	<b>1</b>	<b>0</b>	<b>0</b>	<b>0</b>
-----------------------------------	----------	----------	----------	----------

U.O.: 2805 - EMPRESA MUNICIPAL DE TURISMO DE BELO HORIZONTE S/A

	1	0	0	0
--	---	---	---	---

0007 - Rede de Turismo de Negócios e Eventos

Ação realizada

Unidade

<b>Quantidade de Meta Física:</b>	<b>1</b>	<b>1</b>	<b>1</b>	<b>1</b>
-----------------------------------	----------	----------	----------	----------

U.O.: 2805 - EMPRESA MUNICIPAL DE TURISMO DE BELO HORIZONTE S/A

	1	1	1	1
--	---	---	---	---

0010 - Arraial de Belô

Evento realizado

Unidade

<b>Quantidade de Meta Física:</b>	<b>10</b>	<b>10</b>	<b>10</b>	<b>10</b>
-----------------------------------	-----------	-----------	-----------	-----------

U.O.: 2805 - EMPRESA MUNICIPAL DE TURISMO DE BELO HORIZONTE S/A

	10	10	10	10
--	----	----	----	----



2014-O

2015-R

2016-R

2017-R

**ÁREA DE RESULTADO: 005 - Prosperidade**

**Total Financeiro Área de Resultado : R\$** 103.459.546,00 49.344.147,00 58.085.436,00 53.651.966,00

**PROGRAMA: 218 - Turismo em BH - Projeto Sustentador**

**Total Financeiro Programa : R\$** 9.572.189,00 4.240.886,00 6.188.712,00 6.302.686,00

**AÇÃO :2629 - Promoção e Desenvolvimento do Turismo de Negócios e Apoio à Eventos Culturais e Econômicos**

**Total Financeiro Ação: R\$** 7.671.996,00 3.666.000,00 5.728.802,00 6.015.242,00

Sub-Ações	Produto	Un. Medida				
0014 - Carnaval de Belo Horizonte	Evento realizado	Unidade				
		<b>Quantidade de Meta Física:</b>	<b>10</b>	<b>10</b>	<b>10</b>	<b>10</b>
U.O.: 2805 - EMPRESA MUNICIPAL DE TURISMO DE BELO HORIZONTE S/A			10	10	10	10
0022 - Central de Informação Turística Integrada - CITI	Central implantada	Unidade				
		<b>Quantidade de Meta Física:</b>	<b>1</b>	<b>0</b>	<b>0</b>	<b>0</b>
U.O.: 2805 - EMPRESA MUNICIPAL DE TURISMO DE BELO HORIZONTE S/A			1	0	0	0
0023 - Capacitação de Profissionais para a Copa	Turma Formada	Unidade				
		<b>Quantidade de Meta Física:</b>	<b>28</b>	<b>0</b>	<b>0</b>	<b>0</b>
U.O.: 2805 - EMPRESA MUNICIPAL DE TURISMO DE BELO HORIZONTE S/A			28	0	0	0
0024 - Implantação do Mirante Aglomerado da Serra	Mirante implantado	Unidade				
		<b>Quantidade de Meta Física:</b>	<b>0</b>	<b>1</b>	<b>0</b>	<b>0</b>
U.O.: 2805 - EMPRESA MUNICIPAL DE TURISMO DE BELO HORIZONTE S/A			0	1	0	0
0025 - Apoio aos Blocos Carnavalescos de Belo Horizonte	Evento realizado	Unidade				
		<b>Quantidade de Meta Física:</b>	<b>0</b>	<b>9</b>	<b>9</b>	<b>9</b>
U.O.: 2805 - EMPRESA MUNICIPAL DE TURISMO DE BELO HORIZONTE S/A			0	9	9	9

**AÇÃO :2844 - Gestão Inteligente da Mobilidade**

**Total Financeiro Ação: R\$** 0,00 0,00 0,00 0,00

Sub-Ações	Produto	Un. Medida				
0005 - Implementação da Sinalização Turística indicativa	Sinalização Implantada	Percentual de execução				
		<b>Quantidade de Meta Física:</b>	<b>100</b>	<b>0</b>	<b>0</b>	<b>0</b>
U.O.: 2905 - FUNDO MUNICIPAL DE TRANSPORTES URBANOS			100	0	0	0



	2014-O	2015-R	2016-R	2017-R
--	--------	--------	--------	--------

**ÁREA DE RESULTADO: 005 - Prosperidade**

<b>Total Financeiro Área de Resultado : R\$</b>	<b>103.459.546,00</b>	<b>49.344.147,00</b>	<b>58.085.436,00</b>	<b>53.651.966,00</b>
---	-----------------------	----------------------	----------------------	----------------------

**PROGRAMA: 219 - Copa 2014 e Olimpíadas 2016 - Projeto Sustentador**

<b>Total Financeiro Programa : R\$</b>	<b>31.917.918,00</b>	<b>0,00</b>	<b>5.700.000,00</b>	<b>0,00</b>
--	----------------------	-------------	---------------------	-------------

**AÇÃO :1380 - Ações de Apoio à Copa 2014 e Olimpíadas 2016**

<b>Total Financeiro Ação: R\$</b>	<b>31.467.918,00</b>	<b>0,00</b>	<b>5.700.000,00</b>	<b>0,00</b>
-----------------------------------	----------------------	-------------	---------------------	-------------

Sub-Ações	Produto	Un. Medida				
0001 - Ações de Apoio a Copa 2014 e Olimpíadas 2016	Serviços Administrativos	Metas administrativas				
U.O.: 2000 - SECRETARIA MUNICIPAL DE GOVERNO						
U.O.: 2805 - EMPRESA MUNICIPAL DE TURISMO DE BELO HORIZONTE S/A						
U.O.: 2902 - SECRETARIA MUNICIPAL ADJUNTA DE FISCALIZAÇÃO						
U.O.: 2905 - FUNDO MUNICIPAL DE TRANSPORTES URBANOS						
0006 - Realização de Eventos Relacionados às Copas - PVA e Fan Fest	Evento realizado	Unidade				
		<b>Quantidade de Meta Física:</b>	<b>1</b>	<b>0</b>	<b>0</b>	<b>0</b>
U.O.: 2000 - SECRETARIA MUNICIPAL DE GOVERNO			1	0	0	0
0009 - Plano de Voluntariado	Plano implementado	Unidade				
		<b>Quantidade de Meta Física:</b>	<b>1</b>	<b>0</b>	<b>1</b>	<b>0</b>
U.O.: 3000 - SECRETARIA MUNICIPAL DE ESPORTE E LAZER			1	0	1	0
0010 - Voluntariado da Cidade	Serviços Administrativos	Metas administrativas				
U.O.: 2000 - SECRETARIA MUNICIPAL DE GOVERNO						
U.O.: 3000 - SECRETARIA MUNICIPAL DE ESPORTE E LAZER						

**AÇÃO :2884 - Programa BH: Crianças e Adolescentes Protegidos**

<b>Total Financeiro Ação: R\$</b>	<b>450.000,00</b>	<b>0,00</b>	<b>0,00</b>	<b>0,00</b>
-----------------------------------	-------------------	-------------	-------------	-------------

Sub-Ações	Produto	Un. Medida				
0004 - Capacitação da Rede de Turismo, Segurança Pública e Transporte Público para a Prevenção da Exploração Sexual para a Copa 2014	Pessoa capacitada	Pessoa				
		<b>Quantidade de Meta Física:</b>	<b>2.000</b>	<b>0</b>	<b>0</b>	<b>0</b>
U.O.: 1000 - SECRETARIA MUNICIPAL DE POLÍTICAS SOCIAIS			2.000	0	0	0
0005 - Realização de Campanhas para Mobilização da Rede de Turismo	Campanha realizada	Unidade				
		<b>Quantidade de Meta Física:</b>	<b>4</b>	<b>0</b>	<b>0</b>	<b>0</b>
U.O.: 1000 - SECRETARIA MUNICIPAL DE POLÍTICAS SOCIAIS			4	0	0	0



	2014-O	2015-R	2016-R	2017-R
--	--------	--------	--------	--------

**ÁREA DE RESULTADO: 005 - Prosperidade**

<b>Total Financeiro Área de Resultado : R\$</b>	<b>103.459.546,00</b>	<b>49.344.147,00</b>	<b>58.085.436,00</b>	<b>53.651.966,00</b>
---	-----------------------	----------------------	----------------------	----------------------

**PROGRAMA: 237 - Qualificação, Profissionalização e Emprego - Projeto Sustentador**

<b>Total Financeiro Programa : R\$</b>	<b>31.211.094,00</b>	<b>20.840.551,00</b>	<b>20.709.847,00</b>	<b>20.829.153,00</b>
--	----------------------	----------------------	----------------------	----------------------

**AÇÃO :1219 - Aquisição, Construção e Readaptação de Imóveis**

<b>Total Financeiro Ação: R\$</b>	<b>2.685.000,00</b>	<b>0,00</b>	<b>0,00</b>	<b>0,00</b>
-----------------------------------	---------------------	-------------	-------------	-------------

Sub-Ações	Produto	Un. Medida				
0003 - Implantação da Escola Polo Profissionalizante na Área Central	Obra executada	Percentual de execução				
		<b>Quantidade de Meta Física:</b>	<b>3</b>	<b>31</b>	<b>66</b>	<b>0</b>
U.O.: 2702 - SUPERINTENDÊNCIA DE DESENVOLVIMENTO DA CAPITAL			3	31	66	0

**AÇÃO :2041 - Formação para Profissionais da Educação**

<b>Total Financeiro Ação: R\$</b>	<b>0,00</b>	<b>0,00</b>	<b>0,00</b>	<b>0,00</b>
-----------------------------------	-------------	-------------	-------------	-------------

Sub-Ações	Produto	Un. Medida				
0009 - Qualificação de monitores voluntários do Programa Escola Aberta	Pessoa capacitada	Pessoa				
		<b>Quantidade de Meta Física:</b>	<b>40</b>	<b>40</b>	<b>80</b>	<b>80</b>
U.O.: 2200 - SECRETARIA MUNICIPAL DE EDUCAÇÃO			40	40	80	80

**AÇÃO :2404 - Ações de Qualificação, Profissionalização e Emprego**

<b>Total Financeiro Ação: R\$</b>	<b>23.897.730,00</b>	<b>13.901.035,00</b>	<b>13.770.352,00</b>	<b>13.885.913,00</b>
-----------------------------------	----------------------	----------------------	----------------------	----------------------

Sub-Ações	Produto	Un. Medida				
0001 - Disponibilização de Vagas para o Programa Municipal de Qualificação, Emprego e Renda	Vaga disponibilizada	Unidade				
		<b>Quantidade de Meta Física:</b>	<b>16.652</b>	<b>14.285</b>	<b>17.375</b>	<b>17.375</b>
U.O.: 604 - EMPRESA DE INFORMÁTICA E INFORMAÇÃO DO MUNICÍPIO DE BELO HORIZONTE			1.042	485	485	485
U.O.: 1008 - SECRETARIA MUNICIPAL ADJUNTA DE DIREITOS DE CIDADANIA			800	600	800	800
U.O.: 1011 - FUNDO MUNICIPAL DE ASSISTÊNCIA SOCIAL			3.810	2.000	4.790	4.790
U.O.: 1021 - SECRETARIA MUNICIPAL ADJUNTA DE SEGURANÇA ALIMENTAR E NUTRICIONAL			1.000	1.200	1.300	1.300
U.O.: 2802 - SECRETARIA MUNICIPAL ADJUNTA DE TRABALHO E EMPREGO			10.000	10.000	10.000	10.000
0002 - Requalificação do Centro de Qualificação e Profissionalização em Produção em Alimentação	Equipamento público requalificado	Unidade				
		<b>Quantidade de Meta Física:</b>	<b>1</b>	<b>1</b>	<b>0</b>	<b>0</b>
U.O.: 1021 - SECRETARIA MUNICIPAL ADJUNTA DE SEGURANÇA ALIMENTAR E NUTRICIONAL			1	1	0	0
0005 - Criação de Unidades de Atendimentos	Equipamento público implantado	Unidade				
		<b>Quantidade de Meta Física:</b>	<b>1</b>	<b>0</b>	<b>1</b>	<b>0</b>
U.O.: 2802 - SECRETARIA MUNICIPAL ADJUNTA DE TRABALHO E EMPREGO			1	0	1	0
0006 - Sistema de Monitoramento de Qualificação Profissional e Intermediação de Mão de Obra	Sistema implantado	Percentual de execução				
		<b>Quantidade de Meta Física:</b>	<b>25</b>	<b>0</b>	<b>100</b>	<b>0</b>
U.O.: 2802 - SECRETARIA MUNICIPAL ADJUNTA DE TRABALHO E EMPREGO			25	0	100	0
0007 - Sintonia com o Mercado - Monitoramento de Candidatos encaminhados a Vagas de Emprego	Trabalhador monitorado	Percentual de execução				
		<b>Quantidade de Meta Física:</b>	<b>10</b>	<b>0</b>	<b>50</b>	<b>50</b>
U.O.: 2802 - SECRETARIA MUNICIPAL ADJUNTA DE TRABALHO E EMPREGO			10	0	50	50



	2014-O	2015-R	2016-R	2017-R
--	--------	--------	--------	--------

**ÁREA DE RESULTADO: 005 - Prosperidade**

Total Financeiro Área de Resultado : R\$	103.459.546,00	49.344.147,00	58.085.436,00	53.651.966,00
--	----------------	---------------	---------------	---------------

**PROGRAMA: 237 - Qualificação, Profissionalização e Emprego - Projeto Sustentador**

Total Financeiro Programa : R\$	31.211.094,00	20.840.551,00	20.709.847,00	20.829.153,00
---------------------------------	---------------	---------------	---------------	---------------

**AÇÃO :2404 - Ações de Qualificação, Profissionalização e Emprego**

Total Financeiro Ação: R\$	23.897.730,00	13.901.035,00	13.770.352,00	13.885.913,00
----------------------------	---------------	---------------	---------------	---------------

Sub-Ações	Produto	Un. Medida				
0008 - Sintonia com o Mercado - Monitoramento de Alunos encaminhados a Cursos de Qualificação	Aluno monitorado	Percentual de execução				
		<b>Quantidade de Meta Física:</b>	<b>20</b>	<b>0</b>	<b>100</b>	<b>0</b>
U.O.: 2802 - SECRETARIA MUNICIPAL ADJUNTA DE TRABALHO E EMPREGO			20	0	100	0
0009 - Implantação de Escolas Profissionalizantes em Regionais Administrativas da Cidade (Barreiro e Venda Nova) - em Parcerias SFNAI	Escola Implantada	Unidade				
		<b>Quantidade de Meta Física:</b>	<b>0</b>	<b>0</b>	<b>2</b>	<b>0</b>
U.O.: 2802 - SECRETARIA MUNICIPAL ADJUNTA DE TRABALHO E EMPREGO			0	0	2	0
0010 - Apoio ao Programa Geração de Emprego, Renda e Qualificação	Serviços Administrativos	Metas administrativas				
U.O.: 2802 - SECRETARIA MUNICIPAL ADJUNTA DE TRABALHO E EMPREGO						
0011 - Economia Solidária - Apoio aos Grupos Produtivos e Trabalhadores Autônomos	Grupo produtivo apoiado	Unidade				
		<b>Quantidade de Meta Física:</b>	<b>160</b>	<b>160</b>	<b>160</b>	<b>160</b>
U.O.: 2802 - SECRETARIA MUNICIPAL ADJUNTA DE TRABALHO E EMPREGO			160	160	160	160
0012 - Manutenção dos Serviços de Intermediação ao Trabalho - Atendimento ao Trabalhador nos SINES	Atendimento realizado	Unidade				
		<b>Quantidade de Meta Física:</b>	<b>190.000</b>	<b>190.000</b>	<b>195.000</b>	<b>200.000</b>
U.O.: 2802 - SECRETARIA MUNICIPAL ADJUNTA DE TRABALHO E EMPREGO			190.000	190.000	195.000	200.000
0013 - Disponibilização de Vagas para o Programa Municipal de Qualificação - EDUCAÇÃO	Vaga disponibilizada	Unidade				
		<b>Quantidade de Meta Física:</b>	<b>4.000</b>	<b>3.000</b>	<b>4.000</b>	<b>4.000</b>
U.O.: 2200 - SECRETARIA MUNICIPAL DE EDUCAÇÃO			4.000	3.000	4.000	4.000
0014 - Abertura de Turmas para a Educação de Jovens e Adultos - Modalidade EJA BH	Turma aberta	Unidade				
		<b>Quantidade de Meta Física:</b>	<b>10</b>	<b>10</b>	<b>10</b>	<b>10</b>
U.O.: 2200 - SECRETARIA MUNICIPAL DE EDUCAÇÃO			10	10	10	10
0016 - Voluntários da Cidadania - Disponibilização de Vagas	Vaga disponibilizada	Unidade				
		<b>Quantidade de Meta Física:</b>	<b>250</b>	<b>250</b>	<b>250</b>	<b>250</b>
U.O.: 2802 - SECRETARIA MUNICIPAL ADJUNTA DE TRABALHO E EMPREGO			250	250	250	250
0018 - Implantação do Centro de Educação Profissional no Mercado Distrital Santa Tereza - Parceria SENAI/SESI	Escola Implantada	Unidade				
		<b>Quantidade de Meta Física:</b>	<b>0</b>	<b>0</b>	<b>1</b>	<b>0</b>
U.O.: 2802 - SECRETARIA MUNICIPAL ADJUNTA DE TRABALHO E EMPREGO			0	0	1	0
0019 - Modernização e Ampliação dos Laboratórios da Escola Raimunda da Silva Soares	Escola Ampliada	Percentual de execução				
		<b>Quantidade de Meta Física:</b>	<b>10</b>	<b>30</b>	<b>70</b>	<b>10</b>
U.O.: 1008 - SECRETARIA MUNICIPAL ADJUNTA DE DIREITOS DE CIDADANIA			10	30	70	10
0020 - Implantação do Centro de Formação Profissional para a Área de Construção Civil - Parceria SENAI	Escola Implantada	Unidade				
		<b>Quantidade de Meta Física:</b>	<b>0</b>	<b>0</b>	<b>1</b>	<b>0</b>
U.O.: 2802 - SECRETARIA MUNICIPAL ADJUNTA DE TRABALHO E EMPREGO			0	0	1	0



	2014-O	2015-R	2016-R	2017-R
--	--------	--------	--------	--------

**ÁREA DE RESULTADO: 005 - Prosperidade**

<b>Total Financeiro Área de Resultado : R\$</b>	<b>103.459.546,00</b>	<b>49.344.147,00</b>	<b>58.085.436,00</b>	<b>53.651.966,00</b>
---	-----------------------	----------------------	----------------------	----------------------

**PROGRAMA: 237 - Qualificação, Profissionalização e Emprego - Projeto Sustentador**

<b>Total Financeiro Programa : R\$</b>	<b>31.211.094,00</b>	<b>20.840.551,00</b>	<b>20.709.847,00</b>	<b>20.829.153,00</b>
--	----------------------	----------------------	----------------------	----------------------

**AÇÃO :2404 - Ações de Qualificação, Profissionalização e Emprego**

<b>Total Financeiro Ação: R\$</b>	<b>23.897.730,00</b>	<b>13.901.035,00</b>	<b>13.770.352,00</b>	<b>13.885.913,00</b>
-----------------------------------	----------------------	----------------------	----------------------	----------------------

Sub-Ações	Produto	Un. Medida				
0021 - Formação Inicial Continuada pelo Programa Nacional de Acesso ao Ensino Técnico e Emprego - PRONATEC	Vaga disponibilizada	Unidade				
		<b>Quantidade de Meta Física:</b>	<b>10.000</b>	<b>10.000</b>	<b>10.000</b>	<b>10.000</b>
U.O.: 2802 - SECRETARIA MUNICIPAL ADJUNTA DE TRABALHO E EMPREGO			10.000	10.000	10.000	10.000

**AÇÃO :2647 - Inserção Social e Produtiva**

<b>Total Financeiro Ação: R\$</b>	<b>4.578.364,00</b>	<b>6.889.516,00</b>	<b>6.885.995,00</b>	<b>6.885.995,00</b>
-----------------------------------	---------------------	---------------------	---------------------	---------------------

Sub-Ações	Produto	Un. Medida				
0001 - Programa de Intermediação de Mão de Obra para Pessoa com Deficiência - PROMETI	Vagas abertas	Unidade				
		<b>Quantidade de Meta Física:</b>	<b>2.800</b>	<b>3.200</b>	<b>4.000</b>	<b>4.000</b>
U.O.: 1011 - FUNDO MUNICIPAL DE ASSISTÊNCIA SOCIAL			2.800	3.200	4.000	4.000
0002 - Programa de Promoção ao Adolescente Trabalhador	Vagas abertas	Unidade				
		<b>Quantidade de Meta Física:</b>	<b>300</b>	<b>300</b>	<b>500</b>	<b>500</b>
U.O.: 1011 - FUNDO MUNICIPAL DE ASSISTÊNCIA SOCIAL			300	300	500	500

**AÇÃO :2702 - Gestão do Programa Escola Integrada**

<b>Total Financeiro Ação: R\$</b>	<b>50.000,00</b>	<b>50.000,00</b>	<b>53.500,00</b>	<b>57.245,00</b>
-----------------------------------	------------------	------------------	------------------	------------------

Sub-Ações	Produto	Un. Medida				
0010 - Formação de Educadores do Programa	Encontro realizado	Unidade				
		<b>Quantidade de Meta Física:</b>	<b>5.080</b>	<b>3.000</b>	<b>3.000</b>	<b>3.000</b>
U.O.: 2200 - SECRETARIA MUNICIPAL DE EDUCAÇÃO			5.080	3.000	3.000	3.000

**ÁREA DE RESULTADO: 006 - Modernidade**

<b>Total Financeiro Área de Resultado : R\$</b>	<b>2.273.390.258,00</b>	<b>2.372.028.500,00</b>	<b>2.451.744.028,00</b>	<b>2.531.298.556,00</b>
---	-------------------------	-------------------------	-------------------------	-------------------------

**PROGRAMA: 001 - Atuação Legislativa da Câmara Municipal**

<b>Total Financeiro Programa : R\$</b>	<b>196.550.578,00</b>	<b>207.900.000,00</b>	<b>224.550.000,00</b>	<b>243.450.000,00</b>
--	-----------------------	-----------------------	-----------------------	-----------------------

**AÇÃO :2001 - Legislação e Controle da Administração**

<b>Total Financeiro Ação: R\$</b>	<b>196.500.578,00</b>	<b>207.850.000,00</b>	<b>224.495.000,00</b>	<b>243.390.600,00</b>
-----------------------------------	-----------------------	-----------------------	-----------------------	-----------------------

Sub-Ações	Produto	Un. Medida				
0001 - Legislação e Controle da Administração	Serviços Administrativos	Metas administrativas				
U.O.: 101 - CÂMARA MUNICIPAL						



2014-O

2015-R

2016-R

2017-R

**ÁREA DE RESULTADO: 006 - Modernidade**
**Total Financeiro Área de Resultado : R\$ 2.273.390.258,00 2.372.028.500,00 2.451.744.028,00 2.531.298.556,00**
**PROGRAMA: 001 - Atuação Legislativa da Câmara Municipal**
**Total Financeiro Programa : R\$ 196.550.578,00 207.900.000,00 224.550.000,00 243.450.000,00**
**AÇÃO :2002 - Divulgação de Interesse Público e Oficial**
**Total Financeiro Ação: R\$ 50.000,00 50.000,00 55.000,00 59.400,00**
**Sub-Ações**

0001 - Divulgação de Interesse Público e Oficial

**Produto**

Serviços Administrativos

**Un. Medida**

Metas administrativas

U.O.: 101 - CÂMARA MUNICIPAL



2014-O

2015-R

2016-R

2017-R

**ÁREA DE RESULTADO: 006 - Modernidade**

**Total Financeiro Área de Resultado : R\$ 2.273.390.258,00 2.372.028.500,00 2.451.744.028,00 2.531.298.556,00**

**PROGRAMA: 003 - Prestação de Serviços Jurídicos**

**Total Financeiro Programa : R\$ 54.301.110,00 51.288.200,00 52.651.294,00 53.141.346,00**

**AÇÃO :1319 - Implantação do Sistema de Gestão de Processos na PGM**

**Total Financeiro Ação: R\$ 604.550,00 0,00 0,00 0,00**

**Sub-Ações**

0001 - Implantação do Sistema de Gestão de Processos na PGM

**Produto**

Serviços Administrativos

**Un. Medida**

Metas administrativas

U.O.: 500 - PROCURADORIA-GERAL DO MUNICÍPIO

**AÇÃO :2010 - Gestão Processual dos Assuntos Jurídicos**

**Total Financeiro Ação: R\$ 7.795.100,00 6.944.500,00 8.379.376,00 8.515.182,00**

**Sub-Ações**

0001 - Gestão Processual dos Assuntos Jurídicos

**Produto**

Serviços Administrativos

**Un. Medida**

Metas administrativas

U.O.: 500 - PROCURADORIA-GERAL DO MUNICÍPIO

**AÇÃO :2011 - Indenizações Administrativas e Sentenças Judiciais**

**Total Financeiro Ação: R\$ 200.000,00 730.000,00 210.000,00 220.500,00**

**Sub-Ações**

0001 - Indenizações Administrativas e Sentenças Judiciais

**Produto**

Serviços Administrativos

**Un. Medida**

Metas administrativas

U.O.: 500 - PROCURADORIA-GERAL DO MUNICÍPIO

**AÇÃO :2012 - Gerenciamento do Sistema Processual de Cobrança da Dívida Ativa**

**Total Financeiro Ação: R\$ 1.210.000,00 1.100.000,00 1.260.000,00 1.323.000,00**

**Sub-Ações**

0001 - Gerenciamento do Sistema Processual de Cobrança da Dívida Ativa

**Produto**

Serviços Administrativos

**Un. Medida**

Metas administrativas

U.O.: 500 - PROCURADORIA-GERAL DO MUNICÍPIO

**AÇÃO :2028 - Gerenciamento de Atividades Contenciosas**

**Total Financeiro Ação: R\$ 41.051.460,00 37.375.500,00 37.423.500,00 37.474.500,00**

**Sub-Ações**

0001 - Gerenciamento de Atividades Contenciosas

**Produto**

Serviços Administrativos

**Un. Medida**

Metas administrativas

U.O.: 500 - PROCURADORIA-GERAL DO MUNICÍPIO



	2014-O	2015-R	2016-R	2017-R
--	--------	--------	--------	--------

**ÁREA DE RESULTADO: 006 - Modernidade**
**Total Financeiro Área de Resultado : R\$ 2.273.390.258,00 2.372.028.500,00 2.451.744.028,00 2.531.298.556,00**
**PROGRAMA: 003 - Prestação de Serviços Jurídicos**
**Total Financeiro Programa : R\$ 54.301.110,00 51.288.200,00 52.651.294,00 53.141.346,00**
**AÇÃO :2830 - Operação do Fundo da Procuradoria-Geral do Município**
**Total Financeiro Ação: R\$ 3.440.000,00 5.138.200,00 5.378.418,00 5.608.164,00**

Sub-Ações	Produto	Un. Medida				
0001 - Operação do Fundo da Procuradoria-Geral do Município	Serviços Administrativos	Metas administrativas				
U.O.: 501 - FUNDO DA PROCURADORIA-GERAL DO MUNICÍPIO						
0002 - Fomento à Capacitação, Formação, Aperfeiçoamento, Treinamento e Participação em Eventos	Pessoa capacitada	Pessoa				
		<b>Quantidade de Meta Física:</b>	<b>84</b>	<b>84</b>	<b>84</b>	<b>84</b>
U.O.: 501 - FUNDO DA PROCURADORIA-GERAL DO MUNICÍPIO			84	84	84	84



2014-O

2015-R

2016-R

2017-R

**ÁREA DE RESULTADO: 006 - Modernidade**
**Total Financeiro Área de Resultado : R\$ 2.273.390.258,00 2.372.028.500,00 2.451.744.028,00 2.531.298.556,00**
**PROGRAMA: 004 - Planejamento Orçamentário**
**Total Financeiro Programa : R\$ 2.177.890,00 2.286.880,00 2.302.358,00 2.318.324,00**
**AÇÃO :2518 - Gestão do Processo Orçamentário**
**Total Financeiro Ação: R\$ 2.177.890,00 2.286.880,00 2.302.358,00 2.318.324,00**
**Sub-Ações**

0001 - Gestão do Processo Orçamentário

**Produto**

Serviços Administrativos

**Un. Medida**

Metas administrativas

U.O.: 607 - SECRETARIA MUNICIPAL ADJUNTA DE ORÇAMENTO

0002 - Coordenação do Orçamento Municipal

Orçamento Municipal  
elaborado/monitorado

Unidade

**Quantidade de Meta Física:**

1	1	1	1
---	---	---	---

U.O.: 607 - SECRETARIA MUNICIPAL ADJUNTA DE ORÇAMENTO

0003 - Planejamento e Monitoramento das Ações Governamentais

Plano Plurianual  
elaborado/monitorado

Unidade

**Quantidade de Meta Física:**

1	1	1	1
---	---	---	---

U.O.: 607 - SECRETARIA MUNICIPAL ADJUNTA DE ORÇAMENTO

1	1	1	1
---	---	---	---



2014-O

2015-R

2016-R

2017-R

**ÁREA DE RESULTADO: 006 - Modernidade**
**Total Financeiro Área de Resultado : R\$ 2.273.390.258,00 2.372.028.500,00 2.451.744.028,00 2.531.298.556,00**
**PROGRAMA: 007 - Apoio Administrativo e Financeiro**
**Total Financeiro Programa : R\$ 224.616.402,00 182.322.217,00 204.648.704,00 196.111.350,00**
**AÇÃO :2019 - Gestão do Sistema de Licitações, Suprimentos e Contratos**
**Total Financeiro Ação: R\$ 3.019.822,00 4.082.300,00 22.790.400,00 5.348.070,00**
**Sub-Ações**
**Produto**
**Un. Medida**

0001 - Gestão de Contratos e Suprimentos

Serviços Administrativos

Metas administrativas

U.O.: 803 - SECRETARIA MUNICIPAL ADJUNTA DE GESTÃO ADMINISTRATIVA

0002 - Gestão de Licitações

Serviços Administrativos

Metas administrativas

U.O.: 803 - SECRETARIA MUNICIPAL ADJUNTA DE GESTÃO ADMINISTRATIVA

**AÇÃO :2024 - Serviços de Transportes Oficiais**
**Total Financeiro Ação: R\$ 1.738.910,00 2.118.300,00 2.136.600,00 2.193.600,00**
**Sub-Ações**
**Produto**
**Un. Medida**

0001 - Serviços de Transportes Oficiais

Serviços Administrativos

Metas administrativas

U.O.: 803 - SECRETARIA MUNICIPAL ADJUNTA DE GESTÃO ADMINISTRATIVA

**AÇÃO :2069 - Contribuições a Entidades de Assistência ao Município**
**Total Financeiro Ação: R\$ 320.000,00 350.000,00 350.000,00 350.000,00**
**Sub-Ações**
**Produto**
**Un. Medida**

0001 - Contribuições a Entidades de Assistência ao Município

Serviços Administrativos

Metas administrativas

U.O.: 4001 - ENCARGOS GERAIS DO MUNICÍPIO DA SECRETARIA MUNICIPAL DE FINANÇAS

**AÇÃO :2110 - Administração do Patrimônio Municipal**
**Total Financeiro Ação: R\$ 1.614.158,00 2.204.500,00 2.130.400,00 2.199.400,00**
**Sub-Ações**
**Produto**
**Un. Medida**

0001 - Administração do Patrimônio Municipal

Serviços Administrativos

Metas administrativas

U.O.: 803 - SECRETARIA MUNICIPAL ADJUNTA DE GESTÃO ADMINISTRATIVA

**AÇÃO :2124 - Gestão Administrativa e Patrimonial**
**Total Financeiro Ação: R\$ 13.133.180,00 7.906.540,00 7.816.540,00 8.216.540,00**
**Sub-Ações**
**Produto**
**Un. Medida**

0001 - Encargos com Gestão Administrativa e Patrimonial

Serviços Administrativos

Metas administrativas

U.O.: 4001 - ENCARGOS GERAIS DO MUNICÍPIO DA SECRETARIA MUNICIPAL DE FINANÇAS



2014-O

2015-R

2016-R

2017-R

**ÁREA DE RESULTADO: 006 - Modernidade**
**Total Financeiro Área de Resultado : R\$ 2.273.390.258,00 2.372.028.500,00 2.451.744.028,00 2.531.298.556,00**
**PROGRAMA: 007 - Apoio Administrativo e Financeiro**
**Total Financeiro Programa : R\$ 224.616.402,00 182.322.217,00 204.648.704,00 196.111.350,00**
**AÇÃO :2124 - Gestão Administrativa e Patrimonial**
**Total Financeiro Ação: R\$ 13.133.180,00 7.906.540,00 7.816.540,00 8.216.540,00**
**Sub-Ações**
**Produto**
**Un. Medida**

0002 - Operação e Manutenção dos Edifícios Municipais

Serviços Administrativos

Metas administrativas

U.O.: 4001 - ENCARGOS GERAIS DO MUNICÍPIO DA SECRETARIA MUNICIPAL DE FINANÇAS

0003 - Gestão da Frota de Veículos

Serviços Administrativos

Metas administrativas

U.O.: 4001 - ENCARGOS GERAIS DO MUNICÍPIO DA SECRETARIA MUNICIPAL DE FINANÇAS

0004 - Gestão de Serviços Gráficos

Serviços Administrativos

Metas administrativas

U.O.: 4001 - ENCARGOS GERAIS DO MUNICÍPIO DA SECRETARIA MUNICIPAL DE FINANÇAS

**AÇÃO :2321 - Gestão dos Centros de Comércio Popular**
**Total Financeiro Ação: R\$ 777.263,00 1.713.938,00 955.066,00 998.043,00**
**Sub-Ações**
**Produto**
**Un. Medida**

0001 - Gestão dos Centros de Comércio Popular - Centro Sul

Frequentadores

Pessoa

**Quantidade de Meta Física: 171.000 188.100 197.000 200.000**

U.O.: 1200 - SECRETARIA DE ADMINISTRAÇÃO REGIONAL MUNICIPAL CENTRO-SUL

171.000

188.100

197.000

200.000

**AÇÃO :2507 - Gestão de Recursos Humanos**
**Total Financeiro Ação: R\$ 934.000,00 2.300.000,00 2.450.000,00 2.700.000,00**
**Sub-Ações**
**Produto**
**Un. Medida**

0001 - Encargos com Pessoal em Disponibilidade

Serviços Administrativos

Metas administrativas

U.O.: 4002 - ENCARGOS GERAIS DO MUNICÍPIO DA SECRETARIA MUNICIPAL DE PLANEJAMENTO, ORÇAMENTO E INFOF

**AÇÃO :2783 - Gerenciamento do Terminal Rodoviário Israel Pinheiro - Centro Sul**
**Total Financeiro Ação: R\$ 63.764.988,00 19.904.362,00 20.669.853,00 21.155.921,00**
**Sub-Ações**
**Produto**
**Un. Medida**

0001 - Gestão do Terminal Rodoviário Israel Pinheiro

Usuário atendido

Pessoa

**Quantidade de Meta Física: 16.800.000 15.700.000 15.800.000 16.000.000**

U.O.: 1200 - SECRETARIA DE ADMINISTRAÇÃO REGIONAL MUNICIPAL CENTRO-SUL

16.800.000

15.700.000

15.800.000

16.000.000

0002 - Transferências de Receitas do Terminal Rodoviário - TERGIP/SARMU-CS para DER/MG

Serviços Administrativos

Metas administrativas

U.O.: 1200 - SECRETARIA DE ADMINISTRAÇÃO REGIONAL MUNICIPAL CENTRO-SUL



2014-O

2015-R

2016-R

2017-R

**ÁREA DE RESULTADO: 006 - Modernidade**
**Total Financeiro Área de Resultado : R\$ 2.273.390.258,00 2.372.028.500,00 2.451.744.028,00 2.531.298.556,00**
**PROGRAMA: 007 - Apoio Administrativo e Financeiro**
**Total Financeiro Programa : R\$ 224.616.402,00 182.322.217,00 204.648.704,00 196.111.350,00**
**AÇÃO :2808 - Gestão do Sistema Logístico e de Serviços**
**Total Financeiro Ação: R\$ 5.603.171,00 5.390.464,00 5.550.664,00 5.699.664,00**
**Sub-Ações**

0001 - Gestão de Serviços de Apoio Logístico

**Produto**

Serviços Administrativos

**Un. Medida**

Metas administrativas

U.O.: 803 - SECRETARIA MUNICIPAL ADJUNTA DE GESTÃO ADMINISTRATIVA

**AÇÃO :2900 - Serviços Administrativos e Financeiros**
**Total Financeiro Ação: R\$ 127.265.910,00 126.759.813,00 130.207.181,00 137.658.112,00**
**Sub-Ações**

0001 - Serviços Administrativos e Financeiros

**Produto**

Serviços Administrativos

**Un. Medida**

Metas administrativas

U.O.: 803 - SECRETARIA MUNICIPAL ADJUNTA DE GESTÃO ADMINISTRATIVA

U.O.: 1100 - SECRETARIA DE ADMINISTRAÇÃO REGIONAL MUNICIPAL BARREIRO

U.O.: 1200 - SECRETARIA DE ADMINISTRAÇÃO REGIONAL MUNICIPAL CENTRO-SUL

U.O.: 1300 - SECRETARIA DE ADMINISTRAÇÃO REGIONAL MUNICIPAL LESTE

U.O.: 1400 - SECRETARIA DE ADMINISTRAÇÃO REGIONAL MUNICIPAL NORDESTE

U.O.: 1500 - SECRETARIA DE ADMINISTRAÇÃO REGIONAL MUNICIPAL NOROESTE

U.O.: 1600 - SECRETARIA DE ADMINISTRAÇÃO REGIONAL MUNICIPAL NORTE

U.O.: 1700 - SECRETARIA DE ADMINISTRAÇÃO REGIONAL MUNICIPAL OESTE

U.O.: 1800 - SECRETARIA DE ADMINISTRAÇÃO REGIONAL MUNICIPAL PAMPULHA

U.O.: 1900 - SECRETARIA DE ADMINISTRAÇÃO REGIONAL MUNICIPAL VENDA NOVA

U.O.: 2703 - COMPANHIA URBANIZADORA E DE HABITAÇÃO DE BELO HORIZONTE

0006 - Manutenção dos Centros de Apoio Comunitário - CAC Regional Serviços Administrativos Metas administrativas

U.O.: 1100 - SECRETARIA DE ADMINISTRAÇÃO REGIONAL MUNICIPAL BARREIRO

U.O.: 1400 - SECRETARIA DE ADMINISTRAÇÃO REGIONAL MUNICIPAL NORDESTE

U.O.: 1600 - SECRETARIA DE ADMINISTRAÇÃO REGIONAL MUNICIPAL NORTE

U.O.: 1700 - SECRETARIA DE ADMINISTRAÇÃO REGIONAL MUNICIPAL OESTE

U.O.: 1800 - SECRETARIA DE ADMINISTRAÇÃO REGIONAL MUNICIPAL PAMPULHA

U.O.: 1900 - SECRETARIA DE ADMINISTRAÇÃO REGIONAL MUNICIPAL VENDA NOVA

0007 - Manutenção de Bens Próprios e de Infraestrutura Serviços Administrativos Metas administrativas

U.O.: 1100 - SECRETARIA DE ADMINISTRAÇÃO REGIONAL MUNICIPAL BARREIRO

U.O.: 1200 - SECRETARIA DE ADMINISTRAÇÃO REGIONAL MUNICIPAL CENTRO-SUL

U.O.: 1300 - SECRETARIA DE ADMINISTRAÇÃO REGIONAL MUNICIPAL LESTE

U.O.: 1400 - SECRETARIA DE ADMINISTRAÇÃO REGIONAL MUNICIPAL NORDESTE



2014-O

2015-R

2016-R

2017-R

**ÁREA DE RESULTADO: 006 - Modernidade**
**Total Financeiro Área de Resultado : R\$ 2.273.390.258,00 2.372.028.500,00 2.451.744.028,00 2.531.298.556,00**
**PROGRAMA: 007 - Apoio Administrativo e Financeiro**
**Total Financeiro Programa : R\$ 224.616.402,00 182.322.217,00 204.648.704,00 196.111.350,00**
**AÇÃO :2900 - Serviços Administrativos e Financeiros**
**Total Financeiro Ação: R\$ 127.265.910,00 126.759.813,00 130.207.181,00 137.658.112,00**
**Sub-Ações**
**Produto**
**Un. Medida**

0007 - Manutenção de Bens Próprios e de Infraestrutura

Serviços Administrativos

Metas administrativas

U.O.: 1500 - SECRETARIA DE ADMINISTRAÇÃO REGIONAL MUNICIPAL NOROESTE

U.O.: 1600 - SECRETARIA DE ADMINISTRAÇÃO REGIONAL MUNICIPAL NORTE

U.O.: 1700 - SECRETARIA DE ADMINISTRAÇÃO REGIONAL MUNICIPAL OESTE

U.O.: 1800 - SECRETARIA DE ADMINISTRAÇÃO REGIONAL MUNICIPAL PAMPULHA

U.O.: 1900 - SECRETARIA DE ADMINISTRAÇÃO REGIONAL MUNICIPAL VENDA NOVA

0008 - Feiras Permanentes de Artes, Artesanato e Produtores de Variedades de Belo Horizonte Feira realizada

Unidade

**Quantidade de Meta Física: 155 156 156 157**

U.O.: 1200 - SECRETARIA DE ADMINISTRAÇÃO REGIONAL MUNICIPAL CENTRO-SUL

155

156

156

157

**AÇÃO :3010 - Encargos com o Programa de Incentivo a Aposentadoria**
**Total Financeiro Ação: R\$ 6.445.000,00 9.592.000,00 9.592.000,00 9.592.000,00**
**Sub-Ações**
**Produto**
**Un. Medida**

0001 - Encargos com o Programa de Incentivo a Aposentadoria

Serviços Administrativos

Metas administrativas

U.O.: 4002 - ENCARGOS GERAIS DO MUNICÍPIO DA SECRETARIA MUNICIPAL DE PLANEJAMENTO, ORÇAMENTO E INFOF



2014-O

2015-R

2016-R

2017-R

**ÁREA DE RESULTADO: 006 - Modernidade**
**Total Financeiro Área de Resultado : R\$ 2.273.390.258,00 2.372.028.500,00 2.451.744.028,00 2.531.298.556,00**
**PROGRAMA: 009 - Gestão da Modernização Administrativa e Ações de Atendimento ao Cidadão**
**Total Financeiro Programa : R\$ 72.589.682,00 58.227.832,00 49.920.614,00 58.611.042,00**
**AÇÃO :1323 - Aperfeiçoamento da Infra-Estrutura Tecnológica da PBH**
**Total Financeiro Ação: R\$ 440.000,00 500.000,00 0,00 0,00**
**Sub-Ações**
**Produto**
**Un. Medida**

0001 - Capacitação em Segurança de Rede e da Informação da PBH

Curso realizado

Unidade

**Quantidade de Meta Física: 7 8 0 0**

U.O.: 2004 - SECRETARIA MUNICIPAL ADJUNTA DE MODERNIZAÇÃO

7

8

0

0

**AÇÃO :1352 - Implantação do Sistema Integrado de Gestão de Suprimentos e Controle de Bens Imóveis**
**Total Financeiro Ação: R\$ 28.000,00 0,00 0,00 0,00**
**Sub-Ações**
**Produto**
**Un. Medida**

0001 - Modernização dos Processos e Controle de Bens Imóveis

Serviços Administrativos

Metas administrativas

U.O.: 803 - SECRETARIA MUNICIPAL ADJUNTA DE GESTÃO ADMINISTRATIVA

0002 - Implantação do Sistema Integrado de Gestão de Suprimentos

Serviços Administrativos

Metas administrativas

U.O.: 803 - SECRETARIA MUNICIPAL ADJUNTA DE GESTÃO ADMINISTRATIVA

**AÇÃO :2023 - Gestão e Modernização de Processos e Promoção da Eficiência Administrativa**
**Total Financeiro Ação: R\$ 45.744.100,00 32.026.912,00 28.420.460,00 27.207.000,00**
**Sub-Ações**
**Produto**
**Un. Medida**

0001 - Implantação do Sistema Integrado de Gestão das Áreas Administrativas e Financeiras - SIG

Sistema implantado

Percentual de execução

**Quantidade de Meta Física: 90 38 31 31**

U.O.: 2004 - SECRETARIA MUNICIPAL ADJUNTA DE MODERNIZAÇÃO

90

38

31

31

0002 - Modernização do Sistema de Estrutura Organizacional da PBH

Sistema modernizado

Percentual de execução

**Quantidade de Meta Física: 80 100 0 0**

U.O.: 2004 - SECRETARIA MUNICIPAL ADJUNTA DE MODERNIZAÇÃO

80

100

0

0

0003 - Estrutura e Implantação do Escritório de Gerenciamento de Processos

Escritório implantado

Percentual de execução

**Quantidade de Meta Física: 70 100 0 0**

U.O.: 2004 - SECRETARIA MUNICIPAL ADJUNTA DE MODERNIZAÇÃO

70

100

0

0

0004 - Suporte a Implementação dos Projetos Estratégicos

Atividade realizada

Unidade

**Quantidade de Meta Física: 1.000 2.000 0 0**

U.O.: 2004 - SECRETARIA MUNICIPAL ADJUNTA DE MODERNIZAÇÃO

1.000

2.000

0

0

0005 - Implantação de Solução de Inteligência de Governo

Solução implantada

Percentual de execução

**Quantidade de Meta Física: 70 0 0 0**

U.O.: 2004 - SECRETARIA MUNICIPAL ADJUNTA DE MODERNIZAÇÃO

70

0

0

0



2014-O

2015-R

2016-R

2017-R

**ÁREA DE RESULTADO: 006 - Modernidade**

**Total Financeiro Área de Resultado : R\$ 2.273.390.258,00 2.372.028.500,00 2.451.744.028,00 2.531.298.556,00**

**PROGRAMA: 009 - Gestão da Modernização Administrativa e Ações de Atendimento ao Cidadão**

**Total Financeiro Programa : R\$ 72.589.682,00 58.227.832,00 49.920.614,00 58.611.042,00**

**AÇÃO :2023 - Gestão e Modernização de Processos e Promoção da Eficiência Administrativa**

		<b>Total Financeiro Ação: R\$</b>	<b>45.744.100,00</b>	<b>32.026.912,00</b>	<b>28.420.460,00</b>	<b>27.207.000,00</b>
<b>Sub-Ações</b>	<b>Produto</b>	<b>Un. Medida</b>				
0006 - Implantação Geoprocessamento Corporativo	Sistema implantado	Percentual de execução				
		<b>Quantidade de Meta Física:</b>	<b>50</b>	<b>85</b>	<b>15</b>	<b>0</b>
U.O.: 2004 - SECRETARIA MUNICIPAL ADJUNTA DE MODERNIZAÇÃO			50	85	15	0
0007 - Expansão do Portal da Gestão - Treinamento e Novos Fluxos - PMAT IV	Fluxo customizado	Unidade				
		<b>Quantidade de Meta Física:</b>	<b>0</b>	<b>3.000</b>	<b>0</b>	<b>0</b>
U.O.: 2004 - SECRETARIA MUNICIPAL ADJUNTA DE MODERNIZAÇÃO			0	3.000	0	0
0008 - Modernização da Gestão de Documentos da PBH e Sistema de Temporalidade de Documentos - PMAT IV	Arquivo público modernizado	Percentual de execução				
		<b>Quantidade de Meta Física:</b>	<b>0</b>	<b>100</b>	<b>0</b>	<b>0</b>
U.O.: 2004 - SECRETARIA MUNICIPAL ADJUNTA DE MODERNIZAÇÃO			0	100	0	0
0009 - Modernização dos Processos de Administração dos Cemitérios Municipais - PMAT IV	Processo modernizado	Percentual de execução				
		<b>Quantidade de Meta Física:</b>	<b>0</b>	<b>100</b>	<b>0</b>	<b>0</b>
U.O.: 2004 - SECRETARIA MUNICIPAL ADJUNTA DE MODERNIZAÇÃO			0	100	0	0
0010 - Programa de Capacitação dos Servidores Públicos Municipais - PMAT IV	Servidor capacitado	Pessoa				
		<b>Quantidade de Meta Física:</b>	<b>0</b>	<b>489</b>	<b>0</b>	<b>0</b>
U.O.: 2004 - SECRETARIA MUNICIPAL ADJUNTA DE MODERNIZAÇÃO			0	489	0	0

**AÇÃO :2365 - Ações de Atendimento ao Cidadão**

		<b>Total Financeiro Ação: R\$</b>	<b>22.508.188,00</b>	<b>21.249.120,00</b>	<b>16.828.344,00</b>	<b>26.493.242,00</b>
<b>Sub-Ações</b>	<b>Produto</b>	<b>Un. Medida</b>				
0001 - Gestão de Call Center Único - Serviço 156	Atendimento realizado	Unidade				
		<b>Quantidade de Meta Física:</b>	<b>1.200.000</b>	<b>1.000.000</b>	<b>1.000.000</b>	<b>1.000.000</b>
U.O.: 2004 - SECRETARIA MUNICIPAL ADJUNTA DE MODERNIZAÇÃO			1.200.000	1.000.000	1.000.000	1.000.000
0002 - Implantação de novas funcionalidades no SIGESP - Sistema de Gestão de Serviços e Processos	Funcionalidade implantada	Percentual de execução				
		<b>Quantidade de Meta Física:</b>	<b>50</b>	<b>100</b>	<b>0</b>	<b>0</b>
U.O.: 2004 - SECRETARIA MUNICIPAL ADJUNTA DE MODERNIZAÇÃO			50	100	0	0
0007 - Operação Central de Relacionamento Presencial - BH Resolve	Atendimento realizado	Unidade				
		<b>Quantidade de Meta Física:</b>	<b>1.100.000</b>	<b>1.000.000</b>	<b>1.000.000</b>	<b>1.000.000</b>
U.O.: 2004 - SECRETARIA MUNICIPAL ADJUNTA DE MODERNIZAÇÃO			1.100.000	1.000.000	1.000.000	1.000.000
0008 - Implantação do Sistema da Base Única do Cidadão (BUC)	Sistema implantado	Percentual de execução				
		<b>Quantidade de Meta Física:</b>	<b>30</b>	<b>100</b>	<b>0</b>	<b>0</b>
U.O.: 2004 - SECRETARIA MUNICIPAL ADJUNTA DE MODERNIZAÇÃO			30	100	0	0



2014-O

2015-R

2016-R

2017-R

**ÁREA DE RESULTADO: 006 - Modernidade**

**Total Financeiro Área de Resultado : R\$ 2.273.390.258,00 2.372.028.500,00 2.451.744.028,00 2.531.298.556,00**

**PROGRAMA: 009 - Gestão da Modernização Administrativa e Ações de Atendimento ao Cidadão**

**Total Financeiro Programa : R\$ 72.589.682,00 58.227.832,00 49.920.614,00 58.611.042,00**

**AÇÃO :2900 - Serviços Administrativos e Financeiros**

**Total Financeiro Ação: R\$ 3.869.394,00 4.451.800,00 4.671.810,00 4.910.800,00**

**Sub-Ações**

0001 - Serviços Administrativos e Financeiros

**Produto**

Serviços Administrativos

**Un. Medida**

Metas administrativas

U.O.: 2004 - SECRETARIA MUNICIPAL ADJUNTA DE MODERNIZAÇÃO



2014-O

2015-R

2016-R

2017-R

**ÁREA DE RESULTADO: 006 - Modernidade**
**Total Financeiro Área de Resultado : R\$ 2.273.390.258,00 2.372.028.500,00 2.451.744.028,00 2.531.298.556,00**
**PROGRAMA: 012 - Gestão do Sistema de Controle Interno**
**Total Financeiro Programa : R\$ 15.637.399,00 18.566.723,00 20.122.362,00 21.121.154,00**
**AÇÃO :2366 - Coordenação dos Serviços de Controladoria do Município**

		Total Financeiro Ação: R\$	1.886.028,00	1.639.300,00	1.742.235,00	1.826.979,00
Sub-Ações	Produto	Un. Medida				
0001 - Coordenação dos Serviços de Controladoria do Município	Instrumento de controle gerado	Unidade				
		<b>Quantidade de Meta Física:</b>	<b>140</b>	<b>154</b>	<b>169</b>	<b>186</b>
U.O.: 2400 - CONTROLADORIA-GERAL DO MUNICÍPIO			140	154	169	186
0002 - Monitoramento dos Convênios	Relatório emitido	Unidade				
		<b>Quantidade de Meta Física:</b>	<b>12</b>	<b>12</b>	<b>12</b>	<b>12</b>
U.O.: 2400 - CONTROLADORIA-GERAL DO MUNICÍPIO			12	12	12	12
0003 - Consulta e Monitoramento de Informações aos Tribunais de Contas	Relatório emitido	Unidade				
		<b>Quantidade de Meta Física:</b>	<b>12</b>	<b>12</b>	<b>12</b>	<b>12</b>
U.O.: 2400 - CONTROLADORIA-GERAL DO MUNICÍPIO			12	12	12	12
0004 - Programa Controladoria Itinerante	Ação realizada	Unidade				
		<b>Quantidade de Meta Física:</b>	<b>5</b>	<b>10</b>	<b>10</b>	<b>10</b>
U.O.: 2400 - CONTROLADORIA-GERAL DO MUNICÍPIO			5	10	10	10

**AÇÃO :2367 - Serviços de Ouvidoria do Município**

		Total Financeiro Ação: R\$	2.127.585,00	2.383.943,00	2.638.099,00	2.774.165,00
Sub-Ações	Produto	Un. Medida				
0001 - Serviços de Ouvidoria do Município	Serviços Administrativos	Metas administrativas				
U.O.: 2404 - OUVIDORIA DO MUNICÍPIO						
0002 - Retorno ao Requerimento Efetuado pelo Cidadão no Prazo Estabelecido	Relatório emitido	Unidade				
		<b>Quantidade de Meta Física:</b>	<b>12</b>	<b>12</b>	<b>12</b>	<b>12</b>
U.O.: 2404 - OUVIDORIA DO MUNICÍPIO			12	12	12	12
0003 - Ouvidoria Itinerante	Ação realizada	Unidade				
		<b>Quantidade de Meta Física:</b>	<b>6</b>	<b>9</b>	<b>9</b>	<b>9</b>
U.O.: 2404 - OUVIDORIA DO MUNICÍPIO			6	9	9	9
0004 - Produção de Informações Estratégicas	Relatório emitido	Unidade				
		<b>Quantidade de Meta Física:</b>	<b>12</b>	<b>12</b>	<b>12</b>	<b>12</b>
U.O.: 2404 - OUVIDORIA DO MUNICÍPIO			12	12	12	12
0005 - Ouvidor Jovem - Ações Participantes nas Escolas da Rede Municipal de Ensino	Relatório emitido	Unidade				
		<b>Quantidade de Meta Física:</b>	<b>0</b>	<b>12</b>	<b>12</b>	<b>12</b>
U.O.: 2404 - OUVIDORIA DO MUNICÍPIO			0	12	12	12



2014-O

2015-R

2016-R

2017-R

**ÁREA DE RESULTADO: 006 - Modernidade**
**Total Financeiro Área de Resultado : R\$ 2.273.390.258,00 2.372.028.500,00 2.451.744.028,00 2.531.298.556,00**
**PROGRAMA: 012 - Gestão do Sistema de Controle Interno**
**Total Financeiro Programa : R\$ 15.637.399,00 18.566.723,00 20.122.362,00 21.121.154,00**
**AÇÃO :2523 - Serviço de Auditoria**

		Total Financeiro Ação: R\$	6.903.957,00	9.307.740,00	9.889.771,00	10.386.558,00
<b>Sub-Ações</b>	<b>Produto</b>	<b>Un. Medida</b>				
0001 - Auditoria de Obras e Serviços de Engenharia e Tecnologia da Informação	Relatório expedido	Unidade				
		<b>Quantidade de Meta Física:</b>	<b>120</b>	<b>100</b>	<b>100</b>	<b>100</b>
U.O.: 2401 - AUDITORIA-GERAL DO MUNICÍPIO			120	100	100	100
0002 - Referência de Controle Interno	Parecer de Referência de Controle emitido	Unidade				
		<b>Quantidade de Meta Física:</b>	<b>120</b>	<b>40</b>	<b>40</b>	<b>40</b>
U.O.: 2401 - AUDITORIA-GERAL DO MUNICÍPIO			120	40	40	40
0003 - Auditoria de Controle e Contratualização	Relatório expedido	Unidade				
		<b>Quantidade de Meta Física:</b>	<b>130</b>	<b>150</b>	<b>150</b>	<b>150</b>
U.O.: 2401 - AUDITORIA-GERAL DO MUNICÍPIO			130	150	150	150
0004 - Auditoria de Controle e Função Pública	Relatório expedido	Unidade				
		<b>Quantidade de Meta Física:</b>	<b>0</b>	<b>80</b>	<b>80</b>	<b>80</b>
U.O.: 2401 - AUDITORIA-GERAL DO MUNICÍPIO			0	80	80	80

**AÇÃO :2548 - Serviços de Controles Disciplinares**

		Total Financeiro Ação: R\$	3.824.783,00	4.182.760,00	4.670.003,00	4.896.040,00
<b>Sub-Ações</b>	<b>Produto</b>	<b>Un. Medida</b>				
0001 - Serviços de Controles Disciplinares	Serviços Administrativos	Metas administrativas				
U.O.: 2403 - CORREGEDORIA-GERAL DO MUNICÍPIO						
0002 - Corregedoria Itinerante - Realização de Palestras	Encontro realizado	Unidade				
		<b>Quantidade de Meta Física:</b>	<b>12</b>	<b>12</b>	<b>12</b>	<b>12</b>
U.O.: 2403 - CORREGEDORIA-GERAL DO MUNICÍPIO			12	12	12	12
0003 - Análise da Denúncia para Instauração de Processos	Relatório emitido	Unidade				
		<b>Quantidade de Meta Física:</b>	<b>12</b>	<b>12</b>	<b>12</b>	<b>12</b>
U.O.: 2403 - CORREGEDORIA-GERAL DO MUNICÍPIO			12	12	12	12
0004 - Gerenciamento da Execução das Diligências Externas	Relatório emitido	Unidade				
		<b>Quantidade de Meta Física:</b>	<b>12</b>	<b>12</b>	<b>12</b>	<b>12</b>
U.O.: 2403 - CORREGEDORIA-GERAL DO MUNICÍPIO			12	12	12	12
0005 - Monitoramento das Demandas Oriundas da Ouvidoria e do Gabinete do Prefeito	Relatório emitido	Unidade				
		<b>Quantidade de Meta Física:</b>	<b>12</b>	<b>12</b>	<b>12</b>	<b>12</b>
U.O.: 2403 - CORREGEDORIA-GERAL DO MUNICÍPIO			12	12	12	12
0006 - Coordenação Geral das Turmas Recursais	Relatório emitido	Unidade				
		<b>Quantidade de Meta Física:</b>	<b>12</b>	<b>12</b>	<b>12</b>	<b>12</b>
U.O.: 2403 - CORREGEDORIA-GERAL DO MUNICÍPIO			12	12	12	12



2014-O

2015-R

2016-R

2017-R

**ÁREA DE RESULTADO: 006 - Modernidade**

**Total Financeiro Área de Resultado : R\$ 2.273.390.258,00 2.372.028.500,00 2.451.744.028,00 2.531.298.556,00**

**PROGRAMA: 012 - Gestão do Sistema de Controle Interno**

**Total Financeiro Programa : R\$ 15.637.399,00 18.566.723,00 20.122.362,00 21.121.154,00**

**AÇÃO :2548 - Serviços de Controles Disciplinares**

		<b>Total Financeiro Ação: R\$</b>	<b>3.824.783,00</b>	<b>4.182.760,00</b>	<b>4.670.003,00</b>	<b>4.896.040,00</b>
<b>Sub-Ações</b>	<b>Produto</b>	<b>Un. Medida</b>				
0007 - Elaboração de Pareceres em Matéria Disciplinar	Relatório emitido	Unidade				
		<b>Quantidade de Meta Física:</b>	<b>12</b>	<b>12</b>	<b>12</b>	<b>12</b>
U.O.: 2403 - CORREGEDORIA-GERAL DO MUNICÍPIO			12	12	12	12
0008 - Comunicação dos Atos dos Procedimentos Disciplinares	Relatório emitido	Unidade				
		<b>Quantidade de Meta Física:</b>	<b>12</b>	<b>12</b>	<b>12</b>	<b>12</b>
U.O.: 2403 - CORREGEDORIA-GERAL DO MUNICÍPIO			12	12	12	12
0009 - Apoio às Atividades Correicionais	Ação realizada	Unidade				
		<b>Quantidade de Meta Física:</b>	<b>12</b>	<b>12</b>	<b>12</b>	<b>12</b>
U.O.: 2403 - CORREGEDORIA-GERAL DO MUNICÍPIO			12	12	12	12
0010 - Gerenciamento da Suspensão do Processo Disciplinar	Relatório emitido	Unidade				
		<b>Quantidade de Meta Física:</b>	<b>12</b>	<b>12</b>	<b>12</b>	<b>12</b>
U.O.: 2403 - CORREGEDORIA-GERAL DO MUNICÍPIO			12	12	12	12
0011 - Defesa Técnica do Servidor no Processo Disciplinar	Relatório emitido	Unidade				
		<b>Quantidade de Meta Física:</b>	<b>24</b>	<b>24</b>	<b>24</b>	<b>24</b>
U.O.: 2403 - CORREGEDORIA-GERAL DO MUNICÍPIO			24	24	24	24
0012 - Atendimento e Orientação ao Servidor acerca do Serviço de Controle Disciplinar	Relatório emitido	Unidade				
		<b>Quantidade de Meta Física:</b>	<b>24</b>	<b>24</b>	<b>24</b>	<b>24</b>
U.O.: 2403 - CORREGEDORIA-GERAL DO MUNICÍPIO			24	24	24	24
0013 - Análise de Boletim de Funções e Atividades para Posse do Servidor	Relatório emitido	Unidade				
		<b>Quantidade de Meta Física:</b>	<b>48</b>	<b>48</b>	<b>48</b>	<b>48</b>
U.O.: 2403 - CORREGEDORIA-GERAL DO MUNICÍPIO			48	48	48	48
0014 - Instrução e Julgamento de Procedimentos Disciplinares	Relatório emitido	Unidade				
		<b>Quantidade de Meta Física:</b>	<b>48</b>	<b>48</b>	<b>48</b>	<b>48</b>
U.O.: 2403 - CORREGEDORIA-GERAL DO MUNICÍPIO			48	48	48	48
0015 - Análise de Recursos e Revisão em Processos Administrativos Disciplinares	Relatório emitido	Unidade				
		<b>Quantidade de Meta Física:</b>	<b>48</b>	<b>48</b>	<b>48</b>	<b>48</b>
U.O.: 2403 - CORREGEDORIA-GERAL DO MUNICÍPIO			48	48	48	48
0016 - Análise das Informações sobre Bens Municipais Furtados/Roubados/Extraviados/Danificados	Relatório emitido	Unidade				
		<b>Quantidade de Meta Física:</b>	<b>48</b>	<b>48</b>	<b>48</b>	<b>48</b>
U.O.: 2403 - CORREGEDORIA-GERAL DO MUNICÍPIO			48	48	48	48



2014-O

2015-R

2016-R

2017-R

**ÁREA DE RESULTADO: 006 - Modernidade**

**Total Financeiro Área de Resultado : R\$ 2.273.390.258,00 2.372.028.500,00 2.451.744.028,00 2.531.298.556,00**

**PROGRAMA: 012 - Gestão do Sistema de Controle Interno**

**Total Financeiro Programa : R\$ 15.637.399,00 18.566.723,00 20.122.362,00 21.121.154,00**

**AÇÃO :2874 - Serviço de Prevenção da Corrupção e Informações Estratégicas**

**Total Financeiro Ação: R\$ 895.046,00 1.052.980,00 1.182.254,00 1.237.412,00**

Sub-Ações	Produto	Un. Medida				
0001 - Portal Transparência e Acesso à Informação	Atividade realizada	Unidade				
		<b>Quantidade de Meta Física:</b>	<b>12</b>	<b>12</b>	<b>12</b>	<b>12</b>
U.O.: 2405 - SECRETARIA ESPECIAL PREVENÇÃO CORRUPÇÃO E INFORMAÇÕES ESTRATÉGICAS			12	12	12	12
0002 - Prevenção da Corrupção	Atividade realizada	Unidade				
		<b>Quantidade de Meta Física:</b>	<b>12</b>	<b>12</b>	<b>12</b>	<b>12</b>
U.O.: 2405 - SECRETARIA ESPECIAL PREVENÇÃO CORRUPÇÃO E INFORMAÇÕES ESTRATÉGICAS			12	12	12	12
0003 - Portal Transparência Copa 2014	Atividade realizada	Unidade				
		<b>Quantidade de Meta Física:</b>	<b>8</b>	<b>0</b>	<b>0</b>	<b>0</b>
U.O.: 2405 - SECRETARIA ESPECIAL PREVENÇÃO CORRUPÇÃO E INFORMAÇÕES ESTRATÉGICAS			8	0	0	0
0004 - Produção de Informações Estratégicas	Relatório emitido	Unidade				
		<b>Quantidade de Meta Física:</b>	<b>12</b>	<b>0</b>	<b>0</b>	<b>0</b>
U.O.: 2405 - SECRETARIA ESPECIAL PREVENÇÃO CORRUPÇÃO E INFORMAÇÕES ESTRATÉGICAS			12	0	0	0
0005 - Acompanhamento da Evolução Patrimonial de Agentes Públicos	Relatório emitido	Unidade				
		<b>Quantidade de Meta Física:</b>	<b>12</b>	<b>0</b>	<b>0</b>	<b>0</b>
U.O.: 2405 - SECRETARIA ESPECIAL PREVENÇÃO CORRUPÇÃO E INFORMAÇÕES ESTRATÉGICAS			12	0	0	0
0006 - Programa Prevenção da Corrupção Itinerante	Atividade realizada	Unidade				
		<b>Quantidade de Meta Física:</b>	<b>0</b>	<b>12</b>	<b>12</b>	<b>12</b>
U.O.: 2405 - SECRETARIA ESPECIAL PREVENÇÃO CORRUPÇÃO E INFORMAÇÕES ESTRATÉGICAS			0	12	12	12
0007 - Implementação de Investigações Decorrentes da Matriz de Inteligência, de Denúncias e de Solicitações	Atividade realizada	Unidade				
		<b>Quantidade de Meta Física:</b>	<b>0</b>	<b>12</b>	<b>12</b>	<b>12</b>
U.O.: 2405 - SECRETARIA ESPECIAL PREVENÇÃO CORRUPÇÃO E INFORMAÇÕES ESTRATÉGICAS			0	12	12	12
0008 - Produção de Informações Estratégicas	Atividade realizada	Unidade				
		<b>Quantidade de Meta Física:</b>	<b>0</b>	<b>12</b>	<b>12</b>	<b>12</b>
U.O.: 2405 - SECRETARIA ESPECIAL PREVENÇÃO CORRUPÇÃO E INFORMAÇÕES ESTRATÉGICAS			0	12	12	12
0009 - Acompanhamento da Evolução Patrimonial de Agentes Públicos	Atividade realizada	Unidade				
		<b>Quantidade de Meta Física:</b>	<b>0</b>	<b>12</b>	<b>12</b>	<b>12</b>
U.O.: 2405 - SECRETARIA ESPECIAL PREVENÇÃO CORRUPÇÃO E INFORMAÇÕES ESTRATÉGICAS			0	12	12	12
0010 - Elaboração de Parecer/Relatório Técnico das Atividades de Inteligência	Parecer/relatório emitido	Unidade				
		<b>Quantidade de Meta Física:</b>	<b>0</b>	<b>12</b>	<b>12</b>	<b>12</b>
U.O.: 2405 - SECRETARIA ESPECIAL PREVENÇÃO CORRUPÇÃO E INFORMAÇÕES ESTRATÉGICAS			0	12	12	12



2014-O

2015-R

2016-R

2017-R

**ÁREA DE RESULTADO: 006 - Modernidade**
**Total Financeiro Área de Resultado : R\$ 2.273.390.258,00 2.372.028.500,00 2.451.744.028,00 2.531.298.556,00**
**PROGRAMA: 013 - Gestão do Sistema Tributário Municipal**
**Total Financeiro Programa : R\$ 93.284.524,00 113.304.361,00 118.295.998,00 122.648.998,00**
**AÇÃO :2052 - Administração Tributária Municipal**
**Total Financeiro Ação: R\$ 93.284.524,00 113.304.361,00 118.295.998,00 122.648.998,00**

Sub-Ações	Produto	Un. Medida				
0001 - Serviço da Dívida Ativa e Legislação Tributária	Serviços Administrativos	Metas administrativas				
U.O.: 801 - SECRETARIA MUNICIPAL ADJUNTA DE ARRECADAÇÕES						
0003 - Gestão do Sistema Tributário Imobiliário	Serviços Administrativos	Metas administrativas				
U.O.: 801 - SECRETARIA MUNICIPAL ADJUNTA DE ARRECADAÇÕES						
0004 - Cadastro e Recadastramento Imobiliário	Incremento da receita	Milhões de reais				
		<b>Quantidade de Meta Física:</b>	<b>3.150</b>	<b>0</b>	<b>0</b>	<b>0</b>
U.O.: 801 - SECRETARIA MUNICIPAL ADJUNTA DE ARRECADAÇÕES			3.150	0	0	0
0005 - Gestão do Sistema Tributário Mobiliário	Serviços Administrativos	Metas administrativas				
U.O.: 801 - SECRETARIA MUNICIPAL ADJUNTA DE ARRECADAÇÕES						
0006 - Serviços Disponíveis para Pessoa Física, via WEB	Serviço disponibilizado	Unidade				
		<b>Quantidade de Meta Física:</b>	<b>5</b>	<b>5</b>	<b>5</b>	<b>5</b>
U.O.: 801 - SECRETARIA MUNICIPAL ADJUNTA DE ARRECADAÇÕES			5	5	5	5
0007 - Sistematização de Microfichas Cadastrais (Redução do prazo de confecção de certidões)	Redução de prazo	Dia				
		<b>Quantidade de Meta Física:</b>	<b>5</b>	<b>0</b>	<b>0</b>	<b>0</b>
U.O.: 801 - SECRETARIA MUNICIPAL ADJUNTA DE ARRECADAÇÕES			5	0	0	0
0008 - Modernização dos Processos Tributários do Imposto sobre Serviços de Qualquer Natureza - ISSQN (Aumento real na arrecadação)	Aumento real na arrecadação	Milhões de reais				
		<b>Quantidade de Meta Física:</b>	<b>1.017</b>	<b>0</b>	<b>0</b>	<b>0</b>
U.O.: 801 - SECRETARIA MUNICIPAL ADJUNTA DE ARRECADAÇÕES			1.017	0	0	0



2014-O 2015-R 2016-R 2017-R

**ÁREA DE RESULTADO: 006 - Modernidade**

**Total Financeiro Área de Resultado : R\$ 2.273.390.258,00 2.372.028.500,00 2.451.744.028,00 2.531.298.556,00**

**PROGRAMA: 014 - Gestão dos Recursos Humanos**

**Total Financeiro Programa : R\$ 147.511.808,00 208.466.009,00 205.577.659,00 205.777.849,00**

**AÇÃO :2021 - Programa de Atenção Integral à Saúde e Segurança do Servidor - Saúde Mais**

**Total Financeiro Ação: R\$ 4.915,00 5.000,00 0,00 0,00**

Sub-Ações	Produto	Un. Medida					
0005 - Modernização da Perícia Médica	Sistema Implantado	Unidade					
			<b>Quantidade de Meta Física:</b>	<b>1</b>	<b>1</b>	<b>0</b>	<b>0</b>
U.O.: 610 - SECRETARIA MUNICIPAL ADJUNTA DE RECURSOS HUMANOS				1	1	0	0

**AÇÃO :2710 - Benefícios Profissionais e Plano de Saúde ao Servidor**

**Total Financeiro Ação: R\$ 88.542.000,00 137.300.000,00 137.300.000,00 137.300.000,00**

Sub-Ações	Produto	Un. Medida				
0001 - Benefícios Profissionais e Plano de Saúde ao Servidor	Serviços Administrativos	Metas administrativas				
U.O.: 4002 - ENCARGOS GERAIS DO MUNICÍPIO DA SECRETARIA MUNICIPAL DE PLANEJAMENTO, ORÇAMENTO E INFOF						

**AÇÃO :2809 - Gerenciamento do Sistema de Recursos Humanos**

**Total Financeiro Ação: R\$ 55.684.893,00 57.861.009,00 54.977.659,00 55.177.849,00**

Sub-Ações	Produto	Un. Medida					
0002 - Processamento da Folha de Pagamento de Pessoal	Serviços Administrativos	Metas administrativas					
U.O.: 610 - SECRETARIA MUNICIPAL ADJUNTA DE RECURSOS HUMANOS							
0003 - Qualificação Profissional	Pessoa capacitada	Pessoa					
U.O.: 610 - SECRETARIA MUNICIPAL ADJUNTA DE RECURSOS HUMANOS			<b>Quantidade de Meta Física:</b>	<b>1.110</b>	<b>1.110</b>	<b>1.110</b>	<b>1.110</b>
U.O.: 610 - SECRETARIA MUNICIPAL ADJUNTA DE RECURSOS HUMANOS				1.110	1.110	1.110	1.110
0004 - Implantação e Revisão de Processos Organizacionais	Processo implantado	Unidade					
U.O.: 610 - SECRETARIA MUNICIPAL ADJUNTA DE RECURSOS HUMANOS			<b>Quantidade de Meta Física:</b>	<b>7</b>	<b>0</b>	<b>0</b>	<b>0</b>
U.O.: 610 - SECRETARIA MUNICIPAL ADJUNTA DE RECURSOS HUMANOS				7	0	0	0
0005 - Sistema Informatizado de Avaliação de Desempenho	Sistema Implantado	Unidade					
U.O.: 610 - SECRETARIA MUNICIPAL ADJUNTA DE RECURSOS HUMANOS			<b>Quantidade de Meta Física:</b>	<b>1</b>	<b>1</b>	<b>0</b>	<b>0</b>
U.O.: 610 - SECRETARIA MUNICIPAL ADJUNTA DE RECURSOS HUMANOS				1	1	0	0
0006 - Planejamento e Acompanhamento de Recursos Humanos	Concurso realizado	Unidade					
U.O.: 610 - SECRETARIA MUNICIPAL ADJUNTA DE RECURSOS HUMANOS			<b>Quantidade de Meta Física:</b>	<b>9</b>	<b>9</b>	<b>0</b>	<b>0</b>
U.O.: 610 - SECRETARIA MUNICIPAL ADJUNTA DE RECURSOS HUMANOS				9	9	0	0
0007 - Padronização de Procedimentos em Recursos Humanos	Norma e procedimento elaborado	Unidade					
U.O.: 610 - SECRETARIA MUNICIPAL ADJUNTA DE RECURSOS HUMANOS			<b>Quantidade de Meta Física:</b>	<b>1</b>	<b>0</b>	<b>0</b>	<b>0</b>
U.O.: 610 - SECRETARIA MUNICIPAL ADJUNTA DE RECURSOS HUMANOS				1	0	0	0



	2014-O	2015-R	2016-R	2017-R
--	--------	--------	--------	--------

**ÁREA DE RESULTADO: 006 - Modernidade**

<b>Total Financeiro Área de Resultado : R\$</b>	<b>2.273.390.258,00</b>	<b>2.372.028.500,00</b>	<b>2.451.744.028,00</b>	<b>2.531.298.556,00</b>
---	-------------------------	-------------------------	-------------------------	-------------------------

**PROGRAMA: 014 - Gestão dos Recursos Humanos**

<b>Total Financeiro Programa : R\$</b>	<b>147.511.808,00</b>	<b>208.466.009,00</b>	<b>205.577.659,00</b>	<b>205.777.849,00</b>
--	-----------------------	-----------------------	-----------------------	-----------------------

**AÇÃO :2809 - Gerenciamento do Sistema de Recursos Humanos**

<b>Total Financeiro Ação: R\$</b>	<b>55.684.893,00</b>	<b>57.861.009,00</b>	<b>54.977.659,00</b>	<b>55.177.849,00</b>
-----------------------------------	----------------------	----------------------	----------------------	----------------------

Sub-Ações	Produto	Un. Medida				
0008 - Reestruturação das Gerências de Recursos Humanos Regionais	Gerência Regional estruturada	Unidade				
		<b>Quantidade de Meta Física:</b>	<b>9</b>	<b>9</b>	<b>0</b>	<b>0</b>
U.O.: 610 - SECRETARIA MUNICIPAL ADJUNTA DE RECURSOS HUMANOS			9	9	0	0
0009 - Adequação do Sistema ARTE-RH	Sistema adequado	Unidade				
		<b>Quantidade de Meta Física:</b>	<b>1</b>	<b>1</b>	<b>0</b>	<b>0</b>
U.O.: 610 - SECRETARIA MUNICIPAL ADJUNTA DE RECURSOS HUMANOS			1	1	0	0
0010 - Implantação de Modelo de Gestão de Pessoas	Modelo implantado	Unidade				
		<b>Quantidade de Meta Física:</b>	<b>1</b>	<b>1</b>	<b>0</b>	<b>0</b>
U.O.: 610 - SECRETARIA MUNICIPAL ADJUNTA DE RECURSOS HUMANOS			1	1	0	0
0011 - Serviços Administrativos e Financeiros	Serviços Administrativos	Metas administrativas				
U.O.: 610 - SECRETARIA MUNICIPAL ADJUNTA DE RECURSOS HUMANOS						
0012 - Qualificação do processo de Readaptação	Instrução normativa publicada	Unidade				
		<b>Quantidade de Meta Física:</b>	<b>1</b>	<b>1</b>	<b>0</b>	<b>0</b>
U.O.: 610 - SECRETARIA MUNICIPAL ADJUNTA DE RECURSOS HUMANOS			1	1	0	0
0013 - Recrutamento e Seleção de Recursos Humanos para o SUAS - Sistema Único de Assistência Social	Equipe implantada	Unidade				
		<b>Quantidade de Meta Física:</b>	<b>0</b>	<b>1</b>	<b>0</b>	<b>0</b>
U.O.: 610 - SECRETARIA MUNICIPAL ADJUNTA DE RECURSOS HUMANOS			0	1	0	0

**AÇÃO :2850 - Encargos com Pessoal Ativo e Inativo do Município**

<b>Total Financeiro Ação: R\$</b>	<b>3.280.000,00</b>	<b>13.300.000,00</b>	<b>13.300.000,00</b>	<b>13.300.000,00</b>
-----------------------------------	---------------------	----------------------	----------------------	----------------------

Sub-Ações	Produto	Un. Medida				
0001 - Encargos com Pessoal Ativo e Inativo do Município	Serviços Administrativos	Metas administrativas				
U.O.: 4002 - ENCARGOS GERAIS DO MUNICÍPIO DA SECRETARIA MUNICIPAL DE PLANEJAMENTO, ORÇAMENTO E INFOF						

**AÇÃO :2889 - Implementação de Ações e Atividades de Suporte ao Projeto Gestão Estratégica de Pessoas**

<b>Total Financeiro Ação: R\$</b>	<b>0,00</b>	<b>0,00</b>	<b>0,00</b>	<b>0,00</b>
-----------------------------------	-------------	-------------	-------------	-------------

Sub-Ações	Produto	Un. Medida				
0003 - Implantação do Módulo de Gestão de Pessoas no Âmbito do GRP - Government Resource Planning	Módulo implantado	Unidade				
		<b>Quantidade de Meta Física:</b>	<b>1</b>	<b>1</b>	<b>0</b>	<b>0</b>
U.O.: 610 - SECRETARIA MUNICIPAL ADJUNTA DE RECURSOS HUMANOS			1	1	0	0



	2014-O	2015-R	2016-R	2017-R
--	--------	--------	--------	--------

**ÁREA DE RESULTADO: 006 - Modernidade**

<b>Total Financeiro Área de Resultado : R\$</b>	<b>2.273.390.258,00</b>	<b>2.372.028.500,00</b>	<b>2.451.744.028,00</b>	<b>2.531.298.556,00</b>
---	-------------------------	-------------------------	-------------------------	-------------------------

**PROGRAMA: 015 - Divulgação Institucional do Município**

<b>Total Financeiro Programa : R\$</b>	<b>15.924.746,00</b>	<b>7.883.690,00</b>	<b>6.306.896,00</b>	<b>5.609.029,00</b>
--	----------------------	---------------------	---------------------	---------------------

**AÇÃO :2007 - Serviços de Divulgação Institucional do Município**

<b>Total Financeiro Ação: R\$</b>	<b>14.536.450,00</b>	<b>6.701.990,00</b>	<b>5.098.005,00</b>	<b>4.394.293,00</b>
-----------------------------------	----------------------	---------------------	---------------------	---------------------

**Sub-Ações**

0001 - Apoio às Atividades de Divulgação Institucional do Município

**Produto**

Serviços Administrativos

**Un. Medida**

Metas administrativas

U.O.: 300 - ASSESSORIA DE COMUNICAÇÃO SOCIAL DO MUNICÍPIO

0002 - Campanha de Divulgação Institucional do Município

Campanha realizada

Unidade

<b>Quantidade de Meta Física:</b>	<b>40</b>	<b>40</b>	<b>40</b>	<b>40</b>
-----------------------------------	-----------	-----------	-----------	-----------

U.O.: 300 - ASSESSORIA DE COMUNICAÇÃO SOCIAL DO MUNICÍPIO

40

40

40

40

**AÇÃO :2779 - Serviços de Comunicação Social e Cerimonial do Município**

<b>Total Financeiro Ação: R\$</b>	<b>1.388.296,00</b>	<b>1.181.700,00</b>	<b>1.208.891,00</b>	<b>1.214.736,00</b>
-----------------------------------	---------------------	---------------------	---------------------	---------------------

**Sub-Ações**

0001 - Serviços de Comunicação Social e Cerimonial do Município

**Produto**

Serviços Administrativos

**Un. Medida**

Metas administrativas

U.O.: 203 - ASSESSORIA DE CERIMONIAL E MOBILIZAÇÃO



2014-O

2015-R

2016-R

2017-R

**ÁREA DE RESULTADO: 006 - Modernidade**
**Total Financeiro Área de Resultado : R\$ 2.273.390.258,00 2.372.028.500,00 2.451.744.028,00 2.531.298.556,00**
**PROGRAMA: 026 - Gestão Previdenciária Municipal**
**Total Financeiro Programa : R\$ 680.337.200,00 710.298.181,00 776.601.770,00 837.703.047,00**
**AÇÃO :2174 - Gerenciamento do Sistema de Previdência**
**Total Financeiro Ação: R\$ 3.953.610,00 3.631.600,00 3.653.312,00 3.678.145,00**
**Sub-Ações**

0001 - Gerenciamento do Sistema de Previdência

**Produto**

Serviços Administrativos

**Un. Medida**

Metas administrativas

U.O.: 611 - SECRETARIA MUNICIPAL ADJUNTA DE GESTÃO PREVIDENCIÁRIA

**AÇÃO :2871 - Gerenciamento da Taxa de Administração para RPPS**
**Total Financeiro Ação: R\$ 3.366.700,00 4.034.914,00 3.094.907,00 3.218.684,00**
**Sub-Ações**

0001 - Gerenciamento da Taxa de Administração para RPPS

**Produto**

Serviços Administrativos

**Un. Medida**

Metas administrativas

U.O.: 614 - FUNDO PREVIDENCIÁRIO - BHPREV

0002 - Operação e Manutenção dos Bens e Equipamentos do RPPS

Serviços Administrativos

Metas administrativas

U.O.: 614 - FUNDO PREVIDENCIÁRIO - BHPREV

**AÇÃO :3004 - Benefícios Previdenciários - PBH**
**Total Financeiro Ação: R\$ 658.614.136,00 699.895.686,00 766.846.290,00 827.499.579,00**
**Sub-Ações**

0001 - Encargos com Inativos e Pensionistas - PBH

**Produto**

Serviços Administrativos

**Un. Medida**

Metas administrativas

U.O.: 613 - FUNDO FINANCEIRO

U.O.: 614 - FUNDO PREVIDENCIÁRIO - BHPREV

0002 - Benefícios Previdenciários - PBH

Serviços Administrativos

Metas administrativas

U.O.: 613 - FUNDO FINANCEIRO

U.O.: 614 - FUNDO PREVIDENCIÁRIO - BHPREV

0003 - Encargos com Inativos e Pensionistas da Educação

Serviços Administrativos

Metas administrativas

U.O.: 613 - FUNDO FINANCEIRO

0004 - Benefícios Previdenciários da Educação

Serviços Administrativos

Metas administrativas

U.O.: 613 - FUNDO FINANCEIRO

U.O.: 614 - FUNDO PREVIDENCIÁRIO - BHPREV



2014-O

2015-R

2016-R

2017-R

**ÁREA DE RESULTADO: 006 - Modernidade**
**Total Financeiro Área de Resultado : R\$ 2.273.390.258,00 2.372.028.500,00 2.451.744.028,00 2.531.298.556,00**
**PROGRAMA: 026 - Gestão Previdenciária Municipal**
**Total Financeiro Programa : R\$ 680.337.200,00 710.298.181,00 776.601.770,00 837.703.047,00**
**AÇÃO :3006 - Benefícios Previdenciários - Autarquias e Fundações**
**Total Financeiro Ação: R\$ 1.745.000,00 1.956.212,00 2.153.791,00 2.372.324,00**
**Sub-Ações**

0001 - Encargos com Inativos e Pensionistas - FZB

**Produto**

Serviços Administrativos

**Un. Medida**

Metas administrativas

U.O.: 613 - FUNDO FINANCEIRO

U.O.: 614 - FUNDO PREVIDENCIÁRIO - BHPREV

0002 - Encargos com Inativos e Pensionistas - FMP

Serviços Administrativos

Metas administrativas

U.O.: 613 - FUNDO FINANCEIRO

U.O.: 614 - FUNDO PREVIDENCIÁRIO - BHPREV

0003 - Encargos com Inativos e Pensionistas - FMC

Serviços Administrativos

Metas administrativas

U.O.: 613 - FUNDO FINANCEIRO

U.O.: 614 - FUNDO PREVIDENCIÁRIO - BHPREV

0004 - Encargos com Inativos e Pensionistas - HOB

Serviços Administrativos

Metas administrativas

U.O.: 613 - FUNDO FINANCEIRO

U.O.: 614 - FUNDO PREVIDENCIÁRIO - BHPREV

**AÇÃO :3007 - Benefícios Previdenciários - Câmara**
**Total Financeiro Ação: R\$ 12.657.754,00 779.769,00 853.470,00 934.315,00**
**Sub-Ações**

0001 - Encargos com Inativos e Pensionistas - Câmara

**Produto**

Serviços Administrativos

**Un. Medida**

Metas administrativas

U.O.: 613 - FUNDO FINANCEIRO

U.O.: 614 - FUNDO PREVIDENCIÁRIO - BHPREV



2014-O

2015-R

2016-R

2017-R

**ÁREA DE RESULTADO: 006 - Modernidade**
**Total Financeiro Área de Resultado : R\$ 2.273.390.258,00 2.372.028.500,00 2.451.744.028,00 2.531.298.556,00**
**PROGRAMA: 033 - Encargos com Inativos do Legislativo**
**Total Financeiro Programa : R\$ 12.095.031,00 12.205.000,00 13.368.300,00 14.392.004,00**
**AÇÃO :3003 - Encargos com Inativos do Legislativo**
**Total Financeiro Ação: R\$ 11.558.031,00 11.633.000,00 12.796.300,00 13.820.004,00**
**Sub-Ações**

0001 - Encargos com Inativos do Legislativo

**Produto**

Serviços Administrativos

**Un. Medida**

Metas administrativas

U.O.: 101 - CÂMARA MUNICIPAL

**AÇÃO :3009 - Encargos com Inativos e Pensionistas do Legislativo**
**Total Financeiro Ação: R\$ 537.000,00 572.000,00 572.000,00 572.000,00**
**Sub-Ações**

0001 - Encargos com Inativos e Pensionistas do Legislativo

**Produto**

Serviços Administrativos

**Un. Medida**

Metas administrativas

U.O.: 4002 - ENCARGOS GERAIS DO MUNICÍPIO DA SECRETARIA MUNICIPAL DE PLANEJAMENTO, ORÇAMENTO E INFOF



2014-O 2015-R 2016-R 2017-R

**ÁREA DE RESULTADO: 006 - Modernidade**

**Total Financeiro Área de Resultado : R\$ 2.273.390.258,00 2.372.028.500,00 2.451.744.028,00 2.531.298.556,00**

**PROGRAMA: 044 - Qualificação dos Próprios Municipais**

**Total Financeiro Programa : R\$ 8.657.792,00 9.548.892,00 6.271.299,00 4.545.448,00**

**AÇÃO :1219 - Aquisição, Construção e Readaptação de Imóveis**

**Total Financeiro Ação: R\$ 8.657.792,00 9.548.892,00 6.271.299,00 4.545.448,00**

Sub-Ações	Produto	Un. Medida				
0001 - Aquisição, Construção e Readaptação de Imóveis	Obra executada	Unidade				
		<b>Quantidade de Meta Física:</b>	<b>6</b>	<b>4</b>	<b>3</b>	<b>3</b>
U.O.: 2702 - SUPERINTENDÊNCIA DE DESENVOLVIMENTO DA CAPITAL			6	4	3	3
0005 - Aquisição, Construção e Readaptação de Imóveis	Serviços Administrativos	Metas administrativas				
U.O.: 2702 - SUPERINTENDÊNCIA DE DESENVOLVIMENTO DA CAPITAL						



2014-O

2015-R

2016-R

2017-R

**ÁREA DE RESULTADO: 006 - Modernidade**

**Total Financeiro Área de Resultado : R\$ 2.273.390.258,00 2.372.028.500,00 2.451.744.028,00 2.531.298.556,00**

**PROGRAMA: 085 - Gestão da Política de Tecnologia da Informação e Comunicação**

**Total Financeiro Programa : R\$ 111.164.233,00 119.987.387,00 100.782.956,00 85.293.312,00**

**AÇÃO :2602 - Gerenciamento, Implantação e Atendimento de Serviços na RMI**

			Total Financeiro Ação: R\$	30.332.153,00	29.571.571,00	8.073.630,00	8.476.960,00
Sub-Ações	Produto	Un. Medida					
0001 - Melhoria dos Processos de Suporte e Entrega a Serviços de TIC	Processo implantado	Percentual de execução					
			<b>Quantidade de Meta Física:</b>	<b>93</b>	<b>75</b>	<b>100</b>	<b>85</b>
U.O.: 604 - EMPRESA DE INFORMÁTICA E INFORMAÇÃO DO MUNICÍPIO DE BELO HORIZONTE				93	75	100	85
0002 - Adequação do Datacenter às Demandas de Serviços de TIC da PBH	Data center adequado	Percentual de execução					
			<b>Quantidade de Meta Física:</b>	<b>93</b>	<b>50</b>	<b>0</b>	<b>0</b>
U.O.: 604 - EMPRESA DE INFORMÁTICA E INFORMAÇÃO DO MUNICÍPIO DE BELO HORIZONTE				93	50	0	0
0004 - Implantação de Processo de Gestão da Continuidade de Negócios dos Serviços de TI	Processo implantado	Percentual de execução					
			<b>Quantidade de Meta Física:</b>	<b>60</b>	<b>40</b>	<b>0</b>	<b>0</b>
U.O.: 604 - EMPRESA DE INFORMÁTICA E INFORMAÇÃO DO MUNICÍPIO DE BELO HORIZONTE				60	40	0	0
0005 - Atualização dos Equipamentos de TIC - Microinformática	Parque computacional de desktop da PBH atualizar	Percentual					
			<b>Quantidade de Meta Física:</b>	<b>25</b>	<b>25</b>	<b>25</b>	<b>25</b>
U.O.: 604 - EMPRESA DE INFORMÁTICA E INFORMAÇÃO DO MUNICÍPIO DE BELO HORIZONTE				25	25	25	25
0006 - Revisão das Políticas de Backup e Descarte de Informações Geradas pelos Sistemas Críticos de Informação da PBH	Redução da quantidade de dados mantidos em backup	Percentual					
			<b>Quantidade de Meta Física:</b>	<b>75</b>	<b>25</b>	<b>0</b>	<b>0</b>
U.O.: 604 - EMPRESA DE INFORMÁTICA E INFORMAÇÃO DO MUNICÍPIO DE BELO HORIZONTE				75	25	0	0
0008 - Preparação de Infraestrutura para Serviço de Contingência de TI para o Hospital Metropolitano	Datacenter da Prodabel preparado para atuar com Site Backup	Percentual					
			<b>Quantidade de Meta Física:</b>	<b>100</b>	<b>0</b>	<b>0</b>	<b>0</b>
U.O.: 604 - EMPRESA DE INFORMÁTICA E INFORMAÇÃO DO MUNICÍPIO DE BELO HORIZONTE				100	0	0	0
0009 - Melhoria na Segurança para Uso da Certificação Digital na PBH	Equipamento instalado e configurado	Percentual					
			<b>Quantidade de Meta Física:</b>	<b>100</b>	<b>0</b>	<b>0</b>	<b>0</b>
U.O.: 604 - EMPRESA DE INFORMÁTICA E INFORMAÇÃO DO MUNICÍPIO DE BELO HORIZONTE				100	0	0	0

**AÇÃO :2603 - Implantação de Soluções e Modernização de Sistemas**

			Total Financeiro Ação: R\$	24.538.527,00	28.495.538,00	30.126.860,00	31.633.205,00
Sub-Ações	Produto	Un. Medida					
0002 - Certificação da Melhoria do Processo de Software na PBH	Certificação concluída	Percentual					
			<b>Quantidade de Meta Física:</b>	<b>100</b>	<b>0</b>	<b>0</b>	<b>0</b>
U.O.: 604 - EMPRESA DE INFORMÁTICA E INFORMAÇÃO DO MUNICÍPIO DE BELO HORIZONTE				100	0	0	0
0003 - Estruturação da Qualidade de Software na PBH	Área e processos implantados	Percentual					
			<b>Quantidade de Meta Física:</b>	<b>100</b>	<b>0</b>	<b>0</b>	<b>0</b>
U.O.: 604 - EMPRESA DE INFORMÁTICA E INFORMAÇÃO DO MUNICÍPIO DE BELO HORIZONTE				100	0	0	0
0004 - Estruturação de Ambientes para Desenvolvimento de Software	Serviços Administrativos	Metas administrativas					
U.O.: 604 - EMPRESA DE INFORMÁTICA E INFORMAÇÃO DO MUNICÍPIO DE BELO HORIZONTE							



2014-O

2015-R

2016-R

2017-R

**ÁREA DE RESULTADO: 006 - Modernidade**
**Total Financeiro Área de Resultado : R\$ 2.273.390.258,00 2.372.028.500,00 2.451.744.028,00 2.531.298.556,00**
**PROGRAMA: 085 - Gestão da Política de Tecnologia da Informação e Comunicação**
**Total Financeiro Programa : R\$ 111.164.233,00 119.987.387,00 100.782.956,00 85.293.312,00**
**AÇÃO :2603 - Implantação de Soluções e Modernização de Sistemas**
**Total Financeiro Ação: R\$ 24.538.527,00 28.495.538,00 30.126.860,00 31.633.205,00**

Sub-Ações	Produto	Un. Medida				
0005 - Processo de Software da PBH	Processo de Software executado	Percentual de execução				
		<b>Quantidade de Meta Física:</b>	<b>0</b>	<b>25</b>	<b>0</b>	<b>0</b>
U.O.: 604 - EMPRESA DE INFORMÁTICA E INFORMAÇÃO DO MUNICÍPIO DE BELO HORIZONTE			0	25	0	0
0006 - Melhoria do Processo de Implantação de Sistemas	Processo revisto e implantado	Percentual de execução				
		<b>Quantidade de Meta Física:</b>	<b>0</b>	<b>30</b>	<b>0</b>	<b>0</b>
U.O.: 604 - EMPRESA DE INFORMÁTICA E INFORMAÇÃO DO MUNICÍPIO DE BELO HORIZONTE			0	30	0	0

**AÇÃO :2604 - Centro de Recondicionamento de Computadores**
**Total Financeiro Ação: R\$ 3.720.062,00 4.727.160,00 3.079.650,00 3.233.635,00**

Sub-Ações	Produto	Un. Medida				
0001 - Manutenção dos Centros de Inclusão Digital	Centro de Inclusão digital ativo	Unidade				
		<b>Quantidade de Meta Física:</b>	<b>400</b>	<b>370</b>	<b>350</b>	<b>350</b>
U.O.: 604 - EMPRESA DE INFORMÁTICA E INFORMAÇÃO DO MUNICÍPIO DE BELO HORIZONTE			400	370	350	350
0002 - Recondicionamento de Computadores	Equipamento recondicionado	Unidade				
		<b>Quantidade de Meta Física:</b>	<b>1.500</b>	<b>1.200</b>	<b>1.200</b>	<b>1.200</b>
U.O.: 604 - EMPRESA DE INFORMÁTICA E INFORMAÇÃO DO MUNICÍPIO DE BELO HORIZONTE			1.500	1.200	1.200	1.200
0003 - Qualificação em TIC - Tecnologia da Informação e Comunicação	Serviços Administrativos	Metas administrativas				
U.O.: 604 - EMPRESA DE INFORMÁTICA E INFORMAÇÃO DO MUNICÍPIO DE BELO HORIZONTE						
0004 - Manutenção de Bolsistas nos Centros de Inclusão Digital	Bolsista contratado	Pessoa				
		<b>Quantidade de Meta Física:</b>	<b>250</b>	<b>0</b>	<b>0</b>	<b>0</b>
U.O.: 604 - EMPRESA DE INFORMÁTICA E INFORMAÇÃO DO MUNICÍPIO DE BELO HORIZONTE			250	0	0	0

**AÇÃO :2605 - Evolução da Rede de Telecomunicações da PBH**
**Total Financeiro Ação: R\$ 22.435.618,00 21.407.755,00 21.788.388,00 5.180.101,00**

Sub-Ações	Produto	Un. Medida				
0001 - Serviços de Informática - Educação	Serviços Administrativos	Metas administrativas				
U.O.: 604 - EMPRESA DE INFORMÁTICA E INFORMAÇÃO DO MUNICÍPIO DE BELO HORIZONTE						
0002 - Serviços de Informática - Saúde	Serviços Administrativos	Metas administrativas				
U.O.: 604 - EMPRESA DE INFORMÁTICA E INFORMAÇÃO DO MUNICÍPIO DE BELO HORIZONTE						



2014-O

2015-R

2016-R

2017-R

**ÁREA DE RESULTADO: 006 - Modernidade**
**Total Financeiro Área de Resultado : R\$ 2.273.390.258,00 2.372.028.500,00 2.451.744.028,00 2.531.298.556,00**
**PROGRAMA: 085 - Gestão da Política de Tecnologia da Informação e Comunicação**
**Total Financeiro Programa : R\$ 111.164.233,00 119.987.387,00 100.782.956,00 85.293.312,00**
**AÇÃO :2605 - Evolução da Rede de Telecomunicações da PBH**
**Total Financeiro Ação: R\$ 22.435.618,00 21.407.755,00 21.788.388,00 5.180.101,00**

Sub-Ações	Produto	Un. Medida				
0003 - Implantação do Centro Integrado de Monitoramento - Serviços	Serviço monitorado	Unidade				
		<b>Quantidade de Meta Física:</b>	<b>40</b>	<b>10</b>	<b>15</b>	<b>15</b>
U.O.: 604 - EMPRESA DE INFORMÁTICA E INFORMAÇÃO DO MUNICÍPIO DE BELO HORIZONTE			40	10	15	15
0004 - Centro Integrado de Monitoramento - Hosts	Host monitorado	Unidade				
		<b>Quantidade de Meta Física:</b>	<b>2.164</b>	<b>1.000</b>	<b>1.000</b>	<b>2.500</b>
U.O.: 604 - EMPRESA DE INFORMÁTICA E INFORMAÇÃO DO MUNICÍPIO DE BELO HORIZONTE			2.164	1.000	1.000	2.500
0005 - Implantação da Rede Metro na PBH	Núcleo implantado	Unidade				
		<b>Quantidade de Meta Física:</b>	<b>10</b>	<b>1</b>	<b>0</b>	<b>0</b>
U.O.: 604 - EMPRESA DE INFORMÁTICA E INFORMAÇÃO DO MUNICÍPIO DE BELO HORIZONTE			10	1	0	0
0006 - Evolução da Rede de Telecomunicações da PBH - Rede Ótica	Fibra ótica instalada	Kilômetro				
		<b>Quantidade de Meta Física:</b>	<b>524</b>	<b>251</b>	<b>101</b>	<b>0</b>
U.O.: 604 - EMPRESA DE INFORMÁTICA E INFORMAÇÃO DO MUNICÍPIO DE BELO HORIZONTE			524	251	101	0
0007 - Evolução da Rede de Telecomunicação da PBH - Expansão, Modernização, Substituição	Ponto conetado com ativos de rede	Unidade				
		<b>Quantidade de Meta Física:</b>	<b>245</b>	<b>138</b>	<b>245</b>	<b>0</b>
U.O.: 604 - EMPRESA DE INFORMÁTICA E INFORMAÇÃO DO MUNICÍPIO DE BELO HORIZONTE			245	138	245	0
0008 - Implantação do Planejamento Estratégico de Segurança da Informação	Plano implantado	Percentual de execução				
		<b>Quantidade de Meta Física:</b>	<b>60</b>	<b>60</b>	<b>30</b>	<b>10</b>
U.O.: 604 - EMPRESA DE INFORMÁTICA E INFORMAÇÃO DO MUNICÍPIO DE BELO HORIZONTE			60	60	30	10

**AÇÃO :2882 - Serviços Multimídia**
**Total Financeiro Ação: R\$ 2.114.847,00 2.694.408,00 2.695.980,00 0,00**

Sub-Ações	Produto	Un. Medida				
0001 - Implantação e Expansão de Sistema de Distribuição de Conteúdos do Conecta BH	Ponto de acesso implantado	Unidade				
		<b>Quantidade de Meta Física:</b>	<b>28</b>	<b>28</b>	<b>0</b>	<b>0</b>
U.O.: 604 - EMPRESA DE INFORMÁTICA E INFORMAÇÃO DO MUNICÍPIO DE BELO HORIZONTE			28	28	0	0
0002 - Atualização do Sistema de Circuito Fechado de Televisão - CFTV da Prodabel	Sistema atualizado	Percentual				
		<b>Quantidade de Meta Física:</b>	<b>60</b>	<b>60</b>	<b>0</b>	<b>0</b>
U.O.: 604 - EMPRESA DE INFORMÁTICA E INFORMAÇÃO DO MUNICÍPIO DE BELO HORIZONTE			60	60	0	0
0003 - Gerenciamento da Planta de Equipamentos de Videomonitoramento e Alarmes da PBH	Câmera instalada	Unidade				
		<b>Quantidade de Meta Física:</b>	<b>2.997</b>	<b>1.546</b>	<b>1.560</b>	<b>0</b>
U.O.: 604 - EMPRESA DE INFORMÁTICA E INFORMAÇÃO DO MUNICÍPIO DE BELO HORIZONTE			2.997	1.546	1.560	0
0004 - Expansão e Integração de Serviços de Videoconferência na PBH	Videoconferência implantadas e integradas na PBH	Unidade				
		<b>Quantidade de Meta Física:</b>	<b>1</b>	<b>1</b>	<b>0</b>	<b>0</b>
U.O.: 604 - EMPRESA DE INFORMÁTICA E INFORMAÇÃO DO MUNICÍPIO DE BELO HORIZONTE			1	1	0	0



2014-O

2015-R

2016-R

2017-R

**ÁREA DE RESULTADO: 006 - Modernidade**
**Total Financeiro Área de Resultado : R\$ 2.273.390.258,00 2.372.028.500,00 2.451.744.028,00 2.531.298.556,00**
**PROGRAMA: 085 - Gestão da Política de Tecnologia da Informação e Comunicação**
**Total Financeiro Programa : R\$ 111.164.233,00 119.987.387,00 100.782.956,00 85.293.312,00**
**AÇÃO :2900 - Serviços Administrativos e Financeiros**
**Total Financeiro Ação: R\$ 28.023.026,00 33.090.955,00 35.018.448,00 36.769.411,00**
**Sub-Ações**

0001 - Serviços Administrativos e Financeiros

**Produto**

Serviços Administrativos

**Un. Medida**

Metas administrativas

U.O.: 604 - EMPRESA DE INFORMÁTICA E INFORMAÇÃO DO MUNICÍPIO DE BELO HORIZONTE

0004 - Formação e Capacitação em Tecnologia da Informação

Pessoa capacitada

Pessoa

**Quantidade de Meta Física: 2.000 2.000 2.000 2.000**

U.O.: 604 - EMPRESA DE INFORMÁTICA E INFORMAÇÃO DO MUNICÍPIO DE BELO HORIZONTE

2.000

2.000

2.000

2.000



2014-O

2015-R

2016-R

2017-R

**ÁREA DE RESULTADO: 006 - Modernidade**

**Total Financeiro Área de Resultado : R\$ 2.273.390.258,00 2.372.028.500,00 2.451.744.028,00 2.531.298.556,00**

**PROGRAMA: 088 - Encargos Financeiros Municipais**

**Total Financeiro Programa : R\$ 90.421.741,00 94.988.741,00 87.158.741,00 93.676.491,00**

**AÇÃO :2500 - Encargos com Despesas de Exercícios Anteriores**

**Total Financeiro Ação: R\$ 10.000.000,00 8.255.000,00 3.410.000,00 8.912.000,00**

**Sub-Ações**

**Produto**

**Un. Medida**

0001 - Encargos com Despesas de Exercícios Anteriores

Serviços Administrativos

Metas administrativas

U.O.: 4001 - ENCARGOS GERAIS DO MUNICÍPIO DA SECRETARIA MUNICIPAL DE FINANÇAS

**AÇÃO :3011 - Indenizações Administrativas e Sentenças Judiciais**

**Total Financeiro Ação: R\$ 208.000,00 300.000,00 315.000,00 330.750,00**

**Sub-Ações**

**Produto**

**Un. Medida**

0001 - Apoio aos Serviços de Indenizações Administrativas e Sentenças Judiciais

Serviços Administrativos

Metas administrativas

U.O.: 2702 - SUPERINTENDÊNCIA DE DESENVOLVIMENTO DA CAPITAL

**AÇÃO :3090 - Encargos com PASEP**

**Total Financeiro Ação: R\$ 65.000.000,00 65.000.000,00 65.000.000,00 65.000.000,00**

**Sub-Ações**

**Produto**

**Un. Medida**

0001 - Encargos com o PASEP

Serviços Administrativos

Metas administrativas

U.O.: 4001 - ENCARGOS GERAIS DO MUNICÍPIO DA SECRETARIA MUNICIPAL DE FINANÇAS

**AÇÃO :3091 - Encargos e Restituições Administrativas**

**Total Financeiro Ação: R\$ 9.780.000,00 17.000.000,00 13.000.000,00 14.000.000,00**

**Sub-Ações**

**Produto**

**Un. Medida**

0001 - Encargos e Restituições Administrativas

Serviços Administrativos

Metas administrativas

U.O.: 4001 - ENCARGOS GERAIS DO MUNICÍPIO DA SECRETARIA MUNICIPAL DE FINANÇAS

**AÇÃO :3107 - Encargos Financeiros e Restituições Fiscais**

**Total Financeiro Ação: R\$ 5.433.741,00 4.433.741,00 5.433.741,00 5.433.741,00**

**Sub-Ações**

**Produto**

**Un. Medida**

0001 - Encargos Financeiros e Restituições Fiscais

Serviços Administrativos

Metas administrativas

U.O.: 4001 - ENCARGOS GERAIS DO MUNICÍPIO DA SECRETARIA MUNICIPAL DE FINANÇAS



2014-O

2015-R

2016-R

2017-R

**ÁREA DE RESULTADO: 006 - Modernidade**
**Total Financeiro Área de Resultado : R\$ 2.273.390.258,00 2.372.028.500,00 2.451.744.028,00 2.531.298.556,00**
**PROGRAMA: 089 - Sentenças Judiciais**
**Total Financeiro Programa : R\$ 96.113.833,00 81.901.301,00 69.721.221,00 69.721.221,00**
**AÇÃO :3137 - Encargos com Precatórios Judiciais**
**Total Financeiro Ação: R\$ 96.113.833,00 81.901.301,00 69.721.221,00 69.721.221,00**
**Sub-Ações**

0001 - Encargos com Precatórios Judiciais

**Produto**

Serviços Administrativos

**Un. Medida**

Metas administrativas

 U.O.: 4001 - ENCARGOS GERAIS DO MUNICÍPIO DA SECRETARIA MUNICIPAL DE FINANÇAS
 

---



2014-O

2015-R

2016-R

2017-R

**ÁREA DE RESULTADO: 006 - Modernidade**

**Total Financeiro Área de Resultado : R\$ 2.273.390.258,00 2.372.028.500,00 2.451.744.028,00 2.531.298.556,00**

**PROGRAMA: 090 - Aporte de Recursos a Entidades Societárias**

**Total Financeiro Programa : R\$ 2.000.000,00 2.000.000,00 2.050.000,00 2.050.000,00**

**AÇÃO :3027 - Participações Societárias**

**Total Financeiro Ação: R\$ 2.000.000,00 2.000.000,00 2.050.000,00 2.050.000,00**

**Sub-Ações**

0001 - Participações Societárias

**Produto**

Serviços Administrativos

**Un. Medida**

Metas administrativas

U.O.: 4001 - ENCARGOS GERAIS DO MUNICÍPIO DA SECRETARIA MUNICIPAL DE FINANÇAS



2014-O	2015-R	2016-R	2017-R
--------	--------	--------	--------

**ÁREA DE RESULTADO: 006 - Modernidade**

**Total Financeiro Área de Resultado : R\$ 2.273.390.258,00 2.372.028.500,00 2.451.744.028,00 2.531.298.556,00**

**PROGRAMA: 091 - Gestão da Dívida Pública Contratada**

**Total Financeiro Programa : R\$ 305.000.000,00 335.000.000,00 348.000.000,00 360.000.000,00**

**AÇÃO :3089 - Amortização e Encargos de Financiamentos Externos**

**Total Financeiro Ação: R\$ 30.000.000,00 26.000.000,00 35.000.000,00 44.000.000,00**

**Sub-Ações**

0001 - Amortização e Encargos de Financiamentos Externos

**Produto**

Serviços Administrativos

**Un. Medida**

Metas administrativas

U.O.: 4001 - ENCARGOS GERAIS DO MUNICÍPIO DA SECRETARIA MUNICIPAL DE FINANÇAS

**AÇÃO :3501 - Amortização e Encargos de Financiamentos Internos**

**Total Financeiro Ação: R\$ 275.000.000,00 309.000.000,00 313.000.000,00 316.000.000,00**

**Sub-Ações**

0001 - Amortização e Encargos de Financiamentos Internos

**Produto**

Serviços Administrativos

**Un. Medida**

Metas administrativas

U.O.: 4001 - ENCARGOS GERAIS DO MUNICÍPIO DA SECRETARIA MUNICIPAL DE FINANÇAS



2014-O

2015-R

2016-R

2017-R

**ÁREA DE RESULTADO: 006 - Modernidade**

**Total Financeiro Área de Resultado : R\$ 2.273.390.258,00 2.372.028.500,00 2.451.744.028,00 2.531.298.556,00**

**PROGRAMA: 096 - Coordenação Superior Municipal**

**Total Financeiro Programa : R\$ 9.563.075,00 11.139.820,00 11.241.236,00 11.292.533,00**

**AÇÃO :2004 - Direção Superior da Política Municipal**

**Total Financeiro Ação: R\$ 5.463.353,00 7.406.920,00 7.482.914,00 7.509.862,00**

**Sub-Ações**

0001 - Direção Superior da Política Municipal

**Produto**

Serviços Administrativos

**Un. Medida**

Metas administrativas

U.O.: 201 - GABINETE DO PREFEITO

**AÇÃO :2005 - Apoio à Coordenação Executiva do Programa BH Metas e Resultados**

**Total Financeiro Ação: R\$ 1.405.900,00 1.258.300,00 1.266.629,00 1.273.894,00**

**Sub-Ações**

0001 - Apoio à Coordenação Executiva do Programa BH Metas e Resultados

**Produto**

Serviços Administrativos

**Un. Medida**

Metas administrativas

U.O.: 209 - COORDENAÇÃO EXECUTIVA DO PROGRAMA BH METAS E RESULTADOS

**AÇÃO :2006 - Apoio à Coordenação das Políticas Institucionais**

**Total Financeiro Ação: R\$ 1.669.194,00 1.444.500,00 1.456.085,00 1.470.701,00**

**Sub-Ações**

0001 - Apoio à Coordenação das Políticas Institucionais

**Produto**

Serviços Administrativos

**Un. Medida**

Metas administrativas

U.O.: 2600 - SECRETARIA MUNICIPAL DE ASSUNTOS INSTITUCIONAIS

**AÇÃO :2801 - Manutenção do Gabinete do Vice-Prefeito**

**Total Financeiro Ação: R\$ 1.024.628,00 1.030.100,00 1.035.608,00 1.038.076,00**

**Sub-Ações**

0001 - Manutenção do Gabinete do Vice-Prefeito

**Produto**

Serviços Administrativos

**Un. Medida**

Metas administrativas

U.O.: 202 - GABINETE DO VICE-PREFEITO



2014-O

2015-R

2016-R

2017-R

**ÁREA DE RESULTADO: 006 - Modernidade**

**Total Financeiro Área de Resultado : R\$ 2.273.390.258,00 2.372.028.500,00 2.451.744.028,00 2.531.298.556,00**

**PROGRAMA: 097 - Serviço de Assistência Militar**

**Total Financeiro Programa : R\$ 619.840,00 509.400,00 511.765,00 516.149,00**

**AÇÃO :2553 - Assistência Militar ao Executivo Municipal**

**Total Financeiro Ação: R\$ 619.840,00 509.400,00 511.765,00 516.149,00**

**Sub-Ações**

0001 - Assistência Militar ao Executivo Municipal

**Produto**

Serviços Administrativos

**Un. Medida**

Metas administrativas

U.O.: 204 - ASSESSORIA POLICIAL-MILITAR



2014-O

2015-R

2016-R

2017-R

**ÁREA DE RESULTADO: 006 - Modernidade**

**Total Financeiro Área de Resultado : R\$ 2.273.390.258,00 2.372.028.500,00 2.451.744.028,00 2.531.298.556,00**

**PROGRAMA: 105 - Gestão da Política Fiscal Municipal**

**Total Financeiro Programa : R\$ 27.134.680,00 26.004.946,00 28.556.921,00 29.222.956,00**

**AÇÃO :2528 - Gestão do Controle do Tesouro Municipal**

**Total Financeiro Ação: R\$ 7.242.549,00 8.367.620,00 10.665.680,00 10.908.720,00**

**Sub-Ações**

0001 - Administração do Controle Interno

**Produto**

Serviços Administrativos

**Un. Medida**

Metas administrativas

U.O.: 802 - SECRETARIA MUNICIPAL ADJUNTA DO TESOIRO

0002 - Gestão do Controle do Tesouro Municipal

Serviços Administrativos

Metas administrativas

U.O.: 802 - SECRETARIA MUNICIPAL ADJUNTA DO TESOIRO

**AÇÃO :2652 - Coordenação Superior das Finanças**

**Total Financeiro Ação: R\$ 17.491.361,00 12.624.926,00 12.732.741,00 12.897.736,00**

**Sub-Ações**

0001 - Serviços Administrativos e Financeiros

**Produto**

Serviços Administrativos

**Un. Medida**

Metas administrativas

U.O.: 800 - SECRETARIA MUNICIPAL DE FINANÇAS

0002 - Modernização e Aprimoramento da Administração Fazendária - Metas Tributárias

Serviços Administrativos

Metas administrativas

U.O.: 800 - SECRETARIA MUNICIPAL DE FINANÇAS

U.O.: 805 - FUNDO MODERNIZAÇÃO E APRIMORAMENTO ADM. TRIBUTÁRIA DO MUNICÍPIO

0003 - Manutenção de Órgão de Deliberação Coletiva

Serviços Administrativos

Metas administrativas

U.O.: 800 - SECRETARIA MUNICIPAL DE FINANÇAS

0004 - Aerolevanteamento de Imóveis do Município de Belo Horizonte

Imóvel recadastrado

Unidade

**Quantidade de Meta Física: 60.000 0 0 0**

U.O.: 800 - SECRETARIA MUNICIPAL DE FINANÇAS

60.000

0

0

0

0005 - Capacitação e Aperfeiçoamento dos Servidores da Administração Tributária

Servidor capacitado

Pessoa

**Quantidade de Meta Física: 0 124 124 124**

U.O.: 805 - FUNDO MODERNIZAÇÃO E APRIMORAMENTO ADM. TRIBUTÁRIA DO MUNICÍPIO

0

124

124

124

**AÇÃO :2771 - Gestão Contábil Municipal**

**Total Financeiro Ação: R\$ 2.400.770,00 5.012.400,00 5.158.500,00 5.416.500,00**

**Sub-Ações**

0001 - Gestão Contábil Municipal

**Produto**

Serviços Administrativos

**Un. Medida**

Metas administrativas

U.O.: 804 - CONTADORIA-GERAL DO MUNICÍPIO



2014-O

2015-R

2016-R

2017-R

**ÁREA DE RESULTADO: 006 - Modernidade**
**Total Financeiro Área de Resultado : R\$ 2.273.390.258,00 2.372.028.500,00 2.451.744.028,00 2.531.298.556,00**
**PROGRAMA: 105 - Gestão da Política Fiscal Municipal**
**Total Financeiro Programa : R\$ 27.134.680,00 26.004.946,00 28.556.921,00 29.222.956,00**
**AÇÃO :2771 - Gestão Contábil Municipal**
**Total Financeiro Ação: R\$ 2.400.770,00 5.012.400,00 5.158.500,00 5.416.500,00**
**Sub-Ações**
**Produto**
**Un. Medida**

 0002 - Implantação de Sistema para a Contabilidade Aplicada ao Setor Público - CASP / PMAT
   
 Serviços Administrativos

Metas administrativas

 U.O.: 804 - CONTADORIA-GERAL DO MUNICÍPIO
 

---



2014-O

2015-R

2016-R

2017-R

**ÁREA DE RESULTADO: 006 - Modernidade**

**Total Financeiro Área de Resultado : R\$ 2.273.390.258,00 2.372.028.500,00 2.451.744.028,00 2.531.298.556,00**

**PROGRAMA: 141 - Articulação do Planejamento do Desenvolvimento Socioeconômico**

**Total Financeiro Programa : R\$ 2.757.157,00 3.570.400,00 3.674.800,00 3.716.560,00**

**AÇÃO :2852 - Coordenação da Política de Desenvolvimento Econômico e Social**

**Total Financeiro Ação: R\$ 2.757.157,00 3.570.400,00 3.674.800,00 3.716.560,00**

**Sub-Ações**

0001 - Coordenação da Política de Desenvolvimento Econômico e Social

**Produto**

Serviços Administrativos

**Un. Medida**

Metas administrativas

U.O.: 2800 - SECRETARIA MUNICIPAL DE DESENVOLVIMENTO



2014-O

2015-R

2016-R

2017-R

**ÁREA DE RESULTADO: 006 - Modernidade**
**Total Financeiro Área de Resultado : R\$ 2.273.390.258,00 2.372.028.500,00 2.451.744.028,00 2.531.298.556,00**
**PROGRAMA: 144 - Apoio ao Planejamento e Gestão**
**Total Financeiro Programa : R\$ 4.101.060,00 4.024.900,00 3.753.062,00 3.783.502,00**
**AÇÃO :2876 - Apoio ao Planejamento e Gestão**
**Total Financeiro Ação: R\$ 4.101.060,00 4.024.900,00 3.753.062,00 3.783.502,00**

Sub-Ações	Produto	Un. Medida				
0001 - Apoio ao Planejamento e Gestão	Serviços Administrativos	Metas administrativas				
U.O.: 612 - SECRETARIA MUNICIPAL ADJUNTA DE PLANEJAMENTO E GESTÃO						
0002 - Coordenação e Controle da Capacitação e Aplicação de Recursos	Serviços Administrativos	Metas administrativas				
U.O.: 612 - SECRETARIA MUNICIPAL ADJUNTA DE PLANEJAMENTO E GESTÃO						
0003 - Monitoramento dos Objetivos do Milênio	Relatório publicado	Unidade				
		<b>Quantidade de Meta Física:</b>	<b>0</b>	<b>1</b>	<b>0</b>	<b>0</b>
U.O.: 612 - SECRETARIA MUNICIPAL ADJUNTA DE PLANEJAMENTO E GESTÃO			0	1	0	0
0004 - Produção e Sistematização de Indicadores Sociais	Serviços Administrativos	Metas administrativas				
U.O.: 612 - SECRETARIA MUNICIPAL ADJUNTA DE PLANEJAMENTO E GESTÃO						
0005 - Mapeamento das Realizações Municipais	Mapa das realizações municipais elaborado	Unidade				
		<b>Quantidade de Meta Física:</b>	<b>0</b>	<b>1</b>	<b>0</b>	<b>0</b>
U.O.: 612 - SECRETARIA MUNICIPAL ADJUNTA DE PLANEJAMENTO E GESTÃO			0	1	0	0
0006 - Implantação do Projeto Monitora BH	Plataforma virtual implementada	Unidade				
		<b>Quantidade de Meta Física:</b>	<b>0</b>	<b>1</b>	<b>0</b>	<b>0</b>
U.O.: 612 - SECRETARIA MUNICIPAL ADJUNTA DE PLANEJAMENTO E GESTÃO			0	1	0	0
0007 - Estudos para Implantação do Centro Administrativo Municipal	Plano de Operação elaborado	Unidade				
		<b>Quantidade de Meta Física:</b>	<b>0</b>	<b>1</b>	<b>0</b>	<b>0</b>
U.O.: 612 - SECRETARIA MUNICIPAL ADJUNTA DE PLANEJAMENTO E GESTÃO			0	1	0	0



2014-O

2015-R

2016-R

2017-R

**ÁREA DE RESULTADO: 006 - Modernidade**

**Total Financeiro Área de Resultado : R\$ 2.273.390.258,00 2.372.028.500,00 2.451.744.028,00 2.531.298.556,00**

**PROGRAMA: 148 - Gestão do Planejamento, Orçamento e Informação**

**Total Financeiro Programa : R\$ 14.186.949,00 13.982.200,00 14.145.244,00 14.188.226,00**

**AÇÃO :1373 - Gestão do Plano Diretor de Informática**

**Total Financeiro Ação: R\$ 7.392.500,00 7.000.000,00 8.000.000,00 8.000.000,00**

**Sub-Ações**

**Produto**

**Un. Medida**

0001 - Gestão do Plano Diretor de Informática

Serviços Administrativos

Metas administrativas

U.O.: 600 - SECRETARIA MUNICIPAL DE PLANEJAMENTO, ORÇAMENTO E INFORMAÇÃO

0009 - Implantação, Operação e Manutenção de Rede Wi-fi / Secopa

Serviços Administrativos

Metas administrativas

U.O.: 600 - SECRETARIA MUNICIPAL DE PLANEJAMENTO, ORÇAMENTO E INFORMAÇÃO

**AÇÃO :2900 - Serviços Administrativos e Financeiros**

**Total Financeiro Ação: R\$ 6.794.449,00 6.982.200,00 6.145.244,00 6.188.226,00**

**Sub-Ações**

**Produto**

**Un. Medida**

0001 - Serviços Administrativos e Financeiros

Serviços Administrativos

Metas administrativas

U.O.: 600 - SECRETARIA MUNICIPAL DE PLANEJAMENTO, ORÇAMENTO E INFORMAÇÃO



2014-O

2015-R

2016-R

2017-R

**ÁREA DE RESULTADO: 006 - Modernidade**
**Total Financeiro Área de Resultado : R\$ 2.273.390.258,00 2.372.028.500,00 2.451.744.028,00 2.531.298.556,00**
**PROGRAMA: 220 - Gestão Estratégica de Pessoas - Projeto Sustentador**
**Total Financeiro Programa : R\$ 8.174.503,00 3.347.468,00 537.200,00 483.538,00**
**AÇÃO :2021 - Programa de Atenção Integral à Saúde e Segurança do Servidor - Saúde Mais**
**Total Financeiro Ação: R\$ 2.117.043,00 545.000,00 472.000,00 483.538,00**

Sub-Ações	Produto	Un. Medida				
0001 - Programa de Prevenção de Riscos Ambientais - PPRA em unidades da PBH	Unidade Implantada	Unidade				
		<b>Quantidade de Meta Física:</b>	<b>220</b>	<b>277</b>	<b>54</b>	<b>0</b>
U.O.: 610 - SECRETARIA MUNICIPAL ADJUNTA DE RECURSOS HUMANOS			220	277	54	0
0002 - Prevenção e Promoção da Saúde	Pessoa imunizada	Pessoa				
		<b>Quantidade de Meta Física:</b>	<b>25.000</b>	<b>25.000</b>	<b>25.000</b>	<b>25.000</b>
U.O.: 610 - SECRETARIA MUNICIPAL ADJUNTA DE RECURSOS HUMANOS			25.000	25.000	25.000	25.000
0003 - Exames Médicos Periódicos	Servidor examinado	Unidade				
		<b>Quantidade de Meta Física:</b>	<b>13.000</b>	<b>13.000</b>	<b>13.000</b>	<b>13.000</b>
U.O.: 610 - SECRETARIA MUNICIPAL ADJUNTA DE RECURSOS HUMANOS			13.000	13.000	13.000	13.000
0004 - Assistência à Saúde do Servidor	Beneficiário aderido	Pessoa				
		<b>Quantidade de Meta Física:</b>	<b>3.600</b>	<b>3.600</b>	<b>3.600</b>	<b>3.600</b>
U.O.: 610 - SECRETARIA MUNICIPAL ADJUNTA DE RECURSOS HUMANOS			3.600	3.600	3.600	3.600

**AÇÃO :2889 - Implementação de Ações e Atividades de Suporte ao Projeto Gestão Estratégica de Pessoas**
**Total Financeiro Ação: R\$ 6.057.460,00 2.802.468,00 65.200,00 0,00**

Sub-Ações	Produto	Un. Medida				
0001 - Dimensionamento da Força de Trabalho - DFT	Dimensionamento elaborado	Percentual de execução				
		<b>Quantidade de Meta Física:</b>	<b>40</b>	<b>100</b>	<b>0</b>	<b>0</b>
U.O.: 610 - SECRETARIA MUNICIPAL ADJUNTA DE RECURSOS HUMANOS			40	100	0	0
0002 - Implantação de três Canais de Atendimento ao Servidor - Presencial, Telefônico e Web	Canal de atendimento implantado	Unidade				
		<b>Quantidade de Meta Física:</b>	<b>1</b>	<b>1</b>	<b>1</b>	<b>0</b>
U.O.: 610 - SECRETARIA MUNICIPAL ADJUNTA DE RECURSOS HUMANOS			1	1	1	0
0004 - Ampliação da Implantação Gradual da Bonificação por Cumprimento de Metas e Indicadores - BCMRI	Plano implantado	Unidade				
		<b>Quantidade de Meta Física:</b>	<b>2</b>	<b>1</b>	<b>0</b>	<b>0</b>
U.O.: 610 - SECRETARIA MUNICIPAL ADJUNTA DE RECURSOS HUMANOS			2	1	0	0
0005 - Implantação do projeto para criação da função gratificada de Gestor Público	Projeto implantado	Unidade				
		<b>Quantidade de Meta Física:</b>	<b>0</b>	<b>0</b>	<b>1</b>	<b>0</b>
U.O.: 610 - SECRETARIA MUNICIPAL ADJUNTA DE RECURSOS HUMANOS			0	0	1	0
0006 - Implantação do Programa de Valorização do Servidor	Programa implantado	Unidade				
		<b>Quantidade de Meta Física:</b>	<b>1</b>	<b>0</b>	<b>0</b>	<b>0</b>
U.O.: 610 - SECRETARIA MUNICIPAL ADJUNTA DE RECURSOS HUMANOS			1	0	0	0
0007 - Implantação de Mecanismos de Controle nos Equipamentos Públicos que prestam Atendimento ao Cidadão	Ponto eletrônico implantado	Unidade				
		<b>Quantidade de Meta Física:</b>	<b>539</b>	<b>539</b>	<b>0</b>	<b>0</b>
U.O.: 610 - SECRETARIA MUNICIPAL ADJUNTA DE RECURSOS HUMANOS			539	539	0	0

2014-O : Dados orçados para o ano

2015-R : Dados revisados para o ano

2016-R : Dados revisados para o ano

2017-R : Dados revisados para o ano



2014-O

2015-R

2016-R

2017-R

**ÁREA DE RESULTADO: 006 - Modernidade**
**Total Financeiro Área de Resultado : R\$ 2.273.390.258,00 2.372.028.500,00 2.451.744.028,00 2.531.298.556,00**
**PROGRAMA: 220 - Gestão Estratégica de Pessoas - Projeto Sustentador**
**Total Financeiro Programa : R\$ 8.174.503,00 3.347.468,00 537.200,00 483.538,00**
**AÇÃO :2889 - Implementação de Ações e Atividades de Suporte ao Projeto Gestão Estratégica de Pessoas**
**Total Financeiro Ação: R\$ 6.057.460,00 2.802.468,00 65.200,00 0,00**

Sub-Ações	Produto	Un. Medida				
0008 - Avaliação do Plano de Carreira da Saúde	Plano avaliado	Unidade				
		<b>Quantidade de Meta Física:</b>	<b>0</b>	<b>1</b>	<b>0</b>	<b>0</b>
U.O.: 610 - SECRETARIA MUNICIPAL ADJUNTA DE RECURSOS HUMANOS			0	1	0	0
0009 - Implementação da Mesa de Negociação Permanente	Mesa de negociação implantada	Unidade				
		<b>Quantidade de Meta Física:</b>	<b>1</b>	<b>0</b>	<b>0</b>	<b>0</b>
U.O.: 610 - SECRETARIA MUNICIPAL ADJUNTA DE RECURSOS HUMANOS			1	0	0	0
0010 - Implantação de novo modelo de atendimento ao servidor municipal - espaço de preparação para a aposentadoria	Projeto implantado	Unidade				
		<b>Quantidade de Meta Física:</b>	<b>0</b>	<b>1</b>	<b>0</b>	<b>0</b>
U.O.: 610 - SECRETARIA MUNICIPAL ADJUNTA DE RECURSOS HUMANOS			0	1	0	0



2014-O

2015-R

2016-R

2017-R

**ÁREA DE RESULTADO: 006 - Modernidade**
**Total Financeiro Área de Resultado : R\$ 2.273.390.258,00 2.372.028.500,00 2.451.744.028,00 2.531.298.556,00**
**PROGRAMA: 221 - BH Digital - Projeto Sustentador**
**Total Financeiro Programa : R\$ 9.971.000,00 11.638.549,00 15.406.348,00 13.875.741,00**
**AÇÃO :1373 - Gestão do Plano Diretor de Informática**
**Total Financeiro Ação: R\$ 9.971.000,00 11.638.549,00 15.406.348,00 13.875.741,00**

Sub-Ações	Produto	Un. Medida				
0005 - Internet Banda Larga Disponibilizada em Áreas de Vilas e Favelas	Vilas e Favelas com áreas de Internet disponibilizadas	Unidade				
		<b>Quantidade de Meta Física:</b>	<b>37</b>	<b>43</b>	<b>50</b>	<b>50</b>
U.O.: 600 - SECRETARIA MUNICIPAL DE PLANEJAMENTO, ORÇAMENTO E INFORMAÇÃO			37	43	50	50
0006 - Instalação de Enlace Rádio nas Estações Rádio Base - ERB's para o Projeto Rede 10	Enlace rádio instalado	Unidade				
		<b>Quantidade de Meta Física:</b>	<b>0</b>	<b>3</b>	<b>9</b>	<b>9</b>
U.O.: 600 - SECRETARIA MUNICIPAL DE PLANEJAMENTO, ORÇAMENTO E INFORMAÇÃO			0	3	9	9
0007 - Disponibilização de Sinal de Internet em Bairros da Cidade através do Programa "Uma Praça em cada Bairro"	Praça com Internet disponibilizada	Unidade				
		<b>Quantidade de Meta Física:</b>	<b>10</b>	<b>47</b>	<b>70</b>	<b>70</b>
U.O.: 600 - SECRETARIA MUNICIPAL DE PLANEJAMENTO, ORÇAMENTO E INFORMAÇÃO			10	47	70	70
0008 - Implantação do Programa Saber em Primeiro Lugar - Atração de Voluntários nos Telecentros	Telecentro com programa implantado	Unidade				
		<b>Quantidade de Meta Física:</b>	<b>80</b>	<b>320</b>	<b>409</b>	<b>409</b>
U.O.: 600 - SECRETARIA MUNICIPAL DE PLANEJAMENTO, ORÇAMENTO E INFORMAÇÃO			80	320	409	409



2014-O

2015-R

2016-R

2017-R

**ÁREA DE RESULTADO: 006 - Modernidade**
**Total Financeiro Área de Resultado : R\$ 2.273.390.258,00 2.372.028.500,00 2.451.744.028,00 2.531.298.556,00**
**PROGRAMA: 222 - Desburocratização e Melhoria do Atendimento ao Cidadão - Projeto Sustentador**
**Total Financeiro Programa : R\$ 14.092.751,00 9.117.469,00 9.300.700,00 2.989.300,00**
**AÇÃO :1326 - Aperfeiçoamento do Sistema de Regularização e Informações Urbanísticas**
**Total Financeiro Ação: R\$ 569.610,00 1.575.359,00 500.000,00 500.000,00**

Sub-Ações	Produto	Un. Medida				
0001 - Manutenção Evolutiva dos Sistemas SIATU-SIURBE com Integração aos Sistemas da PBH	Sistema integrado	Unidade				
		<b>Quantidade de Meta Física:</b>	<b>1</b>	<b>1</b>	<b>0</b>	<b>0</b>
U.O.: 2901 - SECRETARIA MUNICIPAL ADJUNTA DE REGULAÇÃO URBANA			1	1	0	0
0002 - Sustentação Evolutiva do Sistema de Informações Urbanísticas - SIURBE	Serviços Administrativos	Metas administrativas				
U.O.: 2901 - SECRETARIA MUNICIPAL ADJUNTA DE REGULAÇÃO URBANA						
0003 - Implantação do Módulo de Parcelamento do Solo e Obras em Logradouros Públicos em sistemas SIATU-SIURBE	Sistema implantado	Percentual de execução				
		<b>Quantidade de Meta Física:</b>	<b>100</b>	<b>40</b>	<b>40</b>	<b>20</b>
U.O.: 2901 - SECRETARIA MUNICIPAL ADJUNTA DE REGULAÇÃO URBANA			100	40	40	20

**AÇÃO :1338 - Desburocratização e Melhoria dos Serviços de Atendimento ao Cidadão**
**Total Financeiro Ação: R\$ 9.875.396,00 1.100.000,00 2.404.200,00 0,00**

Sub-Ações	Produto	Un. Medida				
0001 - Implantação das Centrais BH Resolve Barreiro e Venda Nova	Central implantada	Percentual de execução				
		<b>Quantidade de Meta Física:</b>	<b>2</b>	<b>30</b>	<b>70</b>	<b>0</b>
U.O.: 2700 - SECRETARIA MUNICIPAL DE OBRAS E INFRAESTRUTURA			2	30	70	0

**AÇÃO :1341 - Implantação do Sistema de Gestão de Processos - SIGEP**
**Total Financeiro Ação: R\$ 3.047.109,00 1.929.700,00 50.000,00 50.000,00**

Sub-Ações	Produto	Un. Medida				
0001 - Redução do tempo de execução dos serviços ofertados ao cidadão através da implantação de sistema na SMARU	Sistema implantado	Percentual de execução				
		<b>Quantidade de Meta Física:</b>	<b>10</b>	<b>20</b>	<b>30</b>	<b>40</b>
U.O.: 2901 - SECRETARIA MUNICIPAL ADJUNTA DE REGULAÇÃO URBANA			10	20	30	40
0002 - Implantação do Sistema de Gestão Documental (BPMS)	Sistema implantado	Percentual de execução				
		<b>Quantidade de Meta Física:</b>	<b>10</b>	<b>60</b>	<b>30</b>	<b>0</b>
U.O.: 2901 - SECRETARIA MUNICIPAL ADJUNTA DE REGULAÇÃO URBANA			10	60	30	0

**AÇÃO :1344 - Simplificação e Melhoria de Performance de Processos de Aprovação de Projetos Urbanísticos**
**Total Financeiro Ação: R\$ 58.710,00 21.050,00 239.300,00 239.300,00**

Sub-Ações	Produto	Un. Medida				
0001 - Simplificação e Melhoria de Performance de Processos de Aprovação de Projetos Urbanísticos em 100 dias	Projeto aprovado	Percentual de execução				
		<b>Quantidade de Meta Física:</b>	<b>70</b>	<b>80</b>	<b>90</b>	<b>100</b>
U.O.: 2901 - SECRETARIA MUNICIPAL ADJUNTA DE REGULAÇÃO URBANA			70	80	90	100



2014-O 2015-R 2016-R 2017-R

**ÁREA DE RESULTADO: 006 - Modernidade**

**Total Financeiro Área de Resultado : R\$ 2.273.390.258,00 2.372.028.500,00 2.451.744.028,00 2.531.298.556,00**

**PROGRAMA: 222 - Desburocratização e Melhoria do Atendimento ao Cidadão - Projeto Sustentador**

**Total Financeiro Programa : R\$ 14.092.751,00 9.117.469,00 9.300.700,00 2.989.300,00**

**AÇÃO :2365 - Ações de Atendimento ao Cidadão**

**Total Financeiro Ação: R\$ 541.926,00 4.491.360,00 6.107.200,00 2.200.000,00**

Sub-Ações	Produto	Un. Medida				
0003 - Implantação de Sistema de Gestão de Relacionamento com o Cidadão	Sistema implantado	Percentual de execução				
		<b>Quantidade de Meta Física:</b>	<b>0</b>	<b>25</b>	<b>50</b>	<b>25</b>
U.O.: 2004 - SECRETARIA MUNICIPAL ADJUNTA DE MODERNIZAÇÃO			0	25	50	25
0004 - Implantação da Central Presencial BH Resolve Barreiro	Central implantada	Percentual de execução				
		<b>Quantidade de Meta Física:</b>	<b>0</b>	<b>30</b>	<b>70</b>	<b>0</b>
U.O.: 2004 - SECRETARIA MUNICIPAL ADJUNTA DE MODERNIZAÇÃO			0	30	70	0
0005 - Implantação da Central Presencial BH Resolve - Venda Nova	Central implantada	Percentual de execução				
		<b>Quantidade de Meta Física:</b>	<b>0</b>	<b>30</b>	<b>70</b>	<b>0</b>
U.O.: 2004 - SECRETARIA MUNICIPAL ADJUNTA DE MODERNIZAÇÃO			0	30	70	0
0006 - Balcões de Atendimento, nas Secretarias Regionais Leste, Oeste, Norte, Nordeste, Noroeste e Pampulha com novos serviços disponibilizados	SAC's Modernizados	Unidade				
		<b>Quantidade de Meta Física:</b>	<b>2</b>	<b>2</b>	<b>2</b>	<b>0</b>
U.O.: 2004 - SECRETARIA MUNICIPAL ADJUNTA DE MODERNIZAÇÃO			2	2	2	0



2014-O

2015-R

2016-R

2017-R

**ÁREA DE RESULTADO: 006 - Modernidade**
**Total Financeiro Área de Resultado : R\$ 2.273.390.258,00 2.372.028.500,00 2.451.744.028,00 2.531.298.556,00**
**PROGRAMA: 224 - Modernização da Receita e Captação de Recursos - Projeto Sustentador**
**Total Financeiro Programa : R\$ 664.500,00 2.410.000,00 3.813.400,00 268.800,00**
**AÇÃO :2052 - Administração Tributária Municipal**
**Total Financeiro Ação: R\$ 185.500,00 80.000,00 1.134.000,00 268.800,00**
**Sub-Ações**

 0009 - Evolução do Sistema de Administração Tributária e Urbana - SIATU  
 (Redução do prazo para baixa de empresas)

**Produto**  
 Redução de prazo

**Un. Medida**  
 Dia

**Quantidade de Meta Física: 10 10 10 10**

U.O.: 801 - SECRETARIA MUNICIPAL ADJUNTA DE ARRECADAÇÕES

10 10 10 10

**AÇÃO :2110 - Administração do Patrimônio Municipal**
**Total Financeiro Ação: R\$ 479.000,00 120.000,00 120.000,00 0,00**
**Sub-Ações**

0002 - Regularização de Propriedades Municipais

**Produto**  
 Propriedade regularizada

**Un. Medida**  
 Unidade

**Quantidade de Meta Física: 170 255 255 0**

U.O.: 803 - SECRETARIA MUNICIPAL ADJUNTA DE GESTÃO ADMINISTRATIVA

170 255 255 0

0003 - Regularização de Propriedades Municipais

Propriedade regularizada

Metro quadrado

**Quantidade de Meta Física: 0 326.000 326.000 326.000**

U.O.: 803 - SECRETARIA MUNICIPAL ADJUNTA DE GESTÃO ADMINISTRATIVA

0 326.000 326.000 326.000

**AÇÃO :2652 - Coordenação Superior das Finanças**
**Total Financeiro Ação: R\$ 0,00 2.210.000,00 2.559.400,00 0,00**
**Sub-Ações**

0004 - Aerolevanteamento de Imóveis do Município de Belo Horizonte

**Produto**  
 Imóvel recadastrado

**Un. Medida**  
 Unidade

**Quantidade de Meta Física: 0 60.000 20.000 0**

U.O.: 800 - SECRETARIA MUNICIPAL DE FINANÇAS

0 60.000 20.000 0



2014-O

2015-R

2016-R

2017-R

**ÁREA DE RESULTADO: 006 - Modernidade**
**Total Financeiro Área de Resultado : R\$ 2.273.390.258,00 2.372.028.500,00 2.451.744.028,00 2.531.298.556,00**
**PROGRAMA: 999 - Reserva de Contingência**
**Total Financeiro Programa : R\$ 53.740.774,00 70.107.934,00 72.473.180,00 74.790.636,00**
**AÇÃO :9999 - Reserva de Contingência**
**Total Financeiro Ação: R\$ 53.740.774,00 70.107.934,00 72.473.180,00 74.790.636,00**
**Sub-Ações**

0001 - Reserva de Contingência

**Produto**

Serviços Administrativos

**Un. Medida**

Metas administrativas

U.O.: 614 - FUNDO PREVIDENCIÁRIO - BHPREV

U.O.: 4001 - ENCARGOS GERAIS DO MUNICÍPIO DA SECRETARIA MUNICIPAL DE FINANÇAS

**ÁREA DE RESULTADO: 007 - Cidade com Todas Vilas Vivas**
**Total Financeiro Área de Resultado : R\$ 444.553.748,00 373.870.169,00 397.304.669,00 323.091.676,00**
**PROGRAMA: 064 - Geração e Qualificação Habitacional em Áreas de Interesse Social**
**Total Financeiro Programa : R\$ 47.622.445,00 41.720.809,00 27.592.808,00 25.366.324,00**
**AÇÃO :1207 - Produção de Moradias**
**Total Financeiro Ação: R\$ 1.123.378,00 12.939.996,00 3.526.126,00 3.371.582,00**
**Sub-Ações**

0001 - Diversos Programas Habitacionais - Obras

**Produto**
Unidade habitacional  
construída
**Un. Medida**

Unidade

**Quantidade de Meta Física:**

8 8 8 8

U.O.: 2704 - FUNDO MUNICIPAL DE HABITAÇÃO POPULAR

8 8 8 8

0002 - Acompanhamento Social de Famílias

Família beneficiada

Família

**Quantidade de Meta Física:**

3.000 3.000 3.000 3.000

U.O.: 2704 - FUNDO MUNICIPAL DE HABITAÇÃO POPULAR

3.000 3.000 3.000 3.000

0008 - Gestão da Política Municipal de Habitação-PMH e Participação Popular

Serviços Administrativos

Metas administrativas

U.O.: 2704 - FUNDO MUNICIPAL DE HABITAÇÃO POPULAR

0009 - Gestão de Moradias

Percentual de execução do  
projeto

Percentual

**Quantidade de Meta Física:**

9 0 0 0

U.O.: 2704 - FUNDO MUNICIPAL DE HABITAÇÃO POPULAR

9 0 0 0

0010 - Intervenções Especiais em Conjuntos Habitacionais

Unidade habitacional  
beneficiada

Unidade

**Quantidade de Meta Física:**

1.720 1.238 1.016 919

U.O.: 2704 - FUNDO MUNICIPAL DE HABITAÇÃO POPULAR

1.720 1.238 1.016 919

0017 - Financiamento dos Programas Habitacionais

Moradia financiada

Unidade

**Quantidade de Meta Física:**

1.188 1.188 1.188 0

U.O.: 2704 - FUNDO MUNICIPAL DE HABITAÇÃO POPULAR

1.188 1.188 1.188 0



	2014-O	2015-R	2016-R	2017-R
--	--------	--------	--------	--------

**ÁREA DE RESULTADO: 007 - Cidade com Todas Vilas Vivas**

<b>Total Financeiro Área de Resultado : R\$</b>	<b>444.553.748,00</b>	<b>373.870.169,00</b>	<b>397.304.669,00</b>	<b>323.091.676,00</b>
---	-----------------------	-----------------------	-----------------------	-----------------------

**PROGRAMA: 064 - Geração e Qualificação Habitacional em Áreas de Interesse Social**

<b>Total Financeiro Programa : R\$</b>	<b>47.622.445,00</b>	<b>41.720.809,00</b>	<b>27.592.808,00</b>	<b>25.366.324,00</b>
--	----------------------	----------------------	----------------------	----------------------

**AÇÃO :1231 - Melhorias Urbanas em Assentamentos Precários**

<b>Total Financeiro Ação: R\$</b>	<b>27.054.396,00</b>	<b>10.489.703,00</b>	<b>6.241.448,00</b>	<b>2.342.646,00</b>
-----------------------------------	----------------------	----------------------	---------------------	---------------------

Sub-Ações	Produto	Un. Medida				
0001 - Consultorias e Apoio a Serviços Especiais	Serviços Administrativos	Metas administrativas				
U.O.: 2702 - SUPERINTENDÊNCIA DE DESENVOLVIMENTO DA CAPITAL						
U.O.: 2704 - FUNDO MUNICIPAL DE HABITAÇÃO POPULAR						
0002 - Cadastro e Atualização de Banco de Dados	Cadastro Realizado	Unidade				
		<b>Quantidade de Meta Física:</b>	<b>1</b>	<b>0</b>	<b>0</b>	<b>0</b>
U.O.: 2704 - FUNDO MUNICIPAL DE HABITAÇÃO POPULAR			1	0	0	0
0003 - Outras Intervenções em Assentamentos Precários	Obra executada	Percentual de execução				
		<b>Quantidade de Meta Física:</b>	<b>23</b>	<b>1</b>	<b>3</b>	<b>5</b>
U.O.: 2704 - FUNDO MUNICIPAL DE HABITAÇÃO POPULAR			23	1	3	5
0008 - Ações Sociais em Assentamentos Precários	Atendimento realizado	Unidade				
		<b>Quantidade de Meta Física:</b>	<b>118</b>	<b>1.910</b>	<b>1.414</b>	<b>750</b>
U.O.: 2704 - FUNDO MUNICIPAL DE HABITAÇÃO POPULAR			118	1.910	1.414	750
0025 - Reassentamento/Indenizações	Atendimento realizado	Unidade				
		<b>Quantidade de Meta Física:</b>	<b>175</b>	<b>129</b>	<b>65</b>	<b>1</b>
U.O.: 2704 - FUNDO MUNICIPAL DE HABITAÇÃO POPULAR			175	129	65	1
0027 - Reassentamento/Indenizações - OP	Atendimento realizado	Unidade				
		<b>Quantidade de Meta Física:</b>	<b>0</b>	<b>20</b>	<b>11</b>	<b>0</b>
U.O.: 2704 - FUNDO MUNICIPAL DE HABITAÇÃO POPULAR			0	20	11	0

**AÇÃO :2792 - Programa Bolsa Moradia**

<b>Total Financeiro Ação: R\$</b>	<b>19.444.671,00</b>	<b>18.291.110,00</b>	<b>17.825.234,00</b>	<b>19.652.096,00</b>
-----------------------------------	----------------------	----------------------	----------------------	----------------------

Sub-Ações	Produto	Un. Medida				
0001 - Programa Bolsa Moradia	Família beneficiada	Família				
		<b>Quantidade de Meta Física:</b>	<b>990</b>	<b>1.213</b>	<b>1.602</b>	<b>1.532</b>
U.O.: 2704 - FUNDO MUNICIPAL DE HABITAÇÃO POPULAR			990	1.213	1.602	1.532
0002 - Programa Bolsa Moradia - Risco	Família beneficiada	Família				
		<b>Quantidade de Meta Física:</b>	<b>836</b>	<b>653</b>	<b>638</b>	<b>350</b>
U.O.: 2704 - FUNDO MUNICIPAL DE HABITAÇÃO POPULAR			836	653	638	350
0003 - Programa Bolsa Moradia - Obras Vila Viva	Família beneficiada	Família				
		<b>Quantidade de Meta Física:</b>	<b>1.715</b>	<b>1.248</b>	<b>923</b>	<b>871</b>
U.O.: 2704 - FUNDO MUNICIPAL DE HABITAÇÃO POPULAR			1.715	1.248	923	871



	2014-O	2015-R	2016-R	2017-R
--	--------	--------	--------	--------

**ÁREA DE RESULTADO: 007 - Cidade com Todas Vilas Vivas**

<b>Total Financeiro Área de Resultado : R\$</b>	<b>444.553.748,00</b>	<b>373.870.169,00</b>	<b>397.304.669,00</b>	<b>323.091.676,00</b>
---	-----------------------	-----------------------	-----------------------	-----------------------

**PROGRAMA: 064 - Geração e Qualificação Habitacional em Áreas de Interesse Social**

<b>Total Financeiro Programa : R\$</b>	<b>47.622.445,00</b>	<b>41.720.809,00</b>	<b>27.592.808,00</b>	<b>25.366.324,00</b>
--	----------------------	----------------------	----------------------	----------------------

**AÇÃO :2792 - Programa Bolsa Moradia**

<b>Total Financeiro Ação: R\$</b>	<b>19.444.671,00</b>	<b>18.291.110,00</b>	<b>17.825.234,00</b>	<b>19.652.096,00</b>
-----------------------------------	----------------------	----------------------	----------------------	----------------------

Sub-Ações	Produto	Un. Medida				
0004 - Programa Bolsa Moradia - Obra Nova Rodoviária	Família beneficiada	Família				
		<b>Quantidade de Meta Física:</b>	<b>40</b>	<b>0</b>	<b>0</b>	<b>0</b>
U.O.: 2704 - FUNDO MUNICIPAL DE HABITAÇÃO POPULAR			40	0	0	0
0005 - Programa Bolsa Moradia - Implantação do Corta Caminho	Família beneficiada	Família				
		<b>Quantidade de Meta Física:</b>	<b>36</b>	<b>118</b>	<b>118</b>	<b>118</b>
U.O.: 2704 - FUNDO MUNICIPAL DE HABITAÇÃO POPULAR			36	118	118	118



	2014-O	2015-R	2016-R	2017-R
--	--------	--------	--------	--------

**ÁREA DE RESULTADO: 007 - Cidade com Todas Vilas Vivas**

<b>Total Financeiro Área de Resultado : R\$</b>	<b>444.553.748,00</b>	<b>373.870.169,00</b>	<b>397.304.669,00</b>	<b>323.091.676,00</b>
---	-----------------------	-----------------------	-----------------------	-----------------------

**PROGRAMA: 225 - Vila Viva - Projeto Sustentador**

<b>Total Financeiro Programa : R\$</b>	<b>383.227.128,00</b>	<b>253.035.593,00</b>	<b>293.856.222,00</b>	<b>198.232.219,00</b>
--	-----------------------	-----------------------	-----------------------	-----------------------

**AÇÃO :1203 - Drenagem e Tratamento de Fundos de Vale**

<b>Total Financeiro Ação: R\$</b>	<b>11.439.099,00</b>	<b>47.643,00</b>	<b>10.000,00</b>	<b>10.000,00</b>
-----------------------------------	----------------------	------------------	------------------	------------------

Sub-Ações	Produto	Un. Medida				
0002 - Av. Santa Terezinha	Obra executada	Percentual de execução				
		<b>Quantidade de Meta Física:</b>	<b>100</b>	<b>10</b>	<b>10</b>	<b>10</b>
U.O.: 2702 - SUPERINTENDÊNCIA DE DESENVOLVIMENTO DA CAPITAL			100	10	10	10

**AÇÃO :1207 - Produção de Moradias**

<b>Total Financeiro Ação: R\$</b>	<b>0,00</b>	<b>2.538.000,00</b>	<b>2.664.900,00</b>	<b>0,00</b>
-----------------------------------	-------------	---------------------	---------------------	-------------

Sub-Ações	Produto	Un. Medida				
0018 - Reassentamento/Indenizações	Atendimento realizado	Unidade				
		<b>Quantidade de Meta Física:</b>	<b>0</b>	<b>72</b>	<b>73</b>	<b>0</b>
U.O.: 2702 - SUPERINTENDÊNCIA DE DESENVOLVIMENTO DA CAPITAL			0	72	73	0

**AÇÃO :1231 - Melhorias Urbanas em Assentamentos Precários**

<b>Total Financeiro Ação: R\$</b>	<b>371.788.029,00</b>	<b>250.449.950,00</b>	<b>291.181.322,00</b>	<b>198.222.219,00</b>
-----------------------------------	-----------------------	-----------------------	-----------------------	-----------------------

Sub-Ações	Produto	Un. Medida				
0001 - Consultorias e Apoio a Serviços Especiais	Serviços Administrativos	Metas administrativas				
U.O.: 2702 - SUPERINTENDÊNCIA DE DESENVOLVIMENTO DA CAPITAL						
U.O.: 2704 - FUNDO MUNICIPAL DE HABITAÇÃO POPULAR						
0002 - Cadastro e Atualização de Banco de Dados	Cadastro Realizado	Unidade				
		<b>Quantidade de Meta Física:</b>	<b>2.740</b>	<b>3.000</b>	<b>1.723</b>	<b>300</b>
U.O.: 2704 - FUNDO MUNICIPAL DE HABITAÇÃO POPULAR			2.740	3.000	1.723	300
0003 - Outras Intervenções em Assentamentos Precários	Obra executada	Percentual de execução				
		<b>Quantidade de Meta Física:</b>	<b>52</b>	<b>6</b>	<b>16</b>	<b>78</b>
U.O.: 2704 - FUNDO MUNICIPAL DE HABITAÇÃO POPULAR			52	6	16	78
0004 - Orçamento Participativo - Empreendimento	Empreendimento concluído	Unidade				
		<b>Quantidade de Meta Física:</b>	<b>12</b>	<b>16</b>	<b>18</b>	<b>18</b>
U.O.: 2704 - FUNDO MUNICIPAL DE HABITAÇÃO POPULAR			12	16	18	18
0005 - Planos Globais Específicos	Família beneficiada	Família				
		<b>Quantidade de Meta Física:</b>	<b>935</b>	<b>302</b>	<b>1.365</b>	<b>1.040</b>
U.O.: 2704 - FUNDO MUNICIPAL DE HABITAÇÃO POPULAR			935	302	1.365	1.040
0006 - Apoio Técnico a Projeto ou Obra	Família beneficiada	Família				
		<b>Quantidade de Meta Física:</b>	<b>60</b>	<b>54</b>	<b>70</b>	<b>80</b>
U.O.: 2704 - FUNDO MUNICIPAL DE HABITAÇÃO POPULAR			60	54	70	80



2014-O

2015-R

2016-R

2017-R

**ÁREA DE RESULTADO: 007 - Cidade com Todas Vilas Vivas**

**Total Financeiro Área de Resultado : R\$ 444.553.748,00 373.870.169,00 397.304.669,00 323.091.676,00**

**PROGRAMA: 225 - Vila Viva - Projeto Sustentador**

**Total Financeiro Programa : R\$ 383.227.128,00 253.035.593,00 293.856.222,00 198.232.219,00**

**AÇÃO :1231 - Melhorias Urbanas em Assentamentos Precários**

**Total Financeiro Ação: R\$ 371.788.029,00 250.449.950,00 291.181.322,00 198.222.219,00**

Sub-Ações	Produto	Un. Medida				
0007 - Plano de Regularização Urbanística	Serviços Administrativos	Metas administrativas				
U.O.: 2704 - FUNDO MUNICIPAL DE HABITAÇÃO POPULAR						
0008 - Ações Sociais em Assentamentos Precários	Atendimento realizado	Unidade				
		<b>Quantidade de Meta Física:</b>	<b>5.906</b>	<b>4.036</b>	<b>4.537</b>	<b>1.299</b>
U.O.: 2704 - FUNDO MUNICIPAL DE HABITAÇÃO POPULAR			5.906	4.036	4.537	1.299
0009 - Implantação do Vila Viva - Morro das Pedras	Obra executada	Percentual de execução				
		<b>Quantidade de Meta Física:</b>	<b>6</b>	<b>7</b>	<b>2</b>	<b>0</b>
U.O.: 2704 - FUNDO MUNICIPAL DE HABITAÇÃO POPULAR			6	7	2	0
0010 - Implantação do Vila Viva - Taquaril	Obra executada	Percentual de execução				
		<b>Quantidade de Meta Física:</b>	<b>25</b>	<b>24</b>	<b>23</b>	<b>1</b>
U.O.: 2704 - FUNDO MUNICIPAL DE HABITAÇÃO POPULAR			25	24	23	1
0011 - Implantação do Vila Viva - Califórnia	Obra executada	Percentual de execução				
		<b>Quantidade de Meta Física:</b>	<b>1</b>	<b>1</b>	<b>1</b>	<b>0</b>
U.O.: 2704 - FUNDO MUNICIPAL DE HABITAÇÃO POPULAR			1	1	1	0
0012 - Implantação do Vila Viva - Vila São José	Obra executada	Percentual de execução				
		<b>Quantidade de Meta Física:</b>	<b>100</b>	<b>0</b>	<b>0</b>	<b>0</b>
U.O.: 2702 - SUPERINTENDÊNCIA DE DESENVOLVIMENTO DA CAPITAL			100	0	0	0
0013 - Implantação do Vila Viva - Vila Pedreira Prado Lopes	Obra executada	Percentual de execução				
		<b>Quantidade de Meta Física:</b>	<b>20</b>	<b>10</b>	<b>1</b>	<b>0</b>
U.O.: 2704 - FUNDO MUNICIPAL DE HABITAÇÃO POPULAR			20	10	1	0
0014 - Implantação do Vila Viva - Vila Cemig/Alto das Antenas	Obra executada	Percentual de execução				
		<b>Quantidade de Meta Física:</b>	<b>40</b>	<b>9</b>	<b>1</b>	<b>0</b>
U.O.: 2704 - FUNDO MUNICIPAL DE HABITAÇÃO POPULAR			40	9	1	0
0015 - Implantação do Vila Viva - Aglomerado Aeroporto/São Tomaz	Obra executada	Percentual de execução				
		<b>Quantidade de Meta Física:</b>	<b>30</b>	<b>18</b>	<b>30</b>	<b>0</b>
U.O.: 2704 - FUNDO MUNICIPAL DE HABITAÇÃO POPULAR			30	18	30	0
0016 - Implantação do Vila Viva - Complexo Várzea da Palma	Obra executada	Percentual de execução				
		<b>Quantidade de Meta Física:</b>	<b>75</b>	<b>20</b>	<b>5</b>	<b>0</b>
U.O.: 2702 - SUPERINTENDÊNCIA DE DESENVOLVIMENTO DA CAPITAL			75	20	5	0
0018 - Implantação do Vila Viva - Aglomerado da Serra	Obra executada	Percentual de execução				
		<b>Quantidade de Meta Física:</b>	<b>3</b>	<b>2</b>	<b>1</b>	<b>0</b>
U.O.: 2704 - FUNDO MUNICIPAL DE HABITAÇÃO POPULAR			3	2	1	0



2014-O

2015-R

2016-R

2017-R

**ÁREA DE RESULTADO: 007 - Cidade com Todas Vilas Vivas**
**Total Financeiro Área de Resultado : R\$ 444.553.748,00 373.870.169,00 397.304.669,00 323.091.676,00**
**PROGRAMA: 225 - Vila Viva - Projeto Sustentador**
**Total Financeiro Programa : R\$ 383.227.128,00 253.035.593,00 293.856.222,00 198.232.219,00**
**AÇÃO :1231 - Melhorias Urbanas em Assentamentos Precários**
**Total Financeiro Ação: R\$ 371.788.029,00 250.449.950,00 291.181.322,00 198.222.219,00**

Sub-Ações	Produto	Un. Medida				
0019 - Implantação do Vila Viva - Aglomerado Santa Lúcia	Obra executada	Percentual de execução				
		<b>Quantidade de Meta Física:</b>	<b>30</b>	<b>31</b>	<b>41</b>	<b>1</b>
U.O.: 2704 - FUNDO MUNICIPAL DE HABITAÇÃO POPULAR			30	31	41	1
0020 - Regularização de Domícílios	Domicílio regularizado	Unidade				
		<b>Quantidade de Meta Física:</b>	<b>7.075</b>	<b>7.240</b>	<b>1.554</b>	<b>3.876</b>
U.O.: 2704 - FUNDO MUNICIPAL DE HABITAÇÃO POPULAR			7.075	7.240	1.554	3.876
0022 - Eliminação das Situações de Risco Muito Alto e Alto	Situações de Risco Eliminada	Unidade				
		<b>Quantidade de Meta Física:</b>	<b>220</b>	<b>220</b>	<b>457</b>	<b>0</b>
U.O.: 2704 - FUNDO MUNICIPAL DE HABITAÇÃO POPULAR			220	220	457	0
0023 - Obras de Manutenção em Assentamentos Precários	Serviços Administrativos	Metas administrativas				
U.O.: 2704 - FUNDO MUNICIPAL DE HABITAÇÃO POPULAR						
0024 - Produção de Unidades Habitacionais - Reassentamento	Unidade habitacional construída	Unidade				
		<b>Quantidade de Meta Física:</b>	<b>1.617</b>	<b>1.125</b>	<b>524</b>	<b>0</b>
U.O.: 2704 - FUNDO MUNICIPAL DE HABITAÇÃO POPULAR			1.617	1.125	524	0
0025 - Reassentamento/Indenizações	Atendimento realizado	Unidade				
		<b>Quantidade de Meta Física:</b>	<b>83</b>	<b>144</b>	<b>75</b>	<b>44</b>
U.O.: 2704 - FUNDO MUNICIPAL DE HABITAÇÃO POPULAR			83	144	75	44
0026 - Reassentamento/Indenizações - Programa Vila Viva	Atendimento realizado	Unidade				
		<b>Quantidade de Meta Física:</b>	<b>820</b>	<b>588</b>	<b>525</b>	<b>243</b>
U.O.: 2704 - FUNDO MUNICIPAL DE HABITAÇÃO POPULAR			820	588	525	243
0027 - Reassentamento/Indenizações - OP	Atendimento realizado	Unidade				
		<b>Quantidade de Meta Física:</b>	<b>275</b>	<b>116</b>	<b>297</b>	<b>200</b>
U.O.: 2704 - FUNDO MUNICIPAL DE HABITAÇÃO POPULAR			275	116	297	200
0029 - Obras de Produção de Moradias da Av. Santa Terezinha	Unidade habitacional construída	Percentual de execução				
		<b>Quantidade de Meta Física:</b>	<b>85</b>	<b>15</b>	<b>15</b>	<b>0</b>
U.O.: 2702 - SUPERINTENDÊNCIA DE DESENVOLVIMENTO DA CAPITAL			85	15	15	0



2014-O

2015-R

2016-R

2017-R

**ÁREA DE RESULTADO: 007 - Cidade com Todas Vilas Vivas**
**Total Financeiro Área de Resultado : R\$ 444.553.748,00 373.870.169,00 397.304.669,00 323.091.676,00**
**PROGRAMA: 226 - Habitação - Projeto Sustentador**
**Total Financeiro Programa : R\$ 13.704.175,00 79.113.767,00 75.855.639,00 99.493.133,00**
**AÇÃO :1207 - Produção de Morádias**
**Total Financeiro Ação: R\$ 13.704.175,00 79.113.767,00 75.855.639,00 99.493.133,00**

Sub-Ações	Produto	Un. Medida				
0001 - Diversos Programas Habitacionais - Obras	Unidade habitacional construída	Unidade				
U.O.: 2704 - FUNDO MUNICIPAL DE HABITAÇÃO POPULAR			0	0	0	0
0003 - Produção de Morádias do Programa Minha Casa Minha Vida	Unidade habitacional entregue	Unidade				
U.O.: 2704 - FUNDO MUNICIPAL DE HABITAÇÃO POPULAR			2.149	314	17.622	2.610
		<b>Quantidade de Meta Física:</b>				
0004 - Cadastros de Famílias do Programa Minha Casa Minha Vida	Cadastro Realizado	Unidade	2.149	314	17.622	2.610
U.O.: 2704 - FUNDO MUNICIPAL DE HABITAÇÃO POPULAR			3.900	314	7.680	9.086
		<b>Quantidade de Meta Física:</b>				
0005 - Viabilizar contratos celebrados para o Programa Minha Casa Minha Vida	Unidade habitacional viabilizada	Unidade	3.900	314	7.680	9.086
U.O.: 2704 - FUNDO MUNICIPAL DE HABITAÇÃO POPULAR			7.090	4.780	690	0
		<b>Quantidade de Meta Física:</b>				
0006 - Licenciamento dos empreendimentos do Programa Minha Casa Minha Vida	Unidade habitacional licenciada	Unidade	7.090	4.780	690	0
U.O.: 2704 - FUNDO MUNICIPAL DE HABITAÇÃO POPULAR			16.142	580	690	0
		<b>Quantidade de Meta Física:</b>				
0007 - Acompanhamento Social de Famílias do Programa Minha Casa Minha Vida	Família beneficiada	Família	16.142	580	690	0
U.O.: 2704 - FUNDO MUNICIPAL DE HABITAÇÃO POPULAR			2.149	1.954	1.414	2.670
		<b>Quantidade de Meta Física:</b>				
0008 - Gestão da Política Municipal de Habitação-PMH e Participação Popular	Serviços Administrativos	Metas administrativas	2.149	1.954	1.414	2.670
U.O.: 2704 - FUNDO MUNICIPAL DE HABITAÇÃO POPULAR						
0010 - Intervenções Especiais em Conjuntos Habitacionais	Unidade habitacional beneficiada	Unidade				
U.O.: 2704 - FUNDO MUNICIPAL DE HABITAÇÃO POPULAR			0	0	60	0
		<b>Quantidade de Meta Física:</b>				
0011 - Regularização de Morádias implantadas pela PBH no período de 1993 a 2012	Família beneficiada	Família	0	0	60	0
U.O.: 2704 - FUNDO MUNICIPAL DE HABITAÇÃO POPULAR			536	456	1.157	0
		<b>Quantidade de Meta Física:</b>				
0012 - Titulação de Morádias implantadas pela PBH no período 1993-2012	Família beneficiada	Família	536	456	1.157	0
U.O.: 2704 - FUNDO MUNICIPAL DE HABITAÇÃO POPULAR			1.691	1.521	456	1.157
		<b>Quantidade de Meta Física:</b>				
0013 - Produção de Morádias do Programa Minha Casa Minha Vida - ENTIDADES	Unidade habitacional entregue	Unidade	1.691	1.521	456	1.157
U.O.: 2704 - FUNDO MUNICIPAL DE HABITAÇÃO POPULAR			0	0	500	700
		<b>Quantidade de Meta Física:</b>				
			0	0	500	700



	2014-O	2015-R	2016-R	2017-R
--	--------	--------	--------	--------

**ÁREA DE RESULTADO: 007 - Cidade com Todas Vilas Vivas**

<b>Total Financeiro Área de Resultado : R\$</b>	<b>444.553.748,00</b>	<b>373.870.169,00</b>	<b>397.304.669,00</b>	<b>323.091.676,00</b>
---	-----------------------	-----------------------	-----------------------	-----------------------

**PROGRAMA: 226 - Habitação - Projeto Sustentador**

<b>Total Financeiro Programa : R\$</b>	<b>13.704.175,00</b>	<b>79.113.767,00</b>	<b>75.855.639,00</b>	<b>99.493.133,00</b>
--	----------------------	----------------------	----------------------	----------------------

**AÇÃO :1207 - Produção de Morádias**

<b>Total Financeiro Ação: R\$</b>	<b>13.704.175,00</b>	<b>79.113.767,00</b>	<b>75.855.639,00</b>	<b>99.493.133,00</b>
-----------------------------------	----------------------	----------------------	----------------------	----------------------

Sub-Ações	Produto	Un. Medida				
0014 - Cadastros de Famílias do Programa Minha Casa Minha Vida - ENTIDADES	Cadastro Realizado	Unidade				
		<b>Quantidade de Meta Física:</b>	<b>0</b>	<b>0</b>	<b>500</b>	<b>1.500</b>
U.O.: 2704 - FUNDO MUNICIPAL DE HABITAÇÃO POPULAR			0	0	500	1.500
0015 - Viabilizar contratos celebrados para o Programa Minha Casa Minha Vida - ENTIDADES	Unidade habitacional viabilizada	Unidade				
		<b>Quantidade de Meta Física:</b>	<b>0</b>	<b>1.000</b>	<b>1.500</b>	<b>0</b>
U.O.: 2704 - FUNDO MUNICIPAL DE HABITAÇÃO POPULAR			0	1.000	1.500	0
0016 - Licenciamento dos empreendimentos do Programa Minha Casa Minha Vida - ENTIDADES	Unidade habitacional licenciada	Unidade				
		<b>Quantidade de Meta Física:</b>	<b>1.000</b>	<b>500</b>	<b>1.500</b>	<b>500</b>
U.O.: 2704 - FUNDO MUNICIPAL DE HABITAÇÃO POPULAR			1.000	500	1.500	500
0018 - Reassentamento/Indenizações	Atendimento realizado	Unidade				
		<b>Quantidade de Meta Física:</b>	<b>0</b>	<b>72</b>	<b>73</b>	<b>0</b>
U.O.: 2704 - FUNDO MUNICIPAL DE HABITAÇÃO POPULAR			0	72	73	0
0019 - Apoio ao Programa Minha Casa Minha Vida na produção de Unidades Habitacionais de 3 a 6 SM	Unidade Habitacional produzida	Unidade				
		<b>Quantidade de Meta Física:</b>	<b>1.260</b>	<b>0</b>	<b>0</b>	<b>0</b>
U.O.: 2704 - FUNDO MUNICIPAL DE HABITAÇÃO POPULAR			1.260	0	0	0

**ÁREA DE RESULTADO: 008 - Cidade Compartilhada**

<b>Total Financeiro Área de Resultado : R\$</b>	<b>14.956.167,00</b>	<b>17.828.228,00</b>	<b>15.279.586,00</b>	<b>15.457.721,00</b>
---	----------------------	----------------------	----------------------	----------------------

**PROGRAMA: 093 - Articulação de Políticas**

<b>Total Financeiro Programa : R\$</b>	<b>12.341.659,00</b>	<b>16.927.545,00</b>	<b>14.697.947,00</b>	<b>14.871.514,00</b>
--	----------------------	----------------------	----------------------	----------------------

**AÇÃO :2059 - Assessoramento Técnico Consultivo**

<b>Total Financeiro Ação: R\$</b>	<b>725.463,00</b>	<b>4.821.100,00</b>	<b>4.851.246,00</b>	<b>4.883.403,00</b>
-----------------------------------	-------------------	---------------------	---------------------	---------------------

Sub-Ações	Produto	Un. Medida				
0001 - Assessoramento Técnico Consultivo	Serviços Administrativos	Metas administrativas				
U.O.: 2000 - SECRETARIA MUNICIPAL DE GOVERNO						

**AÇÃO :2060 - Articulações das Políticas do Governo Municipal**

<b>Total Financeiro Ação: R\$</b>	<b>4.423.612,00</b>	<b>1.074.300,00</b>	<b>1.090.425,00</b>	<b>1.109.482,00</b>
-----------------------------------	---------------------	---------------------	---------------------	---------------------

Sub-Ações	Produto	Un. Medida				
0001 - Assessoramento Técnico e Político ao Executivo Municipal	Serviços Administrativos	Metas administrativas				
U.O.: 2000 - SECRETARIA MUNICIPAL DE GOVERNO						



	2014-O	2015-R	2016-R	2017-R
--	--------	--------	--------	--------

**ÁREA DE RESULTADO: 008 - Cidade Compartilhada**

<b>Total Financeiro Área de Resultado : R\$</b>	<b>14.956.167,00</b>	<b>17.828.228,00</b>	<b>15.279.586,00</b>	<b>15.457.721,00</b>
---	----------------------	----------------------	----------------------	----------------------

**PROGRAMA: 093 - Articulação de Políticas**

<b>Total Financeiro Programa : R\$</b>	<b>12.341.659,00</b>	<b>16.927.545,00</b>	<b>14.697.947,00</b>	<b>14.871.514,00</b>
--	----------------------	----------------------	----------------------	----------------------

**AÇÃO :2060 - Articulações das Políticas do Governo Municipal**

<b>Total Financeiro Ação: R\$</b>	<b>4.423.612,00</b>	<b>1.074.300,00</b>	<b>1.090.425,00</b>	<b>1.109.482,00</b>
-----------------------------------	---------------------	---------------------	---------------------	---------------------

**Sub-Ações**

0002 - Apoio às Ações do Governo Municipal

**Produto**

Serviços Administrativos

**Un. Medida**

Metas administrativas

U.O.: 2000 - SECRETARIA MUNICIPAL DE GOVERNO

**AÇÃO :2334 - Gestão Compartilhada e Participação Social**

<b>Total Financeiro Ação: R\$</b>	<b>3.440.024,00</b>	<b>4.417.317,00</b>	<b>4.438.525,00</b>	<b>4.457.993,00</b>
-----------------------------------	---------------------	---------------------	---------------------	---------------------

**Sub-Ações**

0016 - Gestão Estratégica da Informação

**Produto**

Estudo/pesquisa realizado

**Un. Medida**

Unidade

<b>Quantidade de Meta Física:</b>	<b>2</b>	<b>2</b>	<b>2</b>	<b>2</b>
-----------------------------------	----------	----------	----------	----------

U.O.: 2003 - SECRETARIA MUNICIPAL ADJUNTA DE GESTÃO COMPARTILHADA

0017 - Infraestrutura para Criação da Sala Física de Gestão Estratégica

Sala implantada

Unidade

<b>Quantidade de Meta Física:</b>	<b>1</b>	<b>0</b>	<b>0</b>	<b>0</b>
-----------------------------------	----------	----------	----------	----------

U.O.: 2003 - SECRETARIA MUNICIPAL ADJUNTA DE GESTÃO COMPARTILHADA

0018 - Articulação e Integração dos Conselhos de Políticas Públicas

Evento realizado

Unidade

<b>Quantidade de Meta Física:</b>	<b>10</b>	<b>10</b>	<b>10</b>	<b>10</b>
-----------------------------------	-----------	-----------	-----------	-----------

U.O.: 2003 - SECRETARIA MUNICIPAL ADJUNTA DE GESTÃO COMPARTILHADA

0019 - Avaliação e Monitoramento dos Conselhos

Conselho monitorado

Unidade

<b>Quantidade de Meta Física:</b>	<b>23</b>	<b>24</b>	<b>24</b>	<b>24</b>
-----------------------------------	-----------	-----------	-----------	-----------

U.O.: 2003 - SECRETARIA MUNICIPAL ADJUNTA DE GESTÃO COMPARTILHADA

0020 - Programa de Comunicação para os Conselhos

 Material informativo  
produzido

Unidade

<b>Quantidade de Meta Física:</b>	<b>7</b>	<b>7</b>	<b>7</b>	<b>7</b>
-----------------------------------	----------	----------	----------	----------

U.O.: 2003 - SECRETARIA MUNICIPAL ADJUNTA DE GESTÃO COMPARTILHADA

0021 - Articulação e Integração de Áreas de Mobilização Social da Prefeitura

Evento realizado

Unidade

<b>Quantidade de Meta Física:</b>	<b>12</b>	<b>12</b>	<b>12</b>	<b>12</b>
-----------------------------------	-----------	-----------	-----------	-----------

U.O.: 2003 - SECRETARIA MUNICIPAL ADJUNTA DE GESTÃO COMPARTILHADA

0022 - Apoio a Iniciativas de Gestão Participativa da Sociedade Civil

Serviços Administrativos

Metas administrativas

U.O.: 2003 - SECRETARIA MUNICIPAL ADJUNTA DE GESTÃO COMPARTILHADA

0023 - Serviços Administrativos e Financeiros

Serviços Administrativos

Metas administrativas

U.O.: 2003 - SECRETARIA MUNICIPAL ADJUNTA DE GESTÃO COMPARTILHADA



Demonstrativo Físico e Financeiro de Programa por Área de Resultado  
Plano Plurianual de Ação Governamental PPA 4: 2014 - 2017 / REVISÃO 1: 2015 - 2017  
(Valores Corrigidos/ Quantidades Aprovadas com Emenda)

	2014-O	2015-R	2016-R	2017-R
--	--------	--------	--------	--------

**ÁREA DE RESULTADO: 008 - Cidade Compartilhada**

<b>Total Financeiro Área de Resultado : R\$</b>	<b>14.956.167,00</b>	<b>17.828.228,00</b>	<b>15.279.586,00</b>	<b>15.457.721,00</b>
---	----------------------	----------------------	----------------------	----------------------

**PROGRAMA: 093 - Articulação de Políticas**

<b>Total Financeiro Programa : R\$</b>	<b>12.341.659,00</b>	<b>16.927.545,00</b>	<b>14.697.947,00</b>	<b>14.871.514,00</b>
--	----------------------	----------------------	----------------------	----------------------

**AÇÃO :2900 - Serviços Administrativos e Financeiros**

<b>Total Financeiro Ação: R\$</b>	<b>3.752.560,00</b>	<b>6.614.828,00</b>	<b>4.317.751,00</b>	<b>4.420.636,00</b>
-----------------------------------	---------------------	---------------------	---------------------	---------------------

**Sub-Ações**

0001 - Serviços Administrativos e Financeiros

**Produto**

Serviços Administrativos

**Un. Medida**

Metas administrativas

 U.O.: 2000 - SECRETARIA MUNICIPAL DE GOVERNO
 

---



2014-O

2015-R

2016-R

2017-R

**ÁREA DE RESULTADO: 008 - Cidade Compartilhada**
**Total Financeiro Área de Resultado : R\$ 14.956.167,00 17.828.228,00 15.279.586,00 15.457.721,00**
**PROGRAMA: 227 - Orçamento Participativo e Gestão Compartilhada - Projeto Sustentador**
**Total Financeiro Programa : R\$ 2.614.508,00 900.683,00 581.639,00 586.207,00**
**AÇÃO :2334 - Gestão Compartilhada e Participação Social**
**Total Financeiro Ação: R\$ 2.614.508,00 900.683,00 581.639,00 586.207,00**

Sub-Ações	Produto	Un. Medida				
0004 - Sistema de Gestão Compartilhada - SGC	Sistema implantado	Unidade				
		<b>Quantidade de Meta Física:</b>	<b>1</b>	<b>1</b>	<b>0</b>	<b>0</b>
U.O.: 2003 - SECRETARIA MUNICIPAL ADJUNTA DE GESTÃO COMPARTILHADA			1	1	0	0
0005 - Formação Continuada de Conselheiros Municipais e de Lideranças Comunitárias	Formação Realizada	Unidade				
		<b>Quantidade de Meta Física:</b>	<b>6</b>	<b>6</b>	<b>6</b>	<b>6</b>
U.O.: 2003 - SECRETARIA MUNICIPAL ADJUNTA DE GESTÃO COMPARTILHADA			6	6	6	6
0006 - Portal Gestão Compartilhada	Funcionalidade implantada	Unidade				
		<b>Quantidade de Meta Física:</b>	<b>2</b>	<b>2</b>	<b>2</b>	<b>2</b>
U.O.: 2003 - SECRETARIA MUNICIPAL ADJUNTA DE GESTÃO COMPARTILHADA			2	2	2	2
0007 - Implantação do Programa "A Prefeitura mais perto de você"	Programa implantado	Unidade				
		<b>Quantidade de Meta Física:</b>	<b>1</b>	<b>1</b>	<b>0</b>	<b>0</b>
U.O.: 2003 - SECRETARIA MUNICIPAL ADJUNTA DE GESTÃO COMPARTILHADA			1	1	0	0
0008 - Apoio à Gestão do Orçamento Participativo	Serviços Administrativos	Metas administrativas				
U.O.: 2003 - SECRETARIA MUNICIPAL ADJUNTA DE GESTÃO COMPARTILHADA						
0009 - Fornecimento de Infraestrutura para Realização dos OPs Regionais e Digitais	OP Realizado	Unidade				
		<b>Quantidade de Meta Física:</b>	<b>9</b>	<b>1</b>	<b>9</b>	<b>1</b>
U.O.: 2003 - SECRETARIA MUNICIPAL ADJUNTA DE GESTÃO COMPARTILHADA			9	1	9	1
0010 - Divulgação Institucional do Orçamento Participativo - OP	Jornal do OP publicado	Unidade				
		<b>Quantidade de Meta Física:</b>	<b>1</b>	<b>1</b>	<b>1</b>	<b>1</b>
U.O.: 2003 - SECRETARIA MUNICIPAL ADJUNTA DE GESTÃO COMPARTILHADA			1	1	1	1
0011 - Implantação do Orçamento Participativo Criança e Adolescente - OPCA nas Escolas Municipais	OPCA realizado	Unidade				
		<b>Quantidade de Meta Física:</b>	<b>1</b>	<b>1</b>	<b>1</b>	<b>1</b>
U.O.: 2003 - SECRETARIA MUNICIPAL ADJUNTA DE GESTÃO COMPARTILHADA			1	1	1	1
0015 - Apoio as COMFORÇAS Regionais e Municipal	Reunião realizada	Unidade				
		<b>Quantidade de Meta Física:</b>	<b>99</b>	<b>99</b>	<b>99</b>	<b>99</b>
U.O.: 2003 - SECRETARIA MUNICIPAL ADJUNTA DE GESTÃO COMPARTILHADA			99	99	99	99
0025 - Implantar o Programa Fiscal da Cidade	Programa implantado	Unidade				
		<b>Quantidade de Meta Física:</b>	<b>1</b>	<b>1</b>	<b>0</b>	<b>0</b>
U.O.: 2003 - SECRETARIA MUNICIPAL ADJUNTA DE GESTÃO COMPARTILHADA			1	1	0	0



2014-O

2015-R

2016-R

2017-R

**ÁREA DE RESULTADO: 009 - Cidade Sustentável**

**Total Financeiro Área de Resultado : R\$ 1.527.162.495,00 1.692.139.738,00 1.805.215.891,00 2.045.147.983,00**

**PROGRAMA: 046 - Operacionalização e Modernização da Limpeza Pública**

**Total Financeiro Programa : R\$ 289.294.043,00 313.747.636,00 315.386.454,00 321.844.122,00**

**AÇÃO :2537 - Tratamento e Destinação de Resíduos Sólidos**

		<b>Total Financeiro Ação: R\$</b>	<b>36.718.089,00</b>	<b>44.643.084,00</b>	<b>44.043.084,00</b>	<b>44.042.784,00</b>
<b>Sub-Ações</b>	<b>Produto</b>	<b>Un. Medida</b>				
0001 - Serviços de Operação de Áreas de Manejo, de Remoção e Destinação de Resíduos de Construção Civil	Massa tratada/destinada	Tonelada				
		<b>Quantidade de Meta Física:</b>	<b>239.040</b>	<b>239.040</b>	<b>239.040</b>	<b>239.040</b>
	U.O.: 2903 - SUPERINTENDÊNCIA DE LIMPEZA URBANA		239.040	239.040	239.040	239.040
0002 - Reestruturação da Infraestrutura para Triagem de Materiais Recicláveis	Galpão implantado	Unidade				
		<b>Quantidade de Meta Física:</b>	<b>1</b>	<b>1</b>	<b>0</b>	<b>0</b>
	U.O.: 2903 - SUPERINTENDÊNCIA DE LIMPEZA URBANA		1	1	0	0
0003 - Transbordo de Resíduos Sólidos	Massa tratada/destinada	Tonelada				
		<b>Quantidade de Meta Física:</b>	<b>298.235</b>	<b>285.258</b>	<b>296.236</b>	<b>309.961</b>
	U.O.: 2903 - SUPERINTENDÊNCIA DE LIMPEZA URBANA		298.235	285.258	296.236	309.961
0011 - Aterragem de Resíduos Sólidos	Massa tratada/destinada	Tonelada				
		<b>Quantidade de Meta Física:</b>	<b>972.228</b>	<b>941.707</b>	<b>987.456</b>	<b>1.033.205</b>
	U.O.: 2903 - SUPERINTENDÊNCIA DE LIMPEZA URBANA		972.228	941.707	987.456	1.033.205

**AÇÃO :2539 - Execução dos Serviços de Limpeza Urbana**

		<b>Total Financeiro Ação: R\$</b>	<b>120.060.796,00</b>	<b>137.610.152,00</b>	<b>139.314.940,00</b>	<b>141.087.561,00</b>
<b>Sub-Ações</b>	<b>Produto</b>	<b>Un. Medida</b>				
0001 - Cobertura dos Serviços de Limpeza Urbana em Vilas e Favelas com População Residente	Via pública conservada	Kilômetro				
		<b>Quantidade de Meta Física:</b>	<b>51.792</b>	<b>54.916</b>	<b>60.112</b>	<b>60.112</b>
	U.O.: 2903 - SUPERINTENDÊNCIA DE LIMPEZA URBANA		51.792	54.916	60.112	60.112
0002 - Instalação e Manutenção de Cestos Coletores	Serviço realizado	Unidade				
		<b>Quantidade de Meta Física:</b>	<b>0</b>	<b>50</b>	<b>0</b>	<b>0</b>
	U.O.: 2903 - SUPERINTENDÊNCIA DE LIMPEZA URBANA		0	50	0	0
0003 - Limpeza de Áreas Públicas Decorrentes de Grandes Eventos	Área	Metro quadrado				
		<b>Quantidade de Meta Física:</b>	<b>0</b>	<b>44.608.150</b>	<b>44.608.150</b>	<b>44.608.150</b>
	U.O.: 2903 - SUPERINTENDÊNCIA DE LIMPEZA URBANA		0	44.608.150	44.608.150	44.608.150
0004 - Cobertura dos Serviços de Limpeza de Vias em Áreas Urbanas	Sarjeta varrida	Kilômetro				
		<b>Quantidade de Meta Física:</b>	<b>708.557</b>	<b>708.557</b>	<b>708.557</b>	<b>708.557</b>
	U.O.: 2903 - SUPERINTENDÊNCIA DE LIMPEZA URBANA		708.557	708.557	708.557	708.557
0005 - Gerenciamento da Central de Tratamento de Resíduos Sólidos	Serviços Administrativos	Metas administrativas				
		<b>Quantidade de Meta Física:</b>	<b>720.000</b>	<b>720.000</b>	<b>720.000</b>	<b>720.000</b>
	U.O.: 2903 - SUPERINTENDÊNCIA DE LIMPEZA URBANA		720.000	720.000	720.000	720.000
0006 - Capina em Lotes Públicos e Particulares	Área capinada	Metro quadrado				
		<b>Quantidade de Meta Física:</b>	<b>720.000</b>	<b>720.000</b>	<b>720.000</b>	<b>720.000</b>
	U.O.: 2903 - SUPERINTENDÊNCIA DE LIMPEZA URBANA		720.000	720.000	720.000	720.000



2014-O

2015-R

2016-R

2017-R

**ÁREA DE RESULTADO: 009 - Cidade Sustentável**

**Total Financeiro Área de Resultado : R\$ 1.527.162.495,00 1.692.139.738,00 1.805.215.891,00 2.045.147.983,00**

**PROGRAMA: 046 - Operacionalização e Modernização da Limpeza Pública**

**Total Financeiro Programa : R\$ 289.294.043,00 313.747.636,00 315.386.454,00 321.844.122,00**

**AÇÃO :2539 - Execução dos Serviços de Limpeza Urbana**

**Total Financeiro Ação: R\$ 120.060.796,00 137.610.152,00 139.314.940,00 141.087.561,00**

**Sub-Ações**

0007 - Execução de Serviços de Limpeza Urbana - Multitarefa

**Produto**

Resíduo coletado

**Un. Medida**

Tonelada

**Quantidade de Meta Física: 139.047 157.321 161.222 165.254**

U.O.: 2903 - SUPERINTENDÊNCIA DE LIMPEZA URBANA

139.047

157.321

161.222

165.254

**AÇÃO :2900 - Serviços Administrativos e Financeiros**

**Total Financeiro Ação: R\$ 132.515.158,00 131.494.400,00 132.028.430,00 136.713.777,00**

**Sub-Ações**

0001 - Serviços Administrativos e Financeiros

**Produto**

Serviços Administrativos

**Un. Medida**

Metas administrativas

U.O.: 2903 - SUPERINTENDÊNCIA DE LIMPEZA URBANA

0002 - Implantação do Sistema de Gerenciamento de Resíduos Sólidos - PMAT IV

Serviços Administrativos

Metas administrativas

U.O.: 2903 - SUPERINTENDÊNCIA DE LIMPEZA URBANA

0005 - Implantação do Centro de Documentação Informatizado

Projeto implantado

Unidade

**Quantidade de Meta Física: 1 0 0 0**

U.O.: 2903 - SUPERINTENDÊNCIA DE LIMPEZA URBANA

1

0

0

0



2014-O

2015-R

2016-R

2017-R

**ÁREA DE RESULTADO: 009 - Cidade Sustentável**

**Total Financeiro Área de Resultado : R\$ 1.527.162.495,00 1.692.139.738,00 1.805.215.891,00 2.045.147.983,00**

**PROGRAMA: 057 - Gestão da Política Urbana**

**Total Financeiro Programa : R\$ 112.649.477,00 124.055.228,00 114.865.932,00 136.183.315,00**

**AÇÃO :2566 - Coordenação do Planejamento Urbano**

**Total Financeiro Ação: R\$ 5.879.302,00 6.104.181,00 5.584.860,00 5.584.860,00**

Sub-Ações	Produto	Un. Medida				
0002 - Regulamentação dos Instrumentos de Política Urbana	Instrumento regulamentado	Unidade				
		<b>Quantidade de Meta Física:</b>	<b>1</b>	<b>1</b>	<b>1</b>	<b>1</b>
U.O.: 2803 - SECRETARIA MUNICIPAL ADJUNTA DE PLANEJAMENTO URBANO			1	1	1	1
0004 - Elaboração de Projeto de Lei de Revisão da Legislação Urbanística Municipal	Projeto de lei concluído	Percentual de execução				
		<b>Quantidade de Meta Física:</b>	<b>50</b>	<b>50</b>	<b>0</b>	<b>0</b>
U.O.: 2803 - SECRETARIA MUNICIPAL ADJUNTA DE PLANEJAMENTO URBANO			50	50	0	0
0005 - Capacitação de Agentes para Debates Acerca da Legislação Urbanística Municipal	Curso realizado	Unidade				
		<b>Quantidade de Meta Física:</b>	<b>4</b>	<b>1</b>	<b>0</b>	<b>0</b>
U.O.: 2803 - SECRETARIA MUNICIPAL ADJUNTA DE PLANEJAMENTO URBANO			4	1	0	0
0006 - Implementação, Gestão e Monitoramento das Operações Urbanas	Ação realizada	Unidade				
		<b>Quantidade de Meta Física:</b>	<b>3</b>	<b>3</b>	<b>3</b>	<b>3</b>
U.O.: 2803 - SECRETARIA MUNICIPAL ADJUNTA DE PLANEJAMENTO URBANO			3	3	3	3
0007 - Elaboração e Gerenciamento de Projetos de Requalificação Urbana, Desenho Urbano e Mobiliário Urbano	Projeto concluído	Unidade				
		<b>Quantidade de Meta Física:</b>	<b>1</b>	<b>0</b>	<b>0</b>	<b>0</b>
U.O.: 2803 - SECRETARIA MUNICIPAL ADJUNTA DE PLANEJAMENTO URBANO			1	0	0	0
0008 - Produção, Manutenção e Monitoramento de Dados Urbanísticos	Base de dados atualizada	Unidade				
		<b>Quantidade de Meta Física:</b>	<b>6</b>	<b>0</b>	<b>0</b>	<b>0</b>
U.O.: 2803 - SECRETARIA MUNICIPAL ADJUNTA DE PLANEJAMENTO URBANO			6	0	0	0
0009 - Gerenciamento dos Processos de Licenciamento Urbanístico	Parecer emitido	Percentual de execução				
		<b>Quantidade de Meta Física:</b>	<b>80</b>	<b>0</b>	<b>0</b>	<b>0</b>
U.O.: 2803 - SECRETARIA MUNICIPAL ADJUNTA DE PLANEJAMENTO URBANO			80	0	0	0
0013 - Projetos de Intervenções Urbanísticas e de Equipamentos	Projeto elaborado/gerenciado	Unidade				
		<b>Quantidade de Meta Física:</b>	<b>0</b>	<b>4</b>	<b>4</b>	<b>4</b>
U.O.: 2803 - SECRETARIA MUNICIPAL ADJUNTA DE PLANEJAMENTO URBANO			0	4	4	4
0014 - Análise Técnica dos Processos Protocolados no COMPUR	Parecer emitido	Percentual de execução				
		<b>Quantidade de Meta Física:</b>	<b>0</b>	<b>50</b>	<b>50</b>	<b>50</b>
U.O.: 2803 - SECRETARIA MUNICIPAL ADJUNTA DE PLANEJAMENTO URBANO			0	50	50	50
0015 - Produção, Manutenção e Monitoramento de Dados Urbanísticos	Base de dados atualizada	Percentual de execução				
		<b>Quantidade de Meta Física:</b>	<b>0</b>	<b>100</b>	<b>0</b>	<b>0</b>
U.O.: 2803 - SECRETARIA MUNICIPAL ADJUNTA DE PLANEJAMENTO URBANO			0	100	0	0
0016 - Gerenciamento da Análise Técnica dos Processos de Licenciamento Urbanístico	Relatório técnico emitido	Percentual de execução				
		<b>Quantidade de Meta Física:</b>	<b>0</b>	<b>90</b>	<b>90</b>	<b>90</b>
U.O.: 2803 - SECRETARIA MUNICIPAL ADJUNTA DE PLANEJAMENTO URBANO			0	90	90	90



2014-O

2015-R

2016-R

2017-R

**ÁREA DE RESULTADO: 009 - Cidade Sustentável**

**Total Financeiro Área de Resultado : R\$ 1.527.162.495,00 1.692.139.738,00 1.805.215.891,00 2.045.147.983,00**

**PROGRAMA: 057 - Gestão da Política Urbana**

**Total Financeiro Programa : R\$ 112.649.477,00 124.055.228,00 114.865.932,00 136.183.315,00**

**AÇÃO :2566 - Coordenação do Planejamento Urbano**

**Total Financeiro Ação: R\$ 5.879.302,00 6.104.181,00 5.584.860,00 5.584.860,00**

Sub-Ações	Produto	Un. Medida				
0017 - Projetos de Mobiliário Urbano	Projeto elaborado/gerenciado	Unidade				
		<b>Quantidade de Meta Física:</b>	<b>0</b>	<b>6</b>	<b>6</b>	<b>6</b>
U.O.: 2803 - SECRETARIA MUNICIPAL ADJUNTA DE PLANEJAMENTO URBANO			0	6	6	6
0018 - Projetos de Estruturação e Desenho Urbano	Projeto elaborado/gerenciado	Unidade				
		<b>Quantidade de Meta Física:</b>	<b>0</b>	<b>1</b>	<b>1</b>	<b>1</b>
U.O.: 2803 - SECRETARIA MUNICIPAL ADJUNTA DE PLANEJAMENTO URBANO			0	1	1	1

**AÇÃO :2584 - Apoio Operacional de Investimentos Municipais**

**Total Financeiro Ação: R\$ 102.111.095,00 105.867.437,00 102.056.905,00 121.327.730,00**

Sub-Ações	Produto	Un. Medida				
0001 - Apoio aos Serviços Administrativos	Serviços Administrativos	Metas administrativas				
U.O.: 2702 - SUPERINTENDÊNCIA DE DESENVOLVIMENTO DA CAPITAL						
0002 - Apoio aos Serviços de administração superior	Serviços Administrativos	Metas administrativas				
U.O.: 2702 - SUPERINTENDÊNCIA DE DESENVOLVIMENTO DA CAPITAL						
0003 - Apoio aos serviços de planejamento e controle	Serviços Administrativos	Metas administrativas				
U.O.: 2702 - SUPERINTENDÊNCIA DE DESENVOLVIMENTO DA CAPITAL						
0004 - Apoio aos Serviços Jurídicos	Serviços Administrativos	Metas administrativas				
U.O.: 2702 - SUPERINTENDÊNCIA DE DESENVOLVIMENTO DA CAPITAL						
0005 - Apoio aos Serviços de Projetos	Serviços Administrativos	Metas administrativas				
U.O.: 2702 - SUPERINTENDÊNCIA DE DESENVOLVIMENTO DA CAPITAL						
0006 - Apoio aos Serviços de Obras	Serviços Administrativos	Metas administrativas				
U.O.: 2702 - SUPERINTENDÊNCIA DE DESENVOLVIMENTO DA CAPITAL						
0007 - Apoio aos Serviços de Manutenção	Serviços Administrativos	Metas administrativas				
U.O.: 2702 - SUPERINTENDÊNCIA DE DESENVOLVIMENTO DA CAPITAL						



2014-O

2015-R

2016-R

2017-R

**ÁREA DE RESULTADO: 009 - Cidade Sustentável**

**Total Financeiro Área de Resultado : R\$ 1.527.162.495,00 1.692.139.738,00 1.805.215.891,00 2.045.147.983,00**

**PROGRAMA: 057 - Gestão da Política Urbana**

**Total Financeiro Programa : R\$ 112.649.477,00 124.055.228,00 114.865.932,00 136.183.315,00**

**AÇÃO :2770 - Gestão Superior de Políticas Urbanas**

**Total Financeiro Ação: R\$ 1.046.744,00 7.716.110,00 2.848.667,00 4.882.225,00**

**Sub-Ações**

**Produto**

**Un. Medida**

0001 - Gestão Superior de Políticas Urbanas

Serviços Administrativos

Metas administrativas

U.O.: 2700 - SECRETARIA MUNICIPAL DE OBRAS E INFRAESTRUTURA

**AÇÃO :2857 - Coordenação do Planejamento e Controle das Obras Públicas**

**Total Financeiro Ação: R\$ 297.942,00 594.600,00 596.600,00 597.600,00**

**Sub-Ações**

**Produto**

**Un. Medida**

0001 - Coordenação do Planejamento e Controle das Obras Públicas

Serviços Administrativos

Metas administrativas

U.O.: 2701 - SECRETARIA MUNICIPAL ADJUNTA DE PLANEJAMENTO E CONTROLE

**AÇÃO :2899 - Gerenciamento da Execução da Infraestrutura Urbana/Capitão Eduardo**

**Total Financeiro Ação: R\$ 0,00 50.000,00 50.000,00 50.000,00**

**Sub-Ações**

**Produto**

**Un. Medida**

0001 - Gerenciamento da Execução da Infraestrutura Urbana/Capitão Eduardo

Serviços Administrativos

Metas administrativas

U.O.: 2706 - FUNDO DA OPERAÇÃO URBANA BH MORAR/CAPITÃO EDUARDO

**AÇÃO :2900 - Serviços Administrativos e Financeiros**

**Total Financeiro Ação: R\$ 3.314.394,00 3.722.900,00 3.728.900,00 3.740.900,00**

**Sub-Ações**

**Produto**

**Un. Medida**

0001 - Serviços Administrativos e Financeiros

Serviços Administrativos

Metas administrativas

U.O.: 2700 - SECRETARIA MUNICIPAL DE OBRAS E INFRAESTRUTURA



	2014-O	2015-R	2016-R	2017-R
--	--------	--------	--------	--------

**ÁREA DE RESULTADO: 009 - Cidade Sustentável**
**Total Financeiro Área de Resultado : R\$ 1.527.162.495,00 1.692.139.738,00 1.805.215.891,00 2.045.147.983,00**
**PROGRAMA: 059 - Gerenciamento do Controle Urbano**
**Total Financeiro Programa : R\$ 89.864.318,00 102.498.623,00 105.333.882,00 107.063.702,00**
**AÇÃO :2570 - Implementação do Programa Urbanístico e Parcelamento e Regularização de Edificações**
**Total Financeiro Ação: R\$ 558.000,00 6.000,00 558.000,00 558.000,00**

Sub-Ações	Produto	Un. Medida				
0001 - Regularização de Edificações e Parcelamentos Irregulares	Imóvel regularizado	Unidade				
		<b>Quantidade de Meta Física:</b>	<b>3.750</b>	<b>500</b>	<b>500</b>	<b>500</b>
U.O.: 2901 - SECRETARIA MUNICIPAL ADJUNTA DE REGULAÇÃO URBANA			3.750	500	500	500

**AÇÃO :2571 - Coordenação de Política de Controle Urbano**
**Total Financeiro Ação: R\$ 15.127.352,00 15.738.200,00 15.791.400,00 15.848.410,00**

Sub-Ações	Produto	Un. Medida				
0001 - Coordenação de Política de Controle Urbano	Vistoria realizada	Unidade				
		<b>Quantidade de Meta Física:</b>	<b>5.000</b>	<b>3.600</b>	<b>3.600</b>	<b>3.600</b>
U.O.: 2901 - SECRETARIA MUNICIPAL ADJUNTA DE REGULAÇÃO URBANA			5.000	3.600	3.600	3.600
0002 - Serviços Administrativos e Financeiros	Serviços Administrativos	Metas administrativas				
U.O.: 2901 - SECRETARIA MUNICIPAL ADJUNTA DE REGULAÇÃO URBANA						

**AÇÃO :2597 - Informações Urbanas e Assessoramento Técnico à Sociedade**
**Total Financeiro Ação: R\$ 314.052,00 202.288,00 0,00 0,00**

Sub-Ações	Produto	Un. Medida				
0001 - Informações Urbanas e Assessoramento Técnico à Sociedade	Serviços Administrativos	Metas administrativas				
U.O.: 2901 - SECRETARIA MUNICIPAL ADJUNTA DE REGULAÇÃO URBANA						
0002 - Elaboração de Cartilhas Sobre Legislação Urbanística	Cartilhas atualizadas	Percentual de execução				
		<b>Quantidade de Meta Física:</b>	<b>100</b>	<b>100</b>	<b>100</b>	<b>100</b>
U.O.: 2901 - SECRETARIA MUNICIPAL ADJUNTA DE REGULAÇÃO URBANA			100	100	100	100
0003 - Atendimento Especial de Projeto e Serviços de Arquitetura e Engenharías Públicas	Atendimento realizado	Unidade				
		<b>Quantidade de Meta Física:</b>	<b>800</b>	<b>800</b>	<b>800</b>	<b>800</b>
U.O.: 2901 - SECRETARIA MUNICIPAL ADJUNTA DE REGULAÇÃO URBANA			800	800	800	800

**AÇÃO :2854 - Coordenação das Políticas e Execução de Serviços Urbanos**
**Total Financeiro Ação: R\$ 7.612.456,00 4.403.806,00 4.830.915,00 4.827.765,00**

Sub-Ações	Produto	Un. Medida				
0001 - Coordenação das Políticas e Execução de Serviços Urbanos	Serviços Administrativos	Metas administrativas				
U.O.: 2900 - SECRETARIA MUNICIPAL DE SERVIÇOS URBANOS						



2014-O

2015-R

2016-R

2017-R

**ÁREA DE RESULTADO: 009 - Cidade Sustentável**

**Total Financeiro Área de Resultado : R\$ 1.527.162.495,00 1.692.139.738,00 1.805.215.891,00 2.045.147.983,00**

**PROGRAMA: 059 - Gerenciamento do Controle Urbano**

**Total Financeiro Programa : R\$ 89.864.318,00 102.498.623,00 105.333.882,00 107.063.702,00**

**AÇÃO :2854 - Coordenação das Políticas e Execução de Serviços Urbanos**

**Total Financeiro Ação: R\$ 7.612.456,00 4.403.806,00 4.830.915,00 4.827.765,00**

Sub-Ações	Produto	Un. Medida				
0002 - Estruturação do Projeto Porta Integrada - Melhoria de Atendimento ao Cidadão	Atendimento realizado	Unidade				
		<b>Quantidade de Meta Física:</b>	<b>967</b>	<b>967</b>	<b>967</b>	<b>967</b>
U.O.: 2900 - SECRETARIA MUNICIPAL DE SERVIÇOS URBANOS			967	967	967	967
0003 - Sistema de Zeladoria para a PBH - PMAT IV	Serviços Administrativos	Metas administrativas				
U.O.: 2900 - SECRETARIA MUNICIPAL DE SERVIÇOS URBANOS						
0005 - Sistema de Gestão de Resíduos Sólidos	Sistema implantado	Percentual de execução				
		<b>Quantidade de Meta Física:</b>	<b>50</b>	<b>0</b>	<b>0</b>	<b>0</b>
U.O.: 2900 - SECRETARIA MUNICIPAL DE SERVIÇOS URBANOS			50	0	0	0

**AÇÃO :2855 - Coordenação da Fiscalização Municipal**

**Total Financeiro Ação: R\$ 11.997.748,00 12.357.130,00 12.008.305,00 11.701.985,00**

Sub-Ações	Produto	Un. Medida				
0001 - Coordenação da Fiscalização Municipal	Fiscal ativo	Unidade				
		<b>Quantidade de Meta Física:</b>	<b>390</b>	<b>390</b>	<b>390</b>	<b>390</b>
U.O.: 2902 - SECRETARIA MUNICIPAL ADJUNTA DE FISCALIZAÇÃO			390	390	390	390
0002 - Modernização e Informatização do Processo de Fiscalização da PBH - PMAT	Eficiência da Fiscalização	Percentual				
		<b>Quantidade de Meta Física:</b>	<b>50</b>	<b>30</b>	<b>30</b>	<b>30</b>
U.O.: 2902 - SECRETARIA MUNICIPAL ADJUNTA DE FISCALIZAÇÃO			50	30	30	30
0008 - Patrulha Fiscal	Serviços Administrativos	Metas administrativas				
U.O.: 2902 - SECRETARIA MUNICIPAL ADJUNTA DE FISCALIZAÇÃO						

**AÇÃO :2890 - Serviços de Fiscalização Urbana**

**Total Financeiro Ação: R\$ 44.605.289,00 60.992.621,00 62.976.920,00 64.529.759,00**

Sub-Ações	Produto	Un. Medida				
0001 - Serviços de Fiscalização Urbana	Vistoria realizada	Unidade				
		<b>Quantidade de Meta Física:</b>	<b>134.800</b>	<b>134.800</b>	<b>134.800</b>	<b>134.800</b>
U.O.: 2902 - SECRETARIA MUNICIPAL ADJUNTA DE FISCALIZAÇÃO			134.800	134.800	134.800	134.800
0002 - Apoio de Recursos humanos à Fiscalização Urbana	Serviços Administrativos	Metas administrativas				
U.O.: 2902 - SECRETARIA MUNICIPAL ADJUNTA DE FISCALIZAÇÃO						



2014-O

2015-R

2016-R

2017-R

**ÁREA DE RESULTADO: 009 - Cidade Sustentável**

**Total Financeiro Área de Resultado : R\$** 1.527.162.495,00 1.692.139.738,00 1.805.215.891,00 2.045.147.983,00

**PROGRAMA: 059 - Gerenciamento do Controle Urbano**

**Total Financeiro Programa : R\$** 89.864.318,00 102.498.623,00 105.333.882,00 107.063.702,00

**AÇÃO :2900 - Serviços Administrativos e Financeiros**

**Total Financeiro Ação: R\$** 9.649.421,00 8.798.578,00 9.168.342,00 9.597.783,00

**Sub-Ações**

0001 - Serviços Administrativos e Financeiros

**Produto**

Serviços Administrativos

**Un. Medida**

Metas administrativas

U.O.: 2901 - SECRETARIA MUNICIPAL ADJUNTA DE REGULAÇÃO URBANA



2014-O

2015-R

2016-R

2017-R

**ÁREA DE RESULTADO: 009 - Cidade Sustentável**
**Total Financeiro Área de Resultado : R\$ 1.527.162.495,00 1.692.139.738,00 1.805.215.891,00 2.045.147.983,00**
**PROGRAMA: 066 - Saneamento e Tratamento de Fundos de Vale**
**Total Financeiro Programa : R\$ 1.723.853,00 48.616.452,00 42.466.719,00 46.362.960,00**
**AÇÃO :1203 - Drenagem e Tratamento de Fundos de Vale**
**Total Financeiro Ação: R\$ 1.723.853,00 48.616.452,00 42.466.719,00 46.362.960,00**
**Sub-Ações**

0001 - Drenagem e Tratamento de Fundos de Vale

**Produto**

Obra executada

**Un. Medida**

Percentual de execução

**Quantidade de Meta Física:**

50

25

25

10

U.O.: 2702 - SUPERINTENDÊNCIA DE DESENVOLVIMENTO DA CAPITAL

50

25

25

10

0009 - Projetos, Consultoria e apoio a serviços especiais

Serviços Administrativos

Metas administrativas

U.O.: 2702 - SUPERINTENDÊNCIA DE DESENVOLVIMENTO DA CAPITAL



2014-O

2015-R

2016-R

2017-R

**ÁREA DE RESULTADO: 009 - Cidade Sustentável**
**Total Financeiro Área de Resultado : R\$ 1.527.162.495,00 1.692.139.738,00 1.805.215.891,00 2.045.147.983,00**
**PROGRAMA: 069 - Gestão da Política Ambiental**
**Total Financeiro Programa : R\$ 24.530.972,00 25.753.785,00 27.543.312,00 28.846.121,00**
**AÇÃO :2071 - Normatização e Análise Técnico-Processual das Políticas Ambientais**
**Total Financeiro Ação: R\$ 291.578,00 221.500,00 262.500,00 275.077,00**
**Sub-Ações**

0001 - Normatização e Análise Técnico Processual das Políticas Ambientais

**Produto**

Serviços Administrativos

**Un. Medida**

Metas administrativas

U.O.: 2500 - SECRETARIA MUNICIPAL DE MEIO AMBIENTE

**AÇÃO :2073 - Projetos de Melhoria da Qualidade Ambiental**
**Total Financeiro Ação: R\$ 1.508.497,00 2.498.000,00 2.200.037,00 2.283.702,00**
**Sub-Ações**

0001 - Projetos de Melhoria da Qualidade Ambiental

**Produto**

Serviços Administrativos

**Un. Medida**

Metas administrativas

U.O.: 2503 - FUNDO MUNICIPAL DE DEFESA AMBIENTAL

**AÇÃO :2514 - Monitoramento e Controle Ambiental**
**Total Financeiro Ação: R\$ 249.647,00 569.331,00 569.581,00 564.331,00**
**Sub-Ações**

0001 - Monitoramento da Qualidade do Ar

**Produto**

Boletim realizado

**Un. Medida**

Unidade

**Quantidade de Meta Física: 48 250 250 250**

U.O.: 2500 - SECRETARIA MUNICIPAL DE MEIO AMBIENTE

0002 - Monitoramento do Ruído

Ponto monitorado

Unidade

**Quantidade de Meta Física: 180 0 0 0**

U.O.: 2500 - SECRETARIA MUNICIPAL DE MEIO AMBIENTE

0003 - Monitoramento da Qualidade da Água das Bacias do Arrudas e do Onça

Relatório realizado

Unidade

**Quantidade de Meta Física: 4 4 4 4**

U.O.: 2500 - SECRETARIA MUNICIPAL DE MEIO AMBIENTE

0004 - Despoluição de Cursos D'água - Diagnóstico de Lançamentos de Efluentes em Córregos

Diagnóstico realizado

Unidade

**Quantidade de Meta Física: 360 60 120 180**

U.O.: 2500 - SECRETARIA MUNICIPAL DE MEIO AMBIENTE

0005 - Monitoramento da Qualidade da Água - Pampulha

Relatório realizado

Unidade

**Quantidade de Meta Física: 4 4 4 4**

U.O.: 2500 - SECRETARIA MUNICIPAL DE MEIO AMBIENTE

0008 - Elaboração de Projetos Afetos ao Licenciamento Ambiental

Projeto elaborado

Percentual de execução

**Quantidade de Meta Física: 40 30 15 15**

U.O.: 2500 - SECRETARIA MUNICIPAL DE MEIO AMBIENTE

**40 30 15 15**



2014-O

2015-R

2016-R

2017-R

**ÁREA DE RESULTADO: 009 - Cidade Sustentável**

**Total Financeiro Área de Resultado : R\$ 1.527.162.495,00 1.692.139.738,00 1.805.215.891,00 2.045.147.983,00**

**PROGRAMA: 069 - Gestão da Política Ambiental**

**Total Financeiro Programa : R\$ 24.530.972,00 25.753.785,00 27.543.312,00 28.846.121,00**

**AÇÃO :2514 - Monitoramento e Controle Ambiental**

		<b>Total Financeiro Ação: R\$</b>	<b>249.647,00</b>	<b>569.331,00</b>	<b>569.581,00</b>	<b>564.331,00</b>
<b>Sub-Ações</b>	<b>Produto</b>	<b>Un. Medida</b>				
0009 - Produção de Material Informativo sobre Licenciamento Ambiental no Âmbito do Município	Material informativo produzido	Percentual				
		<b>Quantidade de Meta Física:</b>	<b>0</b>	<b>20</b>	<b>80</b>	<b>0</b>
U.O.: 2500 - SECRETARIA MUNICIPAL DE MEIO AMBIENTE			0	20	80	0
0010 - Ciclo de Seminários sobre Licenciamento Ambiental	Seminário realizado	Unidade				
		<b>Quantidade de Meta Física:</b>	<b>1</b>	<b>1</b>	<b>2</b>	<b>0</b>
U.O.: 2500 - SECRETARIA MUNICIPAL DE MEIO AMBIENTE			1	1	2	0
0011 - Atendimento dos Prazos determinados no Licenciamento Ambiental	Emissão das licenças e autorizações nos prazos determinados	Percentual de atendimento c				
		<b>Quantidade de Meta Física:</b>	<b>90</b>	<b>90</b>	<b>90</b>	<b>90</b>
U.O.: 2500 - SECRETARIA MUNICIPAL DE MEIO AMBIENTE			90	90	90	90
0012 - Implantar o Sistema Integrado de Informações Ambientais Georreferenciadas	Etapa concluída	Unidade				
		<b>Quantidade de Meta Física:</b>	<b>2</b>	<b>0</b>	<b>0</b>	<b>0</b>
U.O.: 2500 - SECRETARIA MUNICIPAL DE MEIO AMBIENTE			2	0	0	0
0014 - Elaboração do Inventário Municipal de Fontes Emissoras de poluentes atmosféricos	Inventário elaborado	Percentual de execução				
		<b>Quantidade de Meta Física:</b>	<b>0</b>	<b>20</b>	<b>60</b>	<b>20</b>
U.O.: 2500 - SECRETARIA MUNICIPAL DE MEIO AMBIENTE			0	20	60	20

**AÇÃO :2564 - Operacionalização das Políticas Ambientais**

		<b>Total Financeiro Ação: R\$</b>	<b>11.482.929,00</b>	<b>11.853.235,00</b>	<b>12.993.447,00</b>	<b>13.626.675,00</b>
<b>Sub-Ações</b>	<b>Produto</b>	<b>Un. Medida</b>				
0002 - Gestão da Política de Educação Ambiental	Atividade educativa realizada	Unidade				
		<b>Quantidade de Meta Física:</b>	<b>100</b>	<b>100</b>	<b>110</b>	<b>110</b>
U.O.: 2500 - SECRETARIA MUNICIPAL DE MEIO AMBIENTE			100	100	110	110
0003 - Avaliação de Intervenções em Áreas Verdes ou de Especial Interesse Ambiental	análise efetuada	Unidade				
		<b>Quantidade de Meta Física:</b>	<b>270</b>	<b>270</b>	<b>270</b>	<b>270</b>
U.O.: 2500 - SECRETARIA MUNICIPAL DE MEIO AMBIENTE			270	270	270	270
0004 - Reestruturação dos Centros Regionais de Educação Ambiental - CEAs	Atividade educativa realizada	Unidade				
		<b>Quantidade de Meta Física:</b>	<b>300</b>	<b>300</b>	<b>350</b>	<b>350</b>
U.O.: 2500 - SECRETARIA MUNICIPAL DE MEIO AMBIENTE			300	300	350	350
0006 - Avaliação de Intervenções em Vegetação	análise efetuada	Unidade				
		<b>Quantidade de Meta Física:</b>	<b>600</b>	<b>600</b>	<b>600</b>	<b>600</b>
U.O.: 2500 - SECRETARIA MUNICIPAL DE MEIO AMBIENTE			600	600	600	600
0007 - Promoção do Concurso Cidade Jardim	Evento realizado	Unidade				
		<b>Quantidade de Meta Física:</b>	<b>1</b>	<b>1</b>	<b>1</b>	<b>1</b>
U.O.: 2500 - SECRETARIA MUNICIPAL DE MEIO AMBIENTE			1	1	1	1

2014-O : Dados orçados para o ano

2015-R : Dados revisados para o ano

2016-R : Dados revisados para o ano

2017-R : Dados revisados para o ano



2014-O

2015-R

2016-R

2017-R

**ÁREA DE RESULTADO: 009 - Cidade Sustentável**
**Total Financeiro Área de Resultado : R\$ 1.527.162.495,00 1.692.139.738,00 1.805.215.891,00 2.045.147.983,00**
**PROGRAMA: 069 - Gestão da Política Ambiental**
**Total Financeiro Programa : R\$ 24.530.972,00 25.753.785,00 27.543.312,00 28.846.121,00**
**AÇÃO :2564 - Operacionalização das Políticas Ambientais**
**Total Financeiro Ação: R\$ 11.482.929,00 11.853.235,00 12.993.447,00 13.626.675,00**

Sub-Ações	Produto	Un. Medida				
0008 - Educação Ambiental - Programa Pampulha	Evento realizado	Unidade				
		<b>Quantidade de Meta Física:</b>	<b>200</b>	<b>200</b>	<b>200</b>	<b>200</b>
U.O.: 2500 - SECRETARIA MUNICIPAL DE MEIO AMBIENTE			200	200	200	200
0009 - Gestão Operacional do Centro de Educação Ambiental - CEA/PROPAN	Serviços Administrativos	Metas administrativas				
U.O.: 2500 - SECRETARIA MUNICIPAL DE MEIO AMBIENTE						
0010 - Eventos de Promoção da Sustentabilidade	Evento realizado	Unidade				
		<b>Quantidade de Meta Física:</b>	<b>1</b>	<b>1</b>	<b>1</b>	<b>1</b>
U.O.: 2500 - SECRETARIA MUNICIPAL DE MEIO AMBIENTE			1	1	1	1
0011 - Publicação de Edital de Chamamento Público para Apresentação de Projetos	Edital publicado	Unidade				
		<b>Quantidade de Meta Física:</b>	<b>1</b>	<b>1</b>	<b>1</b>	<b>1</b>
U.O.: 2500 - SECRETARIA MUNICIPAL DE MEIO AMBIENTE			1	1	1	1
0016 - Implantação de Corredores Ecológicos a Partir das Áreas Verdes Existentes	Corredor ecológico implantado	Unidade				
		<b>Quantidade de Meta Física:</b>	<b>0</b>	<b>2</b>	<b>2</b>	<b>0</b>
U.O.: 2500 - SECRETARIA MUNICIPAL DE MEIO AMBIENTE			0	2	2	0
0019 - Elaboração do Plano Diretor de Arborização de Belo Horizonte	Plano Diretor elaborado	Percentual de execução				
		<b>Quantidade de Meta Física:</b>	<b>0</b>	<b>0</b>	<b>100</b>	<b>0</b>
U.O.: 2500 - SECRETARIA MUNICIPAL DE MEIO AMBIENTE			0	0	100	0
0023 - Elaboração do Plano Municipal de Adaptação e Vulnerabilidade às Mudanças Climáticas	Plano Elaborado	Percentual de execução				
		<b>Quantidade de Meta Física:</b>	<b>0</b>	<b>30</b>	<b>70</b>	<b>0</b>
U.O.: 2500 - SECRETARIA MUNICIPAL DE MEIO AMBIENTE			0	30	70	0

**AÇÃO :2900 - Serviços Administrativos e Financeiros**
**Total Financeiro Ação: R\$ 10.998.321,00 10.611.719,00 11.517.747,00 12.096.336,00**

Sub-Ações	Produto	Un. Medida				
0001 - Serviços Administrativos e Financeiros	Serviços Administrativos	Metas administrativas				
U.O.: 2500 - SECRETARIA MUNICIPAL DE MEIO AMBIENTE						
0005 - Implantação do Centro de Documentação Informatizado	Projeto implantado	Unidade				
		<b>Quantidade de Meta Física:</b>	<b>40</b>	<b>0</b>	<b>0</b>	<b>0</b>
U.O.: 2500 - SECRETARIA MUNICIPAL DE MEIO AMBIENTE			40	0	0	0
0010 - Implantação do Centro de Documentação Informatizado	Projeto implantado	Percentual de execução				
		<b>Quantidade de Meta Física:</b>	<b>0</b>	<b>40</b>	<b>45</b>	<b>0</b>
U.O.: 2500 - SECRETARIA MUNICIPAL DE MEIO AMBIENTE			0	40	45	0

2014-O : Dados orçados para o ano

2015-R : Dados revisados para o ano

2016-R : Dados revisados para o ano

2017-R : Dados revisados para o ano



2014-O

2015-R

2016-R

2017-R

**ÁREA DE RESULTADO: 009 - Cidade Sustentável**
**Total Financeiro Área de Resultado : R\$ 1.527.162.495,00 1.692.139.738,00 1.805.215.891,00 2.045.147.983,00**
**PROGRAMA: 072 - Planejamento, Monitoramento e Gerenciamento dos Parques e Necrópoles**
**Total Financeiro Programa : R\$ 48.055.220,00 44.113.409,00 45.492.995,00 48.545.107,00**
**AÇÃO :2812 - Gestão Operacional dos Parques Municipais**
**Total Financeiro Ação: R\$ 36.222.097,00 30.729.124,00 33.072.070,00 35.580.822,00**

Sub-Ações	Produto	Un. Medida	Total Financeiro Ação: R\$	2014-O	2015-R	2016-R	2017-R
0001 - Manutenção e recuperação em parques e CEVAE's	Unidade mantida	Unidade					
		<b>Quantidade de Meta Física:</b>		<b>77</b>	<b>78</b>	<b>78</b>	<b>78</b>
U.O.: 2502 - FUNDAÇÃO DE PARQUES MUNICIPAIS				77	78	78	78
0002 - Elaboração de projetos de apoio à manutenção e adequação das unidades da FPM	Projeto elaborado	Unidade					
		<b>Quantidade de Meta Física:</b>		<b>5</b>	<b>5</b>	<b>5</b>	<b>5</b>
U.O.: 2502 - FUNDAÇÃO DE PARQUES MUNICIPAIS				5	5	5	5
0003 - Operação do Parque da Serra do Curral	Parque mantido	Unidade					
		<b>Quantidade de Meta Física:</b>		<b>1</b>	<b>1</b>	<b>1</b>	<b>1</b>
U.O.: 2502 - FUNDAÇÃO DE PARQUES MUNICIPAIS				1	1	1	1
0004 - Elaboração de Plano de Negócios	Plano elaborado	Percentual de execução					
		<b>Quantidade de Meta Física:</b>		<b>25</b>	<b>25</b>	<b>25</b>	<b>25</b>
U.O.: 2502 - FUNDAÇÃO DE PARQUES MUNICIPAIS				25	25	25	25
0005 - Elaboração de Planos de Manejo	Plano Elaborado	Unidade					
		<b>Quantidade de Meta Física:</b>		<b>1</b>	<b>2</b>	<b>2</b>	<b>2</b>
U.O.: 2502 - FUNDAÇÃO DE PARQUES MUNICIPAIS				1	2	2	2
0006 - Projetos complementares e implantação de sinalização em parques	Parque com sinalização implantada	Unidade					
		<b>Quantidade de Meta Física:</b>		<b>3</b>	<b>3</b>	<b>4</b>	<b>4</b>
U.O.: 2502 - FUNDAÇÃO DE PARQUES MUNICIPAIS				3	3	4	4
0007 - Informatização das unidades administrativas pela FPM	Unidade informatizada	Unidade					
		<b>Quantidade de Meta Física:</b>		<b>2</b>	<b>2</b>	<b>2</b>	<b>2</b>
U.O.: 2502 - FUNDAÇÃO DE PARQUES MUNICIPAIS				2	2	2	2
0008 - Administração do Parque Mangabeiras	Serviços Administrativos	Metas administrativas					
U.O.: 2504 - FUNDO DE OPERAÇÃO DO PARQUE DAS MANGABEIRAS							

**AÇÃO :2816 - Administração de Necrópoles**
**Total Financeiro Ação: R\$ 5.934.489,00 6.713.163,00 5.749.803,00 6.293.163,00**

Sub-Ações	Produto	Un. Medida	Total Financeiro Ação: R\$	2014-O	2015-R	2016-R	2017-R
0001 - Manutenção de Necrópoles	Unidade mantida	Unidade					
		<b>Quantidade de Meta Física:</b>		<b>5</b>	<b>5</b>	<b>5</b>	<b>5</b>
U.O.: 2502 - FUNDAÇÃO DE PARQUES MUNICIPAIS				5	5	5	5
0002 - Informatização de Necrópoles	Necrópole informatizada	Unidade					
		<b>Quantidade de Meta Física:</b>		<b>1</b>	<b>1</b>	<b>1</b>	<b>1</b>
U.O.: 2502 - FUNDAÇÃO DE PARQUES MUNICIPAIS				1	1	1	1



2014-O 2015-R 2016-R 2017-R

**ÁREA DE RESULTADO: 009 - Cidade Sustentável**

**Total Financeiro Área de Resultado : R\$ 1.527.162.495,00 1.692.139.738,00 1.805.215.891,00 2.045.147.983,00**

**PROGRAMA: 072 - Planejamento, Monitoramento e Gerenciamento dos Parques e Necrópoles**

**Total Financeiro Programa : R\$ 48.055.220,00 44.113.409,00 45.492.995,00 48.545.107,00**

**AÇÃO :2817 - Educação Ambiental e Promoção de Eventos**

**Total Financeiro Ação: R\$ 398.037,00 726.382,00 726.382,00 726.382,00**

Sub-Ações	Produto	Un. Medida				
0001 - Realização de Atividades de Educação Ambiental e Eventos	Atividade/evento realizado	Unidade				
		<b>Quantidade de Meta Física:</b>	<b>9</b>	<b>9</b>	<b>9</b>	<b>9</b>
U.O.: 2502 - FUNDAÇÃO DE PARQUES MUNICIPAIS			9	9	9	9
0002 - Desenvolvimento de Material Educativo e de Comunicação	Material produzido	Unidade				
		<b>Quantidade de Meta Física:</b>	<b>9</b>	<b>9</b>	<b>9</b>	<b>9</b>
U.O.: 2502 - FUNDAÇÃO DE PARQUES MUNICIPAIS			9	9	9	9

**AÇÃO :2900 - Serviços Administrativos e Financeiros**

**Total Financeiro Ação: R\$ 5.500.597,00 5.944.740,00 5.944.740,00 5.944.740,00**

Sub-Ações	Produto	Un. Medida				
0001 - Serviços Administrativos e Financeiros	Serviços Administrativos	Metas administrativas				
U.O.: 2502 - FUNDAÇÃO DE PARQUES MUNICIPAIS						



2014-O 2015-R 2016-R 2017-R

**ÁREA DE RESULTADO: 009 - Cidade Sustentável**

**Total Financeiro Área de Resultado : R\$ 1.527.162.495,00 1.692.139.738,00 1.805.215.891,00 2.045.147.983,00**

**PROGRAMA: 073 - Preservação e Conservação da Fauna e Flora**

**Total Financeiro Programa : R\$ 26.291.933,00 26.411.357,00 32.798.764,00 36.594.081,00**

**AÇÃO :1219 - Aquisição, Construção e Readaptação de Imóveis**

**Total Financeiro Ação: R\$ 500.000,00 1.500.000,00 2.500.000,00 3.000.000,00**

Sub-Ações	Produto	Un. Medida				
0002 - Revitalização da Fundação Zôo-Botânica	Unidade revitalizada	Unidade				
		<b>Quantidade de Meta Física:</b>	<b>1</b>	<b>3</b>	<b>3</b>	<b>0</b>
U.O.: 2501 - FUNDAÇÃO ZOO-BOTÂNICA DE BELO HORIZONTE			1	3	3	0

**AÇÃO :2580 - Conservação e Manejo do Acervo Faunístico**

**Total Financeiro Ação: R\$ 11.582.971,00 4.594.133,00 4.810.845,00 5.054.444,00**

Sub-Ações	Produto	Un. Medida				
0001 - Manutenção e Reprodução do Acervo Faunístico	Espécie mantida	Unidade				
		<b>Quantidade de Meta Física:</b>	<b>290</b>	<b>290</b>	<b>290</b>	<b>290</b>
U.O.: 2501 - FUNDAÇÃO ZOO-BOTÂNICA DE BELO HORIZONTE			290	290	290	290
0002 - Gerenciamento do Aquário do Rio São Francisco	Espécie mantida	Unidade				
		<b>Quantidade de Meta Física:</b>	<b>60</b>	<b>60</b>	<b>60</b>	<b>60</b>
U.O.: 2501 - FUNDAÇÃO ZOO-BOTÂNICA DE BELO HORIZONTE			60	60	60	60
0003 - Projetos de Conservação	Projeto desenvolvido	Unidade				
		<b>Quantidade de Meta Física:</b>	<b>6</b>	<b>6</b>	<b>6</b>	<b>6</b>
U.O.: 2501 - FUNDAÇÃO ZOO-BOTÂNICA DE BELO HORIZONTE			6	6	6	6
0004 - Projetos de Pesquisa	Projeto desenvolvido	Unidade				
		<b>Quantidade de Meta Física:</b>	<b>10</b>	<b>10</b>	<b>10</b>	<b>10</b>
U.O.: 2501 - FUNDAÇÃO ZOO-BOTÂNICA DE BELO HORIZONTE			10	10	10	10
0005 - Documentação do Acervo - Operacionalização do Sistema ISIS	Sistema implantado	Percentual de execução				
		<b>Quantidade de Meta Física:</b>	<b>40</b>	<b>20</b>	<b>20</b>	<b>20</b>
U.O.: 2501 - FUNDAÇÃO ZOO-BOTÂNICA DE BELO HORIZONTE			40	20	20	20
0006 - Cooperação Institucional	Contrato	Unidade				
		<b>Quantidade de Meta Física:</b>	<b>4</b>	<b>4</b>	<b>4</b>	<b>4</b>
U.O.: 2501 - FUNDAÇÃO ZOO-BOTÂNICA DE BELO HORIZONTE			4	4	4	4

**AÇÃO :2581 - Preservação e Conservação do Acervo Florístico**

**Total Financeiro Ação: R\$ 3.113.600,00 2.579.153,00 2.759.079,00 2.918.069,00**

Sub-Ações	Produto	Un. Medida				
0001 - Manutenção, Reprodução e Exibição do Acervo Florístico	Espécie mantida	Unidade				
		<b>Quantidade de Meta Física:</b>	<b>17.000</b>	<b>17.000</b>	<b>17.000</b>	<b>17.000</b>
U.O.: 2501 - FUNDAÇÃO ZOO-BOTÂNICA DE BELO HORIZONTE			17.000	17.000	17.000	17.000



2014-O

2015-R

2016-R

2017-R

**ÁREA DE RESULTADO: 009 - Cidade Sustentável**
**Total Financeiro Área de Resultado : R\$ 1.527.162.495,00 1.692.139.738,00 1.805.215.891,00 2.045.147.983,00**
**PROGRAMA: 073 - Preservação e Conservação da Fauna e Flora**
**Total Financeiro Programa : R\$ 26.291.933,00 26.411.357,00 32.798.764,00 36.594.081,00**
**AÇÃO :2581 - Preservação e Conservação do Acervo Florístico**
**Total Financeiro Ação: R\$ 3.113.600,00 2.579.153,00 2.759.079,00 2.918.069,00**

Sub-Ações	Produto	Un. Medida				
0002 - Projetos de Conservação e Pesquisa	Projeto realizado	Unidade				
		<b>Quantidade de Meta Física:</b>	5	5	5	5
U.O.: 2501 - FUNDAÇÃO ZOO-BOTÂNICA DE BELO HORIZONTE			5	5	5	5
0003 - Documentação do Acervo	Acervo documentado	Percentual de execução				
		<b>Quantidade de Meta Física:</b>	100	30	40	30
U.O.: 2501 - FUNDAÇÃO ZOO-BOTÂNICA DE BELO HORIZONTE			100	30	40	30
0004 - Cooperação Institucional	Contrato efetivado	Unidade				
		<b>Quantidade de Meta Física:</b>	5	5	5	5
U.O.: 2501 - FUNDAÇÃO ZOO-BOTÂNICA DE BELO HORIZONTE			5	5	5	5

**AÇÃO :2794 - Administração do Parque Ecológico da Pampulha**
**Total Financeiro Ação: R\$ 3.222.316,00 1.365.287,00 2.000.655,00 2.195.002,00**

Sub-Ações	Produto	Un. Medida				
0001 - Manutenção e Monitoramento do Parque Ecológico da Pampulha	Área conservada	Metro quadrado				
		<b>Quantidade de Meta Física:</b>	330.000	330.000	330.000	330.000
U.O.: 2501 - FUNDAÇÃO ZOO-BOTÂNICA DE BELO HORIZONTE			330.000	330.000	330.000	330.000

**AÇÃO :2817 - Educação Ambiental e Promoção de Eventos**
**Total Financeiro Ação: R\$ 466.782,00 42.502,00 46.202,00 50.285,00**

Sub-Ações	Produto	Un. Medida				
0003 - Criação e Produção de Material Educativo e de Informação	Material produzido	Unidade				
		<b>Quantidade de Meta Física:</b>	60.000	10.000	10.000	10.000
U.O.: 2501 - FUNDAÇÃO ZOO-BOTÂNICA DE BELO HORIZONTE			60.000	10.000	10.000	10.000
0004 - Capacitação em Educação Ambiental para o Público Interno e Externo	Evento realizado	Unidade				
		<b>Quantidade de Meta Física:</b>	25	25	25	25
U.O.: 2501 - FUNDAÇÃO ZOO-BOTÂNICA DE BELO HORIZONTE			25	25	25	25
0005 - Desenvolvimento de Projetos, Atividades Educativas, Visitas Monitoradas, Eventos Culturais e de Lazer na FZB	Público atendido	Pessoa				
		<b>Quantidade de Meta Física:</b>	180.000	180.000	180.000	180.000
U.O.: 2501 - FUNDAÇÃO ZOO-BOTÂNICA DE BELO HORIZONTE			180.000	180.000	180.000	180.000



2014-O

2015-R

2016-R

2017-R

**ÁREA DE RESULTADO: 009 - Cidade Sustentável**

**Total Financeiro Área de Resultado : R\$ 1.527.162.495,00 1.692.139.738,00 1.805.215.891,00 2.045.147.983,00**

**PROGRAMA: 073 - Preservação e Conservação da Fauna e Flora**

**Total Financeiro Programa : R\$ 26.291.933,00 26.411.357,00 32.798.764,00 36.594.081,00**

**AÇÃO :2900 - Serviços Administrativos e Financeiros**

**Total Financeiro Ação: R\$ 7.406.264,00 16.330.282,00 20.681.983,00 23.376.281,00**

**Sub-Ações**

0001 - Serviços Administrativos e Financeiros

**Produto**

Serviços Administrativos

**Un. Medida**

Metas administrativas

U.O.: 2501 - FUNDAÇÃO ZOO-BOTÂNICA DE BELO HORIZONTE



2014-O

2015-R

2016-R

2017-R

**ÁREA DE RESULTADO: 009 - Cidade Sustentável**

**Total Financeiro Área de Resultado : R\$ 1.527.162.495,00 1.692.139.738,00 1.805.215.891,00 2.045.147.983,00**

**PROGRAMA: 228 - Coleta, Destinação e Tratamento de Resíduos Sólidos - Projeto Sustentador**

**Total Financeiro Programa : R\$ 89.798.956,00 129.118.256,00 122.515.207,00 115.237.970,00**

**AÇÃO :2537 - Tratamento e Destinação de Resíduos Sólidos**

**Total Financeiro Ação: R\$ 11.491.644,00 20.290.642,00 15.042.183,00 5.052.287,00**

Sub-Ações	Produto	Un. Medida	Total Financeiro Ação: R\$	2014-O	2015-R	2016-R	2017-R
0002 - Reestruturação da Infraestrutura para Triagem de Materiais Recicláveis	Galpão implantado	Unidade					
		<b>Quantidade de Meta Física:</b>		<b>1</b>	<b>1</b>	<b>1</b>	<b>0</b>
U.O.: 2903 - SUPERINTENDÊNCIA DE LIMPEZA URBANA				1	1	1	0
0004 - Projetos e Estudos Ambientais para Destinação dos Resíduos de Serviços de Saúde	Projeto elaborado	Unidade					
		<b>Quantidade de Meta Física:</b>		<b>1</b>	<b>0</b>	<b>0</b>	<b>0</b>
U.O.: 2903 - SUPERINTENDÊNCIA DE LIMPEZA URBANA				1	0	0	0
0005 - Projeto de Engenharia para Construção de Unidades de Recebimento de Pequenos Volumes - URPV's	Projeto elaborado	Unidade					
		<b>Quantidade de Meta Física:</b>		<b>9</b>	<b>1</b>	<b>7</b>	<b>0</b>
U.O.: 2903 - SUPERINTENDÊNCIA DE LIMPEZA URBANA				9	1	7	0
0006 - Operacionalização de Unidades de Recebimento de Pequenos Volumes - URPV's	Serviço de Operação	Unidade					
		<b>Quantidade de Meta Física:</b>		<b>31</b>	<b>33</b>	<b>40</b>	<b>40</b>
U.O.: 2903 - SUPERINTENDÊNCIA DE LIMPEZA URBANA				31	33	40	40
0007 - Obra de Implantação da Destinação dos Resíduos de Serviços de Saúde	Obra realizada	Unidade					
		<b>Quantidade de Meta Física:</b>		<b>1</b>	<b>1</b>	<b>0</b>	<b>0</b>
U.O.: 2903 - SUPERINTENDÊNCIA DE LIMPEZA URBANA				1	1	0	0
0008 - Obras para Construção de URPV's	Obra realizada	Unidade					
		<b>Quantidade de Meta Física:</b>		<b>0</b>	<b>2</b>	<b>6</b>	<b>0</b>
U.O.: 2903 - SUPERINTENDÊNCIA DE LIMPEZA URBANA				0	2	6	0
0009 - Reestruturação da Infraestrutura para Triagem e Tratamento de Resíduos Orgânicos de Grandes Geradores	Obra executada	Unidade					
		<b>Quantidade de Meta Física:</b>		<b>1</b>	<b>1</b>	<b>0</b>	<b>0</b>
U.O.: 2903 - SUPERINTENDÊNCIA DE LIMPEZA URBANA				1	1	0	0
0013 - Implantação da Central de Valorização de Resíduos de Capitão Eduardo	Unidade Implantada	Unidade					
		<b>Quantidade de Meta Física:</b>		<b>0</b>	<b>1</b>	<b>0</b>	<b>0</b>
U.O.: 2903 - SUPERINTENDÊNCIA DE LIMPEZA URBANA				0	1	0	0
0016 - Cobertura dos Serviços de Coleta Seletiva	Bairro atendido	Unidade					
		<b>Quantidade de Meta Física:</b>		<b>30</b>	<b>50</b>	<b>60</b>	<b>60</b>
U.O.: 2903 - SUPERINTENDÊNCIA DE LIMPEZA URBANA				30	50	60	60
0017 - Plano Municipal de Gestão Integrada de Resíduos Sólidos	Plano Elaborado	Percentual de execução					
		<b>Quantidade de Meta Física:</b>		<b>50</b>	<b>75</b>	<b>0</b>	<b>0</b>
U.O.: 2903 - SUPERINTENDÊNCIA DE LIMPEZA URBANA				50	75	0	0
0018 - Seminário para Discussão do Plano Municipal de Gestão Integrada de Resíduos Sólidos	Seminário realizado	Unidade					
		<b>Quantidade de Meta Física:</b>		<b>0</b>	<b>14</b>	<b>0</b>	<b>0</b>
U.O.: 2903 - SUPERINTENDÊNCIA DE LIMPEZA URBANA				0	14	0	0



2014-O      2015-R      2016-R      2017-R

**ÁREA DE RESULTADO: 009 - Cidade Sustentável**
**Total Financeiro Área de Resultado : R\$ 1.527.162.495,00 1.692.139.738,00 1.805.215.891,00 2.045.147.983,00**
**PROGRAMA: 228 - Coleta, Destinação e Tratamento de Resíduos Sólidos - Projeto Sustentador**
**Total Financeiro Programa : R\$ 89.798.956,00 129.118.256,00 122.515.207,00 115.237.970,00**
**AÇÃO :2537 - Tratamento e Destinação de Resíduos Sólidos**
**Total Financeiro Ação: R\$ 11.491.644,00 20.290.642,00 15.042.183,00 5.052.287,00**

Sub-Ações	Produto	Un. Medida				
0019 - Estudo de viabilidade para implantação de sistema subterrâneo para coleta de resíduos orgânicos e materiais recicláveis no município de BH	Estudo Realizado	Unidade				
		<b>Quantidade de Meta Física:</b>	<b>0</b>	<b>1</b>	<b>0</b>	<b>0</b>
U.O.: 2903 - SUPERINTENDÊNCIA DE LIMPEZA URBANA			0	1	0	0

**AÇÃO :2538 - Execução dos Serviços de Coleta de Resíduos**
**Total Financeiro Ação: R\$ 67.061.832,00 100.831.882,00 100.131.882,00 101.276.560,00**

Sub-Ações	Produto	Un. Medida				
0001 - Coleta de Resíduos Sólidos	Massa coletada	Tonelada				
		<b>Quantidade de Meta Física:</b>	<b>806.072</b>	<b>775.621</b>	<b>783.425</b>	<b>790.799</b>
U.O.: 2903 - SUPERINTENDÊNCIA DE LIMPEZA URBANA			806.072	775.621	783.425	790.799
0002 - Serviços de Coleta Seletiva na modalidade ponto a ponto	Locais de Entrega Voluntária instalados	Unidade				
		<b>Quantidade de Meta Física:</b>	<b>145</b>	<b>300</b>	<b>300</b>	<b>300</b>
U.O.: 2903 - SUPERINTENDÊNCIA DE LIMPEZA URBANA			145	300	300	300

**AÇÃO :2539 - Execução dos Serviços de Limpeza Urbana**
**Total Financeiro Ação: R\$ 11.245.480,00 7.995.732,00 7.341.142,00 8.909.123,00**

Sub-Ações	Produto	Un. Medida				
0002 - Instalação e Manutenção de Cestos Coletores	Serviço realizado	Unidade				
		<b>Quantidade de Meta Física:</b>	<b>1.750</b>	<b>21.000</b>	<b>21.000</b>	<b>21.000</b>
U.O.: 2903 - SUPERINTENDÊNCIA DE LIMPEZA URBANA			1.750	21.000	21.000	21.000
0003 - Limpeza de Áreas Públicas Decorrentes de Grandes Eventos	Área	Metro quadrado				
		<b>Quantidade de Meta Física:</b>	<b>14.854.392</b>	<b>0</b>	<b>0</b>	<b>0</b>
U.O.: 2903 - SUPERINTENDÊNCIA DE LIMPEZA URBANA			14.854.392	0	0	0
0009 - Serviço de limpeza urbana em Vilas e Favelas	Vias limpas	Kilômetro				
		<b>Quantidade de Meta Física:</b>	<b>51.792</b>	<b>54.912</b>	<b>60.112</b>	<b>60.112</b>
U.O.: 2903 - SUPERINTENDÊNCIA DE LIMPEZA URBANA			51.792	54.912	60.112	60.112
0010 - Serviços de Limpeza de Córregos em Vilas e Favelas	Córregos limpos	Kilômetro				
		<b>Quantidade de Meta Física:</b>	<b>123</b>	<b>123</b>	<b>123</b>	<b>123</b>
U.O.: 2903 - SUPERINTENDÊNCIA DE LIMPEZA URBANA			123	123	123	123



2014-O 2015-R 2016-R 2017-R

**ÁREA DE RESULTADO: 009 - Cidade Sustentável**

**Total Financeiro Área de Resultado : R\$ 1.527.162.495,00 1.692.139.738,00 1.805.215.891,00 2.045.147.983,00**

**PROGRAMA: 230 - Planejamento e Estruturação Urbana - Projeto Sustentador**

**Total Financeiro Programa : R\$ 14.535.081,00 25.674.049,00 7.991.021,00 7.063.977,00**

**AÇÃO :1231 - Melhorias Urbanas em Assentamentos Precários**

**Total Financeiro Ação: R\$ 0,00 0,00 0,00 0,00**

Sub-Ações	Produto	Un. Medida					
0033 - Famílias beneficiadas com a titulação de lotes e domicílios	Família beneficiada	Unidade					
			<b>Quantidade de Meta Física:</b>	<b>6.000</b>	<b>10.500</b>	<b>15.000</b>	<b>15.000</b>
U.O.: 2704 - FUNDO MUNICIPAL DE HABITAÇÃO POPULAR				6.000	10.500	15.000	15.000

**AÇÃO :1326 - Aperfeiçoamento do Sistema de Regularização e Informações Urbanísticas**

**Total Financeiro Ação: R\$ 1.000.000,00 16.195.749,00 500.000,00 500.000,00**

Sub-Ações	Produto	Un. Medida					
0004 - Sinalização de Ruas e Logradouros	Cruzamentos com sinalização	Unidade					
			<b>Quantidade de Meta Física:</b>	<b>18.473</b>	<b>15.922</b>	<b>25.098</b>	<b>25.098</b>
U.O.: 2901 - SECRETARIA MUNICIPAL ADJUNTA DE REGULAÇÃO URBANA				18.473	15.922	25.098	25.098
0005 - Realização de Planos Urbanísticos para Regulação Urbana de ocupações informais	Serviços Administrativos	Metas administrativas					
U.O.: 2901 - SECRETARIA MUNICIPAL ADJUNTA DE REGULAÇÃO URBANA							

**AÇÃO :1337 - Intervenções Urbanísticas**

**Total Financeiro Ação: R\$ 11.617.081,00 8.968.300,00 6.472.121,00 4.045.077,00**

Sub-Ações	Produto	Un. Medida					
0001 - Intervenções Urbanísticas	Obra executada	Percentual de execução					
			<b>Quantidade de Meta Física:</b>	<b>90</b>	<b>10</b>	<b>10</b>	<b>10</b>
U.O.: 2702 - SUPERINTENDÊNCIA DE DESENVOLVIMENTO DA CAPITAL				90	10	10	10
0002 - Requalificação do Barro Preto - Polo da Moda	Obra concluída	Unidade					
			<b>Quantidade de Meta Física:</b>	<b>1</b>	<b>0</b>	<b>1</b>	<b>0</b>
U.O.: 2702 - SUPERINTENDÊNCIA DE DESENVOLVIMENTO DA CAPITAL				1	0	1	0

**AÇÃO :1390 - Implantação de Infraestrutura da Operação Urbana do Isidoro**

**Total Financeiro Ação: R\$ 1.100.000,00 510.000,00 1.000.000,00 1.000.000,00**

Sub-Ações	Produto	Un. Medida				
0001 - Implantação de Infraestrutura da Operação Urbana do Isidoro	Serviços Administrativos	Metas administrativas				
U.O.: 2807 - FUNDO DA OPERAÇÃO URBANA DO ISIDORO						



2014-O

2015-R

2016-R

2017-R

**ÁREA DE RESULTADO: 009 - Cidade Sustentável**
**Total Financeiro Área de Resultado : R\$ 1.527.162.495,00 1.692.139.738,00 1.805.215.891,00 2.045.147.983,00**
**PROGRAMA: 230 - Planejamento e Estruturação Urbana - Projeto Sustentador**
**Total Financeiro Programa : R\$ 14.535.081,00 25.674.049,00 7.991.021,00 7.063.977,00**
**AÇÃO :2334 - Gestão Compartilhada e Participação Social**
**Total Financeiro Ação: R\$ 818.000,00 0,00 18.900,00 1.518.900,00**
**Sub-Ações**

0002 - Apoio aos Conselhos Municipais

**Produto**

Serviços Administrativos

**Un. Medida**

Metas administrativas

U.O.: 2803 - SECRETARIA MUNICIPAL ADJUNTA DE PLANEJAMENTO URBANO

0003 - Realização de Conferências

Evento realizado

Unidade

**Quantidade de Meta Física: 1 0 0 1**

U.O.: 2803 - SECRETARIA MUNICIPAL ADJUNTA DE PLANEJAMENTO URBANO

**1 0 0 1**
**AÇÃO :2566 - Coordenação do Planejamento Urbano**
**Total Financeiro Ação: R\$ 0,00 0,00 0,00 0,00**
**Sub-Ações**

0010 - Requalificação de Espaços Degradados (baixios de viadutos)

**Produto**

Espaço requalificado

**Un. Medida**

Unidade

**Quantidade de Meta Física: 0 0 4 0**

U.O.: 2803 - SECRETARIA MUNICIPAL ADJUNTA DE PLANEJAMENTO URBANO

**0 0 4 0**

0011 - Requalificação da Lagoinha

Espaço requalificado

Unidade

**Quantidade de Meta Física: 0 0 1 0**

U.O.: 2803 - SECRETARIA MUNICIPAL ADJUNTA DE PLANEJAMENTO URBANO

**0 0 1 0**

0012 - Realização da IV Conferência de Políticas Urbanas

Conferência realizada

Unidade

**Quantidade de Meta Física: 1 0 0 0**

U.O.: 2803 - SECRETARIA MUNICIPAL ADJUNTA DE PLANEJAMENTO URBANO

**1 0 0 0**



2014-O

2015-R

2016-R

2017-R

**ÁREA DE RESULTADO: 009 - Cidade Sustentável**
**Total Financeiro Área de Resultado : R\$ 1.527.162.495,00 1.692.139.738,00 1.805.215.891,00 2.045.147.983,00**
**PROGRAMA: 231 - Parques e Áreas Verdes - Projeto Sustentador**
**Total Financeiro Programa : R\$ 21.149.396,00 36.630.739,00 29.537.365,00 27.102.917,00**
**AÇÃO :1202 - Construção e Ampliação de Praças, Parques e Canteiros**
**Total Financeiro Ação: R\$ 5.830.854,00 13.143.764,00 13.002.341,00 13.425.189,00**

Sub-Ações	Produto	Un. Medida				
0001 - Construção e Ampliação de Praças, Parques e Canteiros	Obra executada	Unidade				
		<b>Quantidade de Meta Física:</b>	<b>7</b>	<b>10</b>	<b>12</b>	<b>10</b>
U.O.: 2702 - SUPERINTENDÊNCIA DE DESENVOLVIMENTO DA CAPITAL			7	10	12	10
0002 - Praça Carlos Chaga - Requalificação	Obra executada	Percentual de execução				
U.O.: 2702 - SUPERINTENDÊNCIA DE DESENVOLVIMENTO DA CAPITAL			0	0	0	0

**AÇÃO :1217 - Reforma de Necrópoles**
**Total Financeiro Ação: R\$ 4.210.550,00 0,00 0,00 0,00**

Sub-Ações	Produto	Un. Medida				
0001 - Reforma de Cemitério da Paz	Necrópole reformado	Percentual de execução				
		<b>Quantidade de Meta Física:</b>	<b>70</b>	<b>0</b>	<b>0</b>	<b>0</b>
U.O.: 2702 - SUPERINTENDÊNCIA DE DESENVOLVIMENTO DA CAPITAL			70	0	0	0
0002 - Reforma do Cemitério da Saudade	Necrópole reformado	Percentual de execução				
		<b>Quantidade de Meta Física:</b>	<b>75</b>	<b>0</b>	<b>0</b>	<b>0</b>
U.O.: 2702 - SUPERINTENDÊNCIA DE DESENVOLVIMENTO DA CAPITAL			75	0	0	0

**AÇÃO :1349 - Reforma de Parques**
**Total Financeiro Ação: R\$ 7.173.834,00 20.178.765,00 16.120.390,00 13.556.184,00**

Sub-Ações	Produto	Un. Medida				
0001 - Reforma de Parques	Obra executada	Unidade				
		<b>Quantidade de Meta Física:</b>	<b>85</b>	<b>56</b>	<b>55</b>	<b>55</b>
U.O.: 2502 - FUNDAÇÃO DE PARQUES MUNICIPAIS			75	50	50	50
U.O.: 2702 - SUPERINTENDÊNCIA DE DESENVOLVIMENTO DA CAPITAL			10	6	5	5
0002 - Reforma do Parque Municipal Américo Renê Giannetti	Parque reformado	Percentual de execução				
		<b>Quantidade de Meta Física:</b>	<b>100</b>	<b>80</b>	<b>10</b>	<b>10</b>
U.O.: 2702 - SUPERINTENDÊNCIA DE DESENVOLVIMENTO DA CAPITAL			100	80	10	10
0003 - Reforma do Parque do Bairro Planalto	Parque reformado	Percentual de execução				
		<b>Quantidade de Meta Física:</b>	<b>46</b>	<b>54</b>	<b>0</b>	<b>0</b>
U.O.: 2502 - FUNDAÇÃO DE PARQUES MUNICIPAIS			46	54	0	0



2014-O 2015-R 2016-R 2017-R

**ÁREA DE RESULTADO: 009 - Cidade Sustentável**

**Total Financeiro Área de Resultado : R\$ 1.527.162.495,00 1.692.139.738,00 1.805.215.891,00 2.045.147.983,00**

**PROGRAMA: 231 - Parques e Áreas Verdes - Projeto Sustentador**

**Total Financeiro Programa : R\$ 21.149.396,00 36.630.739,00 29.537.365,00 27.102.917,00**

**AÇÃO :2564 - Operacionalização das Políticas Ambientais**

**Total Financeiro Ação: R\$ 3.934.158,00 3.308.210,00 414.634,00 121.544,00**

Sub-Ações	Produto	Un. Medida				
0001 - Inventário da Arborização	Cadastro Realizado	Unidade				
		<b>Quantidade de Meta Física:</b>	<b>121.000</b>	<b>80.000</b>	<b>126.524</b>	<b>0</b>
U.O.: 2500 - SECRETARIA MUNICIPAL DE MEIO AMBIENTE			121.000	80.000	126.524	0
0005 - Programa BH Mais Verde (Plantio de Árvores)	Plantio efetuado	Unidade				
		<b>Quantidade de Meta Física:</b>	<b>6.600</b>	<b>2.000</b>	<b>0</b>	<b>0</b>
U.O.: 2500 - SECRETARIA MUNICIPAL DE MEIO AMBIENTE			6.600	2.000	0	0
0012 - Criação de Novas Reservas Particulares Ecológicas, Conforme Leis Municipais N°s 6.314 e 6.491, de 1993	Reserva particular ecológica criada	Unidade				
		<b>Quantidade de Meta Física:</b>	<b>2</b>	<b>1</b>	<b>1</b>	<b>0</b>
U.O.: 2500 - SECRETARIA MUNICIPAL DE MEIO AMBIENTE			2	1	1	0
0015 - Criação de Novos Parques a Partir de Áreas Verdes Existentes	Novo parque implantado	Unidade				
		<b>Quantidade de Meta Física:</b>	<b>1</b>	<b>1</b>	<b>1</b>	<b>1</b>
U.O.: 2500 - SECRETARIA MUNICIPAL DE MEIO AMBIENTE			1	1	1	1
0017 - Criação e Regulamentação do Sistema Municipal de Áreas Protegidas de Belo Horizonte - SMAP-BH	Projeto aprovado	Unidade				
		<b>Quantidade de Meta Física:</b>	<b>1</b>	<b>1</b>	<b>0</b>	<b>0</b>
U.O.: 2500 - SECRETARIA MUNICIPAL DE MEIO AMBIENTE			1	1	0	0
0020 - Plantio de Novas Árvores em Terrenos Particulares	Árvore plantada	Unidade				
		<b>Quantidade de Meta Física:</b>	<b>1.000</b>	<b>1.000</b>	<b>1.000</b>	<b>0</b>
U.O.: 2500 - SECRETARIA MUNICIPAL DE MEIO AMBIENTE			1.000	1.000	1.000	0
0021 - Implantação de Corredores Ecológicos	Corredor ecológico implantado	Unidade				
		<b>Quantidade de Meta Física:</b>	<b>0</b>	<b>2</b>	<b>2</b>	<b>0</b>
U.O.: 2500 - SECRETARIA MUNICIPAL DE MEIO AMBIENTE			0	2	2	0
0024 - Operacionalização das Políticas Ambientais	Serviços Administrativos	Metas administrativas				
U.O.: 2500 - SECRETARIA MUNICIPAL DE MEIO AMBIENTE						



	2014-O	2015-R	2016-R	2017-R
--	--------	--------	--------	--------

**ÁREA DE RESULTADO: 009 - Cidade Sustentável**
**Total Financeiro Área de Resultado : R\$ 1.527.162.495,00 1.692.139.738,00 1.805.215.891,00 2.045.147.983,00**
**PROGRAMA: 232 - Movimento Respeito por BH - Projeto Sustentador**
**Total Financeiro Programa : R\$ 12.621.927,00 3.283.991,00 4.457.215,00 3.656.762,00**
**AÇÃO :1343 - Implementação do Projeto Movimento Respeito por BH**
**Total Financeiro Ação: R\$ 3.472.296,00 2.034.075,00 2.034.075,00 2.034.075,00**
**Sub-Ações**

0002 - Retirada de Engenheiros Publicitários

**Produto**

Serviços Administrativos

**Un. Medida**

Metas administrativas

U.O.: 2702 - SUPERINTENDÊNCIA DE DESENVOLVIMENTO DA CAPITAL

0003 - Programa "Cidadão Auditor" mantido e ampliado

Serviços Administrativos

Metas administrativas

U.O.: 2903 - SUPERINTENDÊNCIA DE LIMPEZA URBANA

**AÇÃO :2855 - Coordenação da Fiscalização Municipal**
**Total Financeiro Ação: R\$ 507.631,00 64.916,00 1.592.140,00 1.385.118,00**
**Sub-Ações**

0003 - Programa Operação Oxigênio

**Produto**

Diligência realizada

**Un. Medida**

Unidade

**Quantidade de Meta Física: 7.000 7.000 12.000 12.000**

U.O.: 2902 - SECRETARIA MUNICIPAL ADJUNTA DE FISCALIZAÇÃO

7.000

7.000

12.000

12.000

0004 - Fiscalização das Áreas de Risco

Fiscalização realizada

Unidade

**Quantidade de Meta Física: 362 362 362 362**

U.O.: 2902 - SECRETARIA MUNICIPAL ADJUNTA DE FISCALIZAÇÃO

362

362

362

362

0005 - Comunicação e Mobilização Social

Informativo distribuído

Unidade

**Quantidade de Meta Física: 77.700 30.000 30.000 30.000**

U.O.: 2902 - SECRETARIA MUNICIPAL ADJUNTA DE FISCALIZAÇÃO

77.700

30.000

30.000

30.000

0006 - Programa Operação Disque Sossego

Diligência realizada

Unidade

**Quantidade de Meta Física: 1.968 1.968 1.968 1.968**

U.O.: 2902 - SECRETARIA MUNICIPAL ADJUNTA DE FISCALIZAÇÃO

1.968

1.968

1.968

1.968

0007 - Modernização do Controle da Poluição Veicular

Serviços Administrativos

Metas administrativas

U.O.: 2902 - SECRETARIA MUNICIPAL ADJUNTA DE FISCALIZAÇÃO

**AÇÃO :2877 - Gestão Intersetorial da Política Municipal de Proteção Animal**
**Total Financeiro Ação: R\$ 8.642.000,00 1.185.000,00 831.000,00 237.569,00**
**Sub-Ações**

0001 - Criação da Coordenadoria Municipal de Defesa dos Animais

**Produto**

 Coordenadoria municipal de  
defesa dos animais criada

**Un. Medida**

Unidade

**Quantidade de Meta Física: 1 0 1 0**

U.O.: 2500 - SECRETARIA MUNICIPAL DE MEIO AMBIENTE

1

0

1

0



2014-O 2015-R 2016-R 2017-R

**ÁREA DE RESULTADO: 009 - Cidade Sustentável**

**Total Financeiro Área de Resultado : R\$ 1.527.162.495,00 1.692.139.738,00 1.805.215.891,00 2.045.147.983,00**

**PROGRAMA: 232 - Movimento Respeito por BH - Projeto Sustentador**

**Total Financeiro Programa : R\$ 12.621.927,00 3.283.991,00 4.457.215,00 3.656.762,00**

**AÇÃO :2877 - Gestão Intersectorial da Política Municipal de Proteção Animal**

**Total Financeiro Ação: R\$ 8.642.000,00 1.185.000,00 831.000,00 237.569,00**

Sub-Ações	Produto	Un. Medida				
0002 - Realização de Feiras de Adoção de Cães	Feira realizada	Unidade				
		<b>Quantidade de Meta Física:</b>	<b>0</b>	<b>52</b>	<b>156</b>	<b>156</b>
U.O.: 2500 - SECRETARIA MUNICIPAL DE MEIO AMBIENTE			0	52	156	156
0003 - Criação de Unidades Móveis de Castração de Cães	Unidade Móvel criada	Unidade				
U.O.: 2500 - SECRETARIA MUNICIPAL DE MEIO AMBIENTE			0	0	0	0
0004 - Fórum de Belo Horizonte em Defesa dos Direitos Animais	Forum realizado	Unidade				
		<b>Quantidade de Meta Física:</b>	<b>0</b>	<b>0</b>	<b>1</b>	<b>1</b>
U.O.: 2500 - SECRETARIA MUNICIPAL DE MEIO AMBIENTE			0	0	1	1
0005 - Criação do Santuário de Animais Silvestres	Santuário criado	Unidade				
U.O.: 2500 - SECRETARIA MUNICIPAL DE MEIO AMBIENTE			0	0	0	0
0006 - Gestão Operacional da Coordenadoria Municipal de Defesa dos Animais Serviços Administrativos		Metas administrativas				
U.O.: 2500 - SECRETARIA MUNICIPAL DE MEIO AMBIENTE						



	2014-O	2015-R	2016-R	2017-R
--	--------	--------	--------	--------

**ÁREA DE RESULTADO: 009 - Cidade Sustentável**

<b>Total Financeiro Área de Resultado : R\$</b>	<b>1.527.162.495,00</b>	<b>1.692.139.738,00</b>	<b>1.805.215.891,00</b>	<b>2.045.147.983,00</b>
---	-------------------------	-------------------------	-------------------------	-------------------------

**PROGRAMA: 233 - Manutenção da Cidade - Projeto Sustentador**

<b>Total Financeiro Programa : R\$</b>	<b>135.395.395,00</b>	<b>121.395.901,00</b>	<b>136.992.519,00</b>	<b>151.390.662,00</b>
--	-----------------------	-----------------------	-----------------------	-----------------------

**AÇÃO :1203 - Drenagem e Tratamento de Fundos de Vale**

<b>Total Financeiro Ação: R\$</b>	<b>24.873.522,00</b>	<b>25.885.834,00</b>	<b>26.084.277,00</b>	<b>29.139.572,00</b>
-----------------------------------	----------------------	----------------------	----------------------	----------------------

**Sub-Ações**
**Produto**
**Un. Medida**

0003 - Serviços e Obras de Conteção e Manutenção em Redes de Drenagem Pluvial	Serviços Administrativos	Metas administrativas
---	--------------------------	-----------------------

U.O.: 2702 - SUPERINTENDÊNCIA DE DESENVOLVIMENTO DA CAPITAL

**AÇÃO :1208 - Conservação de Vias Urbanas**

<b>Total Financeiro Ação: R\$</b>	<b>67.040.752,00</b>	<b>60.350.779,00</b>	<b>71.933.636,00</b>	<b>78.049.008,00</b>
-----------------------------------	----------------------	----------------------	----------------------	----------------------

**Sub-Ações**
**Produto**
**Un. Medida**

0001 - Conservação de Vias Urbanas	Serviços Administrativos	Metas administrativas
------------------------------------	--------------------------	-----------------------

U.O.: 2702 - SUPERINTENDÊNCIA DE DESENVOLVIMENTO DA CAPITAL

0002 - Manutenção Preventiva e Corretiva de Pavimento	Serviço de manutenção	Kilômetro
---	-----------------------	-----------

<b>Quantidade de Meta Física:</b>	<b>4.284</b>	<b>4.284</b>	<b>4.284</b>	<b>4.284</b>
-----------------------------------	--------------	--------------	--------------	--------------

U.O.: 2702 - SUPERINTENDÊNCIA DE DESENVOLVIMENTO DA CAPITAL

0003 - Restauração de Vias Urbanas	Atividade realizada	Unidade
------------------------------------	---------------------	---------

<b>Quantidade de Meta Física:</b>	<b>9</b>	<b>9</b>	<b>9</b>	<b>9</b>
-----------------------------------	----------	----------	----------	----------

U.O.: 2702 - SUPERINTENDÊNCIA DE DESENVOLVIMENTO DA CAPITAL

**AÇÃO :1211 - Construção, Ampliação e Reforma de Unidades de Ensino**

<b>Total Financeiro Ação: R\$</b>	<b>10.474.000,00</b>	<b>8.936.109,00</b>	<b>8.983.022,00</b>	<b>9.053.392,00</b>
-----------------------------------	----------------------	---------------------	---------------------	---------------------

**Sub-Ações**
**Produto**
**Un. Medida**

0003 - Construção, Ampliação e Reforma de Unidades de Ensino	Serviços Administrativos	Metas administrativas
--	--------------------------	-----------------------

U.O.: 2702 - SUPERINTENDÊNCIA DE DESENVOLVIMENTO DA CAPITAL

**AÇÃO :1219 - Aquisição, Construção e Readaptação de Imóveis**

<b>Total Financeiro Ação: R\$</b>	<b>12.440.224,00</b>	<b>12.216.617,00</b>	<b>14.044.666,00</b>	<b>16.867.847,00</b>
-----------------------------------	----------------------	----------------------	----------------------	----------------------

**Sub-Ações**
**Produto**
**Un. Medida**

0005 - Aquisição, Construção e Readaptação de Imóveis	Serviços Administrativos	Metas administrativas
---	--------------------------	-----------------------

U.O.: 2702 - SUPERINTENDÊNCIA DE DESENVOLVIMENTO DA CAPITAL



2014-O

2015-R

2016-R

2017-R

**ÁREA DE RESULTADO: 009 - Cidade Sustentável**

**Total Financeiro Área de Resultado : R\$ 1.527.162.495,00 1.692.139.738,00 1.805.215.891,00 2.045.147.983,00**

**PROGRAMA: 233 - Manutenção da Cidade - Projeto Sustentador**

**Total Financeiro Programa : R\$ 135.395.395,00 121.395.901,00 136.992.519,00 151.390.662,00**

**AÇÃO :1370 - Recuperação de Passeios Públicos**

**Total Financeiro Ação: R\$ 1.724.633,00 455.362,00 455.362,00 455.362,00**

**Sub-Ações**

0001 - Recuperação de Passeios Públicos

**Produto**

Serviços Administrativos

**Un. Medida**

Metas administrativas

U.O.: 2702 - SUPERINTENDÊNCIA DE DESENVOLVIMENTO DA CAPITAL

**AÇÃO :2811 - Serviços de Manutenção de Praças, Jardins e Arborização da Cidade**

**Total Financeiro Ação: R\$ 18.842.264,00 13.551.200,00 15.491.556,00 17.825.481,00**

**Sub-Ações**

0001 - Preservação da Arborização Municipal

**Produto**

Procedimento realizado

**Un. Medida**

Unidade

**Quantidade de Meta Física:**

**9 9 9 9**

U.O.: 2702 - SUPERINTENDÊNCIA DE DESENVOLVIMENTO DA CAPITAL

9 9 9 9

0002 - Manutenção de Praças e Jardins

Serviços Administrativos

Metas administrativas

U.O.: 2702 - SUPERINTENDÊNCIA DE DESENVOLVIMENTO DA CAPITAL



2014-O

2015-R

2016-R

2017-R

**ÁREA DE RESULTADO: 009 - Cidade Sustentável**

**Total Financeiro Área de Resultado : R\$ 1.527.162.495,00 1.692.139.738,00 1.805.215.891,00 2.045.147.983,00**

**PROGRAMA: 243 - Gestão Ambiental - Projeto Sustentador**

**Total Financeiro Programa : R\$ 576.832.779,00 655.970.250,00 767.167.555,00 963.123.765,00**

**AÇÃO :1203 - Drenagem e Tratamento de Fundos de Vale**

**Total Financeiro Ação: R\$ 459.706.285,00 595.883.130,00 724.779.431,00 932.000.835,00**

Sub-Ações	Produto	Un. Medida				
0001 - Drenagem e Tratamento de Fundos de Vale	Obra executada	Percentual de execução				
		<b>Quantidade de Meta Física:</b>	<b>50</b>	<b>40</b>	<b>5</b>	<b>5</b>
U.O.: 2702 - SUPERINTENDÊNCIA DE DESENVOLVIMENTO DA CAPITAL			50	40	5	5
0006 - Redução do Risco das Inundações na Bacia do Córrego Jatobá - PAC	Obra executada	Percentual de execução				
		<b>Quantidade de Meta Física:</b>	<b>80</b>	<b>0</b>	<b>0</b>	<b>0</b>
U.O.: 2702 - SUPERINTENDÊNCIA DE DESENVOLVIMENTO DA CAPITAL			80	0	0	0
0007 - Projetos do PAC II	Serviços Administrativos	Metas administrativas				
U.O.: 2702 - SUPERINTENDÊNCIA DE DESENVOLVIMENTO DA CAPITAL						
0008 - Obras do PAC II	Obra executada	Percentual de execução				
		<b>Quantidade de Meta Física:</b>	<b>50</b>	<b>0</b>	<b>0</b>	<b>0</b>
U.O.: 2702 - SUPERINTENDÊNCIA DE DESENVOLVIMENTO DA CAPITAL			50	0	0	0
0009 - Projetos, Consultoria e apoio a serviços especiais	Serviços Administrativos	Metas administrativas				
U.O.: 2702 - SUPERINTENDÊNCIA DE DESENVOLVIMENTO DA CAPITAL						
0011 - Otimização Sistema Drenagem Pampulha Cachoeirinha e Onça	Projeto concluído	Percentual de execução				
U.O.: 2702 - SUPERINTENDÊNCIA DE DESENVOLVIMENTO DA CAPITAL			0	0	0	0

**AÇÃO :1231 - Melhorias Urbanas em Assentamentos Precários**

**Total Financeiro Ação: R\$ 4.138.936,00 5.037.707,00 7.734.203,00 8.184.692,00**

Sub-Ações	Produto	Un. Medida				
0001 - Consultorias e Apoio a Serviços Especiais	Serviços Administrativos	Metas administrativas				
U.O.: 2704 - FUNDO MUNICIPAL DE HABITAÇÃO POPULAR						
0008 - Ações Sociais em Assentamentos Precários	Atendimento realizado	Unidade				
		<b>Quantidade de Meta Física:</b>	<b>0</b>	<b>1.642</b>	<b>1.255</b>	<b>600</b>
U.O.: 2704 - FUNDO MUNICIPAL DE HABITAÇÃO POPULAR			0	1.642	1.255	600
0025 - Reassentamento/Indenizações	Atendimento realizado	Unidade				
		<b>Quantidade de Meta Física:</b>	<b>298</b>	<b>298</b>	<b>362</b>	<b>23</b>
U.O.: 2704 - FUNDO MUNICIPAL DE HABITAÇÃO POPULAR			298	298	362	23



2014-O

2015-R

2016-R

2017-R

**ÁREA DE RESULTADO: 009 - Cidade Sustentável**

**Total Financeiro Área de Resultado : R\$ 1.527.162.495,00 1.692.139.738,00 1.805.215.891,00 2.045.147.983,00**

**PROGRAMA: 243 - Gestão Ambiental - Projeto Sustentador**

**Total Financeiro Programa : R\$ 576.832.779,00 655.970.250,00 767.167.555,00 963.123.765,00**

**AÇÃO :1307 - Implantação do Programa DRENURBS**

**Total Financeiro Ação: R\$ 112.278.868,00 55.017.413,00 34.620.321,00 22.913.983,00**

Sub-Ações	Produto	Un. Medida	Total Financeiro Ação: R\$	2014-O	2015-R	2016-R	2017-R
0001 - Implantação do Programa DRENURBS	Serviços Administrativos	Metas administrativas					
U.O.: 2702 - SUPERINTENDÊNCIA DE DESENVOLVIMENTO DA CAPITAL							
0002 - Recuperação Ambiental do Córrego Bonsucesso	Obra executada	Percentual de execução					
U.O.: 2702 - SUPERINTENDÊNCIA DE DESENVOLVIMENTO DA CAPITAL							
		<b>Quantidade de Meta Física:</b>	<b>80</b>	<b>20</b>	<b>10</b>	<b>10</b>	
0003 - Implantação do Drenurbs - custeios gerais	Serviços Administrativos	Metas administrativas					
U.O.: 2702 - SUPERINTENDÊNCIA DE DESENVOLVIMENTO DA CAPITAL							
0005 - Implantação do Programa DRENURBS na Avenida da República, do N° 48 ao N° 296, Bairro Jardim dos Comerciairos	Serviços Administrativos	Metas administrativas					
U.O.: 2702 - SUPERINTENDÊNCIA DE DESENVOLVIMENTO DA CAPITAL							

**AÇÃO :2514 - Monitoramento e Controle Ambiental**

**Total Financeiro Ação: R\$ 550.000,00 10.000,00 10.500,00 0,00**

Sub-Ações	Produto	Un. Medida	Total Financeiro Ação: R\$	2014-O	2015-R	2016-R	2017-R
0006 - Recuperação de Matas Ciliares - Implantação de Parques	Parque implantado	Unidade					
U.O.: 2500 - SECRETARIA MUNICIPAL DE MEIO AMBIENTE							
0007 - Recuperação de Matas Ciliares - Diagnóstico de Áreas	Área vistoriada	Kilômetro linear					
U.O.: 2500 - SECRETARIA MUNICIPAL DE MEIO AMBIENTE							
		<b>Quantidade de Meta Física:</b>	<b>15</b>	<b>3</b>	<b>0</b>	<b>0</b>	
			15	3	0	0	
		<b>Quantidade de Meta Física:</b>	<b>54</b>	<b>54</b>	<b>46</b>	<b>0</b>	
			54	54	46	0	

**AÇÃO :2564 - Operacionalização das Políticas Ambientais**

**Total Financeiro Ação: R\$ 158.690,00 22.000,00 23.100,00 24.255,00**

Sub-Ações	Produto	Un. Medida	Total Financeiro Ação: R\$	2014-O	2015-R	2016-R	2017-R
0013 - Certificação em Sustentabilidade Ambiental de Empreendimentos (Selo BH Sustentável)	Empreendimento certificado	Unidade					
U.O.: 2500 - SECRETARIA MUNICIPAL DE MEIO AMBIENTE							
		<b>Quantidade de Meta Física:</b>	<b>15</b>	<b>30</b>	<b>30</b>	<b>30</b>	
			15	30	30	30	
0022 - Conservação e Utilização Racional da Água	Estudo de viabilidade para instalação de equipamentos de reutilização da água	Unidade					
U.O.: 2500 - SECRETARIA MUNICIPAL DE MEIO AMBIENTE							
		<b>Quantidade de Meta Física:</b>	<b>0</b>	<b>1</b>	<b>0</b>	<b>0</b>	
			0	1	0	0	



	2014-O	2015-R	2016-R	2017-R
--	--------	--------	--------	--------

**ÁREA DE RESULTADO: 009 - Cidade Sustentável**

<b>Total Financeiro Área de Resultado : R\$</b>	<b>1.527.162.495,00</b>	<b>1.692.139.738,00</b>	<b>1.805.215.891,00</b>	<b>2.045.147.983,00</b>
---	-------------------------	-------------------------	-------------------------	-------------------------

**PROGRAMA: 244 - Pampulha Viva - Projeto Sustentador**

<b>Total Financeiro Programa : R\$</b>	<b>84.419.145,00</b>	<b>34.870.062,00</b>	<b>52.666.951,00</b>	<b>52.132.522,00</b>
--	----------------------	----------------------	----------------------	----------------------

**AÇÃO :1244 - Implantação do Programa Pampulha Viva**

<b>Total Financeiro Ação: R\$</b>	<b>84.324.145,00</b>	<b>34.870.062,00</b>	<b>52.571.951,00</b>	<b>52.132.522,00</b>
-----------------------------------	----------------------	----------------------	----------------------	----------------------

Sub-Ações	Produto	Un. Medida				
0001 - Implantação do Programa Pampulha	Programa implantado	Percentual de execução				
		<b>Quantidade de Meta Física:</b>	<b>50</b>	<b>40</b>	<b>5</b>	<b>5</b>
U.O.: 2702 - SUPERINTENDÊNCIA DE DESENVOLVIMENTO DA CAPITAL			50	40	5	5
0002 - Limpeza e Manutenção da Orla e espelho d'água da Lagoa da Pampulha	Serviços Administrativos	Metas administrativas				
U.O.: 2702 - SUPERINTENDÊNCIA DE DESENVOLVIMENTO DA CAPITAL						

**AÇÃO :2629 - Promoção e Desenvolvimento do Turismo de Negócios e Apoio à Eventos Culturais e Econômicos**

<b>Total Financeiro Ação: R\$</b>	<b>95.000,00</b>	<b>0,00</b>	<b>95.000,00</b>	<b>0,00</b>
-----------------------------------	------------------	-------------	------------------	-------------

Sub-Ações	Produto	Un. Medida				
0003 - Implantação de Linha de Ônibus Turística	Linha implantada	Unidade				
		<b>Quantidade de Meta Física:</b>	<b>1</b>	<b>0</b>	<b>1</b>	<b>0</b>
U.O.: 2805 - EMPRESA MUNICIPAL DE TURISMO DE BELO HORIZONTE S/A			1	0	1	0

**ÁREA DE RESULTADO: 010 - Cidade de Todos**

<b>Total Financeiro Área de Resultado : R\$</b>	<b>390.159.922,00</b>	<b>406.542.024,00</b>	<b>419.122.558,00</b>	<b>422.974.058,00</b>
---	-----------------------	-----------------------	-----------------------	-----------------------

**PROGRAMA: 019 - Proteção Social Básica**

<b>Total Financeiro Programa : R\$</b>	<b>59.701.016,00</b>	<b>57.245.610,00</b>	<b>66.467.104,00</b>	<b>68.367.057,00</b>
--	----------------------	----------------------	----------------------	----------------------

**AÇÃO :1220 - Construção, Ampliação e Reforma de Unidades de Assistência Social**

<b>Total Financeiro Ação: R\$</b>	<b>6.250.000,00</b>	<b>300.000,00</b>	<b>300.000,00</b>	<b>315.000,00</b>
-----------------------------------	---------------------	-------------------	-------------------	-------------------

Sub-Ações	Produto	Un. Medida				
0001 - Construção, Ampliação e Reforma de Unidades de Assistência Social	Obra executada	Unidade				
		<b>Quantidade de Meta Física:</b>	<b>1</b>	<b>1</b>	<b>1</b>	<b>1</b>
U.O.: 2702 - SUPERINTENDÊNCIA DE DESENVOLVIMENTO DA CAPITAL			1	1	1	1

**AÇÃO :2308 - Serviço de Proteção e Atendimento Integral à Família**

<b>Total Financeiro Ação: R\$</b>	<b>23.878.502,00</b>	<b>25.602.250,00</b>	<b>34.457.748,00</b>	<b>35.901.610,00</b>
-----------------------------------	----------------------	----------------------	----------------------	----------------------

Sub-Ações	Produto	Un. Medida				
0002 - Serviço de Proteção e Atendimento Integral à Família	Família referenciada	Família				
		<b>Quantidade de Meta Física:</b>	<b>170.000</b>	<b>170.000</b>	<b>270.000</b>	<b>270.000</b>
U.O.: 1011 - FUNDO MUNICIPAL DE ASSISTÊNCIA SOCIAL			170.000	170.000	270.000	270.000



	2014-O	2015-R	2016-R	2017-R
--	--------	--------	--------	--------

**ÁREA DE RESULTADO: 010 - Cidade de Todos**

<b>Total Financeiro Área de Resultado : R\$</b>	<b>390.159.922,00</b>	<b>406.542.024,00</b>	<b>419.122.558,00</b>	<b>422.974.058,00</b>
---	-----------------------	-----------------------	-----------------------	-----------------------

**PROGRAMA: 019 - Proteção Social Básica**

<b>Total Financeiro Programa : R\$</b>	<b>59.701.016,00</b>	<b>57.245.610,00</b>	<b>66.467.104,00</b>	<b>68.367.057,00</b>
--	----------------------	----------------------	----------------------	----------------------

**AÇÃO :2401 - Serviço de Convivência e Fortalecimento de Vínculos**

<b>Total Financeiro Ação: R\$</b>	<b>4.218.472,00</b>	<b>4.310.578,00</b>	<b>4.324.944,00</b>	<b>4.340.172,00</b>
-----------------------------------	---------------------	---------------------	---------------------	---------------------

Sub-Ações	Produto	Un. Medida					
0002 - Serviços para Crianças até 6 Anos	Criança atendida	Pessoa					
			<b>Quantidade de Meta Física:</b>	<b>4.380</b>	<b>5.640</b>	<b>6.900</b>	<b>6.900</b>
U.O.: 1011 - FUNDO MUNICIPAL DE ASSISTÊNCIA SOCIAL				4.380	5.640	6.900	6.900
0003 - Serviços para Crianças e Adolescentes de 6 a 15 Anos	Criança/adolescente atendido	Pessoa					
			<b>Quantidade de Meta Física:</b>	<b>3.533</b>	<b>4.049</b>	<b>4.566</b>	<b>4.566</b>
U.O.: 1011 - FUNDO MUNICIPAL DE ASSISTÊNCIA SOCIAL				3.533	4.049	4.566	4.566
0004 - Serviços para Adolescentes e Jovens de 15 a 17 Anos	Jovem atendido	Pessoa					
			<b>Quantidade de Meta Física:</b>	<b>3.719</b>	<b>5.438</b>	<b>7.157</b>	<b>7.157</b>
U.O.: 1011 - FUNDO MUNICIPAL DE ASSISTÊNCIA SOCIAL				3.719	5.438	7.157	7.157

**AÇÃO :2405 - Serviços, Benefícios e Transferência de Renda**

<b>Total Financeiro Ação: R\$</b>	<b>22.141.996,00</b>	<b>23.877.346,00</b>	<b>24.169.421,00</b>	<b>24.595.284,00</b>
-----------------------------------	----------------------	----------------------	----------------------	----------------------

Sub-Ações	Produto	Un. Medida					
0001 - Inserção, Acompanhamento das Famílias Beneficiárias dos Programa de Transferência de Renda e Benefícios Eventuais - Base Regional	Serviços Administrativos	Metas administrativas					
U.O.: 1011 - FUNDO MUNICIPAL DE ASSISTÊNCIA SOCIAL							
0002 - Concessão de Benefícios Eventuais	Benefício concedido	Unidade					
			<b>Quantidade de Meta Física:</b>	<b>96.118</b>	<b>100.923</b>	<b>105.970</b>	<b>105.970</b>
U.O.: 1011 - FUNDO MUNICIPAL DE ASSISTÊNCIA SOCIAL				96.118	100.923	105.970	105.970
0003 - Inserção, Acompanhamento das Famílias Beneficiárias dos Programa de Transferência de Renda e Benefícios Eventuais	Pessoa abordada	Pessoa					
			<b>Quantidade de Meta Física:</b>	<b>3.770</b>	<b>9.730</b>	<b>13.500</b>	<b>13.500</b>
U.O.: 1011 - FUNDO MUNICIPAL DE ASSISTÊNCIA SOCIAL				3.770	9.730	13.500	13.500

**AÇÃO :2647 - Inserção Social e Produtiva**

<b>Total Financeiro Ação: R\$</b>	<b>335.522,00</b>	<b>4.000,00</b>	<b>3.000,00</b>	<b>3.000,00</b>
-----------------------------------	-------------------	-----------------	-----------------	-----------------

Sub-Ações	Produto	Un. Medida					
0003 - Programa de Integração ao Mundo do Trabalho/Acessuas	Pessoa atendida	Pessoa					
			<b>Quantidade de Meta Física:</b>	<b>6.834</b>	<b>100</b>	<b>100</b>	<b>100</b>
U.O.: 1011 - FUNDO MUNICIPAL DE ASSISTÊNCIA SOCIAL				6.834	100	100	100



2014-O

2015-R

2016-R

2017-R

**ÁREA DE RESULTADO: 010 - Cidade de Todos**

**Total Financeiro Área de Resultado : R\$** 390.159.922,00 406.542.024,00 419.122.558,00 422.974.058,00

**PROGRAMA: 019 - Proteção Social Básica**

**Total Financeiro Programa : R\$** 59.701.016,00 57.245.610,00 66.467.104,00 68.367.057,00

**AÇÃO :2833 - Ações de Assessoramento e de Defesa de Direitos**

**Total Financeiro Ação: R\$** 1.732.005,00 1.939.335,00 1.939.335,00 1.939.335,00

**Sub-Ações**

0001 - Ações de Assessoramento e de Defesa de Direitos

**Produto**

Serviços Administrativos

**Un. Medida**

Metas administrativas

U.O.: 1011 - FUNDO MUNICIPAL DE ASSISTÊNCIA SOCIAL

**AÇÃO :2879 - Serviço de Proteção Social Básica em Domicílio para Pessoas com Deficiência e Idosas**

**Total Financeiro Ação: R\$** 1.144.519,00 1.212.101,00 1.272.656,00 1.272.656,00

**Sub-Ações**

0001 - Proteção Social à Pessoa com Deficiência

**Produto**

Pessoa atendida

**Un. Medida**

Pessoa

**Quantidade de Meta Física:** 2.700 2.970 3.267 3.267

U.O.: 1011 - FUNDO MUNICIPAL DE ASSISTÊNCIA SOCIAL



2014-O

2015-R

2016-R

2017-R

**ÁREA DE RESULTADO: 010 - Cidade de Todos**
**Total Financeiro Área de Resultado : R\$ 390.159.922,00 406.542.024,00 419.122.558,00 422.974.058,00**
**PROGRAMA: 020 - Proteção Social Especial**
**Total Financeiro Programa : R\$ 47.970.237,00 46.968.193,00 48.666.564,00 47.380.667,00**
**AÇÃO :2403 - Serviço de Proteção Social Especial de Alta Complexidade**
**Total Financeiro Ação: R\$ 23.439.360,00 28.061.873,00 28.999.268,00 26.340.117,00**

Sub-Ações	Produto	Un. Medida				
0002 - Acolhimento Institucional e Unidade de Passagem para Adultos e Famílias	Vaga disponibilizada	Unidade				
		<b>Quantidade de Meta Física:</b>	<b>200</b>	<b>200</b>	<b>200</b>	<b>200</b>
U.O.: 1011 - FUNDO MUNICIPAL DE ASSISTÊNCIA SOCIAL			200	200	200	200
0003 - Acolhimento Institucional para Criança e Adolescente	Vaga disponibilizada	Unidade				
		<b>Quantidade de Meta Física:</b>	<b>613</b>	<b>643</b>	<b>643</b>	<b>643</b>
U.O.: 1011 - FUNDO MUNICIPAL DE ASSISTÊNCIA SOCIAL			613	643	643	643
0004 - Acolhimento em Centros de Passagem para Criança e Adolescente	Vaga disponibilizada	Unidade				
		<b>Quantidade de Meta Física:</b>	<b>60</b>	<b>0</b>	<b>0</b>	<b>0</b>
U.O.: 1011 - FUNDO MUNICIPAL DE ASSISTÊNCIA SOCIAL			60	0	0	0
0005 - Acolhimento Institucional para Famílias	Vaga disponibilizada	Unidade				
		<b>Quantidade de Meta Física:</b>	<b>134</b>	<b>134</b>	<b>134</b>	<b>134</b>
U.O.: 1011 - FUNDO MUNICIPAL DE ASSISTÊNCIA SOCIAL			134	134	134	134
0006 - Acolhimento Institucional em Unidade de Passagem para População de Rua	Vaga disponibilizada	Unidade				
		<b>Quantidade de Meta Física:</b>	<b>400</b>	<b>400</b>	<b>400</b>	<b>400</b>
U.O.: 1011 - FUNDO MUNICIPAL DE ASSISTÊNCIA SOCIAL			400	400	400	400
0008 - Serviço de Apoio e Reintegração Familiar	Família atendida	Família				
		<b>Quantidade de Meta Física:</b>	<b>194</b>	<b>194</b>	<b>280</b>	<b>280</b>
U.O.: 1011 - FUNDO MUNICIPAL DE ASSISTÊNCIA SOCIAL			194	194	280	280
0010 - Serviço para Situação de Emergência	Vaga disponibilizada	Unidade				
		<b>Quantidade de Meta Física:</b>	<b>50</b>	<b>50</b>	<b>50</b>	<b>50</b>
U.O.: 1011 - FUNDO MUNICIPAL DE ASSISTÊNCIA SOCIAL			50	50	50	50
0011 - Central de Vagas	Vaga para acolhimento	Unidade				
		<b>Quantidade de Meta Física:</b>	<b>2.250</b>	<b>2.250</b>	<b>2.285</b>	<b>2.285</b>
U.O.: 1011 - FUNDO MUNICIPAL DE ASSISTÊNCIA SOCIAL			2.250	2.250	2.285	2.285
0013 - Acolhimento Institucional ao Migrante	Vaga disponibilizada	Unidade				
		<b>Quantidade de Meta Física:</b>	<b>100</b>	<b>100</b>	<b>100</b>	<b>100</b>
U.O.: 1011 - FUNDO MUNICIPAL DE ASSISTÊNCIA SOCIAL			100	100	100	100
0014 - Serviço de Acolhimento em Repúblicas para Jovens	Vaga disponibilizada	Unidade				
		<b>Quantidade de Meta Física:</b>	<b>20</b>	<b>20</b>	<b>20</b>	<b>20</b>
U.O.: 1011 - FUNDO MUNICIPAL DE ASSISTÊNCIA SOCIAL			20	20	20	20
0022 - Revitalização de Unidades de Acolhimentos Institucionais Conveniadas para Crianças e Adolescentes, com Aquisição de Equipamentos	Unidade revitalizada	Unidade				
		<b>Quantidade de Meta Física:</b>	<b>0</b>	<b>0</b>	<b>0</b>	<b>10</b>
U.O.: 1011 - FUNDO MUNICIPAL DE ASSISTÊNCIA SOCIAL			0	0	0	10



	2014-O	2015-R	2016-R	2017-R
--	--------	--------	--------	--------

**ÁREA DE RESULTADO: 010 - Cidade de Todos**

<b>Total Financeiro Área de Resultado : R\$</b>	<b>390.159.922,00</b>	<b>406.542.024,00</b>	<b>419.122.558,00</b>	<b>422.974.058,00</b>
---	-----------------------	-----------------------	-----------------------	-----------------------

**PROGRAMA: 020 - Proteção Social Especial**

<b>Total Financeiro Programa : R\$</b>	<b>47.970.237,00</b>	<b>46.968.193,00</b>	<b>48.666.564,00</b>	<b>47.380.667,00</b>
--	----------------------	----------------------	----------------------	----------------------

**AÇÃO :2403 - Serviço de Proteção Social Especial de Alta Complexidade**

<b>Total Financeiro Ação: R\$</b>	<b>23.439.360,00</b>	<b>28.061.873,00</b>	<b>28.999.268,00</b>	<b>26.340.117,00</b>
-----------------------------------	----------------------	----------------------	----------------------	----------------------

Sub-Ações	Produto	Un. Medida				
0023 - Serviço de Acolhimento em República	Vaga disponibilizada	Unidade				
		<b>Quantidade de Meta Física:</b>	<b>0</b>	<b>10</b>	<b>10</b>	<b>10</b>
U.O.: 1011 - FUNDO MUNICIPAL DE ASSISTÊNCIA SOCIAL			0	10	10	10
0025 - Acolhimento Institucional de Breve Permanencia	Vaga disponibilizada	Unidade				
		<b>Quantidade de Meta Física:</b>	<b>0</b>	<b>30</b>	<b>30</b>	<b>30</b>
U.O.: 1011 - FUNDO MUNICIPAL DE ASSISTÊNCIA SOCIAL			0	30	30	30

**AÇÃO :2409 - Centros de Referência**

<b>Total Financeiro Ação: R\$</b>	<b>2.117.199,00</b>	<b>1.814.473,00</b>	<b>1.755.281,00</b>	<b>1.780.596,00</b>
-----------------------------------	---------------------	---------------------	---------------------	---------------------

Sub-Ações	Produto	Un. Medida				
0001 - Centro de Referência Especializado para População de Rua Adulta	Pessoa atendida	Pessoa				
		<b>Quantidade de Meta Física:</b>	<b>400</b>	<b>700</b>	<b>700</b>	<b>700</b>
U.O.: 1011 - FUNDO MUNICIPAL DE ASSISTÊNCIA SOCIAL			400	700	700	700
0002 - Centro de Referência Especializado para População de Rua / Miquilim	Criança/adolescente atendido	Pessoa				
		<b>Quantidade de Meta Física:</b>	<b>200</b>	<b>80</b>	<b>100</b>	<b>100</b>
U.O.: 1011 - FUNDO MUNICIPAL DE ASSISTÊNCIA SOCIAL			200	80	100	100

**AÇÃO :2410 - Apoio e Assessoria aos Serviços de Proteção Social de Média Complexidade**

<b>Total Financeiro Ação: R\$</b>	<b>1.253.870,00</b>	<b>1.441.524,00</b>	<b>1.441.524,00</b>	<b>1.441.524,00</b>
-----------------------------------	---------------------	---------------------	---------------------	---------------------

Sub-Ações	Produto	Un. Medida				
0001 - Apoio Jurídico/CREAS	Pessoa atendida	Pessoa				
		<b>Quantidade de Meta Física:</b>	<b>1.800</b>	<b>700</b>	<b>1.800</b>	<b>1.800</b>
U.O.: 1011 - FUNDO MUNICIPAL DE ASSISTÊNCIA SOCIAL			1.800	700	1.800	1.800
0003 - Atendimento Psicossocial a Crianças, Adolescentes e Familiares	Pessoa atendida	Pessoa				
		<b>Quantidade de Meta Física:</b>	<b>380</b>	<b>186</b>	<b>450</b>	<b>450</b>
U.O.: 1011 - FUNDO MUNICIPAL DE ASSISTÊNCIA SOCIAL			380	186	450	450
0004 - Atendimento à Agressores Intrafamiliares de Crianças e Adolescentes	Pessoa atendida	Pessoa				
		<b>Quantidade de Meta Física:</b>	<b>50</b>	<b>50</b>	<b>50</b>	<b>50</b>
U.O.: 1011 - FUNDO MUNICIPAL DE ASSISTÊNCIA SOCIAL			50	50	50	50



2014-O

2015-R

2016-R

2017-R

**ÁREA DE RESULTADO: 010 - Cidade de Todos**
**Total Financeiro Área de Resultado : R\$ 390.159.922,00 406.542.024,00 419.122.558,00 422.974.058,00**
**PROGRAMA: 020 - Proteção Social Especial**
**Total Financeiro Programa : R\$ 47.970.237,00 46.968.193,00 48.666.564,00 47.380.667,00**
**AÇÃO :2833 - Ações de Assessoramento e de Defesa de Direitos**
**Total Financeiro Ação: R\$ 676.211,00 959.483,00 959.483,00 959.483,00**
**Sub-Ações**

0001 - Ações de Assessoramento e de Defesa de Direitos

**Produto**

Serviços Administrativos

**Un. Medida**

Metas administrativas

U.O.: 1011 - FUNDO MUNICIPAL DE ASSISTÊNCIA SOCIAL

**AÇÃO :2878 - Serviço de Proteção Especial de Média Complexidade**
**Total Financeiro Ação: R\$ 20.483.597,00 14.690.840,00 15.511.008,00 16.858.947,00**
**Sub-Ações**

0001 - Serviço de Proteção e Atendimento Especializado às Famílias e Indivíduos - PAEFI/CREAS

**Produto**

Família acompanhada

**Un. Medida**

Família

**Quantidade de Meta Física: 2.600 2.150 2.150 2.150**

U.O.: 1011 - FUNDO MUNICIPAL DE ASSISTÊNCIA SOCIAL

2.600 2.150 2.150 2.150

0002 - Acompanhamento Sócio Familiar / Bolsa Moradia

Família acompanhada

Família

**Quantidade de Meta Física: 296 296 296 296**

U.O.: 1011 - FUNDO MUNICIPAL DE ASSISTÊNCIA SOCIAL

296 296 296 296

0003 - Serviço de Proteção aos Adolescentes em Cumprimento de Medidas Socioeducativas - LA/CREAS

Pessoa atendida

Pessoa

**Quantidade de Meta Física: 1.500 1.169 1.169 1.169**

U.O.: 1011 - FUNDO MUNICIPAL DE ASSISTÊNCIA SOCIAL

1.500 1.169 1.169 1.169

0004 - Serviço de Proteção aos Adolescentes em Cumprimento de Medidas Socioeducativas - PSC/CREAS

Pessoa atendida

Pessoa

**Quantidade de Meta Física: 1.600 1.561 1.561 1.561**

U.O.: 1011 - FUNDO MUNICIPAL DE ASSISTÊNCIA SOCIAL

1.600 1.561 1.561 1.561

0005 - Serviço de Proteção aos Adolescentes em Cumprimento de Medidas Socioeducativas - NAMSEP

Adolescente atendido

Pessoa

**Quantidade de Meta Física: 3.100 2.730 2.730 2.730**

U.O.: 1011 - FUNDO MUNICIPAL DE ASSISTÊNCIA SOCIAL

3.100 2.730 2.730 2.730

0006 - Serviço Especializado em Abordagem Social /CREAS

Pessoa abordada

Pessoa

**Quantidade de Meta Física: 2.000 2.000 2.000 2.000**

U.O.: 1011 - FUNDO MUNICIPAL DE ASSISTÊNCIA SOCIAL

2.000 2.000 2.000 2.000

0007 - Serviço de Proteção Social Especial para Pessoas com Deficiência, Idosas e suas Famílias

Pessoa atendida

Pessoa

**Quantidade de Meta Física: 1.400 450 450 450**

U.O.: 1011 - FUNDO MUNICIPAL DE ASSISTÊNCIA SOCIAL

1.400 450 450 450

0008 - Combate ao Trabalho Infantil

Criança/adolescente atendido

Pessoa

**Quantidade de Meta Física: 612 612 612 612**

U.O.: 1011 - FUNDO MUNICIPAL DE ASSISTÊNCIA SOCIAL

612 612 612 612



2014-O

2015-R

2016-R

2017-R

**ÁREA DE RESULTADO: 010 - Cidade de Todos**
**Total Financeiro Área de Resultado : R\$ 390.159.922,00 406.542.024,00 419.122.558,00 422.974.058,00**
**PROGRAMA: 101 - Promoção e Democratização das Práticas de Esportes e Lazer**
**Total Financeiro Programa : R\$ 33.433.124,00 31.588.800,00 31.006.745,00 31.262.347,00**
**AÇÃO :2106 - Gestão da Política de Esporte e Lazer**
**Total Financeiro Ação: R\$ 7.342.129,00 8.008.400,00 6.360.200,00 6.121.200,00**

Sub-Ações	Produto	Un. Medida				
0001 - Apoio a Entidades nas Ações Esportivas e de Lazer	convênio mantido	Unidade				
		<b>Quantidade de Meta Física:</b>	<b>120</b>	<b>120</b>	<b>120</b>	<b>120</b>
U.O.: 3000 - SECRETARIA MUNICIPAL DE ESPORTE E LAZER			120	120	120	120
0002 - Patrocínio	Entidade habilitada	Unidade				
		<b>Quantidade de Meta Física:</b>	<b>15</b>	<b>15</b>	<b>19</b>	<b>21</b>
U.O.: 3000 - SECRETARIA MUNICIPAL DE ESPORTE E LAZER			15	15	19	21
0003 - Serviços Administrativos e Financeiros	Serviços Administrativos	Metas administrativas				
U.O.: 3000 - SECRETARIA MUNICIPAL DE ESPORTE E LAZER						
0004 - Centro de Memória do Esporte e do Lazer da Cidade	Serviços Administrativos	Metas administrativas				
U.O.: 3000 - SECRETARIA MUNICIPAL DE ESPORTE E LAZER						
0005 - Assessoria de Comunicação	Serviços Administrativos	Metas administrativas				
U.O.: 3000 - SECRETARIA MUNICIPAL DE ESPORTE E LAZER						
0007 - Manutenção do Conselho Municipal do Esporte e Lazer	Serviços Administrativos	Metas administrativas				
U.O.: 3000 - SECRETARIA MUNICIPAL DE ESPORTE E LAZER						
0008 - Implantação do Portal do Esporte e do Lazer de BH	Portal Implantado	Unidade				
		<b>Quantidade de Meta Física:</b>	<b>1</b>	<b>0</b>	<b>0</b>	<b>0</b>
U.O.: 3000 - SECRETARIA MUNICIPAL DE ESPORTE E LAZER			1	0	0	0
0009 - Implantação do Polo dos Esportes Radicais e de Aventura	Serviços Administrativos	Metas administrativas				
U.O.: 3000 - SECRETARIA MUNICIPAL DE ESPORTE E LAZER						

**AÇÃO :2531 - Programas de Esporte Educacional**
**Total Financeiro Ação: R\$ 11.831.756,00 12.679.000,00 13.478.960,00 13.751.462,00**

Sub-Ações	Produto	Un. Medida				
0001 - Programa Segundo Tempo	aluno atendido	Pessoa				
		<b>Quantidade de Meta Física:</b>	<b>20.000</b>	<b>20.000</b>	<b>20.000</b>	<b>20.000</b>
U.O.: 3001 - SECRETARIA MUNICIPAL ADJUNTA DE ESPORTES			20.000	20.000	20.000	20.000
0002 - Recreio nas Férias	Criança/adolescente participante	Pessoa				
		<b>Quantidade de Meta Física:</b>	<b>20.000</b>	<b>20.000</b>	<b>20.000</b>	<b>20.000</b>
U.O.: 3001 - SECRETARIA MUNICIPAL ADJUNTA DE ESPORTES			20.000	20.000	20.000	20.000



	2014-O	2015-R	2016-R	2017-R
--	--------	--------	--------	--------

**ÁREA DE RESULTADO: 010 - Cidade de Todos**

Total Financeiro Área de Resultado : R\$	390.159.922,00	406.542.024,00	419.122.558,00	422.974.058,00
--	----------------	----------------	----------------	----------------

**PROGRAMA: 101 - Promoção e Democratização das Práticas de Esportes e Lazer**

Total Financeiro Programa : R\$	33.433.124,00	31.588.800,00	31.006.745,00	31.262.347,00
---------------------------------	---------------	---------------	---------------	---------------

**AÇÃO :2531 - Programas de Esporte Educacional**

Total Financeiro Ação: R\$	11.831.756,00	12.679.000,00	13.478.960,00	13.751.462,00
----------------------------	---------------	---------------	---------------	---------------

Sub-Ações	Produto	Un. Medida				
0003 - Festival Esportivo Segundo Tempo	Aluno participante	Pessoa				
		<b>Quantidade de Meta Física:</b>	<b>20.000</b>	<b>20.000</b>	<b>20.000</b>	<b>20.000</b>
U.O.: 3001 - SECRETARIA MUNICIPAL ADJUNTA DE ESPORTES			20.000	20.000	20.000	20.000
0004 - Programa Esporte Esperança / BH Cidadania	Criança/adolescente participante	Pessoa				
		<b>Quantidade de Meta Física:</b>	<b>4.000</b>	<b>4.000</b>	<b>5.000</b>	<b>6.000</b>
U.O.: 3001 - SECRETARIA MUNICIPAL ADJUNTA DE ESPORTES			4.000	4.000	5.000	6.000
0005 - Xadrez na Escola	Criança/adolescente participante	Pessoa				
		<b>Quantidade de Meta Física:</b>	<b>20.000</b>	<b>20.000</b>	<b>20.000</b>	<b>20.000</b>
U.O.: 3001 - SECRETARIA MUNICIPAL ADJUNTA DE ESPORTES			20.000	20.000	20.000	20.000
0009 - Promoção de Eventos Esportivos	Evento realizado	Unidade				
		<b>Quantidade de Meta Física:</b>	<b>2</b>	<b>2</b>	<b>2</b>	<b>2</b>
U.O.: 3001 - SECRETARIA MUNICIPAL ADJUNTA DE ESPORTES			2	2	2	2
0012 - Festival de Atletismo	Criança/adolescente participante	Pessoa				
		<b>Quantidade de Meta Física:</b>	<b>15.100</b>	<b>15.100</b>	<b>15.100</b>	<b>15.100</b>
U.O.: 3001 - SECRETARIA MUNICIPAL ADJUNTA DE ESPORTES			15.100	15.100	15.100	15.100
0014 - Caravana do Esporte	Criança/adolescente participante	Pessoa				
		<b>Quantidade de Meta Física:</b>	<b>11.000</b>	<b>11.000</b>	<b>11.000</b>	<b>11.000</b>
U.O.: 3001 - SECRETARIA MUNICIPAL ADJUNTA DE ESPORTES			11.000	11.000	11.000	11.000
0015 - Festival de Ginástica Rítmica	Criança/adolescente participante	Pessoa				
		<b>Quantidade de Meta Física:</b>	<b>2.500</b>	<b>2.500</b>	<b>2.500</b>	<b>2.500</b>
U.O.: 3001 - SECRETARIA MUNICIPAL ADJUNTA DE ESPORTES			2.500	2.500	2.500	2.500

**AÇÃO :2534 - Implantação, Manutenção e Recuperação de Equipamentos Esportivos e Áreas de Lazer**

Total Financeiro Ação: R\$	557.000,00	0,00	164.185,00	164.185,00
----------------------------	------------	------	------------	------------

Sub-Ações	Produto	Un. Medida				
0003 - Adote um Equipamento Esportivo	Equipamento público adotado	Unidade				
		<b>Quantidade de Meta Física:</b>	<b>6</b>	<b>6</b>	<b>6</b>	<b>6</b>
U.O.: 3000 - SECRETARIA MUNICIPAL DE ESPORTE E LAZER			6	6	6	6
0007 - Aquisição de Equipamento de Lazer	Equipamento Adquirido	Unidade				
		<b>Quantidade de Meta Física:</b>	<b>30</b>	<b>0</b>	<b>20</b>	<b>20</b>
U.O.: 3000 - SECRETARIA MUNICIPAL DE ESPORTE E LAZER			30	0	20	20
0008 - Implantação de Equipamento de Lazer	Local/espaco implantado	Unidade				
		<b>Quantidade de Meta Física:</b>	<b>30</b>	<b>0</b>	<b>20</b>	<b>20</b>
U.O.: 3000 - SECRETARIA MUNICIPAL DE ESPORTE E LAZER			30	0	20	20



2014-O 2015-R 2016-R 2017-R

**ÁREA DE RESULTADO: 010 - Cidade de Todos**

**Total Financeiro Área de Resultado : R\$ 390.159.922,00 406.542.024,00 419.122.558,00 422.974.058,00**

**PROGRAMA: 101 - Promoção e Democratização das Práticas de Esportes e Lazer**

**Total Financeiro Programa : R\$ 33.433.124,00 31.588.800,00 31.006.745,00 31.262.347,00**

**AÇÃO :2534 - Implantação, Manutenção e Recuperação de Equipamentos Esportivos e Áreas de Lazer**

**Total Financeiro Ação: R\$ 557.000,00 0,00 164.185,00 164.185,00**

Sub-Ações	Produto	Un. Medida				
0009 - Manutenção e Conservação de Equipamentos de Lazer	Equipamento implantado	Unidade				
		<b>Quantidade de Meta Física:</b>	<b>30</b>	<b>0</b>	<b>20</b>	<b>20</b>
U.O.: 3000 - SECRETARIA MUNICIPAL DE ESPORTE E LAZER			30	0	20	20
0010 - Ação Integrada SMAES/SMED	Equipamento integrado	Unidade				
		<b>Quantidade de Meta Física:</b>	<b>6</b>	<b>6</b>	<b>6</b>	<b>6</b>
U.O.: 3000 - SECRETARIA MUNICIPAL DE ESPORTE E LAZER			6	6	6	6

**AÇÃO :2545 - Promoções e Eventos Esportivos e Gestão de Áreas de Lazer**

**Total Financeiro Ação: R\$ 4.257.747,00 2.434.300,00 2.512.300,00 2.598.300,00**

Sub-Ações	Produto	Un. Medida				
0001 - Promoções e Eventos Esportivos e Gestão de Áreas de Lazer	Serviços Administrativos	Metas administrativas				
U.O.: 3000 - SECRETARIA MUNICIPAL DE ESPORTE E LAZER						

**AÇÃO :2757 - Programas e Atividades Esportivas**

**Total Financeiro Ação: R\$ 4.500.319,00 4.949.700,00 4.968.700,00 5.100.800,00**

Sub-Ações	Produto	Un. Medida				
0001 - Programas Esportivos Sociais e Atividades de Lazer Comunitárias	Serviços Administrativos	Metas administrativas				
U.O.: 3001 - SECRETARIA MUNICIPAL ADJUNTA DE ESPORTES						

**AÇÃO :2866 - Esporte de Rendimento**

**Total Financeiro Ação: R\$ 1.967.305,00 651.000,00 651.000,00 651.000,00**

Sub-Ações	Produto	Un. Medida				
0001 - Gestão do Esporte de Rendimento	Serviços Administrativos	Metas administrativas				
U.O.: 3001 - SECRETARIA MUNICIPAL ADJUNTA DE ESPORTES						
0004 - BH Descobrimo Talentos no Futebol	Adolescente/Jovem atendido	Pessoa				
		<b>Quantidade de Meta Física:</b>	<b>1.500</b>	<b>1.500</b>	<b>1.500</b>	<b>1.500</b>
U.O.: 3001 - SECRETARIA MUNICIPAL ADJUNTA DE ESPORTES			1.500	1.500	1.500	1.500
0006 - Formação e Capacitação	Pessoa capacitada	Pessoa				
		<b>Quantidade de Meta Física:</b>	<b>100</b>	<b>100</b>	<b>150</b>	<b>200</b>
U.O.: 3001 - SECRETARIA MUNICIPAL ADJUNTA DE ESPORTES			100	100	150	200



2014-O

2015-R

2016-R

2017-R

**ÁREA DE RESULTADO: 010 - Cidade de Todos**
**Total Financeiro Área de Resultado : R\$ 390.159.922,00 406.542.024,00 419.122.558,00 422.974.058,00**
**PROGRAMA: 101 - Promoção e Democratização das Práticas de Esportes e Lazer**
**Total Financeiro Programa : R\$ 33.433.124,00 31.588.800,00 31.006.745,00 31.262.347,00**
**AÇÃO :2866 - Esporte de Rendimento**
**Total Financeiro Ação: R\$ 1.967.305,00 651.000,00 651.000,00 651.000,00**

Sub-Ações	Produto	Un. Medida	Total Financeiro Ação: R\$	2014-O	2015-R	2016-R	2017-R
0007 - Participação em Eventos Esportivos	Atleta participante	Pessoa					
		<b>Quantidade de Meta Física:</b>	<b>100</b>	<b>100</b>	<b>110</b>	<b>120</b>	<b>120</b>
U.O.: 3001 - SECRETARIA MUNICIPAL ADJUNTA DE ESPORTES			100	100	110	120	120
0008 - Realização de Eventos Esportivos	Evento realizado	Unidade					
		<b>Quantidade de Meta Física:</b>	<b>3</b>	<b>3</b>	<b>4</b>	<b>5</b>	<b>5</b>
U.O.: 3001 - SECRETARIA MUNICIPAL ADJUNTA DE ESPORTES			3	3	4	5	5
0012 - Copa dos Campeões de Futebol Amador	Competidor participante	Pessoa					
		<b>Quantidade de Meta Física:</b>	<b>300</b>	<b>300</b>	<b>300</b>	<b>300</b>	<b>300</b>
U.O.: 3001 - SECRETARIA MUNICIPAL ADJUNTA DE ESPORTES			300	300	300	300	300
0013 - Calendário Municipal de Eventos Esportivos	Calendário publicado	Unidade					
		<b>Quantidade de Meta Física:</b>	<b>1</b>	<b>1</b>	<b>1</b>	<b>1</b>	<b>1</b>
U.O.: 3001 - SECRETARIA MUNICIPAL ADJUNTA DE ESPORTES			1	1	1	1	1
0014 - Plano de Articulação do Esporte de Rendimento em Belo Horizonte	Plano implementado	Percentual de execução					
		<b>Quantidade de Meta Física:</b>	<b>30</b>	<b>30</b>	<b>30</b>	<b>10</b>	<b>10</b>
U.O.: 3001 - SECRETARIA MUNICIPAL ADJUNTA DE ESPORTES			30	30	30	10	10
0015 - Programa Minas Olímpica Oficina de Esportes	Modalidade conveniada	Unidade					
		<b>Quantidade de Meta Física:</b>	<b>3</b>	<b>6</b>	<b>9</b>	<b>9</b>	<b>9</b>
U.O.: 3001 - SECRETARIA MUNICIPAL ADJUNTA DE ESPORTES			3	6	9	9	9
0016 - Volta da Pampulha	Competidor participante	Pessoa					
		<b>Quantidade de Meta Física:</b>	<b>13.500</b>	<b>0</b>	<b>0</b>	<b>0</b>	<b>0</b>
U.O.: 3001 - SECRETARIA MUNICIPAL ADJUNTA DE ESPORTES			13.500	0	0	0	0

**AÇÃO :2869 - Programas e Atividades de Lazer**
**Total Financeiro Ação: R\$ 2.976.868,00 2.866.400,00 2.871.400,00 2.875.400,00**

Sub-Ações	Produto	Un. Medida	Total Financeiro Ação: R\$	2014-O	2015-R	2016-R	2017-R
0001 - Programas e Atividades de Lazer	Serviços Administrativos	Metas administrativas					
U.O.: 3002 - SECRETARIA MUNICIPAL ADJUNTA DE LAZER							
0003 - Recrear	Atividade realizada	Unidade					
		<b>Quantidade de Meta Física:</b>	<b>300</b>	<b>300</b>	<b>400</b>	<b>400</b>	<b>400</b>
U.O.: 3002 - SECRETARIA MUNICIPAL ADJUNTA DE LAZER			300	300	400	400	400
0006 - Lazer Mais Saúde	Intervenção realizada	Unidade					
		<b>Quantidade de Meta Física:</b>	<b>346</b>	<b>436</b>	<b>490</b>	<b>490</b>	<b>490</b>
U.O.: 3002 - SECRETARIA MUNICIPAL ADJUNTA DE LAZER			346	436	490	490	490



	2014-O	2015-R	2016-R	2017-R
--	--------	--------	--------	--------

**ÁREA DE RESULTADO: 010 - Cidade de Todos**

<b>Total Financeiro Área de Resultado : R\$</b>	<b>390.159.922,00</b>	<b>406.542.024,00</b>	<b>419.122.558,00</b>	<b>422.974.058,00</b>
---	-----------------------	-----------------------	-----------------------	-----------------------

**PROGRAMA: 101 - Promoção e Democratização das Práticas de Esportes e Lazer**

<b>Total Financeiro Programa : R\$</b>	<b>33.433.124,00</b>	<b>31.588.800,00</b>	<b>31.006.745,00</b>	<b>31.262.347,00</b>
--	----------------------	----------------------	----------------------	----------------------

**AÇÃO :2869 - Programas e Atividades de Lazer**

<b>Total Financeiro Ação: R\$</b>	<b>2.976.868,00</b>	<b>2.866.400,00</b>	<b>2.871.400,00</b>	<b>2.875.400,00</b>
-----------------------------------	---------------------	---------------------	---------------------	---------------------

**Sub-Ações**

Sub-Ações	Produto	Un. Medida				
0009 - Caminhar Pistas	Atendimento realizado	Unidade				
		<b>Quantidade de Meta Física:</b>	<b>7.000</b>	<b>7.500</b>	<b>8.000</b>	<b>8.000</b>
U.O.: 3002 - SECRETARIA MUNICIPAL ADJUNTA DE LAZER			7.000	7.500	8.000	8.000
0010 - Promoção de Eventos de Lazer	Evento realizado	Unidade				
		<b>Quantidade de Meta Física:</b>	<b>5</b>	<b>6</b>	<b>7</b>	<b>8</b>
U.O.: 3002 - SECRETARIA MUNICIPAL ADJUNTA DE LAZER			5	6	7	8
0011 - BH em Férias	Intervenção realizada	Unidade				
		<b>Quantidade de Meta Física:</b>	<b>2</b>	<b>2</b>	<b>2</b>	<b>2</b>
U.O.: 3002 - SECRETARIA MUNICIPAL ADJUNTA DE LAZER			2	2	2	2



	2014-O	2015-R	2016-R	2017-R
--	--------	--------	--------	--------

**ÁREA DE RESULTADO: 010 - Cidade de Todos**

<b>Total Financeiro Área de Resultado : R\$</b>	<b>390.159.922,00</b>	<b>406.542.024,00</b>	<b>419.122.558,00</b>	<b>422.974.058,00</b>
---	-----------------------	-----------------------	-----------------------	-----------------------

**PROGRAMA: 113 - Gestão da Política de Assistência Social**

<b>Total Financeiro Programa : R\$</b>	<b>21.518.912,00</b>	<b>27.116.436,00</b>	<b>27.057.736,00</b>	<b>27.478.349,00</b>
--	----------------------	----------------------	----------------------	----------------------

**AÇÃO :2327 - Gestão de Recursos Humanos**

<b>Total Financeiro Ação: R\$</b>	<b>387.891,00</b>	<b>60.000,00</b>	<b>60.000,00</b>	<b>60.000,00</b>
-----------------------------------	-------------------	------------------	------------------	------------------

**Sub-Ações**

0001 - Proteção Social Especial

**Produto**

Serviços Administrativos

**Un. Medida**

Metas administrativas

U.O.: 1011 - FUNDO MUNICIPAL DE ASSISTÊNCIA SOCIAL

0002 - Proteção Social Básica

Serviços Administrativos

Metas administrativas

U.O.: 1011 - FUNDO MUNICIPAL DE ASSISTÊNCIA SOCIAL

0003 - Coordenação da Política de Assistência Social

Serviços Administrativos

Metas administrativas

U.O.: 1011 - FUNDO MUNICIPAL DE ASSISTÊNCIA SOCIAL

**AÇÃO :2334 - Gestão Compartilhada e Participação Social**

<b>Total Financeiro Ação: R\$</b>	<b>114.320,00</b>	<b>1.023.941,00</b>	<b>623.405,00</b>	<b>1.156.833,00</b>
-----------------------------------	-------------------	---------------------	-------------------	---------------------

**Sub-Ações**

0002 - Apoio aos Conselhos Municipais

**Produto**

Serviços Administrativos

**Un. Medida**

Metas administrativas

U.O.: 1011 - FUNDO MUNICIPAL DE ASSISTÊNCIA SOCIAL

0003 - Realização de Conferências

Evento realizado

Unidade

<b>Quantidade de Meta Física:</b>	<b>0</b>	<b>10</b>	<b>0</b>	<b>10</b>
-----------------------------------	----------	-----------	----------	-----------

U.O.: 1011 - FUNDO MUNICIPAL DE ASSISTÊNCIA SOCIAL

0028 - Ampliação da participação popular nos conselhos regionais de assistência social CORAS

Participantes

Pessoa

<b>Quantidade de Meta Física:</b>	<b>0</b>	<b>900</b>	<b>900</b>	<b>900</b>
-----------------------------------	----------	------------	------------	------------

U.O.: 1011 - FUNDO MUNICIPAL DE ASSISTÊNCIA SOCIAL

	0	900	900	900
--	---	-----	-----	-----

**AÇÃO :2348 - Gestão, Comunicação e Mobilização Social**

<b>Total Financeiro Ação: R\$</b>	<b>1.410.700,00</b>	<b>289.751,00</b>	<b>290.227,00</b>	<b>290.733,00</b>
-----------------------------------	---------------------	-------------------	-------------------	-------------------

**Sub-Ações**

0001 - Gestão do Trabalho

**Produto**

Pessoa capacitada

**Un. Medida**

Pessoa

<b>Quantidade de Meta Física:</b>	<b>3.000</b>	<b>2.500</b>	<b>3.500</b>	<b>3.500</b>
-----------------------------------	--------------	--------------	--------------	--------------

U.O.: 1011 - FUNDO MUNICIPAL DE ASSISTÊNCIA SOCIAL

0002 - Produção de Informativos e Peças Publicitárias

Informativo e peça publicitária

Unidade

<b>Quantidade de Meta Física:</b>	<b>200</b>	<b>200</b>	<b>200</b>	<b>200</b>
-----------------------------------	------------	------------	------------	------------

U.O.: 1011 - FUNDO MUNICIPAL DE ASSISTÊNCIA SOCIAL

	200	200	200	200
--	-----	-----	-----	-----



2014-O

2015-R

2016-R

2017-R

**ÁREA DE RESULTADO: 010 - Cidade de Todos**
**Total Financeiro Área de Resultado : R\$ 390.159.922,00 406.542.024,00 419.122.558,00 422.974.058,00**
**PROGRAMA: 113 - Gestão da Política de Assistência Social**
**Total Financeiro Programa : R\$ 21.518.912,00 27.116.436,00 27.057.736,00 27.478.349,00**
**AÇÃO :2348 - Gestão, Comunicação e Mobilização Social**
**Total Financeiro Ação: R\$ 1.410.700,00 289.751,00 290.227,00 290.733,00**
**Sub-Ações**

Sub-Ações	Produto	Un. Medida	2014-O	2015-R	2016-R	2017-R
0003 - Produção de Eventos	Evento produzido	Unidade				
		<b>Quantidade de Meta Física:</b>	<b>40</b>	<b>40</b>	<b>40</b>	<b>40</b>
U.O.: 1011 - FUNDO MUNICIPAL DE ASSISTÊNCIA SOCIAL			40	40	40	40
0004 - Regulação e Regulamentação	Serviços Administrativos	Metas administrativas				
U.O.: 1011 - FUNDO MUNICIPAL DE ASSISTÊNCIA SOCIAL						
0005 - Mobilização Social	Serviços Administrativos	Metas administrativas				
U.O.: 1011 - FUNDO MUNICIPAL DE ASSISTÊNCIA SOCIAL						
0006 - Capacitação de Profissionais de Entidades Socioassistenciais	Pessoa capacitada	Pessoa				
		<b>Quantidade de Meta Física:</b>	<b>400</b>	<b>850</b>	<b>1.080</b>	<b>1.670</b>
U.O.: 1011 - FUNDO MUNICIPAL DE ASSISTÊNCIA SOCIAL			400	850	1.080	1.670
0007 - Capacitação de Funcionários com Atuação nas Unidades Interligadas de Registro Civil em Maternidades de BH	Pessoa capacitada	Pessoa				
U.O.: 1011 - FUNDO MUNICIPAL DE ASSISTÊNCIA SOCIAL			0	0	0	0

**AÇÃO :2350 - Vigilância Socioassistencial**
**Total Financeiro Ação: R\$ 255.000,00 224.000,00 324.240,00 124.496,00**
**Sub-Ações**

Sub-Ações	Produto	Un. Medida	2014-O	2015-R	2016-R	2017-R
0001 - Sistema de Indicadores	Sistema implantado	Unidade				
		<b>Quantidade de Meta Física:</b>	<b>3</b>	<b>2</b>	<b>1</b>	<b>1</b>
U.O.: 1011 - FUNDO MUNICIPAL DE ASSISTÊNCIA SOCIAL			3	2	1	1
0002 - Estudos Territoriais e Geoprocessamento	Estudo elaborado	Unidade				
		<b>Quantidade de Meta Física:</b>	<b>2</b>	<b>2</b>	<b>2</b>	<b>2</b>
U.O.: 1011 - FUNDO MUNICIPAL DE ASSISTÊNCIA SOCIAL			2	2	2	2
0003 - Diagnóstico	Diagnóstico realizado	Unidade				
		<b>Quantidade de Meta Física:</b>	<b>1</b>	<b>1</b>	<b>1</b>	<b>1</b>
U.O.: 1011 - FUNDO MUNICIPAL DE ASSISTÊNCIA SOCIAL			1	1	1	1
0004 - Monitoramento e Acompanhamento	Serviços Administrativos	Metas administrativas				
U.O.: 1011 - FUNDO MUNICIPAL DE ASSISTÊNCIA SOCIAL						
0006 - Realização de Estudo de Custo dos Serviços e Benefícios Socioassistenciais no âmbito do SUAS	Estudo de custo realizado	Unidade				
		<b>Quantidade de Meta Física:</b>	<b>0</b>	<b>3</b>	<b>3</b>	<b>0</b>
U.O.: 1011 - FUNDO MUNICIPAL DE ASSISTÊNCIA SOCIAL			0	3	3	0



2014-O

2015-R

2016-R

2017-R

**ÁREA DE RESULTADO: 010 - Cidade de Todos**
**Total Financeiro Área de Resultado : R\$**    390.159.922,00    406.542.024,00    419.122.558,00    422.974.058,00

**PROGRAMA: 113 - Gestão da Política de Assistência Social**
**Total Financeiro Programa : R\$**    21.518.912,00    27.116.436,00    27.057.736,00    27.478.349,00

**AÇÃO :2351 - Serviço de Informação e Informatização**
**Total Financeiro Ação: R\$**    140.000,00    345.844,00    32.907,00    33.063,00

**Sub-Ações**

0001 - Serviço Interno de Informação

**Produto**

Atendimento realizado

**Un. Medida**

Unidade

**Quantidade de Meta Física:**    400    200    200    200

U.O.: 1011 - FUNDO MUNICIPAL DE ASSISTÊNCIA SOCIAL    400    200    200    200

**AÇÃO :2804 - Gestão dos Equipamentos e Promoção Social**
**Total Financeiro Ação: R\$**    0,00    1.133.500,00    1.235.500,00    1.264.120,00

**Sub-Ações**

0001 - Gestão dos Equipamentos e Promoção Social

**Produto**

Serviços Administrativos

**Un. Medida**

Metas administrativas

U.O.: 1011 - FUNDO MUNICIPAL DE ASSISTÊNCIA SOCIAL

**AÇÃO :2900 - Serviços Administrativos e Financeiros**
**Total Financeiro Ação: R\$**    19.211.001,00    24.039.400,00    24.491.457,00    24.549.104,00

**Sub-Ações**

0001 - Serviços Administrativos e Financeiros

**Produto**

Serviços Administrativos

**Un. Medida**

Metas administrativas

U.O.: 1006 - SECRETARIA MUNICIPAL ADJUNTA DE ASSISTÊNCIA SOCIAL



2014-O

2015-R

2016-R

2017-R

**ÁREA DE RESULTADO: 010 - Cidade de Todos**
**Total Financeiro Área de Resultado : R\$ 390.159.922,00 406.542.024,00 419.122.558,00 422.974.058,00**
**PROGRAMA: 120 - Transferência de Renda**
**Total Financeiro Programa : R\$ 3.022.370,00 2.333.000,00 2.352.950,00 2.373.245,00**
**AÇÃO :2797 - Coordenação das Ações de Transferência de Renda - Programa Bolsa Família**
**Total Financeiro Ação: R\$ 3.022.370,00 2.333.000,00 2.352.950,00 2.373.245,00**

Sub-Ações	Produto	Un. Medida				
0001 - Ações Intersetoriais de Atendimento às Famílias	Atendimento realizado	Unidade				
		<b>Quantidade de Meta Física:</b>	<b>140.000</b>	<b>10.000</b>	<b>10.000</b>	<b>10.000</b>
U.O.: 1000 - SECRETARIA MUNICIPAL DE POLÍTICAS SOCIAIS			140.000	10.000	10.000	10.000
0002 - Gerenciamento das Ações do Cadastro Único	Cadastro qualificado	Unidade				
		<b>Quantidade de Meta Física:</b>	<b>160.000</b>	<b>14.000</b>	<b>14.000</b>	<b>14.000</b>
U.O.: 1000 - SECRETARIA MUNICIPAL DE POLÍTICAS SOCIAIS			160.000	14.000	14.000	14.000
0003 - Realização do Cadastro das Famílias	Cadastro Realizado	Unidade				
		<b>Quantidade de Meta Física:</b>	<b>170.000</b>	<b>16.000</b>	<b>16.000</b>	<b>16.000</b>
U.O.: 1000 - SECRETARIA MUNICIPAL DE POLÍTICAS SOCIAIS			170.000	16.000	16.000	16.000
0004 - Gerenciamento dos Benefícios do Programa Bolsa Família	Benefício trabalhado	Unidade				
		<b>Quantidade de Meta Física:</b>	<b>36.537</b>	<b>12.000</b>	<b>12.000</b>	<b>12.000</b>
U.O.: 1000 - SECRETARIA MUNICIPAL DE POLÍTICAS SOCIAIS			36.537	12.000	12.000	12.000



2014-O

2015-R

2016-R

2017-R

**ÁREA DE RESULTADO: 010 - Cidade de Todos**
**Total Financeiro Área de Resultado : R\$ 390.159.922,00 406.542.024,00 419.122.558,00 422.974.058,00**
**PROGRAMA: 123 - Gestão da Política Social**
**Total Financeiro Programa : R\$ 15.743.282,00 36.591.436,00 34.818.073,00 35.258.270,00**
**AÇÃO :1345 - Sistema de Informação para Gestão das Políticas Sociais - SIGPS**
**Total Financeiro Ação: R\$ 1.213.640,00 2.309.900,00 130.000,00 0,00**

Sub-Ações	Produto	Un. Medida				
0001 - Implantação do Sistema de Informação e Gestão das Políticas Sociais- SIGPS	Local com sistema implantado	Unidade				
		<b>Quantidade de Meta Física:</b>	<b>10</b>	<b>15</b>	<b>15</b>	<b>15</b>
U.O.: 1000 - SECRETARIA MUNICIPAL DE POLÍTICAS SOCIAIS			10	15	15	15
0002 - Evolução do Sistema de Informação e Gestão de Políticas Sociais - SIGPS	Evolução executada	Percentual de execução				
		<b>Quantidade de Meta Física:</b>	<b>25</b>	<b>60</b>	<b>15</b>	<b>0</b>
U.O.: 1000 - SECRETARIA MUNICIPAL DE POLÍTICAS SOCIAIS			25	60	15	0

**AÇÃO :2304 - Gerenciamento da Farmácia Popular do Brasil**
**Total Financeiro Ação: R\$ 740.000,00 0,00 0,00 0,00**

Sub-Ações	Produto	Un. Medida				
0001 - Disponibilização de Medicamentos aos Cidadãos	Medicamento disponibilizado	Unidade				
		<b>Quantidade de Meta Física:</b>	<b>400.000</b>	<b>0</b>	<b>0</b>	<b>0</b>
U.O.: 1000 - SECRETARIA MUNICIPAL DE POLÍTICAS SOCIAIS			400.000	0	0	0
0002 - Execução do Programa Farmácia Popular	Pessoa beneficiada	Pessoa				
		<b>Quantidade de Meta Física:</b>	<b>90.000</b>	<b>0</b>	<b>0</b>	<b>0</b>
U.O.: 1000 - SECRETARIA MUNICIPAL DE POLÍTICAS SOCIAIS			90.000	0	0	0

**AÇÃO :2334 - Gestão Compartilhada e Participação Social**
**Total Financeiro Ação: R\$ 406.000,00 323.000,00 338.490,00 353.231,00**

Sub-Ações	Produto	Un. Medida				
0001 - Coordenação e Participação em Fóruns Governamentais e GTs	Serviços Administrativos	Metas administrativas				
U.O.: 1000 - SECRETARIA MUNICIPAL DE POLÍTICAS SOCIAIS						
0002 - Apoio aos Conselhos Municipais	Serviços Administrativos	Metas administrativas				
U.O.: 1000 - SECRETARIA MUNICIPAL DE POLÍTICAS SOCIAIS						
0003 - Realização de Conferências	Evento realizado	Unidade				
		<b>Quantidade de Meta Física:</b>	<b>1</b>	<b>1</b>	<b>0</b>	<b>0</b>
U.O.: 1000 - SECRETARIA MUNICIPAL DE POLÍTICAS SOCIAIS			1	1	0	0



2014-O

2015-R

2016-R

2017-R

**ÁREA DE RESULTADO: 010 - Cidade de Todos**
**Total Financeiro Área de Resultado : R\$ 390.159.922,00 406.542.024,00 419.122.558,00 422.974.058,00**
**PROGRAMA: 123 - Gestão da Política Social**
**Total Financeiro Programa : R\$ 15.743.282,00 36.591.436,00 34.818.073,00 35.258.270,00**
**AÇÃO :2787 - Planejamento e Monitoramento e Divulgação da Política Social**
**Total Financeiro Ação: R\$ 851.885,00 212.727,00 79.617,00 83.199,00**
**Sub-Ações**

Sub-Ações	Produto	Un. Medida	Quantidade de Meta Física:	2014-O	2015-R	2016-R	2017-R
0001 - Produção de Estudos Técnicos e Diagnósticos Espaciais	Material cartográfico elaborado	Unidade					
U.O.: 1000 - SECRETARIA MUNICIPAL DE POLÍTICAS SOCIAIS				350	50	100	150
0002 - Realização de Publicações Diversas e Produção de Material Informativo	Material produzido	Unidade					
U.O.: 1000 - SECRETARIA MUNICIPAL DE POLÍTICAS SOCIAIS				20	12	12	12
0003 - Articulação para Gestão Integrada e Intersetorial das Políticas Sociais - Câmara Intersetorial de Políticas Sociais	Reunião realizada	Unidade					
U.O.: 1000 - SECRETARIA MUNICIPAL DE POLÍTICAS SOCIAIS				12	12	12	12

**AÇÃO :2804 - Gestão dos Equipamentos e Promoção Social**
**Total Financeiro Ação: R\$ 6.874.191,00 27.061.297,00 27.412.799,00 27.783.278,00**
**Sub-Ações**

Sub-Ações	Produto	Un. Medida
0001 - Gestão dos Equipamentos e Promoção Social	Serviços Administrativos	Metas administrativas
U.O.: 1000 - SECRETARIA MUNICIPAL DE POLÍTICAS SOCIAIS		

**AÇÃO :2900 - Serviços Administrativos e Financeiros**
**Total Financeiro Ação: R\$ 5.657.566,00 6.684.512,00 6.857.167,00 7.038.562,00**
**Sub-Ações**

Sub-Ações	Produto	Un. Medida
0001 - Serviços Administrativos e Financeiros	Serviços Administrativos	Metas administrativas
U.O.: 1000 - SECRETARIA MUNICIPAL DE POLÍTICAS SOCIAIS		



2014-O

2015-R

2016-R

2017-R

**ÁREA DE RESULTADO: 010 - Cidade de Todos**

**Total Financeiro Área de Resultado : R\$ 390.159.922,00 406.542.024,00 419.122.558,00 422.974.058,00**

**PROGRAMA: 127 - Promoção e Defesa de Direitos Humanos e Cidadania**

**Total Financeiro Programa : R\$ 9.444.497,00 11.299.761,00 12.256.009,00 12.963.792,00**

**AÇÃO :2334 - Gestão Compartilhada e Participação Social**

**Total Financeiro Ação: R\$ 234.000,00 155.000,00 157.750,00 160.638,00**

**Sub-Ações**

0001 - Coordenação e Participação em Fóruns Governamentais e GTs

**Produto**

Serviços Administrativos

**Un. Medida**

Metas administrativas

U.O.: 1008 - SECRETARIA MUNICIPAL ADJUNTA DE DIREITOS DE CIDADANIA

0002 - Apoio aos Conselhos Municipais

Serviços Administrativos

Metas administrativas

U.O.: 1008 - SECRETARIA MUNICIPAL ADJUNTA DE DIREITOS DE CIDADANIA

0003 - Realização de Conferências

Evento realizado

Unidade

**Quantidade de Meta Física: 3 1 1 1**

U.O.: 1008 - SECRETARIA MUNICIPAL ADJUNTA DE DIREITOS DE CIDADANIA

0013 - Implantação do Observatório de Direitos Humanos de Belo Horizonte

Serviços Administrativos

Metas administrativas

3 1 1 1

U.O.: 1008 - SECRETARIA MUNICIPAL ADJUNTA DE DIREITOS DE CIDADANIA

**AÇÃO :2335 - Educação Política em Direitos Humanos e Cidadania**

**Total Financeiro Ação: R\$ 391.571,00 338.000,00 749.900,00 962.396,00**

**Sub-Ações**

0001 - Sensibilização de Agentes Públicos e Sociedade Civil

**Produto**

Atividade realizada

**Un. Medida**

Unidade

**Quantidade de Meta Física: 40 40 0 0**

U.O.: 1008 - SECRETARIA MUNICIPAL ADJUNTA DE DIREITOS DE CIDADANIA

0002 - Orientação em Direitos Humanos

Oficina realizada

Unidade

**Quantidade de Meta Física: 40 40 40 40**

U.O.: 1008 - SECRETARIA MUNICIPAL ADJUNTA DE DIREITOS DE CIDADANIA

0003 - Realização de Atividade de Orientação à Agentes Públicos para Melhor Atendimento ao Cidadão

Atividade realizada

Unidade

**Quantidade de Meta Física: 40 30 30 30**

U.O.: 1008 - SECRETARIA MUNICIPAL ADJUNTA DE DIREITOS DE CIDADANIA

0005 - Capacitação e Formação de Atores de Atendimento e Defesa do Sistema de Garantias de Direitos da Pessoa com Deficiência

Pessoa capacitada

Pessoa

**Quantidade de Meta Física: 0 0 100 150**

U.O.: 1008 - SECRETARIA MUNICIPAL ADJUNTA DE DIREITOS DE CIDADANIA

0 0 100 150



2014-O 2015-R 2016-R 2017-R

**ÁREA DE RESULTADO: 010 - Cidade de Todos**

**Total Financeiro Área de Resultado : R\$ 390.159.922,00 406.542.024,00 419.122.558,00 422.974.058,00**

**PROGRAMA: 127 - Promoção e Defesa de Direitos Humanos e Cidadania**

**Total Financeiro Programa : R\$ 9.444.497,00 11.299.761,00 12.256.009,00 12.963.792,00**

**AÇÃO :2337 - Reparação e Garantia de Direitos**

**Total Financeiro Ação: R\$ 525.000,00 92.000,00 92.000,00 92.000,00**

**Sub-Ações**

0001 - Participação e Fortalecimento da Rede de Enfrentamento à Violência Contra as Mulheres

**Produto**

Serviços Administrativos

**Un. Medida**

Metas administrativas

U.O.: 1023 - FUNDO MUNICIPAL DOS DIREITOS DA MULHER

**AÇÃO :2697 - Qualificação de Atendimento ao Idoso**

**Total Financeiro Ação: R\$ 0,00 1.695.000,00 1.695.000,00 1.695.000,00**

**Sub-Ações**

0001 - Realização de Conferência

**Produto**

Evento realizado

**Un. Medida**

Unidade

**Quantidade de Meta Física: 0 1 1 1**

U.O.: 1018 - FUNDO MUNICIPAL DO IDOSO

0 1 1 1

0002 - Capacitação e Formação de Atores de Atendimento e de Defesa do Sistema de Direitos

Pessoa capacitada

Pessoa

**Quantidade de Meta Física: 0 50 60 70**

U.O.: 1018 - FUNDO MUNICIPAL DO IDOSO

0 50 60 70

0003 - Apoio a Projetos de Promoção, Proteção e Atenção à Pessoa Idosa

Projeto apoiado

Unidade

**Quantidade de Meta Física: 0 10 20 30**

U.O.: 1018 - FUNDO MUNICIPAL DO IDOSO

0 10 20 30

**AÇÃO :2840 - Apoio ao Consorcio da Mulher**

**Total Financeiro Ação: R\$ 288.240,00 439.961,00 482.959,00 507.107,00**

**Sub-Ações**

0001 - Aplicação Programa no Consórcio da Mulher

**Produto**

Serviços Administrativos

**Un. Medida**

Metas administrativas

U.O.: 1020 - CONSÓRCIO DA MULHER

**AÇÃO :2900 - Serviços Administrativos e Financeiros**

**Total Financeiro Ação: R\$ 8.005.686,00 8.579.800,00 9.078.400,00 9.546.651,00**

**Sub-Ações**

0001 - Serviços Administrativos e Financeiros

**Produto**

Serviços Administrativos

**Un. Medida**

Metas administrativas

U.O.: 1008 - SECRETARIA MUNICIPAL ADJUNTA DE DIREITOS DE CIDADANIA

U.O.: 1016 - FUNDO MUNICIPAL DE PROTEÇÃO E DEFESA DO CONSUMIDOR

U.O.: 1018 - FUNDO MUNICIPAL DO IDOSO

U.O.: 1019 - FUNDO MUNICIPAL DE PROTEÇÃO E DEFESA DAS MINORIAS



2014-O      2015-R      2016-R      2017-R

**ÁREA DE RESULTADO: 010 - Cidade de Todos**

**Total Financeiro Área de Resultado : R\$    390.159.922,00    406.542.024,00    419.122.558,00    422.974.058,00**

**PROGRAMA: 132 - Gestão da Política Municipal de Segurança Alimentar e Nutricional**

**Total Financeiro Programa : R\$    71.761.492,00    82.181.267,00    87.910.027,00    93.662.554,00**

**AÇÃO :2120 - Gestão da Assistência Alimentar e Nutricional às Entidades**

**Total Financeiro Ação: R\$    16.344.125,00    15.321.880,00    16.547.466,00    17.387.082,00**

Sub-Ações	Produto	Un. Medida				
0001 - Monitoramento da Assistência Alimentar e Nutricional às Entidades	Serviços Administrativos	Metas administrativas				
U.O.: 1021 - SECRETARIA MUNICIPAL ADJUNTA DE SEGURANÇA ALIMENTAR E NUTRICIONAL						
0002 - Gerenciamento da Assistência Alimentar e Nutricional aos Abrigos e Albergues	Refeição Servida	Unidade				
			<b>Quantidade de Meta Física:</b>	<b>2.479.649</b>	<b>2.500.000</b>	<b>2.500.000</b>
U.O.: 1021 - SECRETARIA MUNICIPAL ADJUNTA DE SEGURANÇA ALIMENTAR E NUTRICIONAL				2.479.649	2.500.000	2.500.000
0003 - Gerenciamento da Assistência Alimentar e Nutricional às Creches Conveniadas - Educação Infantil	Refeição Servida	Unidade				
			<b>Quantidade de Meta Física:</b>	<b>9.917.119</b>	<b>9.490.000</b>	<b>9.780.000</b>
U.O.: 1021 - SECRETARIA MUNICIPAL ADJUNTA DE SEGURANÇA ALIMENTAR E NUTRICIONAL				9.917.119	9.490.000	9.780.000
0004 - Gerenciamento da Assistência Alimentar e Nutricional às Entidades Infante Juvenis	Refeição Servida	Unidade				
			<b>Quantidade de Meta Física:</b>	<b>3.602.302</b>	<b>3.400.000</b>	<b>3.250.000</b>
U.O.: 1021 - SECRETARIA MUNICIPAL ADJUNTA DE SEGURANÇA ALIMENTAR E NUTRICIONAL				3.602.302	3.400.000	3.250.000
0005 - Gerenciamento do Banco de Alimentos	Alimento doado	Quilo				
			<b>Quantidade de Meta Física:</b>	<b>250.000</b>	<b>250.000</b>	<b>280.000</b>
U.O.: 1021 - SECRETARIA MUNICIPAL ADJUNTA DE SEGURANÇA ALIMENTAR E NUTRICIONAL				250.000	250.000	280.000
0006 - Gerenciamento da Doação de Gêneros Alimentícios aos Removidos do Programa Estrutural para Área de Risco - PEAR	Pessoa beneficiada	Pessoa				
			<b>Quantidade de Meta Física:</b>	<b>800</b>	<b>700</b>	<b>700</b>
U.O.: 1021 - SECRETARIA MUNICIPAL ADJUNTA DE SEGURANÇA ALIMENTAR E NUTRICIONAL				800	700	700
0007 - Assistência Alimentar aos CRAS	Refeição Servida	Unidade				
			<b>Quantidade de Meta Física:</b>	<b>15.000</b>	<b>15.000</b>	<b>20.000</b>
U.O.: 1021 - SECRETARIA MUNICIPAL ADJUNTA DE SEGURANÇA ALIMENTAR E NUTRICIONAL				15.000	15.000	20.000

**AÇÃO :2121 - Fomento e Gerenciamento da Comercialização Direta da Agricultura Urbana e Familiar**

**Total Financeiro Ação: R\$    838.960,00    1.592.200,00    1.688.631,00    1.756.796,00**

Sub-Ações	Produto	Un. Medida				
0001 - Operacionalização da Compra Direta da Agricultura Familiar	Produtor beneficiado	Pessoa				
			<b>Quantidade de Meta Física:</b>	<b>250</b>	<b>200</b>	<b>300</b>
U.O.: 1021 - SECRETARIA MUNICIPAL ADJUNTA DE SEGURANÇA ALIMENTAR E NUTRICIONAL				250	200	300
0002 - Implantação do Núcleo Municipal de Apoio à Agricultura Urbana e Periurbana	Equipamento público implantado	Percentual de execução				
			<b>Quantidade de Meta Física:</b>	<b>10</b>	<b>10</b>	<b>40</b>
U.O.: 1021 - SECRETARIA MUNICIPAL ADJUNTA DE SEGURANÇA ALIMENTAR E NUTRICIONAL				10	10	40
0003 - Elaboração de Projetos de Agricultura Urbana e Periurbana	Projeto elaborado	Unidade				
			<b>Quantidade de Meta Física:</b>	<b>3</b>	<b>3</b>	<b>5</b>
U.O.: 1021 - SECRETARIA MUNICIPAL ADJUNTA DE SEGURANÇA ALIMENTAR E NUTRICIONAL				3	3	5



2014-O      2015-R      2016-R      2017-R

**ÁREA DE RESULTADO: 010 - Cidade de Todos**

**Total Financeiro Área de Resultado : R\$      390.159.922,00      406.542.024,00      419.122.558,00      422.974.058,00**

**PROGRAMA: 132 - Gestão da Política Municipal de Segurança Alimentar e Nutricional**

**Total Financeiro Programa : R\$      71.761.492,00      82.181.267,00      87.910.027,00      93.662.554,00**

**AÇÃO :2121 - Fomento e Gerenciamento da Comercialização Direta da Agricultura Urbana e Familiar**

**Total Financeiro Ação: R\$      838.960,00      1.592.200,00      1.688.631,00      1.756.796,00**

Sub-Ações	Produto	Un. Medida				
0004 - Armazém da Roça	Produtor beneficiado	Pessoa				
		<b>Quantidade de Meta Física:</b>	<b>50</b>	<b>50</b>	<b>100</b>	<b>120</b>
U.O.: 1021 - SECRETARIA MUNICIPAL ADJUNTA DE SEGURANÇA ALIMENTAR E NUTRICIONAL			50	50	100	120
0005 - Direto da Roça	Alimento comercializado	Quilo				
		<b>Quantidade de Meta Física:</b>	<b>800.000</b>	<b>800.000</b>	<b>900.000</b>	<b>900.000</b>
U.O.: 1021 - SECRETARIA MUNICIPAL ADJUNTA DE SEGURANÇA ALIMENTAR E NUTRICIONAL			800.000	800.000	900.000	900.000
0006 - Feira de Orgânicos	Alimento comercializado	Quilo				
		<b>Quantidade de Meta Física:</b>	<b>140.000</b>	<b>150.000</b>	<b>150.000</b>	<b>150.000</b>
U.O.: 1021 - SECRETARIA MUNICIPAL ADJUNTA DE SEGURANÇA ALIMENTAR E NUTRICIONAL			140.000	150.000	150.000	150.000
0007 - Hortas Escolares e Comunitárias	Horta ativa	Unidade				
		<b>Quantidade de Meta Física:</b>	<b>170</b>	<b>190</b>	<b>200</b>	<b>230</b>
U.O.: 1021 - SECRETARIA MUNICIPAL ADJUNTA DE SEGURANÇA ALIMENTAR E NUTRICIONAL			170	190	200	230
0008 - Pró-Pomar	Pomar ativo	Unidade				
		<b>Quantidade de Meta Física:</b>	<b>50</b>	<b>50</b>	<b>55</b>	<b>60</b>
U.O.: 1021 - SECRETARIA MUNICIPAL ADJUNTA DE SEGURANÇA ALIMENTAR E NUTRICIONAL			50	50	55	60
0009 - Oficina de Segurança Alimentar e Nutricional	Pessoa atendida	Pessoa				
		<b>Quantidade de Meta Física:</b>	<b>250</b>	<b>250</b>	<b>350</b>	<b>400</b>
U.O.: 1021 - SECRETARIA MUNICIPAL ADJUNTA DE SEGURANÇA ALIMENTAR E NUTRICIONAL			250	250	350	400
0010 - Feira de Agricultura Urbana	Produtor beneficiado	Pessoa				
		<b>Quantidade de Meta Física:</b>	<b>20</b>	<b>20</b>	<b>40</b>	<b>40</b>
U.O.: 1021 - SECRETARIA MUNICIPAL ADJUNTA DE SEGURANÇA ALIMENTAR E NUTRICIONAL			20	20	40	40
0011 - Operacionalização da Comercialização Direta da Agricultura Urbana e Familiar	Serviços Administrativos	Metas administrativas				
U.O.: 1021 - SECRETARIA MUNICIPAL ADJUNTA DE SEGURANÇA ALIMENTAR E NUTRICIONAL						

**AÇÃO :2305 - Gerenciamento, Monitoramento e Apoio ao Abastecimento da Capital**

**Total Financeiro Ação: R\$      1.326.854,00      1.609.020,00      1.695.636,00      1.781.254,00**

Sub-Ações	Produto	Un. Medida				
0001 - Programa ABasteCer - Alimentos a Baixo Custo	Alimento comercializado	Quilo				
		<b>Quantidade de Meta Física:</b>	<b>46.000.000</b>	<b>47.000.000</b>	<b>48.000.000</b>	<b>49.000.000</b>
U.O.: 1021 - SECRETARIA MUNICIPAL ADJUNTA DE SEGURANÇA ALIMENTAR E NUTRICIONAL			46.000.000	47.000.000	48.000.000	49.000.000
0002 - Feiras Livres e Modelo	Feira realizada	Unidade				
		<b>Quantidade de Meta Física:</b>	<b>61</b>	<b>61</b>	<b>61</b>	<b>61</b>
U.O.: 1021 - SECRETARIA MUNICIPAL ADJUNTA DE SEGURANÇA ALIMENTAR E NUTRICIONAL			61	61	61	61



2014-O      2015-R      2016-R      2017-R

**ÁREA DE RESULTADO: 010 - Cidade de Todos**
**Total Financeiro Área de Resultado : R\$ 390.159.922,00 406.542.024,00 419.122.558,00 422.974.058,00**
**PROGRAMA: 132 - Gestão da Política Municipal de Segurança Alimentar e Nutricional**
**Total Financeiro Programa : R\$ 71.761.492,00 82.181.267,00 87.910.027,00 93.662.554,00**
**AÇÃO :2305 - Gerenciamento, Monitoramento e Apoio ao Abastecimento da Capital**
**Total Financeiro Ação: R\$ 1.326.854,00 1.609.020,00 1.695.636,00 1.781.254,00**

Sub-Ações	Produto	Un. Medida					
0003 - Implantação de Unidade do Programa Abastecer	Equipamento implantado	Unidade					
			<b>Quantidade de Meta Física:</b>	<b>2</b>	<b>0</b>	<b>0</b>	<b>0</b>
U.O.: 1021 - SECRETARIA MUNICIPAL ADJUNTA DE SEGURANÇA ALIMENTAR E NUTRICIONAL				2	0	0	0
0004 - Monitoramento ao Abastecimento da Capital	Serviços Administrativos	Metas administrativas					
U.O.: 1021 - SECRETARIA MUNICIPAL ADJUNTA DE SEGURANÇA ALIMENTAR E NUTRICIONAL							

**AÇÃO :2307 - Comercialização de Alimentos Subsidiados**
**Total Financeiro Ação: R\$ 18.078.782,00 19.803.500,00 20.370.675,00 20.966.215,00**

Sub-Ações	Produto	Un. Medida					
0002 - Gerenciamento de Restaurantes e Refeitórios Populares	Refeição Servida	Unidade					
			<b>Quantidade de Meta Física:</b>	<b>2.900.000</b>	<b>3.500.000</b>	<b>3.740.000</b>	<b>4.400.000</b>
U.O.: 1010 - FUNDO MUNICIPAL DE ABASTECIMENTO ALIMENTAR				2.900.000	3.500.000	3.740.000	4.400.000
0003 - Modernização de Restaurantes e Refeitórios Populares	Equipamento público requalificado	Unidade					
			<b>Quantidade de Meta Física:</b>	<b>1</b>	<b>0</b>	<b>0</b>	<b>0</b>
U.O.: 1010 - FUNDO MUNICIPAL DE ABASTECIMENTO ALIMENTAR				1	0	0	0

**AÇÃO :2761 - Gestão da Assistência Alimentar e Nutricional à Rede Municipal de Ensino**
**Total Financeiro Ação: R\$ 31.645.534,00 36.720.302,00 40.175.978,00 43.966.416,00**

Sub-Ações	Produto	Un. Medida					
0001 - Gerenciamento da Assistência Alimentar e Nutricional às Escolas de Ensino Fundamental	Refeição Servida	Unidade					
			<b>Quantidade de Meta Física:</b>	<b>16.000.000</b>	<b>15.000.000</b>	<b>15.000.000</b>	<b>15.000.000</b>
U.O.: 1014 - FUNDO MUNICIPAL DE MERENDA ESCOLAR				16.000.000	15.000.000	15.000.000	15.000.000
0002 - Gerenciamento da Assistência Alimentar e Nutricional às UMEIS	Refeição Servida	Unidade					
			<b>Quantidade de Meta Física:</b>	<b>9.982.099</b>	<b>17.420.000</b>	<b>17.420.000</b>	<b>17.420.000</b>
U.O.: 1014 - FUNDO MUNICIPAL DE MERENDA ESCOLAR				9.982.099	17.420.000	17.420.000	17.420.000
0003 - Gerenciamento da Assistência Alimentar e Nutricional às Escolas Integradas	Refeição Servida	Unidade					
			<b>Quantidade de Meta Física:</b>	<b>24.095.290</b>	<b>24.095.290</b>	<b>28.457.501</b>	<b>30.364.153</b>
U.O.: 1014 - FUNDO MUNICIPAL DE MERENDA ESCOLAR				24.095.290	24.095.290	28.457.501	30.364.153
0004 - Gerenciamento da Assistência Alimentar e Nutricional aos alunos do Ensino de Jovens e Adultos - EJA	Refeição Servida	Unidade					
			<b>Quantidade de Meta Física:</b>	<b>2.160.000</b>	<b>2.160.000</b>	<b>2.160.000</b>	<b>2.160.000</b>
U.O.: 1014 - FUNDO MUNICIPAL DE MERENDA ESCOLAR				2.160.000	2.160.000	2.160.000	2.160.000



	2014-O	2015-R	2016-R	2017-R
--	--------	--------	--------	--------

**ÁREA DE RESULTADO: 010 - Cidade de Todos**

<b>Total Financeiro Área de Resultado : R\$</b>	<b>390.159.922,00</b>	<b>406.542.024,00</b>	<b>419.122.558,00</b>	<b>422.974.058,00</b>
---	-----------------------	-----------------------	-----------------------	-----------------------

**PROGRAMA: 132 - Gestão da Política Municipal de Segurança Alimentar e Nutricional**

<b>Total Financeiro Programa : R\$</b>	<b>71.761.492,00</b>	<b>82.181.267,00</b>	<b>87.910.027,00</b>	<b>93.662.554,00</b>
--	----------------------	----------------------	----------------------	----------------------

**AÇÃO :2761 - Gestão da Assistência Alimentar e Nutricional à Rede Municipal de Ensino**

<b>Total Financeiro Ação: R\$</b>	<b>31.645.534,00</b>	<b>36.720.302,00</b>	<b>40.175.978,00</b>	<b>43.966.416,00</b>
-----------------------------------	----------------------	----------------------	----------------------	----------------------

Sub-Ações	Produto	Un. Medida				
0005 - Gerenciamento da Assistência Alimentar e Nutricional às Escolas de Ensino Médio	Refeição Servida	Unidade				
		<b>Quantidade de Meta Física:</b>	<b>100.000</b>	<b>0</b>	<b>0</b>	<b>0</b>
U.O.: 1014 - FUNDO MUNICIPAL DE MERENDA ESCOLAR			100.000	0	0	0
0007 - Operacionalização do Sistema de Supervisão da Segurança Alimentar e Nutricional (SISAN)	Visita realizada	Unidade				
		<b>Quantidade de Meta Física:</b>	<b>17.710</b>	<b>17.710</b>	<b>17.710</b>	<b>17.710</b>
U.O.: 1014 - FUNDO MUNICIPAL DE MERENDA ESCOLAR			17.710	17.710	17.710	17.710
0008 - Gerenciamento da Assistência Alimentar e Nutricional às Creches Conveniadas	Refeição Servida	Unidade				
		<b>Quantidade de Meta Física:</b>	<b>4.473.814</b>	<b>5.110.000</b>	<b>5.267.500</b>	<b>5.425.000</b>
U.O.: 1014 - FUNDO MUNICIPAL DE MERENDA ESCOLAR			4.473.814	5.110.000	5.267.500	5.425.000
0009 - Controle de Qualidade e Monitoramento dos Gêneros Alimentícios Adquiridos	Análise realizada	Unidade				
		<b>Quantidade de Meta Física:</b>	<b>200</b>	<b>200</b>	<b>200</b>	<b>200</b>
U.O.: 1014 - FUNDO MUNICIPAL DE MERENDA ESCOLAR			200	200	200	200
0010 - Gerenciamento da Assistência Alimentar e Nutricional à Rede Municipal	Serviços Administrativos	Metas administrativas				
U.O.: 1014 - FUNDO MUNICIPAL DE MERENDA ESCOLAR						

**AÇÃO :2900 - Serviços Administrativos e Financeiros**

<b>Total Financeiro Ação: R\$</b>	<b>3.527.237,00</b>	<b>7.134.365,00</b>	<b>7.431.641,00</b>	<b>7.804.791,00</b>
-----------------------------------	---------------------	---------------------	---------------------	---------------------

Sub-Ações	Produto	Un. Medida				
0001 - Serviços Administrativos e Financeiros	Serviços Administrativos	Metas administrativas				
U.O.: 1021 - SECRETARIA MUNICIPAL ADJUNTA DE SEGURANÇA ALIMENTAR E NUTRICIONAL						



	2014-O	2015-R	2016-R	2017-R
--	--------	--------	--------	--------

**ÁREA DE RESULTADO: 010 - Cidade de Todos**

<b>Total Financeiro Área de Resultado : R\$</b>	<b>390.159.922,00</b>	<b>406.542.024,00</b>	<b>419.122.558,00</b>	<b>422.974.058,00</b>
---	-----------------------	-----------------------	-----------------------	-----------------------

**PROGRAMA: 163 - Promoção e Proteção às Crianças e Adolescentes e suas Famílias**

<b>Total Financeiro Programa : R\$</b>	<b>16.415.543,00</b>	<b>16.028.784,00</b>	<b>15.700.989,00</b>	<b>15.814.944,00</b>
--	----------------------	----------------------	----------------------	----------------------

**AÇÃO :2334 - Gestão Compartilhada e Participação Social**

<b>Total Financeiro Ação: R\$</b>	<b>200.000,00</b>	<b>400.000,00</b>	<b>0,00</b>	<b>0,00</b>
-----------------------------------	-------------------	-------------------	-------------	-------------

**Sub-Ações**

0003 - Realização de Conferências

**Produto**

Evento realizado

**Un. Medida**

Unidade

<b>Quantidade de Meta Física:</b>	<b>1</b>	<b>1</b>	<b>0</b>	<b>0</b>
-----------------------------------	----------	----------	----------	----------

U.O.: 1013 - FUNDO MUNICIPAL DOS DIREITOS DA CRIANÇA E DO ADOLESCENTE

	1	1	0	0
--	---	---	---	---

**AÇÃO :2859 - Ações para a Promoção e Proteção dos Direitos da Criança, Adolescentes e suas Famílias**

<b>Total Financeiro Ação: R\$</b>	<b>12.280.543,00</b>	<b>12.084.284,00</b>	<b>12.354.989,00</b>	<b>12.467.365,00</b>
-----------------------------------	----------------------	----------------------	----------------------	----------------------

**Sub-Ações**

0001 - Apoio aos Conselhos Tutelares

**Produto**

Serviços Administrativos

**Un. Medida**

Metas administrativas

U.O.: 1000 - SECRETARIA MUNICIPAL DE POLÍTICAS SOCIAIS

0002 - Orientação e Apoio Sociofamiliar

Projeto apoiado

Unidade

<b>Quantidade de Meta Física:</b>	<b>10</b>	<b>4</b>	<b>4</b>	<b>4</b>
-----------------------------------	-----------	----------	----------	----------

U.O.: 1013 - FUNDO MUNICIPAL DOS DIREITOS DA CRIANÇA E DO ADOLESCENTE

	10	4	4	4
--	----	---	---	---

0003 - Apoio Socioeducativo em Meio Aberto

Projeto apoiado

Unidade

<b>Quantidade de Meta Física:</b>	<b>25</b>	<b>23</b>	<b>23</b>	<b>23</b>
-----------------------------------	-----------	-----------	-----------	-----------

U.O.: 1013 - FUNDO MUNICIPAL DOS DIREITOS DA CRIANÇA E DO ADOLESCENTE

	25	23	23	23
--	----	----	----	----

0004 - Acolhimento Familiar

Projeto apoiado

Unidade

<b>Quantidade de Meta Física:</b>	<b>14</b>	<b>3</b>	<b>3</b>	<b>3</b>
-----------------------------------	-----------	----------	----------	----------

U.O.: 1013 - FUNDO MUNICIPAL DOS DIREITOS DA CRIANÇA E DO ADOLESCENTE

	14	3	3	3
--	----	---	---	---

0005 - Acolhimento Institucional

Projeto apoiado

Unidade

<b>Quantidade de Meta Física:</b>	<b>9</b>	<b>9</b>	<b>9</b>	<b>9</b>
-----------------------------------	----------	----------	----------	----------

U.O.: 1013 - FUNDO MUNICIPAL DOS DIREITOS DA CRIANÇA E DO ADOLESCENTE

	9	9	9	9
--	---	---	---	---

0006 - Medidas Socioeducativas - Liberdade Assistida

Projeto apoiado

Unidade

<b>Quantidade de Meta Física:</b>	<b>4</b>	<b>0</b>	<b>0</b>	<b>0</b>
-----------------------------------	----------	----------	----------	----------

U.O.: 1013 - FUNDO MUNICIPAL DOS DIREITOS DA CRIANÇA E DO ADOLESCENTE

	4	0	0	0
--	---	---	---	---

0007 - Medidas Socioeducativas - Semiliberdade

Projeto apoiado

Unidade

<b>Quantidade de Meta Física:</b>	<b>4</b>	<b>0</b>	<b>0</b>	<b>0</b>
-----------------------------------	----------	----------	----------	----------

U.O.: 1013 - FUNDO MUNICIPAL DOS DIREITOS DA CRIANÇA E DO ADOLESCENTE

	4	0	0	0
--	---	---	---	---

0008 - Medidas Socioeducativas - Internação

Projeto apoiado

Unidade

<b>Quantidade de Meta Física:</b>	<b>4</b>	<b>0</b>	<b>0</b>	<b>0</b>
-----------------------------------	----------	----------	----------	----------

U.O.: 1013 - FUNDO MUNICIPAL DOS DIREITOS DA CRIANÇA E DO ADOLESCENTE

	4	0	0	0
--	---	---	---	---

0009 - Medidas Socioeducativas - Prestação de Serviços à Comunidade

Projeto apoiado

Unidade

<b>Quantidade de Meta Física:</b>	<b>4</b>	<b>0</b>	<b>0</b>	<b>0</b>
-----------------------------------	----------	----------	----------	----------

U.O.: 1013 - FUNDO MUNICIPAL DOS DIREITOS DA CRIANÇA E DO ADOLESCENTE

	4	0	0	0
--	---	---	---	---



2014-O

2015-R

2016-R

2017-R

**ÁREA DE RESULTADO: 010 - Cidade de Todos**
**Total Financeiro Área de Resultado : R\$ 390.159.922,00 406.542.024,00 419.122.558,00 422.974.058,00**
**PROGRAMA: 163 - Promoção e Proteção às Crianças e Adolescentes e suas Famílias**
**Total Financeiro Programa : R\$ 16.415.543,00 16.028.784,00 15.700.989,00 15.814.944,00**
**AÇÃO :2859 - Ações para a Promoção e Proteção dos Direitos da Criança, Adolescentes e suas Famílias**
**Total Financeiro Ação: R\$ 12.280.543,00 12.084.284,00 12.354.989,00 12.467.365,00**

Sub-Ações	Produto	Un. Medida				
0010 - Implantação do Centro Integrado de Proteção à Criança e ao Adolescente	Equipamento implantado	Unidade				
		<b>Quantidade de Meta Física:</b>	<b>1</b>	<b>0</b>	<b>0</b>	<b>0</b>
U.O.: 1000 - SECRETARIA MUNICIPAL DE POLÍTICAS SOCIAIS			1	0	0	0
0011 - Apoio às Ações Voltadas para a Crianças e Adolescente na Ocasião de Megaeventos	Serviços Administrativos	Metas administrativas				
U.O.: 1000 - SECRETARIA MUNICIPAL DE POLÍTICAS SOCIAIS						
0017 - Apoio às Ações de Atendimento Socioeducativo	Evento realizado	Unidade				
		<b>Quantidade de Meta Física:</b>	<b>0</b>	<b>4</b>	<b>4</b>	<b>4</b>
U.O.: 1013 - FUNDO MUNICIPAL DOS DIREITOS DA CRIANÇA E DO ADOLESCENTE			0	4	4	4
0018 - Apoio às Ações de Articulação Regional para a promoção dos Direitos da Criança e do Adolescente	Evento realizado	Unidade				
		<b>Quantidade de Meta Física:</b>	<b>0</b>	<b>2</b>	<b>2</b>	<b>2</b>
U.O.: 1013 - FUNDO MUNICIPAL DOS DIREITOS DA CRIANÇA E DO ADOLESCENTE			0	2	2	2

**AÇÃO :2860 - Ações para o Fortalecimento das Diretrizes do Estatuto da Criança e do Adolescente**
**Total Financeiro Ação: R\$ 3.410.000,00 3.094.500,00 2.894.500,00 2.894.500,00**

Sub-Ações	Produto	Un. Medida				
0001 - Assessoria Técnica/Financeira	Projeto apoiado	Unidade				
		<b>Quantidade de Meta Física:</b>	<b>0</b>	<b>3</b>	<b>3</b>	<b>3</b>
U.O.: 1013 - FUNDO MUNICIPAL DOS DIREITOS DA CRIANÇA E DO ADOLESCENTE			0	3	3	3
0002 - Vigilância e Defesa de Direitos	Projeto apoiado	Unidade				
		<b>Quantidade de Meta Física:</b>	<b>17</b>	<b>3</b>	<b>3</b>	<b>3</b>
U.O.: 1013 - FUNDO MUNICIPAL DOS DIREITOS DA CRIANÇA E DO ADOLESCENTE			17	3	3	3
0003 - Capacitação e Formação de Atores de Atendimento e Defesa do Sistema de Garantia de Direitos	Evento realizado	Unidade				
		<b>Quantidade de Meta Física:</b>	<b>8</b>	<b>8</b>	<b>8</b>	<b>8</b>
U.O.: 1013 - FUNDO MUNICIPAL DOS DIREITOS DA CRIANÇA E DO ADOLESCENTE			8	8	8	8
0004 - Publicações Diversas	Publicação realizada	Unidade				
		<b>Quantidade de Meta Física:</b>	<b>2</b>	<b>2</b>	<b>2</b>	<b>2</b>
U.O.: 1013 - FUNDO MUNICIPAL DOS DIREITOS DA CRIANÇA E DO ADOLESCENTE			2	2	2	2
0005 - Realização de campanhas na sociedade em prol da garantia de direitos das crianças e adolescentes	Campanha realizada	Unidade				
		<b>Quantidade de Meta Física:</b>	<b>5</b>	<b>5</b>	<b>5</b>	<b>5</b>
U.O.: 1013 - FUNDO MUNICIPAL DOS DIREITOS DA CRIANÇA E DO ADOLESCENTE			5	5	5	5
0006 - Promoção do Processo de Escolha de Conselheiros Tutelares	Evento realizado	Unidade				
		<b>Quantidade de Meta Física:</b>	<b>0</b>	<b>1</b>	<b>0</b>	<b>0</b>
U.O.: 1013 - FUNDO MUNICIPAL DOS DIREITOS DA CRIANÇA E DO ADOLESCENTE			0	1	0	0



2014-O

2015-R

2016-R

2017-R

**ÁREA DE RESULTADO: 010 - Cidade de Todos**

**Total Financeiro Área de Resultado : R\$ 390.159.922,00 406.542.024,00 419.122.558,00 422.974.058,00**

**PROGRAMA: 163 - Promoção e Proteção às Crianças e Adolescentes e suas Famílias**

**Total Financeiro Programa : R\$ 16.415.543,00 16.028.784,00 15.700.989,00 15.814.944,00**

**AÇÃO :2860 - Ações para o Fortalecimento das Diretrizes do Estatuto da Criança e do Adolescente**

**Total Financeiro Ação: R\$ 3.410.000,00 3.094.500,00 2.894.500,00 2.894.500,00**

Sub-Ações	Produto	Un. Medida				
0008 - Apoio às ações de fortalecimento para a participação de Crianças e Adolescentes	Evento realizado	Unidade				
<b>Quantidade de Meta Física:</b>			<b>0</b>	<b>1</b>	<b>1</b>	<b>1</b>
U.O.: 1013 - FUNDO MUNICIPAL DOS DIREITOS DA CRIANÇA E DO ADOLESCENTE			0	1	1	1

**AÇÃO :2884 - Programa BH: Crianças e Adolescentes Protegidos**

**Total Financeiro Ação: R\$ 525.000,00 450.000,00 451.500,00 453.079,00**

Sub-Ações	Produto	Un. Medida				
0001 - Capacitação da Rede de Atenção à Criança e ao Adolescente, Sociedade Civil, Fóruns e Afins	Pessoa capacitada	Pessoa				
<b>Quantidade de Meta Física:</b>			<b>700</b>	<b>2.200</b>	<b>2.200</b>	<b>2.200</b>
U.O.: 1000 - SECRETARIA MUNICIPAL DE POLÍTICAS SOCIAIS			700	0	0	0
U.O.: 1008 - SECRETARIA MUNICIPAL ADJUNTA DE DIREITOS DE CIDADANIA			0	2.200	2.200	2.200
0002 - Implantação da Metodologia de Análise da Situação Voltada para o Abuso e Exploração Sexual de Crianças e Adolescentes	Percentual de implantação	Percentual				
<b>Quantidade de Meta Física:</b>			<b>20</b>	<b>0</b>	<b>0</b>	<b>0</b>
U.O.: 1000 - SECRETARIA MUNICIPAL DE POLÍTICAS SOCIAIS			20	0	0	0
0003 - Realização de Eventos e Campanhas para Mobilização Social e Informação	Evento realizado	Unidade				
<b>Quantidade de Meta Física:</b>			<b>6</b>	<b>15</b>	<b>15</b>	<b>15</b>
U.O.: 1000 - SECRETARIA MUNICIPAL DE POLÍTICAS SOCIAIS			6	0	0	0
U.O.: 1008 - SECRETARIA MUNICIPAL ADJUNTA DE DIREITOS DE CIDADANIA			0	15	15	15
0006 - Reestruturação e Aperfeiçoamento do Programa de Enfrentamento ao Abuso e Exploração Sexual	Serviços Administrativos	Metas administrativas				
U.O.: 1008 - SECRETARIA MUNICIPAL ADJUNTA DE DIREITOS DE CIDADANIA						



	2014-O	2015-R	2016-R	2017-R
--	--------	--------	--------	--------

**ÁREA DE RESULTADO: 010 - Cidade de Todos**

Total Financeiro Área de Resultado : R\$	390.159.922,00	406.542.024,00	419.122.558,00	422.974.058,00
--	----------------	----------------	----------------	----------------

**PROGRAMA: 234 - BH Cidadania e o SUAS - Sistema Único de Assistência Social - Projeto Sustentador**

Total Financeiro Programa : R\$	30.200.746,00	23.247.116,00	19.455.830,00	17.257.087,00
---------------------------------	---------------	---------------	---------------	---------------

**AÇÃO :1220 - Construção, Ampliação e Reforma de Unidades de Assistência Social**

Total Financeiro Ação: R\$	19.822.146,00	13.366.551,00	9.985.427,00	8.176.943,00
----------------------------	---------------	---------------	--------------	--------------

Sub-Ações	Produto	Un. Medida				
0001 - Construção, Ampliação e Reforma de Unidades de Assistência Social	Obra executada	Unidade				
		<b>Quantidade de Meta Física:</b>	<b>4</b>	<b>7</b>	<b>7</b>	<b>7</b>
U.O.: 2702 - SUPERINTENDÊNCIA DE DESENVOLVIMENTO DA CAPITAL			4	7	7	7
0002 - Construção e/ou Reforma de Espaços BH Cidadania	Obra executada	Unidade				
		<b>Quantidade de Meta Física:</b>	<b>9</b>	<b>6</b>	<b>6</b>	<b>6</b>
U.O.: 2702 - SUPERINTENDÊNCIA DE DESENVOLVIMENTO DA CAPITAL			9	6	6	6

**AÇÃO :1231 - Melhorias Urbanas em Assentamentos Precários**

Total Financeiro Ação: R\$	1.000.000,00	1.915.625,00	19.500,00	20.025,00
----------------------------	--------------	--------------	-----------	-----------

Sub-Ações	Produto	Un. Medida				
0001 - Consultorias e Apoio a Serviços Especiais	Serviços Administrativos	Metas administrativas				
U.O.: 2704 - FUNDO MUNICIPAL DE HABITAÇÃO POPULAR						
0032 - Projetos e Obras de Melhorias Habitacionais	Família beneficiada	Família				
		<b>Quantidade de Meta Física:</b>	<b>25</b>	<b>19</b>	<b>25</b>	<b>25</b>
U.O.: 2704 - FUNDO MUNICIPAL DE HABITAÇÃO POPULAR			25	19	25	25
0034 - Atendimento ampliado kit de acessibilidade "kit Idoso" às famílias de pessoas com deficiência	Família beneficiada	Família				
		<b>Quantidade de Meta Física:</b>	<b>0</b>	<b>100</b>	<b>0</b>	<b>0</b>
U.O.: 2704 - FUNDO MUNICIPAL DE HABITAÇÃO POPULAR			0	100	0	0

**AÇÃO :1353 - Implantação dos Espaços BH Cidadania**

Total Financeiro Ação: R\$	758.927,00	465.000,00	465.000,00	0,00
----------------------------	------------	------------	------------	------

Sub-Ações	Produto	Un. Medida				
0001 - Núcleos BH Cidadania Implantados	Espaço implantado	Unidade				
		<b>Quantidade de Meta Física:</b>	<b>34</b>	<b>34</b>	<b>54</b>	<b>54</b>
U.O.: 1000 - SECRETARIA MUNICIPAL DE POLÍTICAS SOCIAIS			34	34	54	54

**AÇÃO :2120 - Gestão da Assistência Alimentar e Nutricional às Entidades**

Total Financeiro Ação: R\$	160.600,00	238.000,00	249.900,00	262.396,00
----------------------------	------------	------------	------------	------------

Sub-Ações	Produto	Un. Medida				
0008 - Assistência Alimentar aos Moradores em Situação de Rua	Refeição Servida	Unidade				
		<b>Quantidade de Meta Física:</b>	<b>73.000</b>	<b>365.000</b>	<b>365.000</b>	<b>365.000</b>
U.O.: 1021 - SECRETARIA MUNICIPAL ADJUNTA DE SEGURANÇA ALIMENTAR E NUTRICIONAL			73.000	365.000	365.000	365.000



2014-O 2015-R 2016-R 2017-R

**ÁREA DE RESULTADO: 010 - Cidade de Todos**
**Total Financeiro Área de Resultado : R\$ 390.159.922,00 406.542.024,00 419.122.558,00 422.974.058,00**
**PROGRAMA: 234 - BH Cidadania e o SUAS - Sistema Único de Assistência Social - Projeto Sustentador**
**Total Financeiro Programa : R\$ 30.200.746,00 23.247.116,00 19.455.830,00 17.257.087,00**
**AÇÃO :2403 - Serviço de Proteção Social Especial de Alta Complexidade**
**Total Financeiro Ação: R\$ 5.638.039,00 5.492.453,00 5.539.412,00 5.570.098,00**

Sub-Ações	Produto	Un. Medida				
0001 - Acolhimento Institucional para Pessoa com Deficiência	Vaga disponibilizada	Unidade				
		<b>Quantidade de Meta Física:</b>	<b>74</b>	<b>74</b>	<b>74</b>	<b>74</b>
U.O.: 1011 - FUNDO MUNICIPAL DE ASSISTÊNCIA SOCIAL			74	74	74	74
0007 - Acolhimento Institucional para Adultos em Situação de Rua e Outros Riscos	Vaga disponibilizada	Unidade				
		<b>Quantidade de Meta Física:</b>	<b>124</b>	<b>168</b>	<b>168</b>	<b>168</b>
U.O.: 1011 - FUNDO MUNICIPAL DE ASSISTÊNCIA SOCIAL			124	168	168	168
0009 - Acompanhamento do Serviço de Famílias Acolhedoras	Atividade realizada	Unidade				
		<b>Quantidade de Meta Física:</b>	<b>1</b>	<b>1</b>	<b>1</b>	<b>1</b>
U.O.: 1011 - FUNDO MUNICIPAL DE ASSISTÊNCIA SOCIAL			1	1	1	1
0012 - Acolhimento Institucional para Pessoa com Deficiência - Residência Inclusiva	Vaga disponibilizada	Unidade				
		<b>Quantidade de Meta Física:</b>	<b>45</b>	<b>55</b>	<b>77</b>	<b>77</b>
U.O.: 1011 - FUNDO MUNICIPAL DE ASSISTÊNCIA SOCIAL			45	55	77	77
0017 - Unidade de Acolhimento Institucional para população adulta em situação de rua em caso de pós alta hospitalar	Vaga disponibilizada/mês	Unidade				
		<b>Quantidade de Meta Física:</b>	<b>20</b>	<b>20</b>	<b>20</b>	<b>20</b>
U.O.: 1011 - FUNDO MUNICIPAL DE ASSISTÊNCIA SOCIAL			20	20	20	20
0018 - Novas unidades de Acolhimento Institucional para População em Situação de Rua implantadas	Equipamento implantado	Unidade				
		<b>Quantidade de Meta Física:</b>	<b>1</b>	<b>0</b>	<b>2</b>	<b>0</b>
U.O.: 1011 - FUNDO MUNICIPAL DE ASSISTÊNCIA SOCIAL			1	0	2	0
0020 - Implantação do bolsa auxílio para famílias do Serviço de Famílias Acolhedoras	Família beneficiada	Unidade				
		<b>Quantidade de Meta Física:</b>	<b>50</b>	<b>75</b>	<b>100</b>	<b>100</b>
U.O.: 1011 - FUNDO MUNICIPAL DE ASSISTÊNCIA SOCIAL			50	75	100	100

**AÇÃO :2409 - Centros de Referência**
**Total Financeiro Ação: R\$ 1.165.448,00 1.618.487,00 1.637.970,00 1.669.004,00**

Sub-Ações	Produto	Un. Medida				
0003 - Centro Dia de Referência para Pessoa Adulta com Deficiência Dependente e Família	Pessoa atendida/mês	Pessoa				
		<b>Quantidade de Meta Física:</b>	<b>150</b>	<b>150</b>	<b>150</b>	<b>150</b>
U.O.: 1011 - FUNDO MUNICIPAL DE ASSISTÊNCIA SOCIAL			150	150	150	150
0005 - Implantação de Centro Dia para Pessoa com Deficiência Dependente de Familiares e Cuidadores	Equipamento público implantado	Unidade				
		<b>Quantidade de Meta Física:</b>	<b>1</b>	<b>1</b>	<b>0</b>	<b>0</b>
U.O.: 1011 - FUNDO MUNICIPAL DE ASSISTÊNCIA SOCIAL			1	1	0	0
0007 - Implantação de nova sede do Centro POP para criança/adolescente - Miguilim	Equipamento público implantado	Unidade				
		<b>Quantidade de Meta Física:</b>	<b>1</b>	<b>1</b>	<b>0</b>	<b>0</b>
U.O.: 1011 - FUNDO MUNICIPAL DE ASSISTÊNCIA SOCIAL			1	1	0	0



2014-O 2015-R 2016-R 2017-R

**ÁREA DE RESULTADO: 010 - Cidade de Todos**

**Total Financeiro Área de Resultado : R\$ 390.159.922,00 406.542.024,00 419.122.558,00 422.974.058,00**

**PROGRAMA: 234 - BH Cidadania e o SUAS - Sistema Único de Assistência Social - Projeto Sustentador**

**Total Financeiro Programa : R\$ 30.200.746,00 23.247.116,00 19.455.830,00 17.257.087,00**

**AÇÃO :2804 - Gestão dos Equipamentos e Promoção Social**

**Total Financeiro Ação: R\$ 1.316.546,00 0,00 1.118.621,00 1.118.621,00**

**Sub-Ações**

0001 - Gestão dos Equipamentos e Promoção Social

**Produto**

Serviços Administrativos

**Un. Medida**

Metas administrativas

U.O.: 1011 - FUNDO MUNICIPAL DE ASSISTÊNCIA SOCIAL

**AÇÃO :2859 - Ações para a Promoção e Proteção dos Direitos da Criança, Adolescentes e suas Famílias**

**Total Financeiro Ação: R\$ 200.000,00 150.000,00 200.000,00 200.000,00**

**Sub-Ações**

0016 - Avançar na Padronização e Modernização dos Conselhos Tutelares

**Produto**

Conselho modernizado

**Un. Medida**

Unidade

**Quantidade de Meta Física: 4 4 5 5**

U.O.: 1000 - SECRETARIA MUNICIPAL DE POLÍTICAS SOCIAIS

4 4 5 5

**AÇÃO :2879 - Serviço de Proteção Social Básica em Domicílio para Pessoas com Deficiência e Idosas**

**Total Financeiro Ação: R\$ 139.040,00 1.000,00 240.000,00 240.000,00**

**Sub-Ações**

0003 - Programa Cuidado Especial

**Produto**

Pessoa atendida

**Un. Medida**

Pessoa

**Quantidade de Meta Física: 60 60 180 180**

U.O.: 1011 - FUNDO MUNICIPAL DE ASSISTÊNCIA SOCIAL

60 60 180 180

**AÇÃO :2883 - Programa Família Cidadã - BH Sem Miséria**

**Total Financeiro Ação: R\$ 0,00 0,00 0,00 0,00**

**Sub-Ações**

0001 - Programa Família Cidadã: BH Sem Miséria

**Produto**

Família atendida

**Un. Medida**

Família

**Quantidade de Meta Física: 750 750 3.000 3.000**

U.O.: 1000 - SECRETARIA MUNICIPAL DE POLÍTICAS SOCIAIS

750 750 3.000 3.000



	2014-O	2015-R	2016-R	2017-R
--	--------	--------	--------	--------

**ÁREA DE RESULTADO: 010 - Cidade de Todos**

<b>Total Financeiro Área de Resultado : R\$</b>	<b>390.159.922,00</b>	<b>406.542.024,00</b>	<b>419.122.558,00</b>	<b>422.974.058,00</b>
---	-----------------------	-----------------------	-----------------------	-----------------------

**PROGRAMA: 235 - Programa de Atendimento ao Idoso - Projeto Sustentador**

<b>Total Financeiro Programa : R\$</b>	<b>23.572.704,00</b>	<b>24.301.342,00</b>	<b>25.324.329,00</b>	<b>21.751.828,00</b>
--	----------------------	----------------------	----------------------	----------------------

**AÇÃO :1213 - Construção, Ampliação e Reforma de Equipamentos Esportivos e Áreas de Lazer**

<b>Total Financeiro Ação: R\$</b>	<b>2.041.721,00</b>	<b>1.991.741,00</b>	<b>1.593.394,00</b>	<b>995.872,00</b>
-----------------------------------	---------------------	---------------------	---------------------	-------------------

Sub-Ações	Produto	Un. Medida				
0001 - Construção, Ampliação e Reforma de Equipamentos Esportivos e Áreas de Lazer	Próprio construído, ampliado, reformado ou mantido	Unidade				
		<b>Quantidade de Meta Física:</b>	<b>1</b>	<b>1</b>	<b>1</b>	<b>1</b>
U.O.: 2702 - SUPERINTENDÊNCIA DE DESENVOLVIMENTO DA CAPITAL			1	1	1	1

**AÇÃO :1231 - Melhorias Urbanas em Assentamentos Precários**

<b>Total Financeiro Ação: R\$</b>	<b>850.000,00</b>	<b>919.000,00</b>	<b>1.719.500,00</b>	<b>20.025,00</b>
-----------------------------------	-------------------	-------------------	---------------------	------------------

Sub-Ações	Produto	Un. Medida				
0001 - Consultorias e Apoio a Serviços Especiais	Serviços Administrativos	Metas administrativas				
U.O.: 2704 - FUNDO MUNICIPAL DE HABITAÇÃO POPULAR						
0021 - Atendimento Kit Idoso	Família beneficiada	Família				
		<b>Quantidade de Meta Física:</b>	<b>176</b>	<b>123</b>	<b>341</b>	<b>0</b>
U.O.: 2704 - FUNDO MUNICIPAL DE HABITAÇÃO POPULAR			176	123	341	0

**AÇÃO :2120 - Gestão da Assistência Alimentar e Nutricional às Entidades**

<b>Total Financeiro Ação: R\$</b>	<b>832.838,00</b>	<b>902.000,00</b>	<b>947.100,00</b>	<b>994.455,00</b>
-----------------------------------	-------------------	-------------------	-------------------	-------------------

Sub-Ações	Produto	Un. Medida				
0009 - Gerenciamento da Assistência Alimentar e Nutricional às Instituições de Longa Permanência para Idosos - ILPI's	Refeição Servida	Unidade				
		<b>Quantidade de Meta Física:</b>	<b>1.893.040</b>	<b>1.979.760</b>	<b>2.034.510</b>	<b>2.067.360</b>
U.O.: 1021 - SECRETARIA MUNICIPAL ADJUNTA DE SEGURANÇA ALIMENTAR E NUTRICIONAL			1.893.040	1.979.760	2.034.510	2.067.360

**AÇÃO :2345 - Atendimento e Orientação Psicossocial e Jurídico**

<b>Total Financeiro Ação: R\$</b>	<b>234.800,00</b>	<b>282.500,00</b>	<b>296.525,00</b>	<b>311.254,00</b>
-----------------------------------	-------------------	-------------------	-------------------	-------------------

Sub-Ações	Produto	Un. Medida				
0003 - Atendimento e Orientação à Pessoa Idosa e a Família no Centro de Referência da Pessoa Idosa	Pessoa atendida	Pessoa				
		<b>Quantidade de Meta Física:</b>	<b>850</b>	<b>850</b>	<b>950</b>	<b>950</b>
U.O.: 1008 - SECRETARIA MUNICIPAL ADJUNTA DE DIREITOS DE CIDADANIA			850	850	950	950
0006 - Centro de Referência da Pessoa Idosa	Atendimento realizado	Unidade				
		<b>Quantidade de Meta Física:</b>	<b>20.000</b>	<b>20.000</b>	<b>22.000</b>	<b>24.000</b>
U.O.: 1008 - SECRETARIA MUNICIPAL ADJUNTA DE DIREITOS DE CIDADANIA			20.000	20.000	22.000	24.000



	2014-O	2015-R	2016-R	2017-R
--	--------	--------	--------	--------

**ÁREA DE RESULTADO: 010 - Cidade de Todos**

<b>Total Financeiro Área de Resultado : R\$</b>	<b>390.159.922,00</b>	<b>406.542.024,00</b>	<b>419.122.558,00</b>	<b>422.974.058,00</b>
---	-----------------------	-----------------------	-----------------------	-----------------------

**PROGRAMA: 235 - Programa de Atendimento ao Idoso - Projeto Sustentador**

<b>Total Financeiro Programa : R\$</b>	<b>23.572.704,00</b>	<b>24.301.342,00</b>	<b>25.324.329,00</b>	<b>21.751.828,00</b>
--	----------------------	----------------------	----------------------	----------------------

**AÇÃO :2401 - Serviço de Convivência e Fortalecimento de Vínculos**

<b>Total Financeiro Ação: R\$</b>	<b>1.597.100,00</b>	<b>2.246.802,00</b>	<b>2.246.802,00</b>	<b>2.246.802,00</b>
-----------------------------------	---------------------	---------------------	---------------------	---------------------

Sub-Ações	Produto	Un. Medida				
0001 - Grupo de Convivência para Idosos	Idoso atendido	Pessoa				
		<b>Quantidade de Meta Física:</b>	<b>4.960</b>	<b>6.030</b>	<b>7.000</b>	<b>7.000</b>
U.O.: 1011 - FUNDO MUNICIPAL DE ASSISTÊNCIA SOCIAL			4.960	6.030	7.000	7.000

**AÇÃO :2403 - Serviço de Proteção Social Especial de Alta Complexidade**

<b>Total Financeiro Ação: R\$</b>	<b>12.170.752,00</b>	<b>13.005.984,00</b>	<b>13.459.293,00</b>	<b>12.012.801,00</b>
-----------------------------------	----------------------	----------------------	----------------------	----------------------

Sub-Ações	Produto	Un. Medida				
0016 - Acolhimento Institucional para Idosos - Instituições de Longa Permanência para Idosos - ILPIs	Vaga disponibilizada	Unidade				
		<b>Quantidade de Meta Física:</b>	<b>918</b>	<b>968</b>	<b>993</b>	<b>993</b>
U.O.: 1011 - FUNDO MUNICIPAL DE ASSISTÊNCIA SOCIAL			918	968	993	993
0021 - Revitalização/ Aquisição de equipamentos para ILPI's conveniadas	Unidade revitalizada	Unidade				
		<b>Quantidade de Meta Física:</b>	<b>1</b>	<b>0</b>	<b>10</b>	<b>0</b>
U.O.: 1011 - FUNDO MUNICIPAL DE ASSISTÊNCIA SOCIAL			1	0	10	0

**AÇÃO :2535 - Programa Vida Ativa**

<b>Total Financeiro Ação: R\$</b>	<b>1.855.055,00</b>	<b>1.440.500,00</b>	<b>1.540.500,00</b>	<b>1.640.500,00</b>
-----------------------------------	---------------------	---------------------	---------------------	---------------------

Sub-Ações	Produto	Un. Medida				
0001 - Programa Vida Ativa/BH Cidadania	Núcleo em funcionamento	Unidade				
		<b>Quantidade de Meta Física:</b>	<b>35</b>	<b>40</b>	<b>40</b>	<b>40</b>
U.O.: 3002 - SECRETARIA MUNICIPAL ADJUNTA DE LAZER			35	40	40	40
0003 - Encontro Vida Ativa	Idoso participante	Pessoa				
		<b>Quantidade de Meta Física:</b>	<b>4.500</b>	<b>5.000</b>	<b>5.000</b>	<b>5.000</b>
U.O.: 3002 - SECRETARIA MUNICIPAL ADJUNTA DE LAZER			4.500	5.000	5.000	5.000
0004 - Caminhada do Envelhecimento Saudável	Idoso participante	Pessoa				
		<b>Quantidade de Meta Física:</b>	<b>4.500</b>	<b>5.000</b>	<b>5.000</b>	<b>5.000</b>
U.O.: 3002 - SECRETARIA MUNICIPAL ADJUNTA DE LAZER			4.500	5.000	5.000	5.000
0005 - Agenda Cultural e de passeios implantada para pessoa idosa institucionalizada em ILPI's conveniada com a PBH	Passeio realizado	Unidade				
		<b>Quantidade de Meta Física:</b>	<b>40</b>	<b>40</b>	<b>40</b>	<b>40</b>
U.O.: 3002 - SECRETARIA MUNICIPAL ADJUNTA DE LAZER			40	40	40	40



2014-O 2015-R 2016-R 2017-R

**ÁREA DE RESULTADO: 010 - Cidade de Todos**

**Total Financeiro Área de Resultado : R\$ 390.159.922,00 406.542.024,00 419.122.558,00 422.974.058,00**

**PROGRAMA: 235 - Programa de Atendimento ao Idoso - Projeto Sustentador**

**Total Financeiro Programa : R\$ 23.572.704,00 24.301.342,00 25.324.329,00 21.751.828,00**

**AÇÃO :2700 - Operação e Manutenção da Educação**

**Total Financeiro Ação: R\$ 96.000,00 156.000,00 164.400,00 173.304,00**

Sub-Ações	Produto	Un. Medida	Quantidade de Meta Física:	2014-O	2015-R	2016-R	2017-R
0004 - Fornecimento de Kits Escolares para Estudantes Idosos	Aluno beneficiado	Pessoa					
U.O.: 2200 - SECRETARIA MUNICIPAL DE EDUCAÇÃO				2.000	2.000	2.000	2.000
0005 - Qualificação do Atendimento ao Idoso - EJA	Aluno beneficiado	Pessoa					
U.O.: 2200 - SECRETARIA MUNICIPAL DE EDUCAÇÃO				2.000	2.000	2.000	2.000
0017 - Implantação do Programa específico de alfabetização das pessoas idosas	Programa implantado	Unidade					
U.O.: 2200 - SECRETARIA MUNICIPAL DE EDUCAÇÃO				1	1	0	0
0018 - Expansão do Programa EJA nas ILPI's conveniadas	Instituição atendida	Unidade					
U.O.: 2200 - SECRETARIA MUNICIPAL DE EDUCAÇÃO				10	12	14	14

**AÇÃO :2879 - Serviço de Proteção Social Básica em Domicílio para Pessoas com Deficiência e Idosas**

**Total Financeiro Ação: R\$ 3.837.438,00 3.356.815,00 3.356.815,00 3.356.815,00**

Sub-Ações	Produto	Un. Medida	Quantidade de Meta Física:	2014-O	2015-R	2016-R	2017-R
0002 - Projeto Cuidador de Idoso	Pessoa atendida	Pessoa					
U.O.: 1011 - FUNDO MUNICIPAL DE ASSISTÊNCIA SOCIAL				584	584	800	800

**AÇÃO :2891 - Rede Própria de Cuidados Especializados Complementares à Saúde - Ambulatorial**

**Total Financeiro Ação: R\$ 0,00 0,00 0,00 0,00**

Sub-Ações	Produto	Un. Medida	Quantidade de Meta Física:	2014-O	2015-R	2016-R	2017-R
0007 - Implantar sistema de agendamento telefônico de consultas para pacientes idosos cadastrados nas Unidades de Saúde da PBH	Sistema implantado	Unidade					
U.O.: 2302 - FUNDO MUNICIPAL DE SAÚDE				0	1	0	0

**AÇÃO :2900 - Serviços Administrativos e Financeiros**

**Total Financeiro Ação: R\$ 57.000,00 0,00 0,00 0,00**

Sub-Ações	Produto	Un. Medida	Quantidade de Meta Física:	2014-O	2015-R	2016-R	2017-R
0001 - Serviços Administrativos e Financeiros	Serviços Administrativos	Metas administrativas					
U.O.: 1018 - FUNDO MUNICIPAL DO IDOSO							



	2014-O	2015-R	2016-R	2017-R
--	--------	--------	--------	--------

**ÁREA DE RESULTADO: 010 - Cidade de Todos**

<b>Total Financeiro Área de Resultado : R\$</b>	<b>390.159.922,00</b>	<b>406.542.024,00</b>	<b>419.122.558,00</b>	<b>422.974.058,00</b>
---	-----------------------	-----------------------	-----------------------	-----------------------

**PROGRAMA: 236 - Direito de Todos - Projeto Sustentador**

<b>Total Financeiro Programa : R\$</b>	<b>19.872.873,00</b>	<b>8.395.687,00</b>	<b>10.965.070,00</b>	<b>11.235.334,00</b>
--	----------------------	---------------------	----------------------	----------------------

**AÇÃO :1220 - Construção, Ampliação e Reforma de Unidades de Assistência Social**

<b>Total Financeiro Ação: R\$</b>	<b>4.081.924,00</b>	<b>0,00</b>	<b>0,00</b>	<b>0,00</b>
-----------------------------------	---------------------	-------------	-------------	-------------

**Sub-Ações**
**Produto**
**Un. Medida**

0003 - Construção do Centro de Referência da Juventude

Obra executada

Percentual de execução

<b>Quantidade de Meta Física:</b>	<b>33</b>	<b>0</b>	<b>0</b>	<b>0</b>
-----------------------------------	-----------	----------	----------	----------

U.O.: 2702 - SUPERINTENDÊNCIA DE DESENVOLVIMENTO DA CAPITAL

	33	0	0	0
--	----	---	---	---

**AÇÃO :1268 - Construção, Ampliação e Reforma de Restaurantes Populares**

<b>Total Financeiro Ação: R\$</b>	<b>3.800.000,00</b>	<b>3.441.789,00</b>	<b>3.353.432,00</b>	<b>3.220.895,00</b>
-----------------------------------	---------------------	---------------------	---------------------	---------------------

**Sub-Ações**
**Produto**
**Un. Medida**

0001 - Construção, Ampliação e Reforma de Restaurantes Populares

 Próprio construído,  
ampliado, reformado ou  
mantido

Unidade

<b>Quantidade de Meta Física:</b>	<b>2</b>	<b>1</b>	<b>2</b>	<b>0</b>
-----------------------------------	----------	----------	----------	----------

U.O.: 2702 - SUPERINTENDÊNCIA DE DESENVOLVIMENTO DA CAPITAL

	2	1	2	0
--	---	---	---	---

**AÇÃO :2041 - Formação para Profissionais da Educação**

<b>Total Financeiro Ação: R\$</b>	<b>52.100,00</b>	<b>54.100,00</b>	<b>56.200,00</b>	<b>58.405,00</b>
-----------------------------------	------------------	------------------	------------------	------------------

**Sub-Ações**
**Produto**
**Un. Medida**

0006 - Qualificar Professores em História Indígena e Afro-brasileira

Encontro realizado

Unidade

<b>Quantidade de Meta Física:</b>	<b>600</b>	<b>80</b>	<b>80</b>	<b>80</b>
-----------------------------------	------------	-----------	-----------	-----------

U.O.: 2200 - SECRETARIA MUNICIPAL DE EDUCAÇÃO

	600	80	80	80
--	-----	----	----	----

0008 - Formação de professores no projeto Educação para a Diversidade

Participações

Unidade

<b>Quantidade de Meta Física:</b>	<b>150</b>	<b>200</b>	<b>250</b>	<b>250</b>
-----------------------------------	------------	------------	------------	------------

U.O.: 2200 - SECRETARIA MUNICIPAL DE EDUCAÇÃO

	150	200	250	250
--	-----	-----	-----	-----

**AÇÃO :2307 - Comercialização de Alimentos Subsidiados**

<b>Total Financeiro Ação: R\$</b>	<b>0,00</b>	<b>0,00</b>	<b>0,00</b>	<b>0,00</b>
-----------------------------------	-------------	-------------	-------------	-------------

**Sub-Ações**
**Produto**
**Un. Medida**

0001 - Implantação de Restaurante Popular

Equipamento implantado

Unidade

<b>Quantidade de Meta Física:</b>	<b>0</b>	<b>0</b>	<b>1</b>	<b>0</b>
-----------------------------------	----------	----------	----------	----------

U.O.: 1010 - FUNDO MUNICIPAL DE ABASTECIMENTO ALIMENTAR

	0	0	1	0
--	---	---	---	---

**AÇÃO :2331 - Centro de Referência em Segurança Alimentar e Nutricional Sustentável**

<b>Total Financeiro Ação: R\$</b>	<b>872.506,00</b>	<b>466.400,00</b>	<b>489.720,00</b>	<b>514.209,00</b>
-----------------------------------	-------------------	-------------------	-------------------	-------------------

**Sub-Ações**
**Produto**
**Un. Medida**

0001 - Implantação do Centro Metropolitano de Referência em Segurança Alimentar e Nutricional Sustentável

Centro implantado

Percentual de execução

<b>Quantidade de Meta Física:</b>	<b>50</b>	<b>50</b>	<b>0</b>	<b>0</b>
-----------------------------------	-----------	-----------	----------	----------

U.O.: 1021 - SECRETARIA MUNICIPAL ADJUNTA DE SEGURANÇA ALIMENTAR E NUTRICIONAL

	50	50	0	0
--	----	----	---	---



2014-O

2015-R

2016-R

2017-R

**ÁREA DE RESULTADO: 010 - Cidade de Todos**
**Total Financeiro Área de Resultado : R\$ 390.159.922,00 406.542.024,00 419.122.558,00 422.974.058,00**
**PROGRAMA: 236 - Direito de Todos - Projeto Sustentador**
**Total Financeiro Programa : R\$ 19.872.873,00 8.395.687,00 10.965.070,00 11.235.334,00**
**AÇÃO :2331 - Centro de Referência em Segurança Alimentar e Nutricional Sustentável**
**Total Financeiro Ação: R\$ 872.506,00 466.400,00 489.720,00 514.209,00**

Sub-Ações	Produto	Un. Medida				
0002 - Promoção da Alimentação Saudável por meio da Educação Alimentar e Nutricional	Pessoa Participante	Pessoa				
		<b>Quantidade de Meta Física:</b>	<b>2.000</b>	<b>2.000</b>	<b>2.000</b>	<b>2.000</b>
U.O.: 1021 - SECRETARIA MUNICIPAL ADJUNTA DE SEGURANÇA ALIMENTAR E NUTRICIONAL			2.000	2.000	2.000	2.000
0003 - Educação Alimentar e Nutricional com Atividades Lúdicas Educativas	Pessoa Participante	Pessoa				
		<b>Quantidade de Meta Física:</b>	<b>6.000</b>	<b>6.000</b>	<b>6.000</b>	<b>6.000</b>
U.O.: 1021 - SECRETARIA MUNICIPAL ADJUNTA DE SEGURANÇA ALIMENTAR E NUTRICIONAL			6.000	6.000	6.000	6.000
0004 - Campanhas Educativas de Mobilização Social	Campanha realizada	Unidade				
		<b>Quantidade de Meta Física:</b>	<b>5</b>	<b>5</b>	<b>5</b>	<b>5</b>
U.O.: 1021 - SECRETARIA MUNICIPAL ADJUNTA DE SEGURANÇA ALIMENTAR E NUTRICIONAL			5	5	5	5
0005 - Formação de Profissionais de Manipulação de Alimentos para a Rede Pública Conveniada e Não Conveniada	Pessoa capacitada	Pessoa				
		<b>Quantidade de Meta Física:</b>	<b>400</b>	<b>400</b>	<b>400</b>	<b>400</b>
U.O.: 1021 - SECRETARIA MUNICIPAL ADJUNTA DE SEGURANÇA ALIMENTAR E NUTRICIONAL			400	400	400	400
0006 - Programa Pão Escola	pessoa qualificada	Pessoa				
		<b>Quantidade de Meta Física:</b>	<b>520</b>	<b>520</b>	<b>572</b>	<b>600</b>
U.O.: 1021 - SECRETARIA MUNICIPAL ADJUNTA DE SEGURANÇA ALIMENTAR E NUTRICIONAL			520	520	572	600
0008 - Pesquisa da Cesta Básica	Estudo/pesquisa realizado	Unidade				
		<b>Quantidade de Meta Física:</b>	<b>24</b>	<b>24</b>	<b>24</b>	<b>24</b>
U.O.: 1021 - SECRETARIA MUNICIPAL ADJUNTA DE SEGURANÇA ALIMENTAR E NUTRICIONAL			24	24	24	24
0009 - Oficinas de Plantio em Espaços Alternativos	Pessoa atendida	Pessoa				
		<b>Quantidade de Meta Física:</b>	<b>2.000</b>	<b>2.100</b>	<b>2.200</b>	<b>2.200</b>
U.O.: 1021 - SECRETARIA MUNICIPAL ADJUNTA DE SEGURANÇA ALIMENTAR E NUTRICIONAL			2.000	2.100	2.200	2.200
0011 - Operacionalização do Centro Municipal de Monitoramento de Gêneros alimentícios do registro de preços da PBH	Parecer emitido	Unidade				
		<b>Quantidade de Meta Física:</b>	<b>15</b>	<b>40</b>	<b>40</b>	<b>40</b>
U.O.: 1021 - SECRETARIA MUNICIPAL ADJUNTA DE SEGURANÇA ALIMENTAR E NUTRICIONAL			15	40	40	40

**AÇÃO :2333 - Promoção de Ações Afirmativas dos Movimentos Sociais**
**Total Financeiro Ação: R\$ 333.500,00 581.000,00 292.550,00 302.181,00**

Sub-Ações	Produto	Un. Medida				
0001 - Realização de Atividades em Prol do Envelhecimento Ativo	Atividade realizada	Unidade				
		<b>Quantidade de Meta Física:</b>	<b>80</b>	<b>90</b>	<b>100</b>	<b>110</b>
U.O.: 1008 - SECRETARIA MUNICIPAL ADJUNTA DE DIREITOS DE CIDADANIA			80	90	100	110
0002 - Apoio e Acompanhamento de Grupos da Economia Solidária	Grupo acompanhado	Unidade				
		<b>Quantidade de Meta Física:</b>	<b>180</b>	<b>180</b>	<b>200</b>	<b>200</b>
U.O.: 1008 - SECRETARIA MUNICIPAL ADJUNTA DE DIREITOS DE CIDADANIA			180	180	200	200



2014-O

2015-R

2016-R

2017-R

**ÁREA DE RESULTADO: 010 - Cidade de Todos**

**Total Financeiro Área de Resultado : R\$ 390.159.922,00 406.542.024,00 419.122.558,00 422.974.058,00**

**PROGRAMA: 236 - Direito de Todos - Projeto Sustentador**

**Total Financeiro Programa : R\$ 19.872.873,00 8.395.687,00 10.965.070,00 11.235.334,00**

**AÇÃO :2333 - Promoção de Ações Afirmativas dos Movimentos Sociais**

		<b>Total Financeiro Ação: R\$</b>	<b>333.500,00</b>	<b>581.000,00</b>	<b>292.550,00</b>	<b>302.181,00</b>
<b>Sub-Ações</b>	<b>Produto</b>	<b>Un. Medida</b>				
0003 - Ações Afirmativas em Prol de Comunidades Tradicionais	Ação realizada	Unidade				
		<b>Quantidade de Meta Física:</b>	<b>3</b>	<b>3</b>	<b>3</b>	<b>3</b>
U.O.: 1008 - SECRETARIA MUNICIPAL ADJUNTA DE DIREITOS DE CIDADANIA			3	3	3	3
0004 - Ações Afirmativas em Prol da Pessoa com Deficiência	Ação realizada	Unidade				
		<b>Quantidade de Meta Física:</b>	<b>4</b>	<b>4</b>	<b>4</b>	<b>4</b>
U.O.: 1008 - SECRETARIA MUNICIPAL ADJUNTA DE DIREITOS DE CIDADANIA			4	4	4	4
0005 - Ações Afirmativas de Promoção de Direitos e Combate à Violência Contra a Mulher	Ação realizada	Unidade				
		<b>Quantidade de Meta Física:</b>	<b>4</b>	<b>4</b>	<b>4</b>	<b>4</b>
U.O.: 1008 - SECRETARIA MUNICIPAL ADJUNTA DE DIREITOS DE CIDADANIA			4	4	4	4
0006 - Realização de Atividades de Articulação das Redes de Direitos	Atividade realizada	Unidade				
		<b>Quantidade de Meta Física:</b>	<b>80</b>	<b>80</b>	<b>80</b>	<b>80</b>
U.O.: 1008 - SECRETARIA MUNICIPAL ADJUNTA DE DIREITOS DE CIDADANIA			80	80	80	80
0007 - Realização de Censo da Pessoa com Deficiência	Censo realizado	Unidade				
		<b>Quantidade de Meta Física:</b>	<b>1</b>	<b>0</b>	<b>0</b>	<b>0</b>
U.O.: 1008 - SECRETARIA MUNICIPAL ADJUNTA DE DIREITOS DE CIDADANIA			1	0	0	0
0008 - Ações Afirmativas BH Cidadã: Sem Homofobia	Ação realizada	Unidade				
		<b>Quantidade de Meta Física:</b>	<b>15</b>	<b>15</b>	<b>17</b>	<b>17</b>
U.O.: 1008 - SECRETARIA MUNICIPAL ADJUNTA DE DIREITOS DE CIDADANIA			15	15	17	17
0009 - Instituição do Selo Promoção da Igualdade Racial	Evento realizado	Unidade				
		<b>Quantidade de Meta Física:</b>	<b>1</b>	<b>1</b>	<b>1</b>	<b>1</b>
U.O.: 1008 - SECRETARIA MUNICIPAL ADJUNTA DE DIREITOS DE CIDADANIA			1	1	1	1
0010 - Realização de Inventário e Diagnósticos na Temática da Promoção da Igualdade Racial	Diagnóstico realizado	Unidade				
		<b>Quantidade de Meta Física:</b>	<b>1</b>	<b>0</b>	<b>1</b>	<b>0</b>
U.O.: 1008 - SECRETARIA MUNICIPAL ADJUNTA DE DIREITOS DE CIDADANIA			1	0	1	0
0011 - Realização de Diagnósticos sobre a Realidade das Comunidades Indígenas e Quilombolas da Cidade	Diagnóstico realizado	Unidade				
		<b>Quantidade de Meta Física:</b>	<b>0</b>	<b>1</b>	<b>0</b>	<b>0</b>
U.O.: 1008 - SECRETARIA MUNICIPAL ADJUNTA DE DIREITOS DE CIDADANIA			0	1	0	0

**AÇÃO :2335 - Educação Política em Direitos Humanos e Cidadania**

**Total Financeiro Ação: R\$ 0,00 20.000,00 21.000,00 22.050,00**

<b>Sub-Ações</b>	<b>Produto</b>	<b>Un. Medida</b>				
0004 - Orientação a Grupos Étnicos e Comunidades Raciais	Guia produzido	Unidade				
		<b>Quantidade de Meta Física:</b>	<b>0</b>	<b>1</b>	<b>0</b>	<b>0</b>
U.O.: 1008 - SECRETARIA MUNICIPAL ADJUNTA DE DIREITOS DE CIDADANIA			0	1	0	0



2014-O      2015-R      2016-R      2017-R

**ÁREA DE RESULTADO: 010 - Cidade de Todos**

**Total Financeiro Área de Resultado : R\$      390.159.922,00      406.542.024,00      419.122.558,00      422.974.058,00**

**PROGRAMA: 236 - Direito de Todos - Projeto Sustentador**

**Total Financeiro Programa : R\$      19.872.873,00      8.395.687,00      10.965.070,00      11.235.334,00**

**AÇÃO :2345 - Atendimento e Orientação Psicossocial e Jurídico**

**Total Financeiro Ação: R\$      1.732.258,00      251.000,00      496.050,00      511.355,00**

Sub-Ações	Produto	Un. Medida				
0001 - Atendimento Telefônico, Eletrônico e Presencial ao Consumidor	Atendimento realizado	Unidade				
		<b>Quantidade de Meta Física:</b>	<b>75.000</b>	<b>75.000</b>	<b>77.000</b>	<b>79.000</b>
U.O.: 1008 - SECRETARIA MUNICIPAL ADJUNTA DE DIREITOS DE CIDADANIA			75.000	75.000	77.000	79.000
0002 - Atendimento na Área de Orientação Jurídica e Conciliação de Conflitos no Âmbito do Juizado de Conciliação nos Espaços BH Cidadania	Espaços com atendimento	Unidade				
		<b>Quantidade de Meta Física:</b>	<b>34</b>	<b>34</b>	<b>44</b>	<b>54</b>
U.O.: 1008 - SECRETARIA MUNICIPAL ADJUNTA DE DIREITOS DE CIDADANIA			34	34	44	54
0004 - Atendimento Psicológico, Psicossocial e Jurídico às Mulheres Vítimas de Violência - Bem-vinda em regime 24 hs	Atendimento realizado	Unidade				
		<b>Quantidade de Meta Física:</b>	<b>350</b>	<b>0</b>	<b>740</b>	<b>760</b>
U.O.: 1008 - SECRETARIA MUNICIPAL ADJUNTA DE DIREITOS DE CIDADANIA			350	0	740	760
0005 - Atendimento Psicossocial e Jurídico à População LGBT	Atendimento realizado	Unidade				
		<b>Quantidade de Meta Física:</b>	<b>300</b>	<b>350</b>	<b>400</b>	<b>500</b>
U.O.: 1008 - SECRETARIA MUNICIPAL ADJUNTA DE DIREITOS DE CIDADANIA			300	350	400	500
0007 - Atendimento psicossocial e jurídico à mulher em situação de violência de gênero - Bem-vinda	Atendimento realizado	Unidade				
		<b>Quantidade de Meta Física:</b>	<b>0</b>	<b>360</b>	<b>540</b>	<b>540</b>
U.O.: 1008 - SECRETARIA MUNICIPAL ADJUNTA DE DIREITOS DE CIDADANIA			0	360	540	540
0008 - Acolhimento, qualificação e capacitação da mulher vítima de violência- Centro de apoio à Mulher BENVIDA	Atendimento realizado	Unidade				
		<b>Quantidade de Meta Física:</b>	<b>0</b>	<b>100</b>	<b>100</b>	<b>100</b>
U.O.: 1008 - SECRETARIA MUNICIPAL ADJUNTA DE DIREITOS DE CIDADANIA			0	100	100	100

**AÇÃO :2386 - Programa Municipal de Igualdade Racial**

**Total Financeiro Ação: R\$      716.600,00      40.000,00      789.700,00      40.000,00**

Sub-Ações	Produto	Un. Medida				
0001 - Atividades do Grupo de Promoção de Igualdade Racial na SMED	Atividade realizada	Unidade				
		<b>Quantidade de Meta Física:</b>	<b>10</b>	<b>50</b>	<b>50</b>	<b>50</b>
U.O.: 2200 - SECRETARIA MUNICIPAL DE EDUCAÇÃO			10	50	50	50
0002 - Fornecimento de Kits de Literatura Afro-Brasileira - Educação Infantil	% de unidades contempladas	Percentual de execução				
		<b>Quantidade de Meta Física:</b>	<b>100</b>	<b>0</b>	<b>100</b>	<b>0</b>
U.O.: 2200 - SECRETARIA MUNICIPAL DE EDUCAÇÃO			100	0	100	0
0003 - Fornecimento de Kits de Literatura Afro-Brasileira - Ensino Fundamental	% de unidades contempladas	Percentual de execução				
		<b>Quantidade de Meta Física:</b>	<b>100</b>	<b>0</b>	<b>100</b>	<b>0</b>
U.O.: 2200 - SECRETARIA MUNICIPAL DE EDUCAÇÃO			100	0	100	0



	2014-O	2015-R	2016-R	2017-R
--	--------	--------	--------	--------

**ÁREA DE RESULTADO: 010 - Cidade de Todos**

<b>Total Financeiro Área de Resultado : R\$</b>	<b>390.159.922,00</b>	<b>406.542.024,00</b>	<b>419.122.558,00</b>	<b>422.974.058,00</b>
---	-----------------------	-----------------------	-----------------------	-----------------------

**PROGRAMA: 236 - Direito de Todos - Projeto Sustentador**

<b>Total Financeiro Programa : R\$</b>	<b>19.872.873,00</b>	<b>8.395.687,00</b>	<b>10.965.070,00</b>	<b>11.235.334,00</b>
--	----------------------	---------------------	----------------------	----------------------

**AÇÃO :2819 - Apoio à Promoção das Políticas da Juventude**

<b>Total Financeiro Ação: R\$</b>	<b>863.985,00</b>	<b>1.041.398,00</b>	<b>966.418,00</b>	<b>1.066.239,00</b>
-----------------------------------	-------------------	---------------------	-------------------	---------------------

**Sub-Ações**

0001 - Apoio à Promoção das Políticas da Juventude

**Produto**

Serviços Administrativos

**Un. Medida**

Metas administrativas

U.O.: 2000 - SECRETARIA MUNICIPAL DE GOVERNO

0002 - Implantação do Centro de Referência da Juventude

Centro implantado

Unidade

<b>Quantidade de Meta Física:</b>	<b>0</b>	<b>1</b>	<b>0</b>	<b>0</b>
-----------------------------------	----------	----------	----------	----------

U.O.: 2000 - SECRETARIA MUNICIPAL DE GOVERNO

0003 - Conferência Municipal da Juventude

Conferência realizada

Unidade

<b>Quantidade de Meta Física:</b>	<b>0</b>	<b>10</b>	<b>0</b>	<b>10</b>
-----------------------------------	----------	-----------	----------	-----------

U.O.: 2000 - SECRETARIA MUNICIPAL DE GOVERNO

0004 - Realização de Fóruns da Juventude

Forum realizado

Unidade

<b>Quantidade de Meta Física:</b>	<b>9</b>	<b>9</b>	<b>5</b>	<b>0</b>
-----------------------------------	----------	----------	----------	----------

U.O.: 2000 - SECRETARIA MUNICIPAL DE GOVERNO

0005 - Requalificação do Viaduto Santa Tereza

Viaduto requalificado

Unidade

<b>Quantidade de Meta Física:</b>	<b>1</b>	<b>1</b>	<b>0</b>	<b>0</b>
-----------------------------------	----------	----------	----------	----------

U.O.: 2000 - SECRETARIA MUNICIPAL DE GOVERNO

0006 - Operacionalização do Centro de Referência da Juventude

Serviços Administrativos

Metas administrativas

U.O.: 2000 - SECRETARIA MUNICIPAL DE GOVERNO

**AÇÃO :2856 - Execução do Programa Meio Passe Estudantil**

<b>Total Financeiro Ação: R\$</b>	<b>7.420.000,00</b>	<b>2.500.000,00</b>	<b>4.500.000,00</b>	<b>5.500.000,00</b>
-----------------------------------	---------------------	---------------------	---------------------	---------------------

**Sub-Ações**

0001 - Concessão do Benefício para Estudantes Municipais do Ensino Médio e EJA

**Produto**

Aluno beneficiado

**Un. Medida**

Unidade

<b>Quantidade de Meta Física:</b>	<b>14.000</b>	<b>14.000</b>	<b>20.000</b>	<b>26.000</b>
-----------------------------------	---------------	---------------	---------------	---------------

U.O.: 1022 - FUNDO MUNICIPAL DO AUXÍLIO DE TRANSPORTE ESCOLAR

	14.000	14.000	20.000	26.000
--	--------	--------	--------	--------



2014-O

2015-R

2016-R

2017-R

**ÁREA DE RESULTADO: 010 - Cidade de Todos**

**Total Financeiro Área de Resultado : R\$** 390.159.922,00 406.542.024,00 419.122.558,00 422.974.058,00

**PROGRAMA: 238 - Promoção do Esporte e do Lazer - Projeto Sustentador**

**Total Financeiro Programa : R\$** 37.503.126,00 39.244.592,00 37.141.132,00 38.168.584,00

**AÇÃO :1213 - Construção, Ampliação e Reforma de Equipamentos Esportivos e Áreas de Lazer**

**Total Financeiro Ação: R\$** 22.582.283,00 28.318.467,00 24.876.498,00 25.434.290,00

Sub-Ações	Produto	Un. Medida				
0001 - Construção, Ampliação e Reforma de Equipamentos Esportivos e Áreas de Lazer	Próprio construído, ampliado, reformado ou mantido	Unidade				
		<b>Quantidade de Meta Física:</b>	<b>19</b>	<b>14</b>	<b>9</b>	<b>9</b>
U.O.: 2702 - SUPERINTENDÊNCIA DE DESENVOLVIMENTO DA CAPITAL			19	14	9	9

**AÇÃO :2106 - Gestão da Política de Esporte e Lazer**

**Total Financeiro Ação: R\$** 0,00 0,00 0,00 0,00

Sub-Ações	Produto	Un. Medida				
0006 - Gestão de Políticas de Cooperação com Clubes Sociais, Recreativos e de Lazer	Atestamento Validado	Unidade				
		<b>Quantidade de Meta Física:</b>	<b>21</b>	<b>21</b>	<b>21</b>	<b>21</b>
U.O.: 3001 - SECRETARIA MUNICIPAL ADJUNTA DE ESPORTES			21	21	21	21

**AÇÃO :2531 - Programas de Esporte Educacional**

**Total Financeiro Ação: R\$** 3.248.000,00 1.093.600,00 1.093.600,00 1.093.600,00

Sub-Ações	Produto	Un. Medida				
0006 - Programa de Atletismo	Núcleo implantado	Unidade				
		<b>Quantidade de Meta Física:</b>	<b>3</b>	<b>5</b>	<b>7</b>	<b>9</b>
U.O.: 3001 - SECRETARIA MUNICIPAL ADJUNTA DE ESPORTES			3	5	7	9
0007 - Programa de Esporte e Lazer na Cidade	Núcleo implantado	Unidade				
		<b>Quantidade de Meta Física:</b>	<b>10</b>	<b>10</b>	<b>10</b>	<b>10</b>
U.O.: 3001 - SECRETARIA MUNICIPAL ADJUNTA DE ESPORTES			10	10	10	10
0008 - Programa Ginástica Rítmica	Núcleo implantado	Unidade				
		<b>Quantidade de Meta Física:</b>	<b>1</b>	<b>1</b>	<b>1</b>	<b>2</b>
U.O.: 3001 - SECRETARIA MUNICIPAL ADJUNTA DE ESPORTES			1	1	1	2
0010 - Jogos Escolares de Belo Horizonte - JEBH	Edição Realizada	Unidade				
		<b>Quantidade de Meta Física:</b>	<b>1</b>	<b>1</b>	<b>1</b>	<b>1</b>
U.O.: 3001 - SECRETARIA MUNICIPAL ADJUNTA DE ESPORTES			1	1	1	1
0011 - Corrida Pessoa com Deficiência	Edição Realizada	Unidade				
		<b>Quantidade de Meta Física:</b>	<b>1</b>	<b>1</b>	<b>1</b>	<b>1</b>
U.O.: 3001 - SECRETARIA MUNICIPAL ADJUNTA DE ESPORTES			1	1	1	1
0013 - Movimenta BH	Ação realizada	Unidade				
		<b>Quantidade de Meta Física:</b>	<b>1</b>	<b>1</b>	<b>1</b>	<b>1</b>
U.O.: 3001 - SECRETARIA MUNICIPAL ADJUNTA DE ESPORTES			1	1	1	1



	2014-O	2015-R	2016-R	2017-R
--	--------	--------	--------	--------

**ÁREA DE RESULTADO: 010 - Cidade de Todos**

<b>Total Financeiro Área de Resultado : R\$</b>	<b>390.159.922,00</b>	<b>406.542.024,00</b>	<b>419.122.558,00</b>	<b>422.974.058,00</b>
---	-----------------------	-----------------------	-----------------------	-----------------------

**PROGRAMA: 238 - Promoção do Esporte e do Lazer - Projeto Sustentador**

<b>Total Financeiro Programa : R\$</b>	<b>37.503.126,00</b>	<b>39.244.592,00</b>	<b>37.141.132,00</b>	<b>38.168.584,00</b>
--	----------------------	----------------------	----------------------	----------------------

**AÇÃO :2534 - Implantação, Manutenção e Recuperação de Equipamentos Esportivos e Áreas de Lazer**

<b>Total Financeiro Ação: R\$</b>	<b>7.397.500,00</b>	<b>6.725.025,00</b>	<b>7.813.534,00</b>	<b>7.933.194,00</b>
-----------------------------------	---------------------	---------------------	---------------------	---------------------

Sub-Ações	Produto	Un. Medida				
0001 - Manutenção, Conservação, Pequenas Reformas e Custeio de Equipamentos Esportivos	Equipamento Público Mantido	Unidade				
		<b>Quantidade de Meta Física:</b>	<b>63</b>	<b>63</b>	<b>64</b>	<b>64</b>
U.O.: 3000 - SECRETARIA MUNICIPAL DE ESPORTE E LAZER			63	63	64	64
0004 - Aquisição de Academias a Céu Aberto	Academia adquirida	Unidade				
		<b>Quantidade de Meta Física:</b>	<b>40</b>	<b>0</b>	<b>40</b>	<b>40</b>
U.O.: 3000 - SECRETARIA MUNICIPAL DE ESPORTE E LAZER			40	0	40	40
0005 - Ampliação do Programa Academias a Céu Aberto	Equipamento público com projeto implantado	Unidade				
		<b>Quantidade de Meta Física:</b>	<b>170</b>	<b>90</b>	<b>54</b>	<b>40</b>
U.O.: 3000 - SECRETARIA MUNICIPAL DE ESPORTE E LAZER			170	90	54	40
0006 - Manutenção e Custeio das Academias a Céu Aberto	Academia a Céu Aberto mantida	Unidade				
		<b>Quantidade de Meta Física:</b>	<b>346</b>	<b>380</b>	<b>490</b>	<b>490</b>
U.O.: 3000 - SECRETARIA MUNICIPAL DE ESPORTE E LAZER			346	380	490	490

**AÇÃO :2536 - Programa Superar**

<b>Total Financeiro Ação: R\$</b>	<b>1.751.396,00</b>	<b>1.486.000,00</b>	<b>1.736.000,00</b>	<b>2.086.000,00</b>
-----------------------------------	---------------------	---------------------	---------------------	---------------------

Sub-Ações	Produto	Un. Medida				
0001 - Superar Educacional / BH Cidadania	Pessoa com deficiência inscrita	Unidade				
		<b>Quantidade de Meta Física:</b>	<b>960</b>	<b>1.260</b>	<b>1.600</b>	<b>1.600</b>
U.O.: 3001 - SECRETARIA MUNICIPAL ADJUNTA DE ESPORTES			960	1.260	1.600	1.600
0002 - Fomação e Capacitação/Jornada Paralímpica	Profissional/acadêmico capacitado	Pessoa				
		<b>Quantidade de Meta Física:</b>	<b>3.520</b>	<b>3.520</b>	<b>3.520</b>	<b>3.520</b>
U.O.: 3001 - SECRETARIA MUNICIPAL ADJUNTA DE ESPORTES			3.520	3.520	3.520	3.520
0003 - Superar Rendimento	Atleta participante	Pessoa				
		<b>Quantidade de Meta Física:</b>	<b>36</b>	<b>42</b>	<b>50</b>	<b>50</b>
U.O.: 3001 - SECRETARIA MUNICIPAL ADJUNTA DE ESPORTES			36	42	50	50
0004 - Corrida Pessoa com Deficiência	Edições	Unidade				
		<b>Quantidade de Meta Física:</b>	<b>1</b>	<b>1</b>	<b>1</b>	<b>1</b>
U.O.: 3001 - SECRETARIA MUNICIPAL ADJUNTA DE ESPORTES			1	1	1	1
0005 - Incentivo ao Esporte da Pessoa com Deficiência	Ação realizada	Unidade				
		<b>Quantidade de Meta Física:</b>	<b>0</b>	<b>30</b>	<b>40</b>	<b>50</b>
U.O.: 3001 - SECRETARIA MUNICIPAL ADJUNTA DE ESPORTES			0	30	40	50



2014-O

2015-R

2016-R

2017-R

**ÁREA DE RESULTADO: 010 - Cidade de Todos**

**Total Financeiro Área de Resultado : R\$ 390.159.922,00 406.542.024,00 419.122.558,00 422.974.058,00**

**PROGRAMA: 238 - Promoção do Esporte e do Lazer - Projeto Sustentador**

**Total Financeiro Programa : R\$ 37.503.126,00 39.244.592,00 37.141.132,00 38.168.584,00**

**AÇÃO :2866 - Esporte de Rendimento**

		<b>Total Financeiro Ação: R\$</b>	<b>842.000,00</b>	<b>861.000,00</b>	<b>861.000,00</b>	<b>861.000,00</b>
<b>Sub-Ações</b>	<b>Produto</b>	<b>Un. Medida</b>				
0002 - Manutenção das Atividades do Bolsa Atleta	Benefício concedido	Unidade				
		<b>Quantidade de Meta Física:</b>	<b>20</b>	<b>30</b>	<b>40</b>	<b>50</b>
U.O.: 3001 - SECRETARIA MUNICIPAL ADJUNTA DE ESPORTES			20	30	40	50
0003 - Copa Centenário de Futebol Amador Wadson Lima	Competidor participante	Pessoa				
		<b>Quantidade de Meta Física:</b>	<b>5.700</b>	<b>5.700</b>	<b>5.700</b>	<b>5.700</b>
U.O.: 3001 - SECRETARIA MUNICIPAL ADJUNTA DE ESPORTES			5.700	5.700	5.700	5.700
0005 - BH Descobrimo Talentos no Esporte	Núcleo em funcionamento	Unidade				
		<b>Quantidade de Meta Física:</b>	<b>1</b>	<b>4</b>	<b>6</b>	<b>6</b>
U.O.: 3001 - SECRETARIA MUNICIPAL ADJUNTA DE ESPORTES			1	4	6	6
0009 - Olimpíadas do Servidor	Edição Realizada	Unidade				
		<b>Quantidade de Meta Física:</b>	<b>1</b>	<b>1</b>	<b>1</b>	<b>1</b>
U.O.: 3001 - SECRETARIA MUNICIPAL ADJUNTA DE ESPORTES			1	1	1	1
0011 - Jogos BH	Edições	Unidade				
		<b>Quantidade de Meta Física:</b>	<b>1</b>	<b>1</b>	<b>1</b>	<b>1</b>
U.O.: 3001 - SECRETARIA MUNICIPAL ADJUNTA DE ESPORTES			1	1	1	1

**AÇÃO :2869 - Programas e Atividades de Lazer**

		<b>Total Financeiro Ação: R\$</b>	<b>1.681.947,00</b>	<b>760.500,00</b>	<b>760.500,00</b>	<b>760.500,00</b>
<b>Sub-Ações</b>	<b>Produto</b>	<b>Un. Medida</b>				
0002 - Caminhar / BH Cidadania	Atendimento realizado	Unidade				
		<b>Quantidade de Meta Física:</b>	<b>37.000</b>	<b>39.500</b>	<b>39.500</b>	<b>39.500</b>
U.O.: 3002 - SECRETARIA MUNICIPAL ADJUNTA DE LAZER			37.000	39.500	39.500	39.500
0004 - Caminhar na Escola	aluno atendido	Aluno				
		<b>Quantidade de Meta Física:</b>	<b>6.000</b>	<b>6.500</b>	<b>6.500</b>	<b>6.500</b>
U.O.: 3002 - SECRETARIA MUNICIPAL ADJUNTA DE LAZER			6.000	6.500	6.500	6.500
0005 - Domingo a Rua é Nossa	Intervenção realizada	Unidade				
		<b>Quantidade de Meta Física:</b>	<b>18</b>	<b>27</b>	<b>27</b>	<b>27</b>
U.O.: 3002 - SECRETARIA MUNICIPAL ADJUNTA DE LAZER			18	27	27	27
0007 - Vila Radical	Intervenção realizada	Unidade				
		<b>Quantidade de Meta Física:</b>	<b>6</b>	<b>10</b>	<b>12</b>	<b>12</b>
U.O.: 3002 - SECRETARIA MUNICIPAL ADJUNTA DE LAZER			6	10	12	12
0008 - Brincando na Vila	Intervenção realizada	Unidade				
		<b>Quantidade de Meta Física:</b>	<b>10</b>	<b>10</b>	<b>10</b>	<b>10</b>
U.O.: 3002 - SECRETARIA MUNICIPAL ADJUNTA DE LAZER			10	10	10	10

2014-O : Dados orçados para o ano

2015-R : Dados revisados para o ano

2016-R : Dados revisados para o ano

2017-R : Dados revisados para o ano



	2014-O	2015-R	2016-R	2017-R
--	--------	--------	--------	--------

**ÁREA DE RESULTADO: 011 - Cultura**

<b>Total Financeiro Área de Resultado : R\$</b>	<b>107.530.625,00</b>	<b>95.944.462,00</b>	<b>95.993.272,00</b>	<b>100.628.066,00</b>
---	-----------------------	----------------------	----------------------	-----------------------

**PROGRAMA: 146 - Gestão da Política Cultural**

<b>Total Financeiro Programa : R\$</b>	<b>36.521.793,00</b>	<b>39.907.458,00</b>	<b>38.563.841,00</b>	<b>41.340.991,00</b>
--	----------------------	----------------------	----------------------	----------------------

**AÇÃO :2334 - Gestão Compartilhada e Participação Social**

<b>Total Financeiro Ação: R\$</b>	<b>120.250,00</b>	<b>171.765,00</b>	<b>123.355,00</b>	<b>125.025,00</b>
-----------------------------------	-------------------	-------------------	-------------------	-------------------

Sub-Ações	Produto	Un. Medida				
0002 - Apoio aos Conselhos Municipais	Serviços Administrativos	Metas administrativas				
U.O.: 207 - FUNDAÇÃO MUNICIPAL DE CULTURA						
0003 - Realização de Conferências	Evento realizado	Unidade				
		<b>Quantidade de Meta Física:</b>	<b>0</b>	<b>1</b>	<b>1</b>	<b>1</b>
U.O.: 207 - FUNDAÇÃO MUNICIPAL DE CULTURA			0	1	1	1
0012 - Participação em Fóruns e Grupos de Trabalho	Reunião realizada	Unidade				
		<b>Quantidade de Meta Física:</b>	<b>0</b>	<b>9</b>	<b>9</b>	<b>9</b>
U.O.: 207 - FUNDAÇÃO MUNICIPAL DE CULTURA			0	9	9	9

**AÇÃO :2338 - Gestão, Planejamento e Administração Cultural**

<b>Total Financeiro Ação: R\$</b>	<b>23.861.314,00</b>	<b>24.947.693,00</b>	<b>23.777.486,00</b>	<b>25.577.486,00</b>
-----------------------------------	----------------------	----------------------	----------------------	----------------------

Sub-Ações	Produto	Un. Medida				
0001 - Gerenciamento da Infraestrutura	Ação realizada	Unidade				
		<b>Quantidade de Meta Física:</b>	<b>21</b>	<b>1</b>	<b>1</b>	<b>1</b>
U.O.: 207 - FUNDAÇÃO MUNICIPAL DE CULTURA			21	1	1	1
0002 - Participação da Fundação em Eventos Locais, Nacionais e Internacionais	Participação em evento efetivada	Unidade				
		<b>Quantidade de Meta Física:</b>	<b>70</b>	<b>70</b>	<b>70</b>	<b>70</b>
U.O.: 207 - FUNDAÇÃO MUNICIPAL DE CULTURA			70	70	70	70
0003 - Ações de Divulgação e Comunicação Institucional	Serviços Administrativos	Metas administrativas				
U.O.: 207 - FUNDAÇÃO MUNICIPAL DE CULTURA						
0004 - Gerenciamento de Programas e Informações Culturais	Ação realizada	Unidade				
		<b>Quantidade de Meta Física:</b>	<b>2</b>	<b>6</b>	<b>6</b>	<b>6</b>
U.O.: 207 - FUNDAÇÃO MUNICIPAL DE CULTURA			2	6	6	6
0005 - Desenvolvimento Organizacional e Capacitação de Recursos Humanos	Ação realizada	Unidade				
		<b>Quantidade de Meta Física:</b>	<b>86</b>	<b>100</b>	<b>100</b>	<b>100</b>
U.O.: 207 - FUNDAÇÃO MUNICIPAL DE CULTURA			86	100	100	100
0006 - Implantação do Plano Municipal de Cultura	Plano implantado	Unidade				
		<b>Quantidade de Meta Física:</b>	<b>0</b>	<b>1</b>	<b>0</b>	<b>0</b>
U.O.: 207 - FUNDAÇÃO MUNICIPAL DE CULTURA			0	1	0	0



2014-O

2015-R

2016-R

2017-R

**ÁREA DE RESULTADO: 011 - Cultura**

**Total Financeiro Área de Resultado : R\$** 107.530.625,00 95.944.462,00 95.993.272,00 100.628.066,00

**PROGRAMA: 146 - Gestão da Política Cultural**

**Total Financeiro Programa : R\$** 36.521.793,00 39.907.458,00 38.563.841,00 41.340.991,00

**AÇÃO :2838 - Encargos com Servidores Lotados na FMC**

**Total Financeiro Ação: R\$** 3.624.354,00 4.309.600,00 4.324.600,00 4.339.600,00

**Sub-Ações**

0001 - Encargos com Servidores Lotados na FMC

**Produto**

Serviços Administrativos

**Un. Medida**

Metas administrativas

U.O.: 4002 - ENCARGOS GERAIS DO MUNICÍPIO DA SECRETARIA MUNICIPAL DE PLANEJAMENTO, ORÇAMENTO E INFO

**AÇÃO :2900 - Serviços Administrativos e Financeiros**

**Total Financeiro Ação: R\$** 8.915.875,00 10.478.400,00 10.338.400,00 11.298.880,00

**Sub-Ações**

0001 - Serviços Administrativos e Financeiros

**Produto**

Serviços Administrativos

**Un. Medida**

Metas administrativas

U.O.: 207 - FUNDAÇÃO MUNICIPAL DE CULTURA



	2014-O	2015-R	2016-R	2017-R
--	--------	--------	--------	--------

**ÁREA DE RESULTADO: 011 - Cultura**

<b>Total Financeiro Área de Resultado : R\$</b>	<b>107.530.625,00</b>	<b>95.944.462,00</b>	<b>95.993.272,00</b>	<b>100.628.066,00</b>
---	-----------------------	----------------------	----------------------	-----------------------

**PROGRAMA: 154 - Fomento, Incentivo e Desenvolvimento Cultural**

<b>Total Financeiro Programa : R\$</b>	<b>28.662.540,00</b>	<b>25.903.680,00</b>	<b>30.263.590,00</b>	<b>34.463.680,00</b>
--	----------------------	----------------------	----------------------	----------------------

**AÇÃO :2369 - Gestão da Lei Municipal de Incentivo à Cultura**

<b>Total Financeiro Ação: R\$</b>	<b>10.000.000,00</b>	<b>10.300.000,00</b>	<b>13.450.000,00</b>	<b>14.600.000,00</b>
-----------------------------------	----------------------	----------------------	----------------------	----------------------

Sub-Ações	Produto	Un. Medida				
0001 - Incentivos a Projetos Culturais	Projeto incentivado	Unidade				
		<b>Quantidade de Meta Física:</b>	<b>190</b>	<b>120</b>	<b>120</b>	<b>120</b>
U.O.: 208 - FUNDO MUNICIPAL DE PROJETOS CULTURAIS			190	120	120	120

**AÇÃO :2371 - Fomento e Estímulo à Cultura**

<b>Total Financeiro Ação: R\$</b>	<b>18.662.540,00</b>	<b>15.603.680,00</b>	<b>16.813.590,00</b>	<b>19.863.680,00</b>
-----------------------------------	----------------------	----------------------	----------------------	----------------------

Sub-Ações	Produto	Un. Medida				
0001 - Fomento à Produção e Difusão Cultural	Ação realizada	Unidade				
		<b>Quantidade de Meta Física:</b>	<b>5.370</b>	<b>5.480</b>	<b>5.710</b>	<b>5.970</b>
U.O.: 207 - FUNDAÇÃO MUNICIPAL DE CULTURA			5.370	5.480	5.710	5.970
0002 - Iniciativas de Formação e Qualificação na Área Cultural	Ação realizada	Unidade				
		<b>Quantidade de Meta Física:</b>	<b>560</b>	<b>540</b>	<b>567</b>	<b>612</b>
U.O.: 207 - FUNDAÇÃO MUNICIPAL DE CULTURA			560	540	567	612
0003 - Projeto Arena da Cultura / Escola Livre de Artes	Ação realizada	Unidade				
		<b>Quantidade de Meta Física:</b>	<b>1.575</b>	<b>406</b>	<b>406</b>	<b>406</b>
U.O.: 207 - FUNDAÇÃO MUNICIPAL DE CULTURA			1.575	406	406	406
0004 - Atendimento aos Usuários das Unidades (Bibliotecas, Centros Culturais, Usuário atendido CCBH, MAP e Teatros)		Pessoa				
		<b>Quantidade de Meta Física:</b>	<b>133.970</b>	<b>190.687</b>	<b>190.687</b>	<b>190.687</b>
U.O.: 207 - FUNDAÇÃO MUNICIPAL DE CULTURA			133.970	190.687	190.687	190.687
0005 - Promoção de Festival, Encontro e Mostra de Arte e Cultura	Evento realizado	Unidade				
		<b>Quantidade de Meta Física:</b>	<b>189</b>	<b>3</b>	<b>3</b>	<b>3</b>
U.O.: 207 - FUNDAÇÃO MUNICIPAL DE CULTURA			189	3	3	3
0026 - Projeto Arte na Escola	Serviços Administrativos	Metas administrativas				
U.O.: 207 - FUNDAÇÃO MUNICIPAL DE CULTURA						



2014-O      2015-R      2016-R      2017-R

**ÁREA DE RESULTADO: 011 - Cultura**
**Total Financeiro Área de Resultado : R\$ 107.530.625,00 95.944.462,00 95.993.272,00 100.628.066,00**
**PROGRAMA: 155 - História, Memória e Patrimônio Cultural de Belo Horizonte**
**Total Financeiro Programa : R\$ 13.566.430,00 11.351.700,00 11.905.200,00 12.005.200,00**
**AÇÃO :2375 - Identificação e Valorização do Patrimônio e das Identidades Culturais**
**Total Financeiro Ação: R\$ 10.284.430,00 8.788.000,00 8.791.500,00 8.791.500,00**

Sub-Ações	Produto	Un. Medida				
0001 - Preservação do Patrimônio Cultural	Bem preservado	Unidade				
		<b>Quantidade de Meta Física:</b>	<b>20</b>	<b>17</b>	<b>15</b>	<b>15</b>
U.O.: 207 - FUNDAÇÃO MUNICIPAL DE CULTURA			20	17	15	15
0002 - Educação Patrimonial e Preservação da Memória Coletiva	Ação realizada	Unidade				
		<b>Quantidade de Meta Física:</b>	<b>3.000</b>	<b>1.500</b>	<b>1.500</b>	<b>1.500</b>
U.O.: 207 - FUNDAÇÃO MUNICIPAL DE CULTURA			3.000	1.500	1.500	1.500
0003 - Atendimento aos Usuários de Serviços de Patrimônio	Usuário atendido	Pessoa				
		<b>Quantidade de Meta Física:</b>	<b>4.170</b>	<b>1.500</b>	<b>1.500</b>	<b>1.500</b>
U.O.: 207 - FUNDAÇÃO MUNICIPAL DE CULTURA			4.170	1.500	1.500	1.500
0004 - Aquisição e Desenvolvimento de Acervos	Acervo adquirido	Unidade				
		<b>Quantidade de Meta Física:</b>	<b>8.000</b>	<b>3.100</b>	<b>3.100</b>	<b>3.100</b>
U.O.: 207 - FUNDAÇÃO MUNICIPAL DE CULTURA			8.000	3.100	3.100	3.100
0005 - Tratamento e Preservação de Acervos	Acervo preservado	Unidade				
		<b>Quantidade de Meta Física:</b>	<b>8.830</b>	<b>9.740</b>	<b>10.640</b>	<b>11.110</b>
U.O.: 207 - FUNDAÇÃO MUNICIPAL DE CULTURA			8.830	9.740	10.640	11.110
0006 - Gestão de Documentos	Unidade Atendida	Unidade				
		<b>Quantidade de Meta Física:</b>	<b>8</b>	<b>90</b>	<b>90</b>	<b>90</b>
U.O.: 207 - FUNDAÇÃO MUNICIPAL DE CULTURA			8	90	90	90

**AÇÃO :2872 - Gestão do Fundo de Proteção do Patrimônio Cultural de BH**
**Total Financeiro Ação: R\$ 3.282.000,00 2.563.700,00 3.113.700,00 3.213.700,00**

Sub-Ações	Produto	Un. Medida				
0001 - Preservação do Patrimônio Cultural	Serviços Administrativos	Metas administrativas				

U.O.: 210 - FUNDO DE PROTEÇÃO DO PATRIMÔNIO CULTURAL DO MUNICÍPIO BELO HORIZONTE



	2014-O	2015-R	2016-R	2017-R
--	--------	--------	--------	--------

**ÁREA DE RESULTADO: 011 - Cultura**

<b>Total Financeiro Área de Resultado : R\$</b>	<b>107.530.625,00</b>	<b>95.944.462,00</b>	<b>95.993.272,00</b>	<b>100.628.066,00</b>
---	-----------------------	----------------------	----------------------	-----------------------

**PROGRAMA: 239 - Rede BH Cultural - Projeto Sustentador**

<b>Total Financeiro Programa : R\$</b>	<b>28.779.862,00</b>	<b>18.781.624,00</b>	<b>15.260.641,00</b>	<b>12.818.195,00</b>
--	----------------------	----------------------	----------------------	----------------------

**AÇÃO :1215 - Construção, Ampliação e Reforma de Unidades de Cultura**

<b>Total Financeiro Ação: R\$</b>	<b>18.682.318,00</b>	<b>12.313.114,00</b>	<b>10.213.641,00</b>	<b>8.111.195,00</b>
-----------------------------------	----------------------	----------------------	----------------------	---------------------

Sub-Ações	Produto	Un. Medida				
0001 - Construção, Ampliação e Reforma de Unidades de Cultura	Obra executada	Unidade				
		<b>Quantidade de Meta Física:</b>	<b>10</b>	<b>10</b>	<b>10</b>	<b>10</b>
U.O.: 2702 - SUPERINTENDÊNCIA DE DESENVOLVIMENTO DA CAPITAL			10	10	10	10
0002 - Espaço Multiuso do Parque Municipal Américo Rene Gianneti	Obra executada	Percentual de execução				
		<b>Quantidade de Meta Física:</b>	<b>0</b>	<b>30</b>	<b>5</b>	<b>5</b>
U.O.: 2702 - SUPERINTENDÊNCIA DE DESENVOLVIMENTO DA CAPITAL			0	30	5	5

**AÇÃO :1339 - Requalificação dos Espaços e Serviços da Cultura**

<b>Total Financeiro Ação: R\$</b>	<b>3.488.324,00</b>	<b>636.510,00</b>	<b>340.000,00</b>	<b>0,00</b>
-----------------------------------	---------------------	-------------------	-------------------	-------------

Sub-Ações	Produto	Un. Medida				
0001 - Implantação da Casa da Música	Equipamento público implantado	Percentual de execução				
		<b>Quantidade de Meta Física:</b>	<b>100</b>	<b>60</b>	<b>40</b>	<b>0</b>
U.O.: 207 - FUNDAÇÃO MUNICIPAL DE CULTURA			100	60	40	0
0002 - Implantação do Espaço Cênico Alípio de Melo	Equipamento público implantado	Unidade				
		<b>Quantidade de Meta Física:</b>	<b>1</b>	<b>1</b>	<b>0</b>	<b>0</b>
U.O.: 207 - FUNDAÇÃO MUNICIPAL DE CULTURA			1	1	0	0
0003 - Implantação do Museu da Imagem e do Som	Equipamento público implantado	Percentual de execução				
		<b>Quantidade de Meta Física:</b>	<b>30</b>	<b>0</b>	<b>0</b>	<b>0</b>
U.O.: 207 - FUNDAÇÃO MUNICIPAL DE CULTURA			30	0	0	0
0004 - Implantação do Centro Cultural Bairro das Indústrias	Equipamento público implantado	Unidade				
		<b>Quantidade de Meta Física:</b>	<b>1</b>	<b>1</b>	<b>0</b>	<b>0</b>
U.O.: 207 - FUNDAÇÃO MUNICIPAL DE CULTURA			1	1	0	0
0006 - Implantação do Espaço Multiuso no Parque Municipal	Equipamento público implantado	Percentual de execução				
		<b>Quantidade de Meta Física:</b>	<b>0</b>	<b>50</b>	<b>50</b>	<b>0</b>
U.O.: 207 - FUNDAÇÃO MUNICIPAL DE CULTURA			0	50	50	0
0008 - Implantação do CINEMIS Santa Tereza	Equipamento público implantado	Unidade				
		<b>Quantidade de Meta Física:</b>	<b>1</b>	<b>1</b>	<b>0</b>	<b>0</b>
U.O.: 207 - FUNDAÇÃO MUNICIPAL DE CULTURA			1	1	0	0
0009 - Reimplantação do Centro Cultural Liberalino Alves de Oliveira em conjunto com a Biblioteca São Cristóvão	Equipamento público requalificado	Unidade				
		<b>Quantidade de Meta Física:</b>	<b>1</b>	<b>1</b>	<b>0</b>	<b>0</b>
U.O.: 207 - FUNDAÇÃO MUNICIPAL DE CULTURA			1	1	0	0



2014-O

2015-R

2016-R

2017-R

**ÁREA DE RESULTADO: 011 - Cultura**

**Total Financeiro Área de Resultado : R\$ 107.530.625,00 95.944.462,00 95.993.272,00 100.628.066,00**

**PROGRAMA: 239 - Rede BH Cultural - Projeto Sustentador**

**Total Financeiro Programa : R\$ 28.779.862,00 18.781.624,00 15.260.641,00 12.818.195,00**

**AÇÃO :2338 - Gestão, Planejamento e Administração Cultural**

**Total Financeiro Ação: R\$ 163.170,00 70.000,00 75.000,00 75.000,00**

**Sub-Ações**

0004 - Gerenciamento de Programas e Informações Culturais

**Produto**

Ação realizada

**Un. Medida**

Unidade

**Quantidade de Meta Física: 1 1 1 1**

U.O.: 207 - FUNDAÇÃO MUNICIPAL DE CULTURA

1 1 1 1

**AÇÃO :2371 - Fomento e Estímulo à Cultura**

**Total Financeiro Ação: R\$ 5.956.050,00 5.554.000,00 4.424.000,00 4.424.000,00**

**Sub-Ações**

0001 - Fomento à Produção e Difusão Cultural

**Produto**

Ação realizada

**Un. Medida**

Unidade

**Quantidade de Meta Física: 2 3 1 2**

U.O.: 207 - FUNDAÇÃO MUNICIPAL DE CULTURA

2 3 1 2

0002 - Iniciativas de Formação e Qualificação na Área Cultural

Ação realizada

Unidade

**Quantidade de Meta Física: 0 0 1 0**

U.O.: 207 - FUNDAÇÃO MUNICIPAL DE CULTURA

0 0 1 0

0005 - Promoção de Festival, Encontro e Mostra de Arte e Cultura

Evento realizado

Unidade

**Quantidade de Meta Física: 0 2 0 0**

U.O.: 207 - FUNDAÇÃO MUNICIPAL DE CULTURA

0 2 0 0

0007 - Realização do Concurso de Literatura "Cidade de Belo Horizonte "

Ação realizada

Unidade

**Quantidade de Meta Física: 1 1 1 1**

U.O.: 207 - FUNDAÇÃO MUNICIPAL DE CULTURA

1 1 1 1

0008 - Realização do Concurso de Literatura "João de Barro"

Ação realizada

Unidade

**Quantidade de Meta Física: 1 0 1 0**

U.O.: 207 - FUNDAÇÃO MUNICIPAL DE CULTURA

1 0 1 0

0011 - Implantação do Projeto Música para Cidadania

Ação realizada

Unidade

**Quantidade de Meta Física: 0 1 8 0**

U.O.: 207 - FUNDAÇÃO MUNICIPAL DE CULTURA

0 1 8 0

0012 - Criação do Prêmio Escultura na Praça

Ação realizada

Unidade

**Quantidade de Meta Física: 1 1 0 0**

U.O.: 207 - FUNDAÇÃO MUNICIPAL DE CULTURA

1 1 0 0

0013 - Implementação do Núcleo Técnico de Artes Cênicas

Ação realizada

Unidade

**Quantidade de Meta Física: 0 0 1 0**

U.O.: 207 - FUNDAÇÃO MUNICIPAL DE CULTURA

0 0 1 0

0016 - Realização do Festival Internacional de Quadrinhos de BH - FIQ

Evento realizado

Unidade

**Quantidade de Meta Física: 0 1 0 1**

U.O.: 207 - FUNDAÇÃO MUNICIPAL DE CULTURA

0 1 0 1



	2014-O	2015-R	2016-R	2017-R
--	--------	--------	--------	--------

**ÁREA DE RESULTADO: 011 - Cultura**

<b>Total Financeiro Área de Resultado : R\$</b>	<b>107.530.625,00</b>	<b>95.944.462,00</b>	<b>95.993.272,00</b>	<b>100.628.066,00</b>
---	-----------------------	----------------------	----------------------	-----------------------

**PROGRAMA: 239 - Rede BH Cultural - Projeto Sustentador**

<b>Total Financeiro Programa : R\$</b>	<b>28.779.862,00</b>	<b>18.781.624,00</b>	<b>15.260.641,00</b>	<b>12.818.195,00</b>
--	----------------------	----------------------	----------------------	----------------------

**AÇÃO :2371 - Fomento e Estímulo à Cultura**

<b>Total Financeiro Ação: R\$</b>	<b>5.956.050,00</b>	<b>5.554.000,00</b>	<b>4.424.000,00</b>	<b>4.424.000,00</b>
-----------------------------------	---------------------	---------------------	---------------------	---------------------

Sub-Ações	Produto	Un. Medida				
0017 - Realização do Festival Internacional de Teatro Palco e Rua de BH - FIT	Evento realizado	Unidade				
		<b>Quantidade de Meta Física:</b>	<b>1</b>	<b>0</b>	<b>1</b>	<b>0</b>
U.O.: 207 - FUNDAÇÃO MUNICIPAL DE CULTURA			1	0	1	0
0018 - Realização da Virada Cultural	Evento realizado	Unidade				
		<b>Quantidade de Meta Física:</b>	<b>1</b>	<b>1</b>	<b>1</b>	<b>1</b>
U.O.: 207 - FUNDAÇÃO MUNICIPAL DE CULTURA			1	1	1	1
0019 - Realização do Festival de Arte Negra - FAN	Evento realizado	Unidade				
		<b>Quantidade de Meta Física:</b>	<b>0</b>	<b>1</b>	<b>0</b>	<b>1</b>
U.O.: 207 - FUNDAÇÃO MUNICIPAL DE CULTURA			0	1	0	1
0021 - Criação do Cadastro Único de Cultura	Ação realizada	Percentual de execução				
		<b>Quantidade de Meta Física:</b>	<b>0</b>	<b>50</b>	<b>50</b>	<b>0</b>
U.O.: 207 - FUNDAÇÃO MUNICIPAL DE CULTURA			0	50	50	0
0022 - Realização de Exposições de Grafite	Evento realizado	Unidade				
		<b>Quantidade de Meta Física:</b>	<b>0</b>	<b>0</b>	<b>0</b>	<b>0</b>
U.O.: 207 - FUNDAÇÃO MUNICIPAL DE CULTURA			0	0	0	0
0025 - Pré-Produção do Festival Internacional de Teatro Palco e Rua de BH - FIT	Serviços Administrativos	Metas administrativas				
		<b>Quantidade de Meta Física:</b>	<b>0</b>	<b>0</b>	<b>0</b>	<b>0</b>
U.O.: 207 - FUNDAÇÃO MUNICIPAL DE CULTURA			0	0	0	0

**AÇÃO :2375 - Identificação e Valorização do Patrimônio e das Identidades Culturais**

<b>Total Financeiro Ação: R\$</b>	<b>490.000,00</b>	<b>208.000,00</b>	<b>208.000,00</b>	<b>208.000,00</b>
-----------------------------------	-------------------	-------------------	-------------------	-------------------

Sub-Ações	Produto	Un. Medida				
0002 - Educação Patrimonial e Preservação da Memória Coletiva	Ação realizada	Unidade				
		<b>Quantidade de Meta Física:</b>	<b>2</b>	<b>1</b>	<b>1</b>	<b>1</b>
U.O.: 207 - FUNDAÇÃO MUNICIPAL DE CULTURA			2	1	1	1
0009 - Galeria de Arte no Espaço Térreo da Sede da PBH	Ação realizada	Unidade				
		<b>Quantidade de Meta Física:</b>	<b>0</b>	<b>1</b>	<b>1</b>	<b>1</b>
U.O.: 207 - FUNDAÇÃO MUNICIPAL DE CULTURA			0	1	1	1
0010 - Presépios e Folias	Evento realizado	Unidade				
		<b>Quantidade de Meta Física:</b>	<b>1</b>	<b>1</b>	<b>1</b>	<b>1</b>
U.O.: 207 - FUNDAÇÃO MUNICIPAL DE CULTURA			1	1	1	1



	2014-O	2015-R	2016-R	2017-R
--	--------	--------	--------	--------

**ÁREA DE RESULTADO: 012 - Integração Metropolitana**

<b>Total Financeiro Área de Resultado : R\$</b>	<b>4.394.700,00</b>	<b>2.288.630,00</b>	<b>2.900.175,00</b>	<b>3.016.182,00</b>
---	---------------------	---------------------	---------------------	---------------------

**PROGRAMA: 240 - Desenvolvimento Integrado da RMBH - Projeto Sustentador**

<b>Total Financeiro Programa : R\$</b>	<b>4.394.700,00</b>	<b>2.288.630,00</b>	<b>2.900.175,00</b>	<b>3.016.182,00</b>
--	---------------------	---------------------	---------------------	---------------------

**AÇÃO :2852 - Coordenação da Política de Desenvolvimento Econômico e Social**

<b>Total Financeiro Ação: R\$</b>	<b>4.394.700,00</b>	<b>0,00</b>	<b>0,00</b>	<b>0,00</b>
-----------------------------------	---------------------	-------------	-------------	-------------

**Sub-Ações**

0002 - Apoio à Gestão Metropolitana

**Produto**

Atividade realizada

**Un. Medida**

Unidade

<b>Quantidade de Meta Física:</b>	<b>1</b>	<b>0</b>	<b>0</b>	<b>0</b>
-----------------------------------	----------	----------	----------	----------

U.O.: 2800 - SECRETARIA MUNICIPAL DE DESENVOLVIMENTO

	<b>1</b>	<b>0</b>	<b>0</b>	<b>0</b>
--	----------	----------	----------	----------

**AÇÃO :2876 - Apoio ao Planejamento e Gestão**

<b>Total Financeiro Ação: R\$</b>	<b>0,00</b>	<b>2.288.630,00</b>	<b>2.900.175,00</b>	<b>3.016.182,00</b>
-----------------------------------	-------------	---------------------	---------------------	---------------------

**Sub-Ações**

0009 - Apoio à Gestão Metropolitana

**Produto**

Atividade realizada

**Un. Medida**

Unidade

<b>Quantidade de Meta Física:</b>	<b>0</b>	<b>1</b>	<b>1</b>	<b>1</b>
-----------------------------------	----------	----------	----------	----------

U.O.: 612 - SECRETARIA MUNICIPAL ADJUNTA DE PLANEJAMENTO E GESTÃO

	<b>0</b>	<b>1</b>	<b>1</b>	<b>1</b>
--	----------	----------	----------	----------

<b>Total Geral PPAG: R\$</b>	<b>11.468.686.229,00</b>	<b>11.751.994.238,00</b>	<b>12.339.593.949,00</b>	<b>12.956.573.647,00</b>
------------------------------	--------------------------	--------------------------	--------------------------	--------------------------


**ÁREA DE RESULTADO: 006 - Modernidade**
**PROGRAMA: 161 - Programa Municipal de Parcerias Público-Privadas, Concessões e Operações Urbanas**
**AÇÃO : 1371 - Parcerias Público Privadas, Concessões e Operações Urbanas**

	2014-O	2015-R	2016-R	2017-R
(R\$)	206.000.000,00	410.213.012,00	405.216.679,00	295.016.379,00

Sub-Ações	Produto	Un. Medida	2014-O		2015-R		2016-R		2017-R	
			Qtde	R\$	Qtde	R\$	Qtde	R\$	Qtde	R\$
0007 - Aterragem de Resíduos Sólidos - PPP	Atividade realizada	Unidade		37.000.000,00		34.265.679,00		34.265.679,00		34.265.379,00
0008 - Construção e Reforma de Unidades Básicas de Saúde - PPP	Atividade realizada	Unidade	1		1	18.200.000,00	1	160.300.000,00	1	100.000.000,00
0009 - Expansão de Unidades Municipais de Educação - PPP	Atividade realizada	Unidade		119.000.000,00	1	99.800.000,00	1	71.980.000,00	1	46.980.000,00
0010 - Hospital Metropolitano - PPP	Atividade realizada	Unidade	1		1	51.247.333,00	1	67.871.000,00	1	67.871.000,00
0011 - Centro Administrativo Municipal - PPP	Atividade realizada	Unidade		50.000.000,00	1	200.000.000,00	1	50.000.000,00	1	20.000.000,00
0012 - Cemitério da Paz - concessão	Serviços Administrativos	Metas administrativas								
0013 - Cemitério da Saudade - concessão	Serviços Administrativos	Metas administrativas								
0014 - Centro de Convenções - concessão	Serviços Administrativos	Metas administrativas								
0015 - Estacionamentos subterrâneos - concessão	Serviços Administrativos	Metas administrativas								
0016 - Estação BH Bus São José - concessão	Serviços Administrativos	Metas administrativas								
0017 - Mirante Mangabeiras - concessão	Serviços Administrativos	Metas administrativas								
0019 - Operação Urbana do Isidoro	Atividade realizada	Unidade	1		1		1		1	
0020 - Operação Urbana Consorciada do Barreiro	Atividade realizada	Unidade	1		1		1		1	
0021 - Operação Urbana Consorciada Antônio Carlos-Pedro I / Eixo Leste-Oeste	Atividade realizada	Unidade	1		1		1		1	
0022 - Sistema Integrado de Gestão das Áreas Administrativas e Financeiras / SIG - PPP	Atividade realizada	Unidade			1	6.700.000,00	1	20.800.000,00	1	25.900.000,00

**Dados Financeiros do Programa 161**

206.000.000,00	410.213.012,00	405.216.679,00	295.016.379,00
----------------	----------------	----------------	----------------

# **RELATÓRIOS REGIONALIZADOS**



**Área de Resultado:** Cidade Saudável

**Programa:** 28 Vigilância em Saúde

**U.O.:** 2302 FUNDO MUNICIPAL DE SAÚDE

**Ação:** 2829 Vigilância em Saúde

	2014-O	2015-R	2016-R	2017-R
<b>Total Financeiro por Ação:</b>	43.058.931,00	52.182.000,00	53.037.990,00	54.569.237,00

**Sub-Ação:** 5 Gestão de Recursos Humanos

Unidades Administrativas	Produto	Unidade de Medida	Quantidade			
			2014-O	2015-R	2016-R	2017-R
0001 SECRETARIA DE ADMINISTRAÇÃO REGIONAL MUNICIPAL BARREIRO	Serviços Administrativos	Metas administrativas	-	-	-	-
0002 SECRETARIA DE ADMINISTRAÇÃO REGIONAL MUNICIPAL CENTRO-SUL	Serviços Administrativos	Metas administrativas	-	-	-	-
0003 SECRETARIA DE ADMINISTRAÇÃO REGIONAL MUNICIPAL LESTE	Serviços Administrativos	Metas administrativas	-	-	-	-
0004 SECRETARIA DE ADMINISTRAÇÃO REGIONAL MUNICIPAL NORDESTE	Serviços Administrativos	Metas administrativas	-	-	-	-
0005 SECRETARIA DE ADMINISTRAÇÃO REGIONAL MUNICIPAL NOROESTE	Serviços Administrativos	Metas administrativas	-	-	-	-
0006 SECRETARIA DE ADMINISTRAÇÃO REGIONAL MUNICIPAL NORTE	Serviços Administrativos	Metas administrativas	-	-	-	-
0007 SECRETARIA DE ADMINISTRAÇÃO REGIONAL MUNICIPAL OESTE	Serviços Administrativos	Metas administrativas	-	-	-	-
0008 SECRETARIA DE ADMINISTRAÇÃO REGIONAL MUNICIPAL PAMPULHA	Serviços Administrativos	Metas administrativas	-	-	-	-
0009 SECRETARIA DE ADMINISTRAÇÃO REGIONAL MUNICIPAL VENDA NOVA	Serviços Administrativos	Metas administrativas	-	-	-	-
<b>Total Físico por Ação:</b>			<b>0</b>	<b>0</b>	<b>0</b>	<b>0</b>

**Área de Resultado:** Cidade Saudável

**Programa:** 114 Rede de Cuidados Especializados Complementares à Saúde

**U.O.:** 2302 FUNDO MUNICIPAL DE SAÚDE

**Ação:** 2891 Rede Própria de Cuidados Especializados Complementares à Saúde -

	2014-O	2015-R	2016-R	2017-R
<b>Total Financeiro por Ação:</b>	172.992.375,00	130.891.600,00	141.139.700,00	147.031.700,00

**Sub-Ação:** 6 Gestão de Recursos Humanos

Unidades Administrativas	Produto	Unidade de Medida	Quantidade			
			2014-O	2015-R	2016-R	2017-R
0001 SECRETARIA DE ADMINISTRAÇÃO REGIONAL MUNICIPAL BARREIRO	Serviços Administrativos	Metas administrativas	-	-	-	-
0002 SECRETARIA DE ADMINISTRAÇÃO REGIONAL MUNICIPAL CENTRO-SUL	Serviços Administrativos	Metas administrativas	-	-	-	-
0003 SECRETARIA DE ADMINISTRAÇÃO REGIONAL MUNICIPAL LESTE	Serviços Administrativos	Metas administrativas	-	-	-	-
0004 SECRETARIA DE ADMINISTRAÇÃO REGIONAL MUNICIPAL NORDESTE	Serviços Administrativos	Metas administrativas	-	-	-	-
0005 SECRETARIA DE ADMINISTRAÇÃO REGIONAL MUNICIPAL NOROESTE	Serviços Administrativos	Metas administrativas	-	-	-	-
0006 SECRETARIA DE ADMINISTRAÇÃO REGIONAL MUNICIPAL NORTE	Serviços Administrativos	Metas administrativas	-	-	-	-
0007 SECRETARIA DE ADMINISTRAÇÃO REGIONAL MUNICIPAL OESTE	Serviços Administrativos	Metas administrativas	-	-	-	-
0008 SECRETARIA DE ADMINISTRAÇÃO REGIONAL MUNICIPAL PAMPULHA	Serviços Administrativos	Metas administrativas	-	-	-	-



**Demonstrativo Financeiro (Ação) e de Metas Físicas (SubAção/U.A.)  
Regionalizadas por Área de Resultado**

**Plano Plurianual de Ação Governamental**

**PPA 4: 2014 - 2017 / REVISÃO 1: 2015 - 2017**

**Área de Resultado:** Cidade Saudável

**Programa:** 114 Rede de Cuidados Especializados Complementares à Saúde

**U.O.:** 2302 FUNDO MUNICIPAL DE SAÚDE

**Ação:** 2891 Rede Própria de Cuidados Especializados Complementares à Saúde -

2014-O      2015-R      2016-R      2017-R

**Total Financeiro por Ação:** 172.992.375,00 130.891.600,00 141.139.700,00 147.031.700,00

**Sub-Ação:** 6 Gestão de Recursos Humanos

Unidades Administrativas	Produto	Unidade de Medida	Quantidade			
			2014-O	2015-R	2016-R	2017-R
0009 SECRETARIA DE ADMINISTRAÇÃO REGIONAL MUNICIPAL VENDA NOVA	Serviços Administrativos	Metas administrativas	-	-	-	-
<b>Total Físico por Ação:</b>			<b>0</b>	<b>0</b>	<b>0</b>	<b>0</b>

**Área de Resultado:** Cidade Saudável

**Programa:** 117 Gestão do SUS-BH

**U.O.:** 2302 FUNDO MUNICIPAL DE SAÚDE

**Ação:** 2895 Suporte Logístico

2014-O      2015-R      2016-R      2017-R

**Total Financeiro por Ação:** 445.779.174,00 370.370.774,00 388.473.474,00 395.220.474,00

**Sub-Ação:** 3 Serviços de Apoio à Rede Própria do SUS-BH

Unidades Administrativas	Produto	Unidade de Medida	Quantidade			
			2014-O	2015-R	2016-R	2017-R
0001 SECRETARIA DE ADMINISTRAÇÃO REGIONAL MUNICIPAL BARREIRO	Serviços Administrativos	Metas administrativas	-	-	-	-
0002 SECRETARIA DE ADMINISTRAÇÃO REGIONAL MUNICIPAL CENTRO-SUL	Serviços Administrativos	Metas administrativas	-	-	-	-
0003 SECRETARIA DE ADMINISTRAÇÃO REGIONAL MUNICIPAL LESTE	Serviços Administrativos	Metas administrativas	-	-	-	-
0004 SECRETARIA DE ADMINISTRAÇÃO REGIONAL MUNICIPAL NORDESTE	Serviços Administrativos	Metas administrativas	-	-	-	-
0005 SECRETARIA DE ADMINISTRAÇÃO REGIONAL MUNICIPAL NOROESTE	Serviços Administrativos	Metas administrativas	-	-	-	-
0006 SECRETARIA DE ADMINISTRAÇÃO REGIONAL MUNICIPAL NORTE	Serviços Administrativos	Metas administrativas	-	-	-	-
0007 SECRETARIA DE ADMINISTRAÇÃO REGIONAL MUNICIPAL OESTE	Serviços Administrativos	Metas administrativas	-	-	-	-
0008 SECRETARIA DE ADMINISTRAÇÃO REGIONAL MUNICIPAL PAMPULHA	Serviços Administrativos	Metas administrativas	-	-	-	-
0009 SECRETARIA DE ADMINISTRAÇÃO REGIONAL MUNICIPAL VENDA NOVA	Serviços Administrativos	Metas administrativas	-	-	-	-
<b>Total Físico por Ação:</b>			<b>0</b>	<b>0</b>	<b>0</b>	<b>0</b>

**Sub-Ação:** 4 Manutenção dos Equipamentos, Mobiliários e Prediais

Unidades Administrativas	Produto	Unidade de Medida	Quantidade			
			2014-O	2015-R	2016-R	2017-R
0001 SECRETARIA DE ADMINISTRAÇÃO REGIONAL MUNICIPAL BARREIRO	Serviços Administrativos	Metas administrativas	-	-	-	-
0002 SECRETARIA DE ADMINISTRAÇÃO REGIONAL MUNICIPAL CENTRO-SUL	Serviços Administrativos	Metas administrativas	-	-	-	-
0003 SECRETARIA DE ADMINISTRAÇÃO REGIONAL MUNICIPAL LESTE	Serviços Administrativos	Metas administrativas	-	-	-	-



**Demonstrativo Financeiro (Ação) e de Metas Físicas (SubAção/U.A.)  
Regionalizadas por Área de Resultado**

**Plano Plurianual de Ação Governamental**

**PPA 4: 2014 - 2017 / REVISÃO 1: 2015 - 2017**

**Área de Resultado:** Cidade Saudável

**Programa:** 117 Gestão do SUS-BH

**U.O.:** 2302 FUNDO MUNICIPAL DE SAÚDE

**Ação:** 2895 Suporte Logístico

2014-O      2015-R      2016-R      2017-R

**Total Financeiro por Ação:** 445.779.174,00 370.370.774,00 388.473.474,00 395.220.474,00

**Sub-Ação:** 4 Manutenção dos Equipamentos, Mobiliários e Prediais

Unidades Administrativas	Produto	Unidade de Medida	Quantidade			
			2014-O	2015-R	2016-R	2017-R
0004 SECRETARIA DE ADMINISTRAÇÃO REGIONAL MUNICIPAL NORDESTE	Serviços Administrativos	Metas administrativas	-	-	-	-
0005 SECRETARIA DE ADMINISTRAÇÃO REGIONAL MUNICIPAL NOROESTE	Serviços Administrativos	Metas administrativas	-	-	-	-
0006 SECRETARIA DE ADMINISTRAÇÃO REGIONAL MUNICIPAL NORTE	Serviços Administrativos	Metas administrativas	-	-	-	-
0007 SECRETARIA DE ADMINISTRAÇÃO REGIONAL MUNICIPAL OESTE	Serviços Administrativos	Metas administrativas	-	-	-	-
0008 SECRETARIA DE ADMINISTRAÇÃO REGIONAL MUNICIPAL PAMPULHA	Serviços Administrativos	Metas administrativas	-	-	-	-
0009 SECRETARIA DE ADMINISTRAÇÃO REGIONAL MUNICIPAL VENDA NOVA	Serviços Administrativos	Metas administrativas	-	-	-	-
<b>Total Físico por Ação:</b>			<b>0</b>	<b>0</b>	<b>0</b>	<b>0</b>

**Sub-Ação:** 5 Gestão dos Recursos Humanos

Unidades Administrativas	Produto	Unidade de Medida	Quantidade			
			2014-O	2015-R	2016-R	2017-R
0001 SECRETARIA DE ADMINISTRAÇÃO REGIONAL MUNICIPAL BARREIRO	Serviços Administrativos	Metas administrativas	-	-	-	-
0002 SECRETARIA DE ADMINISTRAÇÃO REGIONAL MUNICIPAL CENTRO-SUL	Serviços Administrativos	Metas administrativas	-	-	-	-
0003 SECRETARIA DE ADMINISTRAÇÃO REGIONAL MUNICIPAL LESTE	Serviços Administrativos	Metas administrativas	-	-	-	-
0004 SECRETARIA DE ADMINISTRAÇÃO REGIONAL MUNICIPAL NORDESTE	Serviços Administrativos	Metas administrativas	-	-	-	-
0005 SECRETARIA DE ADMINISTRAÇÃO REGIONAL MUNICIPAL NOROESTE	Serviços Administrativos	Metas administrativas	-	-	-	-
0006 SECRETARIA DE ADMINISTRAÇÃO REGIONAL MUNICIPAL NORTE	Serviços Administrativos	Metas administrativas	-	-	-	-
0007 SECRETARIA DE ADMINISTRAÇÃO REGIONAL MUNICIPAL OESTE	Serviços Administrativos	Metas administrativas	-	-	-	-
0008 SECRETARIA DE ADMINISTRAÇÃO REGIONAL MUNICIPAL PAMPULHA	Serviços Administrativos	Metas administrativas	-	-	-	-
0009 SECRETARIA DE ADMINISTRAÇÃO REGIONAL MUNICIPAL VENDA NOVA	Serviços Administrativos	Metas administrativas	-	-	-	-
<b>Total Físico por Ação:</b>			<b>0</b>	<b>0</b>	<b>0</b>	<b>0</b>



**Área de Resultado:** Cidade Saudável

**Programa:** 157 Atenção Primária à Saúde (APS)

**U.O.:** 2302 FUNDO MUNICIPAL DE SAÚDE

**Ação:** 1371 Parcerias Público Privadas, Concessões e Operações Urbanas

	2014-O	2015-R	2016-R	2017-R
<b>Total Financeiro por Ação:</b>	41.079.451,00	,00	,00	,00

**Sub-Ação:** 5 Parceria Público-Privada dos Centros de Saúde / Unidades Básicas de Saúde

Unidades Administrativas	Produto	Unidade de Medida	Quantidade			
			2014-O	2015-R	2016-R	2017-R
0001 SECRETARIA DE ADMINISTRAÇÃO REGIONAL MUNICIPAL BARREIRO	Atividade implantada	Unidade	0	0	0	0
0002 SECRETARIA DE ADMINISTRAÇÃO REGIONAL MUNICIPAL CENTRO-SUL	Atividade implantada	Unidade	0	0	0	0
0003 SECRETARIA DE ADMINISTRAÇÃO REGIONAL MUNICIPAL LESTE	Atividade implantada	Unidade	0	0	0	0
0004 SECRETARIA DE ADMINISTRAÇÃO REGIONAL MUNICIPAL NORDESTE	Atividade implantada	Unidade	0	0	0	0
0005 SECRETARIA DE ADMINISTRAÇÃO REGIONAL MUNICIPAL NOROESTE	Atividade implantada	Unidade	0	0	0	0
0006 SECRETARIA DE ADMINISTRAÇÃO REGIONAL MUNICIPAL NORTE	Atividade implantada	Unidade	0	0	0	0
0007 SECRETARIA DE ADMINISTRAÇÃO REGIONAL MUNICIPAL OESTE	Atividade implantada	Unidade	0	0	0	0
0008 SECRETARIA DE ADMINISTRAÇÃO REGIONAL MUNICIPAL PAMPULHA	Atividade implantada	Unidade	0	0	0	0
0009 SECRETARIA DE ADMINISTRAÇÃO REGIONAL MUNICIPAL VENDA NOVA	Atividade implantada	Unidade	0	0	0	0
<b>Total Físico por Ação:</b>			<b>0</b>	<b>0</b>	<b>0</b>	<b>0</b>

**Área de Resultado:** Cidade Saudável

**Programa:** 157 Atenção Primária à Saúde (APS)

**U.O.:** 2302 FUNDO MUNICIPAL DE SAÚDE

**Ação:** 2690 Saúde da Família

	2014-O	2015-R	2016-R	2017-R
<b>Total Financeiro por Ação:</b>	596.649.873,00	670.589.100,00	772.824.900,00	804.000.124,00

**Sub-Ação:** 10 Gestão de Recursos Humanos

Unidades Administrativas	Produto	Unidade de Medida	Quantidade			
			2014-O	2015-R	2016-R	2017-R
0001 SECRETARIA DE ADMINISTRAÇÃO REGIONAL MUNICIPAL BARREIRO	Serviços Administrativos	Metas administrativas	-	-	-	-
0002 SECRETARIA DE ADMINISTRAÇÃO REGIONAL MUNICIPAL CENTRO-SUL	Serviços Administrativos	Metas administrativas	-	-	-	-
0003 SECRETARIA DE ADMINISTRAÇÃO REGIONAL MUNICIPAL LESTE	Serviços Administrativos	Metas administrativas	-	-	-	-
0004 SECRETARIA DE ADMINISTRAÇÃO REGIONAL MUNICIPAL NORDESTE	Serviços Administrativos	Metas administrativas	-	-	-	-
0005 SECRETARIA DE ADMINISTRAÇÃO REGIONAL MUNICIPAL NOROESTE	Serviços Administrativos	Metas administrativas	-	-	-	-
0006 SECRETARIA DE ADMINISTRAÇÃO REGIONAL MUNICIPAL NORTE	Serviços Administrativos	Metas administrativas	-	-	-	-
0007 SECRETARIA DE ADMINISTRAÇÃO REGIONAL MUNICIPAL OESTE	Serviços Administrativos	Metas administrativas	-	-	-	-
0008 SECRETARIA DE ADMINISTRAÇÃO REGIONAL MUNICIPAL PAMPULHA	Serviços Administrativos	Metas administrativas	-	-	-	-


**Demonstrativo Financeiro (Ação) e de Metas Físicas (SubAção/U.A.)  
Regionalizadas por Área de Resultado**
**Plano Plurianual de Ação Governamental**
**PPA 4: 2014 - 2017 / REVISÃO 1: 2015 - 2017**
**Área de Resultado:** Cidade Saudável

**Programa:** 157 Atenção Primária à Saúde (APS)

**U.O.:** 2302 FUNDO MUNICIPAL DE SAÚDE

**Ação:** 2690 Saúde da Família

**2014-O 2015-R 2016-R 2017-R**
**Total Financeiro por Ação:** 596.649.873,00 670.589.100,00 772.824.900,00 804.000.124,00

**Sub-Ação:** 10 Gestão de Recursos Humanos

Unidades Administrativas	Produto	Unidade de Medida	Quantidade			
			2014-O	2015-R	2016-R	2017-R
0009 SECRETARIA DE ADMINISTRAÇÃO REGIONAL MUNICIPAL VENDA NOVA	Serviços Administrativos	Metas administrativas	-	-	-	-
<b>Total Físico por Ação:</b>			<b>0</b>	<b>0</b>	<b>0</b>	<b>0</b>

**Área de Resultado:** Cidade Saudável

**Programa:** 202 Saúde da Família

**U.O.:** 2302 FUNDO MUNICIPAL DE SAÚDE

**Ação:** 1371 Parcerias Público Privadas, Concessões e Operações Urbanas

**2014-O 2015-R 2016-R 2017-R**
**Total Financeiro por Ação:** ,00 90.613.100,00 68.091.500,00 ,00

**Sub-Ação:** 6 Centros de Saúde/Unidades Básicas de Saúde em Funcionamento - Qualificação da infraestrutura

Unidades Administrativas	Produto	Unidade de Medida	Quantidade			
			2014-O	2015-R	2016-R	2017-R
0001 SECRETARIA DE ADMINISTRAÇÃO REGIONAL MUNICIPAL BARREIRO	Unidades com serviço disponível	Unidade	0	5	5	0
0002 SECRETARIA DE ADMINISTRAÇÃO REGIONAL MUNICIPAL CENTRO-SUL	Unidades com serviço disponível	Unidade	0	2	2	0
0003 SECRETARIA DE ADMINISTRAÇÃO REGIONAL MUNICIPAL LESTE	Unidades com serviço disponível	Unidade	0	2	2	0
0004 SECRETARIA DE ADMINISTRAÇÃO REGIONAL MUNICIPAL NORDESTE	Unidades com serviço disponível	Unidade	0	5	5	0
0005 SECRETARIA DE ADMINISTRAÇÃO REGIONAL MUNICIPAL NOROESTE	Unidades com serviço disponível	Unidade	0	5	5	0
0006 SECRETARIA DE ADMINISTRAÇÃO REGIONAL MUNICIPAL NORTE	Unidades com serviço disponível	Unidade	0	6	6	0
0007 SECRETARIA DE ADMINISTRAÇÃO REGIONAL MUNICIPAL OESTE	Unidades com serviço disponível	Unidade	0	6	6	0
0008 SECRETARIA DE ADMINISTRAÇÃO REGIONAL MUNICIPAL PAMPULHA	Unidades com serviço disponível	Unidade	0	3	3	0
0009 SECRETARIA DE ADMINISTRAÇÃO REGIONAL MUNICIPAL VENDA NOVA	Unidades com serviço disponível	Unidade	0	6	6	0
<b>Total Físico por Ação:</b>			<b>0</b>	<b>40</b>	<b>40</b>	<b>0</b>



**Área de Resultado:** Cidade Saudável

**Programa:** 203 Melhoria do Atendimento Hospitalar e Especializado

**U.O.:** 2302 FUNDO MUNICIPAL DE SAÚDE

**Ação:** 2893 Rede de Urgência

	2014-O	2015-R	2016-R	2017-R
<b>Total Financeiro por Ação:</b>	123.430.745,00	,00	,00	,00

**Sub-Ação:** 5 Gestão de Recursos Humanos

Unidades Administrativas	Produto	Unidade de Medida	Quantidade			
			2014-O	2015-R	2016-R	2017-R
0001 SECRETARIA DE ADMINISTRAÇÃO REGIONAL MUNICIPAL BARREIRO	Serviços Administrativos	Metas administrativas	-	-	-	-
0002 SECRETARIA DE ADMINISTRAÇÃO REGIONAL MUNICIPAL CENTRO-SUL	Serviços Administrativos	Metas administrativas	-	-	-	-
0003 SECRETARIA DE ADMINISTRAÇÃO REGIONAL MUNICIPAL LESTE	Serviços Administrativos	Metas administrativas	-	-	-	-
0004 SECRETARIA DE ADMINISTRAÇÃO REGIONAL MUNICIPAL NORDESTE	Serviços Administrativos	Metas administrativas	-	-	-	-
0005 SECRETARIA DE ADMINISTRAÇÃO REGIONAL MUNICIPAL NOROESTE	Serviços Administrativos	Metas administrativas	-	-	-	-
0006 SECRETARIA DE ADMINISTRAÇÃO REGIONAL MUNICIPAL NORTE	Serviços Administrativos	Metas administrativas	-	-	-	-
0007 SECRETARIA DE ADMINISTRAÇÃO REGIONAL MUNICIPAL OESTE	Serviços Administrativos	Metas administrativas	-	-	-	-
0008 SECRETARIA DE ADMINISTRAÇÃO REGIONAL MUNICIPAL PAMPULHA	Serviços Administrativos	Metas administrativas	-	-	-	-
0009 SECRETARIA DE ADMINISTRAÇÃO REGIONAL MUNICIPAL VENDA NOVA	Serviços Administrativos	Metas administrativas	-	-	-	-
<b>Total Físico por Ação:</b>			<b>0</b>	<b>0</b>	<b>0</b>	<b>0</b>

**Área de Resultado:** Cidade Saudável

**Programa:** 203 Melhoria do Atendimento Hospitalar e Especializado

**U.O.:** 2302 FUNDO MUNICIPAL DE SAÚDE

**Ação:** 2894 Rede Hospitalar

	2014-O	2015-R	2016-R	2017-R
<b>Total Financeiro por Ação:</b>	053.707.277,00	315.404.200,00	354.151.680,00	483.691.230,00

**Sub-Ação:** 13 Gestão de Recursos Humanos

Unidades Administrativas	Produto	Unidade de Medida	Quantidade			
			2014-O	2015-R	2016-R	2017-R
0001 SECRETARIA DE ADMINISTRAÇÃO REGIONAL MUNICIPAL BARREIRO	Serviços Administrativos	Metas administrativas	-	-	-	-
0002 SECRETARIA DE ADMINISTRAÇÃO REGIONAL MUNICIPAL CENTRO-SUL	Serviços Administrativos	Metas administrativas	-	-	-	-
0003 SECRETARIA DE ADMINISTRAÇÃO REGIONAL MUNICIPAL LESTE	Serviços Administrativos	Metas administrativas	-	-	-	-
0004 SECRETARIA DE ADMINISTRAÇÃO REGIONAL MUNICIPAL NORDESTE	Serviços Administrativos	Metas administrativas	-	-	-	-
0005 SECRETARIA DE ADMINISTRAÇÃO REGIONAL MUNICIPAL NOROESTE	Serviços Administrativos	Metas administrativas	-	-	-	-
0006 SECRETARIA DE ADMINISTRAÇÃO REGIONAL MUNICIPAL NORTE	Serviços Administrativos	Metas administrativas	-	-	-	-
0007 SECRETARIA DE ADMINISTRAÇÃO REGIONAL MUNICIPAL OESTE	Serviços Administrativos	Metas administrativas	-	-	-	-
0008 SECRETARIA DE ADMINISTRAÇÃO REGIONAL MUNICIPAL PAMPULHA	Serviços Administrativos	Metas administrativas	-	-	-	-


**Área de Resultado:** Cidade Saudável

**Programa:** 203 Melhoria do Atendimento Hospitalar e Especializado

**U.O.:** 2302 FUNDO MUNICIPAL DE SAÚDE

**Ação:** 2894 Rede Hospitalar

**2014-O 2015-R 2016-R 2017-R**
**Total Financeiro por Ação:** 053.707.277,00 315.404.200,00 354.151.680,00 483.691.230,00

**Sub-Ação:** 13 Gestão de Recursos Humanos

Unidades Administrativas	Produto	Unidade de Medida	Quantidade			
			2014-O	2015-R	2016-R	2017-R
0009 SECRETARIA DE ADMINISTRAÇÃO REGIONAL MUNICIPAL VENDA NOVA	Serviços Administrativos	Metas administrativas	-	-	-	-
<b>Total Físico por Ação:</b>			<b>0</b>	<b>0</b>	<b>0</b>	<b>0</b>

**Área de Resultado:** Cidade Saudável

**Programa:** 204 Gestão e Regionalização da Saúde

**U.O.:** 2302 FUNDO MUNICIPAL DE SAÚDE

**Ação:** 1216 Construção, Ampliação e Reforma de Unidades de Saúde

**2014-O 2015-R 2016-R 2017-R**
**Total Financeiro por Ação:** 121.533.278,00 65.251.425,00 15.356.490,00 ,00

**Sub-Ação:** 1 Construção, Ampliação e Reforma de Unidades de Saúde

Unidades Administrativas	Produto	Unidade de Medida	Quantidade			
			2014-O	2015-R	2016-R	2017-R
0001 SECRETARIA DE ADMINISTRAÇÃO REGIONAL MUNICIPAL BARREIRO	Obra executada	Unidade	4	0	0	0
0002 SECRETARIA DE ADMINISTRAÇÃO REGIONAL MUNICIPAL CENTRO-SUL	Obra executada	Unidade	1	0	0	0
0003 SECRETARIA DE ADMINISTRAÇÃO REGIONAL MUNICIPAL LESTE	Obra executada	Unidade	1	0	0	0
0004 SECRETARIA DE ADMINISTRAÇÃO REGIONAL MUNICIPAL NORDESTE	Obra executada	Unidade	1	0	0	0
0005 SECRETARIA DE ADMINISTRAÇÃO REGIONAL MUNICIPAL NOROESTE	Obra executada	Unidade	3	2	0	0
0006 SECRETARIA DE ADMINISTRAÇÃO REGIONAL MUNICIPAL NORTE	Obra executada	Unidade	1	0	2	0
0007 SECRETARIA DE ADMINISTRAÇÃO REGIONAL MUNICIPAL OESTE	Obra executada	Unidade	1	0	0	0
0008 SECRETARIA DE ADMINISTRAÇÃO REGIONAL MUNICIPAL PAMPULHA	Obra executada	Unidade	1	2	0	0
0009 SECRETARIA DE ADMINISTRAÇÃO REGIONAL MUNICIPAL VENDA NOVA	Obra executada	Unidade	2	1	0	0
<b>Total Físico por Ação:</b>			<b>15</b>	<b>5</b>	<b>2</b>	<b>0</b>



**Demonstrativo Financeiro (Ação) e de Metas Físicas (SubAção/U.A.)  
Regionalizadas por Área de Resultado**

**Plano Plurianual de Ação Governamental**

**PPA 4: 2014 - 2017 / REVISÃO 1: 2015 - 2017**

**Área de Resultado:** Cidade Saudável

**Programa:** 204 Gestão e Regionalização da Saúde

**U.O.:** 2302 FUNDO MUNICIPAL DE SAÚDE

**Ação:** 2334 Gestão Compartilhada e Participação Social

	<b>2014-O</b>	<b>2015-R</b>	<b>2016-R</b>	<b>2017-R</b>
<b>Total Financeiro por Ação:</b>	2.786.163,00	2.525.562,00	2.551.962,00	2.676.562,00

**Sub-Ação:** 2 Apoio aos Conselhos Municipais

Unidades Administrativas	Produto	Unidade de Medida	Quantidade			
			2014-O	2015-R	2016-R	2017-R
0001 SECRETARIA DE ADMINISTRAÇÃO REGIONAL MUNICIPAL BARREIRO	Serviços Administrativos	Metas administrativas	-	-	-	-
0002 SECRETARIA DE ADMINISTRAÇÃO REGIONAL MUNICIPAL CENTRO-SUL	Serviços Administrativos	Metas administrativas	-	-	-	-
0003 SECRETARIA DE ADMINISTRAÇÃO REGIONAL MUNICIPAL LESTE	Serviços Administrativos	Metas administrativas	-	-	-	-
0004 SECRETARIA DE ADMINISTRAÇÃO REGIONAL MUNICIPAL NORDESTE	Serviços Administrativos	Metas administrativas	-	-	-	-
0005 SECRETARIA DE ADMINISTRAÇÃO REGIONAL MUNICIPAL NOROESTE	Serviços Administrativos	Metas administrativas	-	-	-	-
0006 SECRETARIA DE ADMINISTRAÇÃO REGIONAL MUNICIPAL NORTE	Serviços Administrativos	Metas administrativas	-	-	-	-
0007 SECRETARIA DE ADMINISTRAÇÃO REGIONAL MUNICIPAL OESTE	Serviços Administrativos	Metas administrativas	-	-	-	-
0008 SECRETARIA DE ADMINISTRAÇÃO REGIONAL MUNICIPAL PAMPULHA	Serviços Administrativos	Metas administrativas	-	-	-	-
0009 SECRETARIA DE ADMINISTRAÇÃO REGIONAL MUNICIPAL VENDA NOVA	Serviços Administrativos	Metas administrativas	-	-	-	-
<b>Total Físico por Ação:</b>			<b>0</b>	<b>0</b>	<b>0</b>	<b>0</b>

**Sub-Ação:** 3 Realização de Conferências

Unidades Administrativas	Produto	Unidade de Medida	Quantidade			
			2014-O	2015-R	2016-R	2017-R
0001 SECRETARIA DE ADMINISTRAÇÃO REGIONAL MUNICIPAL BARREIRO	Evento realizado	Unidade	0	0	0	0
0002 SECRETARIA DE ADMINISTRAÇÃO REGIONAL MUNICIPAL CENTRO-SUL	Evento realizado	Unidade	0	0	0	0
0003 SECRETARIA DE ADMINISTRAÇÃO REGIONAL MUNICIPAL LESTE	Evento realizado	Unidade	0	0	0	0
0004 SECRETARIA DE ADMINISTRAÇÃO REGIONAL MUNICIPAL NORDESTE	Evento realizado	Unidade	0	0	0	0
0005 SECRETARIA DE ADMINISTRAÇÃO REGIONAL MUNICIPAL NOROESTE	Evento realizado	Unidade	0	0	0	0
0006 SECRETARIA DE ADMINISTRAÇÃO REGIONAL MUNICIPAL NORTE	Evento realizado	Unidade	0	0	0	0
0007 SECRETARIA DE ADMINISTRAÇÃO REGIONAL MUNICIPAL OESTE	Evento realizado	Unidade	0	0	0	0
0008 SECRETARIA DE ADMINISTRAÇÃO REGIONAL MUNICIPAL PAMPULHA	Evento realizado	Unidade	0	0	0	0
0009 SECRETARIA DE ADMINISTRAÇÃO REGIONAL MUNICIPAL VENDA NOVA	Evento realizado	Unidade	0	0	0	0
<b>Total Físico por Ação:</b>			<b>0</b>	<b>0</b>	<b>0</b>	<b>0</b>


**Demonstrativo Financeiro (Ação) e de Metas Físicas (SubAção/U.A.)  
Regionalizadas por Área de Resultado**
**Plano Plurianual de Ação Governamental**
**PPA 4: 2014 - 2017 / REVISÃO 1: 2015 - 2017**
**Área de Resultado:** Cidade Saudável

**Programa:** 204 Gestão e Regionalização da Saúde

**U.O.:** 2302 FUNDO MUNICIPAL DE SAÚDE

**Ação:** 2893 Rede de Urgência

	2014-O	2015-R	2016-R	2017-R
<b>Total Financeiro por Ação:</b>	53.438,00	,00	,00	,00

**Sub-Ação:** 5 Gestão de Recursos Humanos

Unidades Administrativas	Produto	Unidade de Medida	Quantidade			
			2014-O	2015-R	2016-R	2017-R
0004 SECRETARIA DE ADMINISTRAÇÃO REGIONAL MUNICIPAL NORDESTE	Serviços Administrativos	Metas administrativas	-	-	-	-
<b>Total Físico por Ação:</b>			<b>0</b>	<b>0</b>	<b>0</b>	<b>0</b>

**Área de Resultado:** Cidade Saudável

**Programa:** 241 Recomeço

**U.O.:** 2302 FUNDO MUNICIPAL DE SAÚDE

**Ação:** 2891 Rede Própria de Cuidados Especializados Complementares à Saúde -

	2014-O	2015-R	2016-R	2017-R
<b>Total Financeiro por Ação:</b>	,00	,00	,00	,00

**Sub-Ação:** 3 Implantação de novos CERSAMs - AD para Adultos

Unidades Administrativas	Produto	Unidade de Medida	Quantidade			
			2014-O	2015-R	2016-R	2017-R
0003 SECRETARIA DE ADMINISTRAÇÃO REGIONAL MUNICIPAL LESTE	Equipamento implantado	Unidade	1	1	1	0
<b>Total Físico por Ação:</b>			<b>1</b>	<b>1</b>	<b>1</b>	<b>0</b>

**Sub-Ação:** 4 Implantação de novos CERSAMs - AD para Adolescentes

Unidades Administrativas	Produto	Unidade de Medida	Quantidade			
			2014-O	2015-R	2016-R	2017-R
0001 SECRETARIA DE ADMINISTRAÇÃO REGIONAL MUNICIPAL BARREIRO	Equipamento implantado	Unidade	1	1	0	0
0009 SECRETARIA DE ADMINISTRAÇÃO REGIONAL MUNICIPAL VENDA NOVA	Equipamento implantado	Unidade	0	0	1	0
<b>Total Físico por Ação:</b>			<b>1</b>	<b>1</b>	<b>1</b>	<b>0</b>

**Sub-Ação:** 8 Criação do Programa de Atenção Domiciliar para usuário de drogas

Unidades Administrativas	Produto	Unidade de Medida	Quantidade			
			2014-O	2015-R	2016-R	2017-R
0003 SECRETARIA DE ADMINISTRAÇÃO REGIONAL MUNICIPAL LESTE	Programa implantado	Unidade	1	1	0	0
<b>Total Físico por Ação:</b>			<b>1</b>	<b>1</b>	<b>0</b>	<b>0</b>


**Área de Resultado:** Educação

**Programa:** 140 Gestão e Operacionalização da Política Educacional

**U.O.:** 2200 SECRETARIA MUNICIPAL DE EDUCAÇÃO

**Ação:** 2046 Gestão Descentralizada da Educação

**2014-O**      **2015-R**      **2016-R**      **2017-R**
**Total Financeiro por Ação:** 177.172.276,00 225.346.857,00 103.951.324,00 139.071.047,00

**Sub-Ação:** 1 Assistência ao Educando, Conservação de Unidades Escolares da Educação Infantil

Unidades Administrativas	Produto	Unidade de Medida	Quantidade			
			2014-O	2015-R	2016-R	2017-R
0001 SECRETARIA DE ADMINISTRAÇÃO REGIONAL MUNICIPAL BARREIRO	Escola contemplada	Unidade	21	17	19	19
0002 SECRETARIA DE ADMINISTRAÇÃO REGIONAL MUNICIPAL CENTRO-SUL	Escola contemplada	Unidade	11	11	12	12
0003 SECRETARIA DE ADMINISTRAÇÃO REGIONAL MUNICIPAL LESTE	Escola contemplada	Unidade	8	8	10	10
0004 SECRETARIA DE ADMINISTRAÇÃO REGIONAL MUNICIPAL NORDESTE	Escola contemplada	Unidade	20	22	26	26
0005 SECRETARIA DE ADMINISTRAÇÃO REGIONAL MUNICIPAL NOROESTE	Escola contemplada	Unidade	14	17	19	19
0006 SECRETARIA DE ADMINISTRAÇÃO REGIONAL MUNICIPAL NORTE	Escola contemplada	Unidade	16	20	27	27
0007 SECRETARIA DE ADMINISTRAÇÃO REGIONAL MUNICIPAL OESTE	Escola contemplada	Unidade	11	14	15	15
0008 SECRETARIA DE ADMINISTRAÇÃO REGIONAL MUNICIPAL PAMPULHA	Escola contemplada	Unidade	13	14	15	15
0009 SECRETARIA DE ADMINISTRAÇÃO REGIONAL MUNICIPAL VENDA NOVA	Escola contemplada	Unidade	15	16	19	19
<b>Total Físico por Ação:</b>			<b>129</b>	<b>139</b>	<b>162</b>	<b>162</b>

**Sub-Ação:** 2 Assistência ao Educando, Conservação de Unidades Escolares do Ensino Fundamental

Unidades Administrativas	Produto	Unidade de Medida	Quantidade			
			2014-O	2015-R	2016-R	2017-R
0001 SECRETARIA DE ADMINISTRAÇÃO REGIONAL MUNICIPAL BARREIRO	Escola contemplada	Unidade	29	30	31	31
0002 SECRETARIA DE ADMINISTRAÇÃO REGIONAL MUNICIPAL CENTRO-SUL	Escola contemplada	Unidade	14	16	16	16
0003 SECRETARIA DE ADMINISTRAÇÃO REGIONAL MUNICIPAL LESTE	Escola contemplada	Unidade	15	14	14	14
0004 SECRETARIA DE ADMINISTRAÇÃO REGIONAL MUNICIPAL NORDESTE	Escola contemplada	Unidade	27	26	29	29
0005 SECRETARIA DE ADMINISTRAÇÃO REGIONAL MUNICIPAL NOROESTE	Escola contemplada	Unidade	17	16	17	17
0006 SECRETARIA DE ADMINISTRAÇÃO REGIONAL MUNICIPAL NORTE	Escola contemplada	Unidade	21	19	25	25
0007 SECRETARIA DE ADMINISTRAÇÃO REGIONAL MUNICIPAL OESTE	Escola contemplada	Unidade	14	14	14	14
0008 SECRETARIA DE ADMINISTRAÇÃO REGIONAL MUNICIPAL PAMPULHA	Escola contemplada	Unidade	14	13	14	14
0009 SECRETARIA DE ADMINISTRAÇÃO REGIONAL MUNICIPAL VENDA NOVA	Escola contemplada	Unidade	29	30	30	30
<b>Total Físico por Ação:</b>			<b>180</b>	<b>178</b>	<b>190</b>	<b>190</b>

**Sub-Ação:** 3 Assistência ao Educando, Conservação de Unidades Escolares - Educação de Jovens e Adultos

Unidades Administrativas	Produto	Unidade de Medida	Quantidade			
			2014-O	2015-R	2016-R	2017-R
0001 SECRETARIA DE ADMINISTRAÇÃO REGIONAL MUNICIPAL BARREIRO	Escola contemplada	Unidade	17	18	18	18


**Área de Resultado:** Educação

**Programa:** 140 Gestão e Operacionalização da Política Educacional

**U.O.:** 2200 SECRETARIA MUNICIPAL DE EDUCAÇÃO

**Ação:** 2046 Gestão Descentralizada da Educação

**2014-O**      **2015-R**      **2016-R**      **2017-R**
**Total Financeiro por Ação:** 177.172.276,00 225.346.857,00 103.951.324,00 139.071.047,00

**Sub-Ação:** 3 Assistência ao Educando, Conservação de Unidades Escolares - Educação de Jovens e Adultos

Unidades Administrativas	Produto	Unidade de Medida	Quantidade			
			2014-O	2015-R	2016-R	2017-R
0002 SECRETARIA DE ADMINISTRAÇÃO REGIONAL MUNICIPAL CENTRO-SUL	Escola contemplada	Unidade	8	10	10	10
0003 SECRETARIA DE ADMINISTRAÇÃO REGIONAL MUNICIPAL LESTE	Escola contemplada	Unidade	7	7	7	7
0004 SECRETARIA DE ADMINISTRAÇÃO REGIONAL MUNICIPAL NORDESTE	Escola contemplada	Unidade	15	14	14	14
0005 SECRETARIA DE ADMINISTRAÇÃO REGIONAL MUNICIPAL NOROESTE	Escola contemplada	Unidade	10	11	11	11
0006 SECRETARIA DE ADMINISTRAÇÃO REGIONAL MUNICIPAL NORTE	Escola contemplada	Unidade	13	13	13	13
0007 SECRETARIA DE ADMINISTRAÇÃO REGIONAL MUNICIPAL OESTE	Escola contemplada	Unidade	7	6	6	6
0008 SECRETARIA DE ADMINISTRAÇÃO REGIONAL MUNICIPAL PAMPULHA	Escola contemplada	Unidade	12	12	12	12
0009 SECRETARIA DE ADMINISTRAÇÃO REGIONAL MUNICIPAL VENDA NOVA	Escola contemplada	Unidade	14	15	15	15
<b>Total Físico por Ação:</b>			<b>103</b>	<b>106</b>	<b>106</b>	<b>106</b>

**Sub-Ação:** 4 PAP - Projeto de Ação Pedagógica - Educação Infantil

Unidades Administrativas	Produto	Unidade de Medida	Quantidade			
			2014-O	2015-R	2016-R	2017-R
0001 SECRETARIA DE ADMINISTRAÇÃO REGIONAL MUNICIPAL BARREIRO	Escola contemplada	escola	21	17	19	19
0002 SECRETARIA DE ADMINISTRAÇÃO REGIONAL MUNICIPAL CENTRO-SUL	Escola contemplada	escola	11	11	12	12
0003 SECRETARIA DE ADMINISTRAÇÃO REGIONAL MUNICIPAL LESTE	Escola contemplada	escola	8	8	10	10
0004 SECRETARIA DE ADMINISTRAÇÃO REGIONAL MUNICIPAL NORDESTE	Escola contemplada	escola	20	22	26	26
0005 SECRETARIA DE ADMINISTRAÇÃO REGIONAL MUNICIPAL NOROESTE	Escola contemplada	escola	14	17	19	19
0006 SECRETARIA DE ADMINISTRAÇÃO REGIONAL MUNICIPAL NORTE	Escola contemplada	escola	16	20	27	27
0007 SECRETARIA DE ADMINISTRAÇÃO REGIONAL MUNICIPAL OESTE	Escola contemplada	escola	11	14	15	15
0008 SECRETARIA DE ADMINISTRAÇÃO REGIONAL MUNICIPAL PAMPULHA	Escola contemplada	escola	13	14	15	15
0009 SECRETARIA DE ADMINISTRAÇÃO REGIONAL MUNICIPAL VENDA NOVA	Escola contemplada	escola	15	16	19	19
<b>Total Físico por Ação:</b>			<b>129</b>	<b>139</b>	<b>162</b>	<b>162</b>

**Sub-Ação:** 5 PAP - Projeto de Ação Pedagógica - Ensino Fundamental

Unidades Administrativas	Produto	Unidade de Medida	Quantidade			
			2014-O	2015-R	2016-R	2017-R
0001 SECRETARIA DE ADMINISTRAÇÃO REGIONAL MUNICIPAL BARREIRO	Escola contemplada	Unidade	29	30	31	31
0002 SECRETARIA DE ADMINISTRAÇÃO REGIONAL MUNICIPAL CENTRO-SUL	Escola contemplada	Unidade	14	16	16	16


**Área de Resultado:** Educação

**Programa:** 140 Gestão e Operacionalização da Política Educacional

**U.O.:** 2200 SECRETARIA MUNICIPAL DE EDUCAÇÃO

**Ação:** 2046 Gestão Descentralizada da Educação

**2014-O**      **2015-R**      **2016-R**      **2017-R**
**Total Financeiro por Ação:** 177.172.276,00 225.346.857,00 103.951.324,00 139.071.047,00

**Sub-Ação:** 5 PAP - Projeto de Ação Pedagógica - Ensino Fundamental

Unidades Administrativas	Produto	Unidade de Medida	Quantidade			
			2014-O	2015-R	2016-R	2017-R
0003 SECRETARIA DE ADMINISTRAÇÃO REGIONAL MUNICIPAL LESTE	Escola contemplada	Unidade	15	14	14	14
0004 SECRETARIA DE ADMINISTRAÇÃO REGIONAL MUNICIPAL NORDESTE	Escola contemplada	Unidade	27	26	29	29
0005 SECRETARIA DE ADMINISTRAÇÃO REGIONAL MUNICIPAL NOROESTE	Escola contemplada	Unidade	17	16	17	17
0006 SECRETARIA DE ADMINISTRAÇÃO REGIONAL MUNICIPAL NORTE	Escola contemplada	Unidade	21	19	25	25
0007 SECRETARIA DE ADMINISTRAÇÃO REGIONAL MUNICIPAL OESTE	Escola contemplada	Unidade	14	14	14	14
0008 SECRETARIA DE ADMINISTRAÇÃO REGIONAL MUNICIPAL PAMPULHA	Escola contemplada	Unidade	14	13	14	14
0009 SECRETARIA DE ADMINISTRAÇÃO REGIONAL MUNICIPAL VENDA NOVA	Escola contemplada	Unidade	29	30	30	30
<b>Total Físico por Ação:</b>			<b>180</b>	<b>178</b>	<b>190</b>	<b>190</b>

**Sub-Ação:** 6 PAP - Projeto de Ação Pedagógica - EJA

Unidades Administrativas	Produto	Unidade de Medida	Quantidade			
			2014-O	2015-R	2016-R	2017-R
0001 SECRETARIA DE ADMINISTRAÇÃO REGIONAL MUNICIPAL BARREIRO	Escola contemplada	Unidade	17	18	18	18
0002 SECRETARIA DE ADMINISTRAÇÃO REGIONAL MUNICIPAL CENTRO-SUL	Escola contemplada	Unidade	8	10	10	10
0003 SECRETARIA DE ADMINISTRAÇÃO REGIONAL MUNICIPAL LESTE	Escola contemplada	Unidade	7	7	7	7
0004 SECRETARIA DE ADMINISTRAÇÃO REGIONAL MUNICIPAL NORDESTE	Escola contemplada	Unidade	15	14	14	14
0005 SECRETARIA DE ADMINISTRAÇÃO REGIONAL MUNICIPAL NOROESTE	Escola contemplada	Unidade	10	11	11	11
0006 SECRETARIA DE ADMINISTRAÇÃO REGIONAL MUNICIPAL NORTE	Escola contemplada	Unidade	13	13	13	13
0007 SECRETARIA DE ADMINISTRAÇÃO REGIONAL MUNICIPAL OESTE	Escola contemplada	Unidade	7	6	6	6
0008 SECRETARIA DE ADMINISTRAÇÃO REGIONAL MUNICIPAL PAMPULHA	Escola contemplada	Unidade	12	12	12	12
0009 SECRETARIA DE ADMINISTRAÇÃO REGIONAL MUNICIPAL VENDA NOVA	Escola contemplada	Unidade	14	15	15	15
<b>Total Físico por Ação:</b>			<b>103</b>	<b>106</b>	<b>106</b>	<b>106</b>

**Sub-Ação:** 9 Revitalização de Unidades Escolares da Educação Infantil

Unidades Administrativas	Produto	Unidade de Medida	Quantidade			
			2014-O	2015-R	2016-R	2017-R
0001 SECRETARIA DE ADMINISTRAÇÃO REGIONAL MUNICIPAL BARREIRO	Escola contemplada	Unidade	21	17	19	19
0002 SECRETARIA DE ADMINISTRAÇÃO REGIONAL MUNICIPAL CENTRO-SUL	Escola contemplada	Unidade	11	11	12	12
0003 SECRETARIA DE ADMINISTRAÇÃO REGIONAL MUNICIPAL LESTE	Escola contemplada	Unidade	8	8	10	10



**Demonstrativo Financeiro (Ação) e de Metas Físicas (SubAção/U.A.)  
Regionalizadas por Área de Resultado**

**Plano Plurianual de Ação Governamental**

**PPA 4: 2014 - 2017 / REVISÃO 1: 2015 - 2017**

**Área de Resultado:** Educação

**Programa:** 140 Gestão e Operacionalização da Política Educacional

**U.O.:** 2200 SECRETARIA MUNICIPAL DE EDUCAÇÃO

**Ação:** 2046 Gestão Descentralizada da Educação

**2014-O      2015-R      2016-R      2017-R**

**Total Financeiro por Ação:** 177.172.276,00 225.346.857,00 103.951.324,00 139.071.047,00

**Sub-Ação:** 9 Revitalização de Unidades Escolares da Educação Infantil

Unidades Administrativas	Produto	Unidade de Medida	Quantidade			
			2014-O	2015-R	2016-R	2017-R
0004 SECRETARIA DE ADMINISTRAÇÃO REGIONAL MUNICIPAL NORDESTE	Escola contemplada	Unidade	20	22	26	26
0005 SECRETARIA DE ADMINISTRAÇÃO REGIONAL MUNICIPAL NOROESTE	Escola contemplada	Unidade	14	17	19	19
0006 SECRETARIA DE ADMINISTRAÇÃO REGIONAL MUNICIPAL NORTE	Escola contemplada	Unidade	16	20	27	27
0007 SECRETARIA DE ADMINISTRAÇÃO REGIONAL MUNICIPAL OESTE	Escola contemplada	Unidade	11	14	15	15
0008 SECRETARIA DE ADMINISTRAÇÃO REGIONAL MUNICIPAL PAMPULHA	Escola contemplada	Unidade	13	14	15	15
0009 SECRETARIA DE ADMINISTRAÇÃO REGIONAL MUNICIPAL VENDA NOVA	Escola contemplada	Unidade	15	16	19	19
<b>Total Físico por Ação:</b>			<b>129</b>	<b>139</b>	<b>162</b>	<b>162</b>

**Sub-Ação:** 10 Revitalização de Unidades Escolares do Ensino Fundamental

Unidades Administrativas	Produto	Unidade de Medida	Quantidade			
			2014-O	2015-R	2016-R	2017-R
0001 SECRETARIA DE ADMINISTRAÇÃO REGIONAL MUNICIPAL BARREIRO	Escola contemplada	Unidade	29	30	31	31
0002 SECRETARIA DE ADMINISTRAÇÃO REGIONAL MUNICIPAL CENTRO-SUL	Escola contemplada	Unidade	14	16	16	16
0003 SECRETARIA DE ADMINISTRAÇÃO REGIONAL MUNICIPAL LESTE	Escola contemplada	Unidade	15	14	14	14
0004 SECRETARIA DE ADMINISTRAÇÃO REGIONAL MUNICIPAL NORDESTE	Escola contemplada	Unidade	27	26	29	29
0005 SECRETARIA DE ADMINISTRAÇÃO REGIONAL MUNICIPAL NOROESTE	Escola contemplada	Unidade	17	16	17	17
0006 SECRETARIA DE ADMINISTRAÇÃO REGIONAL MUNICIPAL NORTE	Escola contemplada	Unidade	21	19	25	25
0007 SECRETARIA DE ADMINISTRAÇÃO REGIONAL MUNICIPAL OESTE	Escola contemplada	Unidade	14	14	14	14
0008 SECRETARIA DE ADMINISTRAÇÃO REGIONAL MUNICIPAL PAMPULHA	Escola contemplada	Unidade	14	13	14	14
0009 SECRETARIA DE ADMINISTRAÇÃO REGIONAL MUNICIPAL VENDA NOVA	Escola contemplada	Unidade	29	30	30	30
<b>Total Físico por Ação:</b>			<b>180</b>	<b>178</b>	<b>190</b>	<b>190</b>



**Área de Resultado:** Educação

**Programa:** 140 Gestão e Operacionalização da Política Educacional

**U.O.:** 2200 SECRETARIA MUNICIPAL DE EDUCAÇÃO

**Ação:** 2080 Administração do Ensino Fundamental

2014-O 2015-R 2016-R 2017-R

**Total Financeiro por Ação:** 842.306.624,00 818.969.549,00 804.403.558,00 843.546.636,00

**Sub-Ação:** 1 Administração do Ensino Fundamental

Unidades Administrativas	Produto	Unidade de Medida	Quantidade			
			2014-O	2015-R	2016-R	2017-R
0001 SECRETARIA DE ADMINISTRAÇÃO REGIONAL MUNICIPAL BARREIRO	Aluno matriculado	Pessoa	26.105	25.500	25.500	25.500
0002 SECRETARIA DE ADMINISTRAÇÃO REGIONAL MUNICIPAL CENTRO-SUL	Aluno matriculado	Pessoa	9.336	9.886	9.886	9.886
0003 SECRETARIA DE ADMINISTRAÇÃO REGIONAL MUNICIPAL LESTE	Aluno matriculado	Pessoa	12.461	12.096	12.096	12.096
0004 SECRETARIA DE ADMINISTRAÇÃO REGIONAL MUNICIPAL NORDESTE	Aluno matriculado	Pessoa	22.500	24.000	24.000	24.000
0005 SECRETARIA DE ADMINISTRAÇÃO REGIONAL MUNICIPAL NOROESTE	Aluno matriculado	Pessoa	10.280	10.490	10.490	10.490
0006 SECRETARIA DE ADMINISTRAÇÃO REGIONAL MUNICIPAL NORTE	Aluno matriculado	Pessoa	15.647	17.597	17.597	17.597
0007 SECRETARIA DE ADMINISTRAÇÃO REGIONAL MUNICIPAL OESTE	Aluno matriculado	Pessoa	10.774	10.599	10.698	10.748
0008 SECRETARIA DE ADMINISTRAÇÃO REGIONAL MUNICIPAL PAMPULHA	Aluno matriculado	Pessoa	13.800	15.500	15.500	15.500
0009 SECRETARIA DE ADMINISTRAÇÃO REGIONAL MUNICIPAL VENDA NOVA	Aluno matriculado	Pessoa	25.051	25.878	27.306	28.819
<b>Total Físico por Ação:</b>			<b>145.954</b>	<b>151.546</b>	<b>153.073</b>	<b>154.636</b>

**Sub-Ação:** 2 Pré-Conferência Municipal de Educação

Unidades Administrativas	Produto	Unidade de Medida	Quantidade			
			2014-O	2015-R	2016-R	2017-R
0001 SECRETARIA DE ADMINISTRAÇÃO REGIONAL MUNICIPAL BARREIRO	Evento realizado	Unidade	1	1	1	1
0002 SECRETARIA DE ADMINISTRAÇÃO REGIONAL MUNICIPAL CENTRO-SUL	Evento realizado	Unidade	1	1	1	1
0003 SECRETARIA DE ADMINISTRAÇÃO REGIONAL MUNICIPAL LESTE	Evento realizado	Unidade	1	1	1	1
0004 SECRETARIA DE ADMINISTRAÇÃO REGIONAL MUNICIPAL NORDESTE	Evento realizado	Unidade	1	1	1	1
0005 SECRETARIA DE ADMINISTRAÇÃO REGIONAL MUNICIPAL NOROESTE	Evento realizado	Unidade	1	1	1	1
0006 SECRETARIA DE ADMINISTRAÇÃO REGIONAL MUNICIPAL NORTE	Evento realizado	Unidade	1	1	1	1
0007 SECRETARIA DE ADMINISTRAÇÃO REGIONAL MUNICIPAL OESTE	Evento realizado	Unidade	1	1	1	1
0008 SECRETARIA DE ADMINISTRAÇÃO REGIONAL MUNICIPAL PAMPULHA	Evento realizado	Unidade	1	1	1	1
0009 SECRETARIA DE ADMINISTRAÇÃO REGIONAL MUNICIPAL VENDA NOVA	Evento realizado	Unidade	1	1	1	1
<b>Total Físico por Ação:</b>			<b>9</b>	<b>9</b>	<b>9</b>	<b>9</b>



**Demonstrativo Financeiro (Ação) e de Metas Físicas (SubAção/U.A.)  
Regionalizadas por Área de Resultado**

**Plano Plurianual de Ação Governamental**

**PPA 4: 2014 - 2017 / REVISÃO 1: 2015 - 2017**

**Área de Resultado:** Educação

**Programa:** 140 Gestão e Operacionalização da Política Educacional

**U.O.:** 2200 SECRETARIA MUNICIPAL DE EDUCAÇÃO

**Ação:** 2150 Administração do Ensino Médio

	2014-O	2015-R	2016-R	2017-R
<b>Total Financeiro por Ação:</b>	429.000,00	,00	,00	,00

**Sub-Ação:** 1 Administração do Ensino Médio

Unidades Administrativas	Produto	Unidade de Medida	Quantidade			
			2014-O	2015-R	2016-R	2017-R
0001 SECRETARIA DE ADMINISTRAÇÃO REGIONAL MUNICIPAL BARREIRO	Aluno matriculado	Pessoa	325	0	0	0
0009 SECRETARIA DE ADMINISTRAÇÃO REGIONAL MUNICIPAL VENDA NOVA	Aluno matriculado	Pessoa	224	0	0	0
<b>Total Físico por Ação:</b>			<b>549</b>	<b>0</b>	<b>0</b>	<b>0</b>

**Área de Resultado:** Educação

**Programa:** 140 Gestão e Operacionalização da Política Educacional

**U.O.:** 2200 SECRETARIA MUNICIPAL DE EDUCAÇÃO

**Ação:** 2503 Gestão do Programa Bolsa Escola

	2014-O	2015-R	2016-R	2017-R
<b>Total Financeiro por Ação:</b>	2.947.178,00	3.797.000,00	3.944.300,00	4.100.715,00

**Sub-Ação:** 2 Manutenção das Atividades do Bolsa Escola Municipal

Unidades Administrativas	Produto	Unidade de Medida	Quantidade			
			2014-O	2015-R	2016-R	2017-R
0001 SECRETARIA DE ADMINISTRAÇÃO REGIONAL MUNICIPAL BARREIRO	Família beneficiada	Família	153	86	86	86
0002 SECRETARIA DE ADMINISTRAÇÃO REGIONAL MUNICIPAL CENTRO-SUL	Família beneficiada	Família	113	67	67	67
0003 SECRETARIA DE ADMINISTRAÇÃO REGIONAL MUNICIPAL LESTE	Família beneficiada	Família	165	83	83	83
0004 SECRETARIA DE ADMINISTRAÇÃO REGIONAL MUNICIPAL NORDESTE	Família beneficiada	Família	102	56	56	56
0005 SECRETARIA DE ADMINISTRAÇÃO REGIONAL MUNICIPAL NOROESTE	Família beneficiada	Família	211	121	121	121
0006 SECRETARIA DE ADMINISTRAÇÃO REGIONAL MUNICIPAL NORTE	Família beneficiada	Família	194	99	99	99
0007 SECRETARIA DE ADMINISTRAÇÃO REGIONAL MUNICIPAL OESTE	Família beneficiada	Família	104	56	56	56
0008 SECRETARIA DE ADMINISTRAÇÃO REGIONAL MUNICIPAL PAMPULHA	Família beneficiada	Família	103	53	53	53
0009 SECRETARIA DE ADMINISTRAÇÃO REGIONAL MUNICIPAL VENDA NOVA	Família beneficiada	Família	140	72	72	72
<b>Total Físico por Ação:</b>			<b>1.285</b>	<b>693</b>	<b>693</b>	<b>693</b>



**Área de Resultado:** Educação

**Programa:** 140 Gestão e Operacionalização da Política Educacional

**U.O.:** 2200 SECRETARIA MUNICIPAL DE EDUCAÇÃO

**Ação:** 2542 Administração da Educação Infantil

2014-O 2015-R 2016-R 2017-R

**Total Financeiro por Ação:** 116.408.040,00 245.698.401,00 257.781.863,00 270.546.127,00

**Sub-Ação:** 1 Administração da Educação Infantil

Unidades Administrativas	Produto	Unidade de Medida	Quantidade			
			2014-O	2015-R	2016-R	2017-R
0001 SECRETARIA DE ADMINISTRAÇÃO REGIONAL MUNICIPAL BARREIRO	Aluno matriculado	Pessoa	5.299	5.500	6.191	6.267
0002 SECRETARIA DE ADMINISTRAÇÃO REGIONAL MUNICIPAL CENTRO-SUL	Aluno matriculado	Pessoa	3.037	3.447	3.898	4.218
0003 SECRETARIA DE ADMINISTRAÇÃO REGIONAL MUNICIPAL LESTE	Aluno matriculado	Pessoa	1.568	2.251	2.430	2.916
0004 SECRETARIA DE ADMINISTRAÇÃO REGIONAL MUNICIPAL NORDESTE	Aluno matriculado	Pessoa	6.000	7.000	7.451	7.529
0005 SECRETARIA DE ADMINISTRAÇÃO REGIONAL MUNICIPAL NOROESTE	Aluno matriculado	Pessoa	2.500	3.100	3.392	4.348
0006 SECRETARIA DE ADMINISTRAÇÃO REGIONAL MUNICIPAL NORTE	Aluno matriculado	Pessoa	2.661	5.000	3.113	6.469
0007 SECRETARIA DE ADMINISTRAÇÃO REGIONAL MUNICIPAL OESTE	Aluno matriculado	Pessoa	2.950	3.706	3.697	4.097
0008 SECRETARIA DE ADMINISTRAÇÃO REGIONAL MUNICIPAL PAMPULHA	Aluno matriculado	Pessoa	5.500	7.400	5.951	6.029
0009 SECRETARIA DE ADMINISTRAÇÃO REGIONAL MUNICIPAL VENDA NOVA	Aluno matriculado	Pessoa	6.377	5.550	8.588	10.425
<b>Total Físico por Ação:</b>			<b>35.892</b>	<b>42.954</b>	<b>44.711</b>	<b>52.298</b>

**Área de Resultado:** Educação

**Programa:** 140 Gestão e Operacionalização da Política Educacional

**U.O.:** 2200 SECRETARIA MUNICIPAL DE EDUCAÇÃO

**Ação:** 2700 Operação e Manutenção da Educação

2014-O 2015-R 2016-R 2017-R

**Total Financeiro por Ação:** 67.421.598,00 98.578.533,00 307.667.666,00 310.135.700,00

**Sub-Ação:** 1 Fornecimento de Kits Escolares - Educação Infantil

Unidades Administrativas	Produto	Unidade de Medida	Quantidade			
			2014-O	2015-R	2016-R	2017-R
0001 SECRETARIA DE ADMINISTRAÇÃO REGIONAL MUNICIPAL BARREIRO	Aluno beneficiado	Pessoa	10.590	7.462	8.282	8.282
0002 SECRETARIA DE ADMINISTRAÇÃO REGIONAL MUNICIPAL CENTRO-SUL	Aluno beneficiado	Pessoa	6.120	5.180	5.590	5.590
0003 SECRETARIA DE ADMINISTRAÇÃO REGIONAL MUNICIPAL LESTE	Aluno beneficiado	Pessoa	6.668	5.338	6.158	6.158
0004 SECRETARIA DE ADMINISTRAÇÃO REGIONAL MUNICIPAL NORDESTE	Aluno beneficiado	Pessoa	8.362	7.696	9.336	9.336
0005 SECRETARIA DE ADMINISTRAÇÃO REGIONAL MUNICIPAL NOROESTE	Aluno beneficiado	Pessoa	6.737	6.517	7.337	7.337
0006 SECRETARIA DE ADMINISTRAÇÃO REGIONAL MUNICIPAL NORTE	Aluno beneficiado	Pessoa	7.640	7.715	10.585	10.585
0007 SECRETARIA DE ADMINISTRAÇÃO REGIONAL MUNICIPAL OESTE	Aluno beneficiado	Pessoa	7.191	6.695	7.105	7.105
0008 SECRETARIA DE ADMINISTRAÇÃO REGIONAL MUNICIPAL PAMPULHA	Aluno beneficiado	Pessoa	6.699	5.440	5.850	5.850



**Área de Resultado:** Educação

**Programa:** 140 Gestão e Operacionalização da Política Educacional

**U.O.:** 2200 SECRETARIA MUNICIPAL DE EDUCAÇÃO

**Ação:** 2700 Operação e Manutenção da Educação

**Total Financeiro por Ação:** 2014-O 67.421.598,00 2015-R 98.578.533,00 2016-R 307.667.666,00 2017-R 310.135.700,00

**Sub-Ação:** 1 Fornecimento de Kits Escolares - Educação Infantil

Unidades Administrativas	Produto	Unidade de Medida	Quantidade			
			2014-O	2015-R	2016-R	2017-R
0009 SECRETARIA DE ADMINISTRAÇÃO REGIONAL MUNICIPAL VENDA NOVA	Aluno beneficiado	Pessoa	6.014	4.556	5.786	5.786
<b>Total Físico por Ação:</b>			<b>66.021</b>	<b>56.599</b>	<b>66.029</b>	<b>66.029</b>

**Sub-Ação:** 2 Fornecimento de Kits Escolares - Ensino Fundamental

Unidades Administrativas	Produto	Unidade de Medida	Quantidade			
			2014-O	2015-R	2016-R	2017-R
0001 SECRETARIA DE ADMINISTRAÇÃO REGIONAL MUNICIPAL BARREIRO	Aluno beneficiado	Pessoa	22.792	23.752	26.391	26.391
0002 SECRETARIA DE ADMINISTRAÇÃO REGIONAL MUNICIPAL CENTRO-SUL	Aluno beneficiado	Pessoa	7.133	7.133	9.435	9.435
0003 SECRETARIA DE ADMINISTRAÇÃO REGIONAL MUNICIPAL LESTE	Aluno beneficiado	Pessoa	8.851	9.811	10.526	10.526
0004 SECRETARIA DE ADMINISTRAÇÃO REGIONAL MUNICIPAL NORDESTE	Aluno beneficiado	Pessoa	19.740	20.700	23.735	23.735
0005 SECRETARIA DE ADMINISTRAÇÃO REGIONAL MUNICIPAL NOROESTE	Aluno beneficiado	Pessoa	8.824	8.824	11.747	11.747
0006 SECRETARIA DE ADMINISTRAÇÃO REGIONAL MUNICIPAL NORTE	Aluno beneficiado	Pessoa	13.793	14.753	21.017	21.017
0007 SECRETARIA DE ADMINISTRAÇÃO REGIONAL MUNICIPAL OESTE	Aluno beneficiado	Pessoa	9.008	9.080	11.180	11.180
0008 SECRETARIA DE ADMINISTRAÇÃO REGIONAL MUNICIPAL PAMPULHA	Aluno beneficiado	Pessoa	11.944	11.944	14.954	14.954
0009 SECRETARIA DE ADMINISTRAÇÃO REGIONAL MUNICIPAL VENDA NOVA	Aluno beneficiado	Pessoa	23.538	25.524	25.524	25.524
<b>Total Físico por Ação:</b>			<b>125.623</b>	<b>131.521</b>	<b>154.509</b>	<b>154.509</b>

**Sub-Ação:** 3 Fornecimento de Kits Escolares - EJA

Unidades Administrativas	Produto	Unidade de Medida	Quantidade			
			2014-O	2015-R	2016-R	2017-R
0001 SECRETARIA DE ADMINISTRAÇÃO REGIONAL MUNICIPAL BARREIRO	Aluno beneficiado	Pessoa	3.276	3.038	3.038	3.038
0002 SECRETARIA DE ADMINISTRAÇÃO REGIONAL MUNICIPAL CENTRO-SUL	Aluno beneficiado	Pessoa	2.530	2.179	2.179	2.179
0003 SECRETARIA DE ADMINISTRAÇÃO REGIONAL MUNICIPAL LESTE	Aluno beneficiado	Pessoa	1.238	1.105	1.105	1.105
0004 SECRETARIA DE ADMINISTRAÇÃO REGIONAL MUNICIPAL NORDESTE	Aluno beneficiado	Pessoa	2.019	2.168	2.168	2.168
0005 SECRETARIA DE ADMINISTRAÇÃO REGIONAL MUNICIPAL NOROESTE	Aluno beneficiado	Pessoa	1.436	1.432	1.432	1.432
0006 SECRETARIA DE ADMINISTRAÇÃO REGIONAL MUNICIPAL NORTE	Aluno beneficiado	Pessoa	1.749	1.679	1.679	1.679
0007 SECRETARIA DE ADMINISTRAÇÃO REGIONAL MUNICIPAL OESTE	Aluno beneficiado	Pessoa	1.584	1.481	1.481	1.481
0008 SECRETARIA DE ADMINISTRAÇÃO REGIONAL MUNICIPAL PAMPULHA	Aluno beneficiado	Pessoa	1.667	1.599	1.599	1.599


**Área de Resultado:** Educação

**Programa:** 140 Gestão e Operacionalização da Política Educacional

**U.O.:** 2200 SECRETARIA MUNICIPAL DE EDUCAÇÃO

**Ação:** 2700 Operação e Manutenção da Educação

	<b>2014-O</b>	<b>2015-R</b>	<b>2016-R</b>	<b>2017-R</b>
<b>Total Financeiro por Ação:</b>	67.421.598,00	98.578.533,00	307.667.666,00	310.135.700,00

**Sub-Ação:** 3 Fornecimento de Kits Escolares - EJA

Unidades Administrativas	Produto	Unidade de Medida	Quantidade			
			2014-O	2015-R	2016-R	2017-R
0009 SECRETARIA DE ADMINISTRAÇÃO REGIONAL MUNICIPAL VENDA NOVA	Aluno beneficiado	Pessoa	2.453	2.340	2.340	2.340
<b>Total Físico por Ação:</b>			<b>17.952</b>	<b>17.021</b>	<b>17.021</b>	<b>17.021</b>

**Sub-Ação:** 8 Operação e Manutenção da Educação - Educação Infantil

Unidades Administrativas	Produto	Unidade de Medida	Quantidade			
			2014-O	2015-R	2016-R	2017-R
0001 SECRETARIA DE ADMINISTRAÇÃO REGIONAL MUNICIPAL BARREIRO	Aluno beneficiado	Pessoa	7.162	3.951	4.771	4.771
0002 SECRETARIA DE ADMINISTRAÇÃO REGIONAL MUNICIPAL CENTRO-SUL	Aluno beneficiado	Pessoa	3.104	2.150	2.560	2.560
0003 SECRETARIA DE ADMINISTRAÇÃO REGIONAL MUNICIPAL LESTE	Aluno beneficiado	Pessoa	3.047	1.540	1.540	1.540
0004 SECRETARIA DE ADMINISTRAÇÃO REGIONAL MUNICIPAL NORDESTE	Aluno beneficiado	Pessoa	6.098	5.229	6.869	6.869
0005 SECRETARIA DE ADMINISTRAÇÃO REGIONAL MUNICIPAL NOROESTE	Aluno beneficiado	Pessoa	4.327	3.784	4.604	4.604
0006 SECRETARIA DE ADMINISTRAÇÃO REGIONAL MUNICIPAL NORTE	Aluno beneficiado	Pessoa	5.499	5.400	8.270	8.270
0007 SECRETARIA DE ADMINISTRAÇÃO REGIONAL MUNICIPAL OESTE	Aluno beneficiado	Pessoa	3.722	3.093	3.503	3.503
0008 SECRETARIA DE ADMINISTRAÇÃO REGIONAL MUNICIPAL PAMPULHA	Aluno beneficiado	Pessoa	4.971	3.429	3.839	3.839
0009 SECRETARIA DE ADMINISTRAÇÃO REGIONAL MUNICIPAL VENDA NOVA	Aluno beneficiado	Pessoa	5.156	3.689	4.919	4.919
<b>Total Físico por Ação:</b>			<b>43.086</b>	<b>32.265</b>	<b>40.875</b>	<b>40.875</b>

**Sub-Ação:** 9 Operação e Manutenção da Educação - Educação de Jovens e Adultos

Unidades Administrativas	Produto	Unidade de Medida	Quantidade			
			2014-O	2015-R	2016-R	2017-R
0001 SECRETARIA DE ADMINISTRAÇÃO REGIONAL MUNICIPAL BARREIRO	Aluno beneficiado	Pessoa	3.276	3.038	3.038	3.038
0002 SECRETARIA DE ADMINISTRAÇÃO REGIONAL MUNICIPAL CENTRO-SUL	Aluno beneficiado	Pessoa	2.530	2.179	2.179	2.179
0003 SECRETARIA DE ADMINISTRAÇÃO REGIONAL MUNICIPAL LESTE	Aluno beneficiado	Pessoa	1.238	1.105	1.105	1.105
0004 SECRETARIA DE ADMINISTRAÇÃO REGIONAL MUNICIPAL NORDESTE	Aluno beneficiado	Pessoa	2.019	2.168	2.168	2.168
0005 SECRETARIA DE ADMINISTRAÇÃO REGIONAL MUNICIPAL NOROESTE	Aluno beneficiado	Pessoa	1.436	1.432	1.432	1.432
0006 SECRETARIA DE ADMINISTRAÇÃO REGIONAL MUNICIPAL NORTE	Aluno beneficiado	Pessoa	1.749	1.679	1.679	1.679
0007 SECRETARIA DE ADMINISTRAÇÃO REGIONAL MUNICIPAL OESTE	Aluno beneficiado	Pessoa	1.584	1.481	1.481	1.481
0008 SECRETARIA DE ADMINISTRAÇÃO REGIONAL MUNICIPAL PAMPULHA	Aluno beneficiado	Pessoa	1.667	1.599	1.599	1.599



**Demonstrativo Financeiro (Ação) e de Metas Físicas (SubAção/U.A.)  
Regionalizadas por Área de Resultado**

**Plano Plurianual de Ação Governamental**

**PPA 4: 2014 - 2017 / REVISÃO 1: 2015 - 2017**

**Área de Resultado:** Educação

**Programa:** 140 Gestão e Operacionalização da Política Educacional

**U.O.:** 2200 SECRETARIA MUNICIPAL DE EDUCAÇÃO

**Ação:** 2700 Operação e Manutenção da Educação

	<b>2014-O</b>	<b>2015-R</b>	<b>2016-R</b>	<b>2017-R</b>
<b>Total Financeiro por Ação:</b>	67.421.598,00	98.578.533,00	307.667.666,00	310.135.700,00

**Sub-Ação:** 9 Operação e Manutenção da Educação - Educação de Jovens e Adultos

Unidades Administrativas	Produto	Unidade de Medida	Quantidade			
			2014-O	2015-R	2016-R	2017-R
0009 SECRETARIA DE ADMINISTRAÇÃO REGIONAL MUNICIPAL VENDA NOVA	Aluno beneficiado	Pessoa	2.453	2.340	2.340	2.340
<b>Total Físico por Ação:</b>			<b>17.952</b>	<b>17.021</b>	<b>17.021</b>	<b>17.021</b>

**Sub-Ação:** 10 Operação e Manutenção da Educação - Ensino Fundamental

Unidades Administrativas	Produto	Unidade de Medida	Quantidade			
			2014-O	2015-R	2016-R	2017-R
0001 SECRETARIA DE ADMINISTRAÇÃO REGIONAL MUNICIPAL BARREIRO	Aluno beneficiado	Pessoa	22.792	23.752	26.391	26.391
0002 SECRETARIA DE ADMINISTRAÇÃO REGIONAL MUNICIPAL CENTRO-SUL	Aluno beneficiado	Pessoa	7.133	7.133	9.435	9.435
0003 SECRETARIA DE ADMINISTRAÇÃO REGIONAL MUNICIPAL LESTE	Aluno beneficiado	Pessoa	8.851	9.811	10.526	10.526
0004 SECRETARIA DE ADMINISTRAÇÃO REGIONAL MUNICIPAL NORDESTE	Aluno beneficiado	Pessoa	19.740	20.700	25.735	25.375
0005 SECRETARIA DE ADMINISTRAÇÃO REGIONAL MUNICIPAL NOROESTE	Aluno beneficiado	Pessoa	8.824	8.824	11.747	11.747
0006 SECRETARIA DE ADMINISTRAÇÃO REGIONAL MUNICIPAL NORTE	Aluno beneficiado	Pessoa	13.793	14.753	21.017	21.017
0007 SECRETARIA DE ADMINISTRAÇÃO REGIONAL MUNICIPAL OESTE	Aluno beneficiado	Pessoa	9.008	9.080	11.180	11.180
0008 SECRETARIA DE ADMINISTRAÇÃO REGIONAL MUNICIPAL PAMPULHA	Aluno beneficiado	Pessoa	11.944	11.944	14.954	14.954
0009 SECRETARIA DE ADMINISTRAÇÃO REGIONAL MUNICIPAL VENDA NOVA	Aluno beneficiado	Pessoa	23.538	25.254	25.254	25.254
<b>Total Físico por Ação:</b>			<b>125.623</b>	<b>131.251</b>	<b>156.239</b>	<b>155.879</b>

**Área de Resultado:** Educação

**Programa:** 140 Gestão e Operacionalização da Política Educacional

**U.O.:** 2200 SECRETARIA MUNICIPAL DE EDUCAÇÃO

**Ação:** 2885 Transporte Escolar

	<b>2014-O</b>	<b>2015-R</b>	<b>2016-R</b>	<b>2017-R</b>
<b>Total Financeiro por Ação:</b>	8.570.737,00	13.159.182,00	13.948.734,00	14.785.657,00

**Sub-Ação:** 1 Transporte Escolar

Unidades Administrativas	Produto	Unidade de Medida	Quantidade			
			2014-O	2015-R	2016-R	2017-R
0001 SECRETARIA DE ADMINISTRAÇÃO REGIONAL MUNICIPAL BARREIRO	Aluno beneficiado	Pessoa	14.340	1.195	1.195	1.195
0002 SECRETARIA DE ADMINISTRAÇÃO REGIONAL MUNICIPAL CENTRO-SUL	Aluno beneficiado	Pessoa	6.504	542	542	542
0003 SECRETARIA DE ADMINISTRAÇÃO REGIONAL MUNICIPAL LESTE	Aluno beneficiado	Pessoa	15.576	1.298	1.298	1.298


**Demonstrativo Financeiro (Ação) e de Metas Físicas (SubAção/U.A.)  
Regionalizadas por Área de Resultado**
**Plano Plurianual de Ação Governamental**
**PPA 4: 2014 - 2017 / REVISÃO 1: 2015 - 2017**
**Área de Resultado:** Educação

**Programa:** 140 Gestão e Operacionalização da Política Educacional

**U.O.:** 2200 SECRETARIA MUNICIPAL DE EDUCAÇÃO

**Ação:** 2885 Transporte Escolar

	2014-O	2015-R	2016-R	2017-R
<b>Total Financeiro por Ação:</b>	8.570.737,00	13.159.182,00	13.948.734,00	14.785.657,00

**Sub-Ação:** 1 Transporte Escolar

Unidades Administrativas	Produto	Unidade de Medida	Quantidade			
			2014-O	2015-R	2016-R	2017-R
0004 SECRETARIA DE ADMINISTRAÇÃO REGIONAL MUNICIPAL NORDESTE	Aluno beneficiado	Pessoa	21.592	2.086	2.086	2.086
0006 SECRETARIA DE ADMINISTRAÇÃO REGIONAL MUNICIPAL NORTE	Aluno beneficiado	Pessoa	11.520	1.008	1.008	1.008
0008 SECRETARIA DE ADMINISTRAÇÃO REGIONAL MUNICIPAL PAMPULHA	Aluno beneficiado	Pessoa	984	132	132	132
0009 SECRETARIA DE ADMINISTRAÇÃO REGIONAL MUNICIPAL VENDA NOVA	Aluno beneficiado	Pessoa	2.412	201	201	201
<b>Total Físico por Ação:</b>			<b>72.928</b>	<b>6.462</b>	<b>6.462</b>	<b>6.462</b>

**Área de Resultado:** Educação

**Programa:** 140 Gestão e Operacionalização da Política Educacional

**U.O.:** 2200 SECRETARIA MUNICIPAL DE EDUCAÇÃO

**Ação:** 2888 Conveniamento com Instituições de Educação Infantil

	2014-O	2015-R	2016-R	2017-R
<b>Total Financeiro por Ação:</b>	70.962.630,00	87.984.309,00	101.068.765,00	106.070.129,00

**Sub-Ação:** 2 Gestão de Convênio com Instituições de Educação Infantil

Unidades Administrativas	Produto	Unidade de Medida	Quantidade			
			2014-O	2015-R	2016-R	2017-R
0001 SECRETARIA DE ADMINISTRAÇÃO REGIONAL MUNICIPAL BARREIRO	Aluno beneficiado	Pessoa	3.500	3.420	3.964	4.075
0002 SECRETARIA DE ADMINISTRAÇÃO REGIONAL MUNICIPAL CENTRO-SUL	Aluno beneficiado	Pessoa	3.100	3.017	3.460	3.555
0003 SECRETARIA DE ADMINISTRAÇÃO REGIONAL MUNICIPAL LESTE	Aluno beneficiado	Pessoa	3.680	3.705	4.265	4.385
0004 SECRETARIA DE ADMINISTRAÇÃO REGIONAL MUNICIPAL NORDESTE	Aluno beneficiado	Pessoa	2.400	2.395	2.868	2.946
0005 SECRETARIA DE ADMINISTRAÇÃO REGIONAL MUNICIPAL NOROESTE	Aluno beneficiado	Pessoa	2.480	2.656	3.148	3.234
0006 SECRETARIA DE ADMINISTRAÇÃO REGIONAL MUNICIPAL NORTE	Aluno beneficiado	Pessoa	2.200	2.266	2.709	2.782
0007 SECRETARIA DE ADMINISTRAÇÃO REGIONAL MUNICIPAL OESTE	Aluno beneficiado	Pessoa	3.500	3.497	4.060	4.174
0008 SECRETARIA DE ADMINISTRAÇÃO REGIONAL MUNICIPAL PAMPULHA	Aluno beneficiado	Pessoa	1.780	1.963	2.390	2.453
0009 SECRETARIA DE ADMINISTRAÇÃO REGIONAL MUNICIPAL VENDA NOVA	Aluno beneficiado	Pessoa	900	862	1.187	1.214
<b>Total Físico por Ação:</b>			<b>23.540</b>	<b>23.781</b>	<b>28.051</b>	<b>28.818</b>



**Área de Resultado:** Educação

**Programa:** 205 Expansão da Educação Infantil

**U.O.:** 2200 SECRETARIA MUNICIPAL DE EDUCAÇÃO

**Ação:** 2707 Aquisição e Instalação de Equipamentos

	2014-O	2015-R	2016-R	2017-R
<b>Total Financeiro por Ação:</b>	12.061.294,00	174.000,00	5.553.500,00	95.000,00

**Sub-Ação:** 1 Aquisição e Instalação de Equipamentos

Unidades Administrativas	Produto	Unidade de Medida	Quantidade			
			2014-O	2015-R	2016-R	2017-R
0001 SECRETARIA DE ADMINISTRAÇÃO REGIONAL MUNICIPAL BARREIRO	Escola Equipada	Unidade	3	2	1	1
0002 SECRETARIA DE ADMINISTRAÇÃO REGIONAL MUNICIPAL CENTRO-SUL	Escola Equipada	Unidade	2	0	1	1
0003 SECRETARIA DE ADMINISTRAÇÃO REGIONAL MUNICIPAL LESTE	Escola Equipada	Unidade	4	1	1	1
0004 SECRETARIA DE ADMINISTRAÇÃO REGIONAL MUNICIPAL NORDESTE	Escola Equipada	Unidade	10	6	1	1
0005 SECRETARIA DE ADMINISTRAÇÃO REGIONAL MUNICIPAL NOROESTE	Escola Equipada	Unidade	5	4	1	1
0006 SECRETARIA DE ADMINISTRAÇÃO REGIONAL MUNICIPAL NORTE	Escola Equipada	Unidade	5	4	1	1
0007 SECRETARIA DE ADMINISTRAÇÃO REGIONAL MUNICIPAL OESTE	Escola Equipada	Unidade	5	4	1	1
0008 SECRETARIA DE ADMINISTRAÇÃO REGIONAL MUNICIPAL PAMPULHA	Escola Equipada	Unidade	5	2	1	1
0009 SECRETARIA DE ADMINISTRAÇÃO REGIONAL MUNICIPAL VENDA NOVA	Escola Equipada	Unidade	9	2	1	1
<b>Total Físico por Ação:</b>			<b>48</b>	<b>25</b>	<b>9</b>	<b>9</b>

**Sub-Ação:** 2 Implantação de Sistemas de Rede de Informática

Unidades Administrativas	Produto	Unidade de Medida	Quantidade			
			2014-O	2015-R	2016-R	2017-R
0001 SECRETARIA DE ADMINISTRAÇÃO REGIONAL MUNICIPAL BARREIRO	Escola Informatizada	Unidade	3	2	0	0
0002 SECRETARIA DE ADMINISTRAÇÃO REGIONAL MUNICIPAL CENTRO-SUL	Escola Informatizada	Unidade	2	0	0	0
0003 SECRETARIA DE ADMINISTRAÇÃO REGIONAL MUNICIPAL LESTE	Escola Informatizada	Unidade	4	1	0	0
0004 SECRETARIA DE ADMINISTRAÇÃO REGIONAL MUNICIPAL NORDESTE	Escola Informatizada	Unidade	10	6	0	0
0005 SECRETARIA DE ADMINISTRAÇÃO REGIONAL MUNICIPAL NOROESTE	Escola Informatizada	Unidade	5	4	0	0
0006 SECRETARIA DE ADMINISTRAÇÃO REGIONAL MUNICIPAL NORTE	Escola Informatizada	Unidade	5	4	0	0
0007 SECRETARIA DE ADMINISTRAÇÃO REGIONAL MUNICIPAL OESTE	Escola Informatizada	Unidade	5	4	0	0
0008 SECRETARIA DE ADMINISTRAÇÃO REGIONAL MUNICIPAL PAMPULHA	Escola Informatizada	Unidade	5	2	0	0
0009 SECRETARIA DE ADMINISTRAÇÃO REGIONAL MUNICIPAL VENDA NOVA	Escola Informatizada	Unidade	9	2	0	0
<b>Total Físico por Ação:</b>			<b>48</b>	<b>25</b>	<b>0</b>	<b>0</b>


**Demonstrativo Financeiro (Ação) e de Metas Físicas (SubAção/U.A.)  
Regionalizadas por Área de Resultado**
**Plano Plurianual de Ação Governamental**
**PPA 4: 2014 - 2017 / REVISÃO 1: 2015 - 2017**
**Área de Resultado:** Educação

**Programa:** 205 Expansão da Educação Infantil

**U.O.:** 2702 SUPERINTENDÊNCIA DE DESENVOLVIMENTO DA CAPITAL

**Ação:** 1211 Construção, Ampliação e Reforma de Unidades de Ensino

	<b>2014-O</b>	<b>2015-R</b>	<b>2016-R</b>	<b>2017-R</b>
<b>Total Financeiro por Ação:</b>	62.097.831,00	51.007.864,00	45.480.330,00	31.505.813,00

**Sub-Ação:** 1 Construção, Ampliação e Reforma de Unidades de Ensino

Unidades Administrativas	Produto	Unidade de Medida	Quantidade			
			2014-O	2015-R	2016-R	2017-R
0001 SECRETARIA DE ADMINISTRAÇÃO REGIONAL MUNICIPAL BARREIRO	UMEI / Escola Infantil reformada/implantada	Unidade	3	1	2	0
0002 SECRETARIA DE ADMINISTRAÇÃO REGIONAL MUNICIPAL CENTRO-SUL	UMEI / Escola Infantil reformada/implantada	Unidade	2	0	0	0
0003 SECRETARIA DE ADMINISTRAÇÃO REGIONAL MUNICIPAL LESTE	UMEI / Escola Infantil reformada/implantada	Unidade	4	1	1	0
0004 SECRETARIA DE ADMINISTRAÇÃO REGIONAL MUNICIPAL NORDESTE	UMEI / Escola Infantil reformada/implantada	Unidade	10	1	3	0
0005 SECRETARIA DE ADMINISTRAÇÃO REGIONAL MUNICIPAL NOROESTE	UMEI / Escola Infantil reformada/implantada	Unidade	5	2	1	0
0006 SECRETARIA DE ADMINISTRAÇÃO REGIONAL MUNICIPAL NORTE	UMEI / Escola Infantil reformada/implantada	Unidade	4	1	1	0
0007 SECRETARIA DE ADMINISTRAÇÃO REGIONAL MUNICIPAL OESTE	UMEI / Escola Infantil reformada/implantada	Unidade	4	1	1	0
0008 SECRETARIA DE ADMINISTRAÇÃO REGIONAL MUNICIPAL PAMPULHA	UMEI / Escola Infantil reformada/implantada	Unidade	4	1	1	0
0009 SECRETARIA DE ADMINISTRAÇÃO REGIONAL MUNICIPAL VENDA NOVA	UMEI / Escola Infantil reformada/implantada	Unidade	8	3	1	0
<b>Total Físico por Ação:</b>			<b>44</b>	<b>11</b>	<b>11</b>	<b>0</b>

**Área de Resultado:** Educação

**Programa:** 206 Expansão da Escola Integrada

**U.O.:** 2200 SECRETARIA MUNICIPAL DE EDUCAÇÃO

**Ação:** 2702 Gestão do Programa Escola Integrada

	<b>2014-O</b>	<b>2015-R</b>	<b>2016-R</b>	<b>2017-R</b>
<b>Total Financeiro por Ação:</b>	153.786.365,00	79.049.963,00	228.678.856,00	241.518.264,00

**Sub-Ação:** 2 Atendimento do Programa Escola Integrada

Unidades Administrativas	Produto	Unidade de Medida	Quantidade			
			2014-O	2015-R	2016-R	2017-R
0001 SECRETARIA DE ADMINISTRAÇÃO REGIONAL MUNICIPAL BARREIRO	vaga ofertada	Unidade	7.777	11.172	16.747	16.747
0002 SECRETARIA DE ADMINISTRAÇÃO REGIONAL MUNICIPAL CENTRO-SUL	vaga ofertada	Unidade	7.777	5.338	6.402	6.402
0003 SECRETARIA DE ADMINISTRAÇÃO REGIONAL MUNICIPAL LESTE	vaga ofertada	Unidade	7.777	6.485	8.022	8.022
0004 SECRETARIA DE ADMINISTRAÇÃO REGIONAL MUNICIPAL NORDESTE	vaga ofertada	Unidade	7.777	10.190	14.978	14.978

2014-O: Dados orçados para o ano

2015-R: Dados revisados para o ano

2016-R: Dados revisados para o ano

2017-R: Dados revisados para o ano


**Área de Resultado:** Educação

**Programa:** 206 Expansão da Escola Integrada  
**U.O.:** 2200 SECRETARIA MUNICIPAL DE EDUCAÇÃO  
**Ação:** 2702 Gestão do Programa Escola Integrada

**2014-O**      **2015-R**      **2016-R**      **2017-R**  
**Total Financeiro por Ação:** 153.786.365,00 79.049.963,00 228.678.856,00 241.518.264,00

**Sub-Ação:** 2 Atendimento do Programa Escola Integrada

Unidades Administrativas	Produto	Unidade de Medida	Quantidade			
			2014-O	2015-R	2016-R	2017-R
0005 SECRETARIA DE ADMINISTRAÇÃO REGIONAL MUNICIPAL NOROESTE	vaga ofertada	Unidade	7.777	5.477	7.963	7.963
0006 SECRETARIA DE ADMINISTRAÇÃO REGIONAL MUNICIPAL NORTE	vaga ofertada	Unidade	7.777	7.076	10.131	10.131
0007 SECRETARIA DE ADMINISTRAÇÃO REGIONAL MUNICIPAL OESTE	vaga ofertada	Unidade	7.777	5.282	5.985	5.985
0008 SECRETARIA DE ADMINISTRAÇÃO REGIONAL MUNICIPAL PAMPULHA	vaga ofertada	Unidade	7.777	5.266	6.713	6.713
0009 SECRETARIA DE ADMINISTRAÇÃO REGIONAL MUNICIPAL VENDA NOVA	vaga ofertada	Unidade	7.784	9.069	13.059	13.059
<b>Total Físico por Ação:</b>			<b>70.000</b>	<b>65.355</b>	<b>90.000</b>	<b>90.000</b>

**Sub-Ação:** 4 Manutenção de Convênios com Instituições - Ensino Fundamental

Unidades Administrativas	Produto	Unidade de Medida	Quantidade			
			2014-O	2015-R	2016-R	2017-R
0001 SECRETARIA DE ADMINISTRAÇÃO REGIONAL MUNICIPAL BARREIRO	Aluno beneficiado	Pessoa	660	660	660	660
0002 SECRETARIA DE ADMINISTRAÇÃO REGIONAL MUNICIPAL CENTRO-SUL	Aluno beneficiado	Pessoa	1.300	1.300	1.300	1.300
0003 SECRETARIA DE ADMINISTRAÇÃO REGIONAL MUNICIPAL LESTE	Aluno beneficiado	Pessoa	1.570	1.570	1.570	1.570
0004 SECRETARIA DE ADMINISTRAÇÃO REGIONAL MUNICIPAL NORDESTE	Aluno beneficiado	Pessoa	1.270	1.270	1.270	1.270
0005 SECRETARIA DE ADMINISTRAÇÃO REGIONAL MUNICIPAL NOROESTE	Aluno beneficiado	Pessoa	640	640	640	640
0006 SECRETARIA DE ADMINISTRAÇÃO REGIONAL MUNICIPAL NORTE	Aluno beneficiado	Pessoa	1.120	1.120	1.120	1.120
0007 SECRETARIA DE ADMINISTRAÇÃO REGIONAL MUNICIPAL OESTE	Aluno beneficiado	Pessoa	1.380	1.380	1.380	1.380
0008 SECRETARIA DE ADMINISTRAÇÃO REGIONAL MUNICIPAL PAMPULHA	Aluno beneficiado	Pessoa	520	520	520	520
0009 SECRETARIA DE ADMINISTRAÇÃO REGIONAL MUNICIPAL VENDA NOVA	Aluno beneficiado	Pessoa	130	200	200	200
<b>Total Físico por Ação:</b>			<b>8.590</b>	<b>8.660</b>	<b>8.660</b>	<b>8.660</b>

**Sub-Ação:** 5 Programa Escola Aberta - Ampliação do Atendimento

Unidades Administrativas	Produto	Unidade de Medida	Quantidade			
			2014-O	2015-R	2016-R	2017-R
0001 SECRETARIA DE ADMINISTRAÇÃO REGIONAL MUNICIPAL BARREIRO	Participações	Unidade	170.189	261.800	271.712	271.712
0002 SECRETARIA DE ADMINISTRAÇÃO REGIONAL MUNICIPAL CENTRO-SUL	Participações	Unidade	170.182	121.550	126.152	126.152
0003 SECRETARIA DE ADMINISTRAÇÃO REGIONAL MUNICIPAL LESTE	Participações	Unidade	170.182	130.900	145.560	145.560
0004 SECRETARIA DE ADMINISTRAÇÃO REGIONAL MUNICIPAL NORDESTE	Participações	Unidade	170.182	243.100	252.304	252.304
0005 SECRETARIA DE ADMINISTRAÇÃO REGIONAL MUNICIPAL NOROESTE	Participações	Unidade	170.182	158.950	164.968	164.968



**Área de Resultado:** Educação

**Programa:** 206 Expansão da Escola Integrada

**U.O.:** 2200 SECRETARIA MUNICIPAL DE EDUCAÇÃO

**Ação:** 2702 Gestão do Programa Escola Integrada

**2014-O**      **2015-R**      **2016-R**      **2017-R**  
**Total Financeiro por Ação:** 153.786.365,00 79.049.963,00 228.678.856,00 241.518.264,00

**Sub-Ação:** 5 Programa Escola Aberta - Ampliação do Atendimento

Unidades Administrativas	Produto	Unidade de Medida	Quantidade			
			2014-O	2015-R	2016-R	2017-R
0006 SECRETARIA DE ADMINISTRAÇÃO REGIONAL MUNICIPAL NORTE	Participações	Unidade	170.182	187.000	194.080	194.080
0007 SECRETARIA DE ADMINISTRAÇÃO REGIONAL MUNICIPAL OESTE	Participações	Unidade	170.182	121.550	126.152	126.152
0008 SECRETARIA DE ADMINISTRAÇÃO REGIONAL MUNICIPAL PAMPULHA	Participações	Unidade	170.182	130.900	135.856	135.856
0009 SECRETARIA DE ADMINISTRAÇÃO REGIONAL MUNICIPAL VENDA NOVA	Participações	Unidade	170.182	252.450	271.712	271.712
<b>Total Físico por Ação:</b>			<b>1.531.645</b>	<b>1.608.200</b>	<b>1.688.496</b>	<b>1.688.496</b>

**Sub-Ação:** 6 Programa Escola nas Férias

Unidades Administrativas	Produto	Unidade de Medida	Quantidade			
			2014-O	2015-R	2016-R	2017-R
0001 SECRETARIA DE ADMINISTRAÇÃO REGIONAL MUNICIPAL BARREIRO	Participações	Unidade	10.000	15.456	16.072	16.072
0002 SECRETARIA DE ADMINISTRAÇÃO REGIONAL MUNICIPAL CENTRO-SUL	Participações	Unidade	10.000	7.176	7.486	7.486
0003 SECRETARIA DE ADMINISTRAÇÃO REGIONAL MUNICIPAL LESTE	Participações	Unidade	10.000	7.784	8.710	8.710
0004 SECRETARIA DE ADMINISTRAÇÃO REGIONAL MUNICIPAL NORDESTE	Participações	Unidade	10.000	14.352	14.924	14.924
0005 SECRETARIA DE ADMINISTRAÇÃO REGIONAL MUNICIPAL NOROESTE	Participações	Unidade	10.000	9.384	9.758	9.758
0006 SECRETARIA DE ADMINISTRAÇÃO REGIONAL MUNICIPAL NORTE	Participações	Unidade	10.000	11.040	11.480	11.480
0007 SECRETARIA DE ADMINISTRAÇÃO REGIONAL MUNICIPAL OESTE	Participações	Unidade	10.000	7.176	7.462	7.462
0008 SECRETARIA DE ADMINISTRAÇÃO REGIONAL MUNICIPAL PAMPULHA	Participações	Unidade	10.000	7.728	8.036	8.036
0009 SECRETARIA DE ADMINISTRAÇÃO REGIONAL MUNICIPAL VENDA NOVA	Participações	Unidade	10.000	14.904	16.072	16.072
<b>Total Físico por Ação:</b>			<b>90.000</b>	<b>95.000</b>	<b>100.000</b>	<b>100.000</b>

**Sub-Ação:** 12 Projeto BH para Crianças

Unidades Administrativas	Produto	Unidade de Medida	Quantidade			
			2014-O	2015-R	2016-R	2017-R
0001 SECRETARIA DE ADMINISTRAÇÃO REGIONAL MUNICIPAL BARREIRO	Participações	Unidade	20.000	20.000	20.000	20.000
0002 SECRETARIA DE ADMINISTRAÇÃO REGIONAL MUNICIPAL CENTRO-SUL	Participações	Unidade	20.000	20.000	20.000	20.000
0003 SECRETARIA DE ADMINISTRAÇÃO REGIONAL MUNICIPAL LESTE	Participações	Unidade	20.000	20.000	20.000	20.000
0004 SECRETARIA DE ADMINISTRAÇÃO REGIONAL MUNICIPAL NORDESTE	Participações	Unidade	20.000	20.000	20.000	20.000
0005 SECRETARIA DE ADMINISTRAÇÃO REGIONAL MUNICIPAL NOROESTE	Participações	Unidade	20.000	20.000	20.000	20.000
0006 SECRETARIA DE ADMINISTRAÇÃO REGIONAL MUNICIPAL NORTE	Participações	Unidade	20.000	20.000	20.000	20.000


**Área de Resultado:** Educação

**Programa:** 206 Expansão da Escola Integrada  
**U.O.:** 2200 SECRETARIA MUNICIPAL DE EDUCAÇÃO  
**Ação:** 2702 Gestão do Programa Escola Integrada

**2014-O**      **2015-R**      **2016-R**      **2017-R**  
**Total Financeiro por Ação:** 153.786.365,00 79.049.963,00 228.678.856,00 241.518.264,00

**Sub-Ação:** 12 Projeto BH para Crianças

Unidades Administrativas	Produto	Unidade de Medida	Quantidade			
			2014-O	2015-R	2016-R	2017-R
0007 SECRETARIA DE ADMINISTRAÇÃO REGIONAL MUNICIPAL OESTE	Participações	Unidade	20.000	20.000	20.000	20.000
0008 SECRETARIA DE ADMINISTRAÇÃO REGIONAL MUNICIPAL PAMPULHA	Participações	Unidade	20.000	20.000	20.000	20.000
0009 SECRETARIA DE ADMINISTRAÇÃO REGIONAL MUNICIPAL VENDA NOVA	Participações	Unidade	20.000	20.000	20.000	20.000
<b>Total Físico por Ação:</b>			<b>180.000</b>	<b>180.000</b>	<b>180.000</b>	<b>180.000</b>

**Área de Resultado:** Educação

**Programa:** 206 Expansão da Escola Integrada  
**U.O.:** 2200 SECRETARIA MUNICIPAL DE EDUCAÇÃO  
**Ação:** 2707 Aquisição e Instalação de Equipamentos

**2014-O**      **2015-R**      **2016-R**      **2017-R**  
**Total Financeiro por Ação:** 22.417.974,00      ,00      ,00      ,00

**Sub-Ação:** 1 Aquisição e Instalação de Equipamentos

Unidades Administrativas	Produto	Unidade de Medida	Quantidade			
			2014-O	2015-R	2016-R	2017-R
0001 SECRETARIA DE ADMINISTRAÇÃO REGIONAL MUNICIPAL BARREIRO	Escola Equipada	Unidade	29	0	0	0
0002 SECRETARIA DE ADMINISTRAÇÃO REGIONAL MUNICIPAL CENTRO-SUL	Escola Equipada	Unidade	14	0	0	0
0003 SECRETARIA DE ADMINISTRAÇÃO REGIONAL MUNICIPAL LESTE	Escola Equipada	Unidade	15	0	0	0
0004 SECRETARIA DE ADMINISTRAÇÃO REGIONAL MUNICIPAL NORDESTE	Escola Equipada	Unidade	27	0	0	0
0005 SECRETARIA DE ADMINISTRAÇÃO REGIONAL MUNICIPAL NOROESTE	Escola Equipada	Unidade	17	0	0	0
0006 SECRETARIA DE ADMINISTRAÇÃO REGIONAL MUNICIPAL NORTE	Escola Equipada	Unidade	21	0	0	0
0007 SECRETARIA DE ADMINISTRAÇÃO REGIONAL MUNICIPAL OESTE	Escola Equipada	Unidade	14	0	0	0
0008 SECRETARIA DE ADMINISTRAÇÃO REGIONAL MUNICIPAL PAMPULHA	Escola Equipada	Unidade	14	0	0	0
0009 SECRETARIA DE ADMINISTRAÇÃO REGIONAL MUNICIPAL VENDA NOVA	Escola Equipada	Unidade	29	0	0	0
<b>Total Físico por Ação:</b>			<b>180</b>	<b>0</b>	<b>0</b>	<b>0</b>

**Sub-Ação:** 2 Implantação de Sistemas de Rede de Informática

Unidades Administrativas	Produto	Unidade de Medida	Quantidade			
			2014-O	2015-R	2016-R	2017-R
0001 SECRETARIA DE ADMINISTRAÇÃO REGIONAL MUNICIPAL BARREIRO	Escola Informatizada	Unidade	1	0	0	0


**Área de Resultado:** Educação

**Programa:** 206 Expansão da Escola Integrada  
**U.O.:** 2200 SECRETARIA MUNICIPAL DE EDUCAÇÃO  
**Ação:** 2707 Aquisição e Instalação de Equipamentos

	2014-O	2015-R	2016-R	2017-R
<b>Total Financeiro por Ação:</b>	22.417.974,00	,00	,00	,00

**Sub-Ação:** 2 Implantação de Sistemas de Rede de Informática

Unidades Administrativas	Produto	Unidade de Medida	Quantidade			
			2014-O	2015-R	2016-R	2017-R
0003 SECRETARIA DE ADMINISTRAÇÃO REGIONAL MUNICIPAL LESTE	Escola Informatizada	Unidade	1	0	0	0
0009 SECRETARIA DE ADMINISTRAÇÃO REGIONAL MUNICIPAL VENDA NOVA	Escola Informatizada	Unidade	1	0	0	0
<b>Total Físico por Ação:</b>			<b>3</b>	<b>0</b>	<b>0</b>	<b>0</b>

**Área de Resultado:** Educação

**Programa:** 206 Expansão da Escola Integrada  
**U.O.:** 2702 SUPERINTENDÊNCIA DE DESENVOLVIMENTO DA CAPITAL  
**Ação:** 1211 Construção, Ampliação e Reforma de Unidades de Ensino

	2014-O	2015-R	2016-R	2017-R
<b>Total Financeiro por Ação:</b>	99.690.502,00	109.437.340,00	93.534.545,00	71.432.375,00

**Sub-Ação:** 2 Construção da "Escola do Futuro"

Unidades Administrativas	Produto	Unidade de Medida	Quantidade			
			2014-O	2015-R	2016-R	2017-R
0001 SECRETARIA DE ADMINISTRAÇÃO REGIONAL MUNICIPAL BARREIRO	Escola construída	Unidade	0	0	1	0
<b>Total Físico por Ação:</b>			<b>0</b>	<b>0</b>	<b>1</b>	<b>0</b>

**Sub-Ação:** 4 Construção, Ampliação e Reforma de Unidades de Ensino

Unidades Administrativas	Produto	Unidade de Medida	Quantidade			
			2014-O	2015-R	2016-R	2017-R
0001 SECRETARIA DE ADMINISTRAÇÃO REGIONAL MUNICIPAL BARREIRO	Escola Ensino Fundamental construída/reformada	Unidade	6	6	6	6
0002 SECRETARIA DE ADMINISTRAÇÃO REGIONAL MUNICIPAL CENTRO-SUL	Escola Ensino Fundamental construída/reformada	Unidade	4	4	4	4
0003 SECRETARIA DE ADMINISTRAÇÃO REGIONAL MUNICIPAL LESTE	Escola Ensino Fundamental construída/reformada	Unidade	4	4	4	4
0004 SECRETARIA DE ADMINISTRAÇÃO REGIONAL MUNICIPAL NORDESTE	Escola Ensino Fundamental construída/reformada	Unidade	13	9	5	4
0005 SECRETARIA DE ADMINISTRAÇÃO REGIONAL MUNICIPAL NOROESTE	Escola Ensino Fundamental construída/reformada	Unidade	4	4	4	4
0006 SECRETARIA DE ADMINISTRAÇÃO REGIONAL MUNICIPAL NORTE	Escola Ensino Fundamental construída/reformada	Unidade	8	5	3	3
0007 SECRETARIA DE ADMINISTRAÇÃO REGIONAL MUNICIPAL OESTE	Escola Ensino Fundamental construída/reformada	Unidade	0	1	1	1


**Demonstrativo Financeiro (Ação) e de Metas Físicas (SubAção/U.A.)  
Regionalizadas por Área de Resultado**
**Plano Plurianual de Ação Governamental**
**PPA 4: 2014 - 2017 / REVISÃO 1: 2015 - 2017**
**Área de Resultado:** Educação

**Programa:** 206 Expansão da Escola Integrada

**U.O.:** 2702 SUPERINTENDÊNCIA DE DESENVOLVIMENTO DA CAPITAL

**Ação:** 1211 Construção, Ampliação e Reforma de Unidades de Ensino

	2014-O	2015-R	2016-R	2017-R
<b>Total Financeiro por Ação:</b>	99.690.502,00	109.437.340,00	93.534.545,00	71.432.375,00

**Sub-Ação:** 4 Construção, Ampliação e Reforma de Unidades de Ensino

Unidades Administrativas	Produto	Unidade de Medida	Quantidade			
			2014-O	2015-R	2016-R	2017-R
0008 SECRETARIA DE ADMINISTRAÇÃO REGIONAL MUNICIPAL PAMPULHA	Escola Ensino Fundamental construída/reformada	Unidade	8	5	4	3
0009 SECRETARIA DE ADMINISTRAÇÃO REGIONAL MUNICIPAL VENDA NOVA	Escola Ensino Fundamental construída/reformada	Unidade	14	10	7	4
<b>Total Físico por Ação:</b>			<b>61</b>	<b>48</b>	<b>38</b>	<b>33</b>

**Área de Resultado:** Educação

**Programa:** 207 Melhoria da Qualidade da Educação

**U.O.:** 2200 SECRETARIA MUNICIPAL DE EDUCAÇÃO

**Ação:** 2885 Transporte Escolar

	2014-O	2015-R	2016-R	2017-R
<b>Total Financeiro por Ação:</b>	5.285.040,00	6.045.498,00	6.376.429,00	6.727.214,00

**Sub-Ação:** 2 Transporte Acessível

Unidades Administrativas	Produto	Unidade de Medida	Quantidade			
			2014-O	2015-R	2016-R	2017-R
0001 SECRETARIA DE ADMINISTRAÇÃO REGIONAL MUNICIPAL BARREIRO	Aluno beneficiado	Pessoa	65	65	96	96
0002 SECRETARIA DE ADMINISTRAÇÃO REGIONAL MUNICIPAL CENTRO-SUL	Aluno beneficiado	Pessoa	65	65	96	96
0003 SECRETARIA DE ADMINISTRAÇÃO REGIONAL MUNICIPAL LESTE	Aluno beneficiado	Pessoa	65	65	96	96
0004 SECRETARIA DE ADMINISTRAÇÃO REGIONAL MUNICIPAL NORDESTE	Aluno beneficiado	Pessoa	65	65	96	96
0005 SECRETARIA DE ADMINISTRAÇÃO REGIONAL MUNICIPAL NOROESTE	Aluno beneficiado	Pessoa	65	65	96	96
0006 SECRETARIA DE ADMINISTRAÇÃO REGIONAL MUNICIPAL NORTE	Aluno beneficiado	Pessoa	65	65	96	96
0007 SECRETARIA DE ADMINISTRAÇÃO REGIONAL MUNICIPAL OESTE	Aluno beneficiado	Pessoa	65	65	96	96
0008 SECRETARIA DE ADMINISTRAÇÃO REGIONAL MUNICIPAL PAMPULHA	Aluno beneficiado	Pessoa	65	65	96	96
0009 SECRETARIA DE ADMINISTRAÇÃO REGIONAL MUNICIPAL VENDA NOVA	Aluno beneficiado	Pessoa	67	67	99	99
<b>Total Físico por Ação:</b>			<b>587</b>	<b>587</b>	<b>867</b>	<b>867</b>


**Demonstrativo Financeiro (Ação) e de Metas Físicas (SubAção/U.A.)  
Regionalizadas por Área de Resultado**
**Plano Plurianual de Ação Governamental**
**PPA 4: 2014 - 2017 / REVISÃO 1: 2015 - 2017**
**Área de Resultado:** Educação

**Programa:** 207 Melhoria da Qualidade da Educação

**U.O.:** 2200 SECRETARIA MUNICIPAL DE EDUCAÇÃO

**Ação:** 2886 Gestão da Melhoria da Qualidade da Educação

	<b>2014-O</b>	<b>2015-R</b>	<b>2016-R</b>	<b>2017-R</b>
<b>Total Financeiro por Ação:</b>	1.296.880,00	693.084,00	510.038,00	514.190,00

**Sub-Ação:** 7 Implementação do Projeto Arte na Escola

Unidades Administrativas	Produto	Unidade de Medida	Quantidade			
			2014-O	2015-R	2016-R	2017-R
0001 SECRETARIA DE ADMINISTRAÇÃO REGIONAL MUNICIPAL BARREIRO	Escola contemplada	Unidade	0	31	31	31
0002 SECRETARIA DE ADMINISTRAÇÃO REGIONAL MUNICIPAL CENTRO-SUL	Escola contemplada	Unidade	0	16	16	16
0003 SECRETARIA DE ADMINISTRAÇÃO REGIONAL MUNICIPAL LESTE	Escola contemplada	Unidade	0	15	15	15
0004 SECRETARIA DE ADMINISTRAÇÃO REGIONAL MUNICIPAL NORDESTE	Escola contemplada	Unidade	0	31	31	31
0005 SECRETARIA DE ADMINISTRAÇÃO REGIONAL MUNICIPAL NOROESTE	Escola contemplada	Unidade	0	18	19	19
0006 SECRETARIA DE ADMINISTRAÇÃO REGIONAL MUNICIPAL NORTE	Escola contemplada	Unidade	0	19	20	20
0007 SECRETARIA DE ADMINISTRAÇÃO REGIONAL MUNICIPAL OESTE	Escola contemplada	Unidade	0	16	16	16
0008 SECRETARIA DE ADMINISTRAÇÃO REGIONAL MUNICIPAL PAMPULHA	Escola contemplada	Unidade	0	14	14	14
0009 SECRETARIA DE ADMINISTRAÇÃO REGIONAL MUNICIPAL VENDA NOVA	Escola contemplada	Unidade	0	33	33	33
<b>Total Físico por Ação:</b>			<b>0</b>	<b>193</b>	<b>195</b>	<b>195</b>

**Área de Resultado:** Cidade com Mobilidade

**Programa:** 211 Prioridade ao Transporte Coletivo

**U.O.:** 2704 FUNDO MUNICIPAL DE HABITAÇÃO POPULAR

**Ação:** 1272 Implantação de Novos Terminais Rodoviários

	<b>2014-O</b>	<b>2015-R</b>	<b>2016-R</b>	<b>2017-R</b>
<b>Total Financeiro por Ação:</b>	180.000,00	47.000,00	17.500,00	18.025,00

**Sub-Ação:** 5 Ações Sociais

Unidades Administrativas	Produto	Unidade de Medida	Quantidade			
			2014-O	2015-R	2016-R	2017-R
0004 SECRETARIA DE ADMINISTRAÇÃO REGIONAL MUNICIPAL NORDESTE	Atendimento realizado	Unidade	0	144	0	0
<b>Total Físico por Ação:</b>			<b>0</b>	<b>144</b>	<b>0</b>	<b>0</b>

**Sub-Ação:** 6 Reassentamentos / Indenizações / Demolições

Unidades Administrativas	Produto	Unidade de Medida	Quantidade			
			2014-O	2015-R	2016-R	2017-R
0004 SECRETARIA DE ADMINISTRAÇÃO REGIONAL MUNICIPAL NORDESTE	Família beneficiada	Família	0	1	0	0
<b>Total Físico por Ação:</b>			<b>0</b>	<b>1</b>	<b>0</b>	<b>0</b>


**Área de Resultado:** Prosperidade

**Programa:** 218 Turismo em BH

**U.O.:** 2702 SUPERINTENDÊNCIA DE DESENVOLVIMENTO DA CAPITAL

**Ação:** 1219 Aquisição, Construção e Readaptação de Imóveis

	2014-O	2015-R	2016-R	2017-R
<b>Total Financeiro por Ação:</b>	1.900.193,00	574.886,00	459.910,00	287.444,00

**Sub-Ação:** 4 Requalificação de Centros de Atendimento ao Turista

Unidades Administrativas	Produto	Unidade de Medida	Quantidade			
			2014-O	2015-R	2016-R	2017-R
0002 SECRETARIA DE ADMINISTRAÇÃO REGIONAL MUNICIPAL CENTRO-SUL	Obra executada	Unidade	3	1	0	0
0008 SECRETARIA DE ADMINISTRAÇÃO REGIONAL MUNICIPAL PAMPULHA	Obra executada	Unidade	1	1	0	0
<b>Total Físico por Ação:</b>			<b>4</b>	<b>2</b>	<b>0</b>	<b>0</b>

**Área de Resultado:** Prosperidade

**Programa:** 218 Turismo em BH

**U.O.:** 2805 EMPRESA MUNICIPAL DE TURISMO DE BELO HORIZONTE S/A

**Ação:** 2629 Promoção e Desenvolvimento do Turismo de Negócios e Apoio à Ever

	2014-O	2015-R	2016-R	2017-R
<b>Total Financeiro por Ação:</b>	7.671.996,00	3.666.000,00	5.728.802,00	6.015.242,00

**Sub-Ação:** 10 Arraial de Belô

Unidades Administrativas	Produto	Unidade de Medida	Quantidade			
			2014-O	2015-R	2016-R	2017-R
0001 SECRETARIA DE ADMINISTRAÇÃO REGIONAL MUNICIPAL BARREIRO	Evento realizado	Unidade	1	1	1	1
0002 SECRETARIA DE ADMINISTRAÇÃO REGIONAL MUNICIPAL CENTRO-SUL	Evento realizado	Unidade	1	1	1	1
0003 SECRETARIA DE ADMINISTRAÇÃO REGIONAL MUNICIPAL LESTE	Evento realizado	Unidade	1	1	1	1
0004 SECRETARIA DE ADMINISTRAÇÃO REGIONAL MUNICIPAL NORDESTE	Evento realizado	Unidade	1	1	1	1
0005 SECRETARIA DE ADMINISTRAÇÃO REGIONAL MUNICIPAL NOROESTE	Evento realizado	Unidade	1	1	1	1
0006 SECRETARIA DE ADMINISTRAÇÃO REGIONAL MUNICIPAL NORTE	Evento realizado	Unidade	1	1	1	1
0007 SECRETARIA DE ADMINISTRAÇÃO REGIONAL MUNICIPAL OESTE	Evento realizado	Unidade	1	1	1	1
0008 SECRETARIA DE ADMINISTRAÇÃO REGIONAL MUNICIPAL PAMPULHA	Evento realizado	Unidade	1	1	1	1
0009 SECRETARIA DE ADMINISTRAÇÃO REGIONAL MUNICIPAL VENDA NOVA	Evento realizado	Unidade	1	1	1	1
<b>Total Físico por Ação:</b>			<b>9</b>	<b>9</b>	<b>9</b>	<b>9</b>

**Sub-Ação:** 14 Carnaval de Belo Horizonte

Unidades Administrativas	Produto	Unidade de Medida	Quantidade			
			2014-O	2015-R	2016-R	2017-R
0001 SECRETARIA DE ADMINISTRAÇÃO REGIONAL MUNICIPAL BARREIRO	Evento realizado	Unidade	1	1	1	1
0002 SECRETARIA DE ADMINISTRAÇÃO REGIONAL MUNICIPAL CENTRO-SUL	Evento realizado	Unidade	1	1	1	1


**Área de Resultado:** Prosperidade

**Programa:** 218 Turismo em BH

**U.O.:** 2805 EMPRESA MUNICIPAL DE TURISMO DE BELO HORIZONTE S/A

**Ação:** 2629 Promoção e Desenvolvimento do Turismo de Negócios e Apoio à Ever

	<b>2014-O</b>	<b>2015-R</b>	<b>2016-R</b>	<b>2017-R</b>
<b>Total Financeiro por Ação:</b>	7.671.996,00	3.666.000,00	5.728.802,00	6.015.242,00

**Sub-Ação:** 14 Carnaval de Belo Horizonte

Unidades Administrativas	Produto	Unidade de Medida	Quantidade			
			2014-O	2015-R	2016-R	2017-R
0003 SECRETARIA DE ADMINISTRAÇÃO REGIONAL MUNICIPAL LESTE	Evento realizado	Unidade	1	1	1	1
0004 SECRETARIA DE ADMINISTRAÇÃO REGIONAL MUNICIPAL NORDESTE	Evento realizado	Unidade	1	1	1	1
0005 SECRETARIA DE ADMINISTRAÇÃO REGIONAL MUNICIPAL NOROESTE	Evento realizado	Unidade	1	1	1	1
0006 SECRETARIA DE ADMINISTRAÇÃO REGIONAL MUNICIPAL NORTE	Evento realizado	Unidade	1	1	1	1
0007 SECRETARIA DE ADMINISTRAÇÃO REGIONAL MUNICIPAL OESTE	Evento realizado	Unidade	1	1	1	1
0008 SECRETARIA DE ADMINISTRAÇÃO REGIONAL MUNICIPAL PAMPULHA	Evento realizado	Unidade	1	1	1	1
0009 SECRETARIA DE ADMINISTRAÇÃO REGIONAL MUNICIPAL VENDA NOVA	Evento realizado	Unidade	1	1	1	1
<b>Total Físico por Ação:</b>			<b>9</b>	<b>9</b>	<b>9</b>	<b>9</b>

**Sub-Ação:** 25 Apoio aos Blocos Carnavalescos de Belo Horizonte

Unidades Administrativas	Produto	Unidade de Medida	Quantidade			
			2014-O	2015-R	2016-R	2017-R
0001 SECRETARIA DE ADMINISTRAÇÃO REGIONAL MUNICIPAL BARREIRO	Evento realizado	Unidade	0	1	1	1
0002 SECRETARIA DE ADMINISTRAÇÃO REGIONAL MUNICIPAL CENTRO-SUL	Evento realizado	Unidade	0	1	1	1
0003 SECRETARIA DE ADMINISTRAÇÃO REGIONAL MUNICIPAL LESTE	Evento realizado	Unidade	0	1	1	1
0004 SECRETARIA DE ADMINISTRAÇÃO REGIONAL MUNICIPAL NORDESTE	Evento realizado	Unidade	0	1	1	1
0005 SECRETARIA DE ADMINISTRAÇÃO REGIONAL MUNICIPAL NOROESTE	Evento realizado	Unidade	0	1	1	1
0006 SECRETARIA DE ADMINISTRAÇÃO REGIONAL MUNICIPAL NORTE	Evento realizado	Unidade	0	1	1	1
0007 SECRETARIA DE ADMINISTRAÇÃO REGIONAL MUNICIPAL OESTE	Evento realizado	Unidade	0	1	1	1
0008 SECRETARIA DE ADMINISTRAÇÃO REGIONAL MUNICIPAL PAMPULHA	Evento realizado	Unidade	0	1	1	1
0009 SECRETARIA DE ADMINISTRAÇÃO REGIONAL MUNICIPAL VENDA NOVA	Evento realizado	Unidade	0	1	1	1
<b>Total Físico por Ação:</b>			<b>0</b>	<b>9</b>	<b>9</b>	<b>9</b>



**Demonstrativo Financeiro (Ação) e de Metas Físicas (SubAção/U.A.)  
Regionalizadas por Área de Resultado**

**Plano Plurianual de Ação Governamental**

**PPA 4: 2014 - 2017 / REVISÃO 1: 2015 - 2017**

**Área de Resultado:** Prosperidade

**Programa:** 237 Qualificação, Profissionalização e Emprego

**U.O.:** 2702 SUPERINTENDÊNCIA DE DESENVOLVIMENTO DA CAPITAL

**Ação:** 1219 Aquisição, Construção e Readaptação de Imóveis

	2014-O	2015-R	2016-R	2017-R
<b>Total Financeiro por Ação:</b>	2.685.000,00	,00	,00	,00

**Sub-Ação:** 3 Implantação da Escola Polo Profissionalizante na Área Central

Unidades Administrativas	Produto	Unidade de Medida	Quantidade			
			2014-O	2015-R	2016-R	2017-R
0002 SECRETARIA DE ADMINISTRAÇÃO REGIONAL MUNICIPAL CENTRO-SUL	Obra executada	Percentual de execução	3	31	66	0
<b>Total Físico por Ação:</b>			<b>3</b>	<b>31</b>	<b>66</b>	<b>0</b>

**Área de Resultado:** Modernidade

**Programa:** 7 Apoio Administrativo e Financeiro

**U.O.:** 1200 SECRETARIA DE ADMINISTRAÇÃO REGIONAL MUNICIPAL CENTRO-SUL

**Ação:** 2900 Serviços Administrativos e Financeiros

	2014-O	2015-R	2016-R	2017-R
<b>Total Financeiro por Ação:</b>	14.205.345,00	18.674.468,00	18.344.607,00	20.449.791,00

**Sub-Ação:** 8 Feiras Permanentes de Artes, Artesanato e Produtores de Variedades de Belo Horizonte

Unidades Administrativas	Produto	Unidade de Medida	Quantidade			
			2014-O	2015-R	2016-R	2017-R
0002 SECRETARIA DE ADMINISTRAÇÃO REGIONAL MUNICIPAL CENTRO-SUL	Feira realizada	Unidade	155	156	156	157
<b>Total Físico por Ação:</b>			<b>155</b>	<b>156</b>	<b>156</b>	<b>157</b>

**Área de Resultado:** Modernidade

**Programa:** 44 Qualificação dos Próprios Municipais

**U.O.:** 2702 SUPERINTENDÊNCIA DE DESENVOLVIMENTO DA CAPITAL

**Ação:** 1219 Aquisição, Construção e Readaptação de Imóveis

	2014-O	2015-R	2016-R	2017-R
<b>Total Financeiro por Ação:</b>	8.657.792,00	9.548.892,00	6.271.299,00	4.545.448,00

**Sub-Ação:** 1 Aquisição, Construção e Readaptação de Imóveis

Unidades Administrativas	Produto	Unidade de Medida	Quantidade			
			2014-O	2015-R	2016-R	2017-R
0002 SECRETARIA DE ADMINISTRAÇÃO REGIONAL MUNICIPAL CENTRO-SUL	Obra executada	Unidade	1	1	1	1
0003 SECRETARIA DE ADMINISTRAÇÃO REGIONAL MUNICIPAL LESTE	Obra executada	Unidade	3	1	1	1
0005 SECRETARIA DE ADMINISTRAÇÃO REGIONAL MUNICIPAL NOROESTE	Obra executada	Unidade	1	1	0	0
0008 SECRETARIA DE ADMINISTRAÇÃO REGIONAL MUNICIPAL PAMPULHA	Obra executada	Unidade	1	1	1	1
<b>Total Físico por Ação:</b>			<b>6</b>	<b>4</b>	<b>3</b>	<b>3</b>


**Demonstrativo Financeiro (Ação) e de Metas Físicas (SubAção/U.A.)  
Regionalizadas por Área de Resultado**
**Plano Plurianual de Ação Governamental**
**PPA 4: 2014 - 2017 / REVISÃO 1: 2015 - 2017**
**Área de Resultado:** Modernidade

**Programa:** 222 Desburocratização e Melhoria do Atendimento ao Cidadão

**U.O.:** 2700 SECRETARIA MUNICIPAL DE OBRAS E INFRAESTRUTURA

**Ação:** 1338 Desburocratização e Melhoria dos Serviços de Atendimento ao Cidadã

	2014-O	2015-R	2016-R	2017-R
<b>Total Financeiro por Ação:</b>	9.875.396,00	1.100.000,00	2.404.200,00	,00

**Sub-Ação:** 1 Implantação das Centrais BH Resolve Barreiro e Venda Nova

Unidades Administrativas	Produto	Unidade de Medida	Quantidade			
			2014-O	2015-R	2016-R	2017-R
0001 SECRETARIA DE ADMINISTRAÇÃO REGIONAL MUNICIPAL BARREIRO	Central implantada	Percentual de execução	1	15	35	0
0009 SECRETARIA DE ADMINISTRAÇÃO REGIONAL MUNICIPAL VENDA NOVA	Central implantada	Percentual de execução	1	15	35	0
<b>Total Físico por Ação:</b>			<b>2</b>	<b>30</b>	<b>70</b>	<b>0</b>

**Área de Resultado:** Cidade com Todas Vilas Vivas

**Programa:** 225 Vila Viva

**U.O.:** 2702 SUPERINTENDÊNCIA DE DESENVOLVIMENTO DA CAPITAL

**Ação:** 1231 Melhorias Urbanas em Assentamentos Precários

	2014-O	2015-R	2016-R	2017-R
<b>Total Financeiro por Ação:</b>	116.475.445,00	47.133.770,00	74.363.201,00	29.484.615,00

**Sub-Ação:** 29 Obras de Produção de Moradias da Av. Santa Terezinha

Unidades Administrativas	Produto	Unidade de Medida	Quantidade			
			2014-O	2015-R	2016-R	2017-R
0003 SECRETARIA DE ADMINISTRAÇÃO REGIONAL MUNICIPAL LESTE	Unidade habitacional construída	Percentual de execução	0	15	15	0
<b>Total Físico por Ação:</b>			<b>0</b>	<b>15</b>	<b>15</b>	<b>0</b>

**Área de Resultado:** Cidade com Todas Vilas Vivas

**Programa:** 225 Vila Viva

**U.O.:** 2704 FUNDO MUNICIPAL DE HABITAÇÃO POPULAR

**Ação:** 1231 Melhorias Urbanas em Assentamentos Precários

	2014-O	2015-R	2016-R	2017-R
<b>Total Financeiro por Ação:</b>	255.312.584,00	203.316.180,00	216.818.121,00	168.737.604,00

**Sub-Ação:** 4 Orçamento Participativo - Empreendimento

Unidades Administrativas	Produto	Unidade de Medida	Quantidade			
			2014-O	2015-R	2016-R	2017-R
0001 SECRETARIA DE ADMINISTRAÇÃO REGIONAL MUNICIPAL BARREIRO	Empreendimento concluído	Unidade	0	2	2	2
0002 SECRETARIA DE ADMINISTRAÇÃO REGIONAL MUNICIPAL CENTRO-SUL	Empreendimento concluído	Unidade	0	2	2	2
0003 SECRETARIA DE ADMINISTRAÇÃO REGIONAL MUNICIPAL LESTE	Empreendimento concluído	Unidade	0	2	2	2
0004 SECRETARIA DE ADMINISTRAÇÃO REGIONAL MUNICIPAL NORDESTE	Empreendimento concluído	Unidade	0	2	2	2



**Área de Resultado:** Cidade com Todas Vilas Vivas

**Programa:** 225 Vila Viva

**U.O.:** 2704 FUNDO MUNICIPAL DE HABITAÇÃO POPULAR

**Ação:** 1231 Melhorias Urbanas em Assentamentos Precários

2014-O 2015-R 2016-R 2017-R

**Total Financeiro por Ação:** 255.312.584,00 203.316.180,00 216.818.121,00 168.737.604,00

**Sub-Ação:** 4 Orçamento Participativo - Empreendimento

Unidades Administrativas	Produto	Unidade de Medida	Quantidade			
			2014-O	2015-R	2016-R	2017-R
0005 SECRETARIA DE ADMINISTRAÇÃO REGIONAL MUNICIPAL NOROESTE	Empreendimento concluído	Unidade	0	2	2	2
0006 SECRETARIA DE ADMINISTRAÇÃO REGIONAL MUNICIPAL NORTE	Empreendimento concluído	Unidade	0	1	2	2
0007 SECRETARIA DE ADMINISTRAÇÃO REGIONAL MUNICIPAL OESTE	Empreendimento concluído	Unidade	0	2	2	2
0008 SECRETARIA DE ADMINISTRAÇÃO REGIONAL MUNICIPAL PAMPULHA	Empreendimento concluído	Unidade	0	2	2	2
0009 SECRETARIA DE ADMINISTRAÇÃO REGIONAL MUNICIPAL VENDA NOVA	Empreendimento concluído	Unidade	0	1	2	2
<b>Total Físico por Ação:</b>			<b>0</b>	<b>16</b>	<b>18</b>	<b>18</b>

**Sub-Ação:** 8 Ações Sociais em Assentamentos Precários

Unidades Administrativas	Produto	Unidade de Medida	Quantidade			
			2014-O	2015-R	2016-R	2017-R
0001 SECRETARIA DE ADMINISTRAÇÃO REGIONAL MUNICIPAL BARREIRO	Atendimento realizado	Unidade	0	450	550	0
0002 SECRETARIA DE ADMINISTRAÇÃO REGIONAL MUNICIPAL CENTRO-SUL	Atendimento realizado	Unidade	0	1.110	997	587
0003 SECRETARIA DE ADMINISTRAÇÃO REGIONAL MUNICIPAL LESTE	Atendimento realizado	Unidade	0	600	600	0
0005 SECRETARIA DE ADMINISTRAÇÃO REGIONAL MUNICIPAL NOROESTE	Atendimento realizado	Unidade	0	124	360	0
0006 SECRETARIA DE ADMINISTRAÇÃO REGIONAL MUNICIPAL NORTE	Atendimento realizado	Unidade	0	600	600	0
0007 SECRETARIA DE ADMINISTRAÇÃO REGIONAL MUNICIPAL OESTE	Atendimento realizado	Unidade	0	390	810	600
0008 SECRETARIA DE ADMINISTRAÇÃO REGIONAL MUNICIPAL PAMPULHA	Atendimento realizado	Unidade	0	300	208	0
0009 SECRETARIA DE ADMINISTRAÇÃO REGIONAL MUNICIPAL VENDA NOVA	Atendimento realizado	Unidade	0	300	300	0
<b>Total Físico por Ação:</b>			<b>0</b>	<b>3.874</b>	<b>4.425</b>	<b>1.187</b>

**Sub-Ação:** 9 Implantação do Vila Viva - Morro das Pedras

Unidades Administrativas	Produto	Unidade de Medida	Quantidade			
			2014-O	2015-R	2016-R	2017-R
0007 SECRETARIA DE ADMINISTRAÇÃO REGIONAL MUNICIPAL OESTE	Obra executada	Percentual de execução	0	7	2	0
<b>Total Físico por Ação:</b>			<b>0</b>	<b>7</b>	<b>2</b>	<b>0</b>


**Área de Resultado:** Cidade com Todas Vilas Vivas

**Programa:** 225 Vila Viva

**U.O.:** 2704 FUNDO MUNICIPAL DE HABITAÇÃO POPULAR

**Ação:** 1231 Melhorias Urbanas em Assentamentos Precários

**2014-O 2015-R 2016-R 2017-R**
**Total Financeiro por Ação:** 255.312.584,00 203.316.180,00 216.818.121,00 168.737.604,00

**Sub-Ação:** 10 Implantação do Vila Viva - Taquaril

Unidades Administrativas	Produto	Unidade de Medida	Quantidade			
			2014-O	2015-R	2016-R	2017-R
0003 SECRETARIA DE ADMINISTRAÇÃO REGIONAL MUNICIPAL LESTE	Obra executada	Percentual de execução	0	24	23	1
<b>Total Físico por Ação:</b>			<b>0</b>	<b>24</b>	<b>23</b>	<b>1</b>

**Sub-Ação:** 11 Implantação do Vila Viva - Califórnia

Unidades Administrativas	Produto	Unidade de Medida	Quantidade			
			2014-O	2015-R	2016-R	2017-R
0005 SECRETARIA DE ADMINISTRAÇÃO REGIONAL MUNICIPAL NOROESTE	Obra executada	Percentual de execução	0	1	1	0
<b>Total Físico por Ação:</b>			<b>0</b>	<b>1</b>	<b>1</b>	<b>0</b>

**Sub-Ação:** 13 Implantação do Vila Viva - Vila Pedreira Prado Lopes

Unidades Administrativas	Produto	Unidade de Medida	Quantidade			
			2014-O	2015-R	2016-R	2017-R
0005 SECRETARIA DE ADMINISTRAÇÃO REGIONAL MUNICIPAL NOROESTE	Obra executada	Percentual de execução	0	10	1	0
<b>Total Físico por Ação:</b>			<b>0</b>	<b>10</b>	<b>1</b>	<b>0</b>

**Sub-Ação:** 14 Implantação do Vila Viva - Vila Cemig/Alto das Antenas

Unidades Administrativas	Produto	Unidade de Medida	Quantidade			
			2014-O	2015-R	2016-R	2017-R
0001 SECRETARIA DE ADMINISTRAÇÃO REGIONAL MUNICIPAL BARREIRO	Obra executada	Percentual de execução	0	9	1	0
<b>Total Físico por Ação:</b>			<b>0</b>	<b>9</b>	<b>1</b>	<b>0</b>

**Sub-Ação:** 15 Implantação do Vila Viva - Aglomerado Aeroporto/São Tomaz

Unidades Administrativas	Produto	Unidade de Medida	Quantidade			
			2014-O	2015-R	2016-R	2017-R
0006 SECRETARIA DE ADMINISTRAÇÃO REGIONAL MUNICIPAL NORTE	Obra executada	Percentual de execução	0	18	30	0
<b>Total Físico por Ação:</b>			<b>0</b>	<b>18</b>	<b>30</b>	<b>0</b>

**Sub-Ação:** 18 Implantação do Vila Viva - Aglomerado da Serra

Unidades Administrativas	Produto	Unidade de Medida	Quantidade			
			2014-O	2015-R	2016-R	2017-R
0002 SECRETARIA DE ADMINISTRAÇÃO REGIONAL MUNICIPAL CENTRO-SUL	Obra executada	Percentual de execução	0	2	1	0
<b>Total Físico por Ação:</b>			<b>0</b>	<b>2</b>	<b>1</b>	<b>0</b>



**Área de Resultado:** Cidade com Todas Vilas Vivas

**Programa:** 225 Vila Viva

**U.O.:** 2704 FUNDO MUNICIPAL DE HABITAÇÃO POPULAR

**Ação:** 1231 Melhorias Urbanas em Assentamentos Precários

2014-O 2015-R 2016-R 2017-R

**Total Financeiro por Ação:** 255.312.584,00 203.316.180,00 216.818.121,00 168.737.604,00

**Sub-Ação:** 19 Implantação do Vila Viva - Aglomerado Santa Lúcia

Unidades Administrativas	Produto	Unidade de Medida	Quantidade			
			2014-O	2015-R	2016-R	2017-R
0002 SECRETARIA DE ADMINISTRAÇÃO REGIONAL MUNICIPAL CENTRO-SUL	Obra executada	Percentual de execução	0	31	41	1
<b>Total Físico por Ação:</b>			<b>0</b>	<b>31</b>	<b>41</b>	<b>1</b>

**Sub-Ação:** 24 Produção de Unidades Habitacionais - Reassentamento

Unidades Administrativas	Produto	Unidade de Medida	Quantidade			
			2014-O	2015-R	2016-R	2017-R
0001 SECRETARIA DE ADMINISTRAÇÃO REGIONAL MUNICIPAL BARREIRO	Unidade habitacional construída	Unidade	0	40	0	0
0002 SECRETARIA DE ADMINISTRAÇÃO REGIONAL MUNICIPAL CENTRO-SUL	Unidade habitacional construída	Unidade	0	320	99	0
0003 SECRETARIA DE ADMINISTRAÇÃO REGIONAL MUNICIPAL LESTE	Unidade habitacional construída	Unidade	0	162	0	0
0005 SECRETARIA DE ADMINISTRAÇÃO REGIONAL MUNICIPAL NOROESTE	Unidade habitacional construída	Unidade	0	23	0	0
0006 SECRETARIA DE ADMINISTRAÇÃO REGIONAL MUNICIPAL NORTE	Unidade habitacional construída	Unidade	0	176	176	0
0007 SECRETARIA DE ADMINISTRAÇÃO REGIONAL MUNICIPAL OESTE	Unidade habitacional construída	Unidade	0	120	40	0
0009 SECRETARIA DE ADMINISTRAÇÃO REGIONAL MUNICIPAL VENDA NOVA	Unidade habitacional construída	Unidade	0	144	0	0
<b>Total Físico por Ação:</b>			<b>0</b>	<b>985</b>	<b>315</b>	<b>0</b>

**Sub-Ação:** 26 Reassentamento/Indenizações - Programa Vila Viva

Unidades Administrativas	Produto	Unidade de Medida	Quantidade			
			2014-O	2015-R	2016-R	2017-R
0001 SECRETARIA DE ADMINISTRAÇÃO REGIONAL MUNICIPAL BARREIRO	Atendimento realizado	Unidade	0	54	46	0
0002 SECRETARIA DE ADMINISTRAÇÃO REGIONAL MUNICIPAL CENTRO-SUL	Atendimento realizado	Unidade	0	336	76	1
0003 SECRETARIA DE ADMINISTRAÇÃO REGIONAL MUNICIPAL LESTE	Atendimento realizado	Unidade	0	34	19	0
0005 SECRETARIA DE ADMINISTRAÇÃO REGIONAL MUNICIPAL NOROESTE	Atendimento realizado	Unidade	0	7	2	0
0006 SECRETARIA DE ADMINISTRAÇÃO REGIONAL MUNICIPAL NORTE	Atendimento realizado	Unidade	0	37	31	0
0007 SECRETARIA DE ADMINISTRAÇÃO REGIONAL MUNICIPAL OESTE	Atendimento realizado	Unidade	0	57	344	242
0008 SECRETARIA DE ADMINISTRAÇÃO REGIONAL MUNICIPAL PAMPULHA	Atendimento realizado	Unidade	0	5	1	0
0009 SECRETARIA DE ADMINISTRAÇÃO REGIONAL MUNICIPAL VENDA NOVA	Atendimento realizado	Unidade	0	58	6	0
<b>Total Físico por Ação:</b>			<b>0</b>	<b>588</b>	<b>525</b>	<b>243</b>


**Área de Resultado:** Cidade com Todas Vilas Vivas

**Programa:** 226 Habitação

**U.O.:** 2704 FUNDO MUNICIPAL DE HABITAÇÃO POPULAR

**Ação:** 1207 Produção de Moradias

	2014-O	2015-R	2016-R	2017-R
<b>Total Financeiro por Ação:</b>	13.704.175,00	79.113.767,00	75.855.639,00	99.493.133,00

**Sub-Ação:** 3 Produção de Moradias do Programa Minha Casa Minha Vida

Unidades Administrativas	Produto	Unidade de Medida	Quantidade			
			2014-O	2015-R	2016-R	2017-R
0001 SECRETARIA DE ADMINISTRAÇÃO REGIONAL MUNICIPAL BARREIRO	Unidade habitacional entregue	Unidade	0	76	120	0
0003 SECRETARIA DE ADMINISTRAÇÃO REGIONAL MUNICIPAL LESTE	Unidade habitacional entregue	Unidade	0	180	200	0
0004 SECRETARIA DE ADMINISTRAÇÃO REGIONAL MUNICIPAL NORDESTE	Unidade habitacional entregue	Unidade	0	0	5.000	480
0006 SECRETARIA DE ADMINISTRAÇÃO REGIONAL MUNICIPAL NORTE	Unidade habitacional entregue	Unidade	0	58	11.202	1.230
0007 SECRETARIA DE ADMINISTRAÇÃO REGIONAL MUNICIPAL OESTE	Unidade habitacional entregue	Unidade	0	0	160	0
0008 SECRETARIA DE ADMINISTRAÇÃO REGIONAL MUNICIPAL PAMPULHA	Unidade habitacional entregue	Unidade	0	0	360	0
0009 SECRETARIA DE ADMINISTRAÇÃO REGIONAL MUNICIPAL VENDA NOVA	Unidade habitacional entregue	Unidade	0	0	0	210
<b>Total Físico por Ação:</b>			<b>0</b>	<b>314</b>	<b>17.042</b>	<b>1.920</b>

**Sub-Ação:** 18 Reassentamento/Indenizações

Unidades Administrativas	Produto	Unidade de Medida	Quantidade			
			2014-O	2015-R	2016-R	2017-R
0004 SECRETARIA DE ADMINISTRAÇÃO REGIONAL MUNICIPAL NORDESTE	Atendimento realizado	Unidade	0	72	73	0
<b>Total Físico por Ação:</b>			<b>0</b>	<b>72</b>	<b>73</b>	<b>0</b>

**Área de Resultado:** Cidade Compartilhada

**Programa:** 227 Orçamento Participativo e Gestão Compartilhada

**U.O.:** 2003 SECRETARIA MUNICIPAL ADJUNTA DE GESTÃO COMPARTILHADA

**Ação:** 2334 Gestão Compartilhada e Participação Social

	2014-O	2015-R	2016-R	2017-R
<b>Total Financeiro por Ação:</b>	2.614.508,00	900.683,00	581.639,00	586.207,00

**Sub-Ação:** 9 Fornecimento de Infraestrutura para Realização dos OPs Regionais e Digitais

Unidades Administrativas	Produto	Unidade de Medida	Quantidade			
			2014-O	2015-R	2016-R	2017-R
0001 SECRETARIA DE ADMINISTRAÇÃO REGIONAL MUNICIPAL BARREIRO	OP Realizado	Unidade	1	0	1	0
0002 SECRETARIA DE ADMINISTRAÇÃO REGIONAL MUNICIPAL CENTRO-SUL	OP Realizado	Unidade	1	0	1	0
0003 SECRETARIA DE ADMINISTRAÇÃO REGIONAL MUNICIPAL LESTE	OP Realizado	Unidade	1	0	1	0
0004 SECRETARIA DE ADMINISTRAÇÃO REGIONAL MUNICIPAL NORDESTE	OP Realizado	Unidade	1	0	1	0
0005 SECRETARIA DE ADMINISTRAÇÃO REGIONAL MUNICIPAL NOROESTE	OP Realizado	Unidade	1	0	1	0


**Área de Resultado:** Cidade Compartilhada

**Programa:** 227 Orçamento Participativo e Gestão Compartilhada

**U.O.:** 2003 SECRETARIA MUNICIPAL ADJUNTA DE GESTÃO COMPARTILHADA

**Ação:** 2334 Gestão Compartilhada e Participação Social

	2014-O	2015-R	2016-R	2017-R
<b>Total Financeiro por Ação:</b>	2.614.508,00	900.683,00	581.639,00	586.207,00

**Sub-Ação:** 9 Fornecimento de Infraestrutura para Realização dos OPs Regionais e Digitais

Unidades Administrativas	Produto	Unidade de Medida	Quantidade			
			2014-O	2015-R	2016-R	2017-R
0006 SECRETARIA DE ADMINISTRAÇÃO REGIONAL MUNICIPAL NORTE	OP Realizado	Unidade	1	0	1	0
0007 SECRETARIA DE ADMINISTRAÇÃO REGIONAL MUNICIPAL OESTE	OP Realizado	Unidade	1	0	1	0
0008 SECRETARIA DE ADMINISTRAÇÃO REGIONAL MUNICIPAL PAMPULHA	OP Realizado	Unidade	1	0	1	0
0009 SECRETARIA DE ADMINISTRAÇÃO REGIONAL MUNICIPAL VENDA NOVA	OP Realizado	Unidade	1	0	1	0
<b>Total Físico por Ação:</b>			<b>9</b>	<b>0</b>	<b>9</b>	<b>0</b>

**Sub-Ação:** 15 Apoio as COMFORÇAS Regionais e Municipal

Unidades Administrativas	Produto	Unidade de Medida	Quantidade			
			2014-O	2015-R	2016-R	2017-R
0001 SECRETARIA DE ADMINISTRAÇÃO REGIONAL MUNICIPAL BARREIRO	Reunião realizada	Unidade	11	11	11	11
0002 SECRETARIA DE ADMINISTRAÇÃO REGIONAL MUNICIPAL CENTRO-SUL	Reunião realizada	Unidade	11	11	11	11
0003 SECRETARIA DE ADMINISTRAÇÃO REGIONAL MUNICIPAL LESTE	Reunião realizada	Unidade	11	11	11	11
0004 SECRETARIA DE ADMINISTRAÇÃO REGIONAL MUNICIPAL NORDESTE	Reunião realizada	Unidade	11	11	11	11
0005 SECRETARIA DE ADMINISTRAÇÃO REGIONAL MUNICIPAL NOROESTE	Reunião realizada	Unidade	11	11	11	11
0006 SECRETARIA DE ADMINISTRAÇÃO REGIONAL MUNICIPAL NORTE	Reunião realizada	Unidade	11	11	11	11
0007 SECRETARIA DE ADMINISTRAÇÃO REGIONAL MUNICIPAL OESTE	Reunião realizada	Unidade	11	11	11	11
0008 SECRETARIA DE ADMINISTRAÇÃO REGIONAL MUNICIPAL PAMPULHA	Reunião realizada	Unidade	11	11	11	11
0009 SECRETARIA DE ADMINISTRAÇÃO REGIONAL MUNICIPAL VENDA NOVA	Reunião realizada	Unidade	11	11	11	11
<b>Total Físico por Ação:</b>			<b>99</b>	<b>99</b>	<b>99</b>	<b>99</b>



**Área de Resultado:** Cidade Sustentável

**Programa:** 46 Operacionalização e Modernização da Limpeza Pública

**U.O.:** 2903 SUPERINTENDÊNCIA DE LIMPEZA URBANA

**Ação:** 2539 Execução dos Serviços de Limpeza Urbana

**2014-O 2015-R 2016-R 2017-R**

**Total Financeiro por Ação:** 120.060.796,00 137.610.152,00 139.314.940,00 141.087.561,00

**Sub-Ação:** 4 Cobertura dos Serviços de Limpeza de Vias em Áreas Urbanas

Unidades Administrativas	Produto	Unidade de Medida	Quantidade			
			2014-O	2015-R	2016-R	2017-R
0001 SECRETARIA DE ADMINISTRAÇÃO REGIONAL MUNICIPAL BARREIRO	Sarjeta varrida	Kilômetro	61.580	61.580	61.580	61.580
0002 SECRETARIA DE ADMINISTRAÇÃO REGIONAL MUNICIPAL CENTRO-SUL	Sarjeta varrida	Kilômetro	228.495	228.495	228.495	228.495
0003 SECRETARIA DE ADMINISTRAÇÃO REGIONAL MUNICIPAL LESTE	Sarjeta varrida	Kilômetro	46.311	46.311	46.311	46.311
0004 SECRETARIA DE ADMINISTRAÇÃO REGIONAL MUNICIPAL NORDESTE	Sarjeta varrida	Kilômetro	61.020	61.020	61.020	61.020
0005 SECRETARIA DE ADMINISTRAÇÃO REGIONAL MUNICIPAL NOROESTE	Sarjeta varrida	Kilômetro	83.128	83.128	83.128	83.128
0006 SECRETARIA DE ADMINISTRAÇÃO REGIONAL MUNICIPAL NORTE	Sarjeta varrida	Kilômetro	43.948	43.948	43.948	43.948
0007 SECRETARIA DE ADMINISTRAÇÃO REGIONAL MUNICIPAL OESTE	Sarjeta varrida	Kilômetro	56.383	56.383	56.383	56.383
0008 SECRETARIA DE ADMINISTRAÇÃO REGIONAL MUNICIPAL PAMPULHA	Sarjeta varrida	Kilômetro	73.374	73.374	73.374	73.374
0009 SECRETARIA DE ADMINISTRAÇÃO REGIONAL MUNICIPAL VENDA NOVA	Sarjeta varrida	Kilômetro	54.318	54.318	54.318	54.318
<b>Total Físico por Ação:</b>			<b>708.557</b>	<b>708.557</b>	<b>708.557</b>	<b>708.557</b>

**Sub-Ação:** 7 Execução de Serviços de Limpeza Urbana - Multitarefa

Unidades Administrativas	Produto	Unidade de Medida	Quantidade			
			2014-O	2015-R	2016-R	2017-R
0001 SECRETARIA DE ADMINISTRAÇÃO REGIONAL MUNICIPAL BARREIRO	Resíduo coletado	Tonelada	26.051	26.870	27.457	28.045
0002 SECRETARIA DE ADMINISTRAÇÃO REGIONAL MUNICIPAL CENTRO-SUL	Resíduo coletado	Tonelada	5.329	5.528	5.500	5.500
0003 SECRETARIA DE ADMINISTRAÇÃO REGIONAL MUNICIPAL LESTE	Resíduo coletado	Tonelada	8.902	12.534	12.500	12.500
0004 SECRETARIA DE ADMINISTRAÇÃO REGIONAL MUNICIPAL NORDESTE	Resíduo coletado	Tonelada	12.895	17.634	18.781	19.929
0005 SECRETARIA DE ADMINISTRAÇÃO REGIONAL MUNICIPAL NOROESTE	Resíduo coletado	Tonelada	12.420	16.552	16.891	17.230
0006 SECRETARIA DE ADMINISTRAÇÃO REGIONAL MUNICIPAL NORTE	Resíduo coletado	Tonelada	15.114	21.753	23.112	24.471
0007 SECRETARIA DE ADMINISTRAÇÃO REGIONAL MUNICIPAL OESTE	Resíduo coletado	Tonelada	22.058	20.055	20.326	20.597
0008 SECRETARIA DE ADMINISTRAÇÃO REGIONAL MUNICIPAL PAMPULHA	Resíduo coletado	Tonelada	19.771	20.828	21.155	21.482
0009 SECRETARIA DE ADMINISTRAÇÃO REGIONAL MUNICIPAL VENDA NOVA	Resíduo coletado	Tonelada	16.507	15.567	15.500	15.500
<b>Total Físico por Ação:</b>			<b>139.047</b>	<b>157.321</b>	<b>161.222</b>	<b>165.254</b>


**Área de Resultado:** Cidade Sustentável

**Programa:** 59 Gerenciamento do Controle Urbano

**U.O.:** 2902 SECRETARIA MUNICIPAL ADJUNTA DE FISCALIZAÇÃO

**Ação:** 2855 Coordenação da Fiscalização Municipal

	2014-O	2015-R	2016-R	2017-R
<b>Total Financeiro por Ação:</b>	11.997.748,00	12.357.130,00	12.008.305,00	11.701.985,00

**Sub-Ação:** 1 Coordenação da Fiscalização Municipal

Unidades Administrativas	Produto	Unidade de Medida	Quantidade			
			2014-O	2015-R	2016-R	2017-R
0001 SECRETARIA DE ADMINISTRAÇÃO REGIONAL MUNICIPAL BARREIRO	Fiscal ativo	Unidade	29	0	0	0
0002 SECRETARIA DE ADMINISTRAÇÃO REGIONAL MUNICIPAL CENTRO-SUL	Fiscal ativo	Unidade	86	0	0	0
0003 SECRETARIA DE ADMINISTRAÇÃO REGIONAL MUNICIPAL LESTE	Fiscal ativo	Unidade	34	0	0	0
0004 SECRETARIA DE ADMINISTRAÇÃO REGIONAL MUNICIPAL NORDESTE	Fiscal ativo	Unidade	33	0	0	0
0005 SECRETARIA DE ADMINISTRAÇÃO REGIONAL MUNICIPAL NOROESTE	Fiscal ativo	Unidade	32	0	0	0
0006 SECRETARIA DE ADMINISTRAÇÃO REGIONAL MUNICIPAL NORTE	Fiscal ativo	Unidade	31	0	0	0
0007 SECRETARIA DE ADMINISTRAÇÃO REGIONAL MUNICIPAL OESTE	Fiscal ativo	Unidade	33	0	0	0
0008 SECRETARIA DE ADMINISTRAÇÃO REGIONAL MUNICIPAL PAMPULHA	Fiscal ativo	Unidade	39	0	0	0
0009 SECRETARIA DE ADMINISTRAÇÃO REGIONAL MUNICIPAL VENDA NOVA	Fiscal ativo	Unidade	27	0	0	0
<b>Total Físico por Ação:</b>			<b>344</b>	<b>0</b>	<b>0</b>	<b>0</b>

**Área de Resultado:** Cidade Sustentável

**Programa:** 59 Gerenciamento do Controle Urbano

**U.O.:** 2902 SECRETARIA MUNICIPAL ADJUNTA DE FISCALIZAÇÃO

**Ação:** 2890 Serviços de Fiscalização Urbana

	2014-O	2015-R	2016-R	2017-R
<b>Total Financeiro por Ação:</b>	44.605.289,00	60.992.621,00	62.976.920,00	64.529.759,00

**Sub-Ação:** 1 Serviços de Fiscalização Urbana

Unidades Administrativas	Produto	Unidade de Medida	Quantidade			
			2014-O	2015-R	2016-R	2017-R
0001 SECRETARIA DE ADMINISTRAÇÃO REGIONAL MUNICIPAL BARREIRO	Vistoria realizada	Unidade	9.420	9.420	9.420	9.420
0002 SECRETARIA DE ADMINISTRAÇÃO REGIONAL MUNICIPAL CENTRO-SUL	Vistoria realizada	Unidade	19.188	19.188	19.188	19.188
0003 SECRETARIA DE ADMINISTRAÇÃO REGIONAL MUNICIPAL LESTE	Vistoria realizada	Unidade	13.860	13.860	13.860	13.860
0004 SECRETARIA DE ADMINISTRAÇÃO REGIONAL MUNICIPAL NORDESTE	Vistoria realizada	Unidade	12.924	12.924	12.924	12.924
0005 SECRETARIA DE ADMINISTRAÇÃO REGIONAL MUNICIPAL NOROESTE	Vistoria realizada	Unidade	17.040	17.040	17.040	17.040
0006 SECRETARIA DE ADMINISTRAÇÃO REGIONAL MUNICIPAL NORTE	Vistoria realizada	Unidade	11.388	11.388	11.388	11.388
0007 SECRETARIA DE ADMINISTRAÇÃO REGIONAL MUNICIPAL OESTE	Vistoria realizada	Unidade	11.676	11.676	11.676	11.676
0008 SECRETARIA DE ADMINISTRAÇÃO REGIONAL MUNICIPAL PAMPULHA	Vistoria realizada	Unidade	24.064	24.064	24.064	24.064


**Área de Resultado:** Cidade Sustentável

**Programa:** 59 Gerenciamento do Controle Urbano

**U.O.:** 2902 SECRETARIA MUNICIPAL ADJUNTA DE FISCALIZAÇÃO

**Ação:** 2890 Serviços de Fiscalização Urbana

	2014-O	2015-R	2016-R	2017-R
<b>Total Financeiro por Ação:</b>	44.605.289,00	60.992.621,00	62.976.920,00	64.529.759,00

**Sub-Ação:** 1 Serviços de Fiscalização Urbana

Unidades Administrativas	Produto	Unidade de Medida	Quantidade			
			2014-O	2015-R	2016-R	2017-R
0009 SECRETARIA DE ADMINISTRAÇÃO REGIONAL MUNICIPAL VENDA NOVA	Vistoria realizada	Unidade	15.240	15.240	15.240	15.240
<b>Total Físico por Ação:</b>			<b>134.800</b>	<b>134.800</b>	<b>134.800</b>	<b>134.800</b>

**Área de Resultado:** Cidade Sustentável

**Programa:** 72 Planejamento, Monitoramento e Gerenciamento dos Parques e Necrópoles

**U.O.:** 2502 FUNDAÇÃO DE PARQUES MUNICIPAIS

**Ação:** 2812 Gestão Operacional dos Parques Municipais

	2014-O	2015-R	2016-R	2017-R
<b>Total Financeiro por Ação:</b>	36.212.097,00	30.679.124,00	33.022.070,00	35.530.822,00

**Sub-Ação:** 1 Manutenção e recuperação em parques e CEVAE's

Unidades Administrativas	Produto	Unidade de Medida	Quantidade			
			2014-O	2015-R	2016-R	2017-R
0001 SECRETARIA DE ADMINISTRAÇÃO REGIONAL MUNICIPAL BARREIRO	Unidade mantida	Unidade	4	4	4	4
0002 SECRETARIA DE ADMINISTRAÇÃO REGIONAL MUNICIPAL CENTRO-SUL	Unidade mantida	Unidade	18	18	18	18
0003 SECRETARIA DE ADMINISTRAÇÃO REGIONAL MUNICIPAL LESTE	Unidade mantida	Unidade	2	2	2	2
0004 SECRETARIA DE ADMINISTRAÇÃO REGIONAL MUNICIPAL NORDESTE	Unidade mantida	Unidade	14	14	14	14
0005 SECRETARIA DE ADMINISTRAÇÃO REGIONAL MUNICIPAL NOROESTE	Unidade mantida	Unidade	3	3	3	3
0006 SECRETARIA DE ADMINISTRAÇÃO REGIONAL MUNICIPAL NORTE	Unidade mantida	Unidade	5	5	5	5
0007 SECRETARIA DE ADMINISTRAÇÃO REGIONAL MUNICIPAL OESTE	Unidade mantida	Unidade	11	12	12	12
0008 SECRETARIA DE ADMINISTRAÇÃO REGIONAL MUNICIPAL PAMPULHA	Unidade mantida	Unidade	13	13	13	13
0009 SECRETARIA DE ADMINISTRAÇÃO REGIONAL MUNICIPAL VENDA NOVA	Unidade mantida	Unidade	7	7	7	7
<b>Total Físico por Ação:</b>			<b>77</b>	<b>78</b>	<b>78</b>	<b>78</b>

**Sub-Ação:** 2 Elaboração de projetos de apoio à manutenção e adequação das unidades da FPM

Unidades Administrativas	Produto	Unidade de Medida	Quantidade			
			2014-O	2015-R	2016-R	2017-R
0002 SECRETARIA DE ADMINISTRAÇÃO REGIONAL MUNICIPAL CENTRO-SUL	Projeto elaborado	Unidade	3	3	3	3
0008 SECRETARIA DE ADMINISTRAÇÃO REGIONAL MUNICIPAL PAMPULHA	Projeto elaborado	Unidade	2	2	2	2
<b>Total Físico por Ação:</b>			<b>5</b>	<b>5</b>	<b>5</b>	<b>5</b>


**Área de Resultado:** Cidade Sustentável

**Programa:** 72 Planejamento, Monitoramento e Gerenciamento dos Parques e Necrópoles

**U.O.:** 2502 FUNDAÇÃO DE PARQUES MUNICIPAIS

**Ação:** 2812 Gestão Operacional dos Parques Municipais

	<b>2014-O</b>	<b>2015-R</b>	<b>2016-R</b>	<b>2017-R</b>
<b>Total Financeiro por Ação:</b>	36.212.097,00	30.679.124,00	33.022.070,00	35.530.822,00

**Sub-Ação:** 3 Operação do Parque da Serra do Curral

Unidades Administrativas	Produto	Unidade de Medida	Quantidade			
			2014-O	2015-R	2016-R	2017-R
0002 SECRETARIA DE ADMINISTRAÇÃO REGIONAL MUNICIPAL CENTRO-SUL	Parque mantido	Unidade	1	1	1	1
<b>Total Físico por Ação:</b>			<b>1</b>	<b>1</b>	<b>1</b>	<b>1</b>

**Sub-Ação:** 4 Elaboração de Plano de Negócios

Unidades Administrativas	Produto	Unidade de Medida	Quantidade			
			2014-O	2015-R	2016-R	2017-R
0002 SECRETARIA DE ADMINISTRAÇÃO REGIONAL MUNICIPAL CENTRO-SUL	Plano elaborado	Percentual de execução	12	13	12	13
0008 SECRETARIA DE ADMINISTRAÇÃO REGIONAL MUNICIPAL PAMPULHA	Plano elaborado	Percentual de execução	13	12	13	12
<b>Total Físico por Ação:</b>			<b>25</b>	<b>25</b>	<b>25</b>	<b>25</b>

**Sub-Ação:** 5 Elaboração de Planos de Manejo

Unidades Administrativas	Produto	Unidade de Medida	Quantidade			
			2014-O	2015-R	2016-R	2017-R
0002 SECRETARIA DE ADMINISTRAÇÃO REGIONAL MUNICIPAL CENTRO-SUL	Plano Elaborado	Unidade	1	1	1	1
0008 SECRETARIA DE ADMINISTRAÇÃO REGIONAL MUNICIPAL PAMPULHA	Plano Elaborado	Unidade	0	1	1	1
<b>Total Físico por Ação:</b>			<b>1</b>	<b>2</b>	<b>2</b>	<b>2</b>

**Sub-Ação:** 6 Projetos complementares e implantação de sinalização em parques

Unidades Administrativas	Produto	Unidade de Medida	Quantidade			
			2014-O	2015-R	2016-R	2017-R
0002 SECRETARIA DE ADMINISTRAÇÃO REGIONAL MUNICIPAL CENTRO-SUL	Parque com sinalização implantada	Unidade	2	2	2	2
0008 SECRETARIA DE ADMINISTRAÇÃO REGIONAL MUNICIPAL PAMPULHA	Parque com sinalização implantada	Unidade	1	1	2	2
<b>Total Físico por Ação:</b>			<b>3</b>	<b>3</b>	<b>4</b>	<b>4</b>

**Sub-Ação:** 7 Informatização das unidades administrativas pela FPM

Unidades Administrativas	Produto	Unidade de Medida	Quantidade			
			2014-O	2015-R	2016-R	2017-R
0002 SECRETARIA DE ADMINISTRAÇÃO REGIONAL MUNICIPAL CENTRO-SUL	Unidade informatizada	Unidade	1	1	1	1
0008 SECRETARIA DE ADMINISTRAÇÃO REGIONAL MUNICIPAL PAMPULHA	Unidade informatizada	Unidade	1	1	1	1
<b>Total Físico por Ação:</b>			<b>2</b>	<b>2</b>	<b>2</b>	<b>2</b>


**Área de Resultado:** Cidade Sustentável

**Programa:** 72 Planejamento, Monitoramento e Gerenciamento dos Parques e Necrópoles

**U.O.:** 2502 FUNDAÇÃO DE PARQUES MUNICIPAIS

**Ação:** 2816 Administração de Necrópoles

	<b>2014-O</b>	<b>2015-R</b>	<b>2016-R</b>	<b>2017-R</b>
<b>Total Financeiro por Ação:</b>	5.934.489,00	6.713.163,00	5.749.803,00	6.293.163,00

**Sub-Ação:** 1 Manutenção de Necrópoles

Unidades Administrativas	Produto	Unidade de Medida	Quantidade			
			2014-O	2015-R	2016-R	2017-R
0001 SECRETARIA DE ADMINISTRAÇÃO REGIONAL MUNICIPAL BARREIRO	Unidade mantida	Unidade	1	1	1	1
0003 SECRETARIA DE ADMINISTRAÇÃO REGIONAL MUNICIPAL LESTE	Unidade mantida	Unidade	1	1	1	1
0005 SECRETARIA DE ADMINISTRAÇÃO REGIONAL MUNICIPAL NOROESTE	Unidade mantida	Unidade	2	2	2	2
0006 SECRETARIA DE ADMINISTRAÇÃO REGIONAL MUNICIPAL NORTE	Unidade mantida	Unidade	1	1	1	1
<b>Total Físico por Ação:</b>			<b>5</b>	<b>5</b>	<b>5</b>	<b>5</b>

**Sub-Ação:** 2 Informatização de Necrópoles

Unidades Administrativas	Produto	Unidade de Medida	Quantidade			
			2014-O	2015-R	2016-R	2017-R
0005 SECRETARIA DE ADMINISTRAÇÃO REGIONAL MUNICIPAL NOROESTE	Necrópole informatizada	Unidade	1	1	1	1
<b>Total Físico por Ação:</b>			<b>1</b>	<b>1</b>	<b>1</b>	<b>1</b>

**Área de Resultado:** Cidade Sustentável

**Programa:** 72 Planejamento, Monitoramento e Gerenciamento dos Parques e Necrópoles

**U.O.:** 2502 FUNDAÇÃO DE PARQUES MUNICIPAIS

**Ação:** 2817 Educação Ambiental e Promoção de Eventos

	<b>2014-O</b>	<b>2015-R</b>	<b>2016-R</b>	<b>2017-R</b>
<b>Total Financeiro por Ação:</b>	398.037,00	726.382,00	726.382,00	726.382,00

**Sub-Ação:** 1 Realização de Atividades de Educação Ambiental e Eventos

Unidades Administrativas	Produto	Unidade de Medida	Quantidade			
			2014-O	2015-R	2016-R	2017-R
0001 SECRETARIA DE ADMINISTRAÇÃO REGIONAL MUNICIPAL BARREIRO	Atividade/evento realizado	Unidade	0	1	1	1
0002 SECRETARIA DE ADMINISTRAÇÃO REGIONAL MUNICIPAL CENTRO-SUL	Atividade/evento realizado	Unidade	9	1	1	1
0003 SECRETARIA DE ADMINISTRAÇÃO REGIONAL MUNICIPAL LESTE	Atividade/evento realizado	Unidade	0	1	1	1
0004 SECRETARIA DE ADMINISTRAÇÃO REGIONAL MUNICIPAL NORDESTE	Atividade/evento realizado	Unidade	0	1	1	1
0005 SECRETARIA DE ADMINISTRAÇÃO REGIONAL MUNICIPAL NOROESTE	Atividade/evento realizado	Unidade	0	1	1	1
0006 SECRETARIA DE ADMINISTRAÇÃO REGIONAL MUNICIPAL NORTE	Atividade/evento realizado	Unidade	0	1	1	1
0007 SECRETARIA DE ADMINISTRAÇÃO REGIONAL MUNICIPAL OESTE	Atividade/evento realizado	Unidade	0	1	1	1
0008 SECRETARIA DE ADMINISTRAÇÃO REGIONAL MUNICIPAL PAMPULHA	Atividade/evento realizado	Unidade	0	1	1	1



**Demonstrativo Financeiro (Ação) e de Metas Físicas (SubAção/U.A.)  
Regionalizadas por Área de Resultado**

**Plano Plurianual de Ação Governamental**

**PPA 4: 2014 - 2017 / REVISÃO 1: 2015 - 2017**

**Área de Resultado:** Cidade Sustentável

**Programa:** 72 Planejamento, Monitoramento e Gerenciamento dos Parques e Necrópoles

**U.O.:** 2502 FUNDAÇÃO DE PARQUES MUNICIPAIS

**Ação:** 2817 Educação Ambiental e Promoção de Eventos

	<b>2014-O</b>	<b>2015-R</b>	<b>2016-R</b>	<b>2017-R</b>
<b>Total Financeiro por Ação:</b>	398.037,00	726.382,00	726.382,00	726.382,00

**Sub-Ação:** 1 Realização de Atividades de Educação Ambiental e Eventos

Unidades Administrativas	Produto	Unidade de Medida	Quantidade			
			2014-O	2015-R	2016-R	2017-R
0009 SECRETARIA DE ADMINISTRAÇÃO REGIONAL MUNICIPAL VENDA NOVA	Atividade/evento realizado	Unidade	0	1	1	1
<b>Total Físico por Ação:</b>			<b>9</b>	<b>9</b>	<b>9</b>	<b>9</b>

**Sub-Ação:** 2 Desenvolvimento de Material Educativo e de Comunicação

Unidades Administrativas	Produto	Unidade de Medida	Quantidade			
			2014-O	2015-R	2016-R	2017-R
0002 SECRETARIA DE ADMINISTRAÇÃO REGIONAL MUNICIPAL CENTRO-SUL	Material produzido	Unidade	9	9	9	9
<b>Total Físico por Ação:</b>			<b>9</b>	<b>9</b>	<b>9</b>	<b>9</b>

**Área de Resultado:** Cidade Sustentável

**Programa:** 228 Coleta, Destinação e Tratamento de Resíduos Sólidos

**U.O.:** 2903 SUPERINTENDÊNCIA DE LIMPEZA URBANA

**Ação:** 2537 Tratamento e Destinação de Resíduos Sólidos

	<b>2014-O</b>	<b>2015-R</b>	<b>2016-R</b>	<b>2017-R</b>
<b>Total Financeiro por Ação:</b>	11.491.644,00	20.290.642,00	15.042.183,00	5.052.287,00

**Sub-Ação:** 6 Operacionalização de Unidades de Recebimento de Pequenos Volumes - URPV's

Unidades Administrativas	Produto	Unidade de Medida	Quantidade			
			2014-O	2015-R	2016-R	2017-R
0001 SECRETARIA DE ADMINISTRAÇÃO REGIONAL MUNICIPAL BARREIRO	Serviço de Operação	Unidade	0	6	7	7
0002 SECRETARIA DE ADMINISTRAÇÃO REGIONAL MUNICIPAL CENTRO-SUL	Serviço de Operação	Unidade	0	2	3	3
0003 SECRETARIA DE ADMINISTRAÇÃO REGIONAL MUNICIPAL LESTE	Serviço de Operação	Unidade	0	2	2	2
0004 SECRETARIA DE ADMINISTRAÇÃO REGIONAL MUNICIPAL NORDESTE	Serviço de Operação	Unidade	0	3	4	4
0005 SECRETARIA DE ADMINISTRAÇÃO REGIONAL MUNICIPAL NOROESTE	Serviço de Operação	Unidade	0	2	4	4
0006 SECRETARIA DE ADMINISTRAÇÃO REGIONAL MUNICIPAL NORTE	Serviço de Operação	Unidade	0	4	5	5
0007 SECRETARIA DE ADMINISTRAÇÃO REGIONAL MUNICIPAL OESTE	Serviço de Operação	Unidade	0	4	4	4
0008 SECRETARIA DE ADMINISTRAÇÃO REGIONAL MUNICIPAL PAMPULHA	Serviço de Operação	Unidade	0	6	7	7
0009 SECRETARIA DE ADMINISTRAÇÃO REGIONAL MUNICIPAL VENDA NOVA	Serviço de Operação	Unidade	0	4	4	4
<b>Total Físico por Ação:</b>			<b>0</b>	<b>33</b>	<b>40</b>	<b>40</b>



**Demonstrativo Financeiro (Ação) e de Metas Físicas (SubAção/U.A.)  
Regionalizadas por Área de Resultado**

**Plano Plurianual de Ação Governamental**

**PPA 4: 2014 - 2017 / REVISÃO 1: 2015 - 2017**

**Área de Resultado:** Cidade Sustentável

**Programa:** 228 Coleta, Destinação e Tratamento de Resíduos Sólidos

**U.O.:** 2903 SUPERINTENDÊNCIA DE LIMPEZA URBANA

**Ação:** 2538 Execução dos Serviços de Coleta de Resíduos

	2014-O	2015-R	2016-R	2017-R
<b>Total Financeiro por Ação:</b>	67.061.832,00	100.831.882,00	100.131.882,00	101.276.560,00

**Sub-Ação:** 1 Coleta de Resíduos Sólidos

Unidades Administrativas	Produto	Unidade de Medida	Quantidade			
			2014-O	2015-R	2016-R	2017-R
0001 SECRETARIA DE ADMINISTRAÇÃO REGIONAL MUNICIPAL BARREIRO	Massa coletada	Tonelada	76.383	76.897	77.998	79.100
0002 SECRETARIA DE ADMINISTRAÇÃO REGIONAL MUNICIPAL CENTRO-SUL	Massa coletada	Tonelada	152.329	146.836	147.985	149.135
0003 SECRETARIA DE ADMINISTRAÇÃO REGIONAL MUNICIPAL LESTE	Massa coletada	Tonelada	76.043	74.392	74.498	74.603
0004 SECRETARIA DE ADMINISTRAÇÃO REGIONAL MUNICIPAL NORDESTE	Massa coletada	Tonelada	77.883	75.836	75.167	74.497
0005 SECRETARIA DE ADMINISTRAÇÃO REGIONAL MUNICIPAL NOROESTE	Massa coletada	Tonelada	112.344	82.569	83.000	83.000
0006 SECRETARIA DE ADMINISTRAÇÃO REGIONAL MUNICIPAL NORTE	Massa coletada	Tonelada	64.113	61.716	61.512	61.308
0007 SECRETARIA DE ADMINISTRAÇÃO REGIONAL MUNICIPAL OESTE	Massa coletada	Tonelada	92.977	95.220	95.889	96.558
0008 SECRETARIA DE ADMINISTRAÇÃO REGIONAL MUNICIPAL PAMPULHA	Massa coletada	Tonelada	77.436	86.867	90.847	94.827
0009 SECRETARIA DE ADMINISTRAÇÃO REGIONAL MUNICIPAL VENDA NOVA	Massa coletada	Tonelada	76.564	75.288	76.529	77.771
<b>Total Físico por Ação:</b>			<b>806.072</b>	<b>775.621</b>	<b>783.425</b>	<b>790.799</b>

**Área de Resultado:** Cidade Sustentável

**Programa:** 230 Planejamento e Estruturação Urbana

**U.O.:** 2702 SUPERINTENDÊNCIA DE DESENVOLVIMENTO DA CAPITAL

**Ação:** 1337 Intervenções Urbanísticas

	2014-O	2015-R	2016-R	2017-R
<b>Total Financeiro por Ação:</b>	11.617.081,00	8.968.300,00	6.472.121,00	4.045.077,00

**Sub-Ação:** 2 Requalificação do Barro Preto - Polo da Moda

Unidades Administrativas	Produto	Unidade de Medida	Quantidade			
			2014-O	2015-R	2016-R	2017-R
0002 SECRETARIA DE ADMINISTRAÇÃO REGIONAL MUNICIPAL CENTRO-SUL	Obra concluída	Unidade	1	0	1	0
<b>Total Físico por Ação:</b>			<b>1</b>	<b>0</b>	<b>1</b>	<b>0</b>


**Área de Resultado:** Cidade Sustentável

**Programa:** 231 Parques e Áreas Verdes

**U.O.:** 2502 FUNDAÇÃO DE PARQUES MUNICIPAIS

**Ação:** 1349 Reforma de Parques

	2014-O	2015-R	2016-R	2017-R
<b>Total Financeiro por Ação:</b>	250.000,00	192.000,00	192.000,00	192.000,00

**Sub-Ação:** 1 Reforma de Parques

Unidades Administrativas	Produto	Unidade de Medida	Quantidade			
			2014-O	2015-R	2016-R	2017-R
0002 SECRETARIA DE ADMINISTRAÇÃO REGIONAL MUNICIPAL CENTRO-SUL	Obra executada	Unidade	25	25	25	25
0005 SECRETARIA DE ADMINISTRAÇÃO REGIONAL MUNICIPAL NOROESTE	Obra executada	Unidade	25	0	0	0
0008 SECRETARIA DE ADMINISTRAÇÃO REGIONAL MUNICIPAL PAMPULHA	Obra executada	Unidade	25	25	25	25
<b>Total Físico por Ação:</b>			<b>75</b>	<b>50</b>	<b>50</b>	<b>50</b>

**Sub-Ação:** 3 Reforma do Parque do Bairro Planalto

Unidades Administrativas	Produto	Unidade de Medida	Quantidade			
			2014-O	2015-R	2016-R	2017-R
0006 SECRETARIA DE ADMINISTRAÇÃO REGIONAL MUNICIPAL NORTE	Parque reformado	Percentual de execução	0	54	0	0
0008 SECRETARIA DE ADMINISTRAÇÃO REGIONAL MUNICIPAL PAMPULHA	Parque reformado	Percentual de execução	46	0	0	0
<b>Total Físico por Ação:</b>			<b>46</b>	<b>54</b>	<b>0</b>	<b>0</b>

**Área de Resultado:** Cidade Sustentável

**Programa:** 231 Parques e Áreas Verdes

**U.O.:** 2702 SUPERINTENDÊNCIA DE DESENVOLVIMENTO DA CAPITAL

**Ação:** 1202 Construção e Ampliação de Praças, Parques e Canteiros

	2014-O	2015-R	2016-R	2017-R
<b>Total Financeiro por Ação:</b>	5.830.854,00	13.143.764,00	13.002.341,00	13.425.189,00

**Sub-Ação:** 1 Construção e Ampliação de Praças, Parques e Canteiros

Unidades Administrativas	Produto	Unidade de Medida	Quantidade			
			2014-O	2015-R	2016-R	2017-R
0001 SECRETARIA DE ADMINISTRAÇÃO REGIONAL MUNICIPAL BARREIRO	Obra executada	Unidade	2	3	3	3
0002 SECRETARIA DE ADMINISTRAÇÃO REGIONAL MUNICIPAL CENTRO-SUL	Obra executada	Unidade	0	1	3	1
0003 SECRETARIA DE ADMINISTRAÇÃO REGIONAL MUNICIPAL LESTE	Obra executada	Unidade	0	1	1	1
0004 SECRETARIA DE ADMINISTRAÇÃO REGIONAL MUNICIPAL NORDESTE	Obra executada	Unidade	1	1	1	1
0006 SECRETARIA DE ADMINISTRAÇÃO REGIONAL MUNICIPAL NORTE	Obra executada	Unidade	0	1	1	1
0007 SECRETARIA DE ADMINISTRAÇÃO REGIONAL MUNICIPAL OESTE	Obra executada	Unidade	2	1	1	1
0008 SECRETARIA DE ADMINISTRAÇÃO REGIONAL MUNICIPAL PAMPULHA	Obra executada	Unidade	1	1	1	1


**Área de Resultado:** Cidade Sustentável

**Programa:** 231 Parques e Áreas Verdes

**U.O.:** 2702 SUPERINTENDÊNCIA DE DESENVOLVIMENTO DA CAPITAL

**Ação:** 1202 Construção e Ampliação de Praças, Parques e Canteiros

	2014-O	2015-R	2016-R	2017-R
<b>Total Financeiro por Ação:</b>	5.830.854,00	13.143.764,00	13.002.341,00	13.425.189,00

**Sub-Ação:** 1 Construção e Ampliação de Praças, Parques e Canteiros

Unidades Administrativas	Produto	Unidade de Medida	Quantidade			
			2014-O	2015-R	2016-R	2017-R
0009 SECRETARIA DE ADMINISTRAÇÃO REGIONAL MUNICIPAL VENDA NOVA	Obra executada	Unidade	1	1	1	1
<b>Total Físico por Ação:</b>			<b>7</b>	<b>10</b>	<b>12</b>	<b>10</b>

**Área de Resultado:** Cidade Sustentável

**Programa:** 231 Parques e Áreas Verdes

**U.O.:** 2702 SUPERINTENDÊNCIA DE DESENVOLVIMENTO DA CAPITAL

**Ação:** 1217 Reforma de Necrópoles

	2014-O	2015-R	2016-R	2017-R
<b>Total Financeiro por Ação:</b>	4.210.550,00	,00	,00	,00

**Sub-Ação:** 1 Reforma de Cemitério da Paz

Unidades Administrativas	Produto	Unidade de Medida	Quantidade			
			2014-O	2015-R	2016-R	2017-R
0005 SECRETARIA DE ADMINISTRAÇÃO REGIONAL MUNICIPAL NOROESTE	Necrópole reformado	Percentual de execução	70	0	0	0
<b>Total Físico por Ação:</b>			<b>70</b>	<b>0</b>	<b>0</b>	<b>0</b>

**Sub-Ação:** 2 Reforma do Cemitério da Saudade

Unidades Administrativas	Produto	Unidade de Medida	Quantidade			
			2014-O	2015-R	2016-R	2017-R
0003 SECRETARIA DE ADMINISTRAÇÃO REGIONAL MUNICIPAL LESTE	Necrópole reformado	Percentual de execução	75	0	0	0
<b>Total Físico por Ação:</b>			<b>75</b>	<b>0</b>	<b>0</b>	<b>0</b>



**Área de Resultado:** Cidade Sustentável

**Programa:** 231 Parques e Áreas Verdes

**U.O.:** 2702 SUPERINTENDÊNCIA DE DESENVOLVIMENTO DA CAPITAL

**Ação:** 1349 Reforma de Parques

	2014-O	2015-R	2016-R	2017-R
<b>Total Financeiro por Ação:</b>	6.923.834,00	19.986.765,00	15.928.390,00	13.364.184,00

**Sub-Ação:** 1 Reforma de Parques

Unidades Administrativas	Produto	Unidade de Medida	Quantidade			
			2014-O	2015-R	2016-R	2017-R
0002 SECRETARIA DE ADMINISTRAÇÃO REGIONAL MUNICIPAL CENTRO-SUL	Obra executada	Unidade	3	0	0	0
0004 SECRETARIA DE ADMINISTRAÇÃO REGIONAL MUNICIPAL NORDESTE	Obra executada	Unidade	2	2	2	2
0006 SECRETARIA DE ADMINISTRAÇÃO REGIONAL MUNICIPAL NORTE	Obra executada	Unidade	0	1	1	1
0008 SECRETARIA DE ADMINISTRAÇÃO REGIONAL MUNICIPAL PAMPULHA	Obra executada	Unidade	5	3	2	2
<b>Total Físico por Ação:</b>			<b>10</b>	<b>6</b>	<b>5</b>	<b>5</b>

**Sub-Ação:** 2 Reforma do Parque Municipal Américo Renê Giannetti

Unidades Administrativas	Produto	Unidade de Medida	Quantidade			
			2014-O	2015-R	2016-R	2017-R
0002 SECRETARIA DE ADMINISTRAÇÃO REGIONAL MUNICIPAL CENTRO-SUL	Parque reformado	Percentual de execução	100	80	10	10
<b>Total Físico por Ação:</b>			<b>100</b>	<b>80</b>	<b>10</b>	<b>10</b>

**Área de Resultado:** Cidade Sustentável

**Programa:** 232 Movimento Respeito por BH

**U.O.:** 2902 SECRETARIA MUNICIPAL ADJUNTA DE FISCALIZAÇÃO

**Ação:** 2855 Coordenação da Fiscalização Municipal

	2014-O	2015-R	2016-R	2017-R
<b>Total Financeiro por Ação:</b>	507.631,00	64.916,00	1.592.140,00	1.385.118,00

**Sub-Ação:** 6 Programa Operação Disque Sossego

Unidades Administrativas	Produto	Unidade de Medida	Quantidade			
			2014-O	2015-R	2016-R	2017-R
0001 SECRETARIA DE ADMINISTRAÇÃO REGIONAL MUNICIPAL BARREIRO	Diligência realizada	Unidade	132	132	132	132
0002 SECRETARIA DE ADMINISTRAÇÃO REGIONAL MUNICIPAL CENTRO-SUL	Diligência realizada	Unidade	360	360	360	360
0003 SECRETARIA DE ADMINISTRAÇÃO REGIONAL MUNICIPAL LESTE	Diligência realizada	Unidade	180	180	180	180
0004 SECRETARIA DE ADMINISTRAÇÃO REGIONAL MUNICIPAL NORDESTE	Diligência realizada	Unidade	252	252	252	252
0005 SECRETARIA DE ADMINISTRAÇÃO REGIONAL MUNICIPAL NOROESTE	Diligência realizada	Unidade	264	264	264	264
0006 SECRETARIA DE ADMINISTRAÇÃO REGIONAL MUNICIPAL NORTE	Diligência realizada	Unidade	144	144	144	144
0007 SECRETARIA DE ADMINISTRAÇÃO REGIONAL MUNICIPAL OESTE	Diligência realizada	Unidade	288	288	288	288
0008 SECRETARIA DE ADMINISTRAÇÃO REGIONAL MUNICIPAL PAMPULHA	Diligência realizada	Unidade	180	180	180	180


**Área de Resultado:** Cidade Sustentável

**Programa:** 232 Movimento Respeito por BH

**U.O.:** 2902 SECRETARIA MUNICIPAL ADJUNTA DE FISCALIZAÇÃO

**Ação:** 2855 Coordenação da Fiscalização Municipal

	2014-O	2015-R	2016-R	2017-R
<b>Total Financeiro por Ação:</b>	507.631,00	64.916,00	1.592.140,00	1.385.118,00

**Sub-Ação:** 6 Programa Operação Disque Sossego

Unidades Administrativas	Produto	Unidade de Medida	Quantidade			
			2014-O	2015-R	2016-R	2017-R
0009 SECRETARIA DE ADMINISTRAÇÃO REGIONAL MUNICIPAL VENDA NOVA	Diligência realizada	Unidade	168	168	168	168
<b>Total Físico por Ação:</b>			<b>1.968</b>	<b>1.968</b>	<b>1.968</b>	<b>1.968</b>

**Área de Resultado:** Cidade Sustentável

**Programa:** 233 Manutenção da Cidade

**U.O.:** 2702 SUPERINTENDÊNCIA DE DESENVOLVIMENTO DA CAPITAL

**Ação:** 1208 Conservação de Vias Urbanas

	2014-O	2015-R	2016-R	2017-R
<b>Total Financeiro por Ação:</b>	67.040.752,00	60.350.779,00	71.933.636,00	78.049.008,00

**Sub-Ação:** 2 Manutenção Preventiva e Corretiva de Pavimento

Unidades Administrativas	Produto	Unidade de Medida	Quantidade			
			2014-O	2015-R	2016-R	2017-R
0001 SECRETARIA DE ADMINISTRAÇÃO REGIONAL MUNICIPAL BARREIRO	Serviço de manutenção	Kilômetro	543	543	543	543
0002 SECRETARIA DE ADMINISTRAÇÃO REGIONAL MUNICIPAL CENTRO-SUL	Serviço de manutenção	Kilômetro	433	433	433	433
0003 SECRETARIA DE ADMINISTRAÇÃO REGIONAL MUNICIPAL LESTE	Serviço de manutenção	Kilômetro	351	351	351	351
0004 SECRETARIA DE ADMINISTRAÇÃO REGIONAL MUNICIPAL NORDESTE	Serviço de manutenção	Kilômetro	538	538	538	538
0005 SECRETARIA DE ADMINISTRAÇÃO REGIONAL MUNICIPAL NOROESTE	Serviço de manutenção	Kilômetro	497	497	497	497
0006 SECRETARIA DE ADMINISTRAÇÃO REGIONAL MUNICIPAL NORTE	Serviço de manutenção	Kilômetro	382	382	382	382
0007 SECRETARIA DE ADMINISTRAÇÃO REGIONAL MUNICIPAL OESTE	Serviço de manutenção	Kilômetro	478	478	478	478
0008 SECRETARIA DE ADMINISTRAÇÃO REGIONAL MUNICIPAL PAMPULHA	Serviço de manutenção	Kilômetro	590	590	590	590
0009 SECRETARIA DE ADMINISTRAÇÃO REGIONAL MUNICIPAL VENDA NOVA	Serviço de manutenção	Kilômetro	472	472	472	472
<b>Total Físico por Ação:</b>			<b>4.284</b>	<b>4.284</b>	<b>4.284</b>	<b>4.284</b>

**Sub-Ação:** 3 Restauração de Vias Urbanas

Unidades Administrativas	Produto	Unidade de Medida	Quantidade			
			2014-O	2015-R	2016-R	2017-R
0001 SECRETARIA DE ADMINISTRAÇÃO REGIONAL MUNICIPAL BARREIRO	Atividade realizada	Unidade	1	1	1	1
0002 SECRETARIA DE ADMINISTRAÇÃO REGIONAL MUNICIPAL CENTRO-SUL	Atividade realizada	Unidade	1	1	1	1
0003 SECRETARIA DE ADMINISTRAÇÃO REGIONAL MUNICIPAL LESTE	Atividade realizada	Unidade	1	1	1	1



**Área de Resultado:** Cidade Sustentável

**Programa:** 233 Manutenção da Cidade

**U.O.:** 2702 SUPERINTENDÊNCIA DE DESENVOLVIMENTO DA CAPITAL

**Ação:** 1208 Conservação de Vias Urbanas

	2014-O	2015-R	2016-R	2017-R
<b>Total Financeiro por Ação:</b>	67.040.752,00	60.350.779,00	71.933.636,00	78.049.008,00

**Sub-Ação:** 3 Restauração de Vias Urbanas

Unidades Administrativas	Produto	Unidade de Medida	Quantidade			
			2014-O	2015-R	2016-R	2017-R
0004 SECRETARIA DE ADMINISTRAÇÃO REGIONAL MUNICIPAL NORDESTE	Atividade realizada	Unidade	1	1	1	1
0005 SECRETARIA DE ADMINISTRAÇÃO REGIONAL MUNICIPAL NOROESTE	Atividade realizada	Unidade	1	1	1	1
0006 SECRETARIA DE ADMINISTRAÇÃO REGIONAL MUNICIPAL NORTE	Atividade realizada	Unidade	1	1	1	1
0007 SECRETARIA DE ADMINISTRAÇÃO REGIONAL MUNICIPAL OESTE	Atividade realizada	Unidade	1	1	1	1
0008 SECRETARIA DE ADMINISTRAÇÃO REGIONAL MUNICIPAL PAMPULHA	Atividade realizada	Unidade	1	1	1	1
0009 SECRETARIA DE ADMINISTRAÇÃO REGIONAL MUNICIPAL VENDA NOVA	Atividade realizada	Unidade	1	1	1	1
<b>Total Físico por Ação:</b>			<b>9</b>	<b>9</b>	<b>9</b>	<b>9</b>

**Área de Resultado:** Cidade Sustentável

**Programa:** 233 Manutenção da Cidade

**U.O.:** 2702 SUPERINTENDÊNCIA DE DESENVOLVIMENTO DA CAPITAL

**Ação:** 2811 Serviços de Manutenção de Praças, Jardins e Arborização da Cidade

	2014-O	2015-R	2016-R	2017-R
<b>Total Financeiro por Ação:</b>	18.842.264,00	13.551.200,00	15.491.556,00	17.825.481,00

**Sub-Ação:** 1 Preservação da Arborização Municipal

Unidades Administrativas	Produto	Unidade de Medida	Quantidade			
			2014-O	2015-R	2016-R	2017-R
0001 SECRETARIA DE ADMINISTRAÇÃO REGIONAL MUNICIPAL BARREIRO	Procedimento realizado	Unidade	1	1	1	1
0002 SECRETARIA DE ADMINISTRAÇÃO REGIONAL MUNICIPAL CENTRO-SUL	Procedimento realizado	Unidade	1	1	1	1
0003 SECRETARIA DE ADMINISTRAÇÃO REGIONAL MUNICIPAL LESTE	Procedimento realizado	Unidade	1	1	1	1
0004 SECRETARIA DE ADMINISTRAÇÃO REGIONAL MUNICIPAL NORDESTE	Procedimento realizado	Unidade	1	1	1	1
0005 SECRETARIA DE ADMINISTRAÇÃO REGIONAL MUNICIPAL NOROESTE	Procedimento realizado	Unidade	1	1	1	1
0006 SECRETARIA DE ADMINISTRAÇÃO REGIONAL MUNICIPAL NORTE	Procedimento realizado	Unidade	1	1	1	1
0007 SECRETARIA DE ADMINISTRAÇÃO REGIONAL MUNICIPAL OESTE	Procedimento realizado	Unidade	1	1	1	1
0008 SECRETARIA DE ADMINISTRAÇÃO REGIONAL MUNICIPAL PAMPULHA	Procedimento realizado	Unidade	1	1	1	1
0009 SECRETARIA DE ADMINISTRAÇÃO REGIONAL MUNICIPAL VENDA NOVA	Procedimento realizado	Unidade	1	1	1	1
<b>Total Físico por Ação:</b>			<b>9</b>	<b>9</b>	<b>9</b>	<b>9</b>



**Área de Resultado:** Cidade Sustentável

**Programa:** 244 Pampulha Viva

**U.O.:** 2702 SUPERINTENDÊNCIA DE DESENVOLVIMENTO DA CAPITAL

**Ação:** 1244 Implantação do Programa Pampulha Viva

	2014-O	2015-R	2016-R	2017-R
<b>Total Financeiro por Ação:</b>	84.324.145,00	34.870.062,00	52.571.951,00	52.132.522,00

**Sub-Ação:** 1 Implantação do Programa Pampulha

Unidades Administrativas	Produto	Unidade de Medida	Quantidade			
			2014-O	2015-R	2016-R	2017-R
0008 SECRETARIA DE ADMINISTRAÇÃO REGIONAL MUNICIPAL PAMPULHA	Programa implantado	Percentual de execução	50	40	5	5
<b>Total Físico por Ação:</b>			<b>50</b>	<b>40</b>	<b>5</b>	<b>5</b>

**Área de Resultado:** Cidade Sustentável

**Programa:** 244 Pampulha Viva

**U.O.:** 2805 EMPRESA MUNICIPAL DE TURISMO DE BELO HORIZONTE S/A

**Ação:** 2629 Promoção e Desenvolvimento do Turismo de Negócios e Apoio à Ever

	2014-O	2015-R	2016-R	2017-R
<b>Total Financeiro por Ação:</b>	95.000,00	,00	95.000,00	,00

**Sub-Ação:** 3 Implantação de Linha de Ônibus Turística

Unidades Administrativas	Produto	Unidade de Medida	Quantidade			
			2014-O	2015-R	2016-R	2017-R
0008 SECRETARIA DE ADMINISTRAÇÃO REGIONAL MUNICIPAL PAMPULHA	Linha implantada	Unidade	0	0	1	0
<b>Total Físico por Ação:</b>			<b>0</b>	<b>0</b>	<b>1</b>	<b>0</b>

**Área de Resultado:** Cidade de Todos

**Programa:** 19 Proteção Social Básica

**U.O.:** 1011 FUNDO MUNICIPAL DE ASSISTÊNCIA SOCIAL

**Ação:** 2308 Serviço de Proteção e Atendimento Integral à Família

	2014-O	2015-R	2016-R	2017-R
<b>Total Financeiro por Ação:</b>	23.878.502,00	25.602.250,00	34.457.748,00	35.901.610,00

**Sub-Ação:** 2 Serviço de Proteção e Atendimento Integral à Família

Unidades Administrativas	Produto	Unidade de Medida	Quantidade			
			2014-O	2015-R	2016-R	2017-R
0001 SECRETARIA DE ADMINISTRAÇÃO REGIONAL MUNICIPAL BARREIRO	Família referenciada	Família	15.000	15.000	35.000	35.000
0002 SECRETARIA DE ADMINISTRAÇÃO REGIONAL MUNICIPAL CENTRO-SUL	Família referenciada	Família	15.000	15.000	20.000	20.000
0003 SECRETARIA DE ADMINISTRAÇÃO REGIONAL MUNICIPAL LESTE	Família referenciada	Família	20.000	20.000	20.000	20.000
0004 SECRETARIA DE ADMINISTRAÇÃO REGIONAL MUNICIPAL NORDESTE	Família referenciada	Família	15.000	15.000	30.000	30.000
0005 SECRETARIA DE ADMINISTRAÇÃO REGIONAL MUNICIPAL NOROESTE	Família referenciada	Família	25.000	25.000	30.000	30.000


**Demonstrativo Financeiro (Ação) e de Metas Físicas (SubAção/U.A.)  
Regionalizadas por Área de Resultado**
**Plano Plurianual de Ação Governamental**
**PPA 4: 2014 - 2017 / REVISÃO 1: 2015 - 2017**
**Área de Resultado:** Cidade de Todos

**Programa:** 19 Proteção Social Básica

**U.O.:** 1011 FUNDO MUNICIPAL DE ASSISTÊNCIA SOCIAL

**Ação:** 2308 Serviço de Proteção e Atendimento Integral à Família

	2014-O	2015-R	2016-R	2017-R
<b>Total Financeiro por Ação:</b>	23.878.502,00	25.602.250,00	34.457.748,00	35.901.610,00

**Sub-Ação:** 2 Serviço de Proteção e Atendimento Integral à Família

Unidades Administrativas	Produto	Unidade de Medida	Quantidade			
			2014-O	2015-R	2016-R	2017-R
0006 SECRETARIA DE ADMINISTRAÇÃO REGIONAL MUNICIPAL NORTE	Família referenciada	Família	25.000	25.000	40.000	40.000
0007 SECRETARIA DE ADMINISTRAÇÃO REGIONAL MUNICIPAL OESTE	Família referenciada	Família	20.000	20.000	30.000	30.000
0008 SECRETARIA DE ADMINISTRAÇÃO REGIONAL MUNICIPAL PAMPULHA	Família referenciada	Família	20.000	20.000	30.000	30.000
0009 SECRETARIA DE ADMINISTRAÇÃO REGIONAL MUNICIPAL VENDA NOVA	Família referenciada	Família	15.000	15.000	35.000	35.000
<b>Total Físico por Ação:</b>			<b>170.000</b>	<b>170.000</b>	<b>270.000</b>	<b>270.000</b>

**Área de Resultado:** Cidade de Todos

**Programa:** 19 Proteção Social Básica

**U.O.:** 1011 FUNDO MUNICIPAL DE ASSISTÊNCIA SOCIAL

**Ação:** 2405 Serviços, Benefícios e Transferência de Renda

	2014-O	2015-R	2016-R	2017-R
<b>Total Financeiro por Ação:</b>	22.141.996,00	23.877.346,00	24.169.421,00	24.595.284,00

**Sub-Ação:** 1 Inserção, Acompanhamento das Famílias Beneficiárias dos Programa de Transferência de Renda e Benefícios Eventuais - Base Regional

Unidades Administrativas	Produto	Unidade de Medida	Quantidade			
			2014-O	2015-R	2016-R	2017-R
0001 SECRETARIA DE ADMINISTRAÇÃO REGIONAL MUNICIPAL BARREIRO	Serviços Administrativos	Metas administrativas	-	-	-	-
0002 SECRETARIA DE ADMINISTRAÇÃO REGIONAL MUNICIPAL CENTRO-SUL	Serviços Administrativos	Metas administrativas	-	-	-	-
0003 SECRETARIA DE ADMINISTRAÇÃO REGIONAL MUNICIPAL LESTE	Serviços Administrativos	Metas administrativas	-	-	-	-
0004 SECRETARIA DE ADMINISTRAÇÃO REGIONAL MUNICIPAL NORDESTE	Serviços Administrativos	Metas administrativas	-	-	-	-
0005 SECRETARIA DE ADMINISTRAÇÃO REGIONAL MUNICIPAL NOROESTE	Serviços Administrativos	Metas administrativas	-	-	-	-
0006 SECRETARIA DE ADMINISTRAÇÃO REGIONAL MUNICIPAL NORTE	Serviços Administrativos	Metas administrativas	-	-	-	-
0007 SECRETARIA DE ADMINISTRAÇÃO REGIONAL MUNICIPAL OESTE	Serviços Administrativos	Metas administrativas	-	-	-	-
0008 SECRETARIA DE ADMINISTRAÇÃO REGIONAL MUNICIPAL PAMPULHA	Serviços Administrativos	Metas administrativas	-	-	-	-
0009 SECRETARIA DE ADMINISTRAÇÃO REGIONAL MUNICIPAL VENDA NOVA	Serviços Administrativos	Metas administrativas	-	-	-	-
<b>Total Físico por Ação:</b>			<b>0</b>	<b>0</b>	<b>0</b>	<b>0</b>



**Demonstrativo Financeiro (Ação) e de Metas Físicas (SubAção/U.A.)  
Regionalizadas por Área de Resultado**

**Plano Plurianual de Ação Governamental**

**PPA 4: 2014 - 2017 / REVISÃO 1: 2015 - 2017**

**Área de Resultado:** Cidade de Todos

**Programa:** 19 Proteção Social Básica

**U.O.:** 1011 FUNDO MUNICIPAL DE ASSISTÊNCIA SOCIAL

**Ação:** 2405 Serviços, Benefícios e Transferência de Renda

	<b>2014-O</b>	<b>2015-R</b>	<b>2016-R</b>	<b>2017-R</b>
<b>Total Financeiro por Ação:</b>	22.141.996,00	23.877.346,00	24.169.421,00	24.595.284,00

**Sub-Ação:** 2 Concessão de Benefícios Eventuais

Unidades Administrativas	Produto	Unidade de Medida	Quantidade			
			2014-O	2015-R	2016-R	2017-R
0001 SECRETARIA DE ADMINISTRAÇÃO REGIONAL MUNICIPAL BARREIRO	Benefício concedido	Unidade	10.114	11.213	11.774	11.774
0002 SECRETARIA DE ADMINISTRAÇÃO REGIONAL MUNICIPAL CENTRO-SUL	Benefício concedido	Unidade	15.206	11.219	11.778	11.778
0003 SECRETARIA DE ADMINISTRAÇÃO REGIONAL MUNICIPAL LESTE	Benefício concedido	Unidade	10.114	11.213	11.774	11.774
0004 SECRETARIA DE ADMINISTRAÇÃO REGIONAL MUNICIPAL NORDESTE	Benefício concedido	Unidade	10.114	11.213	11.774	11.774
0005 SECRETARIA DE ADMINISTRAÇÃO REGIONAL MUNICIPAL NOROESTE	Benefício concedido	Unidade	10.114	11.213	11.774	11.774
0006 SECRETARIA DE ADMINISTRAÇÃO REGIONAL MUNICIPAL NORTE	Benefício concedido	Unidade	10.114	11.213	11.774	11.774
0007 SECRETARIA DE ADMINISTRAÇÃO REGIONAL MUNICIPAL OESTE	Benefício concedido	Unidade	10.114	11.213	11.774	11.774
0008 SECRETARIA DE ADMINISTRAÇÃO REGIONAL MUNICIPAL PAMPULHA	Benefício concedido	Unidade	10.114	11.213	11.774	11.774
0009 SECRETARIA DE ADMINISTRAÇÃO REGIONAL MUNICIPAL VENDA NOVA	Benefício concedido	Unidade	10.114	11.213	11.774	11.774
<b>Total Físico por Ação:</b>			<b>96.118</b>	<b>100.923</b>	<b>105.970</b>	<b>105.970</b>

**Área de Resultado:** Cidade de Todos

**Programa:** 19 Proteção Social Básica

**U.O.:** 2702 SUPERINTENDÊNCIA DE DESENVOLVIMENTO DA CAPITAL

**Ação:** 1220 Construção, Ampliação e Reforma de Unidades de Assistência Social

	<b>2014-O</b>	<b>2015-R</b>	<b>2016-R</b>	<b>2017-R</b>
<b>Total Financeiro por Ação:</b>	6.250.000,00	300.000,00	300.000,00	315.000,00

**Sub-Ação:** 1 Construção, Ampliação e Reforma de Unidades de Assistência Social

Unidades Administrativas	Produto	Unidade de Medida	Quantidade			
			2014-O	2015-R	2016-R	2017-R
0003 SECRETARIA DE ADMINISTRAÇÃO REGIONAL MUNICIPAL LESTE	Obra executada	Unidade	0	1	1	1
<b>Total Físico por Ação:</b>			<b>0</b>	<b>1</b>	<b>1</b>	<b>1</b>


**Demonstrativo Financeiro (Ação) e de Metas Físicas (SubAção/U.A.)  
Regionalizadas por Área de Resultado**
**Plano Plurianual de Ação Governamental**
**PPA 4: 2014 - 2017 / REVISÃO 1: 2015 - 2017**
**Área de Resultado:** Cidade de Todos

**Programa:** 20 Proteção Social Especial

**U.O.:** 1011 FUNDO MUNICIPAL DE ASSISTÊNCIA SOCIAL

**Ação:** 2409 Centros de Referência

	2014-O	2015-R	2016-R	2017-R
<b>Total Financeiro por Ação:</b>	2.117.199,00	1.814.473,00	1.755.281,00	1.780.596,00

**Sub-Ação:** 1 Centro de Referência Especializado para População de Rua Adulta

Unidades Administrativas	Produto	Unidade de Medida	Quantidade			
			2014-O	2015-R	2016-R	2017-R
0002 SECRETARIA DE ADMINISTRAÇÃO REGIONAL MUNICIPAL CENTRO-SUL	Pessoa atendida	Pessoa	400	350	350	350
0003 SECRETARIA DE ADMINISTRAÇÃO REGIONAL MUNICIPAL LESTE	Pessoa atendida	Pessoa	0	350	350	350
<b>Total Físico por Ação:</b>			<b>400</b>	<b>700</b>	<b>700</b>	<b>700</b>

**Sub-Ação:** 2 Centro de Referência Especializado para População de Rua / Miguilim

Unidades Administrativas	Produto	Unidade de Medida	Quantidade			
			2014-O	2015-R	2016-R	2017-R
0003 SECRETARIA DE ADMINISTRAÇÃO REGIONAL MUNICIPAL LESTE	Criança/adolescente atendido	Pessoa	200	80	100	100
<b>Total Físico por Ação:</b>			<b>200</b>	<b>80</b>	<b>100</b>	<b>100</b>

**Área de Resultado:** Cidade de Todos

**Programa:** 20 Proteção Social Especial

**U.O.:** 1011 FUNDO MUNICIPAL DE ASSISTÊNCIA SOCIAL

**Ação:** 2878 Serviço de Proteção Especial de Média Complexidade

	2014-O	2015-R	2016-R	2017-R
<b>Total Financeiro por Ação:</b>	20.483.597,00	14.690.840,00	15.511.008,00	16.858.947,00

**Sub-Ação:** 1 Serviço de Proteção e Atendimento Especializado às Famílias e Indivíduos - PAEFI/CREAS

Unidades Administrativas	Produto	Unidade de Medida	Quantidade			
			2014-O	2015-R	2016-R	2017-R
0001 SECRETARIA DE ADMINISTRAÇÃO REGIONAL MUNICIPAL BARREIRO	Família acompanhada	Família	230	180	180	180
0002 SECRETARIA DE ADMINISTRAÇÃO REGIONAL MUNICIPAL CENTRO-SUL	Família acompanhada	Família	290	240	240	240
0003 SECRETARIA DE ADMINISTRAÇÃO REGIONAL MUNICIPAL LESTE	Família acompanhada	Família	290	240	240	240
0004 SECRETARIA DE ADMINISTRAÇÃO REGIONAL MUNICIPAL NORDESTE	Família acompanhada	Família	260	210	210	210
0005 SECRETARIA DE ADMINISTRAÇÃO REGIONAL MUNICIPAL NOROESTE	Família acompanhada	Família	360	310	310	310
0006 SECRETARIA DE ADMINISTRAÇÃO REGIONAL MUNICIPAL NORTE	Família acompanhada	Família	330	280	280	280
0007 SECRETARIA DE ADMINISTRAÇÃO REGIONAL MUNICIPAL OESTE	Família acompanhada	Família	400	350	350	350
0008 SECRETARIA DE ADMINISTRAÇÃO REGIONAL MUNICIPAL PAMPULHA	Família acompanhada	Família	180	130	130	130
0009 SECRETARIA DE ADMINISTRAÇÃO REGIONAL MUNICIPAL VENDA NOVA	Família acompanhada	Família	260	210	210	210
<b>Total Físico por Ação:</b>			<b>2.600</b>	<b>2.150</b>	<b>2.150</b>	<b>2.150</b>



**Área de Resultado:** Cidade de Todos

**Programa:** 20 Proteção Social Especial

**U.O.:** 1011 FUNDO MUNICIPAL DE ASSISTÊNCIA SOCIAL

**Ação:** 2878 Serviço de Proteção Especial de Média Complexidade

**Total Financeiro por Ação:** 2014-O 20.483.597,00 2015-R 14.690.840,00 2016-R 15.511.008,00 2017-R 16.858.947,00

**Sub-Ação:** 3 Serviço de Proteção aos Adolescentes em Cumprimento de Medidas Socioeducativas - LA/CREAS

Unidades Administrativas	Produto	Unidade de Medida	Quantidade			
			2014-O	2015-R	2016-R	2017-R
0001 SECRETARIA DE ADMINISTRAÇÃO REGIONAL MUNICIPAL BARREIRO	Pessoa atendida	Pessoa	0	132	132	132
0002 SECRETARIA DE ADMINISTRAÇÃO REGIONAL MUNICIPAL CENTRO-SUL	Pessoa atendida	Pessoa	0	195	195	195
0003 SECRETARIA DE ADMINISTRAÇÃO REGIONAL MUNICIPAL LESTE	Pessoa atendida	Pessoa	0	128	128	128
0004 SECRETARIA DE ADMINISTRAÇÃO REGIONAL MUNICIPAL NORDESTE	Pessoa atendida	Pessoa	0	107	107	107
0005 SECRETARIA DE ADMINISTRAÇÃO REGIONAL MUNICIPAL NOROESTE	Pessoa atendida	Pessoa	0	126	126	126
0006 SECRETARIA DE ADMINISTRAÇÃO REGIONAL MUNICIPAL NORTE	Pessoa atendida	Pessoa	0	104	104	104
0007 SECRETARIA DE ADMINISTRAÇÃO REGIONAL MUNICIPAL OESTE	Pessoa atendida	Pessoa	0	171	171	171
0008 SECRETARIA DE ADMINISTRAÇÃO REGIONAL MUNICIPAL PAMPULHA	Pessoa atendida	Pessoa	0	73	73	73
0009 SECRETARIA DE ADMINISTRAÇÃO REGIONAL MUNICIPAL VENDA NOVA	Pessoa atendida	Pessoa	0	133	133	133
<b>Total Físico por Ação:</b>			<b>0</b>	<b>1.169</b>	<b>1.169</b>	<b>1.169</b>

**Sub-Ação:** 4 Serviço de Proteção aos Adolescentes em Cumprimento de Medidas Socioeducativas - PSC/CREAS

Unidades Administrativas	Produto	Unidade de Medida	Quantidade			
			2014-O	2015-R	2016-R	2017-R
0001 SECRETARIA DE ADMINISTRAÇÃO REGIONAL MUNICIPAL BARREIRO	Pessoa atendida	Pessoa	0	186	186	186
0002 SECRETARIA DE ADMINISTRAÇÃO REGIONAL MUNICIPAL CENTRO-SUL	Pessoa atendida	Pessoa	0	182	182	182
0003 SECRETARIA DE ADMINISTRAÇÃO REGIONAL MUNICIPAL LESTE	Pessoa atendida	Pessoa	0	174	174	174
0004 SECRETARIA DE ADMINISTRAÇÃO REGIONAL MUNICIPAL NORDESTE	Pessoa atendida	Pessoa	0	215	215	215
0005 SECRETARIA DE ADMINISTRAÇÃO REGIONAL MUNICIPAL NOROESTE	Pessoa atendida	Pessoa	0	176	176	176
0006 SECRETARIA DE ADMINISTRAÇÃO REGIONAL MUNICIPAL NORTE	Pessoa atendida	Pessoa	0	165	165	165
0007 SECRETARIA DE ADMINISTRAÇÃO REGIONAL MUNICIPAL OESTE	Pessoa atendida	Pessoa	0	210	210	210
0008 SECRETARIA DE ADMINISTRAÇÃO REGIONAL MUNICIPAL PAMPULHA	Pessoa atendida	Pessoa	0	91	91	91
0009 SECRETARIA DE ADMINISTRAÇÃO REGIONAL MUNICIPAL VENDA NOVA	Pessoa atendida	Pessoa	0	162	162	162
<b>Total Físico por Ação:</b>			<b>0</b>	<b>1.561</b>	<b>1.561</b>	<b>1.561</b>

**Sub-Ação:** 6 Serviço Especializado em Abordagem Social /CREAS

Unidades Administrativas	Produto	Unidade de Medida	Quantidade			
			2014-O	2015-R	2016-R	2017-R
0001 SECRETARIA DE ADMINISTRAÇÃO REGIONAL MUNICIPAL BARREIRO	Pessoa abordada	Pessoa	200	200	200	200



**Área de Resultado:** Cidade de Todos

**Programa:** 20 Proteção Social Especial

**U.O.:** 1011 FUNDO MUNICIPAL DE ASSISTÊNCIA SOCIAL

**Ação:** 2878 Serviço de Proteção Especial de Média Complexidade

	<b>2014-O</b>	<b>2015-R</b>	<b>2016-R</b>	<b>2017-R</b>
<b>Total Financeiro por Ação:</b>	20.483.597,00	14.690.840,00	15.511.008,00	16.858.947,00

**Sub-Ação:** 6 Serviço Especializado em Abordagem Social /CREAS

Unidades Administrativas	Produto	Unidade de Medida	Quantidade			
			2014-O	2015-R	2016-R	2017-R
0002 SECRETARIA DE ADMINISTRAÇÃO REGIONAL MUNICIPAL CENTRO-SUL	Pessoa abordada	Pessoa	200	400	400	400
0003 SECRETARIA DE ADMINISTRAÇÃO REGIONAL MUNICIPAL LESTE	Pessoa abordada	Pessoa	200	200	200	200
0004 SECRETARIA DE ADMINISTRAÇÃO REGIONAL MUNICIPAL NORDESTE	Pessoa abordada	Pessoa	200	200	200	200
0005 SECRETARIA DE ADMINISTRAÇÃO REGIONAL MUNICIPAL NOROESTE	Pessoa abordada	Pessoa	200	200	200	200
0006 SECRETARIA DE ADMINISTRAÇÃO REGIONAL MUNICIPAL NORTE	Pessoa abordada	Pessoa	200	200	200	200
0007 SECRETARIA DE ADMINISTRAÇÃO REGIONAL MUNICIPAL OESTE	Pessoa abordada	Pessoa	200	200	200	200
0008 SECRETARIA DE ADMINISTRAÇÃO REGIONAL MUNICIPAL PAMPULHA	Pessoa abordada	Pessoa	200	200	200	200
0009 SECRETARIA DE ADMINISTRAÇÃO REGIONAL MUNICIPAL VENDA NOVA	Pessoa abordada	Pessoa	200	200	200	200
<b>Total Físico por Ação:</b>			<b>1.800</b>	<b>2.000</b>	<b>2.000</b>	<b>2.000</b>

**Sub-Ação:** 7 Serviço de Proteção Social Especial para Pessoas com Deficiência, Idosas e suas Famílias

Unidades Administrativas	Produto	Unidade de Medida	Quantidade			
			2014-O	2015-R	2016-R	2017-R
0001 SECRETARIA DE ADMINISTRAÇÃO REGIONAL MUNICIPAL BARREIRO	Pessoa atendida	Pessoa	0	50	50	50
0002 SECRETARIA DE ADMINISTRAÇÃO REGIONAL MUNICIPAL CENTRO-SUL	Pessoa atendida	Pessoa	0	50	50	50
0003 SECRETARIA DE ADMINISTRAÇÃO REGIONAL MUNICIPAL LESTE	Pessoa atendida	Pessoa	0	50	50	50
0004 SECRETARIA DE ADMINISTRAÇÃO REGIONAL MUNICIPAL NORDESTE	Pessoa atendida	Pessoa	0	50	50	50
0005 SECRETARIA DE ADMINISTRAÇÃO REGIONAL MUNICIPAL NOROESTE	Pessoa atendida	Pessoa	0	50	50	50
0006 SECRETARIA DE ADMINISTRAÇÃO REGIONAL MUNICIPAL NORTE	Pessoa atendida	Pessoa	0	50	50	50
0007 SECRETARIA DE ADMINISTRAÇÃO REGIONAL MUNICIPAL OESTE	Pessoa atendida	Pessoa	0	50	50	50
0008 SECRETARIA DE ADMINISTRAÇÃO REGIONAL MUNICIPAL PAMPULHA	Pessoa atendida	Pessoa	0	50	50	50
0009 SECRETARIA DE ADMINISTRAÇÃO REGIONAL MUNICIPAL VENDA NOVA	Pessoa atendida	Pessoa	0	50	50	50
<b>Total Físico por Ação:</b>			<b>0</b>	<b>450</b>	<b>450</b>	<b>450</b>


**Área de Resultado:** Cidade de Todos

**Programa:** 101 Promoção e Democratização das Práticas de Esportes e Lazer

**U.O.:** 3000 SECRETARIA MUNICIPAL DE ESPORTE E LAZER

**Ação:** 2534 Implantação, Manutenção e Recuperação de Equipamentos Esportivo:

	2014-O	2015-R	2016-R	2017-R
<b>Total Financeiro por Ação:</b>	557.000,00	,00	164.185,00	164.185,00

**Sub-Ação:** 3 Adote um Equipamento Esportivo

Unidades Administrativas	Produto	Unidade de Medida	Quantidade			
			2014-O	2015-R	2016-R	2017-R
0001 SECRETARIA DE ADMINISTRAÇÃO REGIONAL MUNICIPAL BARREIRO	Equipamento público adotado	Unidade	1	1	1	1
0003 SECRETARIA DE ADMINISTRAÇÃO REGIONAL MUNICIPAL LESTE	Equipamento público adotado	Unidade	1	1	1	1
0004 SECRETARIA DE ADMINISTRAÇÃO REGIONAL MUNICIPAL NORDESTE	Equipamento público adotado	Unidade	1	1	1	1
0005 SECRETARIA DE ADMINISTRAÇÃO REGIONAL MUNICIPAL NOROESTE	Equipamento público adotado	Unidade	1	1	1	1
0007 SECRETARIA DE ADMINISTRAÇÃO REGIONAL MUNICIPAL OESTE	Equipamento público adotado	Unidade	1	1	1	1
0008 SECRETARIA DE ADMINISTRAÇÃO REGIONAL MUNICIPAL PAMPULHA	Equipamento público adotado	Unidade	1	1	1	1
<b>Total Físico por Ação:</b>			<b>6</b>	<b>6</b>	<b>6</b>	<b>6</b>

**Sub-Ação:** 7 Aquisição de Equipamento de Lazer

Unidades Administrativas	Produto	Unidade de Medida	Quantidade			
			2014-O	2015-R	2016-R	2017-R
0001 SECRETARIA DE ADMINISTRAÇÃO REGIONAL MUNICIPAL BARREIRO	Equipamento Adquirido	Unidade	3	0	2	2
0002 SECRETARIA DE ADMINISTRAÇÃO REGIONAL MUNICIPAL CENTRO-SUL	Equipamento Adquirido	Unidade	3	0	2	2
0003 SECRETARIA DE ADMINISTRAÇÃO REGIONAL MUNICIPAL LESTE	Equipamento Adquirido	Unidade	3	0	2	2
0004 SECRETARIA DE ADMINISTRAÇÃO REGIONAL MUNICIPAL NORDESTE	Equipamento Adquirido	Unidade	4	0	2	2
0005 SECRETARIA DE ADMINISTRAÇÃO REGIONAL MUNICIPAL NOROESTE	Equipamento Adquirido	Unidade	4	0	3	3
0006 SECRETARIA DE ADMINISTRAÇÃO REGIONAL MUNICIPAL NORTE	Equipamento Adquirido	Unidade	3	0	2	2
0007 SECRETARIA DE ADMINISTRAÇÃO REGIONAL MUNICIPAL OESTE	Equipamento Adquirido	Unidade	4	0	3	3
0008 SECRETARIA DE ADMINISTRAÇÃO REGIONAL MUNICIPAL PAMPULHA	Equipamento Adquirido	Unidade	3	0	2	2
0009 SECRETARIA DE ADMINISTRAÇÃO REGIONAL MUNICIPAL VENDA NOVA	Equipamento Adquirido	Unidade	3	0	2	2
<b>Total Físico por Ação:</b>			<b>30</b>	<b>0</b>	<b>20</b>	<b>20</b>

**Sub-Ação:** 8 Implantação de Equipamento de Lazer

Unidades Administrativas	Produto	Unidade de Medida	Quantidade			
			2014-O	2015-R	2016-R	2017-R
0001 SECRETARIA DE ADMINISTRAÇÃO REGIONAL MUNICIPAL BARREIRO	Local/espço implantado	Unidade	3	0	2	2
0002 SECRETARIA DE ADMINISTRAÇÃO REGIONAL MUNICIPAL CENTRO-SUL	Local/espço implantado	Unidade	3	0	2	2
0003 SECRETARIA DE ADMINISTRAÇÃO REGIONAL MUNICIPAL LESTE	Local/espço implantado	Unidade	3	0	2	2
0004 SECRETARIA DE ADMINISTRAÇÃO REGIONAL MUNICIPAL NORDESTE	Local/espço implantado	Unidade	4	0	2	2


**Área de Resultado:** Cidade de Todos

**Programa:** 101 Promoção e Democratização das Práticas de Esportes e Lazer

**U.O.:** 3000 SECRETARIA MUNICIPAL DE ESPORTE E LAZER

**Ação:** 2534 Implantação, Manutenção e Recuperação de Equipamentos Esportivo:

	2014-O	2015-R	2016-R	2017-R
<b>Total Financeiro por Ação:</b>	557.000,00	,00	164.185,00	164.185,00

**Sub-Ação:** 8 Implantação de Equipamento de Lazer

Unidades Administrativas	Produto	Unidade de Medida	Quantidade			
			2014-O	2015-R	2016-R	2017-R
0005 SECRETARIA DE ADMINISTRAÇÃO REGIONAL MUNICIPAL NOROESTE	Local/espaco implantado	Unidade	4	0	3	3
0006 SECRETARIA DE ADMINISTRAÇÃO REGIONAL MUNICIPAL NORTE	Local/espaco implantado	Unidade	3	0	2	2
0007 SECRETARIA DE ADMINISTRAÇÃO REGIONAL MUNICIPAL OESTE	Local/espaco implantado	Unidade	4	0	3	3
0008 SECRETARIA DE ADMINISTRAÇÃO REGIONAL MUNICIPAL PAMPULHA	Local/espaco implantado	Unidade	3	0	2	2
0009 SECRETARIA DE ADMINISTRAÇÃO REGIONAL MUNICIPAL VENDA NOVA	Local/espaco implantado	Unidade	3	0	2	2
<b>Total Físico por Ação:</b>			<b>30</b>	<b>0</b>	<b>20</b>	<b>20</b>

**Sub-Ação:** 9 Manutenção e Conservação de Equipamentos de Lazer

Unidades Administrativas	Produto	Unidade de Medida	Quantidade			
			2014-O	2015-R	2016-R	2017-R
0001 SECRETARIA DE ADMINISTRAÇÃO REGIONAL MUNICIPAL BARREIRO	Equipamento implantado	Unidade	3	0	2	2
0002 SECRETARIA DE ADMINISTRAÇÃO REGIONAL MUNICIPAL CENTRO-SUL	Equipamento implantado	Unidade	3	0	2	2
0003 SECRETARIA DE ADMINISTRAÇÃO REGIONAL MUNICIPAL LESTE	Equipamento implantado	Unidade	3	0	2	2
0004 SECRETARIA DE ADMINISTRAÇÃO REGIONAL MUNICIPAL NORDESTE	Equipamento implantado	Unidade	4	0	2	2
0005 SECRETARIA DE ADMINISTRAÇÃO REGIONAL MUNICIPAL NOROESTE	Equipamento implantado	Unidade	4	0	3	3
0006 SECRETARIA DE ADMINISTRAÇÃO REGIONAL MUNICIPAL NORTE	Equipamento implantado	Unidade	3	0	2	2
0007 SECRETARIA DE ADMINISTRAÇÃO REGIONAL MUNICIPAL OESTE	Equipamento implantado	Unidade	4	0	3	3
0008 SECRETARIA DE ADMINISTRAÇÃO REGIONAL MUNICIPAL PAMPULHA	Equipamento implantado	Unidade	3	0	2	2
0009 SECRETARIA DE ADMINISTRAÇÃO REGIONAL MUNICIPAL VENDA NOVA	Equipamento implantado	Unidade	3	0	2	2
<b>Total Físico por Ação:</b>			<b>30</b>	<b>0</b>	<b>20</b>	<b>20</b>

**Sub-Ação:** 10 Ação Integrada SMAES/SMED

Unidades Administrativas	Produto	Unidade de Medida	Quantidade			
			2014-O	2015-R	2016-R	2017-R
0004 SECRETARIA DE ADMINISTRAÇÃO REGIONAL MUNICIPAL NORDESTE	Equipamento integrado	Unidade	3	3	3	3
0005 SECRETARIA DE ADMINISTRAÇÃO REGIONAL MUNICIPAL NOROESTE	Equipamento integrado	Unidade	1	1	1	1
0007 SECRETARIA DE ADMINISTRAÇÃO REGIONAL MUNICIPAL OESTE	Equipamento integrado	Unidade	1	1	1	1



**Demonstrativo Financeiro (Ação) e de Metas Físicas (SubAção/U.A.)  
Regionalizadas por Área de Resultado**

**Plano Plurianual de Ação Governamental**

**PPA 4: 2014 - 2017 / REVISÃO 1: 2015 - 2017**

**Área de Resultado:** Cidade de Todos

**Programa:** 101 Promoção e Democratização das Práticas de Esportes e Lazer

**U.O.:** 3000 SECRETARIA MUNICIPAL DE ESPORTE E LAZER

**Ação:** 2534 Implantação, Manutenção e Recuperação de Equipamentos Esportivo:

	2014-O	2015-R	2016-R	2017-R
<b>Total Financeiro por Ação:</b>	557.000,00	,00	164.185,00	164.185,00

**Sub-Ação:** 10 Ação Integrada SMAES/SMED

Unidades Administrativas	Produto	Unidade de Medida	Quantidade			
			2014-O	2015-R	2016-R	2017-R
0008 SECRETARIA DE ADMINISTRAÇÃO REGIONAL MUNICIPAL PAMPULHA	Equipamento integrado	Unidade	1	1	1	1
<b>Total Físico por Ação:</b>			<b>6</b>	<b>6</b>	<b>6</b>	<b>6</b>

**Área de Resultado:** Cidade de Todos

**Programa:** 113 Gestão da Política de Assistência Social

**U.O.:** 1011 FUNDO MUNICIPAL DE ASSISTÊNCIA SOCIAL

**Ação:** 2334 Gestão Compartilhada e Participação Social

	2014-O	2015-R	2016-R	2017-R
<b>Total Financeiro por Ação:</b>	114.320,00	1.023.941,00	623.405,00	1.156.833,00

**Sub-Ação:** 2 Apoio aos Conselhos Municipais

Unidades Administrativas	Produto	Unidade de Medida	Quantidade			
			2014-O	2015-R	2016-R	2017-R
0001 SECRETARIA DE ADMINISTRAÇÃO REGIONAL MUNICIPAL BARREIRO	Serviços Administrativos	Metas administrativas	-	-	-	-
0002 SECRETARIA DE ADMINISTRAÇÃO REGIONAL MUNICIPAL CENTRO-SUL	Serviços Administrativos	Metas administrativas	-	-	-	-
0003 SECRETARIA DE ADMINISTRAÇÃO REGIONAL MUNICIPAL LESTE	Serviços Administrativos	Metas administrativas	-	-	-	-
0004 SECRETARIA DE ADMINISTRAÇÃO REGIONAL MUNICIPAL NORDESTE	Serviços Administrativos	Metas administrativas	-	-	-	-
0005 SECRETARIA DE ADMINISTRAÇÃO REGIONAL MUNICIPAL NOROESTE	Serviços Administrativos	Metas administrativas	-	-	-	-
0006 SECRETARIA DE ADMINISTRAÇÃO REGIONAL MUNICIPAL NORTE	Serviços Administrativos	Metas administrativas	-	-	-	-
0007 SECRETARIA DE ADMINISTRAÇÃO REGIONAL MUNICIPAL OESTE	Serviços Administrativos	Metas administrativas	-	-	-	-
0008 SECRETARIA DE ADMINISTRAÇÃO REGIONAL MUNICIPAL PAMPULHA	Serviços Administrativos	Metas administrativas	-	-	-	-
0009 SECRETARIA DE ADMINISTRAÇÃO REGIONAL MUNICIPAL VENDA NOVA	Serviços Administrativos	Metas administrativas	-	-	-	-
<b>Total Físico por Ação:</b>			<b>0</b>	<b>0</b>	<b>0</b>	<b>0</b>

**Sub-Ação:** 3 Realização de Conferências

Unidades Administrativas	Produto	Unidade de Medida	Quantidade			
			2014-O	2015-R	2016-R	2017-R
0001 SECRETARIA DE ADMINISTRAÇÃO REGIONAL MUNICIPAL BARREIRO	Evento realizado	Unidade	0	1	0	1
0002 SECRETARIA DE ADMINISTRAÇÃO REGIONAL MUNICIPAL CENTRO-SUL	Evento realizado	Unidade	0	1	0	1
0003 SECRETARIA DE ADMINISTRAÇÃO REGIONAL MUNICIPAL LESTE	Evento realizado	Unidade	0	1	0	1



**Área de Resultado:** Cidade de Todos

**Programa:** 113 Gestão da Política de Assistência Social

**U.O.:** 1011 FUNDO MUNICIPAL DE ASSISTÊNCIA SOCIAL

**Ação:** 2334 Gestão Compartilhada e Participação Social

	2014-O	2015-R	2016-R	2017-R
<b>Total Financeiro por Ação:</b>	114.320,00	1.023.941,00	623.405,00	1.156.833,00

**Sub-Ação:** 3 Realização de Conferências

Unidades Administrativas	Produto	Unidade de Medida	Quantidade			
			2014-O	2015-R	2016-R	2017-R
0004 SECRETARIA DE ADMINISTRAÇÃO REGIONAL MUNICIPAL NORDESTE	Evento realizado	Unidade	0	1	0	1
0005 SECRETARIA DE ADMINISTRAÇÃO REGIONAL MUNICIPAL NOROESTE	Evento realizado	Unidade	0	1	0	1
0006 SECRETARIA DE ADMINISTRAÇÃO REGIONAL MUNICIPAL NORTE	Evento realizado	Unidade	0	1	0	1
0007 SECRETARIA DE ADMINISTRAÇÃO REGIONAL MUNICIPAL OESTE	Evento realizado	Unidade	0	1	0	1
0008 SECRETARIA DE ADMINISTRAÇÃO REGIONAL MUNICIPAL PAMPULHA	Evento realizado	Unidade	0	1	0	1
0009 SECRETARIA DE ADMINISTRAÇÃO REGIONAL MUNICIPAL VENDA NOVA	Evento realizado	Unidade	0	1	0	1
<b>Total Físico por Ação:</b>			<b>0</b>	<b>9</b>	<b>0</b>	<b>9</b>

**Sub-Ação:** 28 Ampliação da participação popular nos conselhos regionais de assistência social CORAS

Unidades Administrativas	Produto	Unidade de Medida	Quantidade			
			2014-O	2015-R	2016-R	2017-R
0001 SECRETARIA DE ADMINISTRAÇÃO REGIONAL MUNICIPAL BARREIRO	Participantes	Pessoa	0	100	100	100
0002 SECRETARIA DE ADMINISTRAÇÃO REGIONAL MUNICIPAL CENTRO-SUL	Participantes	Pessoa	0	100	100	100
0003 SECRETARIA DE ADMINISTRAÇÃO REGIONAL MUNICIPAL LESTE	Participantes	Pessoa	0	100	100	100
0004 SECRETARIA DE ADMINISTRAÇÃO REGIONAL MUNICIPAL NORDESTE	Participantes	Pessoa	0	100	100	100
0005 SECRETARIA DE ADMINISTRAÇÃO REGIONAL MUNICIPAL NOROESTE	Participantes	Pessoa	0	100	100	100
0006 SECRETARIA DE ADMINISTRAÇÃO REGIONAL MUNICIPAL NORTE	Participantes	Pessoa	0	100	100	100
0007 SECRETARIA DE ADMINISTRAÇÃO REGIONAL MUNICIPAL OESTE	Participantes	Pessoa	0	100	100	100
0008 SECRETARIA DE ADMINISTRAÇÃO REGIONAL MUNICIPAL PAMPULHA	Participantes	Pessoa	0	100	100	100
0009 SECRETARIA DE ADMINISTRAÇÃO REGIONAL MUNICIPAL VENDA NOVA	Participantes	Pessoa	0	100	100	100
<b>Total Físico por Ação:</b>			<b>0</b>	<b>900</b>	<b>900</b>	<b>900</b>


**Área de Resultado:** Cidade de Todos

**Programa:** 113 Gestão da Política de Assistência Social

**U.O.:** 1011 FUNDO MUNICIPAL DE ASSISTÊNCIA SOCIAL

**Ação:** 2804 Gestão dos Equipamentos e Promoção Social

	<b>2014-O</b>	<b>2015-R</b>	<b>2016-R</b>	<b>2017-R</b>
<b>Total Financeiro por Ação:</b>	,00	1.133.500,00	1.235.500,00	1.264.120,00

**Sub-Ação:** 1 Gestão dos Equipamentos e Promoção Social

Unidades Administrativas	Produto	Unidade de Medida	Quantidade			
			2014-O	2015-R	2016-R	2017-R
0001 SECRETARIA DE ADMINISTRAÇÃO REGIONAL MUNICIPAL BARREIRO	Serviços Administrativos	Metas administrativas	-	-	-	-
0002 SECRETARIA DE ADMINISTRAÇÃO REGIONAL MUNICIPAL CENTRO-SUL	Serviços Administrativos	Metas administrativas	-	-	-	-
0003 SECRETARIA DE ADMINISTRAÇÃO REGIONAL MUNICIPAL LESTE	Serviços Administrativos	Metas administrativas	-	-	-	-
0004 SECRETARIA DE ADMINISTRAÇÃO REGIONAL MUNICIPAL NORDESTE	Serviços Administrativos	Metas administrativas	-	-	-	-
0005 SECRETARIA DE ADMINISTRAÇÃO REGIONAL MUNICIPAL NOROESTE	Serviços Administrativos	Metas administrativas	-	-	-	-
0006 SECRETARIA DE ADMINISTRAÇÃO REGIONAL MUNICIPAL NORTE	Serviços Administrativos	Metas administrativas	-	-	-	-
0007 SECRETARIA DE ADMINISTRAÇÃO REGIONAL MUNICIPAL OESTE	Serviços Administrativos	Metas administrativas	-	-	-	-
0008 SECRETARIA DE ADMINISTRAÇÃO REGIONAL MUNICIPAL PAMPULHA	Serviços Administrativos	Metas administrativas	-	-	-	-
0009 SECRETARIA DE ADMINISTRAÇÃO REGIONAL MUNICIPAL VENDA NOVA	Serviços Administrativos	Metas administrativas	-	-	-	-
<b>Total Físico por Ação:</b>			<b>0</b>	<b>0</b>	<b>0</b>	<b>0</b>

**Área de Resultado:** Cidade de Todos

**Programa:** 123 Gestão da Política Social

**U.O.:** 1000 SECRETARIA MUNICIPAL DE POLÍTICAS SOCIAIS

**Ação:** 2804 Gestão dos Equipamentos e Promoção Social

	<b>2014-O</b>	<b>2015-R</b>	<b>2016-R</b>	<b>2017-R</b>
<b>Total Financeiro por Ação:</b>	6.874.191,00	27.061.297,00	27.412.799,00	27.783.278,00

**Sub-Ação:** 1 Gestão dos Equipamentos e Promoção Social

Unidades Administrativas	Produto	Unidade de Medida	Quantidade			
			2014-O	2015-R	2016-R	2017-R
0001 SECRETARIA DE ADMINISTRAÇÃO REGIONAL MUNICIPAL BARREIRO	Serviços Administrativos	Metas administrativas	-	-	-	-
0002 SECRETARIA DE ADMINISTRAÇÃO REGIONAL MUNICIPAL CENTRO-SUL	Serviços Administrativos	Metas administrativas	-	-	-	-
0003 SECRETARIA DE ADMINISTRAÇÃO REGIONAL MUNICIPAL LESTE	Serviços Administrativos	Metas administrativas	-	-	-	-
0004 SECRETARIA DE ADMINISTRAÇÃO REGIONAL MUNICIPAL NORDESTE	Serviços Administrativos	Metas administrativas	-	-	-	-
0005 SECRETARIA DE ADMINISTRAÇÃO REGIONAL MUNICIPAL NOROESTE	Serviços Administrativos	Metas administrativas	-	-	-	-
0006 SECRETARIA DE ADMINISTRAÇÃO REGIONAL MUNICIPAL NORTE	Serviços Administrativos	Metas administrativas	-	-	-	-
0007 SECRETARIA DE ADMINISTRAÇÃO REGIONAL MUNICIPAL OESTE	Serviços Administrativos	Metas administrativas	-	-	-	-
0008 SECRETARIA DE ADMINISTRAÇÃO REGIONAL MUNICIPAL PAMPULHA	Serviços Administrativos	Metas administrativas	-	-	-	-


**Demonstrativo Financeiro (Ação) e de Metas Físicas (SubAção/U.A.)  
Regionalizadas por Área de Resultado**
**Plano Plurianual de Ação Governamental**
**PPA 4: 2014 - 2017 / REVISÃO 1: 2015 - 2017**
**Área de Resultado:** Cidade de Todos

**Programa:** 123 Gestão da Política Social

**U.O.:** 1000 SECRETARIA MUNICIPAL DE POLÍTICAS SOCIAIS

**Ação:** 2804 Gestão dos Equipamentos e Promoção Social

	2014-O	2015-R	2016-R	2017-R
<b>Total Financeiro por Ação:</b>	6.874.191,00	27.061.297,00	27.412.799,00	27.783.278,00

**Sub-Ação:** 1 Gestão dos Equipamentos e Promoção Social

Unidades Administrativas	Produto	Unidade de Medida	Quantidade			
			2014-O	2015-R	2016-R	2017-R
0009 SECRETARIA DE ADMINISTRAÇÃO REGIONAL MUNICIPAL VENDA NOVA	Serviços Administrativos	Metas administrativas	-	-	-	-
<b>Total Físico por Ação:</b>			<b>0</b>	<b>0</b>	<b>0</b>	<b>0</b>

**Área de Resultado:** Cidade de Todos

**Programa:** 163 Promoção e Proteção às Crianças e Adolescentes e suas Famílias

**U.O.:** 1000 SECRETARIA MUNICIPAL DE POLÍTICAS SOCIAIS

**Ação:** 2859 Ações para a Promoção e Proteção dos Direitos da Criança, Adolesc

	2014-O	2015-R	2016-R	2017-R
<b>Total Financeiro por Ação:</b>	4.890.543,00	5.272.784,00	5.443.489,00	5.605.865,00

**Sub-Ação:** 1 Apoio aos Conselhos Tutelares

Unidades Administrativas	Produto	Unidade de Medida	Quantidade			
			2014-O	2015-R	2016-R	2017-R
0001 SECRETARIA DE ADMINISTRAÇÃO REGIONAL MUNICIPAL BARREIRO	Serviços Administrativos	Metas administrativas	-	-	-	-
0002 SECRETARIA DE ADMINISTRAÇÃO REGIONAL MUNICIPAL CENTRO-SUL	Serviços Administrativos	Metas administrativas	-	-	-	-
0003 SECRETARIA DE ADMINISTRAÇÃO REGIONAL MUNICIPAL LESTE	Serviços Administrativos	Metas administrativas	-	-	-	-
0004 SECRETARIA DE ADMINISTRAÇÃO REGIONAL MUNICIPAL NORDESTE	Serviços Administrativos	Metas administrativas	-	-	-	-
0005 SECRETARIA DE ADMINISTRAÇÃO REGIONAL MUNICIPAL NOROESTE	Serviços Administrativos	Metas administrativas	-	-	-	-
0006 SECRETARIA DE ADMINISTRAÇÃO REGIONAL MUNICIPAL NORTE	Serviços Administrativos	Metas administrativas	-	-	-	-
0007 SECRETARIA DE ADMINISTRAÇÃO REGIONAL MUNICIPAL OESTE	Serviços Administrativos	Metas administrativas	-	-	-	-
0008 SECRETARIA DE ADMINISTRAÇÃO REGIONAL MUNICIPAL PAMPULHA	Serviços Administrativos	Metas administrativas	-	-	-	-
0009 SECRETARIA DE ADMINISTRAÇÃO REGIONAL MUNICIPAL VENDA NOVA	Serviços Administrativos	Metas administrativas	-	-	-	-
<b>Total Físico por Ação:</b>			<b>0</b>	<b>0</b>	<b>0</b>	<b>0</b>



**Demonstrativo Financeiro (Ação) e de Metas Físicas (SubAção/U.A.)  
Regionalizadas por Área de Resultado**

**Plano Plurianual de Ação Governamental**

**PPA 4: 2014 - 2017 / REVISÃO 1: 2015 - 2017**

**Área de Resultado:** Cidade de Todos

**Programa:** 234 BH Cidadania e o SUAS - Sistema Único de Assistência Social

**U.O.:** 1011 FUNDO MUNICIPAL DE ASSISTÊNCIA SOCIAL

**Ação:** 2804 Gestão dos Equipamentos e Promoção Social

	2014-O	2015-R	2016-R	2017-R
<b>Total Financeiro por Ação:</b>	1.316.546,00	,00	1.118.621,00	1.118.621,00

**Sub-Ação:** 1 Gestão dos Equipamentos e Promoção Social

Unidades Administrativas	Produto	Unidade de Medida	Quantidade			
			2014-O	2015-R	2016-R	2017-R
0001 SECRETARIA DE ADMINISTRAÇÃO REGIONAL MUNICIPAL BARREIRO	Serviços Administrativos	Metas administrativas	-	-	-	-
0002 SECRETARIA DE ADMINISTRAÇÃO REGIONAL MUNICIPAL CENTRO-SUL	Serviços Administrativos	Metas administrativas	-	-	-	-
0003 SECRETARIA DE ADMINISTRAÇÃO REGIONAL MUNICIPAL LESTE	Serviços Administrativos	Metas administrativas	-	-	-	-
0004 SECRETARIA DE ADMINISTRAÇÃO REGIONAL MUNICIPAL NORDESTE	Serviços Administrativos	Metas administrativas	-	-	-	-
0005 SECRETARIA DE ADMINISTRAÇÃO REGIONAL MUNICIPAL NOROESTE	Serviços Administrativos	Metas administrativas	-	-	-	-
0006 SECRETARIA DE ADMINISTRAÇÃO REGIONAL MUNICIPAL NORTE	Serviços Administrativos	Metas administrativas	-	-	-	-
0007 SECRETARIA DE ADMINISTRAÇÃO REGIONAL MUNICIPAL OESTE	Serviços Administrativos	Metas administrativas	-	-	-	-
0008 SECRETARIA DE ADMINISTRAÇÃO REGIONAL MUNICIPAL PAMPULHA	Serviços Administrativos	Metas administrativas	-	-	-	-
0009 SECRETARIA DE ADMINISTRAÇÃO REGIONAL MUNICIPAL VENDA NOVA	Serviços Administrativos	Metas administrativas	-	-	-	-
<b>Total Físico por Ação:</b>			<b>0</b>	<b>0</b>	<b>0</b>	<b>0</b>

**Área de Resultado:** Cidade de Todos

**Programa:** 234 BH Cidadania e o SUAS - Sistema Único de Assistência Social

**U.O.:** 2702 SUPERINTENDÊNCIA DE DESENVOLVIMENTO DA CAPITAL

**Ação:** 1220 Construção, Ampliação e Reforma de Unidades de Assistência Social

	2014-O	2015-R	2016-R	2017-R
<b>Total Financeiro por Ação:</b>	19.822.146,00	13.366.551,00	9.985.427,00	8.176.943,00

**Sub-Ação:** 1 Construção, Ampliação e Reforma de Unidades de Assistência Social

Unidades Administrativas	Produto	Unidade de Medida	Quantidade			
			2014-O	2015-R	2016-R	2017-R
0001 SECRETARIA DE ADMINISTRAÇÃO REGIONAL MUNICIPAL BARREIRO	Obra executada	Unidade	1	1	1	1
0002 SECRETARIA DE ADMINISTRAÇÃO REGIONAL MUNICIPAL CENTRO-SUL	Obra executada	Unidade	0	1	1	1
0003 SECRETARIA DE ADMINISTRAÇÃO REGIONAL MUNICIPAL LESTE	Obra executada	Unidade	1	1	1	1
0004 SECRETARIA DE ADMINISTRAÇÃO REGIONAL MUNICIPAL NORDESTE	Obra executada	Unidade	1	0	0	0
0005 SECRETARIA DE ADMINISTRAÇÃO REGIONAL MUNICIPAL NOROESTE	Obra executada	Unidade	0	1	1	1
0006 SECRETARIA DE ADMINISTRAÇÃO REGIONAL MUNICIPAL NORTE	Obra executada	Unidade	0	1	1	1
0007 SECRETARIA DE ADMINISTRAÇÃO REGIONAL MUNICIPAL OESTE	Obra executada	Unidade	1	0	0	0


**Demonstrativo Financeiro (Ação) e de Metas Físicas (SubAção/U.A.)  
Regionalizadas por Área de Resultado**
**Plano Plurianual de Ação Governamental**
**PPA 4: 2014 - 2017 / REVISÃO 1: 2015 - 2017**
**Área de Resultado:** Cidade de Todos

**Programa:** 234 BH Cidadania e o SUAS - Sistema Único de Assistência Social

**U.O.:** 2702 SUPERINTENDÊNCIA DE DESENVOLVIMENTO DA CAPITAL

**Ação:** 1220 Construção, Ampliação e Reforma de Unidades de Assistência Social

	2014-O	2015-R	2016-R	2017-R
<b>Total Financeiro por Ação:</b>	19.822.146,00	13.366.551,00	9.985.427,00	8.176.943,00

**Sub-Ação:** 1 Construção, Ampliação e Reforma de Unidades de Assistência Social

Unidades Administrativas	Produto	Unidade de Medida	Quantidade			
			2014-O	2015-R	2016-R	2017-R
0008 SECRETARIA DE ADMINISTRAÇÃO REGIONAL MUNICIPAL PAMPULHA	Obra executada	Unidade	0	1	1	1
<b>Total Físico por Ação:</b>			<b>4</b>	<b>6</b>	<b>6</b>	<b>6</b>

**Sub-Ação:** 2 Construção e/ou Reforma de Espaços BH Cidadania

Unidades Administrativas	Produto	Unidade de Medida	Quantidade			
			2014-O	2015-R	2016-R	2017-R
0001 SECRETARIA DE ADMINISTRAÇÃO REGIONAL MUNICIPAL BARREIRO	Obra executada	Unidade	1	1	1	1
0002 SECRETARIA DE ADMINISTRAÇÃO REGIONAL MUNICIPAL CENTRO-SUL	Obra executada	Unidade	0	1	1	1
0003 SECRETARIA DE ADMINISTRAÇÃO REGIONAL MUNICIPAL LESTE	Obra executada	Unidade	3	0	0	0
0004 SECRETARIA DE ADMINISTRAÇÃO REGIONAL MUNICIPAL NORDESTE	Obra executada	Unidade	2	1	1	1
0006 SECRETARIA DE ADMINISTRAÇÃO REGIONAL MUNICIPAL NORTE	Obra executada	Unidade	0	1	1	1
0007 SECRETARIA DE ADMINISTRAÇÃO REGIONAL MUNICIPAL OESTE	Obra executada	Unidade	1	1	1	1
0008 SECRETARIA DE ADMINISTRAÇÃO REGIONAL MUNICIPAL PAMPULHA	Obra executada	Unidade	1	0	0	0
0009 SECRETARIA DE ADMINISTRAÇÃO REGIONAL MUNICIPAL VENDA NOVA	Obra executada	Unidade	1	1	1	1
<b>Total Físico por Ação:</b>			<b>9</b>	<b>6</b>	<b>6</b>	<b>6</b>

**Área de Resultado:** Cidade de Todos

**Programa:** 235 Programa de Atendimento ao Idoso

**U.O.:** 2702 SUPERINTENDÊNCIA DE DESENVOLVIMENTO DA CAPITAL

**Ação:** 1213 Construção, Ampliação e Reforma de Equipamentos Esportivos e Áre:

	2014-O	2015-R	2016-R	2017-R
<b>Total Financeiro por Ação:</b>	2.041.721,00	1.991.741,00	1.593.394,00	995.872,00

**Sub-Ação:** 1 Construção, Ampliação e Reforma de Equipamentos Esportivos e Áreas de Lazer

Unidades Administrativas	Produto	Unidade de Medida	Quantidade			
			2014-O	2015-R	2016-R	2017-R
0005 SECRETARIA DE ADMINISTRAÇÃO REGIONAL MUNICIPAL NOROESTE	Próprio construído, ampliado, reformado ou mantido	Unidade	1	1	1	1
<b>Total Físico por Ação:</b>			<b>1</b>	<b>1</b>	<b>1</b>	<b>1</b>


**Demonstrativo Financeiro (Ação) e de Metas Físicas (SubAção/U.A.)  
Regionalizadas por Área de Resultado**
**Plano Plurianual de Ação Governamental**
**PPA 4: 2014 - 2017 / REVISÃO 1: 2015 - 2017**
**Área de Resultado:** Cidade de Todos

**Programa:** 236 Direito de Todos

**U.O.:** 2702 SUPERINTENDÊNCIA DE DESENVOLVIMENTO DA CAPITAL

**Ação:** 1220 Construção, Ampliação e Reforma de Unidades de Assistência Social

	2014-O	2015-R	2016-R	2017-R
<b>Total Financeiro por Ação:</b>	4.081.924,00	,00	,00	,00

**Sub-Ação:** 3 Construção do Centro de Referência da Juventude

Unidades Administrativas	Produto	Unidade de Medida	Quantidade			
			2014-O	2015-R	2016-R	2017-R
0002 SECRETARIA DE ADMINISTRAÇÃO REGIONAL MUNICIPAL CENTRO-SUL	Obra executada	Percentual de execução	33	0	0	0
<b>Total Físico por Ação:</b>			<b>33</b>	<b>0</b>	<b>0</b>	<b>0</b>

**Área de Resultado:** Cidade de Todos

**Programa:** 236 Direito de Todos

**U.O.:** 2702 SUPERINTENDÊNCIA DE DESENVOLVIMENTO DA CAPITAL

**Ação:** 1268 Construção, Ampliação e Reforma de Restaurantes Populares

	2014-O	2015-R	2016-R	2017-R
<b>Total Financeiro por Ação:</b>	3.800.000,00	3.441.789,00	3.353.432,00	3.220.895,00

**Sub-Ação:** 1 Construção, Ampliação e Reforma de Restaurantes Populares

Unidades Administrativas	Produto	Unidade de Medida	Quantidade			
			2014-O	2015-R	2016-R	2017-R
0001 SECRETARIA DE ADMINISTRAÇÃO REGIONAL MUNICIPAL BARREIRO	Próprio construído, ampliado, reformado ou mantido	Unidade	0	0	1	0
0002 SECRETARIA DE ADMINISTRAÇÃO REGIONAL MUNICIPAL CENTRO-SUL	Próprio construído, ampliado, reformado ou mantido	Unidade	1	1	0	0
0004 SECRETARIA DE ADMINISTRAÇÃO REGIONAL MUNICIPAL NORDESTE	Próprio construído, ampliado, reformado ou mantido	Unidade	1	0	1	0
<b>Total Físico por Ação:</b>			<b>2</b>	<b>1</b>	<b>2</b>	<b>0</b>

**Área de Resultado:** Cidade de Todos

**Programa:** 238 Promoção do Esporte e do Lazer

**U.O.:** 2702 SUPERINTENDÊNCIA DE DESENVOLVIMENTO DA CAPITAL

**Ação:** 1213 Construção, Ampliação e Reforma de Equipamentos Esportivos e Áreas de Lazer

	2014-O	2015-R	2016-R	2017-R
<b>Total Financeiro por Ação:</b>	22.582.283,00	28.318.467,00	24.876.498,00	25.434.290,00

**Sub-Ação:** 1 Construção, Ampliação e Reforma de Equipamentos Esportivos e Áreas de Lazer

Unidades Administrativas	Produto	Unidade de Medida	Quantidade			
			2014-O	2015-R	2016-R	2017-R
0001 SECRETARIA DE ADMINISTRAÇÃO REGIONAL MUNICIPAL BARREIRO	Próprio construído, ampliado, reformado ou mantido	Unidade	1	2	1	1


**Área de Resultado:** Cidade de Todos

**Programa:** 238 Promoção do Esporte e do Lazer

**U.O.:** 2702 SUPERINTENDÊNCIA DE DESENVOLVIMENTO DA CAPITAL

**Ação:** 1213 Construção, Ampliação e Reforma de Equipamentos Esportivos e Áreas de Lazer

	2014-O	2015-R	2016-R	2017-R
<b>Total Financeiro por Ação:</b>	22.582.283,00	28.318.467,00	24.876.498,00	25.434.290,00

**Sub-Ação:** 1 Construção, Ampliação e Reforma de Equipamentos Esportivos e Áreas de Lazer

Unidades Administrativas	Produto	Unidade de Medida	Quantidade			
			2014-O	2015-R	2016-R	2017-R
0002 SECRETARIA DE ADMINISTRAÇÃO REGIONAL MUNICIPAL CENTRO-SUL	Próprio construído, ampliado, reformado ou mantido	Unidade	2	1	1	1
0003 SECRETARIA DE ADMINISTRAÇÃO REGIONAL MUNICIPAL LESTE	Próprio construído, ampliado, reformado ou mantido	Unidade	2	2	1	1
0004 SECRETARIA DE ADMINISTRAÇÃO REGIONAL MUNICIPAL NORDESTE	Próprio construído, ampliado, reformado ou mantido	Unidade	2	2	1	1
0005 SECRETARIA DE ADMINISTRAÇÃO REGIONAL MUNICIPAL NOROESTE	Próprio construído, ampliado, reformado ou mantido	Unidade	5	2	1	1
0006 SECRETARIA DE ADMINISTRAÇÃO REGIONAL MUNICIPAL NORTE	Próprio construído, ampliado, reformado ou mantido	Unidade	2	1	1	1
0007 SECRETARIA DE ADMINISTRAÇÃO REGIONAL MUNICIPAL OESTE	Próprio construído, ampliado, reformado ou mantido	Unidade	1	2	1	1
0008 SECRETARIA DE ADMINISTRAÇÃO REGIONAL MUNICIPAL PAMPULHA	Próprio construído, ampliado, reformado ou mantido	Unidade	3	1	1	1
0009 SECRETARIA DE ADMINISTRAÇÃO REGIONAL MUNICIPAL VENDA NOVA	Próprio construído, ampliado, reformado ou mantido	Unidade	1	1	1	1
<b>Total Físico por Ação:</b>			<b>19</b>	<b>14</b>	<b>9</b>	<b>9</b>

**Área de Resultado:** Cidade de Todos

**Programa:** 238 Promoção do Esporte e do Lazer

**U.O.:** 3000 SECRETARIA MUNICIPAL DE ESPORTE E LAZER

**Ação:** 2534 Implantação, Manutenção e Recuperação de Equipamentos Esportivo:

	2014-O	2015-R	2016-R	2017-R
<b>Total Financeiro por Ação:</b>	7.397.500,00	6.725.025,00	7.813.534,00	7.933.194,00

**Sub-Ação:** 1 Manutenção, Conservação, Pequenas Reformas e Custeio de Equipamentos Esportivos

Unidades Administrativas	Produto	Unidade de Medida	Quantidade			
			2014-O	2015-R	2016-R	2017-R
0001 SECRETARIA DE ADMINISTRAÇÃO REGIONAL MUNICIPAL BARREIRO	Equipamento Público Mantido	Unidade	9	9	9	9
0002 SECRETARIA DE ADMINISTRAÇÃO REGIONAL MUNICIPAL CENTRO-SUL	Equipamento Público Mantido	Unidade	3	3	3	3
0003 SECRETARIA DE ADMINISTRAÇÃO REGIONAL MUNICIPAL LESTE	Equipamento Público Mantido	Unidade	8	8	8	8
0004 SECRETARIA DE ADMINISTRAÇÃO REGIONAL MUNICIPAL NORDESTE	Equipamento Público Mantido	Unidade	7	7	7	7
0005 SECRETARIA DE ADMINISTRAÇÃO REGIONAL MUNICIPAL NOROESTE	Equipamento Público Mantido	Unidade	8	8	9	9


**Área de Resultado:** Cidade de Todos

**Programa:** 238 Promoção do Esporte e do Lazer

**U.O.:** 3000 SECRETARIA MUNICIPAL DE ESPORTE E LAZER

**Ação:** 2534 Implantação, Manutenção e Recuperação de Equipamentos Esportivo:

	<b>2014-O</b>	<b>2015-R</b>	<b>2016-R</b>	<b>2017-R</b>
<b>Total Financeiro por Ação:</b>	7.397.500,00	6.725.025,00	7.813.534,00	7.933.194,00

**Sub-Ação:** 1 Manutenção, Conservação, Pequenas Reformas e Custeio de Equipamentos Esportivos

Unidades Administrativas	Produto	Unidade de Medida	Quantidade			
			2014-O	2015-R	2016-R	2017-R
0006 SECRETARIA DE ADMINISTRAÇÃO REGIONAL MUNICIPAL NORTE	Equipamento Público Mantido	Unidade	8	8	8	8
0007 SECRETARIA DE ADMINISTRAÇÃO REGIONAL MUNICIPAL OESTE	Equipamento Público Mantido	Unidade	8	8	8	8
0008 SECRETARIA DE ADMINISTRAÇÃO REGIONAL MUNICIPAL PAMPULHA	Equipamento Público Mantido	Unidade	8	8	8	8
0009 SECRETARIA DE ADMINISTRAÇÃO REGIONAL MUNICIPAL VENDA NOVA	Equipamento Público Mantido	Unidade	4	4	4	4
<b>Total Físico por Ação:</b>			<b>63</b>	<b>63</b>	<b>64</b>	<b>64</b>

**Sub-Ação:** 4 Aquisição de Academias a Céu Aberto

Unidades Administrativas	Produto	Unidade de Medida	Quantidade			
			2014-O	2015-R	2016-R	2017-R
0001 SECRETARIA DE ADMINISTRAÇÃO REGIONAL MUNICIPAL BARREIRO	Academia adquirida	Unidade	5	0	5	4
0002 SECRETARIA DE ADMINISTRAÇÃO REGIONAL MUNICIPAL CENTRO-SUL	Academia adquirida	Unidade	4	0	4	4
0003 SECRETARIA DE ADMINISTRAÇÃO REGIONAL MUNICIPAL LESTE	Academia adquirida	Unidade	5	0	5	5
0004 SECRETARIA DE ADMINISTRAÇÃO REGIONAL MUNICIPAL NORDESTE	Academia adquirida	Unidade	5	0	5	5
0005 SECRETARIA DE ADMINISTRAÇÃO REGIONAL MUNICIPAL NOROESTE	Academia adquirida	Unidade	4	0	4	5
0006 SECRETARIA DE ADMINISTRAÇÃO REGIONAL MUNICIPAL NORTE	Academia adquirida	Unidade	4	0	4	4
0007 SECRETARIA DE ADMINISTRAÇÃO REGIONAL MUNICIPAL OESTE	Academia adquirida	Unidade	5	0	5	5
0008 SECRETARIA DE ADMINISTRAÇÃO REGIONAL MUNICIPAL PAMPULHA	Academia adquirida	Unidade	4	0	4	4
0009 SECRETARIA DE ADMINISTRAÇÃO REGIONAL MUNICIPAL VENDA NOVA	Academia adquirida	Unidade	4	0	4	4
<b>Total Físico por Ação:</b>			<b>40</b>	<b>0</b>	<b>40</b>	<b>40</b>

**Sub-Ação:** 5 Ampliação do Programa Academias a Céu Aberto

Unidades Administrativas	Produto	Unidade de Medida	Quantidade			
			2014-O	2015-R	2016-R	2017-R
0001 SECRETARIA DE ADMINISTRAÇÃO REGIONAL MUNICIPAL BARREIRO	Equipamento público com projeto implantado	Unidade	19	10	6	4
0002 SECRETARIA DE ADMINISTRAÇÃO REGIONAL MUNICIPAL CENTRO-SUL	Equipamento público com projeto implantado	Unidade	18	10	6	4
0003 SECRETARIA DE ADMINISTRAÇÃO REGIONAL MUNICIPAL LESTE	Equipamento público com projeto implantado	Unidade	19	10	6	5
0004 SECRETARIA DE ADMINISTRAÇÃO REGIONAL MUNICIPAL NORDESTE	Equipamento público com projeto implantado	Unidade	19	10	6	5


**Área de Resultado:** Cidade de Todos

**Programa:** 238 Promoção do Esporte e do Lazer

**U.O.:** 3000 SECRETARIA MUNICIPAL DE ESPORTE E LAZER

**Ação:** 2534 Implantação, Manutenção e Recuperação de Equipamentos Esportivo:

	<b>2014-O</b>	<b>2015-R</b>	<b>2016-R</b>	<b>2017-R</b>
<b>Total Financeiro por Ação:</b>	7.397.500,00	6.725.025,00	7.813.534,00	7.933.194,00

**Sub-Ação:** 5 Ampliação do Programa Academias a Céu Aberto

Unidades Administrativas	Produto	Unidade de Medida	Quantidade			
			2014-O	2015-R	2016-R	2017-R
0005 SECRETARIA DE ADMINISTRAÇÃO REGIONAL MUNICIPAL NOROESTE	Equipamento público com projeto implantado	Unidade	19	10	6	5
0006 SECRETARIA DE ADMINISTRAÇÃO REGIONAL MUNICIPAL NORTE	Equipamento público com projeto implantado	Unidade	19	10	6	4
0007 SECRETARIA DE ADMINISTRAÇÃO REGIONAL MUNICIPAL OESTE	Equipamento público com projeto implantado	Unidade	19	10	6	5
0008 SECRETARIA DE ADMINISTRAÇÃO REGIONAL MUNICIPAL PAMPULHA	Equipamento público com projeto implantado	Unidade	19	10	6	4
0009 SECRETARIA DE ADMINISTRAÇÃO REGIONAL MUNICIPAL VENDA NOVA	Equipamento público com projeto implantado	Unidade	19	10	6	4
<b>Total Físico por Ação:</b>			<b>170</b>	<b>90</b>	<b>54</b>	<b>40</b>

**Sub-Ação:** 6 Manutenção e Custeio das Academias a Céu Aberto

Unidades Administrativas	Produto	Unidade de Medida	Quantidade			
			2014-O	2015-R	2016-R	2017-R
0001 SECRETARIA DE ADMINISTRAÇÃO REGIONAL MUNICIPAL BARREIRO	Academia a Céu Aberto mantida	Unidade	38	42	54	54
0002 SECRETARIA DE ADMINISTRAÇÃO REGIONAL MUNICIPAL CENTRO-SUL	Academia a Céu Aberto mantida	Unidade	38	42	54	54
0003 SECRETARIA DE ADMINISTRAÇÃO REGIONAL MUNICIPAL LESTE	Academia a Céu Aberto mantida	Unidade	39	43	56	56
0004 SECRETARIA DE ADMINISTRAÇÃO REGIONAL MUNICIPAL NORDESTE	Academia a Céu Aberto mantida	Unidade	39	42	54	54
0005 SECRETARIA DE ADMINISTRAÇÃO REGIONAL MUNICIPAL NOROESTE	Academia a Céu Aberto mantida	Unidade	39	42	54	54
0006 SECRETARIA DE ADMINISTRAÇÃO REGIONAL MUNICIPAL NORTE	Academia a Céu Aberto mantida	Unidade	38	42	54	54
0007 SECRETARIA DE ADMINISTRAÇÃO REGIONAL MUNICIPAL OESTE	Academia a Céu Aberto mantida	Unidade	39	42	54	54
0008 SECRETARIA DE ADMINISTRAÇÃO REGIONAL MUNICIPAL PAMPULHA	Academia a Céu Aberto mantida	Unidade	38	42	54	54
0009 SECRETARIA DE ADMINISTRAÇÃO REGIONAL MUNICIPAL VENDA NOVA	Academia a Céu Aberto mantida	Unidade	38	43	56	56
<b>Total Físico por Ação:</b>			<b>346</b>	<b>380</b>	<b>490</b>	<b>490</b>



**Demonstrativo Financeiro (Ação) e de Metas Físicas (SubAção/U.A.)  
Regionalizadas por Área de Resultado**

**Plano Plurianual de Ação Governamental**

**PPA 4: 2014 - 2017 / REVISÃO 1: 2015 - 2017**

**Área de Resultado:** Cultura

**Programa:** 154 Fomento, Incentivo e Desenvolvimento Cultural

**U.O.:** 207 FUNDAÇÃO MUNICIPAL DE CULTURA

**Ação:** 2371 Fomento e Estímulo à Cultura

	<b>2014-O</b>	<b>2015-R</b>	<b>2016-R</b>	<b>2017-R</b>
<b>Total Financeiro por Ação:</b>	18.662.540,00	15.603.680,00	16.813.590,00	19.863.680,00

**Sub-Ação:** 1 Fomento à Produção e Difusão Cultural

Unidades Administrativas	Produto	Unidade de Medida	Quantidade			
			2014-O	2015-R	2016-R	2017-R
0001 SECRETARIA DE ADMINISTRAÇÃO REGIONAL MUNICIPAL BARREIRO	Ação realizada	Unidade	537	548	571	597
0002 SECRETARIA DE ADMINISTRAÇÃO REGIONAL MUNICIPAL CENTRO-SUL	Ação realizada	Unidade	537	548	571	597
0003 SECRETARIA DE ADMINISTRAÇÃO REGIONAL MUNICIPAL LESTE	Ação realizada	Unidade	537	548	571	597
0004 SECRETARIA DE ADMINISTRAÇÃO REGIONAL MUNICIPAL NORDESTE	Ação realizada	Unidade	537	548	571	597
0005 SECRETARIA DE ADMINISTRAÇÃO REGIONAL MUNICIPAL NOROESTE	Ação realizada	Unidade	537	548	571	597
0006 SECRETARIA DE ADMINISTRAÇÃO REGIONAL MUNICIPAL NORTE	Ação realizada	Unidade	537	548	571	597
0007 SECRETARIA DE ADMINISTRAÇÃO REGIONAL MUNICIPAL OESTE	Ação realizada	Unidade	537	548	571	597
0008 SECRETARIA DE ADMINISTRAÇÃO REGIONAL MUNICIPAL PAMPULHA	Ação realizada	Unidade	537	548	571	597
0009 SECRETARIA DE ADMINISTRAÇÃO REGIONAL MUNICIPAL VENDA NOVA	Ação realizada	Unidade	537	548	571	597
<b>Total Físico por Ação:</b>			<b>4.833</b>	<b>4.932</b>	<b>5.139</b>	<b>5.373</b>

**Sub-Ação:** 2 Iniciativas de Formação e Qualificação na Área Cultural

Unidades Administrativas	Produto	Unidade de Medida	Quantidade			
			2014-O	2015-R	2016-R	2017-R
0001 SECRETARIA DE ADMINISTRAÇÃO REGIONAL MUNICIPAL BARREIRO	Ação realizada	Unidade	56	59	62	67
0002 SECRETARIA DE ADMINISTRAÇÃO REGIONAL MUNICIPAL CENTRO-SUL	Ação realizada	Unidade	56	59	62	67
0003 SECRETARIA DE ADMINISTRAÇÃO REGIONAL MUNICIPAL LESTE	Ação realizada	Unidade	56	59	62	67
0004 SECRETARIA DE ADMINISTRAÇÃO REGIONAL MUNICIPAL NORDESTE	Ação realizada	Unidade	56	59	62	67
0005 SECRETARIA DE ADMINISTRAÇÃO REGIONAL MUNICIPAL NOROESTE	Ação realizada	Unidade	56	59	62	67
0006 SECRETARIA DE ADMINISTRAÇÃO REGIONAL MUNICIPAL NORTE	Ação realizada	Unidade	56	59	62	67
0007 SECRETARIA DE ADMINISTRAÇÃO REGIONAL MUNICIPAL OESTE	Ação realizada	Unidade	56	59	62	67
0008 SECRETARIA DE ADMINISTRAÇÃO REGIONAL MUNICIPAL PAMPULHA	Ação realizada	Unidade	56	59	62	67
0009 SECRETARIA DE ADMINISTRAÇÃO REGIONAL MUNICIPAL VENDA NOVA	Ação realizada	Unidade	56	59	62	67
<b>Total Físico por Ação:</b>			<b>504</b>	<b>531</b>	<b>558</b>	<b>603</b>

**Sub-Ação:** 4 Atendimento aos Usuários das Unidades (Bibliotecas, Centros Culturais, CCBH, MAP e Teatros)

Unidades Administrativas	Produto	Unidade de Medida	Quantidade			
			2014-O	2015-R	2016-R	2017-R
0001 SECRETARIA DE ADMINISTRAÇÃO REGIONAL MUNICIPAL BARREIRO	Usuário atendido	Pessoa	13.397	25.723	25.723	25.723



**Área de Resultado:** Cultura

**Programa:** 154 Fomento, Incentivo e Desenvolvimento Cultural

**U.O.:** 207 FUNDAÇÃO MUNICIPAL DE CULTURA

**Ação:** 2371 Fomento e Estímulo à Cultura

	2014-O	2015-R	2016-R	2017-R
<b>Total Financeiro por Ação:</b>	18.662.540,00	15.603.680,00	16.813.590,00	19.863.680,00

**Sub-Ação:** 4 Atendimento aos Usuários das Unidades (Bibliotecas, Centros Culturais, CCBH, MAP e Teatros)

Unidades Administrativas	Produto	Unidade de Medida	Quantidade			
			2014-O	2015-R	2016-R	2017-R
0002 SECRETARIA DE ADMINISTRAÇÃO REGIONAL MUNICIPAL CENTRO-SUL	Usuário atendido	Pessoa	13.397	36.886	36.886	36.886
0003 SECRETARIA DE ADMINISTRAÇÃO REGIONAL MUNICIPAL LESTE	Usuário atendido	Pessoa	13.397	17.330	17.330	17.330
0004 SECRETARIA DE ADMINISTRAÇÃO REGIONAL MUNICIPAL NORDESTE	Usuário atendido	Pessoa	13.397	5.018	5.018	5.018
0005 SECRETARIA DE ADMINISTRAÇÃO REGIONAL MUNICIPAL NOROESTE	Usuário atendido	Pessoa	13.397	18.223	18.223	18.223
0006 SECRETARIA DE ADMINISTRAÇÃO REGIONAL MUNICIPAL NORTE	Usuário atendido	Pessoa	13.397	26.902	26.902	26.902
0007 SECRETARIA DE ADMINISTRAÇÃO REGIONAL MUNICIPAL OESTE	Usuário atendido	Pessoa	13.397	8.834	8.834	8.834
0008 SECRETARIA DE ADMINISTRAÇÃO REGIONAL MUNICIPAL PAMPULHA	Usuário atendido	Pessoa	13.397	38.964	38.964	38.964
0009 SECRETARIA DE ADMINISTRAÇÃO REGIONAL MUNICIPAL VENDA NOVA	Usuário atendido	Pessoa	13.397	9.101	9.101	9.101
<b>Total Físico por Ação:</b>			<b>120.573</b>	<b>186.981</b>	<b>186.981</b>	<b>186.981</b>

**Área de Resultado:** Cultura

**Programa:** 155 História, Memória e Patrimônio Cultural de Belo Horizonte

**U.O.:** 207 FUNDAÇÃO MUNICIPAL DE CULTURA

**Ação:** 2375 Identificação e Valorização do Patrimônio e das Identidades Culturais

	2014-O	2015-R	2016-R	2017-R
<b>Total Financeiro por Ação:</b>	10.284.430,00	8.788.000,00	8.791.500,00	8.791.500,00

**Sub-Ação:** 1 Preservação do Patrimônio Cultural

Unidades Administrativas	Produto	Unidade de Medida	Quantidade			
			2014-O	2015-R	2016-R	2017-R
0001 SECRETARIA DE ADMINISTRAÇÃO REGIONAL MUNICIPAL BARREIRO	Bem preservado	Unidade	2	0	0	0
0002 SECRETARIA DE ADMINISTRAÇÃO REGIONAL MUNICIPAL CENTRO-SUL	Bem preservado	Unidade	2	0	0	0
0003 SECRETARIA DE ADMINISTRAÇÃO REGIONAL MUNICIPAL LESTE	Bem preservado	Unidade	2	0	0	0
0004 SECRETARIA DE ADMINISTRAÇÃO REGIONAL MUNICIPAL NORDESTE	Bem preservado	Unidade	2	0	0	0
0005 SECRETARIA DE ADMINISTRAÇÃO REGIONAL MUNICIPAL NOROESTE	Bem preservado	Unidade	2	0	0	0
0006 SECRETARIA DE ADMINISTRAÇÃO REGIONAL MUNICIPAL NORTE	Bem preservado	Unidade	2	0	0	0
0007 SECRETARIA DE ADMINISTRAÇÃO REGIONAL MUNICIPAL OESTE	Bem preservado	Unidade	2	0	0	0
0008 SECRETARIA DE ADMINISTRAÇÃO REGIONAL MUNICIPAL PAMPULHA	Bem preservado	Unidade	2	0	0	0



**Área de Resultado:** Cultura

**Programa:** 155 História, Memória e Patrimônio Cultural de Belo Horizonte

**U.O.:** 207 FUNDAÇÃO MUNICIPAL DE CULTURA

**Ação:** 2375 Identificação e Valorização do Patrimônio e das Identidades Culturais

	2014-O	2015-R	2016-R	2017-R
<b>Total Financeiro por Ação:</b>	10.284.430,00	8.788.000,00	8.791.500,00	8.791.500,00

**Sub-Ação:** 1 Preservação do Patrimônio Cultural

Unidades Administrativas	Produto	Unidade de Medida	Quantidade			
			2014-O	2015-R	2016-R	2017-R
0009 SECRETARIA DE ADMINISTRAÇÃO REGIONAL MUNICIPAL VENDA NOVA	Bem preservado	Unidade	2	0	0	0
<b>Total Físico por Ação:</b>			<b>18</b>	<b>0</b>	<b>0</b>	<b>0</b>

**Sub-Ação:** 2 Educação Patrimonial e Preservação da Memória Coletiva

Unidades Administrativas	Produto	Unidade de Medida	Quantidade			
			2014-O	2015-R	2016-R	2017-R
0001 SECRETARIA DE ADMINISTRAÇÃO REGIONAL MUNICIPAL BARREIRO	Ação realizada	Unidade	300	94	94	94
0002 SECRETARIA DE ADMINISTRAÇÃO REGIONAL MUNICIPAL CENTRO-SUL	Ação realizada	Unidade	300	413	413	413
0003 SECRETARIA DE ADMINISTRAÇÃO REGIONAL MUNICIPAL LESTE	Ação realizada	Unidade	300	62	62	62
0004 SECRETARIA DE ADMINISTRAÇÃO REGIONAL MUNICIPAL NORDESTE	Ação realizada	Unidade	300	12	12	12
0005 SECRETARIA DE ADMINISTRAÇÃO REGIONAL MUNICIPAL NOROESTE	Ação realizada	Unidade	300	24	24	24
0006 SECRETARIA DE ADMINISTRAÇÃO REGIONAL MUNICIPAL NORTE	Ação realizada	Unidade	300	158	158	158
0007 SECRETARIA DE ADMINISTRAÇÃO REGIONAL MUNICIPAL OESTE	Ação realizada	Unidade	300	41	41	41
0008 SECRETARIA DE ADMINISTRAÇÃO REGIONAL MUNICIPAL PAMPULHA	Ação realizada	Unidade	300	458	458	458
0009 SECRETARIA DE ADMINISTRAÇÃO REGIONAL MUNICIPAL VENDA NOVA	Ação realizada	Unidade	300	238	238	238
<b>Total Físico por Ação:</b>			<b>2.700</b>	<b>1.500</b>	<b>1.500</b>	<b>1.500</b>

**Sub-Ação:** 3 Atendimento aos Usuários de Serviços de Patrimônio

Unidades Administrativas	Produto	Unidade de Medida	Quantidade			
			2014-O	2015-R	2016-R	2017-R
0001 SECRETARIA DE ADMINISTRAÇÃO REGIONAL MUNICIPAL BARREIRO	Usuário atendido	Pessoa	417	0	0	0
0002 SECRETARIA DE ADMINISTRAÇÃO REGIONAL MUNICIPAL CENTRO-SUL	Usuário atendido	Pessoa	417	0	0	0
0003 SECRETARIA DE ADMINISTRAÇÃO REGIONAL MUNICIPAL LESTE	Usuário atendido	Pessoa	417	0	0	0
0004 SECRETARIA DE ADMINISTRAÇÃO REGIONAL MUNICIPAL NORDESTE	Usuário atendido	Pessoa	417	0	0	0
0005 SECRETARIA DE ADMINISTRAÇÃO REGIONAL MUNICIPAL NOROESTE	Usuário atendido	Pessoa	417	0	0	0
0006 SECRETARIA DE ADMINISTRAÇÃO REGIONAL MUNICIPAL NORTE	Usuário atendido	Pessoa	417	0	0	0
0007 SECRETARIA DE ADMINISTRAÇÃO REGIONAL MUNICIPAL OESTE	Usuário atendido	Pessoa	417	0	0	0
0008 SECRETARIA DE ADMINISTRAÇÃO REGIONAL MUNICIPAL PAMPULHA	Usuário atendido	Pessoa	417	0	0	0



**Área de Resultado:** Cultura

**Programa:** 155 História, Memória e Patrimônio Cultural de Belo Horizonte

**U.O.:** 207 FUNDAÇÃO MUNICIPAL DE CULTURA

**Ação:** 2375 Identificação e Valorização do Patrimônio e das Identidades Culturais

	2014-O	2015-R	2016-R	2017-R
<b>Total Financeiro por Ação:</b>	10.284.430,00	8.788.000,00	8.791.500,00	8.791.500,00

**Sub-Ação:** 3 Atendimento aos Usuários de Serviços de Patrimônio

Unidades Administrativas	Produto	Unidade de Medida	Quantidade			
			2014-O	2015-R	2016-R	2017-R
0009 SECRETARIA DE ADMINISTRAÇÃO REGIONAL MUNICIPAL VENDA NOVA	Usuário atendido	Pessoa	417	0	0	0
<b>Total Físico por Ação:</b>			<b>3.753</b>	<b>0</b>	<b>0</b>	<b>0</b>

**Sub-Ação:** 4 Aquisição e Desenvolvimento de Acervos

Unidades Administrativas	Produto	Unidade de Medida	Quantidade			
			2014-O	2015-R	2016-R	2017-R
0001 SECRETARIA DE ADMINISTRAÇÃO REGIONAL MUNICIPAL BARREIRO	Acervo adquirido	Unidade	800	310	310	310
0002 SECRETARIA DE ADMINISTRAÇÃO REGIONAL MUNICIPAL CENTRO-SUL	Acervo adquirido	Unidade	800	310	310	310
0003 SECRETARIA DE ADMINISTRAÇÃO REGIONAL MUNICIPAL LESTE	Acervo adquirido	Unidade	800	310	310	310
0004 SECRETARIA DE ADMINISTRAÇÃO REGIONAL MUNICIPAL NORDESTE	Acervo adquirido	Unidade	800	310	310	310
0005 SECRETARIA DE ADMINISTRAÇÃO REGIONAL MUNICIPAL NOROESTE	Acervo adquirido	Unidade	800	310	310	310
0006 SECRETARIA DE ADMINISTRAÇÃO REGIONAL MUNICIPAL NORTE	Acervo adquirido	Unidade	800	310	310	310
0007 SECRETARIA DE ADMINISTRAÇÃO REGIONAL MUNICIPAL OESTE	Acervo adquirido	Unidade	800	310	310	310
0008 SECRETARIA DE ADMINISTRAÇÃO REGIONAL MUNICIPAL PAMPULHA	Acervo adquirido	Unidade	800	310	310	310
0009 SECRETARIA DE ADMINISTRAÇÃO REGIONAL MUNICIPAL VENDA NOVA	Acervo adquirido	Unidade	800	310	310	310
<b>Total Físico por Ação:</b>			<b>7.200</b>	<b>2.790</b>	<b>2.790</b>	<b>2.790</b>

**Sub-Ação:** 5 Tratamento e Preservação de Acervos

Unidades Administrativas	Produto	Unidade de Medida	Quantidade			
			2014-O	2015-R	2016-R	2017-R
0001 SECRETARIA DE ADMINISTRAÇÃO REGIONAL MUNICIPAL BARREIRO	Acervo preservado	Unidade	883	974	1.064	1.111
0002 SECRETARIA DE ADMINISTRAÇÃO REGIONAL MUNICIPAL CENTRO-SUL	Acervo preservado	Unidade	883	974	1.064	1.111
0003 SECRETARIA DE ADMINISTRAÇÃO REGIONAL MUNICIPAL LESTE	Acervo preservado	Unidade	883	974	1.064	1.111
0004 SECRETARIA DE ADMINISTRAÇÃO REGIONAL MUNICIPAL NORDESTE	Acervo preservado	Unidade	883	974	1.064	1.111
0005 SECRETARIA DE ADMINISTRAÇÃO REGIONAL MUNICIPAL NOROESTE	Acervo preservado	Unidade	883	974	1.064	1.111
0006 SECRETARIA DE ADMINISTRAÇÃO REGIONAL MUNICIPAL NORTE	Acervo preservado	Unidade	883	974	1.064	1.111
0007 SECRETARIA DE ADMINISTRAÇÃO REGIONAL MUNICIPAL OESTE	Acervo preservado	Unidade	883	974	1.064	1.111
0008 SECRETARIA DE ADMINISTRAÇÃO REGIONAL MUNICIPAL PAMPULHA	Acervo preservado	Unidade	883	974	1.064	1.111


**Área de Resultado:** Cultura

**Programa:** 155 História, Memória e Patrimônio Cultural de Belo Horizonte

**U.O.:** 207 FUNDAÇÃO MUNICIPAL DE CULTURA

**Ação:** 2375 Identificação e Valorização do Patrimônio e das Identidades Culturais

	2014-O	2015-R	2016-R	2017-R
<b>Total Financeiro por Ação:</b>	10.284.430,00	8.788.000,00	8.791.500,00	8.791.500,00

**Sub-Ação:** 5 Tratamento e Preservação de Acervos

Unidades Administrativas	Produto	Unidade de Medida	Quantidade			
			2014-O	2015-R	2016-R	2017-R
0009 SECRETARIA DE ADMINISTRAÇÃO REGIONAL MUNICIPAL VENDA NOVA	Acervo preservado	Unidade	883	974	1.064	1.111
<b>Total Físico por Ação:</b>			<b>7.947</b>	<b>8.766</b>	<b>9.576</b>	<b>9.999</b>

**Área de Resultado:** Cultura

**Programa:** 239 Rede BH Cultural

**U.O.:** 207 FUNDAÇÃO MUNICIPAL DE CULTURA

**Ação:** 1339 Requalificação dos Espaços e Serviços da Cultura

	2014-O	2015-R	2016-R	2017-R
<b>Total Financeiro por Ação:</b>	3.488.324,00	636.510,00	340.000,00	,00

**Sub-Ação:** 2 Implantação do Espaço Cênico Alípio de Melo

Unidades Administrativas	Produto	Unidade de Medida	Quantidade			
			2014-O	2015-R	2016-R	2017-R
0005 SECRETARIA DE ADMINISTRAÇÃO REGIONAL MUNICIPAL NOROESTE	Equipamento público implantado	Unidade	1	0	0	0
0008 SECRETARIA DE ADMINISTRAÇÃO REGIONAL MUNICIPAL PAMPULHA	Equipamento público implantado	Unidade	0	1	0	0
<b>Total Físico por Ação:</b>			<b>1</b>	<b>1</b>	<b>0</b>	<b>0</b>

**Sub-Ação:** 4 Implantação do Centro Cultural Bairro das Indústrias

Unidades Administrativas	Produto	Unidade de Medida	Quantidade			
			2014-O	2015-R	2016-R	2017-R
0001 SECRETARIA DE ADMINISTRAÇÃO REGIONAL MUNICIPAL BARREIRO	Equipamento público implantado	Unidade	1	1	0	0
<b>Total Físico por Ação:</b>			<b>1</b>	<b>1</b>	<b>0</b>	<b>0</b>

**Sub-Ação:** 6 Implantação do Espaço Multiuso no Parque Municipal

Unidades Administrativas	Produto	Unidade de Medida	Quantidade			
			2014-O	2015-R	2016-R	2017-R
0002 SECRETARIA DE ADMINISTRAÇÃO REGIONAL MUNICIPAL CENTRO-SUL	Equipamento público implantado	Percentual de execução	0	50	50	0
<b>Total Físico por Ação:</b>			<b>0</b>	<b>50</b>	<b>50</b>	<b>0</b>


**Demonstrativo Financeiro (Ação) e de Metas Físicas (SubAção/U.A.)  
Regionalizadas por Área de Resultado**
**Plano Plurianual de Ação Governamental**
**PPA 4: 2014 - 2017 / REVISÃO 1: 2015 - 2017**
**Área de Resultado:** Cultura

**Programa:** 239 Rede BH Cultural

**U.O.:** 207 FUNDAÇÃO MUNICIPAL DE CULTURA

**Ação:** 1339 Requalificação dos Espaços e Serviços da Cultura

	2014-O	2015-R	2016-R	2017-R
<b>Total Financeiro por Ação:</b>	3.488.324,00	636.510,00	340.000,00	,00

**Sub-Ação:** 8 Implantação do CINEMIS Santa Tereza

Unidades Administrativas	Produto	Unidade de Medida	Quantidade			
			2014-O	2015-R	2016-R	2017-R
0003 SECRETARIA DE ADMINISTRAÇÃO REGIONAL MUNICIPAL LESTE	Equipamento público implantado	Unidade	1	1	0	0
<b>Total Físico por Ação:</b>			<b>1</b>	<b>1</b>	<b>0</b>	<b>0</b>

**Sub-Ação:** 9 Reimplantação do Centro Cultural Liberalino Alves de Oliveira em conjunto com a Biblioteca São Cristóvão

Unidades Administrativas	Produto	Unidade de Medida	Quantidade			
			2014-O	2015-R	2016-R	2017-R
0005 SECRETARIA DE ADMINISTRAÇÃO REGIONAL MUNICIPAL NOROESTE	Equipamento público requalificado	Unidade	1	1	0	0
<b>Total Físico por Ação:</b>			<b>1</b>	<b>1</b>	<b>0</b>	<b>0</b>

**Área de Resultado:** Cultura

**Programa:** 239 Rede BH Cultural

**U.O.:** 207 FUNDAÇÃO MUNICIPAL DE CULTURA

**Ação:** 2371 Fomento e Estímulo à Cultura

	2014-O	2015-R	2016-R	2017-R
<b>Total Financeiro por Ação:</b>	5.956.050,00	5.554.000,00	4.424.000,00	4.424.000,00

**Sub-Ação:** 1 Fomento à Produção e Difusão Cultural

Unidades Administrativas	Produto	Unidade de Medida	Quantidade			
			2014-O	2015-R	2016-R	2017-R
0002 SECRETARIA DE ADMINISTRAÇÃO REGIONAL MUNICIPAL CENTRO-SUL	Ação realizada	Unidade	0	1	0	0
<b>Total Físico por Ação:</b>			<b>0</b>	<b>1</b>	<b>0</b>	<b>0</b>


**Área de Resultado:** Cultura

**Programa:** 239 Rede BH Cultural

**U.O.:** 207 FUNDAÇÃO MUNICIPAL DE CULTURA

**Ação:** 2375 Identificação e Valorização do Patrimônio e das Identidades Culturais

	2014-O	2015-R	2016-R	2017-R
<b>Total Financeiro por Ação:</b>	490.000,00	208.000,00	208.000,00	208.000,00

**Sub-Ação:** 2 Educação Patrimonial e Preservação da Memória Coletiva

Unidades Administrativas	Produto	Unidade de Medida	Quantidade			
			2014-O	2015-R	2016-R	2017-R
0002 SECRETARIA DE ADMINISTRAÇÃO REGIONAL MUNICIPAL CENTRO-SUL	Ação realizada	Unidade	0	1	1	1
<b>Total Físico por Ação:</b>			<b>0</b>	<b>1</b>	<b>1</b>	<b>1</b>

**Área de Resultado:** Cultura

**Programa:** 239 Rede BH Cultural

**U.O.:** 2702 SUPERINTENDÊNCIA DE DESENVOLVIMENTO DA CAPITAL

**Ação:** 1215 Construção, Ampliação e Reforma de Unidades de Cultura

	2014-O	2015-R	2016-R	2017-R
<b>Total Financeiro por Ação:</b>	18.682.318,00	12.313.114,00	10.213.641,00	8.111.195,00

**Sub-Ação:** 1 Construção, Ampliação e Reforma de Unidades de Cultura

Unidades Administrativas	Produto	Unidade de Medida	Quantidade			
			2014-O	2015-R	2016-R	2017-R
0001 SECRETARIA DE ADMINISTRAÇÃO REGIONAL MUNICIPAL BARREIRO	Obra executada	Unidade	1	1	1	1
0002 SECRETARIA DE ADMINISTRAÇÃO REGIONAL MUNICIPAL CENTRO-SUL	Obra executada	Unidade	1	1	1	1
0003 SECRETARIA DE ADMINISTRAÇÃO REGIONAL MUNICIPAL LESTE	Obra executada	Unidade	2	1	1	1
0004 SECRETARIA DE ADMINISTRAÇÃO REGIONAL MUNICIPAL NORDESTE	Obra executada	Unidade	0	1	1	1
0005 SECRETARIA DE ADMINISTRAÇÃO REGIONAL MUNICIPAL NOROESTE	Obra executada	Unidade	2	1	1	1
0006 SECRETARIA DE ADMINISTRAÇÃO REGIONAL MUNICIPAL NORTE	Obra executada	Unidade	0	1	1	1
0007 SECRETARIA DE ADMINISTRAÇÃO REGIONAL MUNICIPAL OESTE	Obra executada	Unidade	0	1	1	1
0008 SECRETARIA DE ADMINISTRAÇÃO REGIONAL MUNICIPAL PAMPULHA	Obra executada	Unidade	3	2	2	2
0009 SECRETARIA DE ADMINISTRAÇÃO REGIONAL MUNICIPAL VENDA NOVA	Obra executada	Unidade	1	1	1	1
<b>Total Físico por Ação:</b>			<b>10</b>	<b>10</b>	<b>10</b>	<b>10</b>

**Sub-Ação:** 2 Espaço Multiuso do Parque Municipal Américo Rene Gianneti

Unidades Administrativas	Produto	Unidade de Medida	Quantidade			
			2014-O	2015-R	2016-R	2017-R
0002 SECRETARIA DE ADMINISTRAÇÃO REGIONAL MUNICIPAL CENTRO-SUL	Obra executada	Percentual de execução	0	30	5	5
<b>Total Físico por Ação:</b>			<b>0</b>	<b>30</b>	<b>5</b>	<b>5</b>

**Total Físico:** 4.774.178 4.845.992 5.164.119 5.166.375


**Área de Resultado:** Cidade Saudável

**Programa:** 28 Vigilância em Saúde

**Ação:** 2829 Vigilância em Saúde

Ano	Barreiro	Centro Sul	Leste	Nordeste	Noroeste	Norte	Oeste	Pampulha	Venda Nova	Total
2015-R	1.806.800,00	1.471.400,00	1.990.100,00	2.257.900,00	2.309.900,00	2.462.000,00	1.775.600,00	1.446.700,00	2.007.000,00	17.527.400,00
2016-R	1.883.380,00	1.471.400,00	2.073.180,00	2.257.900,00	2.309.900,00	2.462.000,00	1.775.600,00	1.446.700,00	2.007.000,00	17.687.060,00
2017-R	1.883.380,00	1.471.400,00	2.073.180,00	2.257.900,00	2.309.900,00	2.462.000,00	1.775.600,00	1.446.700,00	2.007.000,00	17.687.060,00

**Subtotal por Ação:**

5.573.560,00	4.414.200,00	6.136.460,00	6.773.700,00	6.929.700,00	7.386.000,00	5.326.800,00	4.340.100,00	6.021.000,00	52.901.520,00
--------------	--------------	--------------	--------------	--------------	--------------	--------------	--------------	--------------	---------------

**Subtotal por Programa:**

5.573.560,00	4.414.200,00	6.136.460,00	6.773.700,00	6.929.700,00	7.386.000,00	5.326.800,00	4.340.100,00	6.021.000,00	52.901.520,00
--------------	--------------	--------------	--------------	--------------	--------------	--------------	--------------	--------------	---------------

**Programa:** 114 Rede de Cuidados Especializados Complementares à Saúde

**Ação:** 2891 Rede Própria de Cuidados Especializados Complementares à Saúde - Ambulatorial

Ano	Barreiro	Centro Sul	Leste	Nordeste	Noroeste	Norte	Oeste	Pampulha	Venda Nova	Total
2014-O	4.015.370,00	14.558.416,00	18.608.950,00	1.892.070,00	9.513.227,00	386.788,00	10.298.992,00	1.150.457,00	3.791.297,00	64.215.567,00
2015-R	5.360.600,00	2.155.100,00	21.544.300,00	2.524.300,00	20.541.900,00	3.061.000,00	25.294.000,00	8.872.500,00	17.614.200,00	106.967.900,00
2016-R	6.116.000,00	2.610.000,00	22.795.000,00	2.833.000,00	22.202.000,00	3.351.000,00	28.173.000,00	9.874.000,00	19.262.000,00	117.216.000,00
2017-R	6.424.000,00	2.740.000,00	23.940.000,00	2.976.000,00	23.320.000,00	3.524.000,00	29.586.000,00	10.369.000,00	20.229.000,00	123.108.000,00

**Subtotal por Ação:**

21.915.970,00	22.063.516,00	86.888.250,00	10.225.370,00	75.577.127,00	10.322.788,00	93.351.992,00	30.265.957,00	60.896.497,00	411.507.467,00
---------------	---------------	---------------	---------------	---------------	---------------	---------------	---------------	---------------	----------------

**Subtotal por Programa:**

21.915.970,00	22.063.516,00	86.888.250,00	10.225.370,00	75.577.127,00	10.322.788,00	93.351.992,00	30.265.957,00	60.896.497,00	411.507.467,00
---------------	---------------	---------------	---------------	---------------	---------------	---------------	---------------	---------------	----------------

**Programa:** 117 Gestão do SUS-BH

**Ação:** 2895 Suporte Logístico

Ano	Barreiro	Centro Sul	Leste	Nordeste	Noroeste	Norte	Oeste	Pampulha	Venda Nova	Total
2014-O	7.496.074,00	10.957.809,00	9.842.036,00	8.617.161,00	9.430.530,00	7.376.896,00	7.178.408,00	6.560.089,00	8.312.645,00	75.771.648,00
2015-R	8.867.543,00	11.233.946,00	9.732.985,00	9.906.136,00	12.879.987,00	9.127.157,00	8.264.523,00	7.128.795,00	9.754.908,00	86.895.980,00
2016-R	9.436.543,00	12.003.246,00	10.241.585,00	10.946.436,00	13.575.387,00	9.368.257,00	8.821.623,00	7.934.695,00	10.818.008,00	93.145.780,00


**Área de Resultado:** Cidade Saudável

**Programa:** 117 Gestão do SUS-BH

**Ação:** 2895 Suporte Logístico

Ano	Barreiro	Centro Sul	Leste	Nordeste	Noroeste	Norte	Oeste	Pampulha	Venda Nova	Total
2017-R	9.751.543,00	12.417.246,00	10.590.585,00	11.364.436,00	14.101.387,00	9.707.257,00	9.124.623,00	8.243.695,00	11.224.008,00	96.524.780,00

**Subtotal por Ação:**

35.551.703,00	46.612.247,00	40.407.191,00	40.834.169,00	49.987.291,00	35.579.567,00	33.389.177,00	29.867.274,00	40.109.569,00	352.338.188,00
---------------	---------------	---------------	---------------	---------------	---------------	---------------	---------------	---------------	----------------

**Subtotal por Programa:**

35.551.703,00	46.612.247,00	40.407.191,00	40.834.169,00	49.987.291,00	35.579.567,00	33.389.177,00	29.867.274,00	40.109.569,00	352.338.188,00
---------------	---------------	---------------	---------------	---------------	---------------	---------------	---------------	---------------	----------------

**Programa:** 157 Atenção Primária à Saúde (APS)

**Ação:** 1371 Parcerias Público Privadas, Concessões e Operações Urbanas

Ano	Barreiro	Centro Sul	Leste	Nordeste	Noroeste	Norte	Oeste	Pampulha	Venda Nova	Total
2014-O	329.451,00	20.000,00	20.000,00	20.000,00	20.000,00	610.000,00	20.000,00	20.000,00	20.000,00	1.079.451,00

**Subtotal por Ação:**

329.451,00	20.000,00	20.000,00	20.000,00	20.000,00	610.000,00	20.000,00	20.000,00	20.000,00	20.000,00	1.079.451,00
------------	-----------	-----------	-----------	-----------	------------	-----------	-----------	-----------	-----------	--------------

**Ação:** 2690 Saúde da Família

Ano	Barreiro	Centro Sul	Leste	Nordeste	Noroeste	Norte	Oeste	Pampulha	Venda Nova	Total
2014-O	63.535.754,00	45.942.398,00	47.504.503,00	60.222.593,00	72.318.441,00	93.352.350,00	53.003.955,00	28.041.674,00	56.144.057,00	520.065.725,00
2015-R	70.601.500,00	61.681.500,00	53.736.300,00	71.481.600,00	74.881.800,00	61.136.400,00	60.789.600,00	34.155.900,00	66.981.500,00	555.446.100,00
2016-R	84.077.500,00	72.442.000,00	63.856.100,00	83.472.300,00	87.117.300,00	72.785.500,00	71.658.800,00	39.964.100,00	78.308.300,00	653.681.900,00
2017-R	87.715.500,00	70.868.000,00	66.727.100,00	87.583.300,00	91.265.300,00	76.117.500,00	75.455.800,00	41.732.100,00	82.275.300,00	679.739.900,00

**Subtotal por Ação:**

305.930.254,00	250.933.898,00	231.824.003,00	302.759.793,00	325.582.841,00	303.391.750,00	260.908.155,00	143.893.774,00	283.709.157,00	2.408.933.625,00
----------------	----------------	----------------	----------------	----------------	----------------	----------------	----------------	----------------	------------------

**Subtotal por Programa:**

306.259.705,00	250.953.898,00	231.844.003,00	302.779.793,00	325.602.841,00	304.001.750,00	260.928.155,00	143.913.774,00	283.729.157,00	2.410.013.076,00
----------------	----------------	----------------	----------------	----------------	----------------	----------------	----------------	----------------	------------------

**Programa:** 202 Saúde da Família

**Ação:** 1371 Parcerias Público Privadas, Concessões e Operações Urbanas

Ano	Barreiro	Centro Sul	Leste	Nordeste	Noroeste	Norte	Oeste	Pampulha	Venda Nova	Total
2015-R	7.794.300,00	10.066.800,00	10.734.100,00	6.238.600,00	9.367.600,00	11.440.600,00	14.241.900,00	9.359.800,00	11.369.400,00	90.613.100,00


**Área de Resultado:** Cidade Saudável

**Programa:** 202 Saúde da Família

**Ação:** 1371 Parcerias Público Privadas, Concessões e Operações Urbanas

Ano	Barreiro	Centro Sul	Leste	Nordeste	Noroeste	Norte	Oeste	Pampulha	Venda Nova	Total
2016-R	9.085.400,00	4.019.700,00	3.099.000,00	9.928.800,00	6.358.600,00	10.427.500,00	8.526.000,00	8.177.400,00	8.469.100,00	68.091.500,00

**Subtotal por Ação:**

16.879.700,00	14.086.500,00	13.833.100,00	16.167.400,00	15.726.200,00	21.868.100,00	22.767.900,00	17.537.200,00	19.838.500,00	158.704.600,00
---------------	---------------	---------------	---------------	---------------	---------------	---------------	---------------	---------------	----------------

**Subtotal por Programa:**

16.879.700,00	14.086.500,00	13.833.100,00	16.167.400,00	15.726.200,00	21.868.100,00	22.767.900,00	17.537.200,00	19.838.500,00	158.704.600,00
---------------	---------------	---------------	---------------	---------------	---------------	---------------	---------------	---------------	----------------

**Programa:** 203 Melhoria do Atendimento Hospitalar e Especializado

**Ação:** 2893 Rede de Urgência

Ano	Barreiro	Centro Sul	Leste	Nordeste	Noroeste	Norte	Oeste	Pampulha	Venda Nova	Total
2014-O	15.501.211,00	52.007,00	9.234.306,00	11.079.454,00	11.397.324,00	12.970.707,00	14.996.987,00	10.976.228,00	14.798.483,00	101.006.707,00

**Subtotal por Ação:**

15.501.211,00	52.007,00	9.234.306,00	11.079.454,00	11.397.324,00	12.970.707,00	14.996.987,00	10.976.228,00	14.798.483,00	101.006.707,00
---------------	-----------	--------------	---------------	---------------	---------------	---------------	---------------	---------------	----------------

**Ação:** 2894 Rede Hospitalar

Ano	Barreiro	Centro Sul	Leste	Nordeste	Noroeste	Norte	Oeste	Pampulha	Venda Nova	Total
2015-R	15.923.900,00	6.145.200,00	9.493.600,00	12.432.700,00	3.071.700,00	13.117.700,00	2.543.400,00	4.321.200,00	2.687.300,00	69.736.700,00
2016-R	17.751.000,00	6.705.000,00	10.516.000,00	14.299.000,00	3.392.000,00	14.519.000,00	2.842.000,00	4.889.000,00	2.995.000,00	77.908.000,00
2017-R	18.641.000,00	7.045.000,00	11.043.000,00	15.017.000,00	3.561.000,00	15.248.000,00	2.984.000,00	5.135.000,00	3.145.000,00	81.819.000,00

**Subtotal por Ação:**

52.315.900,00	19.895.200,00	31.052.600,00	41.748.700,00	10.024.700,00	42.884.700,00	8.369.400,00	14.345.200,00	8.827.300,00	229.463.700,00
---------------	---------------	---------------	---------------	---------------	---------------	--------------	---------------	--------------	----------------

**Subtotal por Programa:**

67.817.111,00	19.947.207,00	40.286.906,00	52.828.154,00	21.422.024,00	55.855.407,00	23.366.387,00	25.321.428,00	23.625.783,00	330.470.407,00
---------------	---------------	---------------	---------------	---------------	---------------	---------------	---------------	---------------	----------------

**Programa:** 204 Gestão e Regionalização da Saúde

**Ação:** 1216 Construção, Ampliação e Reforma de Unidades de Saúde

Ano	Barreiro	Centro Sul	Leste	Nordeste	Noroeste	Norte	Oeste	Pampulha	Venda Nova	Total
2014-O	18.481.836,00	11.577.053,00	21.176.710,00	6.624.150,00	16.314.581,00	14.449.354,00	7.768.630,00	13.976.117,00	11.134.847,00	121.503.278,00
2015-R	11.831.882,00	11.533.587,00	11.766.818,00	4.764.759,00	11.951.986,00	3.903.952,00	3.904.864,00	2.578.400,00	770.777,00	63.007.025,00


**Área de Resultado:** Cidade Saudável

**Programa:** 204 Gestão e Regionalização da Saúde

**Ação:** 1216 Construção, Ampliação e Reforma de Unidades de Saúde

Ano	Barreiro	Centro Sul	Leste	Nordeste	Noroeste	Norte	Oeste	Pampulha	Venda Nova	Total
2016-R	2.341.854,00	738.842,00	5.197.552,00	1.309.206,00	4.602.759,00	,00	531.304,00	,00	250.673,00	14.972.190,00

**Subtotal por Ação:**

	32.655.572,00	23.849.482,00	38.141.080,00	12.698.115,00	32.869.326,00	18.353.306,00	12.204.798,00	16.554.517,00	12.156.297,00	199.482.493,00
--	---------------	---------------	---------------	---------------	---------------	---------------	---------------	---------------	---------------	----------------

**Ação:** 2334 Gestão Compartilhada e Participação Social

Ano	Barreiro	Centro Sul	Leste	Nordeste	Noroeste	Norte	Oeste	Pampulha	Venda Nova	Total
2014-O	20.472,00	20.472,00	20.472,00	20.472,00	20.472,00	20.472,00	20.472,00	20.472,00	20.472,00	184.248,00
2015-R	83.931,00	83.931,00	83.700,00	83.700,00	83.700,00	83.700,00	83.700,00	83.700,00	83.700,00	753.762,00
2016-R	83.931,00	83.931,00	83.700,00	83.700,00	83.700,00	83.700,00	83.700,00	83.700,00	83.700,00	753.762,00
2017-R	83.931,00	83.931,00	83.700,00	83.700,00	83.700,00	83.700,00	83.700,00	83.700,00	83.700,00	753.762,00

**Subtotal por Ação:**

	272.265,00	272.265,00	271.572,00	271.572,00	271.572,00	271.572,00	271.572,00	271.572,00	271.572,00	2.445.534,00
--	------------	------------	------------	------------	------------	------------	------------	------------	------------	--------------

**Ação:** 2893 Rede de Urgência

Ano	Barreiro	Centro Sul	Leste	Nordeste	Noroeste	Norte	Oeste	Pampulha	Venda Nova	Total
2014-O	,00	,00	,00	53.438,00	,00	,00	,00	,00	,00	53.438,00

**Subtotal por Ação:**

	,00	,00	,00	53.438,00	,00	,00	,00	,00	,00	53.438,00
--	-----	-----	-----	-----------	-----	-----	-----	-----	-----	-----------

**Subtotal por Programa:**

	32.927.837,00	24.121.747,00	38.412.652,00	13.023.125,00	33.140.898,00	18.624.878,00	12.476.370,00	16.826.089,00	12.427.869,00	201.981.465,00
--	---------------	---------------	---------------	---------------	---------------	---------------	---------------	---------------	---------------	----------------

**Subtotal por Área de Resultado - Cidade Saudável**

	486.925.586,00	382.199.315,00	457.808.562,00	442.631.711,00	528.386.081,00	453.638.490,00	451.606.781,00	268.071.822,00	446.648.375,00	3.917.916.723,00
--	----------------	----------------	----------------	----------------	----------------	----------------	----------------	----------------	----------------	------------------

**Área de Resultado:** Educação

**Programa:** 140 Gestão e Operacionalização da Política Educacional

**Ação:** 2046 Gestão Descentralizada da Educação

Ano	Barreiro	Centro Sul	Leste	Nordeste	Noroeste	Norte	Oeste	Pampulha	Venda Nova	Total
2014-O	29.985.096,00	14.879.402,00	13.806.175,00	20.169.858,00	23.894.681,00	17.398.334,00	15.340.324,00	15.773.810,00	25.924.596,00	177.172.276,00
2015-R	37.578.129,00	18.187.654,00	17.709.723,00	32.558.841,00	19.668.064,00	24.658.495,00	17.938.225,00	20.047.315,00	37.000.411,00	225.346.857,00
2016-R	12.807.680,00	6.026.956,00	12.233.616,00	11.805.572,00	7.308.042,00	9.389.390,00	13.395.779,00	18.033.493,00	12.950.796,00	103.951.324,00


**Área de Resultado:** Educação

**Programa:** 140 Gestão e Operacionalização da Política Educacional

**Ação:** 2046 Gestão Descentralizada da Educação

Ano	Barreiro	Centro Sul	Leste	Nordeste	Noroeste	Norte	Oeste	Pampulha	Venda Nova	Total
2017-R	13.156.472,00	7.026.956,00	19.972.948,00	13.921.224,00	8.308.042,00	9.389.390,00	19.638.964,00	33.706.255,00	13.950.796,00	139.071.047,00

**Subtotal por Ação:**

	93.527.377,00	46.120.968,00	63.722.462,00	78.455.495,00	59.178.829,00	60.835.609,00	66.313.292,00	87.560.873,00	89.826.599,00	645.541.504,00
--	---------------	---------------	---------------	---------------	---------------	---------------	---------------	---------------	---------------	----------------

**Ação:** 2080 Administração do Ensino Fundamental

Ano	Barreiro	Centro Sul	Leste	Nordeste	Noroeste	Norte	Oeste	Pampulha	Venda Nova	Total
2014-O	145.435.670,00	68.111.100,00	62.994.746,00	121.707.971,00	76.291.964,00	87.816.239,00	70.550.246,00	77.607.786,00	131.790.902,00	842.306.624,00
2015-R	137.412.615,00	62.523.898,00	66.363.280,00	120.996.800,00	69.874.730,00	81.992.097,00	69.097.093,00	78.090.136,00	132.618.900,00	818.969.549,00
2016-R	133.617.740,00	57.196.235,00	66.505.300,00	121.633.100,00	65.896.909,00	75.463.373,00	66.154.665,00	78.688.836,00	139.247.400,00	804.403.558,00
2017-R	140.141.277,00	59.971.862,00	69.815.300,00	127.366.100,00	69.073.226,00	79.109.015,00	69.371.460,00	82.471.826,00	146.226.570,00	843.546.636,00

**Subtotal por Ação:**

	556.607.302,00	247.803.095,00	265.678.626,00	491.703.971,00	281.136.829,00	324.380.724,00	275.173.464,00	316.858.584,00	549.883.772,00	3.309.226.367,00
--	----------------	----------------	----------------	----------------	----------------	----------------	----------------	----------------	----------------	------------------

**Ação:** 2150 Administração do Ensino Médio

Ano	Barreiro	Centro Sul	Leste	Nordeste	Noroeste	Norte	Oeste	Pampulha	Venda Nova	Total
2014-O	327.000,00	,00	,00	,00	,00	,00	,00	,00	102.000,00	429.000,00

**Subtotal por Ação:**

	327.000,00	,00	,00	,00	,00	,00	,00	,00	102.000,00	429.000,00
--	------------	-----	-----	-----	-----	-----	-----	-----	------------	------------

**Ação:** 2317 Gestão Administrativa e Pedagógica

Ano	Barreiro	Centro Sul	Leste	Nordeste	Noroeste	Norte	Oeste	Pampulha	Venda Nova	Total
2014-O	111.816,00	111.816,00	111.816,00	111.816,00	111.816,00	111.816,00	111.816,00	111.816,00	111.816,00	1.006.344,00
2015-R	1.000,00	1.000,00	1.000,00	1.000,00	1.000,00	1.000,00	1.000,00	1.000,00	1.000,00	9.000,00
2016-R	1.000,00	1.000,00	1.000,00	1.000,00	1.000,00	1.000,00	1.000,00	1.000,00	1.000,00	9.000,00
2017-R	1.000,00	1.000,00	1.000,00	1.000,00	1.000,00	1.000,00	1.000,00	1.000,00	1.000,00	9.000,00

**Subtotal por Ação:**

	114.816,00	114.816,00	114.816,00	114.816,00	114.816,00	114.816,00	114.816,00	114.816,00	114.816,00	1.033.344,00
--	------------	------------	------------	------------	------------	------------	------------	------------	------------	--------------

**Ação:** 2503 Gestão do Programa Bolsa Escola

Ano	Barreiro	Centro Sul	Leste	Nordeste	Noroeste	Norte	Oeste	Pampulha	Venda Nova	Total
2014-O	120.000,00	85.000,00	108.000,00	75.000,00	156.000,00	132.000,00	85.000,00	85.000,00	96.000,00	942.000,00
2015-R	105.000,00	74.300,00	103.000,00	62.100,00	144.000,00	120.000,00	73.100,00	73.700,00	85.500,00	840.700,00


**Área de Resultado:** Educação

**Programa:** 140 Gestão e Operacionalização da Política Educacional

**Ação:** 2503 Gestão do Programa Bolsa Escola

Ano	Barreiro	Centro Sul	Leste	Nordeste	Noroeste	Norte	Oeste	Pampulha	Venda Nova	Total
2016-R	105.000,00	74.300,00	103.000,00	62.100,00	144.000,00	120.000,00	73.100,00	73.700,00	85.800,00	841.000,00
2017-R	105.000,00	74.300,00	103.000,00	62.100,00	144.000,00	120.000,00	73.100,00	73.700,00	85.800,00	841.000,00
<b>Subtotal por Ação:</b>										
	435.000,00	307.900,00	417.000,00	261.300,00	588.000,00	492.000,00	304.300,00	306.100,00	353.100,00	3.464.700,00

**Ação:** 2542 Administração da Educação Infantil

Ano	Barreiro	Centro Sul	Leste	Nordeste	Noroeste	Norte	Oeste	Pampulha	Venda Nova	Total
2014-O	19.546.822,00	6.340.207,00	8.099.000,00	18.654.936,00	12.301.275,00	12.675.570,00	12.882.206,00	7.862.768,00	18.045.256,00	116.408.040,00
2015-R	31.468.853,00	23.472.770,00	14.744.256,00	35.954.300,00	29.573.671,00	35.219.525,00	21.447.650,00	25.075.676,00	28.741.700,00	245.698.401,00
2016-R	33.002.119,00	24.655.580,00	15.487.000,00	37.716.300,00	31.023.769,00	36.944.422,00	22.506.497,00	26.299.576,00	30.146.600,00	257.781.863,00
2017-R	34.612.410,00	25.888.848,00	16.284.000,00	39.561.300,00	32.550.140,00	38.756.181,00	23.622.192,00	27.586.576,00	31.684.480,00	270.546.127,00
<b>Subtotal por Ação:</b>										
	118.630.204,00	80.357.405,00	54.614.256,00	131.886.836,00	105.448.855,00	123.595.698,00	80.458.545,00	86.824.596,00	108.618.036,00	890.434.431,00

**Ação:** 2700 Operação e Manutenção da Educação

Ano	Barreiro	Centro Sul	Leste	Nordeste	Noroeste	Norte	Oeste	Pampulha	Venda Nova	Total
2014-O	10.004.907,00	5.185.661,00	5.412.256,00	8.808.520,00	5.742.949,00	7.126.210,00	5.689.958,00	6.280.944,00	9.250.056,00	63.501.461,00
2015-R	13.586.271,00	7.081.871,00	8.429.147,00	14.810.759,00	7.778.475,00	9.086.356,00	6.918.019,00	7.321.731,00	13.059.989,00	88.072.618,00
2016-R	49.248.437,00	23.102.425,00	22.637.110,00	46.047.719,00	26.541.379,00	32.107.909,00	22.728.202,00	28.029.608,00	44.596.505,00	295.039.294,00
2017-R	49.451.125,00	23.244.414,00	22.754.218,00	46.268.142,00	26.684.661,00	32.170.356,00	22.852.148,00	28.148.839,00	44.803.374,00	296.377.277,00
<b>Subtotal por Ação:</b>										
	122.290.740,00	58.614.371,00	59.232.731,00	115.935.140,00	66.747.464,00	80.490.831,00	58.188.327,00	69.781.122,00	111.709.924,00	742.990.650,00

**Ação:** 2885 Transporte Escolar

Ano	Barreiro	Centro Sul	Leste	Nordeste	Noroeste	Norte	Oeste	Pampulha	Venda Nova	Total
2014-O	1.224.391,00	1.224.391,00	1.224.391,00	1.224.391,00	,00	1.224.391,00	,00	1.224.391,00	1.224.391,00	8.570.737,00
2015-R	1.866.455,00	1.116.286,00	3.031.500,00	4.569.671,00	,00	1.948.545,00	,00	234.419,00	392.306,00	13.159.182,00
2016-R	1.978.442,00	1.183.264,00	3.213.390,00	4.843.852,00	,00	2.065.458,00	,00	248.484,00	415.844,00	13.948.734,00
2017-R	2.097.149,00	1.254.260,00	3.406.193,00	5.134.482,00	,00	2.189.385,00	,00	263.393,00	440.795,00	14.785.657,00
<b>Subtotal por Ação:</b>										
	7.166.437,00	4.778.201,00	10.875.474,00	15.772.396,00	,00	7.427.779,00	,00	1.970.687,00	2.473.336,00	50.464.310,00


**Área de Resultado:** Educação

**Programa:** 140 Gestão e Operacionalização da Política Educacional

**Ação:** 2888 Conveniamento com Instituições de Educação Infantil

Ano	Barreiro	Centro Sul	Leste	Nordeste	Noroeste	Norte	Oeste	Pampulha	Venda Nova	Total
2014-O	9.912.112,00	8.316.247,00	11.329.520,00	6.730.299,00	8.129.174,00	6.927.669,00	10.754.388,00	6.059.978,00	2.803.243,00	70.962.630,00
2015-R	12.090.006,00	11.046.266,00	13.176.720,00	8.342.603,00	10.404.049,00	8.524.418,00	13.312.479,00	7.612.326,00	3.475.442,00	87.984.309,00
2016-R	13.847.956,00	13.797.862,00	14.238.620,00	9.555.319,00	11.916.852,00	9.763.913,00	15.248.188,00	8.719.266,00	3.980.789,00	101.068.765,00
2017-R	14.616.880,00	14.564.005,00	14.238.620,00	10.085.909,00	12.758.550,00	10.306.066,00	16.094.862,00	9.203.410,00	4.201.827,00	106.070.129,00

**Subtotal por Ação:**

50.466.954,00	47.724.380,00	52.983.480,00	34.714.130,00	43.208.625,00	35.522.066,00	55.409.917,00	31.594.980,00	14.461.301,00	366.085.833,00
---------------	---------------	---------------	---------------	---------------	---------------	---------------	---------------	---------------	----------------

**Subtotal por Programa:**

949.565.830,00	485.821.136,00	507.638.845,00	868.844.084,00	556.423.418,00	632.859.523,00	535.962.661,00	595.011.758,00	877.542.884,00	6.009.670.139,00
----------------	----------------	----------------	----------------	----------------	----------------	----------------	----------------	----------------	------------------

**Programa:** 205 Expansão da Educação Infantil

**Ação:** 1211 Construção, Ampliação e Reforma de Unidades de Ensino

Ano	Barreiro	Centro Sul	Leste	Nordeste	Noroeste	Norte	Oeste	Pampulha	Venda Nova	Total
2014-O	4.975.860,00	865.856,00	7.970.800,00	10.827.572,00	5.621.939,00	7.463.830,00	5.599.996,00	6.877.667,00	8.738.998,00	58.942.518,00
2015-R	5.151.656,00	,00	4.128.768,00	5.124.894,00	4.300.252,00	5.703.072,00	6.421.204,00	2.497.143,00	11.680.875,00	45.007.864,00
2016-R	4.421.326,00	,00	3.303.016,00	4.297.606,00	5.157.652,00	5.070.372,00	5.450.805,00	2.237.143,00	9.644.700,00	39.582.620,00
2017-R	3.325.828,00	,00	2.064.384,00	3.056.672,00	5.943.752,00	4.121.322,00	3.995.205,00	1.847.143,00	6.590.438,00	30.944.744,00

**Subtotal por Ação:**

17.874.670,00	865.856,00	17.466.968,00	23.306.744,00	21.023.595,00	22.358.596,00	21.467.210,00	13.459.096,00	36.655.011,00	174.477.746,00
---------------	------------	---------------	---------------	---------------	---------------	---------------	---------------	---------------	----------------

**Ação:** 2707 Aquisição e Instalação de Equipamentos

Ano	Barreiro	Centro Sul	Leste	Nordeste	Noroeste	Norte	Oeste	Pampulha	Venda Nova	Total
2014-O	1.371.861,00	1.329.783,00	1.275.757,00	1.371.861,00	1.343.809,00	1.350.822,00	1.322.770,00	1.322.770,00	1.371.861,00	12.061.294,00
2015-R	59.000,00	7.000,00	12.000,00	16.000,00	14.000,00	14.000,00	22.000,00	14.000,00	16.000,00	174.000,00
2016-R	2.698.000,00	131.200,00	286.450,00	534.850,00	286.450,00	938.500,00	136.200,00	131.200,00	410.650,00	5.553.500,00
2017-R	18.000,00	9.000,00	9.000,00	9.000,00	9.000,00	9.000,00	14.000,00	9.000,00	9.000,00	95.000,00

**Subtotal por Ação:**

4.146.861,00	1.476.983,00	1.583.207,00	1.931.711,00	1.653.259,00	2.312.322,00	1.494.970,00	1.476.970,00	1.807.511,00	17.883.794,00
--------------	--------------	--------------	--------------	--------------	--------------	--------------	--------------	--------------	---------------

**Ação:** 2888 Conveniamento com Instituições de Educação Infantil

Ano	Barreiro	Centro Sul	Leste	Nordeste	Noroeste	Norte	Oeste	Pampulha	Venda Nova	Total
2015-R	1.298.665,00	1.120.760,00	1.404.570,00	1.824.760,00	1.010.666,00	856.380,00	1.776.250,00	743.618,00	320.820,00	10.356.489,00


**Área de Resultado:** Educação

**Programa:** 205 Expansão da Educação Infantil

**Ação:** 2888 Conveniamento com Instituições de Educação Infantil

Ano	Barreiro	Centro Sul	Leste	Nordeste	Noroeste	Norte	Oeste	Pampulha	Venda Nova	Total
2016-R	1.298.665,00	1.120.760,00	1.404.570,00	1.824.760,00	1.010.666,00	856.380,00	1.776.250,00	743.618,00	320.820,00	10.356.489,00
2017-R	1.298.665,00	1.120.760,00	1.404.570,00	1.824.760,00	1.010.666,00	856.380,00	1.776.250,00	743.618,00	320.820,00	10.356.489,00
<b>Subtotal por Ação:</b>										
	3.895.995,00	3.362.280,00	4.213.710,00	5.474.280,00	3.031.998,00	2.569.140,00	5.328.750,00	2.230.854,00	962.460,00	31.069.467,00

**Subtotal por Programa:**

25.917.526,00    5.705.119,00    23.263.885,00    30.712.735,00    25.708.852,00    27.240.058,00    28.290.930,00    17.166.920,00    39.424.982,00    223.431.007,00

**Programa:** 206 Expansão da Escola Integrada

**Ação:** 1211 Construção, Ampliação e Reforma de Unidades de Ensino

Ano	Barreiro	Centro Sul	Leste	Nordeste	Noroeste	Norte	Oeste	Pampulha	Venda Nova	Total
2014-O	5.475.854,00	3.770.000,00	7.992.500,00	13.381.324,00	9.718.949,00	10.919.765,00	11.465.056,00	15.209.955,00	17.717.099,00	95.650.502,00
2015-R	5.611.257,00	7.741.583,00	8.642.841,00	14.730.096,00	2.861.289,00	14.820.555,00	24.600.113,00	13.191.431,00	12.463.552,00	104.662.717,00
2016-R	5.376.819,00	6.419.183,00	7.132.274,00	12.983.077,00	2.289.032,00	12.999.855,00	20.628.552,00	10.929.854,00	10.595.899,00	89.354.545,00
2017-R	4.945.260,00	4.435.583,00	4.866.421,00	10.362.547,00	1.430.645,00	10.268.804,00	14.671.208,00	7.537.486,00	7.794.421,00	66.312.375,00
<b>Subtotal por Ação:</b>										
	21.409.190,00	22.366.349,00	28.634.036,00	51.457.044,00	16.299.915,00	49.008.979,00	71.364.929,00	46.868.726,00	48.570.971,00	355.980.139,00

**Ação:** 2702 Gestão do Programa Escola Integrada

Ano	Barreiro	Centro Sul	Leste	Nordeste	Noroeste	Norte	Oeste	Pampulha	Venda Nova	Total
2014-O	17.882.039,00	15.092.904,00	16.311.812,00	18.149.326,00	15.737.078,00	15.389.650,00	14.770.887,00	14.254.917,00	17.843.257,00	145.431.870,00
2015-R	8.353.350,00	4.129.130,00	5.978.285,00	8.390.642,00	4.858.692,00	5.621.320,00	4.396.972,00	5.478.830,00	7.966.742,00	55.173.963,00
2016-R	39.199.607,00	18.887.823,00	19.731.948,00	31.597.676,00	19.687.863,00	23.711.744,00	17.792.861,00	17.286.758,00	35.875.076,00	223.771.356,00
2017-R	41.447.751,00	20.019.632,00	20.868.538,00	33.387.084,00	20.801.526,00	25.098.493,00	18.734.463,00	18.264.085,00	37.959.317,00	236.580.889,00
<b>Subtotal por Ação:</b>										
	106.882.747,00	58.129.489,00	62.890.583,00	91.524.728,00	61.085.159,00	69.821.207,00	55.695.183,00	55.284.590,00	99.644.392,00	660.958.078,00


**Área de Resultado:** Educação

**Programa:** 206 Expansão da Escola Integrada

**Ação:** 2707 Aquisição e Instalação de Equipamentos

Ano	Barreiro	Centro Sul	Leste	Nordeste	Noroeste	Norte	Oeste	Pampulha	Venda Nova	Total
2014-O	3.362.696,00	2.017.618,00	1.569.258,00	3.362.696,00	2.465.977,00	2.690.157,00	1.793.438,00	1.793.438,00	3.362.696,00	22.417.974,00
<b>Subtotal por Ação:</b>										
	3.362.696,00	2.017.618,00	1.569.258,00	3.362.696,00	2.465.977,00	2.690.157,00	1.793.438,00	1.793.438,00	3.362.696,00	22.417.974,00

**Subtotal por Programa:**

131.654.633,00    82.513.456,00    93.093.877,00    146.344.468,00    79.851.051,00    121.520.343,00    128.853.550,00    103.946.754,00    151.578.059,00    1.039.356.191,00

**Programa:** 207 Melhoria da Qualidade da Educação

**Ação:** 2885 Transporte Escolar

Ano	Barreiro	Centro Sul	Leste	Nordeste	Noroeste	Norte	Oeste	Pampulha	Venda Nova	Total
2014-O	819.840,00	366.000,00	658.800,00	453.840,00	453.840,00	527.040,00	541.680,00	483.120,00	980.880,00	5.285.040,00
2015-R	735.395,00	551.552,00	735.395,00	530.000,00	735.395,00	551.552,00	643.480,00	643.480,00	919.249,00	6.045.498,00
2016-R	779.519,00	584.645,00	779.519,00	530.000,00	779.519,00	584.645,00	682.089,00	682.089,00	974.404,00	6.376.429,00
2017-R	826.290,00	619.724,00	826.290,00	530.000,00	826.290,00	619.724,00	723.014,00	723.014,00	1.032.868,00	6.727.214,00
<b>Subtotal por Ação:</b>										
	3.161.044,00	2.121.921,00	3.000.004,00	2.043.840,00	2.795.044,00	2.282.961,00	2.590.263,00	2.531.703,00	3.907.401,00	24.434.181,00

**Ação:** 2886 Gestão da Melhoria da Qualidade da Educação

Ano	Barreiro	Centro Sul	Leste	Nordeste	Noroeste	Norte	Oeste	Pampulha	Venda Nova	Total
2014-O	300.000,00	,00	,00	,00	,00	,00	,00	,00	,00	300.000,00
2015-R	32.514,00	14.475,00	15.721,00	31.131,00	17.121,00	22.705,00	17.701,00	19.208,00	29.423,00	199.999,00
2016-R	32.514,00	14.475,00	15.721,00	31.131,00	17.121,00	22.705,00	17.701,00	19.208,00	29.423,00	199.999,00
2017-R	32.514,00	14.475,00	15.721,00	31.131,00	17.121,00	22.705,00	17.701,00	19.208,00	29.423,00	199.999,00
<b>Subtotal por Ação:</b>										
	397.542,00	43.425,00	47.163,00	93.393,00	51.363,00	68.115,00	53.103,00	57.624,00	88.269,00	899.997,00

**Subtotal por Programa:**

3.558.586,00    2.165.346,00    3.047.167,00    2.137.233,00    2.846.407,00    2.351.076,00    2.643.366,00    2.589.327,00    3.995.670,00    25.334.178,00

**Subtotal por Área de Resultado - Educação**

1.110.696.575,00    576.205.057,00    627.043.774,00    1.048.038.520,00    664.829.728,00    783.971.000,00    695.750.507,00    718.714.759,00    1.072.541.595,00    7.297.791.515,00


**Área de Resultado:** Cidade com Mobilidade

**Programa:** 211 Prioridade ao Transporte Coletivo

**Ação:** 1272 Implantação de Novos Terminais Rodoviários

Ano	Barreiro	Centro Sul	Leste	Nordeste	Noroeste	Norte	Oeste	Pampulha	Venda Nova	Total
2014-O	,00	,00	,00	4.173.500,00	,00	,00	,00	,00	,00	4.173.500,00
2015-R	,00	,00	,00	67.000,00	,00	,00	,00	,00	,00	67.000,00
2016-R	,00	,00	,00	37.500,00	,00	,00	,00	,00	,00	37.500,00
2017-R	,00	,00	,00	38.025,00	,00	,00	,00	,00	,00	38.025,00
<b>Subtotal por Ação:</b>										
	,00	,00	,00	4.316.025,00	,00	,00	,00	,00	,00	4.316.025,00
<b>Subtotal por Programa:</b>										
	,00	,00	,00	4.316.025,00	,00	,00	,00	,00	,00	4.316.025,00
<b>Subtotal por Área de Resultado - Cidade com Mobilidade</b>										
	,00	,00	,00	4.316.025,00	,00	,00	,00	,00	,00	4.316.025,00

**Área de Resultado:** Prosperidade

**Programa:** 218 Turismo em BH

**Ação:** 1219 Aquisição, Construção e Readaptação de Imóveis

Ano	Barreiro	Centro Sul	Leste	Nordeste	Noroeste	Norte	Oeste	Pampulha	Venda Nova	Total
2014-O	,00	1.495.886,00	,00	,00	,00	,00	,00	391.351,00	,00	1.887.237,00
2015-R	,00	574.886,00	,00	,00	,00	,00	,00	,00	,00	574.886,00
2016-R	,00	459.910,00	,00	,00	,00	,00	,00	,00	,00	459.910,00
2017-R	,00	287.444,00	,00	,00	,00	,00	,00	,00	,00	287.444,00
<b>Subtotal por Ação:</b>										
	,00	2.818.126,00	,00	,00	,00	,00	,00	391.351,00	,00	3.209.477,00

**Ação:** 2629 Promoção e Desenvolvimento do Turismo de Negócios e Apoio à Eventos Culturais e Econômicos

Ano	Barreiro	Centro Sul	Leste	Nordeste	Noroeste	Norte	Oeste	Pampulha	Venda Nova	Total
2014-O	136.922,00	126.222,00	100.000,00	188.222,00	116.222,00	206.222,00	105.222,00	132.222,00	124.722,00	1.235.976,00
2015-R	122.474,00	111.774,00	89.744,00	173.774,00	101.774,00	191.774,00	90.774,00	115.972,00	108.472,00	1.106.532,00
2016-R	128.598,00	117.363,00	94.231,00	182.463,00	106.863,00	201.363,00	95.313,00	121.771,00	113.896,00	1.161.861,00


**Demonstrativo de Alocação de Crédito Regionalizado**
**Plano Plurianual de Ação Governamental**
**PPA 4: 2014 - 2017 / REVISÃO 1: 2015 - 2017**
**Área de Resultado:** Prosperidade

**Programa:** 218 Turismo em BH

**Ação:** 2629 Promoção e Desenvolvimento do Turismo de Negócios e Apoio à Eventos Culturais e Econômicos

Ano	Barreiro	Centro Sul	Leste	Nordeste	Noroeste	Norte	Oeste	Pampulha	Venda Nova	Total
2017-R	135.028,00	123.231,00	98.943,00	191.586,00	112.206,00	211.431,00	100.078,00	127.859,00	119.590,00	1.219.952,00
<b>Subtotal por Ação:</b>	523.022,00	478.590,00	382.918,00	736.045,00	437.065,00	810.790,00	391.387,00	497.824,00	466.680,00	4.724.321,00
<b>Subtotal por Programa:</b>	523.022,00	3.296.716,00	382.918,00	736.045,00	437.065,00	810.790,00	391.387,00	889.175,00	466.680,00	7.933.798,00

**Programa:** 237 Qualificação, Profissionalização e Emprego

**Ação:** 1219 Aquisição, Construção e Readaptação de Imóveis

Ano	Barreiro	Centro Sul	Leste	Nordeste	Noroeste	Norte	Oeste	Pampulha	Venda Nova	Total
2014-O	,00	351.000,00	,00	,00	,00	,00	,00	,00	,00	351.000,00
<b>Subtotal por Ação:</b>	,00	351.000,00	,00	,00	,00	,00	,00	,00	,00	351.000,00
<b>Subtotal por Programa:</b>	,00	351.000,00	,00	,00	,00	,00	,00	,00	,00	351.000,00

**Subtotal por Área de Resultado - Prosperidade**

523.022,00 3.647.716,00 382.918,00 736.045,00 437.065,00 810.790,00 391.387,00 889.175,00 466.680,00 8.284.798,00

**Área de Resultado:** Modernidade

**Programa:** 7 Apoio Administrativo e Financeiro

**Ação:** 2900 Serviços Administrativos e Financeiros

Ano	Barreiro	Centro Sul	Leste	Nordeste	Noroeste	Norte	Oeste	Pampulha	Venda Nova	Total
2014-O	11.352.882,00	14.205.345,00	7.022.531,00	8.171.125,00	8.801.222,00	4.152.804,00	6.712.861,00	8.114.253,00	7.470.403,00	76.003.426,00
2015-R	9.198.880,00	18.674.468,00	8.019.000,00	8.149.300,00	8.316.687,00	6.126.800,00	5.816.608,00	8.066.789,00	6.937.847,00	79.306.379,00
2016-R	9.640.346,00	18.344.607,00	8.403.122,00	7.710.127,00	8.715.582,00	5.420.897,00	6.295.478,00	8.760.358,00	7.179.701,00	80.470.218,00
2017-R	10.101.052,00	20.449.791,00	8.811.691,00	8.092.399,00	9.136.382,00	5.521.411,00	6.628.431,00	9.179.082,00	7.442.615,00	85.362.854,00
<b>Subtotal por Ação:</b>	40.293.160,00	71.674.211,00	32.256.344,00	32.122.951,00	34.969.873,00	21.221.912,00	25.453.378,00	34.120.482,00	29.030.566,00	321.142.877,00
<b>Subtotal por Programa:</b>	40.293.160,00	71.674.211,00	32.256.344,00	32.122.951,00	34.969.873,00	21.221.912,00	25.453.378,00	34.120.482,00	29.030.566,00	321.142.877,00


**Área de Resultado:** Modernidade

**Programa:** 44 Qualificação dos Próprios Municipais

**Ação:** 1219 Aquisição, Construção e Readaptação de Imóveis

Ano	Barreiro	Centro Sul	Leste	Nordeste	Noroeste	Norte	Oeste	Pampulha	Venda Nova	Total
2014-O	,00	93.750,00	310.778,00	,00	945.025,00	,00	,00	50.000,00	,00	1.399.553,00
2015-R	,00	840.881,00	406.500,00	,00	133.491,00	,00	,00	95.000,00	,00	1.475.872,00
2016-R	,00	706.340,00	341.460,00	,00	,00	,00	,00	76.000,00	,00	1.123.800,00
2017-R	,00	449.871,00	217.477,00	,00	,00	,00	,00	47.500,00	,00	714.848,00

**Subtotal por Ação:**

,00	2.090.842,00	1.276.215,00	,00	1.078.516,00	,00	,00	268.500,00	,00	4.714.073,00
-----	--------------	--------------	-----	--------------	-----	-----	------------	-----	--------------

**Subtotal por Programa:**

,00	2.090.842,00	1.276.215,00	,00	1.078.516,00	,00	,00	268.500,00	,00	4.714.073,00
-----	--------------	--------------	-----	--------------	-----	-----	------------	-----	--------------

**Programa:** 222 Desburocratização e Melhoria do Atendimento ao Cidadão

**Ação:** 1338 Desburocratização e Melhoria dos Serviços de Atendimento ao Cidadão

Ano	Barreiro	Centro Sul	Leste	Nordeste	Noroeste	Norte	Oeste	Pampulha	Venda Nova	Total
2014-O	8.021.196,00	,00	,00	,00	,00	,00	,00	,00	1.254.200,00	9.275.396,00
2015-R	550.000,00	,00	,00	,00	,00	,00	,00	,00	550.000,00	1.100.000,00
2016-R	550.000,00	,00	,00	,00	,00	,00	,00	,00	1.254.200,00	1.804.200,00

**Subtotal por Ação:**

9.121.196,00	,00	,00	,00	,00	,00	,00	,00	,00	3.058.400,00	12.179.596,00
--------------	-----	-----	-----	-----	-----	-----	-----	-----	--------------	---------------

**Subtotal por Programa:**

9.121.196,00	,00	,00	,00	,00	,00	,00	,00	,00	3.058.400,00	12.179.596,00
--------------	-----	-----	-----	-----	-----	-----	-----	-----	--------------	---------------

**Subtotal por Área de Resultado - Modernidade**

49.414.356,00	73.765.053,00	33.532.559,00	32.122.951,00	36.048.389,00	21.221.912,00	25.453.378,00	34.388.982,00	32.088.966,00	338.036.546,00
---------------	---------------	---------------	---------------	---------------	---------------	---------------	---------------	---------------	----------------

**Área de Resultado:** Cidade com Todas Vilas Vivas

**Programa:** 225 Vila Viva

**Ação:** 1231 Melhorias Urbanas em Assentamentos Precários

Ano	Barreiro	Centro Sul	Leste	Nordeste	Noroeste	Norte	Oeste	Pampulha	Venda Nova	Total
2015-R	8.203.739,00	56.469.970,00	26.295.306,00	2.038.972,00	7.697.645,00	12.789.738,00	15.717.507,00	1.440.399,00	3.111.291,00	133.764.567,00
2016-R	6.371.390,00	49.416.088,00	27.947.463,00	2.037.972,00	2.270.271,00	23.165.547,00	20.997.697,00	1.446.562,00	5.777.042,00	139.430.032,00


**Área de Resultado:** Cidade com Todas Vilas Vivas

**Programa:** 225 Vila Viva

**Ação:** 1231 Melhorias Urbanas em Assentamentos Precários

Ano	Barreiro	Centro Sul	Leste	Nordeste	Noroeste	Norte	Oeste	Pampulha	Venda Nova	Total
2017-R	7.358.094,00	24.424.410,00	6.391.532,00	4.142.180,00	2.534.615,00	2.252.040,00	20.593.430,00	1.970.193,00	3.680.285,00	73.346.779,00
<b>Subtotal por Ação:</b>										
	21.933.223,00	130.310.468,00	60.634.301,00	8.219.124,00	12.502.531,00	38.207.325,00	57.308.634,00	4.857.154,00	12.568.618,00	346.541.378,00
<b>Subtotal por Programa:</b>										
	21.933.223,00	130.310.468,00	60.634.301,00	8.219.124,00	12.502.531,00	38.207.325,00	57.308.634,00	4.857.154,00	12.568.618,00	346.541.378,00

**Programa:** 226 Habitação

**Ação:** 1207 Produção de Moradias

Ano	Barreiro	Centro Sul	Leste	Nordeste	Noroeste	Norte	Oeste	Pampulha	Venda Nova	Total
2015-R	,00	,00	5.000,00	1.692.000,00	,00	,00	,00	,00	,00	1.697.000,00
2016-R	,00	,00	5.250,00	1.692.000,00	,00	,00	,00	,00	,00	1.697.250,00
2017-R	,00	,00	5.513,00	,00	,00	,00	,00	,00	,00	5.513,00
<b>Subtotal por Ação:</b>										
	,00	,00	15.763,00	3.384.000,00	,00	,00	,00	,00	,00	3.399.763,00
<b>Subtotal por Programa:</b>										
	,00	,00	15.763,00	3.384.000,00	,00	,00	,00	,00	,00	3.399.763,00

**Subtotal por Área de Resultado - Cidade com Todas Vilas Vivas**

21.933.223,00 130.310.468,00 60.650.064,00 11.603.124,00 12.502.531,00 38.207.325,00 57.308.634,00 4.857.154,00 12.568.618,00 349.941.141,00

**Área de Resultado:** Cidade Compartilhada

**Programa:** 227 Orçamento Participativo e Gestão Compartilhada

**Ação:** 2334 Gestão Compartilhada e Participação Social

Ano	Barreiro	Centro Sul	Leste	Nordeste	Noroeste	Norte	Oeste	Pampulha	Venda Nova	Total
2014-O	,00	126.760,00	128.760,00	126.760,00	139.260,00	126.760,00	138.760,00	117.452,00	126.760,00	1.031.272,00
2015-R	16.000,00	16.000,00	16.000,00	16.000,00	16.000,00	16.000,00	16.000,00	16.000,00	16.000,00	144.000,00
2016-R	16.000,00	16.000,00	16.000,00	16.000,00	16.000,00	16.000,00	16.000,00	16.000,00	16.000,00	144.000,00


**Área de Resultado:** Cidade Compartilhada

**Programa:** 227 Orçamento Participativo e Gestão Compartilhada

**Ação:** 2334 Gestão Compartilhada e Participação Social

Ano	Barreiro	Centro Sul	Leste	Nordeste	Noroeste	Norte	Oeste	Pampulha	Venda Nova	Total
2017-R	16.000,00	16.000,00	16.000,00	16.000,00	16.000,00	16.000,00	16.000,00	16.000,00	16.000,00	144.000,00
<b>Subtotal por Ação:</b>										
	48.000,00	174.760,00	176.760,00	174.760,00	187.260,00	174.760,00	186.760,00	165.452,00	174.760,00	1.463.272,00
<b>Subtotal por Programa:</b>										
	48.000,00	174.760,00	176.760,00	174.760,00	187.260,00	174.760,00	186.760,00	165.452,00	174.760,00	1.463.272,00
<b>Subtotal por Área de Resultado - Cidade Compartilhada</b>										
	48.000,00	174.760,00	176.760,00	174.760,00	187.260,00	174.760,00	186.760,00	165.452,00	174.760,00	1.463.272,00

**Área de Resultado:** Cidade Sustentável

**Programa:** 46 Operacionalização e Modernização da Limpeza Pública

**Ação:** 2539 Execução dos Serviços de Limpeza Urbana

Ano	Barreiro	Centro Sul	Leste	Nordeste	Noroeste	Norte	Oeste	Pampulha	Venda Nova	Total
2014-O	9.511.006,00	24.190.838,00	9.409.070,00	10.280.592,00	12.663.018,00	8.840.639,00	10.078.905,00	11.434.981,00	9.982.334,00	106.391.383,00
2015-R	11.247.055,00	29.555.893,00	10.733.294,00	13.869.929,00	12.053.656,00	10.261.397,00	10.800.111,00	12.445.564,00	11.724.939,00	122.691.838,00
2016-R	11.404.934,00	29.731.224,00	10.885.514,00	14.004.035,00	12.191.787,00	10.412.844,00	10.956.206,00	12.595.555,00	11.864.667,00	124.046.766,00
2017-R	11.569.918,00	29.914.445,00	11.044.585,00	14.144.175,00	12.336.133,00	10.571.107,00	11.119.326,00	12.752.295,00	12.010.683,00	125.462.667,00
<b>Subtotal por Ação:</b>										
	43.732.913,00	113.392.400,00	42.072.463,00	52.298.731,00	49.244.594,00	40.085.987,00	42.954.548,00	49.228.395,00	45.582.623,00	478.592.654,00
<b>Ação:</b> 2900 Serviços Administrativos e Financeiros										
Ano	Barreiro	Centro Sul	Leste	Nordeste	Noroeste	Norte	Oeste	Pampulha	Venda Nova	Total
2014-O	6.279.311,00	15.784.143,00	5.718.678,00	5.043.802,00	7.956.276,00	3.543.856,00	4.317.727,00	6.351.610,00	3.547.036,00	58.542.439,00
2015-R	6.031.000,00	16.026.000,00	5.723.000,00	4.238.000,00	8.359.920,00	3.578.000,00	4.287.800,00	6.280.000,00	3.582.000,00	58.105.720,00
2016-R	6.237.970,00	16.895.104,00	5.758.855,00	4.369.692,00	8.421.451,00	3.629.137,00	4.332.490,00	6.317.313,00	3.619.861,00	59.581.873,00
2017-R	6.459.416,00	17.418.432,00	5.797.210,00	4.510.591,00	8.487.278,00	3.683.842,00	4.380.298,00	6.357.226,00	3.660.352,00	60.754.645,00
<b>Subtotal por Ação:</b>										
	25.007.697,00	66.123.679,00	22.997.743,00	18.162.085,00	33.224.925,00	14.434.835,00	17.318.315,00	25.306.149,00	14.409.249,00	236.984.677,00
<b>Subtotal por Programa:</b>										
	68.740.610,00	179.516.079,00	65.070.206,00	70.460.816,00	82.469.519,00	54.520.822,00	60.272.863,00	74.534.544,00	59.991.872,00	715.577.331,00


**Área de Resultado:** Cidade Sustentável

**Programa:** 59 Gerenciamento do Controle Urbano

**Ação:** 2855 Coordenação da Fiscalização Municipal

Ano	Barreiro	Centro Sul	Leste	Nordeste	Noroeste	Norte	Oeste	Pampulha	Venda Nova	Total
2014-O	462.633,00	314.494,00	368.707,00	561.608,00	338.628,00	330.196,00	264.391,00	591.578,00	528.934,00	3.761.169,00

**Subtotal por Ação:**

462.633,00	314.494,00	368.707,00	561.608,00	338.628,00	330.196,00	264.391,00	591.578,00	528.934,00	3.761.169,00
------------	------------	------------	------------	------------	------------	------------	------------	------------	--------------

**Ação:** 2890 Serviços de Fiscalização Urbana

Ano	Barreiro	Centro Sul	Leste	Nordeste	Noroeste	Norte	Oeste	Pampulha	Venda Nova	Total
2014-O	2.330.436,00	21.261.076,00	2.999.027,00	3.243.825,00	2.271.099,00	3.339.194,00	2.771.643,00	3.449.559,00	2.939.430,00	44.605.289,00
2015-R	4.387.903,00	22.953.862,00	4.310.081,00	5.908.300,00	4.142.480,00	3.926.731,00	5.328.395,00	6.135.018,00	3.899.851,00	60.992.621,00
2016-R	4.605.741,00	24.149.299,00	4.360.469,00	6.201.182,00	4.172.200,00	3.935.492,00	5.396.557,00	6.222.841,00	3.933.139,00	62.976.920,00
2017-R	4.835.234,00	24.835.062,00	4.411.629,00	6.512.076,00	4.202.882,00	3.978.638,00	5.473.195,00	6.313.567,00	3.967.476,00	64.529.759,00

**Subtotal por Ação:**

16.159.314,00	93.199.299,00	16.081.206,00	21.865.383,00	14.788.661,00	15.180.055,00	18.969.790,00	22.120.985,00	14.739.896,00	233.104.589,00
---------------	---------------	---------------	---------------	---------------	---------------	---------------	---------------	---------------	----------------

**Subtotal por Programa:**

16.621.947,00	93.513.793,00	16.449.913,00	22.426.991,00	15.127.289,00	15.510.251,00	19.234.181,00	22.712.563,00	15.268.830,00	236.865.758,00
---------------	---------------	---------------	---------------	---------------	---------------	---------------	---------------	---------------	----------------

**Programa:** 72 Planejamento, Monitoramento e Gerenciamento dos Parques e Necrópoles

**Ação:** 2812 Gestão Operacional dos Parques Municipais

Ano	Barreiro	Centro Sul	Leste	Nordeste	Noroeste	Norte	Oeste	Pampulha	Venda Nova	Total
2014-O	252.900,00	16.517.376,00	1.742.600,00	3.636.100,00	118.000,00	1.736.200,00	2.322.100,00	7.372.121,00	2.514.700,00	36.212.097,00
2015-R	778.400,00	14.726.012,00	467.200,00	3.412.900,00	1.112.400,00	1.649.000,00	2.449.000,00	5.161.412,00	922.800,00	30.679.124,00
2016-R	787.988,00	15.643.210,00	467.200,00	4.652.996,00	1.159.500,00	1.675.880,00	2.474.440,00	5.238.056,00	922.800,00	33.022.070,00
2017-R	802.370,00	16.920.260,00	467.200,00	5.652.996,00	1.159.500,00	1.805.000,00	2.512.600,00	5.288.096,00	922.800,00	35.530.822,00

**Subtotal por Ação:**

2.621.658,00	63.806.858,00	3.144.200,00	17.354.992,00	3.549.400,00	6.866.080,00	9.758.140,00	23.059.685,00	5.283.100,00	135.444.113,00
--------------	---------------	--------------	---------------	--------------	--------------	--------------	---------------	--------------	----------------

**Ação:** 2816 Administração de Necrópoles

Ano	Barreiro	Centro Sul	Leste	Nordeste	Noroeste	Norte	Oeste	Pampulha	Venda Nova	Total
2014-O	125.800,00	,00	1.516.100,00	,00	3.409.589,00	883.000,00	,00	,00	,00	5.934.489,00
2015-R	777.000,00	,00	1.755.880,00	,00	3.530.953,00	649.330,00	,00	,00	,00	6.713.163,00
2016-R	285.640,00	,00	1.783.880,00	,00	3.030.953,00	649.330,00	,00	,00	,00	5.749.803,00


**Área de Resultado:** Cidade Sustentável

**Programa:** 72 Planejamento, Monitoramento e Gerenciamento dos Parques e Necrópoles

**Ação:** 2816 Administração de Necrópoles

Ano	Barreiro	Centro Sul	Leste	Nordeste	Noroeste	Norte	Oeste	Pampulha	Venda Nova	Total
2017-R	387.000,00	,00	1.825.880,00	,00	3.430.953,00	649.330,00	,00	,00	,00	6.293.163,00
<b>Subtotal por Ação:</b>										
	1.575.440,00	,00	6.881.740,00	,00	13.402.448,00	2.830.990,00	,00	,00	,00	24.690.618,00

**Ação:** 2817 Educação Ambiental e Promoção de Eventos

Ano	Barreiro	Centro Sul	Leste	Nordeste	Noroeste	Norte	Oeste	Pampulha	Venda Nova	Total
2014-O	,00	398.037,00	,00	,00	,00	,00	,00	,00	,00	398.037,00
2015-R	45.456,00	500.758,00	9.624,00	48.108,00	9.624,00	19.248,00	48.108,00	26.208,00	19.248,00	726.382,00
2016-R	45.456,00	500.758,00	9.624,00	48.108,00	9.624,00	19.248,00	48.108,00	26.208,00	19.248,00	726.382,00
2017-R	45.456,00	500.758,00	9.624,00	48.108,00	9.624,00	19.248,00	48.108,00	26.208,00	19.248,00	726.382,00
<b>Subtotal por Ação:</b>										
	136.368,00	1.900.311,00	28.872,00	144.324,00	28.872,00	57.744,00	144.324,00	78.624,00	57.744,00	2.577.183,00

**Ação:** 2900 Serviços Administrativos e Financeiros

Ano	Barreiro	Centro Sul	Leste	Nordeste	Noroeste	Norte	Oeste	Pampulha	Venda Nova	Total
2014-O	,00	475.337,00	,00	,00	,00	,00	,00	,00	,00	475.337,00
<b>Subtotal por Ação:</b>										
	,00	475.337,00	,00	,00	,00	,00	,00	,00	,00	475.337,00

**Subtotal por Programa:**

4.333.466,00 66.182.506,00 10.054.812,00 17.499.316,00 16.980.720,00 9.754.814,00 9.902.464,00 23.138.309,00 5.340.844,00 163.187.251,00

**Programa:** 228 Coleta, Destinação e Tratamento de Resíduos Sólidos

**Ação:** 2538 Execução dos Serviços de Coleta de Resíduos

Ano	Barreiro	Centro Sul	Leste	Nordeste	Noroeste	Norte	Oeste	Pampulha	Venda Nova	Total
2014-O	5.280.728,00	9.178.484,00	6.791.885,00	7.143.830,00	7.922.044,00	4.290.145,00	8.327.851,00	6.845.142,00	5.909.389,00	61.689.498,00
2015-R	10.410.462,00	20.820.924,00	8.819.341,00	9.837.258,00	7.766.256,00	7.091.192,00	14.031.492,00	10.636.788,00	9.545.835,00	98.959.548,00
2016-R	10.410.462,00	20.820.924,00	8.819.341,00	9.837.258,00	7.766.256,00	7.091.192,00	14.031.492,00	10.636.788,00	9.545.835,00	98.959.548,00


**Área de Resultado:** Cidade Sustentável

**Programa:** 228 Coleta, Destinação e Tratamento de Resíduos Sólidos

**Ação:** 2538 Execução dos Serviços de Coleta de Resíduos

Ano	Barreiro	Centro Sul	Leste	Nordeste	Noroeste	Norte	Oeste	Pampulha	Venda Nova	Total
2017-R	10.410.462,00	20.820.924,00	8.819.341,00	9.837.258,00	7.766.256,00	7.091.192,00	14.031.492,00	10.636.788,00	9.545.835,00	98.959.548,00
<b>Subtotal por Ação:</b>										
	36.512.114,00	71.641.256,00	33.249.908,00	36.655.604,00	31.220.812,00	25.563.721,00	50.422.327,00	38.755.506,00	34.546.894,00	358.568.142,00
<b>Subtotal por Programa:</b>										
	36.512.114,00	71.641.256,00	33.249.908,00	36.655.604,00	31.220.812,00	25.563.721,00	50.422.327,00	38.755.506,00	34.546.894,00	358.568.142,00

**Programa:** 230 Planejamento e Estruturação Urbana

**Ação:** 1337 Intervenções Urbanísticas

Ano	Barreiro	Centro Sul	Leste	Nordeste	Noroeste	Norte	Oeste	Pampulha	Venda Nova	Total
2014-O	,00	9.485.762,00	,00	,00	,00	,00	,00	,00	,00	9.485.762,00
<b>Subtotal por Ação:</b>										
	,00	9.485.762,00	,00	,00	,00	,00	,00	,00	,00	9.485.762,00
<b>Subtotal por Programa:</b>										
	,00	9.485.762,00	,00	,00	,00	,00	,00	,00	,00	9.485.762,00

**Programa:** 231 Parques e Áreas Verdes

**Ação:** 1202 Construção e Ampliação de Praças, Parques e Canteiros

Ano	Barreiro	Centro Sul	Leste	Nordeste	Noroeste	Norte	Oeste	Pampulha	Venda Nova	Total
2014-O	1.776.200,00	,00	,00	32.837,00	,00	,00	584.366,00	269.051,00	148.697,00	2.811.151,00
2015-R	1.729.952,00	4.349.934,00	220.000,00	1.180.941,00	,00	2.719.974,00	967.446,00	160.101,00	407.395,00	11.735.743,00
2016-R	1.383.963,00	5.279.268,00	176.000,00	1.064.754,00	,00	3.870.400,00	773.958,00	128.082,00	325.916,00	13.002.341,00
2017-R	864.977,00	6.173.268,00	110.000,00	890.471,00	,00	4.619.000,00	483.724,00	80.051,00	203.698,00	13.425.189,00
<b>Subtotal por Ação:</b>										
	5.755.092,00	15.802.470,00	506.000,00	3.169.003,00	,00	11.209.374,00	2.809.494,00	637.285,00	1.085.706,00	40.974.424,00

**Ação:** 1217 Reforma de Necrópoles

Ano	Barreiro	Centro Sul	Leste	Nordeste	Noroeste	Norte	Oeste	Pampulha	Venda Nova	Total
2014-O	,00	,00	1.798.359,00	,00	2.412.191,00	,00	,00	,00	,00	4.210.550,00
<b>Subtotal por Ação:</b>										
	,00	,00	1.798.359,00	,00	2.412.191,00	,00	,00	,00	,00	4.210.550,00


**Área de Resultado:** Cidade Sustentável

**Programa:** 231 Parques e Áreas Verdes

**Ação:** 1349 Reforma de Parques

Ano	Barreiro	Centro Sul	Leste	Nordeste	Noroeste	Norte	Oeste	Pampulha	Venda Nova	Total
2014-O	,00	677.500,00	,00	3.110.743,00	,00	,00	,00	3.335.591,00	,00	7.123.834,00
2015-R	,00	13.596.000,00	,00	2.570.782,00	,00	2.616.672,00	,00	1.375.311,00	,00	20.158.765,00
2016-R	,00	10.486.000,00	,00	2.056.626,00	,00	2.383.403,00	,00	1.184.361,00	,00	16.110.390,00
2017-R	,00	8.214.750,00	,00	2.400.000,00	,00	2.033.498,00	,00	897.936,00	,00	13.546.184,00
<b>Subtotal por Ação:</b>										
	,00	32.974.250,00	,00	10.138.151,00	,00	7.033.573,00	,00	6.793.199,00	,00	56.939.173,00

**Subtotal por Programa:**

5.755.092,00 48.776.720,00 2.304.359,00 13.307.154,00 2.412.191,00 18.242.947,00 2.809.494,00 7.430.484,00 1.085.706,00 102.124.147,00

**Programa:** 233 Manutenção da Cidade

**Ação:** 1203 Drenagem e Tratamento de Fundos de Vale

Ano	Barreiro	Centro Sul	Leste	Nordeste	Noroeste	Norte	Oeste	Pampulha	Venda Nova	Total
2014-O	2.968.948,00	3.075.381,00	1.691.021,00	2.698.799,00	3.292.330,00	2.451.620,00	2.934.480,00	2.855.280,00	2.905.663,00	24.873.522,00
2015-R	2.934.479,00	2.985.232,00	2.934.480,00	2.973.275,00	2.932.024,00	2.452.440,00	2.947.804,00	2.855.280,00	2.870.820,00	25.885.834,00
2016-R	3.000.000,00	3.000.000,00	2.993.169,00	3.032.740,00	2.932.024,00	2.452.440,00	2.947.804,00	2.855.280,00	2.870.820,00	26.084.277,00
2017-R	4.000.000,00	4.000.000,00	3.081.204,00	4.000.000,00	2.932.024,00	2.452.440,00	2.947.804,00	2.855.280,00	2.870.820,00	29.139.572,00
<b>Subtotal por Ação:</b>										
	12.903.427,00	13.060.613,00	10.699.874,00	12.704.814,00	12.088.402,00	9.808.940,00	11.777.892,00	11.421.120,00	11.518.123,00	105.983.205,00

**Ação:** 1208 Conservação de Vias Urbanas

Ano	Barreiro	Centro Sul	Leste	Nordeste	Noroeste	Norte	Oeste	Pampulha	Venda Nova	Total
2014-O	7.589.846,00	7.139.784,00	7.606.448,00	8.217.370,00	7.651.848,00	8.462.378,00	6.921.218,00	6.712.114,00	6.739.746,00	67.040.752,00
2015-R	4.428.291,00	4.656.903,00	4.830.224,00	10.436.858,00	6.213.502,00	4.478.039,00	10.352.602,00	7.427.556,00	7.526.804,00	60.350.779,00
2016-R	6.536.296,00	5.156.903,00	5.933.083,00	11.998.662,00	6.873.809,00	5.278.039,00	13.384.602,00	9.245.438,00	7.526.804,00	71.933.636,00
2017-R	8.180.000,00	6.037.251,00	6.087.371,00	12.372.534,00	7.167.733,00	5.842.046,00	14.104.372,00	10.262.120,00	7.995.581,00	78.049.008,00
<b>Subtotal por Ação:</b>										
	26.734.433,00	22.990.841,00	24.457.126,00	43.025.424,00	27.906.892,00	24.060.502,00	44.762.794,00	33.647.228,00	29.788.935,00	277.374.175,00

**Ação:** 1211 Construção, Ampliação e Reforma de Unidades de Ensino

Ano	Barreiro	Centro Sul	Leste	Nordeste	Noroeste	Norte	Oeste	Pampulha	Venda Nova	Total
2014-O	1.330.000,00	1.152.000,00	1.152.000,00	1.152.000,00	1.080.000,00	1.152.000,00	1.152.000,00	1.152.000,00	1.152.000,00	10.474.000,00


**Área de Resultado:** Cidade Sustentável

**Programa:** 233 Manutenção da Cidade

**Ação:** 1211 Construção, Ampliação e Reforma de Unidades de Ensino

Ano	Barreiro	Centro Sul	Leste	Nordeste	Noroeste	Norte	Oeste	Pampulha	Venda Nova	Total
2015-R	1.200.000,00	1.020.000,00	950.810,00	1.135.670,00	1.070.160,00	1.010.000,00	876.000,00	775.000,00	898.469,00	8.936.109,00
2016-R	1.224.000,00	1.020.200,00	950.810,00	1.158.383,00	1.070.160,00	1.010.000,00	876.000,00	775.000,00	898.469,00	8.983.022,00
2017-R	1.260.000,00	1.020.500,00	950.810,00	1.192.453,00	1.070.160,00	1.010.000,00	876.000,00	775.000,00	898.469,00	9.053.392,00

**Subtotal por Ação:**

5.014.000,00	4.212.700,00	4.004.430,00	4.638.506,00	4.290.480,00	4.182.000,00	3.780.000,00	3.477.000,00	3.847.407,00	37.446.523,00
--------------	--------------	--------------	--------------	--------------	--------------	--------------	--------------	--------------	---------------

**Ação:** 1219 Aquisição, Construção e Readaptação de Imóveis

Ano	Barreiro	Centro Sul	Leste	Nordeste	Noroeste	Norte	Oeste	Pampulha	Venda Nova	Total
2014-O	1.125.000,00	1.125.000,00	1.125.000,00	1.125.000,00	1.125.000,00	1.125.000,00	1.125.000,00	1.125.000,00	1.125.000,00	10.125.000,00
2015-R	1.119.826,00	1.119.826,00	1.119.826,00	1.119.826,00	1.119.826,00	1.119.826,00	1.119.826,00	1.119.826,00	1.119.826,00	10.078.434,00
2016-R	800.000,00	1.100.000,00	1.142.222,00	1.142.222,00	1.119.826,00	1.119.826,00	1.119.826,00	1.119.826,00	1.119.826,00	9.783.574,00
2017-R	3.000.000,00	1.500.000,00	1.175.817,00	1.175.817,00	1.175.817,00	1.119.826,00	1.119.826,00	1.119.826,00	1.119.826,00	12.506.755,00

**Subtotal por Ação:**

6.044.826,00	4.844.826,00	4.562.865,00	4.562.865,00	4.540.469,00	4.484.478,00	4.484.478,00	4.484.478,00	4.484.478,00	4.484.478,00	42.493.763,00
--------------	--------------	--------------	--------------	--------------	--------------	--------------	--------------	--------------	--------------	---------------

**Ação:** 1370 Recuperação de Passeios Públicos

Ano	Barreiro	Centro Sul	Leste	Nordeste	Noroeste	Norte	Oeste	Pampulha	Venda Nova	Total
2014-O	,00	1.124.633,00	,00	,00	,00	,00	,00	600.000,00	,00	1.724.633,00
2015-R	,00	455.362,00	,00	,00	,00	,00	,00	,00	,00	455.362,00
2016-R	,00	455.362,00	,00	,00	,00	,00	,00	,00	,00	455.362,00
2017-R	,00	455.362,00	,00	,00	,00	,00	,00	,00	,00	455.362,00

**Subtotal por Ação:**

,00	2.490.719,00	,00	,00	,00	,00	,00	,00	600.000,00	,00	3.090.719,00
-----	--------------	-----	-----	-----	-----	-----	-----	------------	-----	--------------

**Ação:** 2811 Serviços de Manutenção de Praças, Jardins e Arborização da Cidade

Ano	Barreiro	Centro Sul	Leste	Nordeste	Noroeste	Norte	Oeste	Pampulha	Venda Nova	Total
2014-O	1.229.151,00	6.539.953,00	1.919.203,00	1.241.622,00	2.097.885,00	1.030.447,00	1.386.313,00	1.443.609,00	1.954.081,00	18.842.264,00
2015-R	652.700,00	3.906.300,00	1.375.500,00	883.500,00	1.430.300,00	1.169.300,00	983.400,00	1.111.300,00	2.038.900,00	13.551.200,00
2016-R	685.335,00	5.084.031,00	1.627.770,00	927.675,00	1.501.815,00	1.227.765,00	1.032.570,00	1.166.865,00	2.237.730,00	15.491.556,00


**Área de Resultado:** Cidade Sustentável

**Programa:** 233 Manutenção da Cidade

**Ação:** 2811 Serviços de Manutenção de Praças, Jardins e Arborização da Cidade

Ano	Barreiro	Centro Sul	Leste	Nordeste	Noroeste	Norte	Oeste	Pampulha	Venda Nova	Total
2017-R	719.602,00	6.432.577,00	1.749.159,00	974.059,00	1.576.906,00	1.289.154,00	1.084.199,00	1.225.208,00	2.774.617,00	17.825.481,00
<b>Subtotal por Ação:</b>										
	3.286.788,00	21.962.861,00	6.671.632,00	4.026.856,00	6.606.906,00	4.716.666,00	4.486.482,00	4.946.982,00	9.005.328,00	65.710.501,00

**Subtotal por Programa:**

53.983.474,00 69.562.560,00 50.395.927,00 68.958.465,00 55.433.149,00 47.252.586,00 69.291.646,00 58.576.808,00 58.644.271,00 532.098.886,00

**Programa:** 244 Pampulha Viva

**Ação:** 1244 Implantação do Programa Pampulha Viva

Ano	Barreiro	Centro Sul	Leste	Nordeste	Noroeste	Norte	Oeste	Pampulha	Venda Nova	Total
2014-O	,00	,00	,00	,00	,00	,00	,00	84.324.145,00	,00	84.324.145,00
2015-R	,00	,00	,00	,00	,00	,00	,00	34.870.062,00	,00	34.870.062,00
2016-R	,00	,00	,00	,00	,00	,00	,00	52.571.951,00	,00	52.571.951,00
2017-R	,00	,00	,00	,00	,00	,00	,00	52.132.522,00	,00	52.132.522,00
<b>Subtotal por Ação:</b>										
	,00	,00	,00	,00	,00	,00	,00	223.898.680,00	,00	223.898.680,00

**Ação:** 2629 Promoção e Desenvolvimento do Turismo de Negócios e Apoio à Eventos Culturais e Econômicos

Ano	Barreiro	Centro Sul	Leste	Nordeste	Noroeste	Norte	Oeste	Pampulha	Venda Nova	Total
2016-R	,00	,00	,00	,00	,00	,00	,00	95.000,00	,00	95.000,00
<b>Subtotal por Ação:</b>										
	,00	,00	,00	,00	,00	,00	,00	95.000,00	,00	95.000,00

**Subtotal por Programa:**

,00 ,00 ,00 ,00 ,00 ,00 ,00 223.993.680,00 ,00 223.993.680,00

**Subtotal por Área de Resultado - Cidade Sustentável**

185.946.703,00 538.678.676,00 177.525.125,00 229.308.346,00 203.643.680,00 170.845.141,00 211.932.975,00 449.141.894,00 174.878.417,00 2.341.900.957,00


**Área de Resultado:** Cidade de Todos

**Programa:** 19 Proteção Social Básica

**Ação:** 1220 Construção, Ampliação e Reforma de Unidades de Assistência Social

Ano	Barreiro	Centro Sul	Leste	Nordeste	Noroeste	Norte	Oeste	Pampulha	Venda Nova	Total
2015-R	,00	,00	300.000,00	,00	,00	,00	,00	,00	,00	300.000,00
2016-R	,00	,00	300.000,00	,00	,00	,00	,00	,00	,00	300.000,00
2017-R	,00	,00	315.000,00	,00	,00	,00	,00	,00	,00	315.000,00

**Subtotal por Ação:**

,00	,00	915.000,00	,00	,00	,00	,00	,00	,00	,00	915.000,00
-----	-----	------------	-----	-----	-----	-----	-----	-----	-----	------------

**Ação:** 2308 Serviço de Proteção e Atendimento Integral à Família

Ano	Barreiro	Centro Sul	Leste	Nordeste	Noroeste	Norte	Oeste	Pampulha	Venda Nova	Total
2014-O	1.673.635,00	2.801.926,00	2.066.848,00	1.511.997,00	2.314.505,00	2.848.581,00	2.502.800,00	1.797.574,00	1.501.007,00	19.018.873,00
2015-R	2.252.038,00	2.372.211,00	2.428.078,00	1.600.457,00	3.146.864,00	3.407.866,00	3.210.669,00	2.489.159,00	1.876.105,00	22.783.447,00
2016-R	4.213.886,00	3.134.443,00	2.506.523,00	2.546.600,00	4.346.275,00	4.536.384,00	4.271.375,00	3.458.779,00	3.571.343,00	32.585.608,00
2017-R	4.411.361,00	3.293.424,00	2.588.135,00	2.655.581,00	4.529.181,00	4.725.583,00	4.446.248,00	3.623.956,00	3.755.937,00	34.029.406,00

**Subtotal por Ação:**

12.550.920,00	11.602.004,00	9.589.584,00	8.314.635,00	14.336.825,00	15.518.414,00	14.431.092,00	11.369.468,00	10.704.392,00	108.417.334,00
---------------	---------------	--------------	--------------	---------------	---------------	---------------	---------------	---------------	----------------

**Ação:** 2405 Serviços, Benefícios e Transferência de Renda

Ano	Barreiro	Centro Sul	Leste	Nordeste	Noroeste	Norte	Oeste	Pampulha	Venda Nova	Total
2014-O	1.813.109,00	4.805.109,00	2.106.902,00	1.197.796,00	1.648.336,00	1.079.656,00	1.356.492,00	1.590.035,00	2.347.129,00	17.944.564,00
2015-R	1.886.856,00	3.182.614,00	2.187.516,00	1.278.411,00	1.751.853,00	1.118.613,00	1.433.222,00	1.668.429,00	2.408.186,00	16.915.700,00
2016-R	1.906.449,00	3.102.347,00	2.206.646,00	1.288.718,00	1.770.094,00	1.136.465,00	1.456.874,00	1.686.561,00	2.425.451,00	16.979.605,00
2017-R	1.927.219,00	3.133.229,00	2.226.926,00	1.308.648,00	1.791.126,00	1.156.980,00	1.479.152,00	1.707.801,00	2.447.044,00	17.178.125,00

**Subtotal por Ação:**

7.533.633,00	14.223.299,00	8.727.990,00	5.073.573,00	6.961.409,00	4.491.714,00	5.725.740,00	6.652.826,00	9.627.810,00	69.017.994,00
--------------	---------------	--------------	--------------	--------------	--------------	--------------	--------------	--------------	---------------

**Subtotal por Programa:**

20.084.553,00	25.825.303,00	19.232.574,00	13.388.208,00	21.298.234,00	20.010.128,00	20.156.832,00	18.022.294,00	20.332.202,00	178.350.328,00
---------------	---------------	---------------	---------------	---------------	---------------	---------------	---------------	---------------	----------------

**Programa:** 20 Proteção Social Especial

**Ação:** 2409 Centros de Referência

Ano	Barreiro	Centro Sul	Leste	Nordeste	Noroeste	Norte	Oeste	Pampulha	Venda Nova	Total
2014-O	,00	1.667.424,00	449.775,00	,00	,00	,00	,00	,00	,00	2.117.199,00
2015-R	,00	879.045,00	886.548,00	,00	,00	,00	,00	,00	,00	1.765.593,00


**Área de Resultado:** Cidade de Todos

**Programa:** 20 Proteção Social Especial

**Ação:** 2409 Centros de Referência

Ano	Barreiro	Centro Sul	Leste	Nordeste	Noroeste	Norte	Oeste	Pampulha	Venda Nova	Total
2016-R	,00	882.755,00	868.526,00	,00	,00	,00	,00	,00	,00	1.751.281,00
2017-R	,00	903.863,00	872.733,00	,00	,00	,00	,00	,00	,00	1.776.596,00
<b>Subtotal por Ação:</b>										
	,00	4.333.087,00	3.077.582,00	,00	,00	,00	,00	,00	,00	7.410.669,00

**Ação:** 2878 Serviço de Proteção Especial de Média Complexidade

Ano	Barreiro	Centro Sul	Leste	Nordeste	Noroeste	Norte	Oeste	Pampulha	Venda Nova	Total
2014-O	1.401.614,00	1.922.706,00	1.197.518,00	2.025.075,00	1.652.714,00	1.774.387,00	1.724.739,00	1.589.235,00	756.163,00	14.044.151,00
2015-R	943.693,00	1.546.117,00	870.193,00	1.202.693,00	1.083.658,00	1.153.658,00	1.141.658,00	640.809,00	563.537,00	9.146.016,00
2016-R	953.808,00	1.583.229,00	879.732,00	1.228.359,00	1.096.387,00	1.168.497,00	1.151.957,00	649.427,00	573.109,00	9.284.505,00
2017-R	964.225,00	1.623.043,00	890.624,00	1.243.379,00	1.110.626,00	1.184.554,00	1.163.654,00	658.933,00	583.255,00	9.422.293,00
<b>Subtotal por Ação:</b>										
	4.263.340,00	6.675.095,00	3.838.067,00	5.699.506,00	4.943.385,00	5.281.096,00	5.182.008,00	3.538.404,00	2.476.064,00	41.896.965,00

**Subtotal por Programa:**

4.263.340,00 11.008.182,00 6.915.649,00 5.699.506,00 4.943.385,00 5.281.096,00 5.182.008,00 3.538.404,00 2.476.064,00 49.307.634,00

**Programa:** 101 Promoção e Democratização das Práticas de Esportes e Lazer

**Ação:** 2534 Implantação, Manutenção e Recuperação de Equipamentos Esportivos e Áreas de Lazer

Ano	Barreiro	Centro Sul	Leste	Nordeste	Noroeste	Norte	Oeste	Pampulha	Venda Nova	Total
2014-O	235.800,00	35.800,00	35.800,00	50.300,00	47.400,00	35.700,00	47.400,00	35.800,00	33.000,00	557.000,00
2016-R	26.300,00	25.300,00	27.775,00	35.660,00	49.150,00	,00	,00	,00	,00	164.185,00
2017-R	26.300,00	25.300,00	27.775,00	35.660,00	49.150,00	,00	,00	,00	,00	164.185,00
<b>Subtotal por Ação:</b>										
	288.400,00	86.400,00	91.350,00	121.620,00	145.700,00	35.700,00	47.400,00	35.800,00	33.000,00	885.370,00

**Ação:** 2545 Promoções e Eventos Esportivos e Gestão de Áreas de Lazer

Ano	Barreiro	Centro Sul	Leste	Nordeste	Noroeste	Norte	Oeste	Pampulha	Venda Nova	Total
2014-O	1.771.430,00	211.311,00	262.310,00	836.403,00	229.684,00	93.227,00	354.470,00	366.970,00	131.942,00	4.257.747,00
2015-R	466.000,00	403.400,00	146.800,00	626.000,00	30.000,00	90.000,00	122.300,00	401.800,00	148.000,00	2.434.300,00
2016-R	489.000,00	411.400,00	148.800,00	657.000,00	30.000,00	92.000,00	123.300,00	406.800,00	154.000,00	2.512.300,00


**Área de Resultado:** Cidade de Todos

**Programa:** 101 Promoção e Democratização das Práticas de Esportes e Lazer

**Ação:** 2545 Promoções e Eventos Esportivos e Gestão de Áreas de Lazer

Ano	Barreiro	Centro Sul	Leste	Nordeste	Noroeste	Norte	Oeste	Pampulha	Venda Nova	Total
2017-R	516.000,00	420.400,00	151.800,00	689.000,00	30.000,00	97.000,00	124.300,00	410.800,00	159.000,00	2.598.300,00
<b>Subtotal por Ação:</b>										
	3.242.430,00	1.446.511,00	709.710,00	2.808.403,00	319.684,00	372.227,00	724.370,00	1.586.370,00	592.942,00	11.802.647,00

**Subtotal por Programa:**

	3.530.830,00	1.532.911,00	801.060,00	2.930.023,00	465.384,00	407.927,00	771.770,00	1.622.170,00	625.942,00	12.688.017,00
--	--------------	--------------	------------	--------------	------------	------------	------------	--------------	------------	---------------

**Programa:** 113 Gestão da Política de Assistência Social

**Ação:** 2334 Gestão Compartilhada e Participação Social

Ano	Barreiro	Centro Sul	Leste	Nordeste	Noroeste	Norte	Oeste	Pampulha	Venda Nova	Total
2015-R	21.000,00	21.000,00	21.000,00	21.000,00	21.000,00	21.000,00	21.000,00	21.000,00	21.000,00	189.000,00
2016-R	1.000,00	1.000,00	1.000,00	1.000,00	1.000,00	1.000,00	1.000,00	1.000,00	1.000,00	9.000,00
2017-R	21.000,00	21.000,00	21.000,00	21.000,00	21.000,00	21.000,00	21.000,00	21.000,00	21.000,00	189.000,00
<b>Subtotal por Ação:</b>										
	43.000,00	43.000,00	43.000,00	43.000,00	43.000,00	43.000,00	43.000,00	43.000,00	43.000,00	387.000,00

**Ação:** 2804 Gestão dos Equipamentos e Promoção Social

Ano	Barreiro	Centro Sul	Leste	Nordeste	Noroeste	Norte	Oeste	Pampulha	Venda Nova	Total
2015-R	119.500,00	147.500,00	137.500,00	120.500,00	126.500,00	112.500,00	129.500,00	121.500,00	118.500,00	1.133.500,00
2016-R	136.500,00	164.500,00	154.500,00	137.500,00	143.500,00	129.500,00	129.500,00	121.500,00	118.500,00	1.235.500,00
2017-R	141.270,00	169.270,00	159.270,00	142.270,00	148.270,00	134.270,00	129.500,00	121.500,00	118.500,00	1.264.120,00
<b>Subtotal por Ação:</b>										
	397.270,00	481.270,00	451.270,00	400.270,00	418.270,00	376.270,00	388.500,00	364.500,00	355.500,00	3.633.120,00

**Subtotal por Programa:**

	440.270,00	524.270,00	494.270,00	443.270,00	461.270,00	419.270,00	431.500,00	407.500,00	398.500,00	4.020.120,00
--	------------	------------	------------	------------	------------	------------	------------	------------	------------	--------------

**Programa:** 123 Gestão da Política Social

**Ação:** 2334 Gestão Compartilhada e Participação Social

Ano	Barreiro	Centro Sul	Leste	Nordeste	Noroeste	Norte	Oeste	Pampulha	Venda Nova	Total
2014-O	12.000,00	12.000,00	12.000,00	12.000,00	12.000,00	12.000,00	12.000,00	12.000,00	12.000,00	108.000,00
2015-R	10.000,00	10.000,00	10.000,00	10.000,00	10.000,00	10.000,00	10.000,00	10.000,00	10.000,00	90.000,00
2016-R	10.490,00	10.450,00	10.450,00	10.450,00	10.450,00	10.450,00	10.500,00	10.400,00	10.500,00	94.140,00


**Área de Resultado:** Cidade de Todos

**Programa:** 123 Gestão da Política Social

**Ação:** 2334 Gestão Compartilhada e Participação Social

Ano	Barreiro	Centro Sul	Leste	Nordeste	Noroeste	Norte	Oeste	Pampulha	Venda Nova	Total
2017-R	10.972,00	10.920,00	10.920,00	10.920,00	10.920,00	10.920,00	11.023,00	10.818,00	11.023,00	98.436,00
<b>Subtotal por Ação:</b>										
	43.462,00	43.370,00	43.370,00	43.370,00	43.370,00	43.370,00	43.523,00	43.218,00	43.523,00	390.576,00

**Ação:** 2804 Gestão dos Equipamentos e Promoção Social

Ano	Barreiro	Centro Sul	Leste	Nordeste	Noroeste	Norte	Oeste	Pampulha	Venda Nova	Total
2014-O	443.110,00	805.768,00	678.315,00	1.171.017,00	869.314,00	369.202,00	803.269,00	952.791,00	781.405,00	6.874.191,00
2015-R	2.441.800,00	2.615.700,00	2.411.500,00	2.635.300,00	3.664.300,00	2.576.300,00	4.901.900,00	2.091.800,00	2.261.300,00	25.599.900,00
2016-R	2.448.300,00	2.621.700,00	2.419.500,00	2.641.600,00	3.672.300,00	2.584.300,00	5.128.900,00	2.098.300,00	2.270.800,00	25.885.700,00
2017-R	2.455.125,00	2.628.000,00	2.427.750,00	2.651.425,00	3.680.700,00	2.593.600,00	5.365.150,00	2.106.025,00	2.279.625,00	26.187.400,00
<b>Subtotal por Ação:</b>										
	7.788.335,00	8.671.168,00	7.937.065,00	9.099.342,00	11.886.614,00	8.123.402,00	16.199.219,00	7.248.916,00	7.593.130,00	84.547.191,00

**Subtotal por Programa:**

7.831.797,00    8.714.538,00    7.980.435,00    9.142.712,00    11.929.984,00    8.166.772,00    16.242.742,00    7.292.134,00    7.636.653,00    84.937.767,00

**Programa:** 163 Promoção e Proteção às Crianças e Adolescentes e suas Famílias

**Ação:** 2859 Ações para a Promoção e Proteção dos Direitos da Criança, Adolescentes e suas Famílias

Ano	Barreiro	Centro Sul	Leste	Nordeste	Noroeste	Norte	Oeste	Pampulha	Venda Nova	Total
2014-O	331.714,00	430.718,00	674.712,00	387.980,00	558.277,00	449.724,00	878.449,00	469.249,00	498.720,00	4.679.543,00
2015-R	508.473,00	631.730,00	601.510,00	522.410,00	540.000,00	450.720,00	862.364,00	492.005,00	623.572,00	5.232.784,00
2016-R	515.816,00	666.342,00	613.776,00	549.100,00	551.116,00	485.344,00	881.854,00	502.801,00	637.340,00	5.403.489,00
2017-R	524.770,00	699.055,00	626.619,00	574.094,00	561.866,00	507.491,00	904.017,00	515.508,00	652.445,00	5.565.865,00
<b>Subtotal por Ação:</b>										
	1.880.773,00	2.427.845,00	2.516.617,00	2.033.584,00	2.211.259,00	1.893.279,00	3.526.684,00	1.979.563,00	2.412.077,00	20.881.681,00

**Subtotal por Programa:**

1.880.773,00    2.427.845,00    2.516.617,00    2.033.584,00    2.211.259,00    1.893.279,00    3.526.684,00    1.979.563,00    2.412.077,00    20.881.681,00

**Programa:** 234 BH Cidadania e o SUAS - Sistema Único de Assistência Social

**Ação:** 1220 Construção, Ampliação e Reforma de Unidades de Assistência Social

Ano	Barreiro	Centro Sul	Leste	Nordeste	Noroeste	Norte	Oeste	Pampulha	Venda Nova	Total
2014-O	994.018,00	,00	3.687.429,00	9.960.216,00	,00	,00	919.501,00	1.028.633,00	2.003.015,00	18.592.812,00

2014-O : Dados orçados para o ano

2015-R : Dados revisados para o ano

2016-R : Dados revisados para o ano

2017-R : Dados revisados para o ano


**Área de Resultado:** Cidade de Todos

**Programa:** 234 BH Cidadania e o SUAS - Sistema Único de Assistência Social

**Ação:** 1220 Construção, Ampliação e Reforma de Unidades de Assistência Social

Ano	Barreiro	Centro Sul	Leste	Nordeste	Noroeste	Norte	Oeste	Pampulha	Venda Nova	Total
2015-R	3.474.887,00	1.615.578,00	362.821,00	,00	865.922,00	2.292.707,00	1.180.494,00	416.772,00	737.370,00	10.946.551,00
2016-R	3.500.906,00	1.619.651,00	290.257,00	,00	692.738,00	1.834.166,00	944.396,00	333.417,00	589.896,00	9.805.427,00
2017-R	3.475.043,00	1.653.852,00	181.411,00	,00	432.962,00	1.146.355,00	590.248,00	208.387,00	368.685,00	8.056.943,00
<b>Subtotal por Ação:</b>										
	11.444.854,00	4.889.081,00	4.521.918,00	9.960.216,00	1.991.622,00	5.273.228,00	3.634.639,00	1.987.209,00	3.698.966,00	47.401.733,00

**Ação:** 2804 Gestão dos Equipamentos e Promoção Social

Ano	Barreiro	Centro Sul	Leste	Nordeste	Noroeste	Norte	Oeste	Pampulha	Venda Nova	Total
2014-O	147.278,00	170.769,00	158.016,00	139.614,00	145.012,00	131.091,00	149.441,00	138.899,00	136.426,00	1.316.546,00
2016-R	147.278,00	170.769,00	158.016,00	139.614,00	145.012,00	131.091,00	149.441,00	77.400,00	,00	1.118.621,00
2017-R	147.278,00	170.769,00	158.016,00	139.614,00	145.012,00	131.091,00	149.441,00	77.400,00	,00	1.118.621,00
<b>Subtotal por Ação:</b>										
	441.834,00	512.307,00	474.048,00	418.842,00	435.036,00	393.273,00	448.323,00	293.699,00	136.426,00	3.553.788,00

**Subtotal por Programa:**

11.886.688,00    5.401.388,00    4.995.966,00    10.379.058,00    2.426.658,00    5.666.501,00    4.082.962,00    2.280.908,00    3.835.392,00    50.955.521,00

**Programa:** 235 Programa de Atendimento ao Idoso

**Ação:** 1213 Construção, Ampliação e Reforma de Equipamentos Esportivos e Áreas de Lazer

Ano	Barreiro	Centro Sul	Leste	Nordeste	Noroeste	Norte	Oeste	Pampulha	Venda Nova	Total
2014-O	,00	,00	,00	,00	1.541.721,00	,00	,00	,00	,00	1.541.721,00
2015-R	,00	,00	,00	,00	1.991.741,00	,00	,00	,00	,00	1.991.741,00
2016-R	,00	,00	,00	,00	1.593.394,00	,00	,00	,00	,00	1.593.394,00
2017-R	,00	,00	,00	,00	995.872,00	,00	,00	,00	,00	995.872,00
<b>Subtotal por Ação:</b>										
	,00	,00	,00	,00	6.122.728,00	,00	,00	,00	,00	6.122.728,00

**Subtotal por Programa:**

,00    ,00    ,00    ,00    6.122.728,00    ,00    ,00    ,00    ,00    ,00    6.122.728,00


**Área de Resultado:** Cidade de Todos

**Programa:** 236 Direito de Todos

**Ação:** 1220 Construção, Ampliação e Reforma de Unidades de Assistência Social

Ano	Barreiro	Centro Sul	Leste	Nordeste	Noroeste	Norte	Oeste	Pampulha	Venda Nova	Total
2014-O	,00	4.081.924,00	,00	,00	,00	,00	,00	,00	,00	4.081.924,00

**Subtotal por Ação:**

,00	4.081.924,00	,00	,00	,00	,00	,00	,00	,00	,00	4.081.924,00
-----	--------------	-----	-----	-----	-----	-----	-----	-----	-----	--------------

**Ação:** 1268 Construção, Ampliação e Reforma de Restaurantes Populares

Ano	Barreiro	Centro Sul	Leste	Nordeste	Noroeste	Norte	Oeste	Pampulha	Venda Nova	Total
2014-O	,00	800.000,00	,00	3.000.000,00	,00	,00	,00	,00	,00	3.800.000,00
2015-R	100.000,00	187.425,00	,00	3.000.000,00	,00	,00	,00	,00	154.364,00	3.441.789,00
2016-R	80.000,00	149.940,00	,00	3.000.000,00	,00	,00	,00	,00	123.492,00	3.353.432,00
2017-R	50.000,00	93.713,00	,00	3.000.000,00	,00	,00	,00	,00	77.182,00	3.220.895,00

**Subtotal por Ação:**

230.000,00	1.231.078,00	,00	12.000.000,00	,00	,00	,00	,00	,00	355.038,00	13.816.116,00
------------	--------------	-----	---------------	-----	-----	-----	-----	-----	------------	---------------

**Subtotal por Programa:**

230.000,00	5.313.002,00	,00	12.000.000,00	,00	,00	,00	,00	,00	355.038,00	17.898.040,00
------------	--------------	-----	---------------	-----	-----	-----	-----	-----	------------	---------------

**Programa:** 238 Promoção do Esporte e do Lazer

**Ação:** 1213 Construção, Ampliação e Reforma de Equipamentos Esportivos e Áreas de Lazer

Ano	Barreiro	Centro Sul	Leste	Nordeste	Noroeste	Norte	Oeste	Pampulha	Venda Nova	Total
2014-O	866.708,00	3.232.750,00	4.124.284,00	625.000,00	2.762.576,00	942.000,00	268.000,00	2.785.829,00	527.335,00	16.134.482,00
2015-R	4.157.462,00	1.652.041,00	2.233.753,00	3.219.140,00	6.558.989,00	3.184.642,00	4.820.015,00	910.414,00	1.562.011,00	28.298.467,00
2016-R	3.923.541,00	1.590.761,00	1.787.004,00	2.575.313,00	5.247.193,00	3.176.242,00	4.235.949,00	728.331,00	1.592.164,00	24.856.498,00
2017-R	3.772.657,00	1.518.841,00	1.512.744,00	3.261.730,00	6.015.083,00	3.163.642,00	4.126.962,00	455.237,00	1.587.394,00	25.414.290,00

**Subtotal por Ação:**

12.720.368,00	7.994.393,00	9.657.785,00	9.681.183,00	20.583.841,00	10.466.526,00	13.450.926,00	4.879.811,00	5.268.904,00	94.703.737,00
---------------	--------------	--------------	--------------	---------------	---------------	---------------	--------------	--------------	---------------

**Ação:** 2534 Implantação, Manutenção e Recuperação de Equipamentos Esportivos e Áreas de Lazer

Ano	Barreiro	Centro Sul	Leste	Nordeste	Noroeste	Norte	Oeste	Pampulha	Venda Nova	Total
2014-O	275.200,00	1.123.700,00	1.628.500,00	453.700,00	1.628.400,00	1.160.050,00	224.200,00	461.350,00	442.400,00	7.397.500,00
2015-R	2.228.525,00	493.500,00	1.520.500,00	404.500,00	808.000,00	543.500,00	371.500,00	318.500,00	36.500,00	6.725.025,00
2016-R	2.205.200,00	722.830,00	1.816.200,00	543.600,00	1.073.550,00	697.454,00	385.600,00	332.600,00	36.500,00	7.813.534,00


**Área de Resultado:** Cidade de Todos

**Programa:** 238 Promoção do Esporte e do Lazer

**Ação:** 2534 Implantação, Manutenção e Recuperação de Equipamentos Esportivos e Áreas de Lazer

Ano	Barreiro	Centro Sul	Leste	Nordeste	Noroeste	Norte	Oeste	Pampulha	Venda Nova	Total
2017-R	2.207.200,00	761.832,00	1.836.500,00	548.600,00	1.073.550,00	706.912,00	385.600,00	376.500,00	36.500,00	7.933.194,00
<b>Subtotal por Ação:</b>										
	6.916.125,00	3.101.862,00	6.801.700,00	1.950.400,00	4.583.500,00	3.107.916,00	1.366.900,00	1.488.950,00	551.900,00	29.869.253,00
<b>Subtotal por Programa:</b>										
	19.636.493,00	11.096.255,00	16.459.485,00	11.631.583,00	25.167.341,00	13.574.442,00	14.817.826,00	6.368.761,00	5.820.804,00	124.572.990,00
<b>Subtotal por Área de Resultado - Cidade de Todos</b>										
	69.784.744,00	71.843.694,00	59.396.056,00	67.647.944,00	75.026.243,00	55.419.415,00	65.212.324,00	41.511.734,00	43.892.672,00	549.734.826,00

**Área de Resultado:** Cultura

**Programa:** 154 Fomento, Incentivo e Desenvolvimento Cultural

**Ação:** 2371 Fomento e Estímulo à Cultura

Ano	Barreiro	Centro Sul	Leste	Nordeste	Noroeste	Norte	Oeste	Pampulha	Venda Nova	Total
2014-O	187.208,00	187.208,00	187.208,00	187.208,00	187.208,00	187.208,00	354.818,00	187.208,00	187.208,00	1.852.482,00
2015-R	83.000,00	83.000,00	83.000,00	83.000,00	83.000,00	83.000,00	83.000,00	93.000,00	83.000,00	757.000,00
2016-R	83.000,00	83.000,00	83.000,00	83.000,00	83.000,00	83.000,00	83.000,00	93.000,00	83.000,00	757.000,00
2017-R	83.000,00	83.000,00	83.000,00	83.000,00	83.000,00	83.000,00	83.000,00	93.000,00	83.000,00	757.000,00
<b>Subtotal por Ação:</b>										
	436.208,00	436.208,00	436.208,00	436.208,00	436.208,00	436.208,00	603.818,00	466.208,00	436.208,00	4.123.482,00
<b>Subtotal por Programa:</b>										
	436.208,00	436.208,00	436.208,00	436.208,00	436.208,00	436.208,00	603.818,00	466.208,00	436.208,00	4.123.482,00

**Programa:** 155 História, Memória e Patrimônio Cultural de Belo Horizonte

**Ação:** 2375 Identificação e Valorização do Patrimônio e das Identidades Culturais

Ano	Barreiro	Centro Sul	Leste	Nordeste	Noroeste	Norte	Oeste	Pampulha	Venda Nova	Total
2014-O	38.700,00	38.700,00	38.700,00	38.700,00	38.700,00	38.700,00	38.700,00	38.700,00	38.700,00	348.300,00
2015-R	20.000,00	1.914.000,00	20.000,00	20.000,00	20.000,00	20.000,00	20.000,00	160.000,00	30.000,00	2.224.000,00
2016-R	20.000,00	1.979.000,00	20.000,00	20.000,00	20.000,00	20.000,00	20.000,00	130.000,00	30.000,00	2.259.000,00


**Área de Resultado:** Cultura

**Programa:** 155 História, Memória e Patrimônio Cultural de Belo Horizonte

**Ação:** 2375 Identificação e Valorização do Patrimônio e das Identidades Culturais

Ano	Barreiro	Centro Sul	Leste	Nordeste	Noroeste	Norte	Oeste	Pampulha	Venda Nova	Total
2017-R	20.000,00	1.979.000,00	20.000,00	20.000,00	20.000,00	20.000,00	20.000,00	130.000,00	30.000,00	2.259.000,00
<b>Subtotal por Ação:</b>										
	98.700,00	5.910.700,00	98.700,00	98.700,00	98.700,00	98.700,00	98.700,00	458.700,00	128.700,00	7.090.300,00

**Subtotal por Programa:**

98.700,00 5.910.700,00 98.700,00 98.700,00 98.700,00 98.700,00 98.700,00 98.700,00 458.700,00 128.700,00 7.090.300,00

**Programa:** 239 Rede BH Cultural

**Ação:** 1215 Construção, Ampliação e Reforma de Unidades de Cultura

Ano	Barreiro	Centro Sul	Leste	Nordeste	Noroeste	Norte	Oeste	Pampulha	Venda Nova	Total
2014-O	185.740,00	12.836.605,00	3.893.000,00	,00	156.973,00	,00	,00	1.389.000,00	221.000,00	18.682.318,00
2015-R	197.338,00	4.640.008,00	470.061,00	33.311,00	179.712,00	422.796,00	71.747,00	5.963.492,00	314.649,00	12.293.114,00
2016-R	165.764,00	3.779.234,00	394.851,00	26.649,00	150.958,00	355.148,00	57.398,00	5.009.333,00	264.306,00	10.203.641,00
2017-R	103.602,00	2.362.021,00	246.782,00	16.656,00	94.348,00	221.967,00	35.874,00	4.854.754,00	165.191,00	8.101.195,00
<b>Subtotal por Ação:</b>										
	652.444,00	23.617.868,00	5.004.694,00	76.616,00	581.991,00	999.911,00	165.019,00	17.216.579,00	965.146,00	49.280.268,00

**Ação:** 1339 Requalificação dos Espaços e Serviços da Cultura

Ano	Barreiro	Centro Sul	Leste	Nordeste	Noroeste	Norte	Oeste	Pampulha	Venda Nova	Total
2014-O	619.685,00	,00	389.407,00	,00	1.066.932,00	,00	,00	,00	,00	2.076.024,00
2015-R	60.000,00	35.000,00	230.000,00	,00	221.510,00	,00	,00	90.000,00	,00	636.510,00
2016-R	,00	90.000,00	,00	,00	,00	,00	,00	,00	,00	90.000,00
<b>Subtotal por Ação:</b>										
	679.685,00	125.000,00	619.407,00	,00	1.288.442,00	,00	,00	90.000,00	,00	2.802.534,00

**Ação:** 2371 Fomento e Estímulo à Cultura

Ano	Barreiro	Centro Sul	Leste	Nordeste	Noroeste	Norte	Oeste	Pampulha	Venda Nova	Total
2015-R	,00	20.000,00	,00	,00	,00	,00	,00	,00	,00	20.000,00
2016-R	,00	20.000,00	,00	,00	,00	,00	,00	,00	,00	20.000,00
2017-R	,00	20.000,00	,00	,00	,00	,00	,00	,00	,00	20.000,00
<b>Subtotal por Ação:</b>										
	,00	60.000,00	,00	,00	,00	,00	,00	,00	,00	60.000,00


**Área de Resultado:** Cultura

**Programa:** 239 Rede BH Cultural

**Ação:** 2375 Identificação e Valorização do Patrimônio e das Identidades Culturais

Ano	Barreiro	Centro Sul	Leste	Nordeste	Noroeste	Norte	Oeste	Pampulha	Venda Nova	Total
2015-R	,00	40.000,00	,00	,00	,00	,00	,00	,00	,00	40.000,00
2016-R	,00	40.000,00	,00	,00	,00	,00	,00	,00	,00	40.000,00
2017-R	,00	40.000,00	,00	,00	,00	,00	,00	,00	,00	40.000,00
<b>Subtotal por Ação:</b>										
	,00	120.000,00	,00	,00	,00	,00	,00	,00	,00	120.000,00
<b>Subtotal por Programa:</b>										
	1.332.129,00	23.922.868,00	5.624.101,00	76.616,00	1.870.433,00	999.911,00	165.019,00	17.306.579,00	965.146,00	52.262.802,00
<b>Subtotal por Área de Resultado - Cultura</b>										
	1.867.037,00	30.269.776,00	6.159.009,00	611.524,00	2.405.341,00	1.534.819,00	867.537,00	18.231.487,00	1.530.054,00	63.476.584,00
<b>Total:</b>	<b>1.927.139.246,00</b>	<b>1.807.094.515,00</b>	<b>1.422.674.827,00</b>	<b>1.837.190.950,00</b>	<b>1.523.466.318,00</b>	<b>1.525.823.652,00</b>	<b>1.508.710.283,00</b>	<b>1.535.972.459,00</b>	<b>1.784.790.137,00</b>	<b>14.872.862.387,00</b>

# **DEMONSTRATIVOS DE METAS FÍSICAS E FINANCEIRAS POR REGIONAL**



**PREFEITURA  
BELO HORIZONTE**

**REGIONAL  
BARREIRO**





**BARREIRO**

**Área de Resultado:** Cidade Saudável

**Programa:** 28 Vigilância em Saúde

**Ação:** 2829 Vigilância em Saúde

	2014-O	2015-R	2016-R	2017-R
<b>Total Financeiro por Ação:</b>	,00	1.806.800,00	1.883.380,00	1.883.380,00

Sub-Ação	Produto	Unidade de Medida	Quantidade				
			2014-O	2015-R	2016-R	2017-R	
5	Gestão de Recursos Humanos	Serviços Administrativos	Metas administrativas				
<b>Unidade Orçamentária:</b> 2302 FUNDO MUNICIPAL DE SAÚDE			-	-	-	-	

**Programa:** 114 Rede de Cuidados Especializados Complementares à Saúde

**Ação:** 2891 Rede Própria de Cuidados Especializados Complementares à Saúde - A

	2014-O	2015-R	2016-R	2017-R
<b>Total Financeiro por Ação:</b>	4.015.370,00	5.360.600,00	6.116.000,00	6.424.000,00

Sub-Ação	Produto	Unidade de Medida	Quantidade				
			2014-O	2015-R	2016-R	2017-R	
6	Gestão de Recursos Humanos	Serviços Administrativos	Metas administrativas				
<b>Unidade Orçamentária:</b> 2302 FUNDO MUNICIPAL DE SAÚDE			-	-	-	-	

**Programa:** 117 Gestão do SUS-BH

**Ação:** 2895 Suporte Logístico

	2014-O	2015-R	2016-R	2017-R
<b>Total Financeiro por Ação:</b>	7.496.074,00	8.867.543,00	9.436.543,00	9.751.543,00

Sub-Ação	Produto	Unidade de Medida	Quantidade				
			2014-O	2015-R	2016-R	2017-R	
3	Serviços de Apoio à Rede Própria do SUS-BH	Serviços Administrativos	Metas administrativas				
<b>Unidade Orçamentária:</b> 2302 FUNDO MUNICIPAL DE SAÚDE			-	-	-	-	
4	Manutenção dos Equipamentos, Mobiliários e Prediais	Serviços Administrativos	Metas administrativas				
<b>Unidade Orçamentária:</b> 2302 FUNDO MUNICIPAL DE SAÚDE			-	-	-	-	
5	Gestão dos Recursos Humanos	Serviços Administrativos	Metas administrativas				
<b>Unidade Orçamentária:</b> 2302 FUNDO MUNICIPAL DE SAÚDE			-	-	-	-	


**BARREIRO**
**Área de Resultado:** Cidade Saudável

<b>Programa:</b>	157 Atenção Primária à Saúde (APS)				
<b>Ação:</b>	1371 Parcerias Público Privadas, Concessões e Operações Urbanas				
		<b>2014-O</b>	<b>2015-R</b>	<b>2016-R</b>	<b>2017-R</b>
<b>Total Financeiro por Ação:</b>		329.451,00	,00	,00	,00

Sub-Ação	Produto	Unidade de Medida	Quantidade				
			2014-O	2015-R	2016-R	2017-R	
5	Parceria Público-Privada dos Centros de Saúde / Unidades Básicas de Saúde	Atividade implantada	Unidade				
<b>Unidade Orçamentária:</b> 2302 FUNDO MUNICIPAL DE SAÚDE			0	0	0	0	

<b>Programa:</b>	157 Atenção Primária à Saúde (APS)				
<b>Ação:</b>	2690 Saúde da Família				
		<b>2014-O</b>	<b>2015-R</b>	<b>2016-R</b>	<b>2017-R</b>
<b>Total Financeiro por Ação:</b>		63.535.754,00	70.601.500,00	84.077.500,00	87.715.500,00

Sub-Ação	Produto	Unidade de Medida	Quantidade				
			2014-O	2015-R	2016-R	2017-R	
10	Gestão de Recursos Humanos	Serviços Administrativos	Metas administrativas				
<b>Unidade Orçamentária:</b> 2302 FUNDO MUNICIPAL DE SAÚDE			-	-	-	-	

<b>Programa:</b>	202 Saúde da Família				
<b>Ação:</b>	1371 Parcerias Público Privadas, Concessões e Operações Urbanas				
		<b>2014-O</b>	<b>2015-R</b>	<b>2016-R</b>	<b>2017-R</b>
<b>Total Financeiro por Ação:</b>		,00	7.794.300,00	9.085.400,00	,00

Sub-Ação	Produto	Unidade de Medida	Quantidade				
			2014-O	2015-R	2016-R	2017-R	
6	Centros de Saúde/Unidades Básicas de Saúde em Funcionamento - Qualificação da infraestrutura	Unidades com serviço disponível	Unidade				
<b>Unidade Orçamentária:</b> 2302 FUNDO MUNICIPAL DE SAÚDE			0	5	5	0	

<b>Programa:</b>	203 Melhoria do Atendimento Hospitalar e Especializado				
<b>Ação:</b>	2893 Rede de Urgência				
		<b>2014-O</b>	<b>2015-R</b>	<b>2016-R</b>	<b>2017-R</b>
<b>Total Financeiro por Ação:</b>		15.501.211,00	,00	,00	,00

Sub-Ação	Produto	Unidade de Medida	Quantidade				
			2014-O	2015-R	2016-R	2017-R	
5	Gestão de Recursos Humanos	Serviços Administrativos	Metas administrativas				
<b>Unidade Orçamentária:</b> 2302 FUNDO MUNICIPAL DE SAÚDE			-	-	-	-	



**BARREIRO**

**Área de Resultado:** Cidade Saudável

**Programa:** 203 Melhoria do Atendimento Hospitalar e Especializado

**Ação:** 2894 Rede Hospitalar

	2014-O	2015-R	2016-R	2017-R
<b>Total Financeiro por Ação:</b>	,00	15.923.900,00	17.751.000,00	18.641.000,00

Sub-Ação	Produto	Unidade de Medida	Quantidade				
			2014-O	2015-R	2016-R	2017-R	
13	Gestão de Recursos Humanos	Serviços Administrativos	Metas administrativas				
<b>Unidade Orçamentária:</b> 2302 FUNDO MUNICIPAL DE SAÚDE			-	-	-	-	

**Programa:** 204 Gestão e Regionalização da Saúde

**Ação:** 1216 Construção, Ampliação e Reforma de Unidades de Saúde

	2014-O	2015-R	2016-R	2017-R
<b>Total Financeiro por Ação:</b>	18.481.836,00	11.831.882,00	2.341.854,00	,00

Sub-Ação	Produto	Unidade de Medida	Quantidade				
			2014-O	2015-R	2016-R	2017-R	
1	Construção, Ampliação e Reforma de Unidades de Saúde	Obra executada	Unidade				
<b>Unidade Orçamentária:</b> 2302 FUNDO MUNICIPAL DE SAÚDE			4	0	0	0	

**Programa:** 204 Gestão e Regionalização da Saúde

**Ação:** 2334 Gestão Compartilhada e Participação Social

	2014-O	2015-R	2016-R	2017-R
<b>Total Financeiro por Ação:</b>	20.472,00	83.931,00	83.931,00	83.931,00

Sub-Ação	Produto	Unidade de Medida	Quantidade				
			2014-O	2015-R	2016-R	2017-R	
2	Apoio aos Conselhos Municipais	Serviços Administrativos	Metas administrativas				
<b>Unidade Orçamentária:</b> 2302 FUNDO MUNICIPAL DE SAÚDE			-	-	-	-	
3	Realização de Conferências	Evento realizado	Unidade				
<b>Unidade Orçamentária:</b> 2302 FUNDO MUNICIPAL DE SAÚDE			0	0	0	0	

**Programa:** 241 Recomeço

**Ação:** 2891 Rede Própria de Cuidados Especializados Complementares à Saúde - A

	2014-O	2015-R	2016-R	2017-R
<b>Total Financeiro por Ação:</b>	,00	,00	,00	,00

Sub-Ação	Produto	Unidade de Medida	Quantidade				
			2014-O	2015-R	2016-R	2017-R	
4	Implantação de novos CERSAMs - AD para Adolescentes	Equipamento implantado	Unidade				
<b>Unidade Orçamentária:</b> 2302 FUNDO MUNICIPAL DE SAÚDE			1	1	0	0	


**BARREIRO**
**Área de Resultado:** Educação

**Programa:** 140 Gestão e Operacionalização da Política Educacional

**Ação:** 2046 Gestão Descentralizada da Educação

	2014-O	2015-R	2016-R	2017-R
<b>Total Financeiro por Ação:</b>	29.985.096,00	37.578.129,00	12.807.680,00	13.156.472,00

Sub-Ação	Produto	Unidade de Medida	Quantidade			
			2014-O	2015-R	2016-R	2017-R
1	Assistência ao Educando, Conservação de Unidades Escolares da Educação Infantil <b>Unidade Orçamentária:</b> 2200 SECRETARIA MUNICIPAL DE EDUCAÇÃO	Escola contemplada Unidade	21	17	19	19
2	Assistência ao Educando, Conservação de Unidades Escolares do Ensino Fundamental <b>Unidade Orçamentária:</b> 2200 SECRETARIA MUNICIPAL DE EDUCAÇÃO	Escola contemplada Unidade	29	30	31	31
3	Assistência ao Educando, Conservação de Unidades Escolares - Educação de Jovens e Adultos <b>Unidade Orçamentária:</b> 2200 SECRETARIA MUNICIPAL DE EDUCAÇÃO	Escola contemplada Unidade	17	18	18	18
4	PAP - Projeto de Ação Pedagógica - Educação Infantil <b>Unidade Orçamentária:</b> 2200 SECRETARIA MUNICIPAL DE EDUCAÇÃO	Escola contemplada escola	21	17	19	19
5	PAP - Projeto de Ação Pedagógica - Ensino Fundamental <b>Unidade Orçamentária:</b> 2200 SECRETARIA MUNICIPAL DE EDUCAÇÃO	Escola contemplada Unidade	29	30	31	31
6	PAP - Projeto de Ação Pedagógica - EJA <b>Unidade Orçamentária:</b> 2200 SECRETARIA MUNICIPAL DE EDUCAÇÃO	Escola contemplada Unidade	17	18	18	18
9	Revitalização de Unidades Escolares da Educação Infantil <b>Unidade Orçamentária:</b> 2200 SECRETARIA MUNICIPAL DE EDUCAÇÃO	Escola contemplada Unidade	21	17	19	19
10	Revitalização de Unidades Escolares do Ensino Fundamental <b>Unidade Orçamentária:</b> 2200 SECRETARIA MUNICIPAL DE EDUCAÇÃO	Escola contemplada Unidade	29	30	31	31

**Programa:** 140 Gestão e Operacionalização da Política Educacional

**Ação:** 2080 Administração do Ensino Fundamental

	2014-O	2015-R	2016-R	2017-R
<b>Total Financeiro por Ação:</b>	145.435.670,00	137.412.615,00	133.617.740,00	140.141.277,00

Sub-Ação	Produto	Unidade de Medida	Quantidade			
			2014-O	2015-R	2016-R	2017-R
1	Administração do Ensino Fundamental <b>Unidade Orçamentária:</b> 2200 SECRETARIA MUNICIPAL DE EDUCAÇÃO	Aluno matriculado Pessoa	26.105	25.500	25.500	25.500
2	Pré-Conferência Municipal de Educação <b>Unidade Orçamentária:</b> 2200 SECRETARIA MUNICIPAL DE EDUCAÇÃO	Evento realizado Unidade	1	1	1	1


**BARREIRO**
**Área de Resultado:** Educação

**Programa:** 140 Gestão e Operacionalização da Política Educacional

**Ação:** 2150 Administração do Ensino Médio

	2014-O	2015-R	2016-R	2017-R
<b>Total Financeiro por Ação:</b>	327.000,00	,00	,00	,00

Sub-Ação	Produto	Unidade de Medida	Quantidade				
			2014-O	2015-R	2016-R	2017-R	
1	Administração do Ensino Médio	Aluno matriculado	Pessoa				
<b>Unidade Orçamentária:</b> 2200 SECRETARIA MUNICIPAL DE EDUCAÇÃO			325	0	0	0	

**Programa:** 140 Gestão e Operacionalização da Política Educacional

**Ação:** 2503 Gestão do Programa Bolsa Escola

	2014-O	2015-R	2016-R	2017-R
<b>Total Financeiro por Ação:</b>	120.000,00	105.000,00	105.000,00	105.000,00

Sub-Ação	Produto	Unidade de Medida	Quantidade				
			2014-O	2015-R	2016-R	2017-R	
2	Manutenção das Atividades do Bolsa Escola Municipal	Família beneficiada	Família				
<b>Unidade Orçamentária:</b> 2200 SECRETARIA MUNICIPAL DE EDUCAÇÃO			153	86	86	86	

**Programa:** 140 Gestão e Operacionalização da Política Educacional

**Ação:** 2542 Administração da Educação Infantil

	2014-O	2015-R	2016-R	2017-R
<b>Total Financeiro por Ação:</b>	19.546.822,00	31.468.853,00	33.002.119,00	34.612.410,00

Sub-Ação	Produto	Unidade de Medida	Quantidade				
			2014-O	2015-R	2016-R	2017-R	
1	Administração da Educação Infantil	Aluno matriculado	Pessoa				
<b>Unidade Orçamentária:</b> 2200 SECRETARIA MUNICIPAL DE EDUCAÇÃO			5.299	5.500	6.191	6.267	

**Programa:** 140 Gestão e Operacionalização da Política Educacional

**Ação:** 2700 Operação e Manutenção da Educação

	2014-O	2015-R	2016-R	2017-R
<b>Total Financeiro por Ação:</b>	10.004.907,00	13.586.271,00	49.248.437,00	49.451.125,00

Sub-Ação	Produto	Unidade de Medida	Quantidade				
			2014-O	2015-R	2016-R	2017-R	
1	Fornecimento de Kits Escolares - Educação Infantil	Aluno beneficiado	Pessoa				
<b>Unidade Orçamentária:</b> 2200 SECRETARIA MUNICIPAL DE EDUCAÇÃO			10.590	7.462	8.282	8.282	
2	Fornecimento de Kits Escolares - Ensino Fundamental	Aluno beneficiado	Pessoa				
<b>Unidade Orçamentária:</b> 2200 SECRETARIA MUNICIPAL DE EDUCAÇÃO			22.792	23.752	26.391	26.391	


**BARREIRO**
**Área de Resultado:** Educação

**Programa:** 140 Gestão e Operacionalização da Política Educacional

**Ação:** 2700 Operação e Manutenção da Educação

	2014-O	2015-R	2016-R	2017-R
<b>Total Financeiro por Ação:</b>	10.004.907,00	13.586.271,00	49.248.437,00	49.451.125,00

Sub-Ação	Produto	Unidade de Medida	Quantidade				
			2014-O	2015-R	2016-R	2017-R	
3	Fornecimento de Kits Escolares - EJA	Aluno beneficiado	Pessoa				
	<b>Unidade Orçamentária:</b> 2200 SECRETARIA MUNICIPAL DE EDUCAÇÃO			3.276	3.038	3.038	3.038
8	Operação e Manutenção da Educação - Educação Infantil	Aluno beneficiado	Pessoa				
	<b>Unidade Orçamentária:</b> 2200 SECRETARIA MUNICIPAL DE EDUCAÇÃO			7.162	3.951	4.771	4.771
9	Operação e Manutenção da Educação - Educação de Jovens e Adultos	Aluno beneficiado	Pessoa				
	<b>Unidade Orçamentária:</b> 2200 SECRETARIA MUNICIPAL DE EDUCAÇÃO			3.276	3.038	3.038	3.038
10	Operação e Manutenção da Educação - Ensino Fundamental	Aluno beneficiado	Pessoa				
	<b>Unidade Orçamentária:</b> 2200 SECRETARIA MUNICIPAL DE EDUCAÇÃO			22.792	23.752	26.391	26.391

**Programa:** 140 Gestão e Operacionalização da Política Educacional

**Ação:** 2885 Transporte Escolar

	2014-O	2015-R	2016-R	2017-R
<b>Total Financeiro por Ação:</b>	1.224.391,00	1.866.455,00	1.978.442,00	2.097.149,00

Sub-Ação	Produto	Unidade de Medida	Quantidade				
			2014-O	2015-R	2016-R	2017-R	
1	Transporte Escolar	Aluno beneficiado	Pessoa				
	<b>Unidade Orçamentária:</b> 2200 SECRETARIA MUNICIPAL DE EDUCAÇÃO			14.340	1.195	1.195	1.195

**Programa:** 140 Gestão e Operacionalização da Política Educacional

**Ação:** 2888 Conveniamento com Instituições de Educação Infantil

	2014-O	2015-R	2016-R	2017-R
<b>Total Financeiro por Ação:</b>	9.912.112,00	12.090.006,00	13.847.956,00	14.616.880,00

Sub-Ação	Produto	Unidade de Medida	Quantidade				
			2014-O	2015-R	2016-R	2017-R	
2	Gestão de Convênio com Instituições de Educação Infantil	Aluno beneficiado	Pessoa				
	<b>Unidade Orçamentária:</b> 2200 SECRETARIA MUNICIPAL DE EDUCAÇÃO			3.500	3.420	3.964	4.075



**BARREIRO**

**Área de Resultado:** Educação

**Programa:** 205 Expansão da Educação Infantil

**Ação:** 1211 Construção, Ampliação e Reforma de Unidades de Ensino

	2014-O	2015-R	2016-R	2017-R
<b>Total Financeiro por Ação:</b>	4.975.860,00	5.151.656,00	4.421.326,00	3.325.828,00

Sub-Ação	Produto	Unidade de Medida	Quantidade				
			2014-O	2015-R	2016-R	2017-R	
1	Construção, Ampliação e Reforma de Unidades de Ensino	UMEI / Escola Infantil reformada/implantada	Unidade				
<b>Unidade Orçamentária:</b> 2702 SUPERINTENDÊNCIA DE DESENVOLVIMENTO DA CAPITAL			3	1	2	0	

**Programa:** 205 Expansão da Educação Infantil

**Ação:** 2707 Aquisição e Instalação de Equipamentos

	2014-O	2015-R	2016-R	2017-R
<b>Total Financeiro por Ação:</b>	1.371.861,00	59.000,00	2.698.000,00	18.000,00

Sub-Ação	Produto	Unidade de Medida	Quantidade				
			2014-O	2015-R	2016-R	2017-R	
1	Aquisição e Instalação de Equipamentos	Escola Equipada	Unidade				
<b>Unidade Orçamentária:</b> 2200 SECRETARIA MUNICIPAL DE EDUCAÇÃO			3	2	1	1	
2	Implantação de Sistemas de Rede de Informática	Escola Informatizada	Unidade				
<b>Unidade Orçamentária:</b> 2200 SECRETARIA MUNICIPAL DE EDUCAÇÃO			3	2	0	0	

**Programa:** 206 Expansão da Escola Integrada

**Ação:** 1211 Construção, Ampliação e Reforma de Unidades de Ensino

	2014-O	2015-R	2016-R	2017-R
<b>Total Financeiro por Ação:</b>	5.475.854,00	5.611.257,00	5.376.819,00	4.945.260,00

Sub-Ação	Produto	Unidade de Medida	Quantidade				
			2014-O	2015-R	2016-R	2017-R	
2	Construção da "Escola do Futuro"	Escola construída	Unidade				
<b>Unidade Orçamentária:</b> 2702 SUPERINTENDÊNCIA DE DESENVOLVIMENTO DA CAPITAL			0	0	1	0	
4	Construção, Ampliação e Reforma de Unidades de Ensino	Escola Ensino Fundamental construída/reformada	Unidade				
<b>Unidade Orçamentária:</b> 2702 SUPERINTENDÊNCIA DE DESENVOLVIMENTO DA CAPITAL			6	6	6	6	


**BARREIRO**
**Área de Resultado:** Educação

**Programa:** 206 Expansão da Escola Integrada

**Ação:** 2702 Gestão do Programa Escola Integrada

	2014-O	2015-R	2016-R	2017-R
<b>Total Financeiro por Ação:</b>	17.882.039,00	8.353.350,00	39.199.607,00	41.447.751,00

Sub-Ação	Produto	Unidade de Medida	Quantidade			
			2014-O	2015-R	2016-R	2017-R
2	Atendimento do Programa Escola Integrada	vaga ofertada				
	<b>Unidade Orçamentária:</b> 2200 SECRETARIA MUNICIPAL DE EDUCAÇÃO		7.777	11.172	16.747	16.747
4	Manutenção de Convênios com Instituições - Ensino Fundamental	Aluno beneficiado				
	<b>Unidade Orçamentária:</b> 2200 SECRETARIA MUNICIPAL DE EDUCAÇÃO		660	660	660	660
5	Programa Escola Aberta - Ampliação do Atendimento	Participações				
	<b>Unidade Orçamentária:</b> 2200 SECRETARIA MUNICIPAL DE EDUCAÇÃO		170.189	261.800	271.712	271.712
6	Programa Escola nas Férias	Participações				
	<b>Unidade Orçamentária:</b> 2200 SECRETARIA MUNICIPAL DE EDUCAÇÃO		10.000	15.456	16.072	16.072
12	Projeto BH para Crianças	Participações				
	<b>Unidade Orçamentária:</b> 2200 SECRETARIA MUNICIPAL DE EDUCAÇÃO		20.000	20.000	20.000	20.000

**Programa:** 206 Expansão da Escola Integrada

**Ação:** 2707 Aquisição e Instalação de Equipamentos

	2014-O	2015-R	2016-R	2017-R
<b>Total Financeiro por Ação:</b>	3.362.696,00	,00	,00	,00

Sub-Ação	Produto	Unidade de Medida	Quantidade			
			2014-O	2015-R	2016-R	2017-R
1	Aquisição e Instalação de Equipamentos	Escola Equipada				
	<b>Unidade Orçamentária:</b> 2200 SECRETARIA MUNICIPAL DE EDUCAÇÃO		29	0	0	0
2	Implantação de Sistemas de Rede de Informática	Escola Informatizada				
	<b>Unidade Orçamentária:</b> 2200 SECRETARIA MUNICIPAL DE EDUCAÇÃO		1	0	0	0



**BARREIRO**

**Área de Resultado:** Educação

**Programa:** 207 Melhoria da Qualidade da Educação

**Ação:** 2885 Transporte Escolar

	2014-O	2015-R	2016-R	2017-R
<b>Total Financeiro por Ação:</b>	819.840,00	735.395,00	779.519,00	826.290,00

Sub-Ação	Produto	Unidade de Medida	Quantidade				
			2014-O	2015-R	2016-R	2017-R	
2	Transporte Acessível	Aluno beneficiado	Pessoa				
<b>Unidade Orçamentária:</b> 2200 SECRETARIA MUNICIPAL DE EDUCAÇÃO			65	65	96	96	

**Programa:** 207 Melhoria da Qualidade da Educação

**Ação:** 2886 Gestão da Melhoria da Qualidade da Educação

	2014-O	2015-R	2016-R	2017-R
<b>Total Financeiro por Ação:</b>	300.000,00	32.514,00	32.514,00	32.514,00

Sub-Ação	Produto	Unidade de Medida	Quantidade				
			2014-O	2015-R	2016-R	2017-R	
7	Implementação do Projeto Arte na Escola	Escola contemplada	Unidade				
<b>Unidade Orçamentária:</b> 2200 SECRETARIA MUNICIPAL DE EDUCAÇÃO			0	31	31	31	

**Área de Resultado:** Prosperidade

**Programa:** 218 Turismo em BH

**Ação:** 2629 Promoção e Desenvolvimento do Turismo de Negócios e Apoio à Eventc

	2014-O	2015-R	2016-R	2017-R
<b>Total Financeiro por Ação:</b>	136.922,00	122.474,00	128.598,00	135.028,00

Sub-Ação	Produto	Unidade de Medida	Quantidade				
			2014-O	2015-R	2016-R	2017-R	
10	Arraial de Belô	Evento realizado	Unidade				
<b>Unidade Orçamentária:</b> 2805 EMPRESA MUNICIPAL DE TURISMO DE BELO HORIZONTE S/A			1	1	1	1	
14	Carnaval de Belo Horizonte	Evento realizado	Unidade				
<b>Unidade Orçamentária:</b> 2805 EMPRESA MUNICIPAL DE TURISMO DE BELO HORIZONTE S/A			1	1	1	1	
25	Apoio aos Blocos Carnavalescos de Belo Horizonte	Evento realizado	Unidade				
<b>Unidade Orçamentária:</b> 2805 EMPRESA MUNICIPAL DE TURISMO DE BELO HORIZONTE S/A			0	1	1	1	


**BARREIRO**
**Área de Resultado:** Modernidade

**Programa:** 222 Desburocratização e Melhoria do Atendimento ao Cidadão

**Ação:** 1338 Desburocratização e Melhoria dos Serviços de Atendimento ao Cidadão

	2014-O	2015-R	2016-R	2017-R
<b>Total Financeiro por Ação:</b>	8.021.196,00	550.000,00	550.000,00	,00

Sub-Ação	Produto	Unidade de Medida	Quantidade			
			2014-O	2015-R	2016-R	2017-R
1	Implantação das Centrais BH Resolve Barreiro e Venda Nova	Central implantada				
	<b>Unidade Orçamentária:</b> 2700	SECRETARIA MUNICIPAL DE OBRAS E INFRAESTRUTURA	1	15	35	0

**Área de Resultado:** Cidade com Todas Vilas Vivas

**Programa:** 225 Vila Viva

**Ação:** 1231 Melhorias Urbanas em Assentamentos Precários

	2014-O	2015-R	2016-R	2017-R
<b>Total Financeiro por Ação:</b>	,00	8.203.739,00	6.371.390,00	7.358.094,00

Sub-Ação	Produto	Unidade de Medida	Quantidade			
			2014-O	2015-R	2016-R	2017-R
4	Orçamento Participativo - Empreendimento	Empreendimento concluído				
	<b>Unidade Orçamentária:</b> 2704	FUNDO MUNICIPAL DE HABITAÇÃO POPULAR	0	2	2	2
8	Ações Sociais em Assentamentos Precários	Atendimento realizado				
	<b>Unidade Orçamentária:</b> 2704	FUNDO MUNICIPAL DE HABITAÇÃO POPULAR	0	450	550	0
14	Implantação do Vila Viva - Vila Cemig/Alto das Antenas	Obra executada				
	<b>Unidade Orçamentária:</b> 2704	FUNDO MUNICIPAL DE HABITAÇÃO POPULAR	0	9	1	0
24	Produção de Unidades Habitacionais - Reassentamento	Unidade habitacional construída				
	<b>Unidade Orçamentária:</b> 2704	FUNDO MUNICIPAL DE HABITAÇÃO POPULAR	0	40	0	0
26	Reassentamento/Indenizações - Programa Vila Viva	Atendimento realizado				
	<b>Unidade Orçamentária:</b> 2704	FUNDO MUNICIPAL DE HABITAÇÃO POPULAR	0	54	46	0


**BARREIRO**
**Área de Resultado:** Cidade com Todas Vilas Vivas

**Programa:** 226 Habitação

**Ação:** 1207 Produção de Moradias

	2014-O	2015-R	2016-R	2017-R
<b>Total Financeiro por Ação:</b>	,00	,00	,00	,00

Sub-Ação	Produto	Unidade de Medida	Quantidade				
			2014-O	2015-R	2016-R	2017-R	
3	Produção de Moradias do Programa Minha Casa Minha Vida	Unidade habitacional entregue	Unidade				
<b>Unidade Orçamentária:</b> 2704 FUNDO MUNICIPAL DE HABITAÇÃO POPULAR				0	76	120	0

**Área de Resultado:** Cidade Compartilhada

**Programa:** 227 Orçamento Participativo e Gestão Compartilhada

**Ação:** 2334 Gestão Compartilhada e Participação Social

	2014-O	2015-R	2016-R	2017-R
<b>Total Financeiro por Ação:</b>	,00	16.000,00	16.000,00	16.000,00

Sub-Ação	Produto	Unidade de Medida	Quantidade				
			2014-O	2015-R	2016-R	2017-R	
9	Fornecimento de Infraestrutura para Realização dos OPs Regionais e Digitais	OP Realizado	Unidade				
<b>Unidade Orçamentária:</b> 2003 SECRETARIA MUNICIPAL ADJUNTA DE GESTÃO COMPARTILHADA				1	0	1	0
15	Apoio as COMFORÇAS Regionais e Municipal	Reunião realizada	Unidade				
<b>Unidade Orçamentária:</b> 2003 SECRETARIA MUNICIPAL ADJUNTA DE GESTÃO COMPARTILHADA				11	11	11	11

**Área de Resultado:** Cidade Sustentável

**Programa:** 46 Operacionalização e Modernização da Limpeza Pública

**Ação:** 2539 Execução dos Serviços de Limpeza Urbana

	2014-O	2015-R	2016-R	2017-R
<b>Total Financeiro por Ação:</b>	9.511.006,00	11.247.055,00	11.404.934,00	11.569.918,00

Sub-Ação	Produto	Unidade de Medida	Quantidade				
			2014-O	2015-R	2016-R	2017-R	
4	Cobertura dos Serviços de Limpeza de Vias em Áreas Urbanas	Sarjeta varrida	Kilômetro				
<b>Unidade Orçamentária:</b> 2903 SUPERINTENDÊNCIA DE LIMPEZA URBANA				61.580	61.580	61.580	61.580
7	Execução de Serviços de Limpeza Urbana - Multitarefa	Resíduo coletado	Tonelada				
<b>Unidade Orçamentária:</b> 2903 SUPERINTENDÊNCIA DE LIMPEZA URBANA				26.051	26.870	27.457	28.045


**BARREIRO**
**Área de Resultado:** Cidade Sustentável

**Programa:** 59 Gerenciamento do Controle Urbano

**Ação:** 2855 Coordenação da Fiscalização Municipal

	2014-O	2015-R	2016-R	2017-R
<b>Total Financeiro por Ação:</b>	462.633,00	,00	,00	,00

Sub-Ação	Produto	Unidade de Medida	Quantidade				
			2014-O	2015-R	2016-R	2017-R	
1	Coordenação da Fiscalização Municipal	Fiscal ativo	Unidade				
<b>Unidade Orçamentária:</b> 2902 SECRETARIA MUNICIPAL ADJUNTA DE FISCALIZAÇÃO			29	0	0	0	

**Programa:** 59 Gerenciamento do Controle Urbano

**Ação:** 2890 Serviços de Fiscalização Urbana

	2014-O	2015-R	2016-R	2017-R
<b>Total Financeiro por Ação:</b>	2.330.436,00	4.387.903,00	4.605.741,00	4.835.234,00

Sub-Ação	Produto	Unidade de Medida	Quantidade				
			2014-O	2015-R	2016-R	2017-R	
1	Serviços de Fiscalização Urbana	Vistoria realizada	Unidade				
<b>Unidade Orçamentária:</b> 2902 SECRETARIA MUNICIPAL ADJUNTA DE FISCALIZAÇÃO			9.420	9.420	9.420	9.420	

**Programa:** 72 Planejamento, Monitoramento e Gerenciamento dos Parques e Necrópoles

**Ação:** 2812 Gestão Operacional dos Parques Municipais

	2014-O	2015-R	2016-R	2017-R
<b>Total Financeiro por Ação:</b>	252.900,00	778.400,00	787.988,00	802.370,00

Sub-Ação	Produto	Unidade de Medida	Quantidade				
			2014-O	2015-R	2016-R	2017-R	
1	Manutenção e recuperação em parques e CEVAE's	Unidade mantida	Unidade				
<b>Unidade Orçamentária:</b> 2502 FUNDAÇÃO DE PARQUES MUNICIPAIS			4	4	4	4	

**Programa:** 72 Planejamento, Monitoramento e Gerenciamento dos Parques e Necrópoles

**Ação:** 2816 Administração de Necrópoles

	2014-O	2015-R	2016-R	2017-R
<b>Total Financeiro por Ação:</b>	125.800,00	777.000,00	285.640,00	387.000,00

Sub-Ação	Produto	Unidade de Medida	Quantidade				
			2014-O	2015-R	2016-R	2017-R	
1	Manutenção de Necrópoles	Unidade mantida	Unidade				
<b>Unidade Orçamentária:</b> 2502 FUNDAÇÃO DE PARQUES MUNICIPAIS			1	1	1	1	


**BARREIRO**
**Área de Resultado:** Cidade Sustentável

**Programa:** 72 Planejamento, Monitoramento e Gerenciamento dos Parques e Necrópoles

**Ação:** 2817 Educação Ambiental e Promoção de Eventos

	2014-O	2015-R	2016-R	2017-R
<b>Total Financeiro por Ação:</b>	,00	45.456,00	45.456,00	45.456,00

Sub-Ação	Produto	Unidade de Medida	Quantidade				
			2014-O	2015-R	2016-R	2017-R	
1	Realização de Atividades de Educação Ambiental e Eventos	Atividade/evento realizado	Unidade				
<b>Unidade Orçamentária:</b> 2502 FUNDAÇÃO DE PARQUES MUNICIPAIS			0	1	1	1	

**Programa:** 228 Coleta, Destinação e Tratamento de Resíduos Sólidos

**Ação:** 2537 Tratamento e Destinação de Resíduos Sólidos

	2014-O	2015-R	2016-R	2017-R
<b>Total Financeiro por Ação:</b>	,00	,00	,00	,00

Sub-Ação	Produto	Unidade de Medida	Quantidade				
			2014-O	2015-R	2016-R	2017-R	
6	Operacionalização de Unidades de Recebimento de Pequenos Volumes - URPV's	Serviço de Operação	Unidade				
<b>Unidade Orçamentária:</b> 2903 SUPERINTENDÊNCIA DE LIMPEZA URBANA			0	6	7	7	

**Programa:** 228 Coleta, Destinação e Tratamento de Resíduos Sólidos

**Ação:** 2538 Execução dos Serviços de Coleta de Resíduos

	2014-O	2015-R	2016-R	2017-R
<b>Total Financeiro por Ação:</b>	5.280.728,00	10.410.462,00	10.410.462,00	10.410.462,00

Sub-Ação	Produto	Unidade de Medida	Quantidade				
			2014-O	2015-R	2016-R	2017-R	
1	Coleta de Resíduos Sólidos	Massa coletada	Tonelada				
<b>Unidade Orçamentária:</b> 2903 SUPERINTENDÊNCIA DE LIMPEZA URBANA			76.383	76.897	77.998	79.100	

**Programa:** 231 Parques e Áreas Verdes

**Ação:** 1202 Construção e Ampliação de Praças, Parques e Canteiros

	2014-O	2015-R	2016-R	2017-R
<b>Total Financeiro por Ação:</b>	1.776.200,00	1.729.952,00	1.383.963,00	864.977,00

Sub-Ação	Produto	Unidade de Medida	Quantidade				
			2014-O	2015-R	2016-R	2017-R	
1	Construção e Ampliação de Praças, Parques e Canteiros	Obra executada	Unidade				
<b>Unidade Orçamentária:</b> 2702 SUPERINTENDÊNCIA DE DESENVOLVIMENTO DA CAPITAL			2	3	3	3	


**BARREIRO**
**Área de Resultado:** Cidade Sustentável

**Programa:** 232 Movimento Respeito por BH

**Ação:** 2855 Coordenação da Fiscalização Municipal

	2014-O	2015-R	2016-R	2017-R
<b>Total Financeiro por Ação:</b>	,00	,00	,00	,00

Sub-Ação	Produto	Unidade de Medida	Quantidade				
			2014-O	2015-R	2016-R	2017-R	
6	Programa Operação Disque Sossego	Diligência realizada	Unidade				
<b>Unidade Orçamentária:</b> 2902 SECRETARIA MUNICIPAL ADJUNTA DE FISCALIZAÇÃO			132	132	132	132	

**Programa:** 233 Manutenção da Cidade

**Ação:** 1208 Conservação de Vias Urbanas

	2014-O	2015-R	2016-R	2017-R
<b>Total Financeiro por Ação:</b>	7.589.846,00	4.428.291,00	6.536.296,00	8.180.000,00

Sub-Ação	Produto	Unidade de Medida	Quantidade				
			2014-O	2015-R	2016-R	2017-R	
2	Manutenção Preventiva e Corretiva de Pavimento	Serviço de manutenção	Kilômetro				
<b>Unidade Orçamentária:</b> 2702 SUPERINTENDÊNCIA DE DESENVOLVIMENTO DA CAPITAL			543	543	543	543	
3	Restauração de Vias Urbanas	Atividade realizada	Unidade				
<b>Unidade Orçamentária:</b> 2702 SUPERINTENDÊNCIA DE DESENVOLVIMENTO DA CAPITAL			1	1	1	1	

**Programa:** 233 Manutenção da Cidade

**Ação:** 2811 Serviços de Manutenção de Praças, Jardins e Arborização da Cidade

	2014-O	2015-R	2016-R	2017-R
<b>Total Financeiro por Ação:</b>	1.229.151,00	652.700,00	685.335,00	719.602,00

Sub-Ação	Produto	Unidade de Medida	Quantidade				
			2014-O	2015-R	2016-R	2017-R	
1	Preservação da Arborização Municipal	Procedimento realizado	Unidade				
<b>Unidade Orçamentária:</b> 2702 SUPERINTENDÊNCIA DE DESENVOLVIMENTO DA CAPITAL			1	1	1	1	



**BARREIRO**

**Área de Resultado:** Cidade de Todos

**Programa:** 19 Proteção Social Básica

**Ação:** 2308 Serviço de Proteção e Atendimento Integral à Família

	2014-O	2015-R	2016-R	2017-R
<b>Total Financeiro por Ação:</b>	1.673.635,00	2.252.038,00	4.213.886,00	4.411.361,00

Sub-Ação	Produto	Unidade de Medida	Quantidade			
			2014-O	2015-R	2016-R	2017-R
2	Serviço de Proteção e Atendimento Integral à Família	Família referenciada				
<b>Unidade Orçamentária:</b> 1011 FUNDO MUNICIPAL DE ASSISTÊNCIA SOCIAL			15.000	15.000	35.000	35.000

**Programa:** 19 Proteção Social Básica

**Ação:** 2405 Serviços, Benefícios e Transferência de Renda

	2014-O	2015-R	2016-R	2017-R
<b>Total Financeiro por Ação:</b>	1.813.109,00	1.886.856,00	1.906.449,00	1.927.219,00

Sub-Ação	Produto	Unidade de Medida	Quantidade			
			2014-O	2015-R	2016-R	2017-R
1	Inserção, Acompanhamento das Famílias Beneficiárias dos Programas de Transferência de Renda e Benefícios Eventuais - Bas	Serviços Administrativos				
<b>Unidade Orçamentária:</b> 1011 FUNDO MUNICIPAL DE ASSISTÊNCIA SOCIAL			-	-	-	-
2	Concessão de Benefícios Eventuais	Benefício concedido				
<b>Unidade Orçamentária:</b> 1011 FUNDO MUNICIPAL DE ASSISTÊNCIA SOCIAL			10.114	11.213	11.774	11.774

**Programa:** 20 Proteção Social Especial

**Ação:** 2878 Serviço de Proteção Especial de Média Complexidade

	2014-O	2015-R	2016-R	2017-R
<b>Total Financeiro por Ação:</b>	1.401.614,00	943.693,00	953.808,00	964.225,00

Sub-Ação	Produto	Unidade de Medida	Quantidade			
			2014-O	2015-R	2016-R	2017-R
1	Serviço de Proteção e Atendimento Especializado às Famílias e Indivíduos - PAEFI/CREAS	Família acompanhada				
<b>Unidade Orçamentária:</b> 1011 FUNDO MUNICIPAL DE ASSISTÊNCIA SOCIAL			230	180	180	180
3	Serviço de Proteção aos Adolescentes em Cumprimento de Medidas Socioeducativas - LA/CREAS	Pessoa atendida				
<b>Unidade Orçamentária:</b> 1011 FUNDO MUNICIPAL DE ASSISTÊNCIA SOCIAL			0	132	132	132
4	Serviço de Proteção aos Adolescentes em Cumprimento de Medidas Socioeducativas - PSC/CREAS	Pessoa atendida				
<b>Unidade Orçamentária:</b> 1011 FUNDO MUNICIPAL DE ASSISTÊNCIA SOCIAL			0	186	186	186
6	Serviço Especializado em Abordagem Social /CREAS	Pessoa abordada				
<b>Unidade Orçamentária:</b> 1011 FUNDO MUNICIPAL DE ASSISTÊNCIA SOCIAL			200	200	200	200


**BARREIRO**
**Área de Resultado:** Cidade de Todos

**Programa:** 20 Proteção Social Especial

**Ação:** 2878 Serviço de Proteção Especial de Média Complexidade

	2014-O	2015-R	2016-R	2017-R
<b>Total Financeiro por Ação:</b>	1.401.614,00	943.693,00	953.808,00	964.225,00

Sub-Ação	Produto	Unidade de Medida	Quantidade			
			2014-O	2015-R	2016-R	2017-R
7	Serviço de Proteção Social Especial para Pessoas com Deficiência, Idosas e suas Famílias	Pessoa atendida				
	<b>Unidade Orçamentária:</b> 1011 FUNDO MUNICIPAL DE ASSISTÊNCIA SOCIAL		0	50	50	50

**Programa:** 101 Promoção e Democratização das Práticas de Esportes e Lazer

**Ação:** 2534 Implantação, Manutenção e Recuperação de Equipamentos Esportivos €

	2014-O	2015-R	2016-R	2017-R
<b>Total Financeiro por Ação:</b>	235.800,00	,00	26.300,00	26.300,00

Sub-Ação	Produto	Unidade de Medida	Quantidade			
			2014-O	2015-R	2016-R	2017-R
3	Adote um Equipamento Esportivo	Equipamento público adotado				
	<b>Unidade Orçamentária:</b> 3000 SECRETARIA MUNICIPAL DE ESPORTE E LAZER		1	1	1	1
7	Aquisição de Equipamento de Lazer	Equipamento Adquirido				
	<b>Unidade Orçamentária:</b> 3000 SECRETARIA MUNICIPAL DE ESPORTE E LAZER		3	0	2	2
8	Implantação de Equipamento de Lazer	Local/espaco implantado				
	<b>Unidade Orçamentária:</b> 3000 SECRETARIA MUNICIPAL DE ESPORTE E LAZER		3	0	2	2
9	Manutenção e Conservação de Equipamentos de Lazer	Equipamento implantado				
	<b>Unidade Orçamentária:</b> 3000 SECRETARIA MUNICIPAL DE ESPORTE E LAZER		3	0	2	2

**Programa:** 113 Gestão da Política de Assistência Social

**Ação:** 2334 Gestão Compartilhada e Participação Social

	2014-O	2015-R	2016-R	2017-R
<b>Total Financeiro por Ação:</b>	,00	21.000,00	1.000,00	21.000,00

Sub-Ação	Produto	Unidade de Medida	Quantidade			
			2014-O	2015-R	2016-R	2017-R
2	Apoio aos Conselhos Municipais	Serviços Administrativos				
	<b>Unidade Orçamentária:</b> 1011 FUNDO MUNICIPAL DE ASSISTÊNCIA SOCIAL		-	-	-	-
3	Realização de Conferências	Evento realizado				
	<b>Unidade Orçamentária:</b> 1011 FUNDO MUNICIPAL DE ASSISTÊNCIA SOCIAL		0	1	0	1



**BARREIRO**

**Área de Resultado:** Cidade de Todos

<b>Programa:</b>	113	Gestão da Política de Assistência Social					
<b>Ação:</b>	2334	Gestão Compartilhada e Participação Social					
			<b>Total Financeiro por Ação:</b>	,00	21.000,00	1.000,00	21.000,00

Sub-Ação	Produto	Unidade de Medida	Quantidade			
			2014-O	2015-R	2016-R	2017-R
28	Ampliação da participação popular nos conselhos regionais de assistência social CORAS	Participantes				
<b>Unidade Orçamentária:</b> 1011 FUNDO MUNICIPAL DE ASSISTÊNCIA SOCIAL			0	100	100	100

<b>Programa:</b>	113	Gestão da Política de Assistência Social					
<b>Ação:</b>	2804	Gestão dos Equipamentos e Promoção Social					
			<b>Total Financeiro por Ação:</b>	,00	119.500,00	136.500,00	141.270,00

Sub-Ação	Produto	Unidade de Medida	Quantidade			
			2014-O	2015-R	2016-R	2017-R
1	Gestão dos Equipamentos e Promoção Social	Serviços Administrativos				
<b>Unidade Orçamentária:</b> 1011 FUNDO MUNICIPAL DE ASSISTÊNCIA SOCIAL			-	-	-	-

<b>Programa:</b>	123	Gestão da Política Social					
<b>Ação:</b>	2804	Gestão dos Equipamentos e Promoção Social					
			<b>Total Financeiro por Ação:</b>	443.110,00	2.441.800,00	2.448.300,00	2.455.125,00

Sub-Ação	Produto	Unidade de Medida	Quantidade			
			2014-O	2015-R	2016-R	2017-R
1	Gestão dos Equipamentos e Promoção Social	Serviços Administrativos				
<b>Unidade Orçamentária:</b> 1000 SECRETARIA MUNICIPAL DE POLÍTICAS SOCIAIS			-	-	-	-

<b>Programa:</b>	163	Promoção e Proteção às Crianças e Adolescentes e suas Famílias					
<b>Ação:</b>	2859	Ações para a Promoção e Proteção dos Direitos da Criança, Adolescent					
			<b>Total Financeiro por Ação:</b>	331.714,00	508.473,00	515.816,00	524.770,00

Sub-Ação	Produto	Unidade de Medida	Quantidade			
			2014-O	2015-R	2016-R	2017-R
1	Apoio aos Conselhos Tutelares	Serviços Administrativos				
<b>Unidade Orçamentária:</b> 1000 SECRETARIA MUNICIPAL DE POLÍTICAS SOCIAIS			-	-	-	-


**BARREIRO**
**Área de Resultado:** Cidade de Todos

**Programa:** 234 BH Cidadania e o SUAS - Sistema Único de Assistência Social

**Ação:** 1220 Construção, Ampliação e Reforma de Unidades de Assistência Social

	2014-O	2015-R	2016-R	2017-R
<b>Total Financeiro por Ação:</b>	994.018,00	3.474.887,00	3.500.906,00	3.475.043,00

Sub-Ação	Produto	Unidade de Medida	Quantidade				
			2014-O	2015-R	2016-R	2017-R	
1	Construção, Ampliação e Reforma de Unidades de Assistência Social	Obra executada	Unidade				
	<b>Unidade Orçamentária:</b> 2702 SUPERINTENDÊNCIA DE DESENVOLVIMENTO DA CAPITAL			1	1	1	1
2	Construção e/ou Reforma de Espaços BH Cidadania	Obra executada	Unidade				
	<b>Unidade Orçamentária:</b> 2702 SUPERINTENDÊNCIA DE DESENVOLVIMENTO DA CAPITAL			1	1	1	1

**Programa:** 234 BH Cidadania e o SUAS - Sistema Único de Assistência Social

**Ação:** 2804 Gestão dos Equipamentos e Promoção Social

	2014-O	2015-R	2016-R	2017-R
<b>Total Financeiro por Ação:</b>	147.278,00	,00	147.278,00	147.278,00

Sub-Ação	Produto	Unidade de Medida	Quantidade				
			2014-O	2015-R	2016-R	2017-R	
1	Gestão dos Equipamentos e Promoção Social	Serviços Administrativos	Metas administrativas				
	<b>Unidade Orçamentária:</b> 1011 FUNDO MUNICIPAL DE ASSISTÊNCIA SOCIAL			-	-	-	-

**Programa:** 236 Direito de Todos

**Ação:** 1268 Construção, Ampliação e Reforma de Restaurantes Populares

	2014-O	2015-R	2016-R	2017-R
<b>Total Financeiro por Ação:</b>	,00	100.000,00	80.000,00	50.000,00

Sub-Ação	Produto	Unidade de Medida	Quantidade				
			2014-O	2015-R	2016-R	2017-R	
1	Construção, Ampliação e Reforma de Restaurantes Populares	Próprio construído, ampliado, reformado ou mantido	Unidade				
	<b>Unidade Orçamentária:</b> 2702 SUPERINTENDÊNCIA DE DESENVOLVIMENTO DA CAPITAL			0	0	1	0

**Programa:** 238 Promoção do Esporte e do Lazer

**Ação:** 1213 Construção, Ampliação e Reforma de Equipamentos Esportivos e Áreas

	2014-O	2015-R	2016-R	2017-R
<b>Total Financeiro por Ação:</b>	866.708,00	4.157.462,00	3.923.541,00	3.772.657,00

Sub-Ação	Produto	Unidade de Medida	Quantidade				
			2014-O	2015-R	2016-R	2017-R	
1	Construção, Ampliação e Reforma de Equipamentos Esportivos e Áreas de Lazer	Próprio construído, ampliado, reformado ou mantido	Unidade				
	<b>Unidade Orçamentária:</b> 2702 SUPERINTENDÊNCIA DE DESENVOLVIMENTO DA CAPITAL			1	2	1	1



**BARREIRO**

**Área de Resultado:** Cidade de Todos

**Programa:** 238 Promoção do Esporte e do Lazer

**Ação:** 2534 Implantação, Manutenção e Recuperação de Equipamentos Esportivos €

	2014-O	2015-R	2016-R	2017-R
<b>Total Financeiro por Ação:</b>	275.200,00	2.228.525,00	2.205.200,00	2.207.200,00

Sub-Ação	Produto	Unidade de Medida	Quantidade				
			2014-O	2015-R	2016-R	2017-R	
1	Manutenção, Conservação, Pequenas Reformas e Custeio de Equipamentos Esportivos	Equipamento Público Mantido	Unidade				
	<b>Unidade Orçamentária:</b> 3000 SECRETARIA MUNICIPAL DE ESPORTE E LAZER			9	9	9	9
4	Aquisição de Academias a Céu Aberto	Academia adquirida	Unidade				
	<b>Unidade Orçamentária:</b> 3000 SECRETARIA MUNICIPAL DE ESPORTE E LAZER			5	0	5	4
5	Ampliação do Programa Academias a Céu Aberto	Equipamento público com projeto implantado	Unidade				
	<b>Unidade Orçamentária:</b> 3000 SECRETARIA MUNICIPAL DE ESPORTE E LAZER			19	10	6	4
6	Manutenção e Custeio das Academias a Céu Aberto	Academia a Céu Aberto mantida	Unidade				
	<b>Unidade Orçamentária:</b> 3000 SECRETARIA MUNICIPAL DE ESPORTE E LAZER			38	42	54	54

**Área de Resultado:** Cultura

**Programa:** 154 Fomento, Incentivo e Desenvolvimento Cultural

**Ação:** 2371 Fomento e Estímulo à Cultura

	2014-O	2015-R	2016-R	2017-R
<b>Total Financeiro por Ação:</b>	187.208,00	83.000,00	83.000,00	83.000,00

Sub-Ação	Produto	Unidade de Medida	Quantidade				
			2014-O	2015-R	2016-R	2017-R	
1	Fomento à Produção e Difusão Cultural	Ação realizada	Unidade				
	<b>Unidade Orçamentária:</b> 207 FUNDAÇÃO MUNICIPAL DE CULTURA			537	548	571	597
2	Iniciativas de Formação e Qualificação na Área Cultural	Ação realizada	Unidade				
	<b>Unidade Orçamentária:</b> 207 FUNDAÇÃO MUNICIPAL DE CULTURA			56	59	62	67
4	Atendimento aos Usuários das Unidades (Bibliotecas, Centros Culturais, CCBH, MAP e Teatros)	Usuário atendido	Pessoa				
	<b>Unidade Orçamentária:</b> 207 FUNDAÇÃO MUNICIPAL DE CULTURA			13.397	25.723	25.723	25.723


**BARREIRO**
**Área de Resultado:** Cultura

**Programa:** 155 História, Memória e Patrimônio Cultural de Belo Horizonte

**Ação:** 2375 Identificação e Valorização do Patrimônio e das Identidades Culturais

	2014-O	2015-R	2016-R	2017-R
<b>Total Financeiro por Ação:</b>	38.700,00	20.000,00	20.000,00	20.000,00

Sub-Ação	Produto	Unidade de Medida	Quantidade			
			2014-O	2015-R	2016-R	2017-R
1	Preservação do Patrimônio Cultural	Bem preservado				
	<b>Unidade Orçamentária:</b> 207 FUNDAÇÃO MUNICIPAL DE CULTURA		2	0	0	0
2	Educação Patrimonial e Preservação da Memória Coletiva	Ação realizada				
	<b>Unidade Orçamentária:</b> 207 FUNDAÇÃO MUNICIPAL DE CULTURA		300	94	94	94
3	Atendimento aos Usuários de Serviços de Patrimônio	Usuário atendido				
	<b>Unidade Orçamentária:</b> 207 FUNDAÇÃO MUNICIPAL DE CULTURA		417	0	0	0
4	Aquisição e Desenvolvimento de Acervos	Acervo adquirido				
	<b>Unidade Orçamentária:</b> 207 FUNDAÇÃO MUNICIPAL DE CULTURA		800	310	310	310
5	Tratamento e Preservação de Acervos	Acervo preservado				
	<b>Unidade Orçamentária:</b> 207 FUNDAÇÃO MUNICIPAL DE CULTURA		883	974	1.064	1.111

**Programa:** 239 Rede BH Cultural

**Ação:** 1215 Construção, Ampliação e Reforma de Unidades de Cultura

	2014-O	2015-R	2016-R	2017-R
<b>Total Financeiro por Ação:</b>	185.740,00	197.338,00	165.764,00	103.602,00

Sub-Ação	Produto	Unidade de Medida	Quantidade			
			2014-O	2015-R	2016-R	2017-R
1	Construção, Ampliação e Reforma de Unidades de Cultura	Obra executada				
	<b>Unidade Orçamentária:</b> 2702 SUPERINTENDÊNCIA DE DESENVOLVIMENTO DA CAPITAL		1	1	1	1


**BARREIRO**
**Área de Resultado:** Cultura

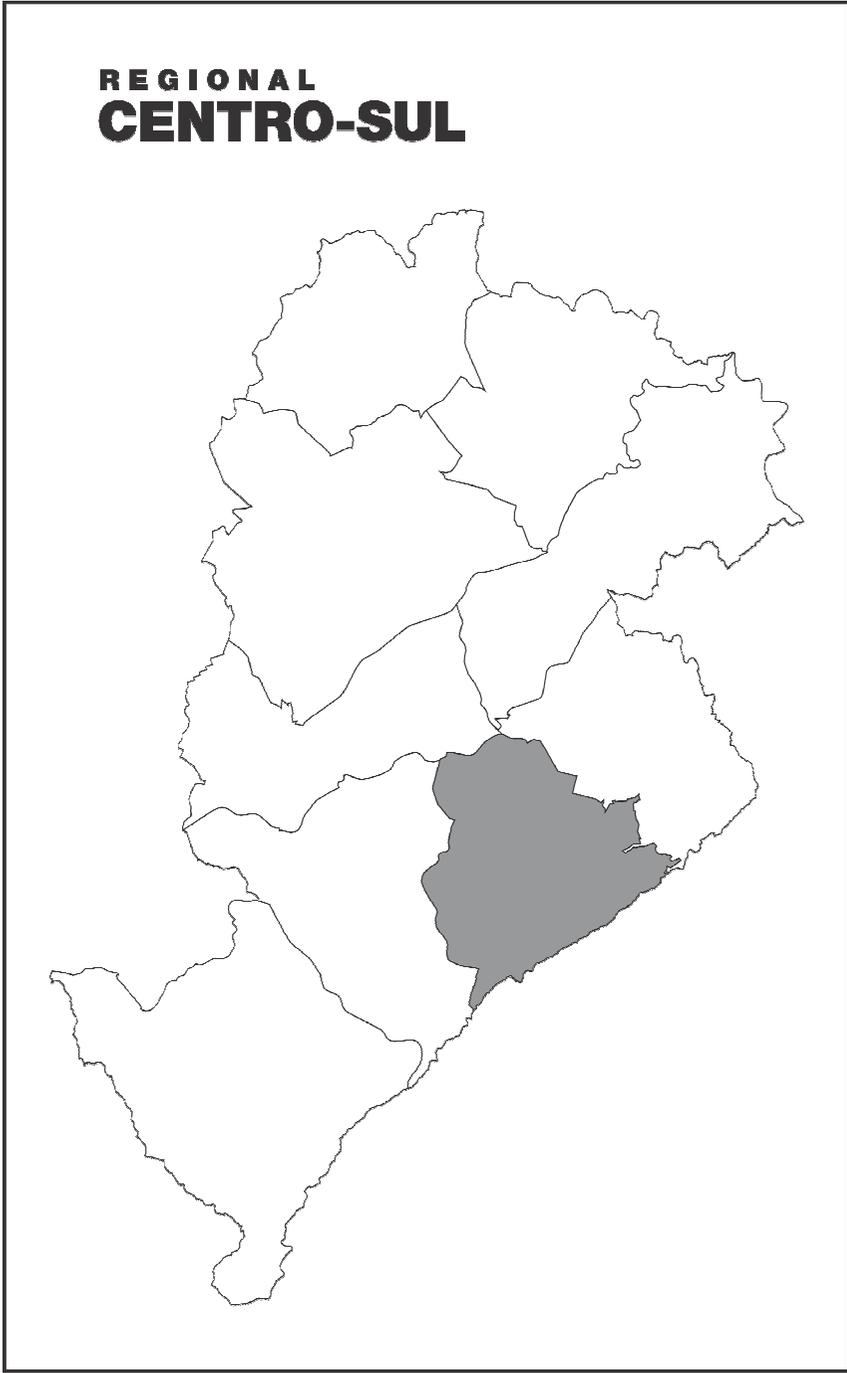
**Programa:** 239 Rede BH Cultural

**Ação:** 1339 Requalificação dos Espaços e Serviços da Cultura

	2014-O	2015-R	2016-R	2017-R
<b>Total Financeiro por Ação:</b>	619.685,00	60.000,00	,00	,00

Sub-Ação	Produto	Unidade de Medida	Quantidade				
			2014-O	2015-R	2016-R	2017-R	
4	Implantação do Centro Cultural Bairro das Indústrias	Equipamento público implantado	Unidade				
<b>Unidade Orçamentária:</b> 207 FUNDAÇÃO MUNICIPAL DE CULTURA				1	1	0	0

	2014-O	2015-R	2016-R	2017-R
<b>Total Financeiro por U.A.:</b>	431.006.040,00	460.424.811,00	514.131.789,00	521.576.606,00




**CENTRO-SUL**
**Área de Resultado:** Cidade Saudável

**Programa:** 28 Vigilância em Saúde

**Ação:** 2829 Vigilância em Saúde

	2014-O	2015-R	2016-R	2017-R
<b>Total Financeiro por Ação:</b>	,00	1.471.400,00	1.471.400,00	1.471.400,00

Sub-Ação	Produto	Unidade de Medida	Quantidade				
			2014-O	2015-R	2016-R	2017-R	
5	Gestão de Recursos Humanos	Serviços Administrativos	Metas administrativas				
<b>Unidade Orçamentária:</b> 2302 FUNDO MUNICIPAL DE SAÚDE			-	-	-	-	

**Programa:** 114 Rede de Cuidados Especializados Complementares à Saúde

**Ação:** 2891 Rede Própria de Cuidados Especializados Complementares à Saúde - A

	2014-O	2015-R	2016-R	2017-R
<b>Total Financeiro por Ação:</b>	14.558.416,00	2.155.100,00	2.610.000,00	2.740.000,00

Sub-Ação	Produto	Unidade de Medida	Quantidade				
			2014-O	2015-R	2016-R	2017-R	
6	Gestão de Recursos Humanos	Serviços Administrativos	Metas administrativas				
<b>Unidade Orçamentária:</b> 2302 FUNDO MUNICIPAL DE SAÚDE			-	-	-	-	

**Programa:** 117 Gestão do SUS-BH

**Ação:** 2895 Suporte Logístico

	2014-O	2015-R	2016-R	2017-R
<b>Total Financeiro por Ação:</b>	10.957.809,00	11.233.946,00	12.003.246,00	12.417.246,00

Sub-Ação	Produto	Unidade de Medida	Quantidade				
			2014-O	2015-R	2016-R	2017-R	
3	Serviços de Apoio à Rede Própria do SUS-BH	Serviços Administrativos	Metas administrativas				
<b>Unidade Orçamentária:</b> 2302 FUNDO MUNICIPAL DE SAÚDE			-	-	-	-	
4	Manutenção dos Equipamentos, Mobiliários e Prediais	Serviços Administrativos	Metas administrativas				
<b>Unidade Orçamentária:</b> 2302 FUNDO MUNICIPAL DE SAÚDE			-	-	-	-	
5	Gestão dos Recursos Humanos	Serviços Administrativos	Metas administrativas				
<b>Unidade Orçamentária:</b> 2302 FUNDO MUNICIPAL DE SAÚDE			-	-	-	-	



**CENTRO-SUL**

**Área de Resultado:** Cidade Saudável

**Programa:** 157 Atenção Primária à Saúde (APS)

**Ação:** 1371 Parcerias Público Privadas, Concessões e Operações Urbanas

	2014-O	2015-R	2016-R	2017-R
<b>Total Financeiro por Ação:</b>	20.000,00	,00	,00	,00

Sub-Ação	Produto	Unidade de Medida	Quantidade				
			2014-O	2015-R	2016-R	2017-R	
5	Parceria Público-Privada dos Centros de Saúde / Unidades Básicas de Saúde	Atividade implantada	Unidade				
<b>Unidade Orçamentária:</b> 2302 FUNDO MUNICIPAL DE SAÚDE				0	0	0	0

**Programa:** 157 Atenção Primária à Saúde (APS)

**Ação:** 2690 Saúde da Família

	2014-O	2015-R	2016-R	2017-R
<b>Total Financeiro por Ação:</b>	45.942.398,00	61.681.500,00	72.442.000,00	70.868.000,00

Sub-Ação	Produto	Unidade de Medida	Quantidade				
			2014-O	2015-R	2016-R	2017-R	
10	Gestão de Recursos Humanos	Serviços Administrativos	Metas administrativas				
<b>Unidade Orçamentária:</b> 2302 FUNDO MUNICIPAL DE SAÚDE				-	-	-	-

**Programa:** 202 Saúde da Família

**Ação:** 1371 Parcerias Público Privadas, Concessões e Operações Urbanas

	2014-O	2015-R	2016-R	2017-R
<b>Total Financeiro por Ação:</b>	,00	10.066.800,00	4.019.700,00	,00

Sub-Ação	Produto	Unidade de Medida	Quantidade				
			2014-O	2015-R	2016-R	2017-R	
6	Centros de Saúde/Unidades Básicas de Saúde em Funcionamento - Qualificação da infraestrutura	Unidades com serviço disponível	Unidade				
<b>Unidade Orçamentária:</b> 2302 FUNDO MUNICIPAL DE SAÚDE				0	2	2	0

**Programa:** 203 Melhoria do Atendimento Hospitalar e Especializado

**Ação:** 2893 Rede de Urgência

	2014-O	2015-R	2016-R	2017-R
<b>Total Financeiro por Ação:</b>	52.007,00	,00	,00	,00

Sub-Ação	Produto	Unidade de Medida	Quantidade				
			2014-O	2015-R	2016-R	2017-R	
5	Gestão de Recursos Humanos	Serviços Administrativos	Metas administrativas				
<b>Unidade Orçamentária:</b> 2302 FUNDO MUNICIPAL DE SAÚDE				-	-	-	-



**CENTRO-SUL**

**Área de Resultado:** Cidade Saudável

**Programa:** 203 Melhoria do Atendimento Hospitalar e Especializado

**Ação:** 2894 Rede Hospitalar

	2014-O	2015-R	2016-R	2017-R
<b>Total Financeiro por Ação:</b>	,00	6.145.200,00	6.705.000,00	7.045.000,00

Sub-Ação	Produto	Unidade de Medida	Quantidade			
			2014-O	2015-R	2016-R	2017-R
13	Gestão de Recursos Humanos	Serviços Administrativos				
<b>Unidade Orçamentária:</b> 2302 FUNDO MUNICIPAL DE SAÚDE			-	-	-	-

**Programa:** 204 Gestão e Regionalização da Saúde

**Ação:** 1216 Construção, Ampliação e Reforma de Unidades de Saúde

	2014-O	2015-R	2016-R	2017-R
<b>Total Financeiro por Ação:</b>	11.577.053,00	11.533.587,00	738.842,00	,00

Sub-Ação	Produto	Unidade de Medida	Quantidade			
			2014-O	2015-R	2016-R	2017-R
1	Construção, Ampliação e Reforma de Unidades de Saúde	Obra executada				
<b>Unidade Orçamentária:</b> 2302 FUNDO MUNICIPAL DE SAÚDE			1	0	0	0

**Programa:** 204 Gestão e Regionalização da Saúde

**Ação:** 2334 Gestão Compartilhada e Participação Social

	2014-O	2015-R	2016-R	2017-R
<b>Total Financeiro por Ação:</b>	20.472,00	83.931,00	83.931,00	83.931,00

Sub-Ação	Produto	Unidade de Medida	Quantidade			
			2014-O	2015-R	2016-R	2017-R
2	Apoio aos Conselhos Municipais	Serviços Administrativos				
<b>Unidade Orçamentária:</b> 2302 FUNDO MUNICIPAL DE SAÚDE			-	-	-	-
3	Realização de Conferências	Evento realizado				
<b>Unidade Orçamentária:</b> 2302 FUNDO MUNICIPAL DE SAÚDE			0	0	0	0


**CENTRO-SUL**
**Área de Resultado: Educação**
**Programa:** 140 Gestão e Operacionalização da Política Educacional

**Ação:** 2046 Gestão Descentralizada da Educação

	2014-O	2015-R	2016-R	2017-R
<b>Total Financeiro por Ação:</b>	14.879.402,00	18.187.654,00	6.026.956,00	7.026.956,00

Sub-Ação	Produto	Unidade de Medida	Quantidade			
			2014-O	2015-R	2016-R	2017-R
1	Assistência ao Educando, Conservação de Unidades Escolares da Educação Infantil <b>Unidade Orçamentária:</b> 2200 SECRETARIA MUNICIPAL DE EDUCAÇÃO	Escola contemplada Unidade	11	11	12	12
2	Assistência ao Educando, Conservação de Unidades Escolares do Ensino Fundamental <b>Unidade Orçamentária:</b> 2200 SECRETARIA MUNICIPAL DE EDUCAÇÃO	Escola contemplada Unidade	14	16	16	16
3	Assistência ao Educando, Conservação de Unidades Escolares - Educação de Jovens e Adultos <b>Unidade Orçamentária:</b> 2200 SECRETARIA MUNICIPAL DE EDUCAÇÃO	Escola contemplada Unidade	8	10	10	10
4	PAP - Projeto de Ação Pedagógica - Educação Infantil <b>Unidade Orçamentária:</b> 2200 SECRETARIA MUNICIPAL DE EDUCAÇÃO	Escola contemplada escola	11	11	12	12
5	PAP - Projeto de Ação Pedagógica - Ensino Fundamental <b>Unidade Orçamentária:</b> 2200 SECRETARIA MUNICIPAL DE EDUCAÇÃO	Escola contemplada Unidade	14	16	16	16
6	PAP - Projeto de Ação Pedagógica - EJA <b>Unidade Orçamentária:</b> 2200 SECRETARIA MUNICIPAL DE EDUCAÇÃO	Escola contemplada Unidade	8	10	10	10
9	Revitalização de Unidades Escolares da Educação Infantil <b>Unidade Orçamentária:</b> 2200 SECRETARIA MUNICIPAL DE EDUCAÇÃO	Escola contemplada Unidade	11	11	12	12
10	Revitalização de Unidades Escolares do Ensino Fundamental <b>Unidade Orçamentária:</b> 2200 SECRETARIA MUNICIPAL DE EDUCAÇÃO	Escola contemplada Unidade	14	16	16	16

**Programa:** 140 Gestão e Operacionalização da Política Educacional

**Ação:** 2080 Administração do Ensino Fundamental

	2014-O	2015-R	2016-R	2017-R
<b>Total Financeiro por Ação:</b>	68.111.100,00	62.523.898,00	57.196.235,00	59.971.862,00

Sub-Ação	Produto	Unidade de Medida	Quantidade			
			2014-O	2015-R	2016-R	2017-R
1	Administração do Ensino Fundamental <b>Unidade Orçamentária:</b> 2200 SECRETARIA MUNICIPAL DE EDUCAÇÃO	Aluno matriculado Pessoa	9.336	9.886	9.886	9.886
2	Pré-Conferência Municipal de Educação <b>Unidade Orçamentária:</b> 2200 SECRETARIA MUNICIPAL DE EDUCAÇÃO	Evento realizado Unidade	1	1	1	1



**CENTRO-SUL**

**Área de Resultado:** Educação

**Programa:** 140 Gestão e Operacionalização da Política Educacional

**Ação:** 2503 Gestão do Programa Bolsa Escola

	2014-O	2015-R	2016-R	2017-R
<b>Total Financeiro por Ação:</b>	85.000,00	74.300,00	74.300,00	74.300,00

Sub-Ação	Produto	Unidade de Medida	Quantidade			
			2014-O	2015-R	2016-R	2017-R
2	Manutenção das Atividades do Bolsa Escola Municipal	Família beneficiada				
<b>Unidade Orçamentária:</b> 2200 SECRETARIA MUNICIPAL DE EDUCAÇÃO			113	67	67	67

**Programa:** 140 Gestão e Operacionalização da Política Educacional

**Ação:** 2542 Administração da Educação Infantil

	2014-O	2015-R	2016-R	2017-R
<b>Total Financeiro por Ação:</b>	6.340.207,00	23.472.770,00	24.655.580,00	25.888.848,00

Sub-Ação	Produto	Unidade de Medida	Quantidade			
			2014-O	2015-R	2016-R	2017-R
1	Administração da Educação Infantil	Aluno matriculado				
<b>Unidade Orçamentária:</b> 2200 SECRETARIA MUNICIPAL DE EDUCAÇÃO			3.037	3.447	3.898	4.218

**Programa:** 140 Gestão e Operacionalização da Política Educacional

**Ação:** 2700 Operação e Manutenção da Educação

	2014-O	2015-R	2016-R	2017-R
<b>Total Financeiro por Ação:</b>	5.185.661,00	7.081.871,00	23.102.425,00	23.244.414,00

Sub-Ação	Produto	Unidade de Medida	Quantidade			
			2014-O	2015-R	2016-R	2017-R
1	Fornecimento de Kits Escolares - Educação Infantil	Aluno beneficiado				
<b>Unidade Orçamentária:</b> 2200 SECRETARIA MUNICIPAL DE EDUCAÇÃO			6.120	5.180	5.590	5.590
2	Fornecimento de Kits Escolares - Ensino Fundamental	Aluno beneficiado				
<b>Unidade Orçamentária:</b> 2200 SECRETARIA MUNICIPAL DE EDUCAÇÃO			7.133	7.133	9.435	9.435
3	Fornecimento de Kits Escolares - EJA	Aluno beneficiado				
<b>Unidade Orçamentária:</b> 2200 SECRETARIA MUNICIPAL DE EDUCAÇÃO			2.530	2.179	2.179	2.179
8	Operação e Manutenção da Educação - Educação Infantil	Aluno beneficiado				
<b>Unidade Orçamentária:</b> 2200 SECRETARIA MUNICIPAL DE EDUCAÇÃO			3.104	2.150	2.560	2.560
9	Operação e Manutenção da Educação - Educação de Jovens e Adultos	Aluno beneficiado				
<b>Unidade Orçamentária:</b> 2200 SECRETARIA MUNICIPAL DE EDUCAÇÃO			2.530	2.179	2.179	2.179


**CENTRO-SUL**
**Área de Resultado:** Educação

**Programa:** 140 Gestão e Operacionalização da Política Educacional

**Ação:** 2700 Operação e Manutenção da Educação

	2014-O	2015-R	2016-R	2017-R
<b>Total Financeiro por Ação:</b>	5.185.661,00	7.081.871,00	23.102.425,00	23.244.414,00

Sub-Ação	Produto	Unidade de Medida	Quantidade			
			2014-O	2015-R	2016-R	2017-R
10	Operação e Manutenção da Educação - Ensino Fundamental	Aluno beneficiado				
	<b>Unidade Orçamentária:</b> 2200 SECRETARIA MUNICIPAL DE EDUCAÇÃO		7.133	7.133	9.435	9.435

**Programa:** 140 Gestão e Operacionalização da Política Educacional

**Ação:** 2885 Transporte Escolar

	2014-O	2015-R	2016-R	2017-R
<b>Total Financeiro por Ação:</b>	1.224.391,00	1.116.286,00	1.183.264,00	1.254.260,00

Sub-Ação	Produto	Unidade de Medida	Quantidade			
			2014-O	2015-R	2016-R	2017-R
1	Transporte Escolar	Aluno beneficiado				
	<b>Unidade Orçamentária:</b> 2200 SECRETARIA MUNICIPAL DE EDUCAÇÃO		6.504	542	542	542

**Programa:** 140 Gestão e Operacionalização da Política Educacional

**Ação:** 2888 Conveniamento com Instituições de Educação Infantil

	2014-O	2015-R	2016-R	2017-R
<b>Total Financeiro por Ação:</b>	8.316.247,00	11.046.266,00	13.797.862,00	14.564.005,00

Sub-Ação	Produto	Unidade de Medida	Quantidade			
			2014-O	2015-R	2016-R	2017-R
2	Gestão de Convênio com Instituições de Educação Infantil	Aluno beneficiado				
	<b>Unidade Orçamentária:</b> 2200 SECRETARIA MUNICIPAL DE EDUCAÇÃO		3.100	3.017	3.460	3.555

**Programa:** 205 Expansão da Educação Infantil

**Ação:** 1211 Construção, Ampliação e Reforma de Unidades de Ensino

	2014-O	2015-R	2016-R	2017-R
<b>Total Financeiro por Ação:</b>	865.856,00	,00	,00	,00

Sub-Ação	Produto	Unidade de Medida	Quantidade			
			2014-O	2015-R	2016-R	2017-R
1	Construção, Ampliação e Reforma de Unidades de Ensino	UMEI / Escola Infantil reformada/implantada				
	<b>Unidade Orçamentária:</b> 2702 SUPERINTENDÊNCIA DE DESENVOLVIMENTO DA CAPITAL		2	0	0	0



**CENTRO-SUL**

**Área de Resultado:** Educação

**Programa:** 205 Expansão da Educação Infantil

**Ação:** 2707 Aquisição e Instalação de Equipamentos

	2014-O	2015-R	2016-R	2017-R
<b>Total Financeiro por Ação:</b>	1.329.783,00	7.000,00	131.200,00	9.000,00

Sub-Ação	Produto	Unidade de Medida	Quantidade				
			2014-O	2015-R	2016-R	2017-R	
1	Aquisição e Instalação de Equipamentos	Escola Equipada	Unidade				
	<b>Unidade Orçamentária:</b> 2200 SECRETARIA MUNICIPAL DE EDUCAÇÃO			2	0	1	1
2	Implantação de Sistemas de Rede de Informática	Escola Informatizada	Unidade				
	<b>Unidade Orçamentária:</b> 2200 SECRETARIA MUNICIPAL DE EDUCAÇÃO			2	0	0	0

**Programa:** 206 Expansão da Escola Integrada

**Ação:** 1211 Construção, Ampliação e Reforma de Unidades de Ensino

	2014-O	2015-R	2016-R	2017-R
<b>Total Financeiro por Ação:</b>	3.770.000,00	7.741.583,00	6.419.183,00	4.435.583,00

Sub-Ação	Produto	Unidade de Medida	Quantidade				
			2014-O	2015-R	2016-R	2017-R	
4	Construção, Ampliação e Reforma de Unidades de Ensino	Escola Ensino Fundamental construída/reformada	Unidade				
	<b>Unidade Orçamentária:</b> 2702 SUPERINTENDÊNCIA DE DESENVOLVIMENTO DA CAPITAL			4	4	4	4

**Programa:** 206 Expansão da Escola Integrada

**Ação:** 2702 Gestão do Programa Escola Integrada

	2014-O	2015-R	2016-R	2017-R
<b>Total Financeiro por Ação:</b>	15.092.904,00	4.129.130,00	18.887.823,00	20.019.632,00

Sub-Ação	Produto	Unidade de Medida	Quantidade				
			2014-O	2015-R	2016-R	2017-R	
2	Atendimento do Programa Escola Integrada	vaga ofertada	Unidade				
	<b>Unidade Orçamentária:</b> 2200 SECRETARIA MUNICIPAL DE EDUCAÇÃO			7.777	5.338	6.402	6.402
4	Manutenção de Convênios com Instituições - Ensino Fundamental	Aluno beneficiado	Pessoa				
	<b>Unidade Orçamentária:</b> 2200 SECRETARIA MUNICIPAL DE EDUCAÇÃO			1.300	1.300	1.300	1.300
5	Programa Escola Aberta - Ampliação do Atendimento	Participações	Unidade				
	<b>Unidade Orçamentária:</b> 2200 SECRETARIA MUNICIPAL DE EDUCAÇÃO			170.182	121.550	126.152	126.152
6	Programa Escola nas Férias	Participações	Unidade				
	<b>Unidade Orçamentária:</b> 2200 SECRETARIA MUNICIPAL DE EDUCAÇÃO			10.000	7.176	7.486	7.486



**CENTRO-SUL**

**Área de Resultado:** Educação

**Programa:** 206 Expansão da Escola Integrada

**Ação:** 2702 Gestão do Programa Escola Integrada

	2014-O	2015-R	2016-R	2017-R
<b>Total Financeiro por Ação:</b>	15.092.904,00	4.129.130,00	18.887.823,00	20.019.632,00

Sub-Ação	Produto	Unidade de Medida	Quantidade				
			2014-O	2015-R	2016-R	2017-R	
12	Projeto BH para Crianças	Participações	Unidade				
<b>Unidade Orçamentária:</b> 2200 SECRETARIA MUNICIPAL DE EDUCAÇÃO			20.000	20.000	20.000	20.000	

**Programa:** 206 Expansão da Escola Integrada

**Ação:** 2707 Aquisição e Instalação de Equipamentos

	2014-O	2015-R	2016-R	2017-R
<b>Total Financeiro por Ação:</b>	2.017.618,00	,00	,00	,00

Sub-Ação	Produto	Unidade de Medida	Quantidade				
			2014-O	2015-R	2016-R	2017-R	
1	Aquisição e Instalação de Equipamentos	Escola Equipada	Unidade				
<b>Unidade Orçamentária:</b> 2200 SECRETARIA MUNICIPAL DE EDUCAÇÃO			14	0	0	0	

**Programa:** 207 Melhoria da Qualidade da Educação

**Ação:** 2885 Transporte Escolar

	2014-O	2015-R	2016-R	2017-R
<b>Total Financeiro por Ação:</b>	366.000,00	551.552,00	584.645,00	619.724,00

Sub-Ação	Produto	Unidade de Medida	Quantidade				
			2014-O	2015-R	2016-R	2017-R	
2	Transporte Acessível	Aluno beneficiado	Pessoa				
<b>Unidade Orçamentária:</b> 2200 SECRETARIA MUNICIPAL DE EDUCAÇÃO			65	65	96	96	

**Programa:** 207 Melhoria da Qualidade da Educação

**Ação:** 2886 Gestão da Melhoria da Qualidade da Educação

	2014-O	2015-R	2016-R	2017-R
<b>Total Financeiro por Ação:</b>	,00	14.475,00	14.475,00	14.475,00

Sub-Ação	Produto	Unidade de Medida	Quantidade				
			2014-O	2015-R	2016-R	2017-R	
7	Implementação do Projeto Arte na Escola	Escola contemplada	Unidade				
<b>Unidade Orçamentária:</b> 2200 SECRETARIA MUNICIPAL DE EDUCAÇÃO			0	16	16	16	



**CENTRO-SUL**

**Área de Resultado:** Prosperidade

**Programa:** 218 Turismo em BH

**Ação:** 1219 Aquisição, Construção e Readaptação de Imóveis

	2014-O	2015-R	2016-R	2017-R
<b>Total Financeiro por Ação:</b>	1.495.886,00	574.886,00	459.910,00	287.444,00

Sub-Ação	Produto	Unidade de Medida	Quantidade				
			2014-O	2015-R	2016-R	2017-R	
4	Requalificação de Centros de Atendimento ao Turista	Obra executada	Unidade				
<b>Unidade Orçamentária:</b> 2702 SUPERINTENDÊNCIA DE DESENVOLVIMENTO DA CAPITAL			3	1	0	0	

**Programa:** 218 Turismo em BH

**Ação:** 2629 Promoção e Desenvolvimento do Turismo de Negócios e Apoio à Eventc

	2014-O	2015-R	2016-R	2017-R
<b>Total Financeiro por Ação:</b>	126.222,00	111.774,00	117.363,00	123.231,00

Sub-Ação	Produto	Unidade de Medida	Quantidade				
			2014-O	2015-R	2016-R	2017-R	
10	Arraial de Belô	Evento realizado	Unidade				
<b>Unidade Orçamentária:</b> 2805 EMPRESA MUNICIPAL DE TURISMO DE BELO HORIZONTE S/A			1	1	1	1	
14	Carnaval de Belo Horizonte	Evento realizado	Unidade				
<b>Unidade Orçamentária:</b> 2805 EMPRESA MUNICIPAL DE TURISMO DE BELO HORIZONTE S/A			1	1	1	1	
25	Apoio aos Blocos Carnavalescos de Belo Horizonte	Evento realizado	Unidade				
<b>Unidade Orçamentária:</b> 2805 EMPRESA MUNICIPAL DE TURISMO DE BELO HORIZONTE S/A			0	1	1	1	

**Programa:** 237 Qualificação, Profissionalização e Emprego

**Ação:** 1219 Aquisição, Construção e Readaptação de Imóveis

	2014-O	2015-R	2016-R	2017-R
<b>Total Financeiro por Ação:</b>	351.000,00	,00	,00	,00

Sub-Ação	Produto	Unidade de Medida	Quantidade				
			2014-O	2015-R	2016-R	2017-R	
3	Implantação da Escola Polo Profissionalizante na Área Central	Obra executada	Percentual de execução				
<b>Unidade Orçamentária:</b> 2702 SUPERINTENDÊNCIA DE DESENVOLVIMENTO DA CAPITAL			3	31	66	0	



**CENTRO-SUL**

**Área de Resultado:** Modernidade

**Programa:** 7 Apoio Administrativo e Financeiro

**Ação:** 2900 Serviços Administrativos e Financeiros

	2014-O	2015-R	2016-R	2017-R
<b>Total Financeiro por Ação:</b>	14.205.345,00	18.674.468,00	18.344.607,00	20.449.791,00

Sub-Ação	Produto	Unidade de Medida	Quantidade			
			2014-O	2015-R	2016-R	2017-R
8 Feiras Permanentes de Artes, Artesanato e Produtores de Variedades de Belo Horizonte	Feira realizada	Unidade				
<b>Unidade Orçamentária:</b> 1200 SECRETARIA DE ADMINISTRAÇÃO REGIONAL MUNICIPAL CENTRO-SUL			155	156	156	157

**Programa:** 44 Qualificação dos Próprios Municipais

**Ação:** 1219 Aquisição, Construção e Readaptação de Imóveis

	2014-O	2015-R	2016-R	2017-R
<b>Total Financeiro por Ação:</b>	93.750,00	840.881,00	706.340,00	449.871,00

Sub-Ação	Produto	Unidade de Medida	Quantidade			
			2014-O	2015-R	2016-R	2017-R
1 Aquisição, Construção e Readaptação de Imóveis	Obra executada	Unidade				
<b>Unidade Orçamentária:</b> 2702 SUPERINTENDÊNCIA DE DESENVOLVIMENTO DA CAPITAL			1	1	1	1

**Área de Resultado:** Cidade com Todas Vilas Vivas

**Programa:** 225 Vila Viva

**Ação:** 1231 Melhorias Urbanas em Assentamentos Precários

	2014-O	2015-R	2016-R	2017-R
<b>Total Financeiro por Ação:</b>	,00	56.469.970,00	49.416.088,00	24.424.410,00

Sub-Ação	Produto	Unidade de Medida	Quantidade			
			2014-O	2015-R	2016-R	2017-R
4 Orçamento Participativo - Empreendimento	Empreendimento concluído	Unidade				
<b>Unidade Orçamentária:</b> 2704 FUNDO MUNICIPAL DE HABITAÇÃO POPULAR			0	2	2	2
8 Ações Sociais em Assentamentos Precários	Atendimento realizado	Unidade				
<b>Unidade Orçamentária:</b> 2704 FUNDO MUNICIPAL DE HABITAÇÃO POPULAR			0	1.110	997	587
18 Implantação do Vila Viva - Aglomerado da Serra	Obra executada	Percentual de execução				
<b>Unidade Orçamentária:</b> 2704 FUNDO MUNICIPAL DE HABITAÇÃO POPULAR			0	2	1	0
19 Implantação do Vila Viva - Aglomerado Santa Lúcia	Obra executada	Percentual de execução				
<b>Unidade Orçamentária:</b> 2704 FUNDO MUNICIPAL DE HABITAÇÃO POPULAR			0	31	41	1



**CENTRO-SUL**

**Área de Resultado:** Cidade com Todas Vilas Vivas

**Programa:** 225 Vila Viva

**Ação:** 1231 Melhorias Urbanas em Assentamentos Precários

	2014-O	2015-R	2016-R	2017-R
<b>Total Financeiro por Ação:</b>	,00	56.469.970,00	49.416.088,00	24.424.410,00

Sub-Ação	Produto	Unidade de Medida	Quantidade			
			2014-O	2015-R	2016-R	2017-R
24	Produção de Unidades Habitacionais - Reassentamento	Unidade habitacional construída				
	<b>Unidade Orçamentária:</b> 2704 FUNDO MUNICIPAL DE HABITAÇÃO POPULAR		0	320	99	0
26	Reassentamento/Indenizações - Programa Vila Viva	Atendimento realizado				
	<b>Unidade Orçamentária:</b> 2704 FUNDO MUNICIPAL DE HABITAÇÃO POPULAR		0	336	76	1

**Área de Resultado:** Cidade Compartilhada

**Programa:** 227 Orçamento Participativo e Gestão Compartilhada

**Ação:** 2334 Gestão Compartilhada e Participação Social

	2014-O	2015-R	2016-R	2017-R
<b>Total Financeiro por Ação:</b>	126.760,00	16.000,00	16.000,00	16.000,00

Sub-Ação	Produto	Unidade de Medida	Quantidade			
			2014-O	2015-R	2016-R	2017-R
9	Fornecimento de Infraestrutura para Realização dos OPs Regionais e Digitais	OP Realizado				
	<b>Unidade Orçamentária:</b> 2003 SECRETARIA MUNICIPAL ADJUNTA DE GESTÃO COMPARTILHADA		1	0	1	0
15	Apoio as COMFORÇAS Regionais e Municipal	Reunião realizada				
	<b>Unidade Orçamentária:</b> 2003 SECRETARIA MUNICIPAL ADJUNTA DE GESTÃO COMPARTILHADA		11	11	11	11

**Área de Resultado:** Cidade Sustentável

**Programa:** 46 Operacionalização e Modernização da Limpeza Pública

**Ação:** 2539 Execução dos Serviços de Limpeza Urbana

	2014-O	2015-R	2016-R	2017-R
<b>Total Financeiro por Ação:</b>	24.190.838,00	29.555.893,00	29.731.224,00	29.914.445,00

Sub-Ação	Produto	Unidade de Medida	Quantidade			
			2014-O	2015-R	2016-R	2017-R
4	Cobertura dos Serviços de Limpeza de Vias em Áreas Urbanas	Sarjeta varrida				
	<b>Unidade Orçamentária:</b> 2903 SUPERINTENDÊNCIA DE LIMPEZA URBANA		228.495	228.495	228.495	228.495



**CENTRO-SUL**

**Área de Resultado:** Cidade Sustentável

**Programa:** 46 Operacionalização e Modernização da Limpeza Pública

**Ação:** 2539 Execução dos Serviços de Limpeza Urbana

	2014-O	2015-R	2016-R	2017-R
<b>Total Financeiro por Ação:</b>	24.190.838,00	29.555.893,00	29.731.224,00	29.914.445,00

Sub-Ação	Produto	Unidade de Medida	Quantidade				
			2014-O	2015-R	2016-R	2017-R	
7	Execução de Serviços de Limpeza Urbana - Multitarefa	Resíduo coletado	Tonelada				
<b>Unidade Orçamentária:</b> 2903 SUPERINTENDÊNCIA DE LIMPEZA URBANA			5.329	5.528	5.500	5.500	

**Programa:** 59 Gerenciamento do Controle Urbano

**Ação:** 2855 Coordenação da Fiscalização Municipal

	2014-O	2015-R	2016-R	2017-R
<b>Total Financeiro por Ação:</b>	314.494,00	,00	,00	,00

Sub-Ação	Produto	Unidade de Medida	Quantidade				
			2014-O	2015-R	2016-R	2017-R	
1	Coordenação da Fiscalização Municipal	Fiscal ativo	Unidade				
<b>Unidade Orçamentária:</b> 2902 SECRETARIA MUNICIPAL ADJUNTA DE FISCALIZAÇÃO			86	0	0	0	

**Programa:** 59 Gerenciamento do Controle Urbano

**Ação:** 2890 Serviços de Fiscalização Urbana

	2014-O	2015-R	2016-R	2017-R
<b>Total Financeiro por Ação:</b>	21.261.076,00	22.953.862,00	24.149.299,00	24.835.062,00

Sub-Ação	Produto	Unidade de Medida	Quantidade				
			2014-O	2015-R	2016-R	2017-R	
1	Serviços de Fiscalização Urbana	Vistoria realizada	Unidade				
<b>Unidade Orçamentária:</b> 2902 SECRETARIA MUNICIPAL ADJUNTA DE FISCALIZAÇÃO			19.188	19.188	19.188	19.188	

**Programa:** 72 Planejamento, Monitoramento e Gerenciamento dos Parques e Necrópoles

**Ação:** 2812 Gestão Operacional dos Parques Municipais

	2014-O	2015-R	2016-R	2017-R
<b>Total Financeiro por Ação:</b>	16.517.376,00	14.726.012,00	15.643.210,00	16.920.260,00

Sub-Ação	Produto	Unidade de Medida	Quantidade				
			2014-O	2015-R	2016-R	2017-R	
1	Manutenção e recuperação em parques e CEVAE's	Unidade mantida	Unidade				
<b>Unidade Orçamentária:</b> 2502 FUNDAÇÃO DE PARQUES MUNICIPAIS			18	18	18	18	
2	Elaboração de projetos de apoio à manutenção e adequação das unidades da FPM	Projeto elaborado	Unidade				
<b>Unidade Orçamentária:</b> 2502 FUNDAÇÃO DE PARQUES MUNICIPAIS			3	3	3	3	


**CENTRO-SUL**
**Área de Resultado:** Cidade Sustentável

**Programa:** 72 Planejamento, Monitoramento e Gerenciamento dos Parques e Necrópoles

**Ação:** 2812 Gestão Operacional dos Parques Municipais

	2014-O	2015-R	2016-R	2017-R
<b>Total Financeiro por Ação:</b>	16.517.376,00	14.726.012,00	15.643.210,00	16.920.260,00

Sub-Ação	Produto	Unidade de Medida	Quantidade			
			2014-O	2015-R	2016-R	2017-R
3	Operação do Parque da Serra do Curral	Parque mantido				
	<b>Unidade Orçamentária:</b> 2502 FUNDAÇÃO DE PARQUES MUNICIPAIS		1	1	1	1
4	Elaboração de Plano de Negócios	Plano elaborado				
	<b>Unidade Orçamentária:</b> 2502 FUNDAÇÃO DE PARQUES MUNICIPAIS		12	13	12	13
5	Elaboração de Planos de Manejo	Plano Elaborado				
	<b>Unidade Orçamentária:</b> 2502 FUNDAÇÃO DE PARQUES MUNICIPAIS		1	1	1	1
6	Projetos complementares e implantação de sinalização em parques	Parque com sinalização implantada				
	<b>Unidade Orçamentária:</b> 2502 FUNDAÇÃO DE PARQUES MUNICIPAIS		2	2	2	2
7	Informatização das unidades administrativas pela FPM	Unidade informatizada				
	<b>Unidade Orçamentária:</b> 2502 FUNDAÇÃO DE PARQUES MUNICIPAIS		1	1	1	1

**Programa:** 72 Planejamento, Monitoramento e Gerenciamento dos Parques e Necrópoles

**Ação:** 2817 Educação Ambiental e Promoção de Eventos

	2014-O	2015-R	2016-R	2017-R
<b>Total Financeiro por Ação:</b>	398.037,00	500.758,00	500.758,00	500.758,00

Sub-Ação	Produto	Unidade de Medida	Quantidade			
			2014-O	2015-R	2016-R	2017-R
1	Realização de Atividades de Educação Ambiental e Eventos	Atividade/evento realizado				
	<b>Unidade Orçamentária:</b> 2502 FUNDAÇÃO DE PARQUES MUNICIPAIS		9	1	1	1
2	Desenvolvimento de Material Educativo e de Comunicação	Material produzido				
	<b>Unidade Orçamentária:</b> 2502 FUNDAÇÃO DE PARQUES MUNICIPAIS		9	9	9	9



**CENTRO-SUL**

**Área de Resultado:** Cidade Sustentável

**Programa:** 228 Coleta, Destinação e Tratamento de Resíduos Sólidos

**Ação:** 2537 Tratamento e Destinação de Resíduos Sólidos

	2014-O	2015-R	2016-R	2017-R
<b>Total Financeiro por Ação:</b>	,00	,00	,00	,00

Sub-Ação	Produto	Unidade de Medida	Quantidade				
			2014-O	2015-R	2016-R	2017-R	
6	Operacionalização de Unidades de Recebimento de Pequenos Volumes - URPV's	Serviço de Operação	Unidade				
<b>Unidade Orçamentária:</b> 2903 SUPERINTENDÊNCIA DE LIMPEZA URBANA			0	2	3	3	

**Programa:** 228 Coleta, Destinação e Tratamento de Resíduos Sólidos

**Ação:** 2538 Execução dos Serviços de Coleta de Resíduos

	2014-O	2015-R	2016-R	2017-R
<b>Total Financeiro por Ação:</b>	9.178.484,00	20.820.924,00	20.820.924,00	20.820.924,00

Sub-Ação	Produto	Unidade de Medida	Quantidade				
			2014-O	2015-R	2016-R	2017-R	
1	Coleta de Resíduos Sólidos	Massa coletada	Tonelada				
<b>Unidade Orçamentária:</b> 2903 SUPERINTENDÊNCIA DE LIMPEZA URBANA			152.329	146.836	147.985	149.135	

**Programa:** 230 Planejamento e Estruturação Urbana

**Ação:** 1337 Intervenções Urbanísticas

	2014-O	2015-R	2016-R	2017-R
<b>Total Financeiro por Ação:</b>	9.485.762,00	,00	,00	,00

Sub-Ação	Produto	Unidade de Medida	Quantidade				
			2014-O	2015-R	2016-R	2017-R	
2	Requalificação do Barro Preto - Polo da Moda	Obra concluída	Unidade				
<b>Unidade Orçamentária:</b> 2702 SUPERINTENDÊNCIA DE DESENVOLVIMENTO DA CAPITAL			1	0	1	0	

**Programa:** 231 Parques e Áreas Verdes

**Ação:** 1202 Construção e Ampliação de Praças, Parques e Canteiros

	2014-O	2015-R	2016-R	2017-R
<b>Total Financeiro por Ação:</b>	,00	4.349.934,00	5.279.268,00	6.173.268,00

Sub-Ação	Produto	Unidade de Medida	Quantidade				
			2014-O	2015-R	2016-R	2017-R	
1	Construção e Ampliação de Praças, Parques e Canteiros	Obra executada	Unidade				
<b>Unidade Orçamentária:</b> 2702 SUPERINTENDÊNCIA DE DESENVOLVIMENTO DA CAPITAL			0	1	3	1	


**CENTRO-SUL**
**Área de Resultado:** Cidade Sustentável

**Programa:** 231 Parques e Áreas Verdes

**Ação:** 1349 Reforma de Parques

	2014-O	2015-R	2016-R	2017-R
<b>Total Financeiro por Ação:</b>	125.000,00	96.000,00	96.000,00	96.000,00

Sub-Ação	Produto	Unidade de Medida	Quantidade			
			2014-O	2015-R	2016-R	2017-R
1	Reforma de Parques	Obra executada				
	<b>Unidade Orçamentária:</b> 2502 FUNDAÇÃO DE PARQUES MUNICIPAIS		25	25	25	25
1	Reforma de Parques	Obra executada				
	<b>Unidade Orçamentária:</b> 2702 SUPERINTENDÊNCIA DE DESENVOLVIMENTO DA CAPITAL		3	0	0	0
2	Reforma do Parque Municipal Américo Renê Giannetti	Parque reformado				
	<b>Unidade Orçamentária:</b> 2702 SUPERINTENDÊNCIA DE DESENVOLVIMENTO DA CAPITAL		100	80	10	10

**Programa:** 232 Movimento Respeito por BH

**Ação:** 2855 Coordenação da Fiscalização Municipal

	2014-O	2015-R	2016-R	2017-R
<b>Total Financeiro por Ação:</b>	,00	,00	,00	,00

Sub-Ação	Produto	Unidade de Medida	Quantidade			
			2014-O	2015-R	2016-R	2017-R
6	Programa Operação Disque Sossego	Diligência realizada				
	<b>Unidade Orçamentária:</b> 2902 SECRETARIA MUNICIPAL ADJUNTA DE FISCALIZAÇÃO		360	360	360	360

**Programa:** 233 Manutenção da Cidade

**Ação:** 1208 Conservação de Vias Urbanas

	2014-O	2015-R	2016-R	2017-R
<b>Total Financeiro por Ação:</b>	7.139.784,00	4.656.903,00	5.156.903,00	6.037.251,00

Sub-Ação	Produto	Unidade de Medida	Quantidade			
			2014-O	2015-R	2016-R	2017-R
2	Manutenção Preventiva e Corretiva de Pavimento	Serviço de manutenção				
	<b>Unidade Orçamentária:</b> 2702 SUPERINTENDÊNCIA DE DESENVOLVIMENTO DA CAPITAL		433	433	433	433
3	Restauração de Vias Urbanas	Atividade realizada				
	<b>Unidade Orçamentária:</b> 2702 SUPERINTENDÊNCIA DE DESENVOLVIMENTO DA CAPITAL		1	1	1	1



**CENTRO-SUL**

**Área de Resultado:** Cidade Sustentável

**Programa:** 233 Manutenção da Cidade

**Ação:** 2811 Serviços de Manutenção de Praças, Jardins e Arborização da Cidade

	2014-O	2015-R	2016-R	2017-R
<b>Total Financeiro por Ação:</b>	6.539.953,00	3.906.300,00	5.084.031,00	6.432.577,00

Sub-Ação	Produto	Unidade de Medida	Quantidade				
			2014-O	2015-R	2016-R	2017-R	
1	Preservação da Arborização Municipal	Procedimento realizado	Unidade				
<b>Unidade Orçamentária:</b> 2702 SUPERINTENDÊNCIA DE DESENVOLVIMENTO DA CAPITAL			1	1	1	1	

**Área de Resultado:** Cidade de Todos

**Programa:** 19 Proteção Social Básica

**Ação:** 2308 Serviço de Proteção e Atendimento Integral à Família

	2014-O	2015-R	2016-R	2017-R
<b>Total Financeiro por Ação:</b>	2.801.926,00	2.372.211,00	3.134.443,00	3.293.424,00

Sub-Ação	Produto	Unidade de Medida	Quantidade				
			2014-O	2015-R	2016-R	2017-R	
2	Serviço de Proteção e Atendimento Integral à Família	Família referenciada	Família				
<b>Unidade Orçamentária:</b> 1011 FUNDO MUNICIPAL DE ASSISTÊNCIA SOCIAL			15.000	15.000	20.000	20.000	

**Programa:** 19 Proteção Social Básica

**Ação:** 2405 Serviços, Benefícios e Transferência de Renda

	2014-O	2015-R	2016-R	2017-R
<b>Total Financeiro por Ação:</b>	4.805.109,00	3.182.614,00	3.102.347,00	3.133.229,00

Sub-Ação	Produto	Unidade de Medida	Quantidade				
			2014-O	2015-R	2016-R	2017-R	
1	Inserção, Acompanhamento das Famílias Beneficiárias dos Programas de Transferência de Renda e Benefícios Eventuais - Bás	Serviços Administrativos	Metas administrativas				
<b>Unidade Orçamentária:</b> 1011 FUNDO MUNICIPAL DE ASSISTÊNCIA SOCIAL			-	-	-	-	
2	Concessão de Benefícios Eventuais	Benefício concedido	Unidade				
<b>Unidade Orçamentária:</b> 1011 FUNDO MUNICIPAL DE ASSISTÊNCIA SOCIAL			15.206	11.219	11.778	11.778	



**CENTRO-SUL**

**Área de Resultado:** Cidade de Todos

**Programa:** 20 Proteção Social Especial

**Ação:** 2409 Centros de Referência

	2014-O	2015-R	2016-R	2017-R
<b>Total Financeiro por Ação:</b>	1.667.424,00	879.045,00	882.755,00	903.863,00

Sub-Ação	Produto	Unidade de Medida	Quantidade			
			2014-O	2015-R	2016-R	2017-R
1 Centro de Referência Especializado para População de Rua Adulta	Pessoa atendida	Pessoa				
<b>Unidade Orçamentária:</b> 1011 FUNDO MUNICIPAL DE ASSISTÊNCIA SOCIAL			400	350	350	350

**Programa:** 20 Proteção Social Especial

**Ação:** 2878 Serviço de Proteção Especial de Média Complexidade

	2014-O	2015-R	2016-R	2017-R
<b>Total Financeiro por Ação:</b>	1.922.706,00	1.546.117,00	1.583.229,00	1.623.043,00

Sub-Ação	Produto	Unidade de Medida	Quantidade			
			2014-O	2015-R	2016-R	2017-R
1 Serviço de Proteção e Atendimento Especializado às Famílias e Indivíduos - PAEFI/CREAS	Família acompanhada	Família				
<b>Unidade Orçamentária:</b> 1011 FUNDO MUNICIPAL DE ASSISTÊNCIA SOCIAL			290	240	240	240
3 Serviço de Proteção aos Adolescentes em Cumprimento de Medidas Socioeducativas - LA/CREAS	Pessoa atendida	Pessoa				
<b>Unidade Orçamentária:</b> 1011 FUNDO MUNICIPAL DE ASSISTÊNCIA SOCIAL			0	195	195	195
4 Serviço de Proteção aos Adolescentes em Cumprimento de Medidas Socioeducativas - PSC/CREAS	Pessoa atendida	Pessoa				
<b>Unidade Orçamentária:</b> 1011 FUNDO MUNICIPAL DE ASSISTÊNCIA SOCIAL			0	182	182	182
6 Serviço Especializado em Abordagem Social /CREAS	Pessoa abordada	Pessoa				
<b>Unidade Orçamentária:</b> 1011 FUNDO MUNICIPAL DE ASSISTÊNCIA SOCIAL			200	400	400	400
7 Serviço de Proteção Social Especial para Pessoas com Deficiência, Idosas e suas Famílias	Pessoa atendida	Pessoa				
<b>Unidade Orçamentária:</b> 1011 FUNDO MUNICIPAL DE ASSISTÊNCIA SOCIAL			0	50	50	50

**Programa:** 101 Promoção e Democratização das Práticas de Esportes e Lazer

**Ação:** 2534 Implantação, Manutenção e Recuperação de Equipamentos Esportivos e

	2014-O	2015-R	2016-R	2017-R
<b>Total Financeiro por Ação:</b>	35.800,00	,00	25.300,00	25.300,00

Sub-Ação	Produto	Unidade de Medida	Quantidade			
			2014-O	2015-R	2016-R	2017-R
7 Aquisição de Equipamento de Lazer	Equipamento Adquirido	Unidade				
<b>Unidade Orçamentária:</b> 3000 SECRETARIA MUNICIPAL DE ESPORTE E LAZER			3	0	2	2


**CENTRO-SUL**
**Área de Resultado:** Cidade de Todos

**Programa:** 101 Promoção e Democratização das Práticas de Esportes e Lazer

**Ação:** 2534 Implantação, Manutenção e Recuperação de Equipamentos Esportivos €

	2014-O	2015-R	2016-R	2017-R
<b>Total Financeiro por Ação:</b>	35.800,00	,00	25.300,00	25.300,00

Sub-Ação	Produto	Unidade de Medida	Quantidade			
			2014-O	2015-R	2016-R	2017-R
8	Implantação de Equipamento de Lazer	Local/espaco implantado				
	<b>Unidade Orçamentária:</b> 3000 SECRETARIA MUNICIPAL DE ESPORTE E LAZER		3	0	2	2
9	Manutenção e Conservação de Equipamentos de Lazer	Equipamento implantado				
	<b>Unidade Orçamentária:</b> 3000 SECRETARIA MUNICIPAL DE ESPORTE E LAZER		3	0	2	2

**Programa:** 113 Gestão da Política de Assistência Social

**Ação:** 2334 Gestão Compartilhada e Participação Social

	2014-O	2015-R	2016-R	2017-R
<b>Total Financeiro por Ação:</b>	,00	21.000,00	1.000,00	21.000,00

Sub-Ação	Produto	Unidade de Medida	Quantidade			
			2014-O	2015-R	2016-R	2017-R
2	Apoio aos Conselhos Municipais	Serviços Administrativos				
	<b>Unidade Orçamentária:</b> 1011 FUNDO MUNICIPAL DE ASSISTÊNCIA SOCIAL		-	-	-	-
3	Realização de Conferências	Evento realizado				
	<b>Unidade Orçamentária:</b> 1011 FUNDO MUNICIPAL DE ASSISTÊNCIA SOCIAL		0	1	0	1
28	Ampliação da participação popular nos conselhos regionais de assistência social CORAS	Participantes				
	<b>Unidade Orçamentária:</b> 1011 FUNDO MUNICIPAL DE ASSISTÊNCIA SOCIAL		0	100	100	100

**Programa:** 113 Gestão da Política de Assistência Social

**Ação:** 2804 Gestão dos Equipamentos e Promoção Social

	2014-O	2015-R	2016-R	2017-R
<b>Total Financeiro por Ação:</b>	,00	147.500,00	164.500,00	169.270,00

Sub-Ação	Produto	Unidade de Medida	Quantidade			
			2014-O	2015-R	2016-R	2017-R
1	Gestão dos Equipamentos e Promoção Social	Serviços Administrativos				
	<b>Unidade Orçamentária:</b> 1011 FUNDO MUNICIPAL DE ASSISTÊNCIA SOCIAL		-	-	-	-



**CENTRO-SUL**

**Área de Resultado:** Cidade de Todos

<b>Programa:</b>	123 Gestão da Política Social				
<b>Ação:</b>	2804 Gestão dos Equipamentos e Promoção Social				
		<b>2014-O</b>	<b>2015-R</b>	<b>2016-R</b>	<b>2017-R</b>
	<b>Total Financeiro por Ação:</b>	805.768,00	2.615.700,00	2.621.700,00	2.628.000,00

Sub-Ação	Produto	Unidade de Medida	Quantidade			
			2014-O	2015-R	2016-R	2017-R
1	Gestão dos Equipamentos e Promoção Social	Serviços Administrativos				
	<b>Unidade Orçamentária:</b>	1000 SECRETARIA MUNICIPAL DE POLÍTICAS SOCIAIS	-	-	-	-

<b>Programa:</b>	163 Promoção e Proteção às Crianças e Adolescentes e suas Famílias				
<b>Ação:</b>	2859 Ações para a Promoção e Proteção dos Direitos da Criança, Adolescent				
		<b>2014-O</b>	<b>2015-R</b>	<b>2016-R</b>	<b>2017-R</b>
	<b>Total Financeiro por Ação:</b>	430.718,00	631.730,00	666.342,00	699.055,00

Sub-Ação	Produto	Unidade de Medida	Quantidade			
			2014-O	2015-R	2016-R	2017-R
1	Apoio aos Conselhos Tutelares	Serviços Administrativos				
	<b>Unidade Orçamentária:</b>	1000 SECRETARIA MUNICIPAL DE POLÍTICAS SOCIAIS	-	-	-	-

<b>Programa:</b>	234 BH Cidadania e o SUAS - Sistema Único de Assistência Social				
<b>Ação:</b>	1220 Construção, Ampliação e Reforma de Unidades de Assistência Social				
		<b>2014-O</b>	<b>2015-R</b>	<b>2016-R</b>	<b>2017-R</b>
	<b>Total Financeiro por Ação:</b>	,00	1.615.578,00	1.619.651,00	1.653.852,00

Sub-Ação	Produto	Unidade de Medida	Quantidade			
			2014-O	2015-R	2016-R	2017-R
1	Construção, Ampliação e Reforma de Unidades de Assistência Social	Obra executada				
	<b>Unidade Orçamentária:</b>	2702 SUPERINTENDÊNCIA DE DESENVOLVIMENTO DA CAPITAL	0	1	1	1
2	Construção e/ou Reforma de Espaços BH Cidadania	Obra executada				
	<b>Unidade Orçamentária:</b>	2702 SUPERINTENDÊNCIA DE DESENVOLVIMENTO DA CAPITAL	0	1	1	1

<b>Programa:</b>	234 BH Cidadania e o SUAS - Sistema Único de Assistência Social				
<b>Ação:</b>	2804 Gestão dos Equipamentos e Promoção Social				
		<b>2014-O</b>	<b>2015-R</b>	<b>2016-R</b>	<b>2017-R</b>
	<b>Total Financeiro por Ação:</b>	170.769,00	,00	170.769,00	170.769,00

Sub-Ação	Produto	Unidade de Medida	Quantidade			
			2014-O	2015-R	2016-R	2017-R
1	Gestão dos Equipamentos e Promoção Social	Serviços Administrativos				
	<b>Unidade Orçamentária:</b>	1011 FUNDO MUNICIPAL DE ASSISTÊNCIA SOCIAL	-	-	-	-



**CENTRO-SUL**

**Área de Resultado:** Cidade de Todos

**Programa:** 236 Direito de Todos

**Ação:** 1220 Construção, Ampliação e Reforma de Unidades de Assistência Social

	2014-O	2015-R	2016-R	2017-R
<b>Total Financeiro por Ação:</b>	4.081.924,00	,00	,00	,00

Sub-Ação	Produto	Unidade de Medida	Quantidade				
			2014-O	2015-R	2016-R	2017-R	
3	Construção do Centro de Referência da Juventude	Obra executada	Percentual de execução				
<b>Unidade Orçamentária:</b> 2702 SUPERINTENDÊNCIA DE DESENVOLVIMENTO DA CAPITAL			33	0	0	0	

**Programa:** 236 Direito de Todos

**Ação:** 1268 Construção, Ampliação e Reforma de Restaurantes Populares

	2014-O	2015-R	2016-R	2017-R
<b>Total Financeiro por Ação:</b>	800.000,00	187.425,00	149.940,00	93.713,00

Sub-Ação	Produto	Unidade de Medida	Quantidade				
			2014-O	2015-R	2016-R	2017-R	
1	Construção, Ampliação e Reforma de Restaurantes Populares	Próprio construído, ampliado, reformado ou mantido	Unidade				
<b>Unidade Orçamentária:</b> 2702 SUPERINTENDÊNCIA DE DESENVOLVIMENTO DA CAPITAL			1	1	0	0	

**Programa:** 238 Promoção do Esporte e do Lazer

**Ação:** 1213 Construção, Ampliação e Reforma de Equipamentos Esportivos e Áreas

	2014-O	2015-R	2016-R	2017-R
<b>Total Financeiro por Ação:</b>	3.232.750,00	1.652.041,00	1.590.761,00	1.518.841,00

Sub-Ação	Produto	Unidade de Medida	Quantidade				
			2014-O	2015-R	2016-R	2017-R	
1	Construção, Ampliação e Reforma de Equipamentos Esportivos e Áreas de Lazer	Próprio construído, ampliado, reformado ou mantido	Unidade				
<b>Unidade Orçamentária:</b> 2702 SUPERINTENDÊNCIA DE DESENVOLVIMENTO DA CAPITAL			2	1	1	1	

**Programa:** 238 Promoção do Esporte e do Lazer

**Ação:** 2534 Implantação, Manutenção e Recuperação de Equipamentos Esportivos e

	2014-O	2015-R	2016-R	2017-R
<b>Total Financeiro por Ação:</b>	1.123.700,00	493.500,00	722.830,00	761.832,00

Sub-Ação	Produto	Unidade de Medida	Quantidade				
			2014-O	2015-R	2016-R	2017-R	
1	Manutenção, Conservação, Pequenas Reformas e Custeio de Equipamentos Esportivos	Equipamento Público Mantido	Unidade				
<b>Unidade Orçamentária:</b> 3000 SECRETARIA MUNICIPAL DE ESPORTE E LAZER			3	3	3	3	
4	Aquisição de Academias a Céu Aberto	Academia adquirida	Unidade				
<b>Unidade Orçamentária:</b> 3000 SECRETARIA MUNICIPAL DE ESPORTE E LAZER			4	0	4	4	


**CENTRO-SUL**
**Área de Resultado:** Cidade de Todos

**Programa:** 238 Promoção do Esporte e do Lazer

**Ação:** 2534 Implantação, Manutenção e Recuperação de Equipamentos Esportivos €

	2014-O	2015-R	2016-R	2017-R
<b>Total Financeiro por Ação:</b>	1.123.700,00	493.500,00	722.830,00	761.832,00

Sub-Ação	Produto	Unidade de Medida	Quantidade				
			2014-O	2015-R	2016-R	2017-R	
5	Ampliação do Programa Academias a Céu Aberto	Equipamento público com projeto implantado	Unidade				
	<b>Unidade Orçamentária:</b> 3000 SECRETARIA MUNICIPAL DE ESPORTE E LAZER		18	10	6	4	
6	Manutenção e Custeio das Academias a Céu Aberto	Academia a Céu Aberto mantida	Unidade				
	<b>Unidade Orçamentária:</b> 3000 SECRETARIA MUNICIPAL DE ESPORTE E LAZER		38	42	54	54	

**Área de Resultado:** Cultura

**Programa:** 154 Fomento, Incentivo e Desenvolvimento Cultural

**Ação:** 2371 Fomento e Estímulo à Cultura

	2014-O	2015-R	2016-R	2017-R
<b>Total Financeiro por Ação:</b>	187.208,00	83.000,00	83.000,00	83.000,00

Sub-Ação	Produto	Unidade de Medida	Quantidade			
			2014-O	2015-R	2016-R	2017-R
1	Fomento à Produção e Difusão Cultural	Ação realizada	Unidade			
	<b>Unidade Orçamentária:</b> 207 FUNDAÇÃO MUNICIPAL DE CULTURA		537	548	571	597
2	Iniciativas de Formação e Qualificação na Área Cultural	Ação realizada	Unidade			
	<b>Unidade Orçamentária:</b> 207 FUNDAÇÃO MUNICIPAL DE CULTURA		56	59	62	67
4	Atendimento aos Usuários das Unidades (Bibliotecas, Centros Culturais, CCBH, MAP e Teatros)	Usuário atendido	Pessoa			
	<b>Unidade Orçamentária:</b> 207 FUNDAÇÃO MUNICIPAL DE CULTURA		13.397	36.886	36.886	36.886

**Programa:** 155 História, Memória e Patrimônio Cultural de Belo Horizonte

**Ação:** 2375 Identificação e Valorização do Patrimônio e das Identidades Culturais

	2014-O	2015-R	2016-R	2017-R
<b>Total Financeiro por Ação:</b>	38.700,00	1.914.000,00	1.979.000,00	1.979.000,00

Sub-Ação	Produto	Unidade de Medida	Quantidade			
			2014-O	2015-R	2016-R	2017-R
1	Preservação do Patrimônio Cultural	Bem preservado	Unidade			
	<b>Unidade Orçamentária:</b> 207 FUNDAÇÃO MUNICIPAL DE CULTURA		2	0	0	0


**CENTRO-SUL**
**Área de Resultado:** Cultura

**Programa:** 155 História, Memória e Patrimônio Cultural de Belo Horizonte

**Ação:** 2375 Identificação e Valorização do Patrimônio e das Identidades Culturais

	2014-O	2015-R	2016-R	2017-R
<b>Total Financeiro por Ação:</b>	38.700,00	1.914.000,00	1.979.000,00	1.979.000,00

Sub-Ação	Produto	Unidade de Medida	Quantidade				
			2014-O	2015-R	2016-R	2017-R	
2	Educação Patrimonial e Preservação da Memória Coletiva	Ação realizada	Unidade				
	<b>Unidade Orçamentária:</b> 207 FUNDAÇÃO MUNICIPAL DE CULTURA			300	413	413	413
3	Atendimento aos Usuários de Serviços de Patrimônio	Usuário atendido	Pessoa				
	<b>Unidade Orçamentária:</b> 207 FUNDAÇÃO MUNICIPAL DE CULTURA			417	0	0	0
4	Aquisição e Desenvolvimento de Acervos	Acervo adquirido	Unidade				
	<b>Unidade Orçamentária:</b> 207 FUNDAÇÃO MUNICIPAL DE CULTURA			800	310	310	310
5	Tratamento e Preservação de Acervos	Acervo preservado	Unidade				
	<b>Unidade Orçamentária:</b> 207 FUNDAÇÃO MUNICIPAL DE CULTURA			883	974	1.064	1.111

**Programa:** 239 Rede BH Cultural

**Ação:** 1215 Construção, Ampliação e Reforma de Unidades de Cultura

	2014-O	2015-R	2016-R	2017-R
<b>Total Financeiro por Ação:</b>	12.836.605,00	4.640.008,00	3.779.234,00	2.362.021,00

Sub-Ação	Produto	Unidade de Medida	Quantidade				
			2014-O	2015-R	2016-R	2017-R	
1	Construção, Ampliação e Reforma de Unidades de Cultura	Obra executada	Unidade				
	<b>Unidade Orçamentária:</b> 2702 SUPERINTENDÊNCIA DE DESENVOLVIMENTO DA CAPITAL			1	1	1	1
2	Espaço Multiuso do Parque Municipal Américo Rene Gianneti	Obra executada	Percentual de execução				
	<b>Unidade Orçamentária:</b> 2702 SUPERINTENDÊNCIA DE DESENVOLVIMENTO DA CAPITAL			0	30	5	5

**Programa:** 239 Rede BH Cultural

**Ação:** 1339 Requalificação dos Espaços e Serviços da Cultura

	2014-O	2015-R	2016-R	2017-R
<b>Total Financeiro por Ação:</b>	,00	35.000,00	90.000,00	,00

Sub-Ação	Produto	Unidade de Medida	Quantidade				
			2014-O	2015-R	2016-R	2017-R	
6	Implantação do Espaço Multiuso no Parque Municipal	Equipamento público implantado	Percentual de execução				
	<b>Unidade Orçamentária:</b> 207 FUNDAÇÃO MUNICIPAL DE CULTURA			0	50	50	0


**CENTRO-SUL**
**Área de Resultado:** Cultura

**Programa:** 239 Rede BH Cultural

**Ação:** 2371 Fomento e Estímulo à Cultura

	2014-O	2015-R	2016-R	2017-R
<b>Total Financeiro por Ação:</b>	,00	20.000,00	20.000,00	20.000,00

Sub-Ação	Produto	Unidade de Medida	Quantidade				
			2014-O	2015-R	2016-R	2017-R	
1	Fomento à Produção e Difusão Cultural	Ação realizada	Unidade				
<b>Unidade Orçamentária:</b> 207 FUNDAÇÃO MUNICIPAL DE CULTURA				0	1	0	0

**Programa:** 239 Rede BH Cultural

**Ação:** 2375 Identificação e Valorização do Patrimônio e das Identidades Culturais

	2014-O	2015-R	2016-R	2017-R
<b>Total Financeiro por Ação:</b>	,00	40.000,00	40.000,00	40.000,00

Sub-Ação	Produto	Unidade de Medida	Quantidade				
			2014-O	2015-R	2016-R	2017-R	
2	Educação Patrimonial e Preservação da Memória Coletiva	Ação realizada	Unidade				
<b>Unidade Orçamentária:</b> 207 FUNDAÇÃO MUNICIPAL DE CULTURA				0	1	1	1

	2014-O	2015-R	2016-R	2017-R
<b>Total Financeiro por U.A.:</b>	380.827.319,00	477.290.863,00	484.501.069,00	464.475.264,00

**REGIONAL  
LESTE**





**LESTE**

**Área de Resultado:** Cidade Saudável

**Programa:** 28 Vigilância em Saúde

**Ação:** 2829 Vigilância em Saúde

	2014-O	2015-R	2016-R	2017-R
<b>Total Financeiro por Ação:</b>	,00	1.990.100,00	2.073.180,00	2.073.180,00

Sub-Ação	Produto	Unidade de Medida	Quantidade				
			2014-O	2015-R	2016-R	2017-R	
5	Gestão de Recursos Humanos	Serviços Administrativos	Metas administrativas				
<b>Unidade Orçamentária:</b> 2302 FUNDO MUNICIPAL DE SAÚDE			-	-	-	-	

**Programa:** 114 Rede de Cuidados Especializados Complementares à Saúde

**Ação:** 2891 Rede Própria de Cuidados Especializados Complementares à Saúde - A

	2014-O	2015-R	2016-R	2017-R
<b>Total Financeiro por Ação:</b>	18.608.950,00	21.544.300,00	22.795.000,00	23.940.000,00

Sub-Ação	Produto	Unidade de Medida	Quantidade				
			2014-O	2015-R	2016-R	2017-R	
6	Gestão de Recursos Humanos	Serviços Administrativos	Metas administrativas				
<b>Unidade Orçamentária:</b> 2302 FUNDO MUNICIPAL DE SAÚDE			-	-	-	-	

**Programa:** 117 Gestão do SUS-BH

**Ação:** 2895 Suporte Logístico

	2014-O	2015-R	2016-R	2017-R
<b>Total Financeiro por Ação:</b>	9.842.036,00	9.732.985,00	10.241.585,00	10.590.585,00

Sub-Ação	Produto	Unidade de Medida	Quantidade				
			2014-O	2015-R	2016-R	2017-R	
3	Serviços de Apoio à Rede Própria do SUS-BH	Serviços Administrativos	Metas administrativas				
<b>Unidade Orçamentária:</b> 2302 FUNDO MUNICIPAL DE SAÚDE			-	-	-	-	
4	Manutenção dos Equipamentos, Mobiliários e Prediais	Serviços Administrativos	Metas administrativas				
<b>Unidade Orçamentária:</b> 2302 FUNDO MUNICIPAL DE SAÚDE			-	-	-	-	
5	Gestão dos Recursos Humanos	Serviços Administrativos	Metas administrativas				
<b>Unidade Orçamentária:</b> 2302 FUNDO MUNICIPAL DE SAÚDE			-	-	-	-	


**LESTE**
**Área de Resultado:** Cidade Saudável

**Programa:** 157 Atenção Primária à Saúde (APS)

**Ação:** 1371 Parcerias Público Privadas, Concessões e Operações Urbanas

	2014-O	2015-R	2016-R	2017-R
<b>Total Financeiro por Ação:</b>	20.000,00	,00	,00	,00

Sub-Ação	Produto	Unidade de Medida	Quantidade				
			2014-O	2015-R	2016-R	2017-R	
5	Parceria Público-Privada dos Centros de Saúde / Unidades Básicas de Saúde	Atividade implantada	Unidade				
<b>Unidade Orçamentária:</b> 2302 FUNDO MUNICIPAL DE SAÚDE			0	0	0	0	

**Programa:** 157 Atenção Primária à Saúde (APS)

**Ação:** 2690 Saúde da Família

	2014-O	2015-R	2016-R	2017-R
<b>Total Financeiro por Ação:</b>	47.504.503,00	53.736.300,00	63.856.100,00	66.727.100,00

Sub-Ação	Produto	Unidade de Medida	Quantidade				
			2014-O	2015-R	2016-R	2017-R	
10	Gestão de Recursos Humanos	Serviços Administrativos	Metas administrativas				
<b>Unidade Orçamentária:</b> 2302 FUNDO MUNICIPAL DE SAÚDE			-	-	-	-	

**Programa:** 202 Saúde da Família

**Ação:** 1371 Parcerias Público Privadas, Concessões e Operações Urbanas

	2014-O	2015-R	2016-R	2017-R
<b>Total Financeiro por Ação:</b>	,00	10.734.100,00	3.099.000,00	,00

Sub-Ação	Produto	Unidade de Medida	Quantidade				
			2014-O	2015-R	2016-R	2017-R	
6	Centros de Saúde/Unidades Básicas de Saúde em Funcionamento - Qualificação da infraestrutura	Unidades com serviço disponível	Unidade				
<b>Unidade Orçamentária:</b> 2302 FUNDO MUNICIPAL DE SAÚDE			0	2	2	0	

**Programa:** 203 Melhoria do Atendimento Hospitalar e Especializado

**Ação:** 2893 Rede de Urgência

	2014-O	2015-R	2016-R	2017-R
<b>Total Financeiro por Ação:</b>	9.234.306,00	,00	,00	,00

Sub-Ação	Produto	Unidade de Medida	Quantidade				
			2014-O	2015-R	2016-R	2017-R	
5	Gestão de Recursos Humanos	Serviços Administrativos	Metas administrativas				
<b>Unidade Orçamentária:</b> 2302 FUNDO MUNICIPAL DE SAÚDE			-	-	-	-	


**LESTE**
**Área de Resultado:** Cidade Saudável

**Programa:** 203 Melhoria do Atendimento Hospitalar e Especializado

**Ação:** 2894 Rede Hospitalar

	2014-O	2015-R	2016-R	2017-R
<b>Total Financeiro por Ação:</b>	,00	9.493.600,00	10.516.000,00	11.043.000,00

Sub-Ação	Produto	Unidade de Medida	Quantidade			
			2014-O	2015-R	2016-R	2017-R
13	Gestão de Recursos Humanos	Serviços Administrativos				
<b>Unidade Orçamentária:</b> 2302 FUNDO MUNICIPAL DE SAÚDE			-	-	-	-

**Programa:** 204 Gestão e Regionalização da Saúde

**Ação:** 1216 Construção, Ampliação e Reforma de Unidades de Saúde

	2014-O	2015-R	2016-R	2017-R
<b>Total Financeiro por Ação:</b>	21.176.710,00	11.766.818,00	5.197.552,00	,00

Sub-Ação	Produto	Unidade de Medida	Quantidade			
			2014-O	2015-R	2016-R	2017-R
1	Construção, Ampliação e Reforma de Unidades de Saúde	Obra executada				
<b>Unidade Orçamentária:</b> 2302 FUNDO MUNICIPAL DE SAÚDE			1	0	0	0

**Programa:** 204 Gestão e Regionalização da Saúde

**Ação:** 2334 Gestão Compartilhada e Participação Social

	2014-O	2015-R	2016-R	2017-R
<b>Total Financeiro por Ação:</b>	20.472,00	83.700,00	83.700,00	83.700,00

Sub-Ação	Produto	Unidade de Medida	Quantidade			
			2014-O	2015-R	2016-R	2017-R
2	Apoio aos Conselhos Municipais	Serviços Administrativos				
<b>Unidade Orçamentária:</b> 2302 FUNDO MUNICIPAL DE SAÚDE			-	-	-	-
3	Realização de Conferências	Evento realizado				
<b>Unidade Orçamentária:</b> 2302 FUNDO MUNICIPAL DE SAÚDE			0	0	0	0

**Programa:** 241 Recomeço

**Ação:** 2891 Rede Própria de Cuidados Especializados Complementares à Saúde - A

	2014-O	2015-R	2016-R	2017-R
<b>Total Financeiro por Ação:</b>	,00	,00	,00	,00

Sub-Ação	Produto	Unidade de Medida	Quantidade			
			2014-O	2015-R	2016-R	2017-R
3	Implantação de novos CERSAMs - AD para Adultos	Equipamento implantado				
<b>Unidade Orçamentária:</b> 2302 FUNDO MUNICIPAL DE SAÚDE			1	1	1	0


**LESTE**
**Área de Resultado:** Cidade Saudável

**Programa:** 241 Recomeço

**Ação:** 2891 Rede Própria de Cuidados Especializados Complementares à Saúde - A

	2014-O	2015-R	2016-R	2017-R
<b>Total Financeiro por Ação:</b>	,00	,00	,00	,00

Sub-Ação	Produto	Unidade de Medida	Quantidade				
			2014-O	2015-R	2016-R	2017-R	
8	Criação do Programa de Atenção Domiciliar para usuário de drogas	Programa implantado	Unidade				
<b>Unidade Orçamentária:</b> 2302 FUNDO MUNICIPAL DE SAÚDE			1	1	0	0	

**Área de Resultado:** Educação

**Programa:** 140 Gestão e Operacionalização da Política Educacional

**Ação:** 2046 Gestão Descentralizada da Educação

	2014-O	2015-R	2016-R	2017-R
<b>Total Financeiro por Ação:</b>	13.806.175,00	17.709.723,00	12.233.616,00	19.972.948,00

Sub-Ação	Produto	Unidade de Medida	Quantidade				
			2014-O	2015-R	2016-R	2017-R	
1	Assistência ao Educando, Conservação de Unidades Escolares da Educação Infantil	Escola contemplada	Unidade				
<b>Unidade Orçamentária:</b> 2200 SECRETARIA MUNICIPAL DE EDUCAÇÃO			8	8	10	10	
2	Assistência ao Educando, Conservação de Unidades Escolares do Ensino Fundamental	Escola contemplada	Unidade				
<b>Unidade Orçamentária:</b> 2200 SECRETARIA MUNICIPAL DE EDUCAÇÃO			15	14	14	14	
3	Assistência ao Educando, Conservação de Unidades Escolares - Educação de Jovens e Adultos	Escola contemplada	Unidade				
<b>Unidade Orçamentária:</b> 2200 SECRETARIA MUNICIPAL DE EDUCAÇÃO			7	7	7	7	
4	PAP - Projeto de Ação Pedagógica - Educação Infantil	Escola contemplada	escola				
<b>Unidade Orçamentária:</b> 2200 SECRETARIA MUNICIPAL DE EDUCAÇÃO			8	8	10	10	
5	PAP - Projeto de Ação Pedagógica - Ensino Fundamental	Escola contemplada	Unidade				
<b>Unidade Orçamentária:</b> 2200 SECRETARIA MUNICIPAL DE EDUCAÇÃO			15	14	14	14	
6	PAP - Projeto de Ação Pedagógica - EJA	Escola contemplada	Unidade				
<b>Unidade Orçamentária:</b> 2200 SECRETARIA MUNICIPAL DE EDUCAÇÃO			7	7	7	7	
9	Revitalização de Unidades Escolares da Educação Infantil	Escola contemplada	Unidade				
<b>Unidade Orçamentária:</b> 2200 SECRETARIA MUNICIPAL DE EDUCAÇÃO			8	8	10	10	
10	Revitalização de Unidades Escolares do Ensino Fundamental	Escola contemplada	Unidade				
<b>Unidade Orçamentária:</b> 2200 SECRETARIA MUNICIPAL DE EDUCAÇÃO			15	14	14	14	


**LESTE**
**Área de Resultado:** Educação

**Programa:** 140 Gestão e Operacionalização da Política Educacional

**Ação:** 2080 Administração do Ensino Fundamental

	2014-O	2015-R	2016-R	2017-R
<b>Total Financeiro por Ação:</b>	62.994.746,00	66.363.280,00	66.505.300,00	69.815.300,00

Sub-Ação	Produto	Unidade de Medida	Quantidade				
			2014-O	2015-R	2016-R	2017-R	
1	Administração do Ensino Fundamental	Aluno matriculado	Pessoa				
	<b>Unidade Orçamentária:</b> 2200 SECRETARIA MUNICIPAL DE EDUCAÇÃO			12.461	12.096	12.096	12.096
2	Pré-Conferência Municipal de Educação	Evento realizado	Unidade				
	<b>Unidade Orçamentária:</b> 2200 SECRETARIA MUNICIPAL DE EDUCAÇÃO			1	1	1	1

**Programa:** 140 Gestão e Operacionalização da Política Educacional

**Ação:** 2503 Gestão do Programa Bolsa Escola

	2014-O	2015-R	2016-R	2017-R
<b>Total Financeiro por Ação:</b>	108.000,00	103.000,00	103.000,00	103.000,00

Sub-Ação	Produto	Unidade de Medida	Quantidade				
			2014-O	2015-R	2016-R	2017-R	
2	Manutenção das Atividades do Bolsa Escola Municipal	Família beneficiada	Família				
	<b>Unidade Orçamentária:</b> 2200 SECRETARIA MUNICIPAL DE EDUCAÇÃO			165	83	83	83

**Programa:** 140 Gestão e Operacionalização da Política Educacional

**Ação:** 2542 Administração da Educação Infantil

	2014-O	2015-R	2016-R	2017-R
<b>Total Financeiro por Ação:</b>	8.099.000,00	14.744.256,00	15.487.000,00	16.284.000,00

Sub-Ação	Produto	Unidade de Medida	Quantidade				
			2014-O	2015-R	2016-R	2017-R	
1	Administração da Educação Infantil	Aluno matriculado	Pessoa				
	<b>Unidade Orçamentária:</b> 2200 SECRETARIA MUNICIPAL DE EDUCAÇÃO			1.568	2.251	2.430	2.916

**Programa:** 140 Gestão e Operacionalização da Política Educacional

**Ação:** 2700 Operação e Manutenção da Educação

	2014-O	2015-R	2016-R	2017-R
<b>Total Financeiro por Ação:</b>	5.412.256,00	8.429.147,00	22.637.110,00	22.754.218,00

Sub-Ação	Produto	Unidade de Medida	Quantidade				
			2014-O	2015-R	2016-R	2017-R	
1	Fornecimento de Kits Escolares - Educação Infantil	Aluno beneficiado	Pessoa				
	<b>Unidade Orçamentária:</b> 2200 SECRETARIA MUNICIPAL DE EDUCAÇÃO			6.668	5.338	6.158	6.158


**LESTE**
**Área de Resultado:** Educação

**Programa:** 140 Gestão e Operacionalização da Política Educacional

**Ação:** 2700 Operação e Manutenção da Educação

	2014-O	2015-R	2016-R	2017-R
<b>Total Financeiro por Ação:</b>	5.412.256,00	8.429.147,00	22.637.110,00	22.754.218,00

Sub-Ação	Produto	Unidade de Medida	Quantidade			
			2014-O	2015-R	2016-R	2017-R
2	Fornecimento de Kits Escolares - Ensino Fundamental	Aluno beneficiado				
	<b>Unidade Orçamentária:</b> 2200 SECRETARIA MUNICIPAL DE EDUCAÇÃO		8.851	9.811	10.526	10.526
3	Fornecimento de Kits Escolares - EJA	Aluno beneficiado				
	<b>Unidade Orçamentária:</b> 2200 SECRETARIA MUNICIPAL DE EDUCAÇÃO		1.238	1.105	1.105	1.105
8	Operação e Manutenção da Educação - Educação Infantil	Aluno beneficiado				
	<b>Unidade Orçamentária:</b> 2200 SECRETARIA MUNICIPAL DE EDUCAÇÃO		3.047	1.540	1.540	1.540
9	Operação e Manutenção da Educação - Educação de Jovens e Adultos	Aluno beneficiado				
	<b>Unidade Orçamentária:</b> 2200 SECRETARIA MUNICIPAL DE EDUCAÇÃO		1.238	1.105	1.105	1.105
10	Operação e Manutenção da Educação - Ensino Fundamental	Aluno beneficiado				
	<b>Unidade Orçamentária:</b> 2200 SECRETARIA MUNICIPAL DE EDUCAÇÃO		8.851	9.811	10.526	10.526

**Programa:** 140 Gestão e Operacionalização da Política Educacional

**Ação:** 2885 Transporte Escolar

	2014-O	2015-R	2016-R	2017-R
<b>Total Financeiro por Ação:</b>	1.224.391,00	3.031.500,00	3.213.390,00	3.406.193,00

Sub-Ação	Produto	Unidade de Medida	Quantidade			
			2014-O	2015-R	2016-R	2017-R
1	Transporte Escolar	Aluno beneficiado				
	<b>Unidade Orçamentária:</b> 2200 SECRETARIA MUNICIPAL DE EDUCAÇÃO		15.576	1.298	1.298	1.298

**Programa:** 140 Gestão e Operacionalização da Política Educacional

**Ação:** 2888 Conveniamento com Instituições de Educação Infantil

	2014-O	2015-R	2016-R	2017-R
<b>Total Financeiro por Ação:</b>	11.329.520,00	13.176.720,00	14.238.620,00	14.238.620,00

Sub-Ação	Produto	Unidade de Medida	Quantidade			
			2014-O	2015-R	2016-R	2017-R
2	Gestão de Convênio com Instituições de Educação Infantil	Aluno beneficiado				
	<b>Unidade Orçamentária:</b> 2200 SECRETARIA MUNICIPAL DE EDUCAÇÃO		3.680	3.705	4.265	4.385


**LESTE**
**Área de Resultado:** Educação

**Programa:** 205 Expansão da Educação Infantil

**Ação:** 1211 Construção, Ampliação e Reforma de Unidades de Ensino

	2014-O	2015-R	2016-R	2017-R
<b>Total Financeiro por Ação:</b>	7.970.800,00	4.128.768,00	3.303.016,00	2.064.384,00

Sub-Ação	Produto	Unidade de Medida	Quantidade				
			2014-O	2015-R	2016-R	2017-R	
1	Construção, Ampliação e Reforma de Unidades de Ensino	UMEI / Escola Infantil reformada/implantada	Unidade				
<b>Unidade Orçamentária:</b> 2702 SUPERINTENDÊNCIA DE DESENVOLVIMENTO DA CAPITAL			4	1	1	0	

**Programa:** 205 Expansão da Educação Infantil

**Ação:** 2707 Aquisição e Instalação de Equipamentos

	2014-O	2015-R	2016-R	2017-R
<b>Total Financeiro por Ação:</b>	1.275.757,00	12.000,00	286.450,00	9.000,00

Sub-Ação	Produto	Unidade de Medida	Quantidade				
			2014-O	2015-R	2016-R	2017-R	
1	Aquisição e Instalação de Equipamentos	Escola Equipada	Unidade				
<b>Unidade Orçamentária:</b> 2200 SECRETARIA MUNICIPAL DE EDUCAÇÃO			4	1	1	1	
2	Implantação de Sistemas de Rede de Informática	Escola Informatizada	Unidade				
<b>Unidade Orçamentária:</b> 2200 SECRETARIA MUNICIPAL DE EDUCAÇÃO			4	1	0	0	

**Programa:** 206 Expansão da Escola Integrada

**Ação:** 1211 Construção, Ampliação e Reforma de Unidades de Ensino

	2014-O	2015-R	2016-R	2017-R
<b>Total Financeiro por Ação:</b>	7.992.500,00	8.642.841,00	7.132.274,00	4.866.421,00

Sub-Ação	Produto	Unidade de Medida	Quantidade				
			2014-O	2015-R	2016-R	2017-R	
4	Construção, Ampliação e Reforma de Unidades de Ensino	Escola Ensino Fundamental construída/reformada	Unidade				
<b>Unidade Orçamentária:</b> 2702 SUPERINTENDÊNCIA DE DESENVOLVIMENTO DA CAPITAL			4	4	4	4	

**Programa:** 206 Expansão da Escola Integrada

**Ação:** 2702 Gestão do Programa Escola Integrada

	2014-O	2015-R	2016-R	2017-R
<b>Total Financeiro por Ação:</b>	16.311.812,00	5.978.285,00	19.731.948,00	20.868.538,00

Sub-Ação	Produto	Unidade de Medida	Quantidade				
			2014-O	2015-R	2016-R	2017-R	
2	Atendimento do Programa Escola Integrada	vaga ofertada	Unidade				
<b>Unidade Orçamentária:</b> 2200 SECRETARIA MUNICIPAL DE EDUCAÇÃO			7.777	6.485	8.022	8.022	


**LESTE**
**Área de Resultado:** Educação

**Programa:** 206 Expansão da Escola Integrada

**Ação:** 2702 Gestão do Programa Escola Integrada

	2014-O	2015-R	2016-R	2017-R
<b>Total Financeiro por Ação:</b>	16.311.812,00	5.978.285,00	19.731.948,00	20.868.538,00

Sub-Ação	Produto	Unidade de Medida	Quantidade				
			2014-O	2015-R	2016-R	2017-R	
4	Manutenção de Convênios com Instituições - Ensino Fundamental	Aluno beneficiado	Pessoa				
	<b>Unidade Orçamentária:</b> 2200 SECRETARIA MUNICIPAL DE EDUCAÇÃO		1.570	1.570	1.570	1.570	
5	Programa Escola Aberta - Ampliação do Atendimento	Participações	Unidade				
	<b>Unidade Orçamentária:</b> 2200 SECRETARIA MUNICIPAL DE EDUCAÇÃO		170.182	130.900	145.560	145.560	
6	Programa Escola nas Férias	Participações	Unidade				
	<b>Unidade Orçamentária:</b> 2200 SECRETARIA MUNICIPAL DE EDUCAÇÃO		10.000	7.784	8.710	8.710	
12	Projeto BH para Crianças	Participações	Unidade				
	<b>Unidade Orçamentária:</b> 2200 SECRETARIA MUNICIPAL DE EDUCAÇÃO		20.000	20.000	20.000	20.000	

**Programa:** 206 Expansão da Escola Integrada

**Ação:** 2707 Aquisição e Instalação de Equipamentos

	2014-O	2015-R	2016-R	2017-R
<b>Total Financeiro por Ação:</b>	1.569.258,00	,00	,00	,00

Sub-Ação	Produto	Unidade de Medida	Quantidade				
			2014-O	2015-R	2016-R	2017-R	
1	Aquisição e Instalação de Equipamentos	Escola Equipada	Unidade				
	<b>Unidade Orçamentária:</b> 2200 SECRETARIA MUNICIPAL DE EDUCAÇÃO		15	0	0	0	
2	Implantação de Sistemas de Rede de Informática	Escola Informatizada	Unidade				
	<b>Unidade Orçamentária:</b> 2200 SECRETARIA MUNICIPAL DE EDUCAÇÃO		1	0	0	0	

**Programa:** 207 Melhoria da Qualidade da Educação

**Ação:** 2885 Transporte Escolar

	2014-O	2015-R	2016-R	2017-R
<b>Total Financeiro por Ação:</b>	658.800,00	735.395,00	779.519,00	826.290,00

Sub-Ação	Produto	Unidade de Medida	Quantidade				
			2014-O	2015-R	2016-R	2017-R	
2	Transporte Acessível	Aluno beneficiado	Pessoa				
	<b>Unidade Orçamentária:</b> 2200 SECRETARIA MUNICIPAL DE EDUCAÇÃO		65	65	96	96	



**LESTE**

**Área de Resultado:** Educação

**Programa:** 207 Melhoria da Qualidade da Educação

**Ação:** 2886 Gestão da Melhoria da Qualidade da Educação

	2014-O	2015-R	2016-R	2017-R
<b>Total Financeiro por Ação:</b>	,00	15.721,00	15.721,00	15.721,00

Sub-Ação	Produto	Unidade de Medida	Quantidade				
			2014-O	2015-R	2016-R	2017-R	
7	Implementação do Projeto Arte na Escola	Escola contemplada	Unidade				
<b>Unidade Orçamentária:</b> 2200 SECRETARIA MUNICIPAL DE EDUCAÇÃO			0	15	15	15	

**Área de Resultado:** Prosperidade

**Programa:** 218 Turismo em BH

**Ação:** 2629 Promoção e Desenvolvimento do Turismo de Negócios e Apoio à Eventc

	2014-O	2015-R	2016-R	2017-R
<b>Total Financeiro por Ação:</b>	100.000,00	89.744,00	94.231,00	98.943,00

Sub-Ação	Produto	Unidade de Medida	Quantidade				
			2014-O	2015-R	2016-R	2017-R	
10	Arraial de Belô	Evento realizado	Unidade				
<b>Unidade Orçamentária:</b> 2805 EMPRESA MUNICIPAL DE TURISMO DE BELO HORIZONTE S/A			1	1	1	1	
14	Carnaval de Belo Horizonte	Evento realizado	Unidade				
<b>Unidade Orçamentária:</b> 2805 EMPRESA MUNICIPAL DE TURISMO DE BELO HORIZONTE S/A			1	1	1	1	
25	Apoio aos Blocos Carnavalescos de Belo Horizonte	Evento realizado	Unidade				
<b>Unidade Orçamentária:</b> 2805 EMPRESA MUNICIPAL DE TURISMO DE BELO HORIZONTE S/A			0	1	1	1	

**Área de Resultado:** Modernidade

**Programa:** 44 Qualificação dos Próprios Municipais

**Ação:** 1219 Aquisição, Construção e Readaptação de Imóveis

	2014-O	2015-R	2016-R	2017-R
<b>Total Financeiro por Ação:</b>	310.778,00	406.500,00	341.460,00	217.477,00

Sub-Ação	Produto	Unidade de Medida	Quantidade				
			2014-O	2015-R	2016-R	2017-R	
1	Aquisição, Construção e Readaptação de Imóveis	Obra executada	Unidade				
<b>Unidade Orçamentária:</b> 2702 SUPERINTENDÊNCIA DE DESENVOLVIMENTO DA CAPITAL			3	1	1	1	


**LESTE**
**Área de Resultado:** Cidade com Todas Vilas Vivas

**Programa:** 225 Vila Viva

**Ação:** 1231 Melhorias Urbanas em Assentamentos Precários

	2014-O	2015-R	2016-R	2017-R
<b>Total Financeiro por Ação:</b>	,00	26.295.306,00	27.947.463,00	6.391.532,00

Sub-Ação	Produto	Unidade de Medida	Quantidade			
			2014-O	2015-R	2016-R	2017-R
4	Orçamento Participativo - Empreendimento	Empreendimento concluído				
	<b>Unidade Orçamentária:</b> 2704 FUNDO MUNICIPAL DE HABITAÇÃO POPULAR		0	2	2	2
8	Ações Sociais em Assentamentos Precários	Atendimento realizado				
	<b>Unidade Orçamentária:</b> 2704 FUNDO MUNICIPAL DE HABITAÇÃO POPULAR		0	600	600	0
10	Implantação do Vila Viva - Taquaril	Obra executada				
	<b>Unidade Orçamentária:</b> 2704 FUNDO MUNICIPAL DE HABITAÇÃO POPULAR		0	24	23	1
24	Produção de Unidades Habitacionais - Reassentamento	Unidade habitacional construída				
	<b>Unidade Orçamentária:</b> 2704 FUNDO MUNICIPAL DE HABITAÇÃO POPULAR		0	162	0	0
26	Reassentamento/Indenizações - Programa Vila Viva	Atendimento realizado				
	<b>Unidade Orçamentária:</b> 2704 FUNDO MUNICIPAL DE HABITAÇÃO POPULAR		0	34	19	0
29	Obras de Produção de Moradias da Av. Santa Terezinha	Unidade habitacional construída				
	<b>Unidade Orçamentária:</b> 2702 SUPERINTENDÊNCIA DE DESENVOLVIMENTO DA CAPITAL		0	15	15	0

**Programa:** 226 Habitação

**Ação:** 1207 Produção de Moradias

	2014-O	2015-R	2016-R	2017-R
<b>Total Financeiro por Ação:</b>	,00	5.000,00	5.250,00	5.513,00

Sub-Ação	Produto	Unidade de Medida	Quantidade			
			2014-O	2015-R	2016-R	2017-R
3	Produção de Moradias do Programa Minha Casa Minha Vida	Unidade habitacional entregue				
	<b>Unidade Orçamentária:</b> 2704 FUNDO MUNICIPAL DE HABITAÇÃO POPULAR		0	180	200	0



**LESTE**

**Área de Resultado:** Cidade Compartilhada

**Programa:** 227 Orçamento Participativo e Gestão Compartilhada

**Ação:** 2334 Gestão Compartilhada e Participação Social

	2014-O	2015-R	2016-R	2017-R
<b>Total Financeiro por Ação:</b>	128.760,00	16.000,00	16.000,00	16.000,00

Sub-Ação	Produto	Unidade de Medida	Quantidade				
			2014-O	2015-R	2016-R	2017-R	
9	Fornecimento de Infraestrutura para Realização dos OPs Regionais e Digitais	OP Realizado	Unidade				
	<b>Unidade Orçamentária:</b> 2003 SECRETARIA MUNICIPAL ADJUNTA DE GESTÃO COMPARTILHADA			1	0	1	0
15	Apoio as COMFORÇAS Regionais e Municipal	Reunião realizada	Unidade				
	<b>Unidade Orçamentária:</b> 2003 SECRETARIA MUNICIPAL ADJUNTA DE GESTÃO COMPARTILHADA			11	11	11	11

**Área de Resultado:** Cidade Sustentável

**Programa:** 46 Operacionalização e Modernização da Limpeza Pública

**Ação:** 2539 Execução dos Serviços de Limpeza Urbana

	2014-O	2015-R	2016-R	2017-R
<b>Total Financeiro por Ação:</b>	9.409.070,00	10.733.294,00	10.885.514,00	11.044.585,00

Sub-Ação	Produto	Unidade de Medida	Quantidade				
			2014-O	2015-R	2016-R	2017-R	
4	Cobertura dos Serviços de Limpeza de Vias em Áreas Urbanas	Sarjeta varrida	Kilômetro				
	<b>Unidade Orçamentária:</b> 2903 SUPERINTENDÊNCIA DE LIMPEZA URBANA			46.311	46.311	46.311	46.311
7	Execução de Serviços de Limpeza Urbana - Multitarefa	Resíduo coletado	Tonelada				
	<b>Unidade Orçamentária:</b> 2903 SUPERINTENDÊNCIA DE LIMPEZA URBANA			8.902	12.534	12.500	12.500

**Programa:** 59 Gerenciamento do Controle Urbano

**Ação:** 2855 Coordenação da Fiscalização Municipal

	2014-O	2015-R	2016-R	2017-R
<b>Total Financeiro por Ação:</b>	368.707,00	,00	,00	,00

Sub-Ação	Produto	Unidade de Medida	Quantidade				
			2014-O	2015-R	2016-R	2017-R	
1	Coordenação da Fiscalização Municipal	Fiscal ativo	Unidade				
	<b>Unidade Orçamentária:</b> 2902 SECRETARIA MUNICIPAL ADJUNTA DE FISCALIZAÇÃO			34	0	0	0


**LESTE**
**Área de Resultado:** Cidade Sustentável

**Programa:** 59 Gerenciamento do Controle Urbano

**Ação:** 2890 Serviços de Fiscalização Urbana

	2014-O	2015-R	2016-R	2017-R
<b>Total Financeiro por Ação:</b>	2.999.027,00	4.310.081,00	4.360.469,00	4.411.629,00

Sub-Ação	Produto	Unidade de Medida	Quantidade			
			2014-O	2015-R	2016-R	2017-R
1	Serviços de Fiscalização Urbana	Vistoria realizada				
<b>Unidade Orçamentária:</b> 2902 SECRETARIA MUNICIPAL ADJUNTA DE FISCALIZAÇÃO			13.860	13.860	13.860	13.860

**Programa:** 72 Planejamento, Monitoramento e Gerenciamento dos Parques e Necrópoles

**Ação:** 2812 Gestão Operacional dos Parques Municipais

	2014-O	2015-R	2016-R	2017-R
<b>Total Financeiro por Ação:</b>	1.742.600,00	467.200,00	467.200,00	467.200,00

Sub-Ação	Produto	Unidade de Medida	Quantidade			
			2014-O	2015-R	2016-R	2017-R
1	Manutenção e recuperação em parques e CEVAE's	Unidade mantida				
<b>Unidade Orçamentária:</b> 2502 FUNDAÇÃO DE PARQUES MUNICIPAIS			2	2	2	2

**Programa:** 72 Planejamento, Monitoramento e Gerenciamento dos Parques e Necrópoles

**Ação:** 2816 Administração de Necrópoles

	2014-O	2015-R	2016-R	2017-R
<b>Total Financeiro por Ação:</b>	1.516.100,00	1.755.880,00	1.783.880,00	1.825.880,00

Sub-Ação	Produto	Unidade de Medida	Quantidade			
			2014-O	2015-R	2016-R	2017-R
1	Manutenção de Necrópoles	Unidade mantida				
<b>Unidade Orçamentária:</b> 2502 FUNDAÇÃO DE PARQUES MUNICIPAIS			1	1	1	1

**Programa:** 72 Planejamento, Monitoramento e Gerenciamento dos Parques e Necrópoles

**Ação:** 2817 Educação Ambiental e Promoção de Eventos

	2014-O	2015-R	2016-R	2017-R
<b>Total Financeiro por Ação:</b>	,00	9.624,00	9.624,00	9.624,00

Sub-Ação	Produto	Unidade de Medida	Quantidade			
			2014-O	2015-R	2016-R	2017-R
1	Realização de Atividades de Educação Ambiental e Eventos	Atividade/evento realizado				
<b>Unidade Orçamentária:</b> 2502 FUNDAÇÃO DE PARQUES MUNICIPAIS			0	1	1	1


**LESTE**
**Área de Resultado:** Cidade Sustentável

**Programa:** 228 Coleta, Destinação e Tratamento de Resíduos Sólidos

**Ação:** 2537 Tratamento e Destinação de Resíduos Sólidos

	2014-O	2015-R	2016-R	2017-R
<b>Total Financeiro por Ação:</b>	,00	,00	,00	,00

Sub-Ação	Produto	Unidade de Medida	Quantidade				
			2014-O	2015-R	2016-R	2017-R	
6	Operacionalização de Unidades de Recebimento de Pequenos Volumes - URPV's	Serviço de Operação	Unidade				
<b>Unidade Orçamentária:</b> 2903 SUPERINTENDÊNCIA DE LIMPEZA URBANA				0	2	2	2

**Programa:** 228 Coleta, Destinação e Tratamento de Resíduos Sólidos

**Ação:** 2538 Execução dos Serviços de Coleta de Resíduos

	2014-O	2015-R	2016-R	2017-R
<b>Total Financeiro por Ação:</b>	6.791.885,00	8.819.341,00	8.819.341,00	8.819.341,00

Sub-Ação	Produto	Unidade de Medida	Quantidade				
			2014-O	2015-R	2016-R	2017-R	
1	Coleta de Resíduos Sólidos	Massa coletada	Tonelada				
<b>Unidade Orçamentária:</b> 2903 SUPERINTENDÊNCIA DE LIMPEZA URBANA				76.043	74.392	74.498	74.603

**Programa:** 231 Parques e Áreas Verdes

**Ação:** 1202 Construção e Ampliação de Praças, Parques e Canteiros

	2014-O	2015-R	2016-R	2017-R
<b>Total Financeiro por Ação:</b>	,00	220.000,00	176.000,00	110.000,00

Sub-Ação	Produto	Unidade de Medida	Quantidade				
			2014-O	2015-R	2016-R	2017-R	
1	Construção e Ampliação de Praças, Parques e Canteiros	Obra executada	Unidade				
<b>Unidade Orçamentária:</b> 2702 SUPERINTENDÊNCIA DE DESENVOLVIMENTO DA CAPITAL				0	1	1	1

**Programa:** 231 Parques e Áreas Verdes

**Ação:** 1217 Reforma de Necrópoles

	2014-O	2015-R	2016-R	2017-R
<b>Total Financeiro por Ação:</b>	1.798.359,00	,00	,00	,00

Sub-Ação	Produto	Unidade de Medida	Quantidade				
			2014-O	2015-R	2016-R	2017-R	
2	Reforma do Cemitério da Saudade	Necrópole reformado	Percentual de execução				
<b>Unidade Orçamentária:</b> 2702 SUPERINTENDÊNCIA DE DESENVOLVIMENTO DA CAPITAL				75	0	0	0


**LESTE**
**Área de Resultado:** Cidade Sustentável

**Programa:** 232 Movimento Respeito por BH

**Ação:** 2855 Coordenação da Fiscalização Municipal

	2014-O	2015-R	2016-R	2017-R
<b>Total Financeiro por Ação:</b>	,00	,00	,00	,00

Sub-Ação	Produto	Unidade de Medida	Quantidade			
			2014-O	2015-R	2016-R	2017-R
6 Programa Operação Disque Sossego	Diligência realizada	Unidade				
<b>Unidade Orçamentária:</b> 2902 SECRETARIA MUNICIPAL ADJUNTA DE FISCALIZAÇÃO			180	180	180	180

**Programa:** 233 Manutenção da Cidade

**Ação:** 1208 Conservação de Vias Urbanas

	2014-O	2015-R	2016-R	2017-R
<b>Total Financeiro por Ação:</b>	7.606.448,00	4.830.224,00	5.933.083,00	6.087.371,00

Sub-Ação	Produto	Unidade de Medida	Quantidade			
			2014-O	2015-R	2016-R	2017-R
2 Manutenção Preventiva e Corretiva de Pavimento	Serviço de manutenção	Kilômetro				
<b>Unidade Orçamentária:</b> 2702 SUPERINTENDÊNCIA DE DESENVOLVIMENTO DA CAPITAL			351	351	351	351
3 Restauração de Vias Urbanas	Atividade realizada	Unidade				
<b>Unidade Orçamentária:</b> 2702 SUPERINTENDÊNCIA DE DESENVOLVIMENTO DA CAPITAL			1	1	1	1

**Programa:** 233 Manutenção da Cidade

**Ação:** 2811 Serviços de Manutenção de Praças, Jardins e Arborização da Cidade

	2014-O	2015-R	2016-R	2017-R
<b>Total Financeiro por Ação:</b>	1.919.203,00	1.375.500,00	1.627.770,00	1.749.159,00

Sub-Ação	Produto	Unidade de Medida	Quantidade			
			2014-O	2015-R	2016-R	2017-R
1 Preservação da Arborização Municipal	Procedimento realizado	Unidade				
<b>Unidade Orçamentária:</b> 2702 SUPERINTENDÊNCIA DE DESENVOLVIMENTO DA CAPITAL			1	1	1	1



**Demonstrativo Financeiro (Ação) e de Metas Físicas (SubAção/U.O.)  
Regionalizadas por Área de Resultado por U.A.**

**Plano Plurianual de Ação Governamental**

**PPA 4: 2014 - 2017 / REVISÃO 1: 2015 - 2017**

**LESTE**

**Área de Resultado:** Cidade de Todos

**Programa:** 19 Proteção Social Básica

**Ação:** 1220 Construção, Ampliação e Reforma de Unidades de Assistência Social

	2014-O	2015-R	2016-R	2017-R
<b>Total Financeiro por Ação:</b>	,00	300.000,00	300.000,00	315.000,00

Sub-Ação	Produto	Unidade de Medida	Quantidade			
			2014-O	2015-R	2016-R	2017-R
1	Construção, Ampliação e Reforma de Unidades de Assistência Social	Obra executada				
	<b>Unidade Orçamentária:</b> 2702 SUPERINTENDÊNCIA DE DESENVOLVIMENTO DA CAPITAL		0	1	1	1

**Programa:** 19 Proteção Social Básica

**Ação:** 2308 Serviço de Proteção e Atendimento Integral à Família

	2014-O	2015-R	2016-R	2017-R
<b>Total Financeiro por Ação:</b>	2.066.848,00	2.428.078,00	2.506.523,00	2.588.135,00

Sub-Ação	Produto	Unidade de Medida	Quantidade			
			2014-O	2015-R	2016-R	2017-R
2	Serviço de Proteção e Atendimento Integral à Família	Família referenciada				
	<b>Unidade Orçamentária:</b> 1011 FUNDO MUNICIPAL DE ASSISTÊNCIA SOCIAL		20.000	20.000	20.000	20.000

**Programa:** 19 Proteção Social Básica

**Ação:** 2405 Serviços, Benefícios e Transferência de Renda

	2014-O	2015-R	2016-R	2017-R
<b>Total Financeiro por Ação:</b>	2.106.902,00	2.187.516,00	2.206.646,00	2.226.926,00

Sub-Ação	Produto	Unidade de Medida	Quantidade			
			2014-O	2015-R	2016-R	2017-R
1	Inserção, Acompanhamento das Famílias Beneficiárias dos Programas de Transferência de Renda e Benefícios Eventuais - Bas	Serviços Administrativos				
	<b>Unidade Orçamentária:</b> 1011 FUNDO MUNICIPAL DE ASSISTÊNCIA SOCIAL		-	-	-	-
2	Concessão de Benefícios Eventuais	Benefício concedido				
	<b>Unidade Orçamentária:</b> 1011 FUNDO MUNICIPAL DE ASSISTÊNCIA SOCIAL		10.114	11.213	11.774	11.774

**Programa:** 20 Proteção Social Especial

**Ação:** 2409 Centros de Referência

	2014-O	2015-R	2016-R	2017-R
<b>Total Financeiro por Ação:</b>	449.775,00	886.548,00	868.526,00	872.733,00

Sub-Ação	Produto	Unidade de Medida	Quantidade			
			2014-O	2015-R	2016-R	2017-R
1	Centro de Referência Especializado para População de Rua Adulta	Pessoa atendida				
	<b>Unidade Orçamentária:</b> 1011 FUNDO MUNICIPAL DE ASSISTÊNCIA SOCIAL		0	350	350	350



**LESTE**

**Área de Resultado:** Cidade de Todos

**Programa:** 20 Proteção Social Especial

**Ação:** 2409 Centros de Referência

	2014-O	2015-R	2016-R	2017-R
<b>Total Financeiro por Ação:</b>	449.775,00	886.548,00	868.526,00	872.733,00

Sub-Ação	Produto	Unidade de Medida	Quantidade			
			2014-O	2015-R	2016-R	2017-R
2 Centro de Referência Especializado para População de Rua / Miguilim	Criança/adolescente atendido	Pessoa				
<b>Unidade Orçamentária:</b> 1011 FUNDO MUNICIPAL DE ASSISTÊNCIA SOCIAL			200	80	100	100

**Programa:** 20 Proteção Social Especial

**Ação:** 2878 Serviço de Proteção Especial de Média Complexidade

	2014-O	2015-R	2016-R	2017-R
<b>Total Financeiro por Ação:</b>	1.197.518,00	870.193,00	879.732,00	890.624,00

Sub-Ação	Produto	Unidade de Medida	Quantidade			
			2014-O	2015-R	2016-R	2017-R
1 Serviço de Proteção e Atendimento Especializado às Famílias e Indivíduos - PAEFI/CREAS	Família acompanhada	Família				
<b>Unidade Orçamentária:</b> 1011 FUNDO MUNICIPAL DE ASSISTÊNCIA SOCIAL			290	240	240	240
3 Serviço de Proteção aos Adolescentes em Cumprimento de Medidas Socioeducativas - LA/CREAS	Pessoa atendida	Pessoa				
<b>Unidade Orçamentária:</b> 1011 FUNDO MUNICIPAL DE ASSISTÊNCIA SOCIAL			0	128	128	128
4 Serviço de Proteção aos Adolescentes em Cumprimento de Medidas Socioeducativas - PSC/CREAS	Pessoa atendida	Pessoa				
<b>Unidade Orçamentária:</b> 1011 FUNDO MUNICIPAL DE ASSISTÊNCIA SOCIAL			0	174	174	174
6 Serviço Especializado em Abordagem Social /CREAS	Pessoa abordada	Pessoa				
<b>Unidade Orçamentária:</b> 1011 FUNDO MUNICIPAL DE ASSISTÊNCIA SOCIAL			200	200	200	200
7 Serviço de Proteção Social Especial para Pessoas com Deficiência, Idosas e suas Famílias	Pessoa atendida	Pessoa				
<b>Unidade Orçamentária:</b> 1011 FUNDO MUNICIPAL DE ASSISTÊNCIA SOCIAL			0	50	50	50

**Programa:** 101 Promoção e Democratização das Práticas de Esportes e Lazer

**Ação:** 2534 Implantação, Manutenção e Recuperação de Equipamentos Esportivos €

	2014-O	2015-R	2016-R	2017-R
<b>Total Financeiro por Ação:</b>	35.800,00	,00	27.775,00	27.775,00

Sub-Ação	Produto	Unidade de Medida	Quantidade			
			2014-O	2015-R	2016-R	2017-R
3 Adote um Equipamento Esportivo	Equipamento público adotado	Unidade				
<b>Unidade Orçamentária:</b> 3000 SECRETARIA MUNICIPAL DE ESPORTE E LAZER			1	1	1	1


**LESTE**
**Área de Resultado:** Cidade de Todos

**Programa:** 101 Promoção e Democratização das Práticas de Esportes e Lazer

**Ação:** 2534 Implantação, Manutenção e Recuperação de Equipamentos Esportivos €

	2014-O	2015-R	2016-R	2017-R
<b>Total Financeiro por Ação:</b>	35.800,00	,00	27.775,00	27.775,00

Sub-Ação	Produto	Unidade de Medida	Quantidade			
			2014-O	2015-R	2016-R	2017-R
7	Aquisição de Equipamento de Lazer	Equipamento Adquirido				
	<b>Unidade Orçamentária:</b> 3000 SECRETARIA MUNICIPAL DE ESPORTE E LAZER		3	0	2	2
8	Implantação de Equipamento de Lazer	Local/espaco implantado				
	<b>Unidade Orçamentária:</b> 3000 SECRETARIA MUNICIPAL DE ESPORTE E LAZER		3	0	2	2
9	Manutenção e Conservação de Equipamentos de Lazer	Equipamento implantado				
	<b>Unidade Orçamentária:</b> 3000 SECRETARIA MUNICIPAL DE ESPORTE E LAZER		3	0	2	2

**Programa:** 113 Gestão da Política de Assistência Social

**Ação:** 2334 Gestão Compartilhada e Participação Social

	2014-O	2015-R	2016-R	2017-R
<b>Total Financeiro por Ação:</b>	,00	21.000,00	1.000,00	21.000,00

Sub-Ação	Produto	Unidade de Medida	Quantidade			
			2014-O	2015-R	2016-R	2017-R
2	Apoio aos Conselhos Municipais	Serviços Administrativos				
	<b>Unidade Orçamentária:</b> 1011 FUNDO MUNICIPAL DE ASSISTÊNCIA SOCIAL		-	-	-	-
3	Realização de Conferências	Evento realizado				
	<b>Unidade Orçamentária:</b> 1011 FUNDO MUNICIPAL DE ASSISTÊNCIA SOCIAL		0	1	0	1
28	Ampliação da participação popular nos conselhos regionais de assistência social CORAS	Participantes				
	<b>Unidade Orçamentária:</b> 1011 FUNDO MUNICIPAL DE ASSISTÊNCIA SOCIAL		0	100	100	100

**Programa:** 113 Gestão da Política de Assistência Social

**Ação:** 2804 Gestão dos Equipamentos e Promoção Social

	2014-O	2015-R	2016-R	2017-R
<b>Total Financeiro por Ação:</b>	,00	137.500,00	154.500,00	159.270,00

Sub-Ação	Produto	Unidade de Medida	Quantidade			
			2014-O	2015-R	2016-R	2017-R
1	Gestão dos Equipamentos e Promoção Social	Serviços Administrativos				
	<b>Unidade Orçamentária:</b> 1011 FUNDO MUNICIPAL DE ASSISTÊNCIA SOCIAL		-	-	-	-


**LESTE**
**Área de Resultado:** Cidade de Todos

<b>Programa:</b>	123 Gestão da Política Social				
<b>Ação:</b>	2804 Gestão dos Equipamentos e Promoção Social				
		<b>2014-O</b>	<b>2015-R</b>	<b>2016-R</b>	<b>2017-R</b>
	<b>Total Financeiro por Ação:</b>	678.315,00	2.411.500,00	2.419.500,00	2.427.750,00

Sub-Ação	Produto	Unidade de Medida	Quantidade			
			2014-O	2015-R	2016-R	2017-R
1	Gestão dos Equipamentos e Promoção Social	Serviços Administrativos				
	<b>Unidade Orçamentária:</b>	1000 SECRETARIA MUNICIPAL DE POLÍTICAS SOCIAIS	-	-	-	-

<b>Programa:</b>	163 Promoção e Proteção às Crianças e Adolescentes e suas Famílias				
<b>Ação:</b>	2859 Ações para a Promoção e Proteção dos Direitos da Criança, Adolescent				
		<b>2014-O</b>	<b>2015-R</b>	<b>2016-R</b>	<b>2017-R</b>
	<b>Total Financeiro por Ação:</b>	674.712,00	601.510,00	613.776,00	626.619,00

Sub-Ação	Produto	Unidade de Medida	Quantidade			
			2014-O	2015-R	2016-R	2017-R
1	Apoio aos Conselhos Tutelares	Serviços Administrativos				
	<b>Unidade Orçamentária:</b>	1000 SECRETARIA MUNICIPAL DE POLÍTICAS SOCIAIS	-	-	-	-

<b>Programa:</b>	234 BH Cidadania e o SUAS - Sistema Único de Assistência Social				
<b>Ação:</b>	1220 Construção, Ampliação e Reforma de Unidades de Assistência Social				
		<b>2014-O</b>	<b>2015-R</b>	<b>2016-R</b>	<b>2017-R</b>
	<b>Total Financeiro por Ação:</b>	3.687.429,00	362.821,00	290.257,00	181.411,00

Sub-Ação	Produto	Unidade de Medida	Quantidade			
			2014-O	2015-R	2016-R	2017-R
1	Construção, Ampliação e Reforma de Unidades de Assistência Social	Obra executada				
	<b>Unidade Orçamentária:</b>	2702 SUPERINTENDÊNCIA DE DESENVOLVIMENTO DA CAPITAL	1	1	1	1
2	Construção e/ou Reforma de Espaços BH Cidadania	Obra executada				
	<b>Unidade Orçamentária:</b>	2702 SUPERINTENDÊNCIA DE DESENVOLVIMENTO DA CAPITAL	3	0	0	0

<b>Programa:</b>	234 BH Cidadania e o SUAS - Sistema Único de Assistência Social				
<b>Ação:</b>	2804 Gestão dos Equipamentos e Promoção Social				
		<b>2014-O</b>	<b>2015-R</b>	<b>2016-R</b>	<b>2017-R</b>
	<b>Total Financeiro por Ação:</b>	158.016,00	,00	158.016,00	158.016,00

Sub-Ação	Produto	Unidade de Medida	Quantidade			
			2014-O	2015-R	2016-R	2017-R
1	Gestão dos Equipamentos e Promoção Social	Serviços Administrativos				
	<b>Unidade Orçamentária:</b>	1011 FUNDO MUNICIPAL DE ASSISTÊNCIA SOCIAL	-	-	-	-


**LESTE**
**Área de Resultado:** Cidade de Todos

**Programa:** 238 Promoção do Esporte e do Lazer

**Ação:** 1213 Construção, Ampliação e Reforma de Equipamentos Esportivos e Áreas

	2014-O	2015-R	2016-R	2017-R
<b>Total Financeiro por Ação:</b>	4.124.284,00	2.233.753,00	1.787.004,00	1.512.744,00

Sub-Ação	Produto	Unidade de Medida	Quantidade			
			2014-O	2015-R	2016-R	2017-R
1	Construção, Ampliação e Reforma de Equipamentos Esportivos e Áreas de Lazer	Próprio construído, ampliado, reformado ou mantido				
	<b>Unidade Orçamentária:</b> 2702	SUPERINTENDÊNCIA DE DESENVOLVIMENTO DA CAPITAL	2	2	1	1

**Programa:** 238 Promoção do Esporte e do Lazer

**Ação:** 2534 Implantação, Manutenção e Recuperação de Equipamentos Esportivos €

	2014-O	2015-R	2016-R	2017-R
<b>Total Financeiro por Ação:</b>	1.628.500,00	1.520.500,00	1.816.200,00	1.836.500,00

Sub-Ação	Produto	Unidade de Medida	Quantidade			
			2014-O	2015-R	2016-R	2017-R
1	Manutenção, Conservação, Pequenas Reformas e Custeio de Equipamentos Esportivos	Equipamento Público Mantido				
	<b>Unidade Orçamentária:</b> 3000	SECRETARIA MUNICIPAL DE ESPORTE E LAZER	8	8	8	8
4	Aquisição de Academias a Céu Aberto	Academia adquirida				
	<b>Unidade Orçamentária:</b> 3000	SECRETARIA MUNICIPAL DE ESPORTE E LAZER	5	0	5	5
5	Ampliação do Programa Academias a Céu Aberto	Equipamento público com projeto implantado				
	<b>Unidade Orçamentária:</b> 3000	SECRETARIA MUNICIPAL DE ESPORTE E LAZER	19	10	6	5
6	Manutenção e Custeio das Academias a Céu Aberto	Academia a Céu Aberto mantida				
	<b>Unidade Orçamentária:</b> 3000	SECRETARIA MUNICIPAL DE ESPORTE E LAZER	39	43	56	56

**Área de Resultado:** Cultura

**Programa:** 154 Fomento, Incentivo e Desenvolvimento Cultural

**Ação:** 2371 Fomento e Estímulo à Cultura

	2014-O	2015-R	2016-R	2017-R
<b>Total Financeiro por Ação:</b>	187.208,00	83.000,00	83.000,00	83.000,00

Sub-Ação	Produto	Unidade de Medida	Quantidade			
			2014-O	2015-R	2016-R	2017-R
1	Fomento à Produção e Difusão Cultural	Ação realizada				
	<b>Unidade Orçamentária:</b> 207	FUNDAÇÃO MUNICIPAL DE CULTURA	537	548	571	597


**LESTE**
**Área de Resultado:** Cultura

**Programa:** 154 Fomento, Incentivo e Desenvolvimento Cultural

**Ação:** 2371 Fomento e Estímulo à Cultura

	2014-O	2015-R	2016-R	2017-R
<b>Total Financeiro por Ação:</b>	187.208,00	83.000,00	83.000,00	83.000,00

Sub-Ação	Produto	Unidade de Medida	Quantidade				
			2014-O	2015-R	2016-R	2017-R	
2	Iniciativas de Formação e Qualificação na Área Cultural	Ação realizada	Unidade				
	<b>Unidade Orçamentária:</b> 207 FUNDAÇÃO MUNICIPAL DE CULTURA			56	59	62	67
4	Atendimento aos Usuários das Unidades (Bibliotecas, Centros Culturais, CCBH, MAP e Teatros)	Usuário atendido	Pessoa				
	<b>Unidade Orçamentária:</b> 207 FUNDAÇÃO MUNICIPAL DE CULTURA			13.397	17.330	17.330	17.330

**Programa:** 155 História, Memória e Patrimônio Cultural de Belo Horizonte

**Ação:** 2375 Identificação e Valorização do Patrimônio e das Identidades Culturais

	2014-O	2015-R	2016-R	2017-R
<b>Total Financeiro por Ação:</b>	38.700,00	20.000,00	20.000,00	20.000,00

Sub-Ação	Produto	Unidade de Medida	Quantidade				
			2014-O	2015-R	2016-R	2017-R	
1	Preservação do Patrimônio Cultural	Bem preservado	Unidade				
	<b>Unidade Orçamentária:</b> 207 FUNDAÇÃO MUNICIPAL DE CULTURA			2	0	0	0
2	Educação Patrimonial e Preservação da Memória Coletiva	Ação realizada	Unidade				
	<b>Unidade Orçamentária:</b> 207 FUNDAÇÃO MUNICIPAL DE CULTURA			300	62	62	62
3	Atendimento aos Usuários de Serviços de Patrimônio	Usuário atendido	Pessoa				
	<b>Unidade Orçamentária:</b> 207 FUNDAÇÃO MUNICIPAL DE CULTURA			417	0	0	0
4	Aquisição e Desenvolvimento de Acervos	Acervo adquirido	Unidade				
	<b>Unidade Orçamentária:</b> 207 FUNDAÇÃO MUNICIPAL DE CULTURA			800	310	310	310
5	Tratamento e Preservação de Acervos	Acervo preservado	Unidade				
	<b>Unidade Orçamentária:</b> 207 FUNDAÇÃO MUNICIPAL DE CULTURA			883	974	1.064	1.111


**LESTE**
**Área de Resultado:** Cultura

**Programa:** 239 Rede BH Cultural

**Ação:** 1215 Construção, Ampliação e Reforma de Unidades de Cultura

	2014-O	2015-R	2016-R	2017-R
<b>Total Financeiro por Ação:</b>	3.893.000,00	470.061,00	394.851,00	246.782,00

Sub-Ação	Produto	Unidade de Medida	Quantidade				
			2014-O	2015-R	2016-R	2017-R	
1	Construção, Ampliação e Reforma de Unidades de Cultura	Obra executada	Unidade				
<b>Unidade Orçamentária:</b> 2702 SUPERINTENDÊNCIA DE DESENVOLVIMENTO DA CAPITAL				2	1	1	1

**Programa:** 239 Rede BH Cultural

**Ação:** 1339 Requalificação dos Espaços e Serviços da Cultura

	2014-O	2015-R	2016-R	2017-R
<b>Total Financeiro por Ação:</b>	389.407,00	230.000,00	,00	,00

Sub-Ação	Produto	Unidade de Medida	Quantidade				
			2014-O	2015-R	2016-R	2017-R	
8	Implantação do CINEMIS Santa Tereza	Equipamento público implantado	Unidade				
<b>Unidade Orçamentária:</b> 207 FUNDAÇÃO MUNICIPAL DE CULTURA				1	1	0	0

	2014-O	2015-R	2016-R	2017-R
<b>Total Financeiro por U.A.:</b>	318.262.699,00	356.559.699,00	381.336.670,00	366.515.759,00



**PREFEITURA  
BELO HORIZONTE**

**REGIONAL  
NORDESTE**





**NORDESTE**

**Área de Resultado:** Cidade Saudável

**Programa:** 28 Vigilância em Saúde

**Ação:** 2829 Vigilância em Saúde

	2014-O	2015-R	2016-R	2017-R
<b>Total Financeiro por Ação:</b>	,00	2.257.900,00	2.257.900,00	2.257.900,00

Sub-Ação	Produto	Unidade de Medida	Quantidade				
			2014-O	2015-R	2016-R	2017-R	
5	Gestão de Recursos Humanos	Serviços Administrativos	Metas administrativas				
<b>Unidade Orçamentária:</b> 2302 FUNDO MUNICIPAL DE SAÚDE			-	-	-	-	

**Programa:** 114 Rede de Cuidados Especializados Complementares à Saúde

**Ação:** 2891 Rede Própria de Cuidados Especializados Complementares à Saúde - A

	2014-O	2015-R	2016-R	2017-R
<b>Total Financeiro por Ação:</b>	1.892.070,00	2.524.300,00	2.833.000,00	2.976.000,00

Sub-Ação	Produto	Unidade de Medida	Quantidade				
			2014-O	2015-R	2016-R	2017-R	
6	Gestão de Recursos Humanos	Serviços Administrativos	Metas administrativas				
<b>Unidade Orçamentária:</b> 2302 FUNDO MUNICIPAL DE SAÚDE			-	-	-	-	

**Programa:** 117 Gestão do SUS-BH

**Ação:** 2895 Suporte Logístico

	2014-O	2015-R	2016-R	2017-R
<b>Total Financeiro por Ação:</b>	8.617.161,00	9.906.136,00	10.946.436,00	11.364.436,00

Sub-Ação	Produto	Unidade de Medida	Quantidade				
			2014-O	2015-R	2016-R	2017-R	
3	Serviços de Apoio à Rede Própria do SUS-BH	Serviços Administrativos	Metas administrativas				
<b>Unidade Orçamentária:</b> 2302 FUNDO MUNICIPAL DE SAÚDE			-	-	-	-	
4	Manutenção dos Equipamentos, Mobiliários e Prediais	Serviços Administrativos	Metas administrativas				
<b>Unidade Orçamentária:</b> 2302 FUNDO MUNICIPAL DE SAÚDE			-	-	-	-	
5	Gestão dos Recursos Humanos	Serviços Administrativos	Metas administrativas				
<b>Unidade Orçamentária:</b> 2302 FUNDO MUNICIPAL DE SAÚDE			-	-	-	-	


**NORDESTE**
**Área de Resultado:** Cidade Saudável

<b>Programa:</b>	157 Atenção Primária à Saúde (APS)				
<b>Ação:</b>	1371 Parcerias Público Privadas, Concessões e Operações Urbanas				
		<b>2014-O</b>	<b>2015-R</b>	<b>2016-R</b>	<b>2017-R</b>
<b>Total Financeiro por Ação:</b>		20.000,00	,00	,00	,00

Sub-Ação	Produto	Unidade de Medida	Quantidade				
			2014-O	2015-R	2016-R	2017-R	
5	Parceria Público-Privada dos Centros de Saúde / Unidades Básicas de Saúde	Atividade implantada	Unidade				
<b>Unidade Orçamentária:</b> 2302 FUNDO MUNICIPAL DE SAÚDE			0	0	0	0	

<b>Programa:</b>	157 Atenção Primária à Saúde (APS)				
<b>Ação:</b>	2690 Saúde da Família				
		<b>2014-O</b>	<b>2015-R</b>	<b>2016-R</b>	<b>2017-R</b>
<b>Total Financeiro por Ação:</b>		60.222.593,00	71.481.600,00	83.472.300,00	87.583.300,00

Sub-Ação	Produto	Unidade de Medida	Quantidade				
			2014-O	2015-R	2016-R	2017-R	
10	Gestão de Recursos Humanos	Serviços Administrativos	Metas administrativas				
<b>Unidade Orçamentária:</b> 2302 FUNDO MUNICIPAL DE SAÚDE			-	-	-	-	

<b>Programa:</b>	202 Saúde da Família				
<b>Ação:</b>	1371 Parcerias Público Privadas, Concessões e Operações Urbanas				
		<b>2014-O</b>	<b>2015-R</b>	<b>2016-R</b>	<b>2017-R</b>
<b>Total Financeiro por Ação:</b>		,00	6.238.600,00	9.928.800,00	,00

Sub-Ação	Produto	Unidade de Medida	Quantidade				
			2014-O	2015-R	2016-R	2017-R	
6	Centros de Saúde/Unidades Básicas de Saúde em Funcionamento - Qualificação da infraestrutura	Unidades com serviço disponível	Unidade				
<b>Unidade Orçamentária:</b> 2302 FUNDO MUNICIPAL DE SAÚDE			0	5	5	0	

<b>Programa:</b>	203 Melhoria do Atendimento Hospitalar e Especializado				
<b>Ação:</b>	2893 Rede de Urgência				
		<b>2014-O</b>	<b>2015-R</b>	<b>2016-R</b>	<b>2017-R</b>
<b>Total Financeiro por Ação:</b>		11.079.454,00	,00	,00	,00

Sub-Ação	Produto	Unidade de Medida	Quantidade				
			2014-O	2015-R	2016-R	2017-R	
5	Gestão de Recursos Humanos	Serviços Administrativos	Metas administrativas				
<b>Unidade Orçamentária:</b> 2302 FUNDO MUNICIPAL DE SAÚDE			-	-	-	-	



**NORDESTE**

**Área de Resultado:** Cidade Saudável

**Programa:** 203 Melhoria do Atendimento Hospitalar e Especializado

**Ação:** 2894 Rede Hospitalar

	2014-O	2015-R	2016-R	2017-R
<b>Total Financeiro por Ação:</b>	,00	12.432.700,00	14.299.000,00	15.017.000,00

Sub-Ação	Produto	Unidade de Medida	Quantidade			
			2014-O	2015-R	2016-R	2017-R
13	Gestão de Recursos Humanos	Serviços Administrativos				
<b>Unidade Orçamentária:</b> 2302 FUNDO MUNICIPAL DE SAÚDE			-	-	-	-

**Programa:** 204 Gestão e Regionalização da Saúde

**Ação:** 1216 Construção, Ampliação e Reforma de Unidades de Saúde

	2014-O	2015-R	2016-R	2017-R
<b>Total Financeiro por Ação:</b>	6.624.150,00	4.764.759,00	1.309.206,00	,00

Sub-Ação	Produto	Unidade de Medida	Quantidade			
			2014-O	2015-R	2016-R	2017-R
1	Construção, Ampliação e Reforma de Unidades de Saúde	Obra executada				
<b>Unidade Orçamentária:</b> 2302 FUNDO MUNICIPAL DE SAÚDE			1	0	0	0

**Programa:** 204 Gestão e Regionalização da Saúde

**Ação:** 2334 Gestão Compartilhada e Participação Social

	2014-O	2015-R	2016-R	2017-R
<b>Total Financeiro por Ação:</b>	20.472,00	83.700,00	83.700,00	83.700,00

Sub-Ação	Produto	Unidade de Medida	Quantidade			
			2014-O	2015-R	2016-R	2017-R
2	Apoio aos Conselhos Municipais	Serviços Administrativos				
<b>Unidade Orçamentária:</b> 2302 FUNDO MUNICIPAL DE SAÚDE			-	-	-	-
3	Realização de Conferências	Evento realizado				
<b>Unidade Orçamentária:</b> 2302 FUNDO MUNICIPAL DE SAÚDE			0	0	0	0

**Programa:** 204 Gestão e Regionalização da Saúde

**Ação:** 2893 Rede de Urgência

	2014-O	2015-R	2016-R	2017-R
<b>Total Financeiro por Ação:</b>	53.438,00	,00	,00	,00

Sub-Ação	Produto	Unidade de Medida	Quantidade			
			2014-O	2015-R	2016-R	2017-R
5	Gestão de Recursos Humanos	Serviços Administrativos				
<b>Unidade Orçamentária:</b> 2302 FUNDO MUNICIPAL DE SAÚDE			-	-	-	-


**NORDESTE**
**Área de Resultado: Educação**
**Programa:** 140 Gestão e Operacionalização da Política Educacional

**Ação:** 2046 Gestão Descentralizada da Educação

	2014-O	2015-R	2016-R	2017-R
<b>Total Financeiro por Ação:</b>	20.169.858,00	32.558.841,00	11.805.572,00	13.921.224,00

Sub-Ação	Produto	Unidade de Medida	Quantidade			
			2014-O	2015-R	2016-R	2017-R
1	Assistência ao Educando, Conservação de Unidades Escolares da Educação Infantil <b>Unidade Orçamentária:</b> 2200 SECRETARIA MUNICIPAL DE EDUCAÇÃO	Escola contemplada Unidade	20	22	26	26
2	Assistência ao Educando, Conservação de Unidades Escolares do Ensino Fundamental <b>Unidade Orçamentária:</b> 2200 SECRETARIA MUNICIPAL DE EDUCAÇÃO	Escola contemplada Unidade	27	26	29	29
3	Assistência ao Educando, Conservação de Unidades Escolares - Educação de Jovens e Adultos <b>Unidade Orçamentária:</b> 2200 SECRETARIA MUNICIPAL DE EDUCAÇÃO	Escola contemplada Unidade	15	14	14	14
4	PAP - Projeto de Ação Pedagógica - Educação Infantil <b>Unidade Orçamentária:</b> 2200 SECRETARIA MUNICIPAL DE EDUCAÇÃO	Escola contemplada escola	20	22	26	26
5	PAP - Projeto de Ação Pedagógica - Ensino Fundamental <b>Unidade Orçamentária:</b> 2200 SECRETARIA MUNICIPAL DE EDUCAÇÃO	Escola contemplada Unidade	27	26	29	29
6	PAP - Projeto de Ação Pedagógica - EJA <b>Unidade Orçamentária:</b> 2200 SECRETARIA MUNICIPAL DE EDUCAÇÃO	Escola contemplada Unidade	15	14	14	14
9	Revitalização de Unidades Escolares da Educação Infantil <b>Unidade Orçamentária:</b> 2200 SECRETARIA MUNICIPAL DE EDUCAÇÃO	Escola contemplada Unidade	20	22	26	26
10	Revitalização de Unidades Escolares do Ensino Fundamental <b>Unidade Orçamentária:</b> 2200 SECRETARIA MUNICIPAL DE EDUCAÇÃO	Escola contemplada Unidade	27	26	29	29

**Programa:** 140 Gestão e Operacionalização da Política Educacional

**Ação:** 2080 Administração do Ensino Fundamental

	2014-O	2015-R	2016-R	2017-R
<b>Total Financeiro por Ação:</b>	121.707.971,00	120.996.800,00	121.633.100,00	127.366.100,00

Sub-Ação	Produto	Unidade de Medida	Quantidade			
			2014-O	2015-R	2016-R	2017-R
1	Administração do Ensino Fundamental <b>Unidade Orçamentária:</b> 2200 SECRETARIA MUNICIPAL DE EDUCAÇÃO	Aluno matriculado Pessoa	22.500	24.000	24.000	24.000
2	Pré-Conferência Municipal de Educação <b>Unidade Orçamentária:</b> 2200 SECRETARIA MUNICIPAL DE EDUCAÇÃO	Evento realizado Unidade	1	1	1	1


**NORDESTE**
**Área de Resultado:** Educação

**Programa:** 140 Gestão e Operacionalização da Política Educacional

**Ação:** 2503 Gestão do Programa Bolsa Escola

	2014-O	2015-R	2016-R	2017-R
<b>Total Financeiro por Ação:</b>	75.000,00	62.100,00	62.100,00	62.100,00

Sub-Ação	Produto	Unidade de Medida	Quantidade			
			2014-O	2015-R	2016-R	2017-R
2	Manutenção das Atividades do Bolsa Escola Municipal	Família beneficiada				
<b>Unidade Orçamentária:</b> 2200 SECRETARIA MUNICIPAL DE EDUCAÇÃO			102	56	56	56

**Programa:** 140 Gestão e Operacionalização da Política Educacional

**Ação:** 2542 Administração da Educação Infantil

	2014-O	2015-R	2016-R	2017-R
<b>Total Financeiro por Ação:</b>	18.654.936,00	35.954.300,00	37.716.300,00	39.561.300,00

Sub-Ação	Produto	Unidade de Medida	Quantidade			
			2014-O	2015-R	2016-R	2017-R
1	Administração da Educação Infantil	Aluno matriculado				
<b>Unidade Orçamentária:</b> 2200 SECRETARIA MUNICIPAL DE EDUCAÇÃO			6.000	7.000	7.451	7.529

**Programa:** 140 Gestão e Operacionalização da Política Educacional

**Ação:** 2700 Operação e Manutenção da Educação

	2014-O	2015-R	2016-R	2017-R
<b>Total Financeiro por Ação:</b>	8.808.520,00	14.810.759,00	46.047.719,00	46.268.142,00

Sub-Ação	Produto	Unidade de Medida	Quantidade			
			2014-O	2015-R	2016-R	2017-R
1	Fornecimento de Kits Escolares - Educação Infantil	Aluno beneficiado				
<b>Unidade Orçamentária:</b> 2200 SECRETARIA MUNICIPAL DE EDUCAÇÃO			8.362	7.696	9.336	9.336
2	Fornecimento de Kits Escolares - Ensino Fundamental	Aluno beneficiado				
<b>Unidade Orçamentária:</b> 2200 SECRETARIA MUNICIPAL DE EDUCAÇÃO			19.740	20.700	23.735	23.735
3	Fornecimento de Kits Escolares - EJA	Aluno beneficiado				
<b>Unidade Orçamentária:</b> 2200 SECRETARIA MUNICIPAL DE EDUCAÇÃO			2.019	2.168	2.168	2.168
8	Operação e Manutenção da Educação - Educação Infantil	Aluno beneficiado				
<b>Unidade Orçamentária:</b> 2200 SECRETARIA MUNICIPAL DE EDUCAÇÃO			6.098	5.229	6.869	6.869
9	Operação e Manutenção da Educação - Educação de Jovens e Adultos	Aluno beneficiado				
<b>Unidade Orçamentária:</b> 2200 SECRETARIA MUNICIPAL DE EDUCAÇÃO			2.019	2.168	2.168	2.168


**NORDESTE**
**Área de Resultado:** Educação

**Programa:** 140 Gestão e Operacionalização da Política Educacional

**Ação:** 2700 Operação e Manutenção da Educação

	2014-O	2015-R	2016-R	2017-R
<b>Total Financeiro por Ação:</b>	8.808.520,00	14.810.759,00	46.047.719,00	46.268.142,00

Sub-Ação	Produto	Unidade de Medida	Quantidade			
			2014-O	2015-R	2016-R	2017-R
10	Operação e Manutenção da Educação - Ensino Fundamental	Aluno beneficiado				
	<b>Unidade Orçamentária:</b> 2200 SECRETARIA MUNICIPAL DE EDUCAÇÃO		19.740	20.700	25.735	25.375

**Programa:** 140 Gestão e Operacionalização da Política Educacional

**Ação:** 2885 Transporte Escolar

	2014-O	2015-R	2016-R	2017-R
<b>Total Financeiro por Ação:</b>	1.224.391,00	4.569.671,00	4.843.852,00	5.134.482,00

Sub-Ação	Produto	Unidade de Medida	Quantidade			
			2014-O	2015-R	2016-R	2017-R
1	Transporte Escolar	Aluno beneficiado				
	<b>Unidade Orçamentária:</b> 2200 SECRETARIA MUNICIPAL DE EDUCAÇÃO		21.592	2.086	2.086	2.086

**Programa:** 140 Gestão e Operacionalização da Política Educacional

**Ação:** 2888 Conveniamento com Instituições de Educação Infantil

	2014-O	2015-R	2016-R	2017-R
<b>Total Financeiro por Ação:</b>	6.730.299,00	8.342.603,00	9.555.319,00	10.085.909,00

Sub-Ação	Produto	Unidade de Medida	Quantidade			
			2014-O	2015-R	2016-R	2017-R
2	Gestão de Convênio com Instituições de Educação Infantil	Aluno beneficiado				
	<b>Unidade Orçamentária:</b> 2200 SECRETARIA MUNICIPAL DE EDUCAÇÃO		2.400	2.395	2.868	2.946

**Programa:** 205 Expansão da Educação Infantil

**Ação:** 1211 Construção, Ampliação e Reforma de Unidades de Ensino

	2014-O	2015-R	2016-R	2017-R
<b>Total Financeiro por Ação:</b>	10.827.572,00	5.124.894,00	4.297.606,00	3.056.672,00

Sub-Ação	Produto	Unidade de Medida	Quantidade			
			2014-O	2015-R	2016-R	2017-R
1	Construção, Ampliação e Reforma de Unidades de Ensino	UMEI / Escola Infantil reformada/implantada				
	<b>Unidade Orçamentária:</b> 2702 SUPERINTENDÊNCIA DE DESENVOLVIMENTO DA CAPITAL		10	1	3	0


**NORDESTE**
**Área de Resultado:** Educação

**Programa:** 205 Expansão da Educação Infantil

**Ação:** 2707 Aquisição e Instalação de Equipamentos

	2014-O	2015-R	2016-R	2017-R
<b>Total Financeiro por Ação:</b>	1.371.861,00	16.000,00	534.850,00	9.000,00

Sub-Ação	Produto	Unidade de Medida	Quantidade			
			2014-O	2015-R	2016-R	2017-R
1	Aquisição e Instalação de Equipamentos	Escola Equipada				
	<b>Unidade Orçamentária:</b> 2200 SECRETARIA MUNICIPAL DE EDUCAÇÃO		10	6	1	1
2	Implantação de Sistemas de Rede de Informática	Escola Informatizada				
	<b>Unidade Orçamentária:</b> 2200 SECRETARIA MUNICIPAL DE EDUCAÇÃO		10	6	0	0

**Programa:** 206 Expansão da Escola Integrada

**Ação:** 1211 Construção, Ampliação e Reforma de Unidades de Ensino

	2014-O	2015-R	2016-R	2017-R
<b>Total Financeiro por Ação:</b>	13.381.324,00	14.730.096,00	12.983.077,00	10.362.547,00

Sub-Ação	Produto	Unidade de Medida	Quantidade			
			2014-O	2015-R	2016-R	2017-R
4	Construção, Ampliação e Reforma de Unidades de Ensino	Escola Ensino Fundamental construída/reformada				
	<b>Unidade Orçamentária:</b> 2702 SUPERINTENDÊNCIA DE DESENVOLVIMENTO DA CAPITAL		13	9	5	4

**Programa:** 206 Expansão da Escola Integrada

**Ação:** 2702 Gestão do Programa Escola Integrada

	2014-O	2015-R	2016-R	2017-R
<b>Total Financeiro por Ação:</b>	18.149.326,00	8.390.642,00	31.597.676,00	33.387.084,00

Sub-Ação	Produto	Unidade de Medida	Quantidade			
			2014-O	2015-R	2016-R	2017-R
2	Atendimento do Programa Escola Integrada	vaga ofertada				
	<b>Unidade Orçamentária:</b> 2200 SECRETARIA MUNICIPAL DE EDUCAÇÃO		7.777	10.190	14.978	14.978
4	Manutenção de Convênios com Instituições - Ensino Fundamental	Aluno beneficiado				
	<b>Unidade Orçamentária:</b> 2200 SECRETARIA MUNICIPAL DE EDUCAÇÃO		1.270	1.270	1.270	1.270
5	Programa Escola Aberta - Ampliação do Atendimento	Participações				
	<b>Unidade Orçamentária:</b> 2200 SECRETARIA MUNICIPAL DE EDUCAÇÃO		170.182	243.100	252.304	252.304
6	Programa Escola nas Férias	Participações				
	<b>Unidade Orçamentária:</b> 2200 SECRETARIA MUNICIPAL DE EDUCAÇÃO		10.000	14.352	14.924	14.924


**NORDESTE**
**Área de Resultado:** Educação

**Programa:** 206 Expansão da Escola Integrada

**Ação:** 2702 Gestão do Programa Escola Integrada

	2014-O	2015-R	2016-R	2017-R
<b>Total Financeiro por Ação:</b>	18.149.326,00	8.390.642,00	31.597.676,00	33.387.084,00

Sub-Ação	Produto	Unidade de Medida	Quantidade			
			2014-O	2015-R	2016-R	2017-R
12 Projeto BH para Crianças	Participações	Unidade				
<b>Unidade Orçamentária:</b> 2200 SECRETARIA MUNICIPAL DE EDUCAÇÃO			20.000	20.000	20.000	20.000

**Programa:** 206 Expansão da Escola Integrada

**Ação:** 2707 Aquisição e Instalação de Equipamentos

	2014-O	2015-R	2016-R	2017-R
<b>Total Financeiro por Ação:</b>	3.362.696,00	,00	,00	,00

Sub-Ação	Produto	Unidade de Medida	Quantidade			
			2014-O	2015-R	2016-R	2017-R
1 Aquisição e Instalação de Equipamentos	Escola Equipada	Unidade				
<b>Unidade Orçamentária:</b> 2200 SECRETARIA MUNICIPAL DE EDUCAÇÃO			27	0	0	0

**Programa:** 207 Melhoria da Qualidade da Educação

**Ação:** 2885 Transporte Escolar

	2014-O	2015-R	2016-R	2017-R
<b>Total Financeiro por Ação:</b>	453.840,00	530.000,00	530.000,00	530.000,00

Sub-Ação	Produto	Unidade de Medida	Quantidade			
			2014-O	2015-R	2016-R	2017-R
2 Transporte Acessível	Aluno beneficiado	Pessoa				
<b>Unidade Orçamentária:</b> 2200 SECRETARIA MUNICIPAL DE EDUCAÇÃO			65	65	96	96

**Programa:** 207 Melhoria da Qualidade da Educação

**Ação:** 2886 Gestão da Melhoria da Qualidade da Educação

	2014-O	2015-R	2016-R	2017-R
<b>Total Financeiro por Ação:</b>	,00	31.131,00	31.131,00	31.131,00

Sub-Ação	Produto	Unidade de Medida	Quantidade			
			2014-O	2015-R	2016-R	2017-R
7 Implementação do Projeto Arte na Escola	Escola contemplada	Unidade				
<b>Unidade Orçamentária:</b> 2200 SECRETARIA MUNICIPAL DE EDUCAÇÃO			0	31	31	31



**NORDESTE**

**Área de Resultado:** Cidade com Mobilidade

**Programa:** 211 Prioridade ao Transporte Coletivo

**Ação:** 1272 Implantação de Novos Terminais Rodoviários

	2014-O	2015-R	2016-R	2017-R
<b>Total Financeiro por Ação:</b>	,00	47.000,00	17.500,00	18.025,00

Sub-Ação	Produto	Unidade de Medida	Quantidade			
			2014-O	2015-R	2016-R	2017-R
5	Ações Sociais	Atendimento realizado				
	<b>Unidade Orçamentária:</b> 2704 FUNDO MUNICIPAL DE HABITAÇÃO POPULAR		0	144	0	0
6	Reassentamentos / Indenizações / Demolições	Família beneficiada				
	<b>Unidade Orçamentária:</b> 2704 FUNDO MUNICIPAL DE HABITAÇÃO POPULAR		0	1	0	0

**Área de Resultado:** Prosperidade

**Programa:** 218 Turismo em BH

**Ação:** 2629 Promoção e Desenvolvimento do Turismo de Negócios e Apoio à Eventc

	2014-O	2015-R	2016-R	2017-R
<b>Total Financeiro por Ação:</b>	188.222,00	173.774,00	182.463,00	191.586,00

Sub-Ação	Produto	Unidade de Medida	Quantidade			
			2014-O	2015-R	2016-R	2017-R
10	Arraial de Belô	Evento realizado				
	<b>Unidade Orçamentária:</b> 2805 EMPRESA MUNICIPAL DE TURISMO DE BELO HORIZONTE S/A		1	1	1	1
14	Carnaval de Belo Horizonte	Evento realizado				
	<b>Unidade Orçamentária:</b> 2805 EMPRESA MUNICIPAL DE TURISMO DE BELO HORIZONTE S/A		1	1	1	1
25	Apoio aos Blocos Carnavalescos de Belo Horizonte	Evento realizado				
	<b>Unidade Orçamentária:</b> 2805 EMPRESA MUNICIPAL DE TURISMO DE BELO HORIZONTE S/A		0	1	1	1



**NORDESTE**

**Área de Resultado:** Cidade com Todas Vilas Vivas

**Programa:** 225 Vila Viva

**Ação:** 1231 Melhorias Urbanas em Assentamentos Precários

	2014-O	2015-R	2016-R	2017-R
<b>Total Financeiro por Ação:</b>	,00	2.038.972,00	2.037.972,00	4.142.180,00

Sub-Ação	Produto	Unidade de Medida	Quantidade				
			2014-O	2015-R	2016-R	2017-R	
4	Orçamento Participativo - Empreendimento	Empreendimento concluído	Unidade				
<b>Unidade Orçamentária:</b> 2704 FUNDO MUNICIPAL DE HABITAÇÃO POPULAR			0	2	2	2	

**Programa:** 226 Habitação

**Ação:** 1207 Produção de Moradias

	2014-O	2015-R	2016-R	2017-R
<b>Total Financeiro por Ação:</b>	,00	1.692.000,00	1.692.000,00	,00

Sub-Ação	Produto	Unidade de Medida	Quantidade				
			2014-O	2015-R	2016-R	2017-R	
3	Produção de Moradias do Programa Minha Casa Minha Vida	Unidade habitacional entregue	Unidade				
<b>Unidade Orçamentária:</b> 2704 FUNDO MUNICIPAL DE HABITAÇÃO POPULAR			0	0	5.000	480	
18	Reassentamento/Indenizações	Atendimento realizado	Unidade				
<b>Unidade Orçamentária:</b> 2704 FUNDO MUNICIPAL DE HABITAÇÃO POPULAR			0	72	73	0	

**Área de Resultado:** Cidade Compartilhada

**Programa:** 227 Orçamento Participativo e Gestão Compartilhada

**Ação:** 2334 Gestão Compartilhada e Participação Social

	2014-O	2015-R	2016-R	2017-R
<b>Total Financeiro por Ação:</b>	126.760,00	16.000,00	16.000,00	16.000,00

Sub-Ação	Produto	Unidade de Medida	Quantidade				
			2014-O	2015-R	2016-R	2017-R	
9	Fornecimento de Infraestrutura para Realização dos OPs Regionais e Digitais	OP Realizado	Unidade				
<b>Unidade Orçamentária:</b> 2003 SECRETARIA MUNICIPAL ADJUNTA DE GESTÃO COMPARTILHADA			1	0	1	0	
15	Apoio as COMFORÇAS Regionais e Municipal	Reunião realizada	Unidade				
<b>Unidade Orçamentária:</b> 2003 SECRETARIA MUNICIPAL ADJUNTA DE GESTÃO COMPARTILHADA			11	11	11	11	


**NORDESTE**
**Área de Resultado:** Cidade Sustentável

**Programa:** 46 Operacionalização e Modernização da Limpeza Pública

**Ação:** 2539 Execução dos Serviços de Limpeza Urbana

	2014-O	2015-R	2016-R	2017-R
<b>Total Financeiro por Ação:</b>	10.280.592,00	13.869.929,00	14.004.035,00	14.144.175,00

Sub-Ação	Produto	Unidade de Medida	Quantidade				
			2014-O	2015-R	2016-R	2017-R	
4	Cobertura dos Serviços de Limpeza de Vias em Áreas Urbanas	Sarjeta varrida	Kilômetro				
	<b>Unidade Orçamentária:</b> 2903 SUPERINTENDÊNCIA DE LIMPEZA URBANA		61.020	61.020	61.020	61.020	
7	Execução de Serviços de Limpeza Urbana - Multitarefa	Resíduo coletado	Tonelada				
	<b>Unidade Orçamentária:</b> 2903 SUPERINTENDÊNCIA DE LIMPEZA URBANA		12.895	17.634	18.781	19.929	

**Programa:** 59 Gerenciamento do Controle Urbano

**Ação:** 2855 Coordenação da Fiscalização Municipal

	2014-O	2015-R	2016-R	2017-R
<b>Total Financeiro por Ação:</b>	561.608,00	,00	,00	,00

Sub-Ação	Produto	Unidade de Medida	Quantidade				
			2014-O	2015-R	2016-R	2017-R	
1	Coordenação da Fiscalização Municipal	Fiscal ativo	Unidade				
	<b>Unidade Orçamentária:</b> 2902 SECRETARIA MUNICIPAL ADJUNTA DE FISCALIZAÇÃO		33	0	0	0	

**Programa:** 59 Gerenciamento do Controle Urbano

**Ação:** 2890 Serviços de Fiscalização Urbana

	2014-O	2015-R	2016-R	2017-R
<b>Total Financeiro por Ação:</b>	3.243.825,00	5.908.300,00	6.201.182,00	6.512.076,00

Sub-Ação	Produto	Unidade de Medida	Quantidade				
			2014-O	2015-R	2016-R	2017-R	
1	Serviços de Fiscalização Urbana	Vistoria realizada	Unidade				
	<b>Unidade Orçamentária:</b> 2902 SECRETARIA MUNICIPAL ADJUNTA DE FISCALIZAÇÃO		12.924	12.924	12.924	12.924	

**Programa:** 72 Planejamento, Monitoramento e Gerenciamento dos Parques e Necrópoles

**Ação:** 2812 Gestão Operacional dos Parques Municipais

	2014-O	2015-R	2016-R	2017-R
<b>Total Financeiro por Ação:</b>	3.636.100,00	3.412.900,00	4.652.996,00	5.652.996,00

Sub-Ação	Produto	Unidade de Medida	Quantidade				
			2014-O	2015-R	2016-R	2017-R	
1	Manutenção e recuperação em parques e CEVAE's	Unidade mantida	Unidade				
	<b>Unidade Orçamentária:</b> 2502 FUNDAÇÃO DE PARQUES MUNICIPAIS		14	14	14	14	


**NORDESTE**
**Área de Resultado:** Cidade Sustentável

**Programa:** 72 Planejamento, Monitoramento e Gerenciamento dos Parques e Necrópoles

**Ação:** 2817 Educação Ambiental e Promoção de Eventos

	2014-O	2015-R	2016-R	2017-R
<b>Total Financeiro por Ação:</b>	,00	48.108,00	48.108,00	48.108,00

Sub-Ação	Produto	Unidade de Medida	Quantidade				
			2014-O	2015-R	2016-R	2017-R	
1	Realização de Atividades de Educação Ambiental e Eventos	Atividade/evento realizado	Unidade				
<b>Unidade Orçamentária:</b> 2502 FUNDAÇÃO DE PARQUES MUNICIPAIS			0	1	1	1	

**Programa:** 228 Coleta, Destinação e Tratamento de Resíduos Sólidos

**Ação:** 2537 Tratamento e Destinação de Resíduos Sólidos

	2014-O	2015-R	2016-R	2017-R
<b>Total Financeiro por Ação:</b>	,00	,00	,00	,00

Sub-Ação	Produto	Unidade de Medida	Quantidade				
			2014-O	2015-R	2016-R	2017-R	
6	Operacionalização de Unidades de Recebimento de Pequenos Volumes - URPV's	Serviço de Operação	Unidade				
<b>Unidade Orçamentária:</b> 2903 SUPERINTENDÊNCIA DE LIMPEZA URBANA			0	3	4	4	

**Programa:** 228 Coleta, Destinação e Tratamento de Resíduos Sólidos

**Ação:** 2538 Execução dos Serviços de Coleta de Resíduos

	2014-O	2015-R	2016-R	2017-R
<b>Total Financeiro por Ação:</b>	7.143.830,00	9.837.258,00	9.837.258,00	9.837.258,00

Sub-Ação	Produto	Unidade de Medida	Quantidade				
			2014-O	2015-R	2016-R	2017-R	
1	Coleta de Resíduos Sólidos	Massa coletada	Tonelada				
<b>Unidade Orçamentária:</b> 2903 SUPERINTENDÊNCIA DE LIMPEZA URBANA			77.883	75.836	75.167	74.497	

**Programa:** 231 Parques e Áreas Verdes

**Ação:** 1202 Construção e Ampliação de Praças, Parques e Canteiros

	2014-O	2015-R	2016-R	2017-R
<b>Total Financeiro por Ação:</b>	32.837,00	1.180.941,00	1.064.754,00	890.471,00

Sub-Ação	Produto	Unidade de Medida	Quantidade				
			2014-O	2015-R	2016-R	2017-R	
1	Construção e Ampliação de Praças, Parques e Canteiros	Obra executada	Unidade				
<b>Unidade Orçamentária:</b> 2702 SUPERINTENDÊNCIA DE DESENVOLVIMENTO DA CAPITAL			1	1	1	1	



**NORDESTE**

**Área de Resultado:** Cidade Sustentável

**Programa:** 231 Parques e Áreas Verdes

**Ação:** 1349 Reforma de Parques

	2014-O	2015-R	2016-R	2017-R
<b>Total Financeiro por Ação:</b>	3.110.743,00	2.570.782,00	2.056.626,00	2.400.000,00

Sub-Ação	Produto	Unidade de Medida	Quantidade				
			2014-O	2015-R	2016-R	2017-R	
1	Reforma de Parques	Obra executada	Unidade				
<b>Unidade Orçamentária:</b> 2702 SUPERINTENDÊNCIA DE DESENVOLVIMENTO DA CAPITAL			2	2	2	2	

**Programa:** 232 Movimento Respeito por BH

**Ação:** 2855 Coordenação da Fiscalização Municipal

	2014-O	2015-R	2016-R	2017-R
<b>Total Financeiro por Ação:</b>	,00	,00	,00	,00

Sub-Ação	Produto	Unidade de Medida	Quantidade				
			2014-O	2015-R	2016-R	2017-R	
6	Programa Operação Disque Sossego	Diligência realizada	Unidade				
<b>Unidade Orçamentária:</b> 2902 SECRETARIA MUNICIPAL ADJUNTA DE FISCALIZAÇÃO			252	252	252	252	

**Programa:** 233 Manutenção da Cidade

**Ação:** 1208 Conservação de Vias Urbanas

	2014-O	2015-R	2016-R	2017-R
<b>Total Financeiro por Ação:</b>	8.217.370,00	10.436.858,00	11.998.662,00	12.372.534,00

Sub-Ação	Produto	Unidade de Medida	Quantidade				
			2014-O	2015-R	2016-R	2017-R	
2	Manutenção Preventiva e Corretiva de Pavimento	Serviço de manutenção	Kilômetro				
<b>Unidade Orçamentária:</b> 2702 SUPERINTENDÊNCIA DE DESENVOLVIMENTO DA CAPITAL			538	538	538	538	
3	Restauração de Vias Urbanas	Atividade realizada	Unidade				
<b>Unidade Orçamentária:</b> 2702 SUPERINTENDÊNCIA DE DESENVOLVIMENTO DA CAPITAL			1	1	1	1	

**Programa:** 233 Manutenção da Cidade

**Ação:** 2811 Serviços de Manutenção de Praças, Jardins e Arborização da Cidade

	2014-O	2015-R	2016-R	2017-R
<b>Total Financeiro por Ação:</b>	1.241.622,00	883.500,00	927.675,00	974.059,00

Sub-Ação	Produto	Unidade de Medida	Quantidade				
			2014-O	2015-R	2016-R	2017-R	
1	Preservação da Arborização Municipal	Procedimento realizado	Unidade				
<b>Unidade Orçamentária:</b> 2702 SUPERINTENDÊNCIA DE DESENVOLVIMENTO DA CAPITAL			1	1	1	1	



**NORDESTE**

**Área de Resultado:** Cidade de Todos

<b>Programa:</b>	19 Proteção Social Básica				
<b>Ação:</b>	2308 Serviço de Proteção e Atendimento Integral à Família				
		<b>2014-O</b>	<b>2015-R</b>	<b>2016-R</b>	<b>2017-R</b>
<b>Total Financeiro por Ação:</b>		1.511.997,00	1.600.457,00	2.546.600,00	2.655.581,00

Sub-Ação	Produto	Unidade de Medida	Quantidade			
			2014-O	2015-R	2016-R	2017-R
2	Serviço de Proteção e Atendimento Integral à Família	Família referenciada				
<b>Unidade Orçamentária:</b>		1011 FUNDO MUNICIPAL DE ASSISTÊNCIA SOCIAL	15.000	15.000	30.000	30.000

<b>Programa:</b>	19 Proteção Social Básica				
<b>Ação:</b>	2405 Serviços, Benefícios e Transferência de Renda				
		<b>2014-O</b>	<b>2015-R</b>	<b>2016-R</b>	<b>2017-R</b>
<b>Total Financeiro por Ação:</b>		1.197.796,00	1.278.411,00	1.288.718,00	1.308.648,00

Sub-Ação	Produto	Unidade de Medida	Quantidade			
			2014-O	2015-R	2016-R	2017-R
1	Inserção, Acompanhamento das Famílias Beneficiárias dos Programas de Transferência de Renda e Benefícios Eventuais - Bas	Serviços Administrativos				
<b>Unidade Orçamentária:</b>		1011 FUNDO MUNICIPAL DE ASSISTÊNCIA SOCIAL	-	-	-	-
2	Concessão de Benefícios Eventuais	Benefício concedido				
<b>Unidade Orçamentária:</b>		1011 FUNDO MUNICIPAL DE ASSISTÊNCIA SOCIAL	10.114	11.213	11.774	11.774

<b>Programa:</b>	20 Proteção Social Especial				
<b>Ação:</b>	2878 Serviço de Proteção Especial de Média Complexidade				
		<b>2014-O</b>	<b>2015-R</b>	<b>2016-R</b>	<b>2017-R</b>
<b>Total Financeiro por Ação:</b>		2.025.075,00	1.202.693,00	1.228.359,00	1.243.379,00

Sub-Ação	Produto	Unidade de Medida	Quantidade			
			2014-O	2015-R	2016-R	2017-R
1	Serviço de Proteção e Atendimento Especializado às Famílias e Indivíduos - PAEFI/CREAS	Família acompanhada				
<b>Unidade Orçamentária:</b>		1011 FUNDO MUNICIPAL DE ASSISTÊNCIA SOCIAL	260	210	210	210
3	Serviço de Proteção aos Adolescentes em Cumprimento de Medidas Socioeducativas - LA/CREAS	Pessoa atendida				
<b>Unidade Orçamentária:</b>		1011 FUNDO MUNICIPAL DE ASSISTÊNCIA SOCIAL	0	107	107	107
4	Serviço de Proteção aos Adolescentes em Cumprimento de Medidas Socioeducativas - PSC/CREAS	Pessoa atendida				
<b>Unidade Orçamentária:</b>		1011 FUNDO MUNICIPAL DE ASSISTÊNCIA SOCIAL	0	215	215	215
6	Serviço Especializado em Abordagem Social /CREAS	Pessoa abordada				
<b>Unidade Orçamentária:</b>		1011 FUNDO MUNICIPAL DE ASSISTÊNCIA SOCIAL	200	200	200	200


**NORDESTE**
**Área de Resultado:** Cidade de Todos

**Programa:** 20 Proteção Social Especial

**Ação:** 2878 Serviço de Proteção Especial de Média Complexidade

	2014-O	2015-R	2016-R	2017-R
<b>Total Financeiro por Ação:</b>	2.025.075,00	1.202.693,00	1.228.359,00	1.243.379,00

Sub-Ação	Produto	Unidade de Medida	Quantidade			
			2014-O	2015-R	2016-R	2017-R
7	Serviço de Proteção Social Especial para Pessoas com Deficiência, Idosas e suas Famílias	Pessoa atendida				
	<b>Unidade Orçamentária:</b> 1011 FUNDO MUNICIPAL DE ASSISTÊNCIA SOCIAL		0	50	50	50

**Programa:** 101 Promoção e Democratização das Práticas de Esportes e Lazer

**Ação:** 2534 Implantação, Manutenção e Recuperação de Equipamentos Esportivos €

	2014-O	2015-R	2016-R	2017-R
<b>Total Financeiro por Ação:</b>	50.300,00	,00	35.660,00	35.660,00

Sub-Ação	Produto	Unidade de Medida	Quantidade			
			2014-O	2015-R	2016-R	2017-R
3	Adote um Equipamento Esportivo	Equipamento público adotado				
	<b>Unidade Orçamentária:</b> 3000 SECRETARIA MUNICIPAL DE ESPORTE E LAZER		1	1	1	1
7	Aquisição de Equipamento de Lazer	Equipamento Adquirido				
	<b>Unidade Orçamentária:</b> 3000 SECRETARIA MUNICIPAL DE ESPORTE E LAZER		4	0	2	2
8	Implantação de Equipamento de Lazer	Local/espaco implantado				
	<b>Unidade Orçamentária:</b> 3000 SECRETARIA MUNICIPAL DE ESPORTE E LAZER		4	0	2	2
9	Manutenção e Conservação de Equipamentos de Lazer	Equipamento implantado				
	<b>Unidade Orçamentária:</b> 3000 SECRETARIA MUNICIPAL DE ESPORTE E LAZER		4	0	2	2
10	Ação Integrada SMAES/SMED	Equipamento integrado				
	<b>Unidade Orçamentária:</b> 3000 SECRETARIA MUNICIPAL DE ESPORTE E LAZER		3	3	3	3

**Programa:** 113 Gestão da Política de Assistência Social

**Ação:** 2334 Gestão Compartilhada e Participação Social

	2014-O	2015-R	2016-R	2017-R
<b>Total Financeiro por Ação:</b>	,00	21.000,00	1.000,00	21.000,00

Sub-Ação	Produto	Unidade de Medida	Quantidade			
			2014-O	2015-R	2016-R	2017-R
2	Apoio aos Conselhos Municipais	Serviços Administrativos				
	<b>Unidade Orçamentária:</b> 1011 FUNDO MUNICIPAL DE ASSISTÊNCIA SOCIAL		-	-	-	-


**NORDESTE**
**Área de Resultado:** Cidade de Todos

<b>Programa:</b>	113 Gestão da Política de Assistência Social				
<b>Ação:</b>	2334 Gestão Compartilhada e Participação Social				
		<b>2014-O</b>	<b>2015-R</b>	<b>2016-R</b>	<b>2017-R</b>
<b>Total Financeiro por Ação:</b>		,00	21.000,00	1.000,00	21.000,00

Sub-Ação	Produto	Unidade de Medida	Quantidade			
			2014-O	2015-R	2016-R	2017-R
3 Realização de Conferências	Evento realizado	Unidade				
<b>Unidade Orçamentária:</b>	1011 FUNDO MUNICIPAL DE ASSISTÊNCIA SOCIAL		0	1	0	1
28 Ampliação da participação popular nos conselhos regionais de assistência social CORAS	Participantes	Pessoa				
<b>Unidade Orçamentária:</b>	1011 FUNDO MUNICIPAL DE ASSISTÊNCIA SOCIAL		0	100	100	100

<b>Programa:</b>	113 Gestão da Política de Assistência Social				
<b>Ação:</b>	2804 Gestão dos Equipamentos e Promoção Social				
		<b>2014-O</b>	<b>2015-R</b>	<b>2016-R</b>	<b>2017-R</b>
<b>Total Financeiro por Ação:</b>		,00	120.500,00	137.500,00	142.270,00

Sub-Ação	Produto	Unidade de Medida	Quantidade			
			2014-O	2015-R	2016-R	2017-R
1 Gestão dos Equipamentos e Promoção Social	Serviços Administrativos	Metas administrativas				
<b>Unidade Orçamentária:</b>	1011 FUNDO MUNICIPAL DE ASSISTÊNCIA SOCIAL		-	-	-	-

<b>Programa:</b>	123 Gestão da Política Social				
<b>Ação:</b>	2804 Gestão dos Equipamentos e Promoção Social				
		<b>2014-O</b>	<b>2015-R</b>	<b>2016-R</b>	<b>2017-R</b>
<b>Total Financeiro por Ação:</b>		1.171.017,00	2.635.300,00	2.641.600,00	2.651.425,00

Sub-Ação	Produto	Unidade de Medida	Quantidade			
			2014-O	2015-R	2016-R	2017-R
1 Gestão dos Equipamentos e Promoção Social	Serviços Administrativos	Metas administrativas				
<b>Unidade Orçamentária:</b>	1000 SECRETARIA MUNICIPAL DE POLÍTICAS SOCIAIS		-	-	-	-

<b>Programa:</b>	163 Promoção e Proteção às Crianças e Adolescentes e suas Famílias				
<b>Ação:</b>	2859 Ações para a Promoção e Proteção dos Direitos da Criança, Adolescent				
		<b>2014-O</b>	<b>2015-R</b>	<b>2016-R</b>	<b>2017-R</b>
<b>Total Financeiro por Ação:</b>		387.980,00	522.410,00	549.100,00	574.094,00

Sub-Ação	Produto	Unidade de Medida	Quantidade			
			2014-O	2015-R	2016-R	2017-R
1 Apoio aos Conselhos Tutelares	Serviços Administrativos	Metas administrativas				
<b>Unidade Orçamentária:</b>	1000 SECRETARIA MUNICIPAL DE POLÍTICAS SOCIAIS		-	-	-	-


**NORDESTE**
**Área de Resultado:** Cidade de Todos

**Programa:** 234 BH Cidadania e o SUAS - Sistema Único de Assistência Social

**Ação:** 1220 Construção, Ampliação e Reforma de Unidades de Assistência Social

	2014-O	2015-R	2016-R	2017-R
<b>Total Financeiro por Ação:</b>	9.960.216,00	,00	,00	,00

Sub-Ação	Produto	Unidade de Medida	Quantidade				
			2014-O	2015-R	2016-R	2017-R	
1	Construção, Ampliação e Reforma de Unidades de Assistência Social	Obra executada	Unidade				
	<b>Unidade Orçamentária:</b> 2702 SUPERINTENDÊNCIA DE DESENVOLVIMENTO DA CAPITAL			1	0	0	0
2	Construção e/ou Reforma de Espaços BH Cidadania	Obra executada	Unidade				
	<b>Unidade Orçamentária:</b> 2702 SUPERINTENDÊNCIA DE DESENVOLVIMENTO DA CAPITAL			2	1	1	1

**Programa:** 234 BH Cidadania e o SUAS - Sistema Único de Assistência Social

**Ação:** 2804 Gestão dos Equipamentos e Promoção Social

	2014-O	2015-R	2016-R	2017-R
<b>Total Financeiro por Ação:</b>	139.614,00	,00	139.614,00	139.614,00

Sub-Ação	Produto	Unidade de Medida	Quantidade				
			2014-O	2015-R	2016-R	2017-R	
1	Gestão dos Equipamentos e Promoção Social	Serviços Administrativos	Metas administrativas				
	<b>Unidade Orçamentária:</b> 1011 FUNDO MUNICIPAL DE ASSISTÊNCIA SOCIAL			-	-	-	-

**Programa:** 236 Direito de Todos

**Ação:** 1268 Construção, Ampliação e Reforma de Restaurantes Populares

	2014-O	2015-R	2016-R	2017-R
<b>Total Financeiro por Ação:</b>	3.000.000,00	3.000.000,00	3.000.000,00	3.000.000,00

Sub-Ação	Produto	Unidade de Medida	Quantidade				
			2014-O	2015-R	2016-R	2017-R	
1	Construção, Ampliação e Reforma de Restaurantes Populares	Próprio construído, ampliado, reformado ou mantido	Unidade				
	<b>Unidade Orçamentária:</b> 2702 SUPERINTENDÊNCIA DE DESENVOLVIMENTO DA CAPITAL			1	0	1	0

**Programa:** 238 Promoção do Esporte e do Lazer

**Ação:** 1213 Construção, Ampliação e Reforma de Equipamentos Esportivos e Áreas

	2014-O	2015-R	2016-R	2017-R
<b>Total Financeiro por Ação:</b>	625.000,00	3.219.140,00	2.575.313,00	3.261.730,00

Sub-Ação	Produto	Unidade de Medida	Quantidade				
			2014-O	2015-R	2016-R	2017-R	
1	Construção, Ampliação e Reforma de Equipamentos Esportivos e Áreas de Lazer	Próprio construído, ampliado, reformado ou mantido	Unidade				
	<b>Unidade Orçamentária:</b> 2702 SUPERINTENDÊNCIA DE DESENVOLVIMENTO DA CAPITAL			2	2	1	1



**NORDESTE**

**Área de Resultado:** Cidade de Todos

**Programa:** 238 Promoção do Esporte e do Lazer

**Ação:** 2534 Implantação, Manutenção e Recuperação de Equipamentos Esportivos €

	2014-O	2015-R	2016-R	2017-R
<b>Total Financeiro por Ação:</b>	453.700,00	404.500,00	543.600,00	548.600,00

Sub-Ação	Produto	Unidade de Medida	Quantidade				
			2014-O	2015-R	2016-R	2017-R	
1	Manutenção, Conservação, Pequenas Reformas e Custeio de Equipamentos Esportivos	Equipamento Público Mantido	Unidade				
	<b>Unidade Orçamentária:</b> 3000 SECRETARIA MUNICIPAL DE ESPORTE E LAZER			7	7	7	7
4	Aquisição de Academias a Céu Aberto	Academia adquirida	Unidade				
	<b>Unidade Orçamentária:</b> 3000 SECRETARIA MUNICIPAL DE ESPORTE E LAZER			5	0	5	5
5	Ampliação do Programa Academias a Céu Aberto	Equipamento público com projeto implantado	Unidade				
	<b>Unidade Orçamentária:</b> 3000 SECRETARIA MUNICIPAL DE ESPORTE E LAZER			19	10	6	5
6	Manutenção e Custeio das Academias a Céu Aberto	Academia a Céu Aberto mantida	Unidade				
	<b>Unidade Orçamentária:</b> 3000 SECRETARIA MUNICIPAL DE ESPORTE E LAZER			39	42	54	54

**Área de Resultado:** Cultura

**Programa:** 154 Fomento, Incentivo e Desenvolvimento Cultural

**Ação:** 2371 Fomento e Estímulo à Cultura

	2014-O	2015-R	2016-R	2017-R
<b>Total Financeiro por Ação:</b>	187.208,00	83.000,00	83.000,00	83.000,00

Sub-Ação	Produto	Unidade de Medida	Quantidade				
			2014-O	2015-R	2016-R	2017-R	
1	Fomento à Produção e Difusão Cultural	Ação realizada	Unidade				
	<b>Unidade Orçamentária:</b> 207 FUNDAÇÃO MUNICIPAL DE CULTURA			537	548	571	597
2	Iniciativas de Formação e Qualificação na Área Cultural	Ação realizada	Unidade				
	<b>Unidade Orçamentária:</b> 207 FUNDAÇÃO MUNICIPAL DE CULTURA			56	59	62	67
4	Atendimento aos Usuários das Unidades (Bibliotecas, Centros Culturais, CCBH, MAP e Teatros)	Usuário atendido	Pessoa				
	<b>Unidade Orçamentária:</b> 207 FUNDAÇÃO MUNICIPAL DE CULTURA			13.397	5.018	5.018	5.018



**NORDESTE**

**Área de Resultado:** Cultura

**Programa:** 155 História, Memória e Patrimônio Cultural de Belo Horizonte

**Ação:** 2375 Identificação e Valorização do Patrimônio e das Identidades Culturais

	2014-O	2015-R	2016-R	2017-R
<b>Total Financeiro por Ação:</b>	38.700,00	20.000,00	20.000,00	20.000,00

Sub-Ação	Produto	Unidade de Medida	Quantidade			
			2014-O	2015-R	2016-R	2017-R
1	Preservação do Patrimônio Cultural	Bem preservado				
	<b>Unidade Orçamentária:</b> 207 FUNDAÇÃO MUNICIPAL DE CULTURA		2	0	0	0
2	Educação Patrimonial e Preservação da Memória Coletiva	Ação realizada				
	<b>Unidade Orçamentária:</b> 207 FUNDAÇÃO MUNICIPAL DE CULTURA		300	12	12	12
3	Atendimento aos Usuários de Serviços de Patrimônio	Usuário atendido				
	<b>Unidade Orçamentária:</b> 207 FUNDAÇÃO MUNICIPAL DE CULTURA		417	0	0	0
4	Aquisição e Desenvolvimento de Acervos	Acervo adquirido				
	<b>Unidade Orçamentária:</b> 207 FUNDAÇÃO MUNICIPAL DE CULTURA		800	310	310	310
5	Tratamento e Preservação de Acervos	Acervo preservado				
	<b>Unidade Orçamentária:</b> 207 FUNDAÇÃO MUNICIPAL DE CULTURA		883	974	1.064	1.111

**Programa:** 239 Rede BH Cultural

**Ação:** 1215 Construção, Ampliação e Reforma de Unidades de Cultura

	2014-O	2015-R	2016-R	2017-R
<b>Total Financeiro por Ação:</b>	,00	33.311,00	26.649,00	16.656,00

Sub-Ação	Produto	Unidade de Medida	Quantidade			
			2014-O	2015-R	2016-R	2017-R
1	Construção, Ampliação e Reforma de Unidades de Cultura	Obra executada				
	<b>Unidade Orçamentária:</b> 2702 SUPERINTENDÊNCIA DE DESENVOLVIMENTO DA CAPITAL		0	1	1	1

	2014-O	2015-R	2016-R	2017-R
<b>Total Financeiro por U.A.:</b>	395.303.489,00	442.162.407,00	496.248.962,00	503.476.092,00



**PREFEITURA  
BELO HORIZONTE**

**REGIONAL  
NOROESTE**





**NOROESTE**

**Área de Resultado:** Cidade Saudável

**Programa:** 28 Vigilância em Saúde

**Ação:** 2829 Vigilância em Saúde

	2014-O	2015-R	2016-R	2017-R
<b>Total Financeiro por Ação:</b>	,00	2.309.900,00	2.309.900,00	2.309.900,00

Sub-Ação	Produto	Unidade de Medida	Quantidade				
			2014-O	2015-R	2016-R	2017-R	
5	Gestão de Recursos Humanos	Serviços Administrativos	Metas administrativas				
<b>Unidade Orçamentária:</b> 2302 FUNDO MUNICIPAL DE SAÚDE			-	-	-	-	

**Programa:** 114 Rede de Cuidados Especializados Complementares à Saúde

**Ação:** 2891 Rede Própria de Cuidados Especializados Complementares à Saúde - A

	2014-O	2015-R	2016-R	2017-R
<b>Total Financeiro por Ação:</b>	9.513.227,00	20.541.900,00	22.202.000,00	23.320.000,00

Sub-Ação	Produto	Unidade de Medida	Quantidade				
			2014-O	2015-R	2016-R	2017-R	
6	Gestão de Recursos Humanos	Serviços Administrativos	Metas administrativas				
<b>Unidade Orçamentária:</b> 2302 FUNDO MUNICIPAL DE SAÚDE			-	-	-	-	

**Programa:** 117 Gestão do SUS-BH

**Ação:** 2895 Suporte Logístico

	2014-O	2015-R	2016-R	2017-R
<b>Total Financeiro por Ação:</b>	9.430.530,00	12.879.987,00	13.575.387,00	14.101.387,00

Sub-Ação	Produto	Unidade de Medida	Quantidade				
			2014-O	2015-R	2016-R	2017-R	
3	Serviços de Apoio à Rede Própria do SUS-BH	Serviços Administrativos	Metas administrativas				
<b>Unidade Orçamentária:</b> 2302 FUNDO MUNICIPAL DE SAÚDE			-	-	-	-	
4	Manutenção dos Equipamentos, Mobiliários e Prediais	Serviços Administrativos	Metas administrativas				
<b>Unidade Orçamentária:</b> 2302 FUNDO MUNICIPAL DE SAÚDE			-	-	-	-	
5	Gestão dos Recursos Humanos	Serviços Administrativos	Metas administrativas				
<b>Unidade Orçamentária:</b> 2302 FUNDO MUNICIPAL DE SAÚDE			-	-	-	-	


**NOROESTE**
**Área de Resultado:** Cidade Saudável

**Programa:** 157 Atenção Primária à Saúde (APS)

**Ação:** 1371 Parcerias Público Privadas, Concessões e Operações Urbanas

	2014-O	2015-R	2016-R	2017-R
<b>Total Financeiro por Ação:</b>	20.000,00	,00	,00	,00

Sub-Ação	Produto	Unidade de Medida	Quantidade				
			2014-O	2015-R	2016-R	2017-R	
5	Parceria Público-Privada dos Centros de Saúde / Unidades Básicas de Saúde	Atividade implantada	Unidade				
<b>Unidade Orçamentária:</b> 2302 FUNDO MUNICIPAL DE SAÚDE				0	0	0	0

**Programa:** 157 Atenção Primária à Saúde (APS)

**Ação:** 2690 Saúde da Família

	2014-O	2015-R	2016-R	2017-R
<b>Total Financeiro por Ação:</b>	72.318.441,00	74.881.800,00	87.117.300,00	91.265.300,00

Sub-Ação	Produto	Unidade de Medida	Quantidade				
			2014-O	2015-R	2016-R	2017-R	
10	Gestão de Recursos Humanos	Serviços Administrativos	Metas administrativas				
<b>Unidade Orçamentária:</b> 2302 FUNDO MUNICIPAL DE SAÚDE				-	-	-	-

**Programa:** 202 Saúde da Família

**Ação:** 1371 Parcerias Público Privadas, Concessões e Operações Urbanas

	2014-O	2015-R	2016-R	2017-R
<b>Total Financeiro por Ação:</b>	,00	9.367.600,00	6.358.600,00	,00

Sub-Ação	Produto	Unidade de Medida	Quantidade				
			2014-O	2015-R	2016-R	2017-R	
6	Centros de Saúde/Unidades Básicas de Saúde em Funcionamento - Qualificação da infraestrutura	Unidades com serviço disponível	Unidade				
<b>Unidade Orçamentária:</b> 2302 FUNDO MUNICIPAL DE SAÚDE				0	5	5	0

**Programa:** 203 Melhoria do Atendimento Hospitalar e Especializado

**Ação:** 2893 Rede de Urgência

	2014-O	2015-R	2016-R	2017-R
<b>Total Financeiro por Ação:</b>	11.397.324,00	,00	,00	,00

Sub-Ação	Produto	Unidade de Medida	Quantidade				
			2014-O	2015-R	2016-R	2017-R	
5	Gestão de Recursos Humanos	Serviços Administrativos	Metas administrativas				
<b>Unidade Orçamentária:</b> 2302 FUNDO MUNICIPAL DE SAÚDE				-	-	-	-



**NOROESTE**

**Área de Resultado:** Cidade Saudável

**Programa:** 203 Melhoria do Atendimento Hospitalar e Especializado

**Ação:** 2894 Rede Hospitalar

	2014-O	2015-R	2016-R	2017-R
<b>Total Financeiro por Ação:</b>	,00	3.071.700,00	3.392.000,00	3.561.000,00

Sub-Ação	Produto	Unidade de Medida	Quantidade			
			2014-O	2015-R	2016-R	2017-R
13	Gestão de Recursos Humanos	Serviços Administrativos				
<b>Unidade Orçamentária:</b> 2302 FUNDO MUNICIPAL DE SAÚDE			-	-	-	-

**Programa:** 204 Gestão e Regionalização da Saúde

**Ação:** 1216 Construção, Ampliação e Reforma de Unidades de Saúde

	2014-O	2015-R	2016-R	2017-R
<b>Total Financeiro por Ação:</b>	16.314.581,00	11.951.986,00	4.602.759,00	,00

Sub-Ação	Produto	Unidade de Medida	Quantidade			
			2014-O	2015-R	2016-R	2017-R
1	Construção, Ampliação e Reforma de Unidades de Saúde	Obra executada				
<b>Unidade Orçamentária:</b> 2302 FUNDO MUNICIPAL DE SAÚDE			3	2	0	0

**Programa:** 204 Gestão e Regionalização da Saúde

**Ação:** 2334 Gestão Compartilhada e Participação Social

	2014-O	2015-R	2016-R	2017-R
<b>Total Financeiro por Ação:</b>	20.472,00	83.700,00	83.700,00	83.700,00

Sub-Ação	Produto	Unidade de Medida	Quantidade			
			2014-O	2015-R	2016-R	2017-R
2	Apoio aos Conselhos Municipais	Serviços Administrativos				
<b>Unidade Orçamentária:</b> 2302 FUNDO MUNICIPAL DE SAÚDE			-	-	-	-
3	Realização de Conferências	Evento realizado				
<b>Unidade Orçamentária:</b> 2302 FUNDO MUNICIPAL DE SAÚDE			0	0	0	0



**NOROESTE**

**Área de Resultado:** Educação

**Programa:** 140 Gestão e Operacionalização da Política Educacional

**Ação:** 2046 Gestão Descentralizada da Educação

	2014-O	2015-R	2016-R	2017-R
<b>Total Financeiro por Ação:</b>	23.894.681,00	19.668.064,00	7.308.042,00	8.308.042,00

Sub-Ação	Produto	Unidade de Medida	Quantidade			
			2014-O	2015-R	2016-R	2017-R
1	Assistência ao Educando, Conservação de Unidades Escolares da Educação Infantil <b>Unidade Orçamentária:</b> 2200 SECRETARIA MUNICIPAL DE EDUCAÇÃO	Escola contemplada Unidade	14	17	19	19
2	Assistência ao Educando, Conservação de Unidades Escolares do Ensino Fundamental <b>Unidade Orçamentária:</b> 2200 SECRETARIA MUNICIPAL DE EDUCAÇÃO	Escola contemplada Unidade	17	16	17	17
3	Assistência ao Educando, Conservação de Unidades Escolares - Educação de Jovens e Adultos <b>Unidade Orçamentária:</b> 2200 SECRETARIA MUNICIPAL DE EDUCAÇÃO	Escola contemplada Unidade	10	11	11	11
4	PAP - Projeto de Ação Pedagógica - Educação Infantil <b>Unidade Orçamentária:</b> 2200 SECRETARIA MUNICIPAL DE EDUCAÇÃO	Escola contemplada escola	14	17	19	19
5	PAP - Projeto de Ação Pedagógica - Ensino Fundamental <b>Unidade Orçamentária:</b> 2200 SECRETARIA MUNICIPAL DE EDUCAÇÃO	Escola contemplada Unidade	17	16	17	17
6	PAP - Projeto de Ação Pedagógica - EJA <b>Unidade Orçamentária:</b> 2200 SECRETARIA MUNICIPAL DE EDUCAÇÃO	Escola contemplada Unidade	10	11	11	11
9	Revitalização de Unidades Escolares da Educação Infantil <b>Unidade Orçamentária:</b> 2200 SECRETARIA MUNICIPAL DE EDUCAÇÃO	Escola contemplada Unidade	14	17	19	19
10	Revitalização de Unidades Escolares do Ensino Fundamental <b>Unidade Orçamentária:</b> 2200 SECRETARIA MUNICIPAL DE EDUCAÇÃO	Escola contemplada Unidade	17	16	17	17

**Programa:** 140 Gestão e Operacionalização da Política Educacional

**Ação:** 2080 Administração do Ensino Fundamental

	2014-O	2015-R	2016-R	2017-R
<b>Total Financeiro por Ação:</b>	76.291.964,00	69.874.730,00	65.896.909,00	69.073.226,00

Sub-Ação	Produto	Unidade de Medida	Quantidade			
			2014-O	2015-R	2016-R	2017-R
1	Administração do Ensino Fundamental <b>Unidade Orçamentária:</b> 2200 SECRETARIA MUNICIPAL DE EDUCAÇÃO	Aluno matriculado Pessoa	10.280	10.490	10.490	10.490
2	Pré-Conferência Municipal de Educação <b>Unidade Orçamentária:</b> 2200 SECRETARIA MUNICIPAL DE EDUCAÇÃO	Evento realizado Unidade	1	1	1	1



**NOROESTE**

**Área de Resultado:** Educação

**Programa:** 140 Gestão e Operacionalização da Política Educacional

**Ação:** 2503 Gestão do Programa Bolsa Escola

	2014-O	2015-R	2016-R	2017-R
<b>Total Financeiro por Ação:</b>	156.000,00	144.000,00	144.000,00	144.000,00

Sub-Ação	Produto	Unidade de Medida	Quantidade			
			2014-O	2015-R	2016-R	2017-R
2	Manutenção das Atividades do Bolsa Escola Municipal	Família beneficiada				
<b>Unidade Orçamentária:</b> 2200 SECRETARIA MUNICIPAL DE EDUCAÇÃO			211	121	121	121

**Programa:** 140 Gestão e Operacionalização da Política Educacional

**Ação:** 2542 Administração da Educação Infantil

	2014-O	2015-R	2016-R	2017-R
<b>Total Financeiro por Ação:</b>	12.301.275,00	29.573.671,00	31.023.769,00	32.550.140,00

Sub-Ação	Produto	Unidade de Medida	Quantidade			
			2014-O	2015-R	2016-R	2017-R
1	Administração da Educação Infantil	Aluno matriculado				
<b>Unidade Orçamentária:</b> 2200 SECRETARIA MUNICIPAL DE EDUCAÇÃO			2.500	3.100	3.392	4.348

**Programa:** 140 Gestão e Operacionalização da Política Educacional

**Ação:** 2700 Operação e Manutenção da Educação

	2014-O	2015-R	2016-R	2017-R
<b>Total Financeiro por Ação:</b>	5.742.949,00	7.778.475,00	26.541.379,00	26.684.661,00

Sub-Ação	Produto	Unidade de Medida	Quantidade			
			2014-O	2015-R	2016-R	2017-R
1	Fornecimento de Kits Escolares - Educação Infantil	Aluno beneficiado				
<b>Unidade Orçamentária:</b> 2200 SECRETARIA MUNICIPAL DE EDUCAÇÃO			6.737	6.517	7.337	7.337
2	Fornecimento de Kits Escolares - Ensino Fundamental	Aluno beneficiado				
<b>Unidade Orçamentária:</b> 2200 SECRETARIA MUNICIPAL DE EDUCAÇÃO			8.824	8.824	11.747	11.747
3	Fornecimento de Kits Escolares - EJA	Aluno beneficiado				
<b>Unidade Orçamentária:</b> 2200 SECRETARIA MUNICIPAL DE EDUCAÇÃO			1.436	1.432	1.432	1.432
8	Operação e Manutenção da Educação - Educação Infantil	Aluno beneficiado				
<b>Unidade Orçamentária:</b> 2200 SECRETARIA MUNICIPAL DE EDUCAÇÃO			4.327	3.784	4.604	4.604
9	Operação e Manutenção da Educação - Educação de Jovens e Adultos	Aluno beneficiado				
<b>Unidade Orçamentária:</b> 2200 SECRETARIA MUNICIPAL DE EDUCAÇÃO			1.436	1.432	1.432	1.432


**NOROESTE**
**Área de Resultado:** Educação

**Programa:** 140 Gestão e Operacionalização da Política Educacional

**Ação:** 2700 Operação e Manutenção da Educação

	2014-O	2015-R	2016-R	2017-R
<b>Total Financeiro por Ação:</b>	5.742.949,00	7.778.475,00	26.541.379,00	26.684.661,00

Sub-Ação	Produto	Unidade de Medida	Quantidade			
			2014-O	2015-R	2016-R	2017-R
10	Operação e Manutenção da Educação - Ensino Fundamental	Aluno beneficiado				
<b>Unidade Orçamentária:</b> 2200 SECRETARIA MUNICIPAL DE EDUCAÇÃO			8.824	8.824	11.747	11.747

**Programa:** 140 Gestão e Operacionalização da Política Educacional

**Ação:** 2888 Conveniamento com Instituições de Educação Infantil

	2014-O	2015-R	2016-R	2017-R
<b>Total Financeiro por Ação:</b>	8.129.174,00	10.404.049,00	11.916.852,00	12.758.550,00

Sub-Ação	Produto	Unidade de Medida	Quantidade			
			2014-O	2015-R	2016-R	2017-R
2	Gestão de Convênio com Instituições de Educação Infantil	Aluno beneficiado				
<b>Unidade Orçamentária:</b> 2200 SECRETARIA MUNICIPAL DE EDUCAÇÃO			2.480	2.656	3.148	3.234

**Programa:** 205 Expansão da Educação Infantil

**Ação:** 1211 Construção, Ampliação e Reforma de Unidades de Ensino

	2014-O	2015-R	2016-R	2017-R
<b>Total Financeiro por Ação:</b>	5.621.939,00	4.300.252,00	5.157.652,00	5.943.752,00

Sub-Ação	Produto	Unidade de Medida	Quantidade			
			2014-O	2015-R	2016-R	2017-R
1	Construção, Ampliação e Reforma de Unidades de Ensino	UMEI / Escola Infantil reformada/implantada				
<b>Unidade Orçamentária:</b> 2702 SUPERINTENDÊNCIA DE DESENVOLVIMENTO DA CAPITAL			5	2	1	0

**Programa:** 205 Expansão da Educação Infantil

**Ação:** 2707 Aquisição e Instalação de Equipamentos

	2014-O	2015-R	2016-R	2017-R
<b>Total Financeiro por Ação:</b>	1.343.809,00	14.000,00	286.450,00	9.000,00

Sub-Ação	Produto	Unidade de Medida	Quantidade			
			2014-O	2015-R	2016-R	2017-R
1	Aquisição e Instalação de Equipamentos	Escola Equipada				
<b>Unidade Orçamentária:</b> 2200 SECRETARIA MUNICIPAL DE EDUCAÇÃO			5	4	1	1
2	Implantação de Sistemas de Rede de Informática	Escola Informatizada				
<b>Unidade Orçamentária:</b> 2200 SECRETARIA MUNICIPAL DE EDUCAÇÃO			5	4	0	0



**NOROESTE**

**Área de Resultado:** Educação

**Programa:** 206 Expansão da Escola Integrada

**Ação:** 1211 Construção, Ampliação e Reforma de Unidades de Ensino

	2014-O	2015-R	2016-R	2017-R
<b>Total Financeiro por Ação:</b>	9.718.949,00	2.861.289,00	2.289.032,00	1.430.645,00

Sub-Ação	Produto	Unidade de Medida	Quantidade			
			2014-O	2015-R	2016-R	2017-R
4	Construção, Ampliação e Reforma de Unidades de Ensino	Escola Ensino Fundamental construída/reformada Unidade				
<b>Unidade Orçamentária:</b> 2702 SUPERINTENDÊNCIA DE DESENVOLVIMENTO DA CAPITAL			4	4	4	4

**Programa:** 206 Expansão da Escola Integrada

**Ação:** 2702 Gestão do Programa Escola Integrada

	2014-O	2015-R	2016-R	2017-R
<b>Total Financeiro por Ação:</b>	15.737.078,00	4.858.692,00	19.687.863,00	20.801.526,00

Sub-Ação	Produto	Unidade de Medida	Quantidade			
			2014-O	2015-R	2016-R	2017-R
2	Atendimento do Programa Escola Integrada	vaga ofertada				
<b>Unidade Orçamentária:</b> 2200 SECRETARIA MUNICIPAL DE EDUCAÇÃO			7.777	5.477	7.963	7.963
4	Manutenção de Convênios com Instituições - Ensino Fundamental	Aluno beneficiado				
<b>Unidade Orçamentária:</b> 2200 SECRETARIA MUNICIPAL DE EDUCAÇÃO			640	640	640	640
5	Programa Escola Aberta - Ampliação do Atendimento	Participações				
<b>Unidade Orçamentária:</b> 2200 SECRETARIA MUNICIPAL DE EDUCAÇÃO			170.182	158.950	164.968	164.968
6	Programa Escola nas Férias	Participações				
<b>Unidade Orçamentária:</b> 2200 SECRETARIA MUNICIPAL DE EDUCAÇÃO			10.000	9.384	9.758	9.758
12	Projeto BH para Crianças	Participações				
<b>Unidade Orçamentária:</b> 2200 SECRETARIA MUNICIPAL DE EDUCAÇÃO			20.000	20.000	20.000	20.000

**Programa:** 206 Expansão da Escola Integrada

**Ação:** 2707 Aquisição e Instalação de Equipamentos

	2014-O	2015-R	2016-R	2017-R
<b>Total Financeiro por Ação:</b>	2.465.977,00	,00	,00	,00

Sub-Ação	Produto	Unidade de Medida	Quantidade			
			2014-O	2015-R	2016-R	2017-R
1	Aquisição e Instalação de Equipamentos	Escola Equipada				
<b>Unidade Orçamentária:</b> 2200 SECRETARIA MUNICIPAL DE EDUCAÇÃO			17	0	0	0


**NOROESTE**
**Área de Resultado:** Educação

**Programa:** 207 Melhoria da Qualidade da Educação

**Ação:** 2885 Transporte Escolar

	2014-O	2015-R	2016-R	2017-R
<b>Total Financeiro por Ação:</b>	453.840,00	735.395,00	779.519,00	826.290,00

Sub-Ação	Produto	Unidade de Medida	Quantidade			
			2014-O	2015-R	2016-R	2017-R
2 Transporte Acessível	Aluno beneficiado	Pessoa				
<b>Unidade Orçamentária:</b> 2200 SECRETARIA MUNICIPAL DE EDUCAÇÃO			65	65	96	96

**Programa:** 207 Melhoria da Qualidade da Educação

**Ação:** 2886 Gestão da Melhoria da Qualidade da Educação

	2014-O	2015-R	2016-R	2017-R
<b>Total Financeiro por Ação:</b>	,00	17.121,00	17.121,00	17.121,00

Sub-Ação	Produto	Unidade de Medida	Quantidade			
			2014-O	2015-R	2016-R	2017-R
7 Implementação do Projeto Arte na Escola	Escola contemplada	Unidade				
<b>Unidade Orçamentária:</b> 2200 SECRETARIA MUNICIPAL DE EDUCAÇÃO			0	18	19	19

**Área de Resultado:** Prosperidade

**Programa:** 218 Turismo em BH

**Ação:** 2629 Promoção e Desenvolvimento do Turismo de Negócios e Apoio à Eventc

	2014-O	2015-R	2016-R	2017-R
<b>Total Financeiro por Ação:</b>	116.222,00	101.774,00	106.863,00	112.206,00

Sub-Ação	Produto	Unidade de Medida	Quantidade			
			2014-O	2015-R	2016-R	2017-R
10 Arraial de Belô	Evento realizado	Unidade				
<b>Unidade Orçamentária:</b> 2805 EMPRESA MUNICIPAL DE TURISMO DE BELO HORIZONTE S/A			1	1	1	1
14 Carnaval de Belo Horizonte	Evento realizado	Unidade				
<b>Unidade Orçamentária:</b> 2805 EMPRESA MUNICIPAL DE TURISMO DE BELO HORIZONTE S/A			1	1	1	1
25 Apoio aos Blocos Carnavalescos de Belo Horizonte	Evento realizado	Unidade				
<b>Unidade Orçamentária:</b> 2805 EMPRESA MUNICIPAL DE TURISMO DE BELO HORIZONTE S/A			0	1	1	1


**NOROESTE**
**Área de Resultado:** Modernidade

**Programa:** 44 Qualificação dos Próprios Municipais

**Ação:** 1219 Aquisição, Construção e Readaptação de Imóveis

	2014-O	2015-R	2016-R	2017-R
<b>Total Financeiro por Ação:</b>	945.025,00	133.491,00	,00	,00

Sub-Ação	Produto	Unidade de Medida	Quantidade			
			2014-O	2015-R	2016-R	2017-R
1	Aquisição, Construção e Readaptação de Imóveis	Obra executada				
<b>Unidade Orçamentária:</b> 2702 SUPERINTENDÊNCIA DE DESENVOLVIMENTO DA CAPITAL			1	1	0	0

**Área de Resultado:** Cidade com Todas Vilas Vivas

**Programa:** 225 Vila Viva

**Ação:** 1231 Melhorias Urbanas em Assentamentos Precários

	2014-O	2015-R	2016-R	2017-R
<b>Total Financeiro por Ação:</b>	,00	7.697.645,00	2.270.271,00	2.534.615,00

Sub-Ação	Produto	Unidade de Medida	Quantidade			
			2014-O	2015-R	2016-R	2017-R
4	Orçamento Participativo - Empreendimento	Empreendimento concluído				
<b>Unidade Orçamentária:</b> 2704 FUNDO MUNICIPAL DE HABITAÇÃO POPULAR			0	2	2	2
8	Ações Sociais em Assentamentos Precários	Atendimento realizado				
<b>Unidade Orçamentária:</b> 2704 FUNDO MUNICIPAL DE HABITAÇÃO POPULAR			0	124	360	0
11	Implantação do Vila Viva - Califórnia	Obra executada				
<b>Unidade Orçamentária:</b> 2704 FUNDO MUNICIPAL DE HABITAÇÃO POPULAR			0	1	1	0
13	Implantação do Vila Viva - Vila Pedreira Prado Lopes	Obra executada				
<b>Unidade Orçamentária:</b> 2704 FUNDO MUNICIPAL DE HABITAÇÃO POPULAR			0	10	1	0
24	Produção de Unidades Habitacionais - Reassentamento	Unidade habitacional construída				
<b>Unidade Orçamentária:</b> 2704 FUNDO MUNICIPAL DE HABITAÇÃO POPULAR			0	23	0	0
26	Reassentamento/Indenizações - Programa Vila Viva	Atendimento realizado				
<b>Unidade Orçamentária:</b> 2704 FUNDO MUNICIPAL DE HABITAÇÃO POPULAR			0	7	2	0


**NOROESTE**
**Área de Resultado:** Cidade Compartilhada

**Programa:** 227 Orçamento Participativo e Gestão Compartilhada

**Ação:** 2334 Gestão Compartilhada e Participação Social

	2014-O	2015-R	2016-R	2017-R
<b>Total Financeiro por Ação:</b>	139.260,00	16.000,00	16.000,00	16.000,00

Sub-Ação	Produto	Unidade de Medida	Quantidade				
			2014-O	2015-R	2016-R	2017-R	
9	Fornecimento de Infraestrutura para Realização dos OPs Regionais e Digitais	OP Realizado	Unidade				
	<b>Unidade Orçamentária:</b> 2003 SECRETARIA MUNICIPAL ADJUNTA DE GESTÃO COMPARTILHADA			1	0	1	0
15	Apoio as COMFORÇAS Regionais e Municipal	Reunião realizada	Unidade				
	<b>Unidade Orçamentária:</b> 2003 SECRETARIA MUNICIPAL ADJUNTA DE GESTÃO COMPARTILHADA			11	11	11	11

**Área de Resultado:** Cidade Sustentável

**Programa:** 46 Operacionalização e Modernização da Limpeza Pública

**Ação:** 2539 Execução dos Serviços de Limpeza Urbana

	2014-O	2015-R	2016-R	2017-R
<b>Total Financeiro por Ação:</b>	12.663.018,00	12.053.656,00	12.191.787,00	12.336.133,00

Sub-Ação	Produto	Unidade de Medida	Quantidade				
			2014-O	2015-R	2016-R	2017-R	
4	Cobertura dos Serviços de Limpeza de Vias em Áreas Urbanas	Sarjeta varrida	Kilômetro				
	<b>Unidade Orçamentária:</b> 2903 SUPERINTENDÊNCIA DE LIMPEZA URBANA			83.128	83.128	83.128	83.128
7	Execução de Serviços de Limpeza Urbana - Multitarefa	Resíduo coletado	Tonelada				
	<b>Unidade Orçamentária:</b> 2903 SUPERINTENDÊNCIA DE LIMPEZA URBANA			12.420	16.552	16.891	17.230

**Programa:** 59 Gerenciamento do Controle Urbano

**Ação:** 2855 Coordenação da Fiscalização Municipal

	2014-O	2015-R	2016-R	2017-R
<b>Total Financeiro por Ação:</b>	338.628,00	,00	,00	,00

Sub-Ação	Produto	Unidade de Medida	Quantidade				
			2014-O	2015-R	2016-R	2017-R	
1	Coordenação da Fiscalização Municipal	Fiscal ativo	Unidade				
	<b>Unidade Orçamentária:</b> 2902 SECRETARIA MUNICIPAL ADJUNTA DE FISCALIZAÇÃO			32	0	0	0


**NOROESTE**
**Área de Resultado:** Cidade Sustentável

**Programa:** 59 Gerenciamento do Controle Urbano

**Ação:** 2890 Serviços de Fiscalização Urbana

	2014-O	2015-R	2016-R	2017-R
<b>Total Financeiro por Ação:</b>	2.271.099,00	4.142.480,00	4.172.200,00	4.202.882,00

Sub-Ação	Produto	Unidade de Medida	Quantidade				
			2014-O	2015-R	2016-R	2017-R	
1	Serviços de Fiscalização Urbana	Vistoria realizada	Unidade				
<b>Unidade Orçamentária:</b> 2902 SECRETARIA MUNICIPAL ADJUNTA DE FISCALIZAÇÃO			17.040	17.040	17.040	17.040	

**Programa:** 72 Planejamento, Monitoramento e Gerenciamento dos Parques e Necrópoles

**Ação:** 2812 Gestão Operacional dos Parques Municipais

	2014-O	2015-R	2016-R	2017-R
<b>Total Financeiro por Ação:</b>	118.000,00	1.112.400,00	1.159.500,00	1.159.500,00

Sub-Ação	Produto	Unidade de Medida	Quantidade				
			2014-O	2015-R	2016-R	2017-R	
1	Manutenção e recuperação em parques e CEVAE's	Unidade mantida	Unidade				
<b>Unidade Orçamentária:</b> 2502 FUNDAÇÃO DE PARQUES MUNICIPAIS			3	3	3	3	

**Programa:** 72 Planejamento, Monitoramento e Gerenciamento dos Parques e Necrópoles

**Ação:** 2816 Administração de Necrópoles

	2014-O	2015-R	2016-R	2017-R
<b>Total Financeiro por Ação:</b>	3.409.589,00	3.530.953,00	3.030.953,00	3.430.953,00

Sub-Ação	Produto	Unidade de Medida	Quantidade				
			2014-O	2015-R	2016-R	2017-R	
1	Manutenção de Necrópoles	Unidade mantida	Unidade				
<b>Unidade Orçamentária:</b> 2502 FUNDAÇÃO DE PARQUES MUNICIPAIS			2	2	2	2	
2	Informatização de Necrópoles	Necrópole informatizada	Unidade				
<b>Unidade Orçamentária:</b> 2502 FUNDAÇÃO DE PARQUES MUNICIPAIS			1	1	1	1	

**Programa:** 72 Planejamento, Monitoramento e Gerenciamento dos Parques e Necrópoles

**Ação:** 2817 Educação Ambiental e Promoção de Eventos

	2014-O	2015-R	2016-R	2017-R
<b>Total Financeiro por Ação:</b>	,00	9.624,00	9.624,00	9.624,00

Sub-Ação	Produto	Unidade de Medida	Quantidade				
			2014-O	2015-R	2016-R	2017-R	
1	Realização de Atividades de Educação Ambiental e Eventos	Atividade/evento realizado	Unidade				
<b>Unidade Orçamentária:</b> 2502 FUNDAÇÃO DE PARQUES MUNICIPAIS			0	1	1	1	


**NOROESTE**
**Área de Resultado:** Cidade Sustentável

**Programa:** 228 Coleta, Destinação e Tratamento de Resíduos Sólidos

**Ação:** 2537 Tratamento e Destinação de Resíduos Sólidos

	2014-O	2015-R	2016-R	2017-R
<b>Total Financeiro por Ação:</b>	,00	,00	,00	,00

Sub-Ação	Produto	Unidade de Medida	Quantidade				
			2014-O	2015-R	2016-R	2017-R	
6	Operacionalização de Unidades de Recebimento de Pequenos Volumes - URPV's	Serviço de Operação	Unidade				
<b>Unidade Orçamentária:</b> 2903 SUPERINTENDÊNCIA DE LIMPEZA URBANA			0	2	4	4	

**Programa:** 228 Coleta, Destinação e Tratamento de Resíduos Sólidos

**Ação:** 2538 Execução dos Serviços de Coleta de Resíduos

	2014-O	2015-R	2016-R	2017-R
<b>Total Financeiro por Ação:</b>	7.922.044,00	7.766.256,00	7.766.256,00	7.766.256,00

Sub-Ação	Produto	Unidade de Medida	Quantidade				
			2014-O	2015-R	2016-R	2017-R	
1	Coleta de Resíduos Sólidos	Massa coletada	Tonelada				
<b>Unidade Orçamentária:</b> 2903 SUPERINTENDÊNCIA DE LIMPEZA URBANA			112.344	82.569	83.000	83.000	

**Programa:** 231 Parques e Áreas Verdes

**Ação:** 1217 Reforma de Necrópoles

	2014-O	2015-R	2016-R	2017-R
<b>Total Financeiro por Ação:</b>	2.412.191,00	,00	,00	,00

Sub-Ação	Produto	Unidade de Medida	Quantidade				
			2014-O	2015-R	2016-R	2017-R	
1	Reforma de Cemitério da Paz	Necrópole reformado	Percentual de execução				
<b>Unidade Orçamentária:</b> 2702 SUPERINTENDÊNCIA DE DESENVOLVIMENTO DA CAPITAL			70	0	0	0	

**Programa:** 231 Parques e Áreas Verdes

**Ação:** 1349 Reforma de Parques

	2014-O	2015-R	2016-R	2017-R
<b>Total Financeiro por Ação:</b>	,00	,00	,00	,00

Sub-Ação	Produto	Unidade de Medida	Quantidade				
			2014-O	2015-R	2016-R	2017-R	
1	Reforma de Parques	Obra executada	Unidade				
<b>Unidade Orçamentária:</b> 2502 FUNDAÇÃO DE PARQUES MUNICIPAIS			25	0	0	0	



**NOROESTE**

**Área de Resultado:** Cidade Sustentável

<b>Programa:</b>	232 Movimento Respeito por BH				
<b>Ação:</b>	2855 Coordenação da Fiscalização Municipal				
		<b>2014-O</b>	<b>2015-R</b>	<b>2016-R</b>	<b>2017-R</b>
	<b>Total Financeiro por Ação:</b>	,00	,00	,00	,00

Sub-Ação	Produto	Unidade de Medida	Quantidade			
			2014-O	2015-R	2016-R	2017-R
6	Programa Operação Disque Sossego	Diligência realizada				
	<b>Unidade Orçamentária:</b>	2902 SECRETARIA MUNICIPAL ADJUNTA DE FISCALIZAÇÃO	264	264	264	264

<b>Programa:</b>	233 Manutenção da Cidade				
<b>Ação:</b>	1208 Conservação de Vias Urbanas				
		<b>2014-O</b>	<b>2015-R</b>	<b>2016-R</b>	<b>2017-R</b>
	<b>Total Financeiro por Ação:</b>	7.651.848,00	6.213.502,00	6.873.809,00	7.167.733,00

Sub-Ação	Produto	Unidade de Medida	Quantidade			
			2014-O	2015-R	2016-R	2017-R
2	Manutenção Preventiva e Corretiva de Pavimento	Serviço de manutenção				
	<b>Unidade Orçamentária:</b>	2702 SUPERINTENDÊNCIA DE DESENVOLVIMENTO DA CAPITAL	497	497	497	497
3	Restauração de Vias Urbanas	Atividade realizada				
	<b>Unidade Orçamentária:</b>	2702 SUPERINTENDÊNCIA DE DESENVOLVIMENTO DA CAPITAL	1	1	1	1

<b>Programa:</b>	233 Manutenção da Cidade				
<b>Ação:</b>	2811 Serviços de Manutenção de Praças, Jardins e Arborização da Cidade				
		<b>2014-O</b>	<b>2015-R</b>	<b>2016-R</b>	<b>2017-R</b>
	<b>Total Financeiro por Ação:</b>	2.097.885,00	1.430.300,00	1.501.815,00	1.576.906,00

Sub-Ação	Produto	Unidade de Medida	Quantidade			
			2014-O	2015-R	2016-R	2017-R
1	Preservação da Arborização Municipal	Procedimento realizado				
	<b>Unidade Orçamentária:</b>	2702 SUPERINTENDÊNCIA DE DESENVOLVIMENTO DA CAPITAL	1	1	1	1



**NOROESTE**

**Área de Resultado:** Cidade de Todos

**Programa:** 19 Proteção Social Básica

**Ação:** 2308 Serviço de Proteção e Atendimento Integral à Família

	2014-O	2015-R	2016-R	2017-R
<b>Total Financeiro por Ação:</b>	2.314.505,00	3.146.864,00	4.346.275,00	4.529.181,00

Sub-Ação	Produto	Unidade de Medida	Quantidade			
			2014-O	2015-R	2016-R	2017-R
2	Serviço de Proteção e Atendimento Integral à Família	Família referenciada				
<b>Unidade Orçamentária:</b> 1011 FUNDO MUNICIPAL DE ASSISTÊNCIA SOCIAL			25.000	25.000	30.000	30.000

**Programa:** 19 Proteção Social Básica

**Ação:** 2405 Serviços, Benefícios e Transferência de Renda

	2014-O	2015-R	2016-R	2017-R
<b>Total Financeiro por Ação:</b>	1.648.336,00	1.751.853,00	1.770.094,00	1.791.126,00

Sub-Ação	Produto	Unidade de Medida	Quantidade			
			2014-O	2015-R	2016-R	2017-R
1	Inserção, Acompanhamento das Famílias Beneficiárias dos Programas de Transferência de Renda e Benefícios Eventuais - Bas	Serviços Administrativos				
<b>Unidade Orçamentária:</b> 1011 FUNDO MUNICIPAL DE ASSISTÊNCIA SOCIAL			-	-	-	-
2	Concessão de Benefícios Eventuais	Benefício concedido				
<b>Unidade Orçamentária:</b> 1011 FUNDO MUNICIPAL DE ASSISTÊNCIA SOCIAL			10.114	11.213	11.774	11.774

**Programa:** 20 Proteção Social Especial

**Ação:** 2878 Serviço de Proteção Especial de Média Complexidade

	2014-O	2015-R	2016-R	2017-R
<b>Total Financeiro por Ação:</b>	1.652.714,00	1.083.658,00	1.096.387,00	1.110.626,00

Sub-Ação	Produto	Unidade de Medida	Quantidade			
			2014-O	2015-R	2016-R	2017-R
1	Serviço de Proteção e Atendimento Especializado às Famílias e Indivíduos - PAEFI/CREAS	Família acompanhada				
<b>Unidade Orçamentária:</b> 1011 FUNDO MUNICIPAL DE ASSISTÊNCIA SOCIAL			360	310	310	310
3	Serviço de Proteção aos Adolescentes em Cumprimento de Medidas Socioeducativas - LA/CREAS	Pessoa atendida				
<b>Unidade Orçamentária:</b> 1011 FUNDO MUNICIPAL DE ASSISTÊNCIA SOCIAL			0	126	126	126
4	Serviço de Proteção aos Adolescentes em Cumprimento de Medidas Socioeducativas - PSC/CREAS	Pessoa atendida				
<b>Unidade Orçamentária:</b> 1011 FUNDO MUNICIPAL DE ASSISTÊNCIA SOCIAL			0	176	176	176
6	Serviço Especializado em Abordagem Social /CREAS	Pessoa abordada				
<b>Unidade Orçamentária:</b> 1011 FUNDO MUNICIPAL DE ASSISTÊNCIA SOCIAL			200	200	200	200


**NOROESTE**
**Área de Resultado:** Cidade de Todos

**Programa:** 20 Proteção Social Especial

**Ação:** 2878 Serviço de Proteção Especial de Média Complexidade

	2014-O	2015-R	2016-R	2017-R
<b>Total Financeiro por Ação:</b>	1.652.714,00	1.083.658,00	1.096.387,00	1.110.626,00

Sub-Ação	Produto	Unidade de Medida	Quantidade			
			2014-O	2015-R	2016-R	2017-R
7	Serviço de Proteção Social Especial para Pessoas com Deficiência, Idosas e suas Famílias	Pessoa atendida				
	<b>Unidade Orçamentária:</b> 1011 FUNDO MUNICIPAL DE ASSISTÊNCIA SOCIAL		0	50	50	50

**Programa:** 101 Promoção e Democratização das Práticas de Esportes e Lazer

**Ação:** 2534 Implantação, Manutenção e Recuperação de Equipamentos Esportivos €

	2014-O	2015-R	2016-R	2017-R
<b>Total Financeiro por Ação:</b>	47.400,00	,00	49.150,00	49.150,00

Sub-Ação	Produto	Unidade de Medida	Quantidade			
			2014-O	2015-R	2016-R	2017-R
3	Adote um Equipamento Esportivo	Equipamento público adotado				
	<b>Unidade Orçamentária:</b> 3000 SECRETARIA MUNICIPAL DE ESPORTE E LAZER		1	1	1	1
7	Aquisição de Equipamento de Lazer	Equipamento Adquirido				
	<b>Unidade Orçamentária:</b> 3000 SECRETARIA MUNICIPAL DE ESPORTE E LAZER		4	0	3	3
8	Implantação de Equipamento de Lazer	Local/espaco implantado				
	<b>Unidade Orçamentária:</b> 3000 SECRETARIA MUNICIPAL DE ESPORTE E LAZER		4	0	3	3
9	Manutenção e Conservação de Equipamentos de Lazer	Equipamento implantado				
	<b>Unidade Orçamentária:</b> 3000 SECRETARIA MUNICIPAL DE ESPORTE E LAZER		4	0	3	3
10	Ação Integrada SMAES/SMED	Equipamento integrado				
	<b>Unidade Orçamentária:</b> 3000 SECRETARIA MUNICIPAL DE ESPORTE E LAZER		1	1	1	1

**Programa:** 113 Gestão da Política de Assistência Social

**Ação:** 2334 Gestão Compartilhada e Participação Social

	2014-O	2015-R	2016-R	2017-R
<b>Total Financeiro por Ação:</b>	,00	21.000,00	1.000,00	21.000,00

Sub-Ação	Produto	Unidade de Medida	Quantidade			
			2014-O	2015-R	2016-R	2017-R
2	Apoio aos Conselhos Municipais	Serviços Administrativos				
	<b>Unidade Orçamentária:</b> 1011 FUNDO MUNICIPAL DE ASSISTÊNCIA SOCIAL		-	-	-	-



**NOROESTE**

**Área de Resultado:** Cidade de Todos

<b>Programa:</b>	113	Gestão da Política de Assistência Social				
<b>Ação:</b>	2334	Gestão Compartilhada e Participação Social				
			<b>2014-O</b>	<b>2015-R</b>	<b>2016-R</b>	<b>2017-R</b>
		<b>Total Financeiro por Ação:</b>	,00	21.000,00	1.000,00	21.000,00

Sub-Ação	Produto	Unidade de Medida	Quantidade			
			2014-O	2015-R	2016-R	2017-R
3	Realização de Conferências	Evento realizado				
	<b>Unidade Orçamentária:</b>	1011 FUNDO MUNICIPAL DE ASSISTÊNCIA SOCIAL				
			0	1	0	1
28	Ampliação da participação popular nos conselhos regionais de assistência social CORAS	Participantes				
	<b>Unidade Orçamentária:</b>	1011 FUNDO MUNICIPAL DE ASSISTÊNCIA SOCIAL				
			0	100	100	100

<b>Programa:</b>	113	Gestão da Política de Assistência Social				
<b>Ação:</b>	2804	Gestão dos Equipamentos e Promoção Social				
			<b>2014-O</b>	<b>2015-R</b>	<b>2016-R</b>	<b>2017-R</b>
		<b>Total Financeiro por Ação:</b>	,00	126.500,00	143.500,00	148.270,00

Sub-Ação	Produto	Unidade de Medida	Quantidade			
			2014-O	2015-R	2016-R	2017-R
1	Gestão dos Equipamentos e Promoção Social	Serviços Administrativos				
	<b>Unidade Orçamentária:</b>	1011 FUNDO MUNICIPAL DE ASSISTÊNCIA SOCIAL				
			-	-	-	-

<b>Programa:</b>	123	Gestão da Política Social				
<b>Ação:</b>	2804	Gestão dos Equipamentos e Promoção Social				
			<b>2014-O</b>	<b>2015-R</b>	<b>2016-R</b>	<b>2017-R</b>
		<b>Total Financeiro por Ação:</b>	869.314,00	3.664.300,00	3.672.300,00	3.680.700,00

Sub-Ação	Produto	Unidade de Medida	Quantidade			
			2014-O	2015-R	2016-R	2017-R
1	Gestão dos Equipamentos e Promoção Social	Serviços Administrativos				
	<b>Unidade Orçamentária:</b>	1000 SECRETARIA MUNICIPAL DE POLÍTICAS SOCIAIS				
			-	-	-	-

<b>Programa:</b>	163	Promoção e Proteção às Crianças e Adolescentes e suas Famílias				
<b>Ação:</b>	2859	Ações para a Promoção e Proteção dos Direitos da Criança, Adolescent				
			<b>2014-O</b>	<b>2015-R</b>	<b>2016-R</b>	<b>2017-R</b>
		<b>Total Financeiro por Ação:</b>	558.277,00	540.000,00	551.116,00	561.866,00

Sub-Ação	Produto	Unidade de Medida	Quantidade			
			2014-O	2015-R	2016-R	2017-R
1	Apoio aos Conselhos Tutelares	Serviços Administrativos				
	<b>Unidade Orçamentária:</b>	1000 SECRETARIA MUNICIPAL DE POLÍTICAS SOCIAIS				
			-	-	-	-


**NOROESTE**
**Área de Resultado:** Cidade de Todos

<b>Programa:</b>	234 BH Cidadania e o SUAS - Sistema Único de Assistência Social				
<b>Ação:</b>	1220 Construção, Ampliação e Reforma de Unidades de Assistência Social	2014-O	2015-R	2016-R	2017-R
<b>Total Financeiro por Ação:</b>		,00	865.922,00	692.738,00	432.962,00

Sub-Ação	Produto	Unidade de Medida	Quantidade			
			2014-O	2015-R	2016-R	2017-R
1	Construção, Ampliação e Reforma de Unidades de Assistência Social	Obra executada				
<b>Unidade Orçamentária:</b>		2702 SUPERINTENDÊNCIA DE DESENVOLVIMENTO DA CAPITAL	0	1	1	1

<b>Programa:</b>	234 BH Cidadania e o SUAS - Sistema Único de Assistência Social				
<b>Ação:</b>	2804 Gestão dos Equipamentos e Promoção Social	2014-O	2015-R	2016-R	2017-R
<b>Total Financeiro por Ação:</b>		145.012,00	,00	145.012,00	145.012,00

Sub-Ação	Produto	Unidade de Medida	Quantidade			
			2014-O	2015-R	2016-R	2017-R
1	Gestão dos Equipamentos e Promoção Social	Serviços Administrativos				
<b>Unidade Orçamentária:</b>		1011 FUNDO MUNICIPAL DE ASSISTÊNCIA SOCIAL	-	-	-	-

<b>Programa:</b>	235 Programa de Atendimento ao Idoso				
<b>Ação:</b>	1213 Construção, Ampliação e Reforma de Equipamentos Esportivos e Áreas	2014-O	2015-R	2016-R	2017-R
<b>Total Financeiro por Ação:</b>		1.541.721,00	1.991.741,00	1.593.394,00	995.872,00

Sub-Ação	Produto	Unidade de Medida	Quantidade			
			2014-O	2015-R	2016-R	2017-R
1	Construção, Ampliação e Reforma de Equipamentos Esportivos e Áreas de Lazer	Próprio construído, ampliado, reformado ou mantido				
<b>Unidade Orçamentária:</b>		2702 SUPERINTENDÊNCIA DE DESENVOLVIMENTO DA CAPITAL	1	1	1	1

<b>Programa:</b>	238 Promoção do Esporte e do Lazer				
<b>Ação:</b>	1213 Construção, Ampliação e Reforma de Equipamentos Esportivos e Áreas	2014-O	2015-R	2016-R	2017-R
<b>Total Financeiro por Ação:</b>		2.762.576,00	6.558.989,00	5.247.193,00	6.015.083,00

Sub-Ação	Produto	Unidade de Medida	Quantidade			
			2014-O	2015-R	2016-R	2017-R
1	Construção, Ampliação e Reforma de Equipamentos Esportivos e Áreas de Lazer	Próprio construído, ampliado, reformado ou mantido				
<b>Unidade Orçamentária:</b>		2702 SUPERINTENDÊNCIA DE DESENVOLVIMENTO DA CAPITAL	5	2	1	1



**NOROESTE**

**Área de Resultado:** Cidade de Todos

**Programa:** 238 Promoção do Esporte e do Lazer

**Ação:** 2534 Implantação, Manutenção e Recuperação de Equipamentos Esportivos €

	2014-O	2015-R	2016-R	2017-R
<b>Total Financeiro por Ação:</b>	1.628.400,00	808.000,00	1.073.550,00	1.073.550,00

Sub-Ação	Produto	Unidade de Medida	Quantidade				
			2014-O	2015-R	2016-R	2017-R	
1	Manutenção, Conservação, Pequenas Reformas e Custeio de Equipamentos Esportivos	Equipamento Público Mantido	Unidade				
	<b>Unidade Orçamentária:</b> 3000 SECRETARIA MUNICIPAL DE ESPORTE E LAZER			8	8	9	9
4	Aquisição de Academias a Céu Aberto	Academia adquirida	Unidade				
	<b>Unidade Orçamentária:</b> 3000 SECRETARIA MUNICIPAL DE ESPORTE E LAZER			4	0	4	5
5	Ampliação do Programa Academias a Céu Aberto	Equipamento público com projeto implantado	Unidade				
	<b>Unidade Orçamentária:</b> 3000 SECRETARIA MUNICIPAL DE ESPORTE E LAZER			19	10	6	5
6	Manutenção e Custeio das Academias a Céu Aberto	Academia a Céu Aberto mantida	Unidade				
	<b>Unidade Orçamentária:</b> 3000 SECRETARIA MUNICIPAL DE ESPORTE E LAZER			39	42	54	54

**Área de Resultado:** Cultura

**Programa:** 154 Fomento, Incentivo e Desenvolvimento Cultural

**Ação:** 2371 Fomento e Estímulo à Cultura

	2014-O	2015-R	2016-R	2017-R
<b>Total Financeiro por Ação:</b>	187.208,00	83.000,00	83.000,00	83.000,00

Sub-Ação	Produto	Unidade de Medida	Quantidade				
			2014-O	2015-R	2016-R	2017-R	
1	Fomento à Produção e Difusão Cultural	Ação realizada	Unidade				
	<b>Unidade Orçamentária:</b> 207 FUNDAÇÃO MUNICIPAL DE CULTURA			537	548	571	597
2	Iniciativas de Formação e Qualificação na Área Cultural	Ação realizada	Unidade				
	<b>Unidade Orçamentária:</b> 207 FUNDAÇÃO MUNICIPAL DE CULTURA			56	59	62	67
4	Atendimento aos Usuários das Unidades (Bibliotecas, Centros Culturais, CCBH, MAP e Teatros)	Usuário atendido	Pessoa				
	<b>Unidade Orçamentária:</b> 207 FUNDAÇÃO MUNICIPAL DE CULTURA			13.397	18.223	18.223	18.223


**NOROESTE**
**Área de Resultado:** Cultura

**Programa:** 155 História, Memória e Patrimônio Cultural de Belo Horizonte

**Ação:** 2375 Identificação e Valorização do Patrimônio e das Identidades Culturais

	2014-O	2015-R	2016-R	2017-R
<b>Total Financeiro por Ação:</b>	38.700,00	20.000,00	20.000,00	20.000,00

Sub-Ação	Produto	Unidade de Medida	Quantidade			
			2014-O	2015-R	2016-R	2017-R
1	Preservação do Patrimônio Cultural	Bem preservado				
	<b>Unidade Orçamentária:</b> 207 FUNDAÇÃO MUNICIPAL DE CULTURA		2	0	0	0
2	Educação Patrimonial e Preservação da Memória Coletiva	Ação realizada				
	<b>Unidade Orçamentária:</b> 207 FUNDAÇÃO MUNICIPAL DE CULTURA		300	24	24	24
3	Atendimento aos Usuários de Serviços de Patrimônio	Usuário atendido				
	<b>Unidade Orçamentária:</b> 207 FUNDAÇÃO MUNICIPAL DE CULTURA		417	0	0	0
4	Aquisição e Desenvolvimento de Acervos	Acervo adquirido				
	<b>Unidade Orçamentária:</b> 207 FUNDAÇÃO MUNICIPAL DE CULTURA		800	310	310	310
5	Tratamento e Preservação de Acervos	Acervo preservado				
	<b>Unidade Orçamentária:</b> 207 FUNDAÇÃO MUNICIPAL DE CULTURA		883	974	1.064	1.111

**Programa:** 239 Rede BH Cultural

**Ação:** 1215 Construção, Ampliação e Reforma de Unidades de Cultura

	2014-O	2015-R	2016-R	2017-R
<b>Total Financeiro por Ação:</b>	156.973,00	179.712,00	150.958,00	94.348,00

Sub-Ação	Produto	Unidade de Medida	Quantidade			
			2014-O	2015-R	2016-R	2017-R
1	Construção, Ampliação e Reforma de Unidades de Cultura	Obra executada				
	<b>Unidade Orçamentária:</b> 2702 SUPERINTENDÊNCIA DE DESENVOLVIMENTO DA CAPITAL		2	1	1	1

**Programa:** 239 Rede BH Cultural

**Ação:** 1339 Requalificação dos Espaços e Serviços da Cultura

	2014-O	2015-R	2016-R	2017-R
<b>Total Financeiro por Ação:</b>	1.066.932,00	221.510,00	,00	,00

Sub-Ação	Produto	Unidade de Medida	Quantidade			
			2014-O	2015-R	2016-R	2017-R
2	Implantação do Espaço Cênico Alípio de Melo	Equipamento público implantado				
	<b>Unidade Orçamentária:</b> 207 FUNDAÇÃO MUNICIPAL DE CULTURA		1	0	0	0


**NOROESTE**
**Área de Resultado:** Cultura

**Programa:** 239 Rede BH Cultural

**Ação:** 1339 Requalificação dos Espaços e Serviços da Cultura

	2014-O	2015-R	2016-R	2017-R
<b>Total Financeiro por Ação:</b>	1.066.932,00	221.510,00	,00	,00

Sub-Ação	Produto	Unidade de Medida	Quantidade				
			2014-O	2015-R	2016-R	2017-R	
9	Reimplantação do Centro Cultural Liberalino Alves de Oliveira em conjunto com a Biblioteca São Cristóvão	Equipamento público requalificado	Unidade				
	<b>Unidade Orçamentária:</b> 207 FUNDAÇÃO MUNICIPAL DE CULTURA			1	1	0	0

	2014-O	2015-R	2016-R	2017-R
<b>Total Financeiro por U.A.:</b>	358.183.415,00	373.439.724,00	393.736.138,00	398.107.041,00



**PREFEITURA  
BELO HORIZONTE**

**REGIONAL  
NORTE**





**NORTE**

**Área de Resultado:** Cidade Saudável

**Programa:** 28 Vigilância em Saúde

**Ação:** 2829 Vigilância em Saúde

	2014-O	2015-R	2016-R	2017-R
<b>Total Financeiro por Ação:</b>	,00	2.462.000,00	2.462.000,00	2.462.000,00

Sub-Ação	Produto	Unidade de Medida	Quantidade				
			2014-O	2015-R	2016-R	2017-R	
5	Gestão de Recursos Humanos	Serviços Administrativos	Metas administrativas				
<b>Unidade Orçamentária:</b> 2302 FUNDO MUNICIPAL DE SAÚDE				-	-	-	-

**Programa:** 114 Rede de Cuidados Especializados Complementares à Saúde

**Ação:** 2891 Rede Própria de Cuidados Especializados Complementares à Saúde - A

	2014-O	2015-R	2016-R	2017-R
<b>Total Financeiro por Ação:</b>	386.788,00	3.061.000,00	3.351.000,00	3.524.000,00

Sub-Ação	Produto	Unidade de Medida	Quantidade				
			2014-O	2015-R	2016-R	2017-R	
6	Gestão de Recursos Humanos	Serviços Administrativos	Metas administrativas				
<b>Unidade Orçamentária:</b> 2302 FUNDO MUNICIPAL DE SAÚDE				-	-	-	-

**Programa:** 117 Gestão do SUS-BH

**Ação:** 2895 Suporte Logístico

	2014-O	2015-R	2016-R	2017-R
<b>Total Financeiro por Ação:</b>	7.376.896,00	9.127.157,00	9.368.257,00	9.707.257,00

Sub-Ação	Produto	Unidade de Medida	Quantidade				
			2014-O	2015-R	2016-R	2017-R	
3	Serviços de Apoio à Rede Própria do SUS-BH	Serviços Administrativos	Metas administrativas				
<b>Unidade Orçamentária:</b> 2302 FUNDO MUNICIPAL DE SAÚDE				-	-	-	-
4	Manutenção dos Equipamentos, Mobiliários e Prediais	Serviços Administrativos	Metas administrativas				
<b>Unidade Orçamentária:</b> 2302 FUNDO MUNICIPAL DE SAÚDE				-	-	-	-
5	Gestão dos Recursos Humanos	Serviços Administrativos	Metas administrativas				
<b>Unidade Orçamentária:</b> 2302 FUNDO MUNICIPAL DE SAÚDE				-	-	-	-



**NORTE**

**Área de Resultado:** Cidade Saudável

**Programa:** 157 Atenção Primária à Saúde (APS)

**Ação:** 1371 Parcerias Público Privadas, Concessões e Operações Urbanas

	2014-O	2015-R	2016-R	2017-R
<b>Total Financeiro por Ação:</b>	610.000,00	,00	,00	,00

Sub-Ação	Produto	Unidade de Medida	Quantidade				
			2014-O	2015-R	2016-R	2017-R	
5	Parceria Público-Privada dos Centros de Saúde / Unidades Básicas de Saúde	Atividade implantada	Unidade				
<b>Unidade Orçamentária:</b> 2302 FUNDO MUNICIPAL DE SAÚDE			0	0	0	0	

**Programa:** 157 Atenção Primária à Saúde (APS)

**Ação:** 2690 Saúde da Família

	2014-O	2015-R	2016-R	2017-R
<b>Total Financeiro por Ação:</b>	93.352.350,00	61.136.400,00	72.785.500,00	76.117.500,00

Sub-Ação	Produto	Unidade de Medida	Quantidade				
			2014-O	2015-R	2016-R	2017-R	
10	Gestão de Recursos Humanos	Serviços Administrativos	Metas administrativas				
<b>Unidade Orçamentária:</b> 2302 FUNDO MUNICIPAL DE SAÚDE			-	-	-	-	

**Programa:** 202 Saúde da Família

**Ação:** 1371 Parcerias Público Privadas, Concessões e Operações Urbanas

	2014-O	2015-R	2016-R	2017-R
<b>Total Financeiro por Ação:</b>	,00	11.440.600,00	10.427.500,00	,00

Sub-Ação	Produto	Unidade de Medida	Quantidade				
			2014-O	2015-R	2016-R	2017-R	
6	Centros de Saúde/Unidades Básicas de Saúde em Funcionamento - Qualificação da infraestrutura	Unidades com serviço disponível	Unidade				
<b>Unidade Orçamentária:</b> 2302 FUNDO MUNICIPAL DE SAÚDE			0	6	6	0	

**Programa:** 203 Melhoria do Atendimento Hospitalar e Especializado

**Ação:** 2893 Rede de Urgência

	2014-O	2015-R	2016-R	2017-R
<b>Total Financeiro por Ação:</b>	12.970.707,00	,00	,00	,00

Sub-Ação	Produto	Unidade de Medida	Quantidade				
			2014-O	2015-R	2016-R	2017-R	
5	Gestão de Recursos Humanos	Serviços Administrativos	Metas administrativas				
<b>Unidade Orçamentária:</b> 2302 FUNDO MUNICIPAL DE SAÚDE			-	-	-	-	



**NORTE**

**Área de Resultado:** Cidade Saudável

**Programa:** 203 Melhoria do Atendimento Hospitalar e Especializado

**Ação:** 2894 Rede Hospitalar

	2014-O	2015-R	2016-R	2017-R
<b>Total Financeiro por Ação:</b>	,00	13.117.700,00	14.519.000,00	15.248.000,00

Sub-Ação	Produto	Unidade de Medida	Quantidade			
			2014-O	2015-R	2016-R	2017-R
13	Gestão de Recursos Humanos	Serviços Administrativos				
<b>Unidade Orçamentária:</b> 2302 FUNDO MUNICIPAL DE SAÚDE			-	-	-	-

**Programa:** 204 Gestão e Regionalização da Saúde

**Ação:** 1216 Construção, Ampliação e Reforma de Unidades de Saúde

	2014-O	2015-R	2016-R	2017-R
<b>Total Financeiro por Ação:</b>	14.449.354,00	3.903.952,00	,00	,00

Sub-Ação	Produto	Unidade de Medida	Quantidade			
			2014-O	2015-R	2016-R	2017-R
1	Construção, Ampliação e Reforma de Unidades de Saúde	Obra executada				
<b>Unidade Orçamentária:</b> 2302 FUNDO MUNICIPAL DE SAÚDE			1	0	2	0

**Programa:** 204 Gestão e Regionalização da Saúde

**Ação:** 2334 Gestão Compartilhada e Participação Social

	2014-O	2015-R	2016-R	2017-R
<b>Total Financeiro por Ação:</b>	20.472,00	83.700,00	83.700,00	83.700,00

Sub-Ação	Produto	Unidade de Medida	Quantidade			
			2014-O	2015-R	2016-R	2017-R
2	Apoio aos Conselhos Municipais	Serviços Administrativos				
<b>Unidade Orçamentária:</b> 2302 FUNDO MUNICIPAL DE SAÚDE			-	-	-	-
3	Realização de Conferências	Evento realizado				
<b>Unidade Orçamentária:</b> 2302 FUNDO MUNICIPAL DE SAÚDE			0	0	0	0


**NORTE**
**Área de Resultado: Educação**
**Programa:** 140 Gestão e Operacionalização da Política Educacional

**Ação:** 2046 Gestão Descentralizada da Educação

	2014-O	2015-R	2016-R	2017-R
<b>Total Financeiro por Ação:</b>	17.398.334,00	24.658.495,00	9.389.390,00	9.389.390,00

Sub-Ação	Produto	Unidade de Medida	Quantidade			
			2014-O	2015-R	2016-R	2017-R
1	Assistência ao Educando, Conservação de Unidades Escolares da Educação Infantil <b>Unidade Orçamentária:</b> 2200 SECRETARIA MUNICIPAL DE EDUCAÇÃO	Escola contemplada Unidade	16	20	27	27
2	Assistência ao Educando, Conservação de Unidades Escolares do Ensino Fundamental <b>Unidade Orçamentária:</b> 2200 SECRETARIA MUNICIPAL DE EDUCAÇÃO	Escola contemplada Unidade	21	19	25	25
3	Assistência ao Educando, Conservação de Unidades Escolares - Educação de Jovens e Adultos <b>Unidade Orçamentária:</b> 2200 SECRETARIA MUNICIPAL DE EDUCAÇÃO	Escola contemplada Unidade	13	13	13	13
4	PAP - Projeto de Ação Pedagógica - Educação Infantil <b>Unidade Orçamentária:</b> 2200 SECRETARIA MUNICIPAL DE EDUCAÇÃO	Escola contemplada escola	16	20	27	27
5	PAP - Projeto de Ação Pedagógica - Ensino Fundamental <b>Unidade Orçamentária:</b> 2200 SECRETARIA MUNICIPAL DE EDUCAÇÃO	Escola contemplada Unidade	21	19	25	25
6	PAP - Projeto de Ação Pedagógica - EJA <b>Unidade Orçamentária:</b> 2200 SECRETARIA MUNICIPAL DE EDUCAÇÃO	Escola contemplada Unidade	13	13	13	13
9	Revitalização de Unidades Escolares da Educação Infantil <b>Unidade Orçamentária:</b> 2200 SECRETARIA MUNICIPAL DE EDUCAÇÃO	Escola contemplada Unidade	16	20	27	27
10	Revitalização de Unidades Escolares do Ensino Fundamental <b>Unidade Orçamentária:</b> 2200 SECRETARIA MUNICIPAL DE EDUCAÇÃO	Escola contemplada Unidade	21	19	25	25

**Programa:** 140 Gestão e Operacionalização da Política Educacional

**Ação:** 2080 Administração do Ensino Fundamental

	2014-O	2015-R	2016-R	2017-R
<b>Total Financeiro por Ação:</b>	87.816.239,00	81.992.097,00	75.463.373,00	79.109.015,00

Sub-Ação	Produto	Unidade de Medida	Quantidade			
			2014-O	2015-R	2016-R	2017-R
1	Administração do Ensino Fundamental <b>Unidade Orçamentária:</b> 2200 SECRETARIA MUNICIPAL DE EDUCAÇÃO	Aluno matriculado Pessoa	15.647	17.597	17.597	17.597
2	Pré-Conferência Municipal de Educação <b>Unidade Orçamentária:</b> 2200 SECRETARIA MUNICIPAL DE EDUCAÇÃO	Evento realizado Unidade	1	1	1	1


**NORTE**
**Área de Resultado:** Educação

**Programa:** 140 Gestão e Operacionalização da Política Educacional

**Ação:** 2503 Gestão do Programa Bolsa Escola

	2014-O	2015-R	2016-R	2017-R
<b>Total Financeiro por Ação:</b>	132.000,00	120.000,00	120.000,00	120.000,00

Sub-Ação	Produto	Unidade de Medida	Quantidade			
			2014-O	2015-R	2016-R	2017-R
2	Manutenção das Atividades do Bolsa Escola Municipal	Família beneficiada				
<b>Unidade Orçamentária:</b> 2200 SECRETARIA MUNICIPAL DE EDUCAÇÃO			194	99	99	99

**Programa:** 140 Gestão e Operacionalização da Política Educacional

**Ação:** 2542 Administração da Educação Infantil

	2014-O	2015-R	2016-R	2017-R
<b>Total Financeiro por Ação:</b>	12.675.570,00	35.219.525,00	36.944.422,00	38.756.181,00

Sub-Ação	Produto	Unidade de Medida	Quantidade			
			2014-O	2015-R	2016-R	2017-R
1	Administração da Educação Infantil	Aluno matriculado				
<b>Unidade Orçamentária:</b> 2200 SECRETARIA MUNICIPAL DE EDUCAÇÃO			2.661	5.000	3.113	6.469

**Programa:** 140 Gestão e Operacionalização da Política Educacional

**Ação:** 2700 Operação e Manutenção da Educação

	2014-O	2015-R	2016-R	2017-R
<b>Total Financeiro por Ação:</b>	7.126.210,00	9.086.356,00	32.107.909,00	32.170.356,00

Sub-Ação	Produto	Unidade de Medida	Quantidade			
			2014-O	2015-R	2016-R	2017-R
1	Fornecimento de Kits Escolares - Educação Infantil	Aluno beneficiado				
<b>Unidade Orçamentária:</b> 2200 SECRETARIA MUNICIPAL DE EDUCAÇÃO			7.640	7.715	10.585	10.585
2	Fornecimento de Kits Escolares - Ensino Fundamental	Aluno beneficiado				
<b>Unidade Orçamentária:</b> 2200 SECRETARIA MUNICIPAL DE EDUCAÇÃO			13.793	14.753	21.017	21.017
3	Fornecimento de Kits Escolares - EJA	Aluno beneficiado				
<b>Unidade Orçamentária:</b> 2200 SECRETARIA MUNICIPAL DE EDUCAÇÃO			1.749	1.679	1.679	1.679
8	Operação e Manutenção da Educação - Educação Infantil	Aluno beneficiado				
<b>Unidade Orçamentária:</b> 2200 SECRETARIA MUNICIPAL DE EDUCAÇÃO			5.499	5.400	8.270	8.270
9	Operação e Manutenção da Educação - Educação de Jovens e Adultos	Aluno beneficiado				
<b>Unidade Orçamentária:</b> 2200 SECRETARIA MUNICIPAL DE EDUCAÇÃO			1.749	1.679	1.679	1.679


**NORTE**
**Área de Resultado:** Educação

**Programa:** 140 Gestão e Operacionalização da Política Educacional

**Ação:** 2700 Operação e Manutenção da Educação

	2014-O	2015-R	2016-R	2017-R
<b>Total Financeiro por Ação:</b>	7.126.210,00	9.086.356,00	32.107.909,00	32.170.356,00

Sub-Ação	Produto	Unidade de Medida	Quantidade			
			2014-O	2015-R	2016-R	2017-R
10	Operação e Manutenção da Educação - Ensino Fundamental	Aluno beneficiado				
	<b>Unidade Orçamentária:</b> 2200 SECRETARIA MUNICIPAL DE EDUCAÇÃO		13.793	14.753	21.017	21.017

**Programa:** 140 Gestão e Operacionalização da Política Educacional

**Ação:** 2885 Transporte Escolar

	2014-O	2015-R	2016-R	2017-R
<b>Total Financeiro por Ação:</b>	1.224.391,00	1.948.545,00	2.065.458,00	2.189.385,00

Sub-Ação	Produto	Unidade de Medida	Quantidade			
			2014-O	2015-R	2016-R	2017-R
1	Transporte Escolar	Aluno beneficiado				
	<b>Unidade Orçamentária:</b> 2200 SECRETARIA MUNICIPAL DE EDUCAÇÃO		11.520	1.008	1.008	1.008

**Programa:** 140 Gestão e Operacionalização da Política Educacional

**Ação:** 2888 Convênio com Instituições de Educação Infantil

	2014-O	2015-R	2016-R	2017-R
<b>Total Financeiro por Ação:</b>	6.927.669,00	8.524.418,00	9.763.913,00	10.306.066,00

Sub-Ação	Produto	Unidade de Medida	Quantidade			
			2014-O	2015-R	2016-R	2017-R
2	Gestão de Convênio com Instituições de Educação Infantil	Aluno beneficiado				
	<b>Unidade Orçamentária:</b> 2200 SECRETARIA MUNICIPAL DE EDUCAÇÃO		2.200	2.266	2.709	2.782

**Programa:** 205 Expansão da Educação Infantil

**Ação:** 1211 Construção, Ampliação e Reforma de Unidades de Ensino

	2014-O	2015-R	2016-R	2017-R
<b>Total Financeiro por Ação:</b>	7.463.830,00	5.703.072,00	5.070.372,00	4.121.322,00

Sub-Ação	Produto	Unidade de Medida	Quantidade			
			2014-O	2015-R	2016-R	2017-R
1	Construção, Ampliação e Reforma de Unidades de Ensino	UMEI / Escola Infantil reformada/implantada				
	<b>Unidade Orçamentária:</b> 2702 SUPERINTENDÊNCIA DE DESENVOLVIMENTO DA CAPITAL		4	1	1	0


**NORTE**
**Área de Resultado:** Educação

**Programa:** 205 Expansão da Educação Infantil

**Ação:** 2707 Aquisição e Instalação de Equipamentos

	2014-O	2015-R	2016-R	2017-R
<b>Total Financeiro por Ação:</b>	1.350.822,00	14.000,00	938.500,00	9.000,00

Sub-Ação	Produto	Unidade de Medida	Quantidade			
			2014-O	2015-R	2016-R	2017-R
1	Aquisição e Instalação de Equipamentos	Escola Equipada				
	<b>Unidade Orçamentária:</b> 2200 SECRETARIA MUNICIPAL DE EDUCAÇÃO		5	4	1	1
2	Implantação de Sistemas de Rede de Informática	Escola Informatizada				
	<b>Unidade Orçamentária:</b> 2200 SECRETARIA MUNICIPAL DE EDUCAÇÃO		5	4	0	0

**Programa:** 206 Expansão da Escola Integrada

**Ação:** 1211 Construção, Ampliação e Reforma de Unidades de Ensino

	2014-O	2015-R	2016-R	2017-R
<b>Total Financeiro por Ação:</b>	10.919.765,00	14.820.555,00	12.999.855,00	10.268.804,00

Sub-Ação	Produto	Unidade de Medida	Quantidade			
			2014-O	2015-R	2016-R	2017-R
4	Construção, Ampliação e Reforma de Unidades de Ensino	Escola Ensino Fundamental construída/reformada				
	<b>Unidade Orçamentária:</b> 2702 SUPERINTENDÊNCIA DE DESENVOLVIMENTO DA CAPITAL		8	5	3	3

**Programa:** 206 Expansão da Escola Integrada

**Ação:** 2702 Gestão do Programa Escola Integrada

	2014-O	2015-R	2016-R	2017-R
<b>Total Financeiro por Ação:</b>	15.389.650,00	5.621.320,00	23.711.744,00	25.098.493,00

Sub-Ação	Produto	Unidade de Medida	Quantidade			
			2014-O	2015-R	2016-R	2017-R
2	Atendimento do Programa Escola Integrada	vaga ofertada				
	<b>Unidade Orçamentária:</b> 2200 SECRETARIA MUNICIPAL DE EDUCAÇÃO		7.777	7.076	10.131	10.131
4	Manutenção de Convênios com Instituições - Ensino Fundamental	Aluno beneficiado				
	<b>Unidade Orçamentária:</b> 2200 SECRETARIA MUNICIPAL DE EDUCAÇÃO		1.120	1.120	1.120	1.120
5	Programa Escola Aberta - Ampliação do Atendimento	Participações				
	<b>Unidade Orçamentária:</b> 2200 SECRETARIA MUNICIPAL DE EDUCAÇÃO		170.182	187.000	194.080	194.080
6	Programa Escola nas Férias	Participações				
	<b>Unidade Orçamentária:</b> 2200 SECRETARIA MUNICIPAL DE EDUCAÇÃO		10.000	11.040	11.480	11.480



**NORTE**

**Área de Resultado:** Educação

**Programa:** 206 Expansão da Escola Integrada

**Ação:** 2702 Gestão do Programa Escola Integrada

	2014-O	2015-R	2016-R	2017-R
<b>Total Financeiro por Ação:</b>	15.389.650,00	5.621.320,00	23.711.744,00	25.098.493,00

Sub-Ação	Produto	Unidade de Medida	Quantidade			
			2014-O	2015-R	2016-R	2017-R
12 Projeto BH para Crianças	Participações	Unidade				
<b>Unidade Orçamentária:</b> 2200 SECRETARIA MUNICIPAL DE EDUCAÇÃO			20.000	20.000	20.000	20.000

**Programa:** 206 Expansão da Escola Integrada

**Ação:** 2707 Aquisição e Instalação de Equipamentos

	2014-O	2015-R	2016-R	2017-R
<b>Total Financeiro por Ação:</b>	2.690.157,00	,00	,00	,00

Sub-Ação	Produto	Unidade de Medida	Quantidade			
			2014-O	2015-R	2016-R	2017-R
1 Aquisição e Instalação de Equipamentos	Escola Equipada	Unidade				
<b>Unidade Orçamentária:</b> 2200 SECRETARIA MUNICIPAL DE EDUCAÇÃO			21	0	0	0

**Programa:** 207 Melhoria da Qualidade da Educação

**Ação:** 2885 Transporte Escolar

	2014-O	2015-R	2016-R	2017-R
<b>Total Financeiro por Ação:</b>	527.040,00	551.552,00	584.645,00	619.724,00

Sub-Ação	Produto	Unidade de Medida	Quantidade			
			2014-O	2015-R	2016-R	2017-R
2 Transporte Acessível	Aluno beneficiado	Pessoa				
<b>Unidade Orçamentária:</b> 2200 SECRETARIA MUNICIPAL DE EDUCAÇÃO			65	65	96	96

**Programa:** 207 Melhoria da Qualidade da Educação

**Ação:** 2886 Gestão da Melhoria da Qualidade da Educação

	2014-O	2015-R	2016-R	2017-R
<b>Total Financeiro por Ação:</b>	,00	22.705,00	22.705,00	22.705,00

Sub-Ação	Produto	Unidade de Medida	Quantidade			
			2014-O	2015-R	2016-R	2017-R
7 Implementação do Projeto Arte na Escola	Escola contemplada	Unidade				
<b>Unidade Orçamentária:</b> 2200 SECRETARIA MUNICIPAL DE EDUCAÇÃO			0	19	20	20


**NORTE**
**Área de Resultado:** Prosperidade

**Programa:** 218 Turismo em BH

**Ação:** 2629 Promoção e Desenvolvimento do Turismo de Negócios e Apoio à Eventc

	2014-O	2015-R	2016-R	2017-R
<b>Total Financeiro por Ação:</b>	206.222,00	191.774,00	201.363,00	211.431,00

Sub-Ação	Produto	Unidade de Medida	Quantidade			
			2014-O	2015-R	2016-R	2017-R
10 Arraial de Belô	Evento realizado	Unidade				
<b>Unidade Orçamentária:</b> 2805	EMPRESA MUNICIPAL DE TURISMO DE BELO HORIZONTE S/A		1	1	1	1
14 Carnaval de Belo Horizonte	Evento realizado	Unidade				
<b>Unidade Orçamentária:</b> 2805	EMPRESA MUNICIPAL DE TURISMO DE BELO HORIZONTE S/A		1	1	1	1
25 Apoio aos Blocos Carnavalescos de Belo Horizonte	Evento realizado	Unidade				
<b>Unidade Orçamentária:</b> 2805	EMPRESA MUNICIPAL DE TURISMO DE BELO HORIZONTE S/A		0	1	1	1

**Área de Resultado:** Cidade com Todas Vilas Vivas

**Programa:** 225 Vila Viva

**Ação:** 1231 Melhorias Urbanas em Assentamentos Precários

	2014-O	2015-R	2016-R	2017-R
<b>Total Financeiro por Ação:</b>	,00	12.789.738,00	23.165.547,00	2.252.040,00

Sub-Ação	Produto	Unidade de Medida	Quantidade			
			2014-O	2015-R	2016-R	2017-R
4 Orçamento Participativo - Empreendimento	Empreendimento concluído	Unidade				
<b>Unidade Orçamentária:</b> 2704	FUNDO MUNICIPAL DE HABITAÇÃO POPULAR		0	1	2	2
8 Ações Sociais em Assentamentos Precários	Atendimento realizado	Unidade				
<b>Unidade Orçamentária:</b> 2704	FUNDO MUNICIPAL DE HABITAÇÃO POPULAR		0	600	600	0
15 Implantação do Vila Viva - Aglomerado Aeroporto/São Tomaz	Obra executada	Percentual de execução				
<b>Unidade Orçamentária:</b> 2704	FUNDO MUNICIPAL DE HABITAÇÃO POPULAR		0	18	30	0
24 Produção de Unidades Habitacionais - Reassentamento	Unidade habitacional construída	Unidade				
<b>Unidade Orçamentária:</b> 2704	FUNDO MUNICIPAL DE HABITAÇÃO POPULAR		0	176	176	0
26 Reassentamento/Indenizações - Programa Vila Viva	Atendimento realizado	Unidade				
<b>Unidade Orçamentária:</b> 2704	FUNDO MUNICIPAL DE HABITAÇÃO POPULAR		0	37	31	0


**NORTE**
**Área de Resultado:** Cidade com Todas Vilas Vivas

**Programa:** 226 Habitação

**Ação:** 1207 Produção de Moradias

	2014-O	2015-R	2016-R	2017-R
<b>Total Financeiro por Ação:</b>	,00	,00	,00	,00

Sub-Ação	Produto	Unidade de Medida	Quantidade				
			2014-O	2015-R	2016-R	2017-R	
3	Produção de Moradias do Programa Minha Casa Minha Vida	Unidade habitacional entregue	Unidade				
<b>Unidade Orçamentária:</b> 2704 FUNDO MUNICIPAL DE HABITAÇÃO POPULAR			0	58	11.202	1.230	

**Área de Resultado:** Cidade Compartilhada

**Programa:** 227 Orçamento Participativo e Gestão Compartilhada

**Ação:** 2334 Gestão Compartilhada e Participação Social

	2014-O	2015-R	2016-R	2017-R
<b>Total Financeiro por Ação:</b>	126.760,00	16.000,00	16.000,00	16.000,00

Sub-Ação	Produto	Unidade de Medida	Quantidade				
			2014-O	2015-R	2016-R	2017-R	
9	Fornecimento de Infraestrutura para Realização dos OPs Regionais e Digitais	OP Realizado	Unidade				
<b>Unidade Orçamentária:</b> 2003 SECRETARIA MUNICIPAL ADJUNTA DE GESTÃO COMPARTILHADA			1	0	1	0	
15	Apoio as COMFORÇAS Regionais e Municipal	Reunião realizada	Unidade				
<b>Unidade Orçamentária:</b> 2003 SECRETARIA MUNICIPAL ADJUNTA DE GESTÃO COMPARTILHADA			11	11	11	11	

**Área de Resultado:** Cidade Sustentável

**Programa:** 46 Operacionalização e Modernização da Limpeza Pública

**Ação:** 2539 Execução dos Serviços de Limpeza Urbana

	2014-O	2015-R	2016-R	2017-R
<b>Total Financeiro por Ação:</b>	8.840.639,00	10.261.397,00	10.412.844,00	10.571.107,00

Sub-Ação	Produto	Unidade de Medida	Quantidade				
			2014-O	2015-R	2016-R	2017-R	
4	Cobertura dos Serviços de Limpeza de Vias em Áreas Urbanas	Sarjeta varrida	Kilômetro				
<b>Unidade Orçamentária:</b> 2903 SUPERINTENDÊNCIA DE LIMPEZA URBANA			43.948	43.948	43.948	43.948	
7	Execução de Serviços de Limpeza Urbana - Multitarefa	Resíduo coletado	Tonelada				
<b>Unidade Orçamentária:</b> 2903 SUPERINTENDÊNCIA DE LIMPEZA URBANA			15.114	21.753	23.112	24.471	


**NORTE**
**Área de Resultado:** Cidade Sustentável

**Programa:** 59 Gerenciamento do Controle Urbano

**Ação:** 2855 Coordenação da Fiscalização Municipal

	2014-O	2015-R	2016-R	2017-R
<b>Total Financeiro por Ação:</b>	330.196,00	,00	,00	,00

Sub-Ação	Produto	Unidade de Medida	Quantidade				
			2014-O	2015-R	2016-R	2017-R	
1	Coordenação da Fiscalização Municipal	Fiscal ativo	Unidade				
<b>Unidade Orçamentária:</b> 2902 SECRETARIA MUNICIPAL ADJUNTA DE FISCALIZAÇÃO			31	0	0	0	

**Programa:** 59 Gerenciamento do Controle Urbano

**Ação:** 2890 Serviços de Fiscalização Urbana

	2014-O	2015-R	2016-R	2017-R
<b>Total Financeiro por Ação:</b>	3.339.194,00	3.926.731,00	3.935.492,00	3.978.638,00

Sub-Ação	Produto	Unidade de Medida	Quantidade				
			2014-O	2015-R	2016-R	2017-R	
1	Serviços de Fiscalização Urbana	Vistoria realizada	Unidade				
<b>Unidade Orçamentária:</b> 2902 SECRETARIA MUNICIPAL ADJUNTA DE FISCALIZAÇÃO			11.388	11.388	11.388	11.388	

**Programa:** 72 Planejamento, Monitoramento e Gerenciamento dos Parques e Necrópoles

**Ação:** 2812 Gestão Operacional dos Parques Municipais

	2014-O	2015-R	2016-R	2017-R
<b>Total Financeiro por Ação:</b>	1.736.200,00	1.649.000,00	1.675.880,00	1.805.000,00

Sub-Ação	Produto	Unidade de Medida	Quantidade				
			2014-O	2015-R	2016-R	2017-R	
1	Manutenção e recuperação em parques e CEVAE's	Unidade mantida	Unidade				
<b>Unidade Orçamentária:</b> 2502 FUNDAÇÃO DE PARQUES MUNICIPAIS			5	5	5	5	

**Programa:** 72 Planejamento, Monitoramento e Gerenciamento dos Parques e Necrópoles

**Ação:** 2816 Administração de Necrópoles

	2014-O	2015-R	2016-R	2017-R
<b>Total Financeiro por Ação:</b>	883.000,00	649.330,00	649.330,00	649.330,00

Sub-Ação	Produto	Unidade de Medida	Quantidade				
			2014-O	2015-R	2016-R	2017-R	
1	Manutenção de Necrópoles	Unidade mantida	Unidade				
<b>Unidade Orçamentária:</b> 2502 FUNDAÇÃO DE PARQUES MUNICIPAIS			1	1	1	1	


**NORTE**
**Área de Resultado:** Cidade Sustentável

**Programa:** 72 Planejamento, Monitoramento e Gerenciamento dos Parques e Necrópoles

**Ação:** 2817 Educação Ambiental e Promoção de Eventos

	2014-O	2015-R	2016-R	2017-R
<b>Total Financeiro por Ação:</b>	,00	19.248,00	19.248,00	19.248,00

Sub-Ação	Produto	Unidade de Medida	Quantidade				
			2014-O	2015-R	2016-R	2017-R	
1	Realização de Atividades de Educação Ambiental e Eventos	Atividade/evento realizado	Unidade				
<b>Unidade Orçamentária:</b> 2502 FUNDAÇÃO DE PARQUES MUNICIPAIS			0	1	1	1	

**Programa:** 228 Coleta, Destinação e Tratamento de Resíduos Sólidos

**Ação:** 2537 Tratamento e Destinação de Resíduos Sólidos

	2014-O	2015-R	2016-R	2017-R
<b>Total Financeiro por Ação:</b>	,00	,00	,00	,00

Sub-Ação	Produto	Unidade de Medida	Quantidade				
			2014-O	2015-R	2016-R	2017-R	
6	Operacionalização de Unidades de Recebimento de Pequenos Volumes - URPV's	Serviço de Operação	Unidade				
<b>Unidade Orçamentária:</b> 2903 SUPERINTENDÊNCIA DE LIMPEZA URBANA			0	4	5	5	

**Programa:** 228 Coleta, Destinação e Tratamento de Resíduos Sólidos

**Ação:** 2538 Execução dos Serviços de Coleta de Resíduos

	2014-O	2015-R	2016-R	2017-R
<b>Total Financeiro por Ação:</b>	4.290.145,00	7.091.192,00	7.091.192,00	7.091.192,00

Sub-Ação	Produto	Unidade de Medida	Quantidade				
			2014-O	2015-R	2016-R	2017-R	
1	Coleta de Resíduos Sólidos	Massa coletada	Tonelada				
<b>Unidade Orçamentária:</b> 2903 SUPERINTENDÊNCIA DE LIMPEZA URBANA			64.113	61.716	61.512	61.308	

**Programa:** 231 Parques e Áreas Verdes

**Ação:** 1202 Construção e Ampliação de Praças, Parques e Canteiros

	2014-O	2015-R	2016-R	2017-R
<b>Total Financeiro por Ação:</b>	,00	2.719.974,00	3.870.400,00	4.619.000,00

Sub-Ação	Produto	Unidade de Medida	Quantidade				
			2014-O	2015-R	2016-R	2017-R	
1	Construção e Ampliação de Praças, Parques e Canteiros	Obra executada	Unidade				
<b>Unidade Orçamentária:</b> 2702 SUPERINTENDÊNCIA DE DESENVOLVIMENTO DA CAPITAL			0	1	1	1	


**NORTE**
**Área de Resultado:** Cidade Sustentável

**Programa:** 231 Parques e Áreas Verdes

**Ação:** 1349 Reforma de Parques

	2014-O	2015-R	2016-R	2017-R
<b>Total Financeiro por Ação:</b>	,00	2.616.672,00	2.383.403,00	2.033.498,00

Sub-Ação	Produto	Unidade de Medida	Quantidade			
			2014-O	2015-R	2016-R	2017-R
1	Reforma de Parques	Obra executada				
	<b>Unidade Orçamentária:</b> 2702	SUPERINTENDÊNCIA DE DESENVOLVIMENTO DA CAPITAL	0	1	1	1
3	Reforma do Parque do Bairro Planalto	Parque reformado				
	<b>Unidade Orçamentária:</b> 2502	FUNDAÇÃO DE PARQUES MUNICIPAIS	0	54	0	0

**Programa:** 232 Movimento Respeito por BH

**Ação:** 2855 Coordenação da Fiscalização Municipal

	2014-O	2015-R	2016-R	2017-R
<b>Total Financeiro por Ação:</b>	,00	,00	,00	,00

Sub-Ação	Produto	Unidade de Medida	Quantidade			
			2014-O	2015-R	2016-R	2017-R
6	Programa Operação Disque Sossego	Diligência realizada				
	<b>Unidade Orçamentária:</b> 2902	SECRETARIA MUNICIPAL ADJUNTA DE FISCALIZAÇÃO	144	144	144	144

**Programa:** 233 Manutenção da Cidade

**Ação:** 1208 Conservação de Vias Urbanas

	2014-O	2015-R	2016-R	2017-R
<b>Total Financeiro por Ação:</b>	8.462.378,00	4.478.039,00	5.278.039,00	5.842.046,00

Sub-Ação	Produto	Unidade de Medida	Quantidade			
			2014-O	2015-R	2016-R	2017-R
2	Manutenção Preventiva e Corretiva de Pavimento	Serviço de manutenção				
	<b>Unidade Orçamentária:</b> 2702	SUPERINTENDÊNCIA DE DESENVOLVIMENTO DA CAPITAL	382	382	382	382
3	Restauração de Vias Urbanas	Atividade realizada				
	<b>Unidade Orçamentária:</b> 2702	SUPERINTENDÊNCIA DE DESENVOLVIMENTO DA CAPITAL	1	1	1	1


**NORTE**
**Área de Resultado:** Cidade Sustentável

**Programa:** 233 Manutenção da Cidade

**Ação:** 2811 Serviços de Manutenção de Praças, Jardins e Arborização da Cidade

	2014-O	2015-R	2016-R	2017-R
<b>Total Financeiro por Ação:</b>	1.030.447,00	1.169.300,00	1.227.765,00	1.289.154,00

Sub-Ação	Produto	Unidade de Medida	Quantidade				
			2014-O	2015-R	2016-R	2017-R	
1	Preservação da Arborização Municipal	Procedimento realizado	Unidade				
<b>Unidade Orçamentária:</b> 2702 SUPERINTENDÊNCIA DE DESENVOLVIMENTO DA CAPITAL				1	1	1	1

**Área de Resultado:** Cidade de Todos

**Programa:** 19 Proteção Social Básica

**Ação:** 2308 Serviço de Proteção e Atendimento Integral à Família

	2014-O	2015-R	2016-R	2017-R
<b>Total Financeiro por Ação:</b>	2.848.581,00	3.407.866,00	4.536.384,00	4.725.583,00

Sub-Ação	Produto	Unidade de Medida	Quantidade				
			2014-O	2015-R	2016-R	2017-R	
2	Serviço de Proteção e Atendimento Integral à Família	Família referenciada	Família				
<b>Unidade Orçamentária:</b> 1011 FUNDO MUNICIPAL DE ASSISTÊNCIA SOCIAL				25.000	25.000	40.000	40.000

**Programa:** 19 Proteção Social Básica

**Ação:** 2405 Serviços, Benefícios e Transferência de Renda

	2014-O	2015-R	2016-R	2017-R
<b>Total Financeiro por Ação:</b>	1.079.656,00	1.118.613,00	1.136.465,00	1.156.980,00

Sub-Ação	Produto	Unidade de Medida	Quantidade				
			2014-O	2015-R	2016-R	2017-R	
1	Inserção, Acompanhamento das Famílias Beneficiárias dos Programas de Transferência de Renda e Benefícios Eventuais - Bás	Serviços Administrativos	Metas administrativas				
<b>Unidade Orçamentária:</b> 1011 FUNDO MUNICIPAL DE ASSISTÊNCIA SOCIAL				-	-	-	-
2	Concessão de Benefícios Eventuais	Benefício concedido	Unidade				
<b>Unidade Orçamentária:</b> 1011 FUNDO MUNICIPAL DE ASSISTÊNCIA SOCIAL				10.114	11.213	11.774	11.774


**NORTE**
**Área de Resultado:** Cidade de Todos

**Programa:** 20 Proteção Social Especial

**Ação:** 2878 Serviço de Proteção Especial de Média Complexidade

	2014-O	2015-R	2016-R	2017-R
<b>Total Financeiro por Ação:</b>	1.774.387,00	1.153.658,00	1.168.497,00	1.184.554,00

Sub-Ação	Produto	Unidade de Medida	Quantidade				
			2014-O	2015-R	2016-R	2017-R	
1	Serviço de Proteção e Atendimento Especializado às Famílias e Indivíduos - PAEFI/CREAS <b>Unidade Orçamentária:</b> 1011 FUNDO MUNICIPAL DE ASSISTÊNCIA SOCIAL	Família acompanhada	Família	330	280	280	280
3	Serviço de Proteção aos Adolescentes em Cumprimento de Medidas Socioeducativas - LA/CREAS <b>Unidade Orçamentária:</b> 1011 FUNDO MUNICIPAL DE ASSISTÊNCIA SOCIAL	Pessoa atendida	Pessoa	0	104	104	104
4	Serviço de Proteção aos Adolescentes em Cumprimento de Medidas Socioeducativas - PSC/CREAS <b>Unidade Orçamentária:</b> 1011 FUNDO MUNICIPAL DE ASSISTÊNCIA SOCIAL	Pessoa atendida	Pessoa	0	165	165	165
6	Serviço Especializado em Abordagem Social /CREAS <b>Unidade Orçamentária:</b> 1011 FUNDO MUNICIPAL DE ASSISTÊNCIA SOCIAL	Pessoa abordada	Pessoa	200	200	200	200
7	Serviço de Proteção Social Especial para Pessoas com Deficiência, Idosas e suas Famílias <b>Unidade Orçamentária:</b> 1011 FUNDO MUNICIPAL DE ASSISTÊNCIA SOCIAL	Pessoa atendida	Pessoa	0	50	50	50

**Programa:** 101 Promoção e Democratização das Práticas de Esportes e Lazer

**Ação:** 2534 Implantação, Manutenção e Recuperação de Equipamentos Esportivos e

	2014-O	2015-R	2016-R	2017-R
<b>Total Financeiro por Ação:</b>	35.700,00	,00	,00	,00

Sub-Ação	Produto	Unidade de Medida	Quantidade				
			2014-O	2015-R	2016-R	2017-R	
7	Aquisição de Equipamento de Lazer <b>Unidade Orçamentária:</b> 3000 SECRETARIA MUNICIPAL DE ESPORTE E LAZER	Equipamento Adquirido	Unidade	3	0	2	2
8	Implantação de Equipamento de Lazer <b>Unidade Orçamentária:</b> 3000 SECRETARIA MUNICIPAL DE ESPORTE E LAZER	Local/espaco implantado	Unidade	3	0	2	2
9	Manutenção e Conservação de Equipamentos de Lazer <b>Unidade Orçamentária:</b> 3000 SECRETARIA MUNICIPAL DE ESPORTE E LAZER	Equipamento implantado	Unidade	3	0	2	2



**NORTE**

**Área de Resultado:** Cidade de Todos

**Programa:** 113 Gestão da Política de Assistência Social

**Ação:** 2334 Gestão Compartilhada e Participação Social

	2014-O	2015-R	2016-R	2017-R
<b>Total Financeiro por Ação:</b>	,00	21.000,00	1.000,00	21.000,00

Sub-Ação	Produto	Unidade de Medida	Quantidade			
			2014-O	2015-R	2016-R	2017-R
2 Apoio aos Conselhos Municipais	Serviços Administrativos	Metas administrativas				
<b>Unidade Orçamentária:</b> 1011 FUNDO MUNICIPAL DE ASSISTÊNCIA SOCIAL			-	-	-	-
3 Realização de Conferências	Evento realizado	Unidade				
<b>Unidade Orçamentária:</b> 1011 FUNDO MUNICIPAL DE ASSISTÊNCIA SOCIAL			0	1	0	1
28 Ampliação da participação popular nos conselhos regionais de assistência social CORAS	Participantes	Pessoa				
<b>Unidade Orçamentária:</b> 1011 FUNDO MUNICIPAL DE ASSISTÊNCIA SOCIAL			0	100	100	100

**Programa:** 113 Gestão da Política de Assistência Social

**Ação:** 2804 Gestão dos Equipamentos e Promoção Social

	2014-O	2015-R	2016-R	2017-R
<b>Total Financeiro por Ação:</b>	,00	112.500,00	129.500,00	134.270,00

Sub-Ação	Produto	Unidade de Medida	Quantidade			
			2014-O	2015-R	2016-R	2017-R
1 Gestão dos Equipamentos e Promoção Social	Serviços Administrativos	Metas administrativas				
<b>Unidade Orçamentária:</b> 1011 FUNDO MUNICIPAL DE ASSISTÊNCIA SOCIAL			-	-	-	-

**Programa:** 123 Gestão da Política Social

**Ação:** 2804 Gestão dos Equipamentos e Promoção Social

	2014-O	2015-R	2016-R	2017-R
<b>Total Financeiro por Ação:</b>	369.202,00	2.576.300,00	2.584.300,00	2.593.600,00

Sub-Ação	Produto	Unidade de Medida	Quantidade			
			2014-O	2015-R	2016-R	2017-R
1 Gestão dos Equipamentos e Promoção Social	Serviços Administrativos	Metas administrativas				
<b>Unidade Orçamentária:</b> 1000 SECRETARIA MUNICIPAL DE POLÍTICAS SOCIAIS			-	-	-	-



**NORTE**

**Área de Resultado:** Cidade de Todos

**Programa:** 163 Promoção e Proteção às Crianças e Adolescentes e suas Famílias

**Ação:** 2859 Ações para a Promoção e Proteção dos Direitos da Criança, Adolescenti

	2014-O	2015-R	2016-R	2017-R
<b>Total Financeiro por Ação:</b>	449.724,00	450.720,00	485.344,00	507.491,00

Sub-Ação	Produto	Unidade de Medida	Quantidade			
			2014-O	2015-R	2016-R	2017-R
1 Apoio aos Conselhos Tutelares	Serviços Administrativos	Metas administrativas				
<b>Unidade Orçamentária:</b> 1000 SECRETARIA MUNICIPAL DE POLÍTICAS SOCIAIS			-	-	-	-

**Programa:** 234 BH Cidadania e o SUAS - Sistema Único de Assistência Social

**Ação:** 1220 Construção, Ampliação e Reforma de Unidades de Assistência Social

	2014-O	2015-R	2016-R	2017-R
<b>Total Financeiro por Ação:</b>	,00	2.292.707,00	1.834.166,00	1.146.355,00

Sub-Ação	Produto	Unidade de Medida	Quantidade			
			2014-O	2015-R	2016-R	2017-R
1 Construção, Ampliação e Reforma de Unidades de Assistência Social	Obra executada	Unidade				
<b>Unidade Orçamentária:</b> 2702 SUPERINTENDÊNCIA DE DESENVOLVIMENTO DA CAPITAL			0	1	1	1
2 Construção e/ou Reforma de Espaços BH Cidadania	Obra executada	Unidade				
<b>Unidade Orçamentária:</b> 2702 SUPERINTENDÊNCIA DE DESENVOLVIMENTO DA CAPITAL			0	1	1	1

**Programa:** 234 BH Cidadania e o SUAS - Sistema Único de Assistência Social

**Ação:** 2804 Gestão dos Equipamentos e Promoção Social

	2014-O	2015-R	2016-R	2017-R
<b>Total Financeiro por Ação:</b>	131.091,00	,00	131.091,00	131.091,00

Sub-Ação	Produto	Unidade de Medida	Quantidade			
			2014-O	2015-R	2016-R	2017-R
1 Gestão dos Equipamentos e Promoção Social	Serviços Administrativos	Metas administrativas				
<b>Unidade Orçamentária:</b> 1011 FUNDO MUNICIPAL DE ASSISTÊNCIA SOCIAL			-	-	-	-

**Programa:** 238 Promoção do Esporte e do Lazer

**Ação:** 1213 Construção, Ampliação e Reforma de Equipamentos Esportivos e Áreas

	2014-O	2015-R	2016-R	2017-R
<b>Total Financeiro por Ação:</b>	942.000,00	3.184.642,00	3.176.242,00	3.163.642,00

Sub-Ação	Produto	Unidade de Medida	Quantidade			
			2014-O	2015-R	2016-R	2017-R
1 Construção, Ampliação e Reforma de Equipamentos Esportivos e Áreas de Lazer	Próprio construído, ampliado, reformado ou mantido	Unidade				
<b>Unidade Orçamentária:</b> 2702 SUPERINTENDÊNCIA DE DESENVOLVIMENTO DA CAPITAL			2	1	1	1


**NORTE**
**Área de Resultado:** Cidade de Todos

**Programa:** 238 Promoção do Esporte e do Lazer

**Ação:** 2534 Implantação, Manutenção e Recuperação de Equipamentos Esportivos €

	2014-O	2015-R	2016-R	2017-R
<b>Total Financeiro por Ação:</b>	1.160.050,00	543.500,00	697.454,00	706.912,00

Sub-Ação	Produto	Unidade de Medida	Quantidade				
			2014-O	2015-R	2016-R	2017-R	
1	Manutenção, Conservação, Pequenas Reformas e Custeio de Equipamentos Esportivos	Equipamento Público Mantido	Unidade				
	<b>Unidade Orçamentária:</b> 3000 SECRETARIA MUNICIPAL DE ESPORTE E LAZER			8	8	8	8
4	Aquisição de Academias a Céu Aberto	Academia adquirida	Unidade				
	<b>Unidade Orçamentária:</b> 3000 SECRETARIA MUNICIPAL DE ESPORTE E LAZER			4	0	4	4
5	Ampliação do Programa Academias a Céu Aberto	Equipamento público com projeto implantado	Unidade				
	<b>Unidade Orçamentária:</b> 3000 SECRETARIA MUNICIPAL DE ESPORTE E LAZER			19	10	6	4
6	Manutenção e Custeio das Academias a Céu Aberto	Academia a Céu Aberto mantida	Unidade				
	<b>Unidade Orçamentária:</b> 3000 SECRETARIA MUNICIPAL DE ESPORTE E LAZER			38	42	54	54

**Área de Resultado:** Cultura

**Programa:** 154 Fomento, Incentivo e Desenvolvimento Cultural

**Ação:** 2371 Fomento e Estímulo à Cultura

	2014-O	2015-R	2016-R	2017-R
<b>Total Financeiro por Ação:</b>	187.208,00	83.000,00	83.000,00	83.000,00

Sub-Ação	Produto	Unidade de Medida	Quantidade				
			2014-O	2015-R	2016-R	2017-R	
1	Fomento à Produção e Difusão Cultural	Ação realizada	Unidade				
	<b>Unidade Orçamentária:</b> 207 FUNDAÇÃO MUNICIPAL DE CULTURA			537	548	571	597
2	Iniciativas de Formação e Qualificação na Área Cultural	Ação realizada	Unidade				
	<b>Unidade Orçamentária:</b> 207 FUNDAÇÃO MUNICIPAL DE CULTURA			56	59	62	67
4	Atendimento aos Usuários das Unidades (Bibliotecas, Centros Culturais, CCBH, MAP e Teatros)	Usuário atendido	Pessoa				
	<b>Unidade Orçamentária:</b> 207 FUNDAÇÃO MUNICIPAL DE CULTURA			13.397	26.902	26.902	26.902


**NORTE**
**Área de Resultado:** Cultura

**Programa:** 155 História, Memória e Patrimônio Cultural de Belo Horizonte

**Ação:** 2375 Identificação e Valorização do Patrimônio e das Identidades Culturais

	2014-O	2015-R	2016-R	2017-R
<b>Total Financeiro por Ação:</b>	38.700,00	20.000,00	20.000,00	20.000,00

Sub-Ação	Produto	Unidade de Medida	Quantidade			
			2014-O	2015-R	2016-R	2017-R
1	Preservação do Patrimônio Cultural	Bem preservado				
	<b>Unidade Orçamentária:</b> 207 FUNDAÇÃO MUNICIPAL DE CULTURA		2	0	0	0
2	Educação Patrimonial e Preservação da Memória Coletiva	Ação realizada				
	<b>Unidade Orçamentária:</b> 207 FUNDAÇÃO MUNICIPAL DE CULTURA		300	158	158	158
3	Atendimento aos Usuários de Serviços de Patrimônio	Usuário atendido				
	<b>Unidade Orçamentária:</b> 207 FUNDAÇÃO MUNICIPAL DE CULTURA		417	0	0	0
4	Aquisição e Desenvolvimento de Acervos	Acervo adquirido				
	<b>Unidade Orçamentária:</b> 207 FUNDAÇÃO MUNICIPAL DE CULTURA		800	310	310	310
5	Tratamento e Preservação de Acervos	Acervo preservado				
	<b>Unidade Orçamentária:</b> 207 FUNDAÇÃO MUNICIPAL DE CULTURA		883	974	1.064	1.111

**Programa:** 239 Rede BH Cultural

**Ação:** 1215 Construção, Ampliação e Reforma de Unidades de Cultura

	2014-O	2015-R	2016-R	2017-R
<b>Total Financeiro por Ação:</b>	,00	422.796,00	355.148,00	221.967,00

Sub-Ação	Produto	Unidade de Medida	Quantidade			
			2014-O	2015-R	2016-R	2017-R
1	Construção, Ampliação e Reforma de Unidades de Cultura	Obra executada				
	<b>Unidade Orçamentária:</b> 2702 SUPERINTENDÊNCIA DE DESENVOLVIMENTO DA CAPITAL		0	1	1	1

	2014-O	2015-R	2016-R	2017-R
<b>Total Financeiro por U.A.:</b>	351.712.047,00	370.825.292,00	413.036.467,00	390.249.846,00



**PREFEITURA  
BELO HORIZONTE**

**REGIONAL  
OESTE**





**OESTE**

**Área de Resultado:** Cidade Saudável

**Programa:** 28 Vigilância em Saúde

**Ação:** 2829 Vigilância em Saúde

	2014-O	2015-R	2016-R	2017-R
<b>Total Financeiro por Ação:</b>	,00	1.775.600,00	1.775.600,00	1.775.600,00

Sub-Ação	Produto	Unidade de Medida	Quantidade				
			2014-O	2015-R	2016-R	2017-R	
5	Gestão de Recursos Humanos	Serviços Administrativos	Metas administrativas				
<b>Unidade Orçamentária:</b> 2302 FUNDO MUNICIPAL DE SAÚDE			-	-	-	-	

**Programa:** 114 Rede de Cuidados Especializados Complementares à Saúde

**Ação:** 2891 Rede Própria de Cuidados Especializados Complementares à Saúde - A

	2014-O	2015-R	2016-R	2017-R
<b>Total Financeiro por Ação:</b>	10.298.992,00	25.294.000,00	28.173.000,00	29.586.000,00

Sub-Ação	Produto	Unidade de Medida	Quantidade				
			2014-O	2015-R	2016-R	2017-R	
6	Gestão de Recursos Humanos	Serviços Administrativos	Metas administrativas				
<b>Unidade Orçamentária:</b> 2302 FUNDO MUNICIPAL DE SAÚDE			-	-	-	-	

**Programa:** 117 Gestão do SUS-BH

**Ação:** 2895 Suporte Logístico

	2014-O	2015-R	2016-R	2017-R
<b>Total Financeiro por Ação:</b>	7.178.408,00	8.264.523,00	8.821.623,00	9.124.623,00

Sub-Ação	Produto	Unidade de Medida	Quantidade				
			2014-O	2015-R	2016-R	2017-R	
3	Serviços de Apoio à Rede Própria do SUS-BH	Serviços Administrativos	Metas administrativas				
<b>Unidade Orçamentária:</b> 2302 FUNDO MUNICIPAL DE SAÚDE			-	-	-	-	
4	Manutenção dos Equipamentos, Mobiliários e Prediais	Serviços Administrativos	Metas administrativas				
<b>Unidade Orçamentária:</b> 2302 FUNDO MUNICIPAL DE SAÚDE			-	-	-	-	
5	Gestão dos Recursos Humanos	Serviços Administrativos	Metas administrativas				
<b>Unidade Orçamentária:</b> 2302 FUNDO MUNICIPAL DE SAÚDE			-	-	-	-	


**OESTE**
**Área de Resultado:** Cidade Saudável

**Programa:** 157 Atenção Primária à Saúde (APS)

**Ação:** 1371 Parcerias Público Privadas, Concessões e Operações Urbanas

	2014-O	2015-R	2016-R	2017-R
<b>Total Financeiro por Ação:</b>	20.000,00	,00	,00	,00

Sub-Ação	Produto	Unidade de Medida	Quantidade				
			2014-O	2015-R	2016-R	2017-R	
5	Parceria Público-Privada dos Centros de Saúde / Unidades Básicas de Saúde	Atividade implantada	Unidade				
<b>Unidade Orçamentária:</b> 2302 FUNDO MUNICIPAL DE SAÚDE			0	0	0	0	

**Programa:** 157 Atenção Primária à Saúde (APS)

**Ação:** 2690 Saúde da Família

	2014-O	2015-R	2016-R	2017-R
<b>Total Financeiro por Ação:</b>	53.003.955,00	60.789.600,00	71.658.800,00	75.455.800,00

Sub-Ação	Produto	Unidade de Medida	Quantidade				
			2014-O	2015-R	2016-R	2017-R	
10	Gestão de Recursos Humanos	Serviços Administrativos	Metas administrativas				
<b>Unidade Orçamentária:</b> 2302 FUNDO MUNICIPAL DE SAÚDE			-	-	-	-	

**Programa:** 202 Saúde da Família

**Ação:** 1371 Parcerias Público Privadas, Concessões e Operações Urbanas

	2014-O	2015-R	2016-R	2017-R
<b>Total Financeiro por Ação:</b>	,00	14.241.900,00	8.526.000,00	,00

Sub-Ação	Produto	Unidade de Medida	Quantidade				
			2014-O	2015-R	2016-R	2017-R	
6	Centros de Saúde/Unidades Básicas de Saúde em Funcionamento - Qualificação da infraestrutura	Unidades com serviço disponível	Unidade				
<b>Unidade Orçamentária:</b> 2302 FUNDO MUNICIPAL DE SAÚDE			0	6	6	0	

**Programa:** 203 Melhoria do Atendimento Hospitalar e Especializado

**Ação:** 2893 Rede de Urgência

	2014-O	2015-R	2016-R	2017-R
<b>Total Financeiro por Ação:</b>	14.996.987,00	,00	,00	,00

Sub-Ação	Produto	Unidade de Medida	Quantidade				
			2014-O	2015-R	2016-R	2017-R	
5	Gestão de Recursos Humanos	Serviços Administrativos	Metas administrativas				
<b>Unidade Orçamentária:</b> 2302 FUNDO MUNICIPAL DE SAÚDE			-	-	-	-	


**OESTE**
**Área de Resultado:** Cidade Saudável

**Programa:** 203 Melhoria do Atendimento Hospitalar e Especializado

**Ação:** 2894 Rede Hospitalar

	2014-O	2015-R	2016-R	2017-R
<b>Total Financeiro por Ação:</b>	,00	2.543.400,00	2.842.000,00	2.984.000,00

Sub-Ação	Produto	Unidade de Medida	Quantidade			
			2014-O	2015-R	2016-R	2017-R
13	Gestão de Recursos Humanos	Serviços Administrativos				
<b>Unidade Orçamentária:</b> 2302 FUNDO MUNICIPAL DE SAÚDE			-	-	-	-

**Programa:** 204 Gestão e Regionalização da Saúde

**Ação:** 1216 Construção, Ampliação e Reforma de Unidades de Saúde

	2014-O	2015-R	2016-R	2017-R
<b>Total Financeiro por Ação:</b>	7.768.630,00	3.904.864,00	531.304,00	,00

Sub-Ação	Produto	Unidade de Medida	Quantidade			
			2014-O	2015-R	2016-R	2017-R
1	Construção, Ampliação e Reforma de Unidades de Saúde	Obra executada				
<b>Unidade Orçamentária:</b> 2302 FUNDO MUNICIPAL DE SAÚDE			1	0	0	0

**Programa:** 204 Gestão e Regionalização da Saúde

**Ação:** 2334 Gestão Compartilhada e Participação Social

	2014-O	2015-R	2016-R	2017-R
<b>Total Financeiro por Ação:</b>	20.472,00	83.700,00	83.700,00	83.700,00

Sub-Ação	Produto	Unidade de Medida	Quantidade			
			2014-O	2015-R	2016-R	2017-R
2	Apoio aos Conselhos Municipais	Serviços Administrativos				
<b>Unidade Orçamentária:</b> 2302 FUNDO MUNICIPAL DE SAÚDE			-	-	-	-
3	Realização de Conferências	Evento realizado				
<b>Unidade Orçamentária:</b> 2302 FUNDO MUNICIPAL DE SAÚDE			0	0	0	0


**OESTE**
**Área de Resultado:** Educação

**Programa:** 140 Gestão e Operacionalização da Política Educacional

**Ação:** 2046 Gestão Descentralizada da Educação

	2014-O	2015-R	2016-R	2017-R
<b>Total Financeiro por Ação:</b>	15.340.324,00	17.938.225,00	13.395.779,00	19.638.964,00

Sub-Ação	Produto	Unidade de Medida	Quantidade			
			2014-O	2015-R	2016-R	2017-R
1	Assistência ao Educando, Conservação de Unidades Escolares da Educação Infantil <b>Unidade Orçamentária:</b> 2200 SECRETARIA MUNICIPAL DE EDUCAÇÃO	Escola contemplada Unidade	11	14	15	15
2	Assistência ao Educando, Conservação de Unidades Escolares do Ensino Fundamental <b>Unidade Orçamentária:</b> 2200 SECRETARIA MUNICIPAL DE EDUCAÇÃO	Escola contemplada Unidade	14	14	14	14
3	Assistência ao Educando, Conservação de Unidades Escolares - Educação de Jovens e Adultos <b>Unidade Orçamentária:</b> 2200 SECRETARIA MUNICIPAL DE EDUCAÇÃO	Escola contemplada Unidade	7	6	6	6
4	PAP - Projeto de Ação Pedagógica - Educação Infantil <b>Unidade Orçamentária:</b> 2200 SECRETARIA MUNICIPAL DE EDUCAÇÃO	Escola contemplada escola	11	14	15	15
5	PAP - Projeto de Ação Pedagógica - Ensino Fundamental <b>Unidade Orçamentária:</b> 2200 SECRETARIA MUNICIPAL DE EDUCAÇÃO	Escola contemplada Unidade	14	14	14	14
6	PAP - Projeto de Ação Pedagógica - EJA <b>Unidade Orçamentária:</b> 2200 SECRETARIA MUNICIPAL DE EDUCAÇÃO	Escola contemplada Unidade	7	6	6	6
9	Revitalização de Unidades Escolares da Educação Infantil <b>Unidade Orçamentária:</b> 2200 SECRETARIA MUNICIPAL DE EDUCAÇÃO	Escola contemplada Unidade	11	14	15	15
10	Revitalização de Unidades Escolares do Ensino Fundamental <b>Unidade Orçamentária:</b> 2200 SECRETARIA MUNICIPAL DE EDUCAÇÃO	Escola contemplada Unidade	14	14	14	14

**Programa:** 140 Gestão e Operacionalização da Política Educacional

**Ação:** 2080 Administração do Ensino Fundamental

	2014-O	2015-R	2016-R	2017-R
<b>Total Financeiro por Ação:</b>	70.550.246,00	69.097.093,00	66.154.665,00	69.371.460,00

Sub-Ação	Produto	Unidade de Medida	Quantidade			
			2014-O	2015-R	2016-R	2017-R
1	Administração do Ensino Fundamental <b>Unidade Orçamentária:</b> 2200 SECRETARIA MUNICIPAL DE EDUCAÇÃO	Aluno matriculado Pessoa	10.774	10.599	10.698	10.748
2	Pré-Conferência Municipal de Educação <b>Unidade Orçamentária:</b> 2200 SECRETARIA MUNICIPAL DE EDUCAÇÃO	Evento realizado Unidade	1	1	1	1


**OESTE**
**Área de Resultado:** Educação

**Programa:** 140 Gestão e Operacionalização da Política Educacional

**Ação:** 2503 Gestão do Programa Bolsa Escola

	2014-O	2015-R	2016-R	2017-R
<b>Total Financeiro por Ação:</b>	85.000,00	73.100,00	73.100,00	73.100,00

Sub-Ação	Produto	Unidade de Medida	Quantidade			
			2014-O	2015-R	2016-R	2017-R
2	Manutenção das Atividades do Bolsa Escola Municipal	Família beneficiada				
<b>Unidade Orçamentária:</b> 2200 SECRETARIA MUNICIPAL DE EDUCAÇÃO			104	56	56	56

**Programa:** 140 Gestão e Operacionalização da Política Educacional

**Ação:** 2542 Administração da Educação Infantil

	2014-O	2015-R	2016-R	2017-R
<b>Total Financeiro por Ação:</b>	12.882.206,00	21.447.650,00	22.506.497,00	23.622.192,00

Sub-Ação	Produto	Unidade de Medida	Quantidade			
			2014-O	2015-R	2016-R	2017-R
1	Administração da Educação Infantil	Aluno matriculado				
<b>Unidade Orçamentária:</b> 2200 SECRETARIA MUNICIPAL DE EDUCAÇÃO			2.950	3.706	3.697	4.097

**Programa:** 140 Gestão e Operacionalização da Política Educacional

**Ação:** 2700 Operação e Manutenção da Educação

	2014-O	2015-R	2016-R	2017-R
<b>Total Financeiro por Ação:</b>	5.689.958,00	6.918.019,00	22.728.202,00	22.852.148,00

Sub-Ação	Produto	Unidade de Medida	Quantidade			
			2014-O	2015-R	2016-R	2017-R
1	Fornecimento de Kits Escolares - Educação Infantil	Aluno beneficiado				
<b>Unidade Orçamentária:</b> 2200 SECRETARIA MUNICIPAL DE EDUCAÇÃO			7.191	6.695	7.105	7.105
2	Fornecimento de Kits Escolares - Ensino Fundamental	Aluno beneficiado				
<b>Unidade Orçamentária:</b> 2200 SECRETARIA MUNICIPAL DE EDUCAÇÃO			9.008	9.080	11.180	11.180
3	Fornecimento de Kits Escolares - EJA	Aluno beneficiado				
<b>Unidade Orçamentária:</b> 2200 SECRETARIA MUNICIPAL DE EDUCAÇÃO			1.584	1.481	1.481	1.481
8	Operação e Manutenção da Educação - Educação Infantil	Aluno beneficiado				
<b>Unidade Orçamentária:</b> 2200 SECRETARIA MUNICIPAL DE EDUCAÇÃO			3.722	3.093	3.503	3.503
9	Operação e Manutenção da Educação - Educação de Jovens e Adultos	Aluno beneficiado				
<b>Unidade Orçamentária:</b> 2200 SECRETARIA MUNICIPAL DE EDUCAÇÃO			1.584	1.481	1.481	1.481


**OESTE**
**Área de Resultado:** Educação

**Programa:** 140 Gestão e Operacionalização da Política Educacional

**Ação:** 2700 Operação e Manutenção da Educação

	2014-O	2015-R	2016-R	2017-R
<b>Total Financeiro por Ação:</b>	5.689.958,00	6.918.019,00	22.728.202,00	22.852.148,00

Sub-Ação	Produto	Unidade de Medida	Quantidade			
			2014-O	2015-R	2016-R	2017-R
10	Operação e Manutenção da Educação - Ensino Fundamental	Aluno beneficiado				
	<b>Unidade Orçamentária:</b> 2200 SECRETARIA MUNICIPAL DE EDUCAÇÃO		9.008	9.080	11.180	11.180

**Programa:** 140 Gestão e Operacionalização da Política Educacional

**Ação:** 2888 Conveniamento com Instituições de Educação Infantil

	2014-O	2015-R	2016-R	2017-R
<b>Total Financeiro por Ação:</b>	10.754.388,00	13.312.479,00	15.248.188,00	16.094.862,00

Sub-Ação	Produto	Unidade de Medida	Quantidade			
			2014-O	2015-R	2016-R	2017-R
2	Gestão de Convênio com Instituições de Educação Infantil	Aluno beneficiado				
	<b>Unidade Orçamentária:</b> 2200 SECRETARIA MUNICIPAL DE EDUCAÇÃO		3.500	3.497	4.060	4.174

**Programa:** 205 Expansão da Educação Infantil

**Ação:** 1211 Construção, Ampliação e Reforma de Unidades de Ensino

	2014-O	2015-R	2016-R	2017-R
<b>Total Financeiro por Ação:</b>	5.599.996,00	6.421.204,00	5.450.805,00	3.995.205,00

Sub-Ação	Produto	Unidade de Medida	Quantidade			
			2014-O	2015-R	2016-R	2017-R
1	Construção, Ampliação e Reforma de Unidades de Ensino	UMEI / Escola Infantil reformada/implantada				
	<b>Unidade Orçamentária:</b> 2702 SUPERINTENDÊNCIA DE DESENVOLVIMENTO DA CAPITAL		4	1	1	0

**Programa:** 205 Expansão da Educação Infantil

**Ação:** 2707 Aquisição e Instalação de Equipamentos

	2014-O	2015-R	2016-R	2017-R
<b>Total Financeiro por Ação:</b>	1.322.770,00	22.000,00	136.200,00	14.000,00

Sub-Ação	Produto	Unidade de Medida	Quantidade			
			2014-O	2015-R	2016-R	2017-R
1	Aquisição e Instalação de Equipamentos	Escola Equipada				
	<b>Unidade Orçamentária:</b> 2200 SECRETARIA MUNICIPAL DE EDUCAÇÃO		5	4	1	1
2	Implantação de Sistemas de Rede de Informática	Escola Informatizada				
	<b>Unidade Orçamentária:</b> 2200 SECRETARIA MUNICIPAL DE EDUCAÇÃO		5	4	0	0


**OESTE**
**Área de Resultado:** Educação

**Programa:** 206 Expansão da Escola Integrada

**Ação:** 1211 Construção, Ampliação e Reforma de Unidades de Ensino

	2014-O	2015-R	2016-R	2017-R
<b>Total Financeiro por Ação:</b>	11.465.056,00	24.600.113,00	20.628.552,00	14.671.208,00

Sub-Ação	Produto	Unidade de Medida	Quantidade			
			2014-O	2015-R	2016-R	2017-R
4	Construção, Ampliação e Reforma de Unidades de Ensino	Escola Ensino Fundamental construída/reformada Unidade				
<b>Unidade Orçamentária:</b> 2702 SUPERINTENDÊNCIA DE DESENVOLVIMENTO DA CAPITAL			0	1	1	1

**Programa:** 206 Expansão da Escola Integrada

**Ação:** 2702 Gestão do Programa Escola Integrada

	2014-O	2015-R	2016-R	2017-R
<b>Total Financeiro por Ação:</b>	14.770.887,00	4.396.972,00	17.792.861,00	18.734.463,00

Sub-Ação	Produto	Unidade de Medida	Quantidade			
			2014-O	2015-R	2016-R	2017-R
2	Atendimento do Programa Escola Integrada	vaga ofertada				
<b>Unidade Orçamentária:</b> 2200 SECRETARIA MUNICIPAL DE EDUCAÇÃO			7.777	5.282	5.985	5.985
4	Manutenção de Convênios com Instituições - Ensino Fundamental	Aluno beneficiado				
<b>Unidade Orçamentária:</b> 2200 SECRETARIA MUNICIPAL DE EDUCAÇÃO			1.380	1.380	1.380	1.380
5	Programa Escola Aberta - Ampliação do Atendimento	Participações				
<b>Unidade Orçamentária:</b> 2200 SECRETARIA MUNICIPAL DE EDUCAÇÃO			170.182	121.550	126.152	126.152
6	Programa Escola nas Férias	Participações				
<b>Unidade Orçamentária:</b> 2200 SECRETARIA MUNICIPAL DE EDUCAÇÃO			10.000	7.176	7.462	7.462
12	Projeto BH para Crianças	Participações				
<b>Unidade Orçamentária:</b> 2200 SECRETARIA MUNICIPAL DE EDUCAÇÃO			20.000	20.000	20.000	20.000

**Programa:** 206 Expansão da Escola Integrada

**Ação:** 2707 Aquisição e Instalação de Equipamentos

	2014-O	2015-R	2016-R	2017-R
<b>Total Financeiro por Ação:</b>	1.793.438,00	,00	,00	,00

Sub-Ação	Produto	Unidade de Medida	Quantidade			
			2014-O	2015-R	2016-R	2017-R
1	Aquisição e Instalação de Equipamentos	Escola Equipada				
<b>Unidade Orçamentária:</b> 2200 SECRETARIA MUNICIPAL DE EDUCAÇÃO			14	0	0	0



**OESTE**

**Área de Resultado:** Educação

**Programa:** 207 Melhoria da Qualidade da Educação

**Ação:** 2885 Transporte Escolar

	2014-O	2015-R	2016-R	2017-R
<b>Total Financeiro por Ação:</b>	541.680,00	643.480,00	682.089,00	723.014,00

Sub-Ação	Produto	Unidade de Medida	Quantidade			
			2014-O	2015-R	2016-R	2017-R
2 Transporte Acessível	Aluno beneficiado	Pessoa				
<b>Unidade Orçamentária:</b> 2200 SECRETARIA MUNICIPAL DE EDUCAÇÃO			65	65	96	96

**Programa:** 207 Melhoria da Qualidade da Educação

**Ação:** 2886 Gestão da Melhoria da Qualidade da Educação

	2014-O	2015-R	2016-R	2017-R
<b>Total Financeiro por Ação:</b>	,00	17.701,00	17.701,00	17.701,00

Sub-Ação	Produto	Unidade de Medida	Quantidade			
			2014-O	2015-R	2016-R	2017-R
7 Implementação do Projeto Arte na Escola	Escola contemplada	Unidade				
<b>Unidade Orçamentária:</b> 2200 SECRETARIA MUNICIPAL DE EDUCAÇÃO			0	16	16	16

**Área de Resultado:** Prosperidade

**Programa:** 218 Turismo em BH

**Ação:** 2629 Promoção e Desenvolvimento do Turismo de Negócios e Apoio à Eventc

	2014-O	2015-R	2016-R	2017-R
<b>Total Financeiro por Ação:</b>	105.222,00	90.774,00	95.313,00	100.078,00

Sub-Ação	Produto	Unidade de Medida	Quantidade			
			2014-O	2015-R	2016-R	2017-R
10 Arraial de Belô	Evento realizado	Unidade				
<b>Unidade Orçamentária:</b> 2805 EMPRESA MUNICIPAL DE TURISMO DE BELO HORIZONTE S/A			1	1	1	1
14 Carnaval de Belo Horizonte	Evento realizado	Unidade				
<b>Unidade Orçamentária:</b> 2805 EMPRESA MUNICIPAL DE TURISMO DE BELO HORIZONTE S/A			1	1	1	1
25 Apoio aos Blocos Carnavalescos de Belo Horizonte	Evento realizado	Unidade				
<b>Unidade Orçamentária:</b> 2805 EMPRESA MUNICIPAL DE TURISMO DE BELO HORIZONTE S/A			0	1	1	1


**OESTE**
**Área de Resultado:** Cidade com Todas Vilas Vivas

**Programa:** 225 Vila Viva

**Ação:** 1231 Melhorias Urbanas em Assentamentos Precários

	2014-O	2015-R	2016-R	2017-R
<b>Total Financeiro por Ação:</b>	,00	15.717.507,00	20.997.697,00	20.593.430,00

Sub-Ação	Produto	Unidade de Medida	Quantidade			
			2014-O	2015-R	2016-R	2017-R
4	Orçamento Participativo - Empreendimento	Empreendimento concluído				
	<b>Unidade Orçamentária:</b> 2704 FUNDO MUNICIPAL DE HABITAÇÃO POPULAR		0	2	2	2
8	Ações Sociais em Assentamentos Precários	Atendimento realizado				
	<b>Unidade Orçamentária:</b> 2704 FUNDO MUNICIPAL DE HABITAÇÃO POPULAR		0	390	810	600
9	Implantação do Vila Viva - Morro das Pedras	Obra executada				
	<b>Unidade Orçamentária:</b> 2704 FUNDO MUNICIPAL DE HABITAÇÃO POPULAR		0	7	2	0
24	Produção de Unidades Habitacionais - Reassentamento	Unidade habitacional construída				
	<b>Unidade Orçamentária:</b> 2704 FUNDO MUNICIPAL DE HABITAÇÃO POPULAR		0	120	40	0
26	Reassentamento/Indenizações - Programa Vila Viva	Atendimento realizado				
	<b>Unidade Orçamentária:</b> 2704 FUNDO MUNICIPAL DE HABITAÇÃO POPULAR		0	57	344	242

**Programa:** 226 Habitação

**Ação:** 1207 Produção de Moradias

	2014-O	2015-R	2016-R	2017-R
<b>Total Financeiro por Ação:</b>	,00	,00	,00	,00

Sub-Ação	Produto	Unidade de Medida	Quantidade			
			2014-O	2015-R	2016-R	2017-R
3	Produção de Moradias do Programa Minha Casa Minha Vida	Unidade habitacional entregue				
	<b>Unidade Orçamentária:</b> 2704 FUNDO MUNICIPAL DE HABITAÇÃO POPULAR		0	0	160	0



**OESTE**

**Área de Resultado:** Cidade Compartilhada

**Programa:** 227 Orçamento Participativo e Gestão Compartilhada

**Ação:** 2334 Gestão Compartilhada e Participação Social

	2014-O	2015-R	2016-R	2017-R
<b>Total Financeiro por Ação:</b>	138.760,00	16.000,00	16.000,00	16.000,00

Sub-Ação	Produto	Unidade de Medida	Quantidade				
			2014-O	2015-R	2016-R	2017-R	
9	Fornecimento de Infraestrutura para Realização dos OPs Regionais e Digitais	OP Realizado	Unidade				
	<b>Unidade Orçamentária:</b> 2003 SECRETARIA MUNICIPAL ADJUNTA DE GESTÃO COMPARTILHADA			1	0	1	0
15	Apoio as COMFORÇAS Regionais e Municipal	Reunião realizada	Unidade				
	<b>Unidade Orçamentária:</b> 2003 SECRETARIA MUNICIPAL ADJUNTA DE GESTÃO COMPARTILHADA			11	11	11	11

**Área de Resultado:** Cidade Sustentável

**Programa:** 46 Operacionalização e Modernização da Limpeza Pública

**Ação:** 2539 Execução dos Serviços de Limpeza Urbana

	2014-O	2015-R	2016-R	2017-R
<b>Total Financeiro por Ação:</b>	10.078.905,00	10.800.111,00	10.956.206,00	11.119.326,00

Sub-Ação	Produto	Unidade de Medida	Quantidade				
			2014-O	2015-R	2016-R	2017-R	
4	Cobertura dos Serviços de Limpeza de Vias em Áreas Urbanas	Sarjeta varrida	Kilômetro				
	<b>Unidade Orçamentária:</b> 2903 SUPERINTENDÊNCIA DE LIMPEZA URBANA			56.383	56.383	56.383	56.383
7	Execução de Serviços de Limpeza Urbana - Multitarefa	Resíduo coletado	Tonelada				
	<b>Unidade Orçamentária:</b> 2903 SUPERINTENDÊNCIA DE LIMPEZA URBANA			22.058	20.055	20.326	20.597

**Programa:** 59 Gerenciamento do Controle Urbano

**Ação:** 2855 Coordenação da Fiscalização Municipal

	2014-O	2015-R	2016-R	2017-R
<b>Total Financeiro por Ação:</b>	264.391,00	,00	,00	,00

Sub-Ação	Produto	Unidade de Medida	Quantidade				
			2014-O	2015-R	2016-R	2017-R	
1	Coordenação da Fiscalização Municipal	Fiscal ativo	Unidade				
	<b>Unidade Orçamentária:</b> 2902 SECRETARIA MUNICIPAL ADJUNTA DE FISCALIZAÇÃO			33	0	0	0


**OESTE**
**Área de Resultado:** Cidade Sustentável

**Programa:** 59 Gerenciamento do Controle Urbano

**Ação:** 2890 Serviços de Fiscalização Urbana

	2014-O	2015-R	2016-R	2017-R
<b>Total Financeiro por Ação:</b>	2.771.643,00	5.328.395,00	5.396.557,00	5.473.195,00

Sub-Ação	Produto	Unidade de Medida	Quantidade				
			2014-O	2015-R	2016-R	2017-R	
1	Serviços de Fiscalização Urbana	Vistoria realizada	Unidade				
<b>Unidade Orçamentária:</b> 2902 SECRETARIA MUNICIPAL ADJUNTA DE FISCALIZAÇÃO			11.676	11.676	11.676	11.676	

**Programa:** 72 Planejamento, Monitoramento e Gerenciamento dos Parques e Necrópoles

**Ação:** 2812 Gestão Operacional dos Parques Municipais

	2014-O	2015-R	2016-R	2017-R
<b>Total Financeiro por Ação:</b>	2.322.100,00	2.449.000,00	2.474.440,00	2.512.600,00

Sub-Ação	Produto	Unidade de Medida	Quantidade				
			2014-O	2015-R	2016-R	2017-R	
1	Manutenção e recuperação em parques e CEVAE's	Unidade mantida	Unidade				
<b>Unidade Orçamentária:</b> 2502 FUNDAÇÃO DE PARQUES MUNICIPAIS			11	12	12	12	

**Programa:** 72 Planejamento, Monitoramento e Gerenciamento dos Parques e Necrópoles

**Ação:** 2817 Educação Ambiental e Promoção de Eventos

	2014-O	2015-R	2016-R	2017-R
<b>Total Financeiro por Ação:</b>	,00	48.108,00	48.108,00	48.108,00

Sub-Ação	Produto	Unidade de Medida	Quantidade				
			2014-O	2015-R	2016-R	2017-R	
1	Realização de Atividades de Educação Ambiental e Eventos	Atividade/evento realizado	Unidade				
<b>Unidade Orçamentária:</b> 2502 FUNDAÇÃO DE PARQUES MUNICIPAIS			0	1	1	1	

**Programa:** 228 Coleta, Destinação e Tratamento de Resíduos Sólidos

**Ação:** 2537 Tratamento e Destinação de Resíduos Sólidos

	2014-O	2015-R	2016-R	2017-R
<b>Total Financeiro por Ação:</b>	,00	,00	,00	,00

Sub-Ação	Produto	Unidade de Medida	Quantidade				
			2014-O	2015-R	2016-R	2017-R	
6	Operacionalização de Unidades de Recebimento de Pequenos Volumes - URPV's	Serviço de Operação	Unidade				
<b>Unidade Orçamentária:</b> 2903 SUPERINTENDÊNCIA DE LIMPEZA URBANA			0	4	4	4	


**OESTE**
**Área de Resultado:** Cidade Sustentável

**Programa:** 228 Coleta, Destinação e Tratamento de Resíduos Sólidos

**Ação:** 2538 Execução dos Serviços de Coleta de Resíduos

	2014-O	2015-R	2016-R	2017-R
<b>Total Financeiro por Ação:</b>	8.327.851,00	14.031.492,00	14.031.492,00	14.031.492,00

Sub-Ação	Produto	Unidade de Medida	Quantidade				
			2014-O	2015-R	2016-R	2017-R	
1	Coleta de Resíduos Sólidos	Massa coletada	Tonelada				
<b>Unidade Orçamentária:</b> 2903 SUPERINTENDÊNCIA DE LIMPEZA URBANA			92.977	95.220	95.889	96.558	

**Programa:** 231 Parques e Áreas Verdes

**Ação:** 1202 Construção e Ampliação de Praças, Parques e Canteiros

	2014-O	2015-R	2016-R	2017-R
<b>Total Financeiro por Ação:</b>	584.366,00	967.446,00	773.958,00	483.724,00

Sub-Ação	Produto	Unidade de Medida	Quantidade				
			2014-O	2015-R	2016-R	2017-R	
1	Construção e Ampliação de Praças, Parques e Canteiros	Obra executada	Unidade				
<b>Unidade Orçamentária:</b> 2702 SUPERINTENDÊNCIA DE DESENVOLVIMENTO DA CAPITAL			2	1	1	1	

**Programa:** 232 Movimento Respeito por BH

**Ação:** 2855 Coordenação da Fiscalização Municipal

	2014-O	2015-R	2016-R	2017-R
<b>Total Financeiro por Ação:</b>	,00	,00	,00	,00

Sub-Ação	Produto	Unidade de Medida	Quantidade				
			2014-O	2015-R	2016-R	2017-R	
6	Programa Operação Disque Sossego	Diligência realizada	Unidade				
<b>Unidade Orçamentária:</b> 2902 SECRETARIA MUNICIPAL ADJUNTA DE FISCALIZAÇÃO			288	288	288	288	

**Programa:** 233 Manutenção da Cidade

**Ação:** 1208 Conservação de Vias Urbanas

	2014-O	2015-R	2016-R	2017-R
<b>Total Financeiro por Ação:</b>	6.921.218,00	10.352.602,00	13.384.602,00	14.104.372,00

Sub-Ação	Produto	Unidade de Medida	Quantidade				
			2014-O	2015-R	2016-R	2017-R	
2	Manutenção Preventiva e Corretiva de Pavimento	Serviço de manutenção	Kilômetro				
<b>Unidade Orçamentária:</b> 2702 SUPERINTENDÊNCIA DE DESENVOLVIMENTO DA CAPITAL			478	478	478	478	
3	Restauração de Vias Urbanas	Atividade realizada	Unidade				
<b>Unidade Orçamentária:</b> 2702 SUPERINTENDÊNCIA DE DESENVOLVIMENTO DA CAPITAL			1	1	1	1	


**OESTE**
**Área de Resultado:** Cidade Sustentável

**Programa:** 233 Manutenção da Cidade

**Ação:** 2811 Serviços de Manutenção de Praças, Jardins e Arborização da Cidade

	2014-O	2015-R	2016-R	2017-R
<b>Total Financeiro por Ação:</b>	1.386.313,00	983.400,00	1.032.570,00	1.084.199,00

Sub-Ação	Produto	Unidade de Medida	Quantidade				
			2014-O	2015-R	2016-R	2017-R	
1	Preservação da Arborização Municipal	Procedimento realizado	Unidade				
<b>Unidade Orçamentária:</b> 2702 SUPERINTENDÊNCIA DE DESENVOLVIMENTO DA CAPITAL			1	1	1	1	

**Área de Resultado:** Cidade de Todos

**Programa:** 19 Proteção Social Básica

**Ação:** 2308 Serviço de Proteção e Atendimento Integral à Família

	2014-O	2015-R	2016-R	2017-R
<b>Total Financeiro por Ação:</b>	2.502.800,00	3.210.669,00	4.271.375,00	4.446.248,00

Sub-Ação	Produto	Unidade de Medida	Quantidade				
			2014-O	2015-R	2016-R	2017-R	
2	Serviço de Proteção e Atendimento Integral à Família	Família referenciada	Família				
<b>Unidade Orçamentária:</b> 1011 FUNDO MUNICIPAL DE ASSISTÊNCIA SOCIAL			20.000	20.000	30.000	30.000	

**Programa:** 19 Proteção Social Básica

**Ação:** 2405 Serviços, Benefícios e Transferência de Renda

	2014-O	2015-R	2016-R	2017-R
<b>Total Financeiro por Ação:</b>	1.356.492,00	1.433.222,00	1.456.874,00	1.479.152,00

Sub-Ação	Produto	Unidade de Medida	Quantidade				
			2014-O	2015-R	2016-R	2017-R	
1	Inserção, Acompanhamento das Famílias Beneficiárias dos Programas de Transferência de Renda e Benefícios Eventuais - Bás	Serviços Administrativos	Metas administrativas				
<b>Unidade Orçamentária:</b> 1011 FUNDO MUNICIPAL DE ASSISTÊNCIA SOCIAL			-	-	-	-	
2	Concessão de Benefícios Eventuais	Benefício concedido	Unidade				
<b>Unidade Orçamentária:</b> 1011 FUNDO MUNICIPAL DE ASSISTÊNCIA SOCIAL			10.114	11.213	11.774	11.774	


**OESTE**
**Área de Resultado:** Cidade de Todos

**Programa:** 20 Proteção Social Especial

**Ação:** 2878 Serviço de Proteção Especial de Média Complexidade

	2014-O	2015-R	2016-R	2017-R
<b>Total Financeiro por Ação:</b>	1.724.739,00	1.141.658,00	1.151.957,00	1.163.654,00

Sub-Ação	Produto	Unidade de Medida	Quantidade			
			2014-O	2015-R	2016-R	2017-R
1	Serviço de Proteção e Atendimento Especializado às Famílias e Indivíduos - PAEFI/CREAS <b>Unidade Orçamentária:</b> 1011 FUNDO MUNICIPAL DE ASSISTÊNCIA SOCIAL	Família acompanhada	400	350	350	350
3	Serviço de Proteção aos Adolescentes em Cumprimento de Medidas Socioeducativas - LA/CREAS <b>Unidade Orçamentária:</b> 1011 FUNDO MUNICIPAL DE ASSISTÊNCIA SOCIAL	Pessoa atendida	0	171	171	171
4	Serviço de Proteção aos Adolescentes em Cumprimento de Medidas Socioeducativas - PSC/CREAS <b>Unidade Orçamentária:</b> 1011 FUNDO MUNICIPAL DE ASSISTÊNCIA SOCIAL	Pessoa atendida	0	210	210	210
6	Serviço Especializado em Abordagem Social /CREAS <b>Unidade Orçamentária:</b> 1011 FUNDO MUNICIPAL DE ASSISTÊNCIA SOCIAL	Pessoa abordada	200	200	200	200
7	Serviço de Proteção Social Especial para Pessoas com Deficiência, Idosas e suas Famílias <b>Unidade Orçamentária:</b> 1011 FUNDO MUNICIPAL DE ASSISTÊNCIA SOCIAL	Pessoa atendida	0	50	50	50

**Programa:** 101 Promoção e Democratização das Práticas de Esportes e Lazer

**Ação:** 2534 Implantação, Manutenção e Recuperação de Equipamentos Esportivos e

	2014-O	2015-R	2016-R	2017-R
<b>Total Financeiro por Ação:</b>	47.400,00	,00	,00	,00

Sub-Ação	Produto	Unidade de Medida	Quantidade			
			2014-O	2015-R	2016-R	2017-R
3	Adote um Equipamento Esportivo <b>Unidade Orçamentária:</b> 3000 SECRETARIA MUNICIPAL DE ESPORTE E LAZER	Equipamento público adotado	1	1	1	1
7	Aquisição de Equipamento de Lazer <b>Unidade Orçamentária:</b> 3000 SECRETARIA MUNICIPAL DE ESPORTE E LAZER	Equipamento Adquirido	4	0	3	3
8	Implantação de Equipamento de Lazer <b>Unidade Orçamentária:</b> 3000 SECRETARIA MUNICIPAL DE ESPORTE E LAZER	Local/espaco implantado	4	0	3	3
9	Manutenção e Conservação de Equipamentos de Lazer <b>Unidade Orçamentária:</b> 3000 SECRETARIA MUNICIPAL DE ESPORTE E LAZER	Equipamento implantado	4	0	3	3
10	Ação Integrada SMAES/SMED <b>Unidade Orçamentária:</b> 3000 SECRETARIA MUNICIPAL DE ESPORTE E LAZER	Equipamento integrado	1	1	1	1


**OESTE**
**Área de Resultado:** Cidade de Todos

**Programa:** 113 Gestão da Política de Assistência Social

**Ação:** 2334 Gestão Compartilhada e Participação Social

	2014-O	2015-R	2016-R	2017-R
<b>Total Financeiro por Ação:</b>	,00	21.000,00	1.000,00	21.000,00

Sub-Ação	Produto	Unidade de Medida	Quantidade			
			2014-O	2015-R	2016-R	2017-R
2 Apoio aos Conselhos Municipais	Serviços Administrativos	Metas administrativas				
<b>Unidade Orçamentária:</b> 1011 FUNDO MUNICIPAL DE ASSISTÊNCIA SOCIAL			-	-	-	-
3 Realização de Conferências	Evento realizado	Unidade				
<b>Unidade Orçamentária:</b> 1011 FUNDO MUNICIPAL DE ASSISTÊNCIA SOCIAL			0	1	0	1
28 Ampliação da participação popular nos conselhos regionais de assistência social CORAS	Participantes	Pessoa				
<b>Unidade Orçamentária:</b> 1011 FUNDO MUNICIPAL DE ASSISTÊNCIA SOCIAL			0	100	100	100

**Programa:** 113 Gestão da Política de Assistência Social

**Ação:** 2804 Gestão dos Equipamentos e Promoção Social

	2014-O	2015-R	2016-R	2017-R
<b>Total Financeiro por Ação:</b>	,00	129.500,00	129.500,00	129.500,00

Sub-Ação	Produto	Unidade de Medida	Quantidade			
			2014-O	2015-R	2016-R	2017-R
1 Gestão dos Equipamentos e Promoção Social	Serviços Administrativos	Metas administrativas				
<b>Unidade Orçamentária:</b> 1011 FUNDO MUNICIPAL DE ASSISTÊNCIA SOCIAL			-	-	-	-

**Programa:** 123 Gestão da Política Social

**Ação:** 2804 Gestão dos Equipamentos e Promoção Social

	2014-O	2015-R	2016-R	2017-R
<b>Total Financeiro por Ação:</b>	803.269,00	4.901.900,00	5.128.900,00	5.365.150,00

Sub-Ação	Produto	Unidade de Medida	Quantidade			
			2014-O	2015-R	2016-R	2017-R
1 Gestão dos Equipamentos e Promoção Social	Serviços Administrativos	Metas administrativas				
<b>Unidade Orçamentária:</b> 1000 SECRETARIA MUNICIPAL DE POLÍTICAS SOCIAIS			-	-	-	-



**OESTE**

**Área de Resultado:** Cidade de Todos

**Programa:** 163 Promoção e Proteção às Crianças e Adolescentes e suas Famílias

**Ação:** 2859 Ações para a Promoção e Proteção dos Direitos da Criança, Adolescenti

	2014-O	2015-R	2016-R	2017-R
<b>Total Financeiro por Ação:</b>	878.449,00	862.364,00	881.854,00	904.017,00

Sub-Ação	Produto	Unidade de Medida	Quantidade				
			2014-O	2015-R	2016-R	2017-R	
1	Apoio aos Conselhos Tutelares	Serviços Administrativos	Metas administrativas				
<b>Unidade Orçamentária:</b> 1000 SECRETARIA MUNICIPAL DE POLÍTICAS SOCIAIS			-	-	-	-	

**Programa:** 234 BH Cidadania e o SUAS - Sistema Único de Assistência Social

**Ação:** 1220 Construção, Ampliação e Reforma de Unidades de Assistência Social

	2014-O	2015-R	2016-R	2017-R
<b>Total Financeiro por Ação:</b>	919.501,00	1.180.494,00	944.396,00	590.248,00

Sub-Ação	Produto	Unidade de Medida	Quantidade				
			2014-O	2015-R	2016-R	2017-R	
1	Construção, Ampliação e Reforma de Unidades de Assistência Social	Obra executada	Unidade				
<b>Unidade Orçamentária:</b> 2702 SUPERINTENDÊNCIA DE DESENVOLVIMENTO DA CAPITAL			1	0	0	0	
2	Construção e/ou Reforma de Espaços BH Cidadania	Obra executada	Unidade				
<b>Unidade Orçamentária:</b> 2702 SUPERINTENDÊNCIA DE DESENVOLVIMENTO DA CAPITAL			1	1	1	1	

**Programa:** 234 BH Cidadania e o SUAS - Sistema Único de Assistência Social

**Ação:** 2804 Gestão dos Equipamentos e Promoção Social

	2014-O	2015-R	2016-R	2017-R
<b>Total Financeiro por Ação:</b>	149.441,00	,00	149.441,00	149.441,00

Sub-Ação	Produto	Unidade de Medida	Quantidade				
			2014-O	2015-R	2016-R	2017-R	
1	Gestão dos Equipamentos e Promoção Social	Serviços Administrativos	Metas administrativas				
<b>Unidade Orçamentária:</b> 1011 FUNDO MUNICIPAL DE ASSISTÊNCIA SOCIAL			-	-	-	-	

**Programa:** 238 Promoção do Esporte e do Lazer

**Ação:** 1213 Construção, Ampliação e Reforma de Equipamentos Esportivos e Áreas

	2014-O	2015-R	2016-R	2017-R
<b>Total Financeiro por Ação:</b>	268.000,00	4.820.015,00	4.235.949,00	4.126.962,00

Sub-Ação	Produto	Unidade de Medida	Quantidade				
			2014-O	2015-R	2016-R	2017-R	
1	Construção, Ampliação e Reforma de Equipamentos Esportivos e Áreas de Lazer	Próprio construído, ampliado, reformado ou mantido	Unidade				
<b>Unidade Orçamentária:</b> 2702 SUPERINTENDÊNCIA DE DESENVOLVIMENTO DA CAPITAL			1	2	1	1	


**OESTE**
**Área de Resultado:** Cidade de Todos

**Programa:** 238 Promoção do Esporte e do Lazer

**Ação:** 2534 Implantação, Manutenção e Recuperação de Equipamentos Esportivos €

	2014-O	2015-R	2016-R	2017-R
<b>Total Financeiro por Ação:</b>	224.200,00	371.500,00	385.600,00	385.600,00

Sub-Ação	Produto	Unidade de Medida	Quantidade				
			2014-O	2015-R	2016-R	2017-R	
1	Manutenção, Conservação, Pequenas Reformas e Custeio de Equipamentos Esportivos	Equipamento Público Mantido	Unidade				
	<b>Unidade Orçamentária:</b> 3000 SECRETARIA MUNICIPAL DE ESPORTE E LAZER			8	8	8	8
4	Aquisição de Academias a Céu Aberto	Academia adquirida	Unidade				
	<b>Unidade Orçamentária:</b> 3000 SECRETARIA MUNICIPAL DE ESPORTE E LAZER			5	0	5	5
5	Ampliação do Programa Academias a Céu Aberto	Equipamento público com projeto implantado	Unidade				
	<b>Unidade Orçamentária:</b> 3000 SECRETARIA MUNICIPAL DE ESPORTE E LAZER			19	10	6	5
6	Manutenção e Custeio das Academias a Céu Aberto	Academia a Céu Aberto mantida	Unidade				
	<b>Unidade Orçamentária:</b> 3000 SECRETARIA MUNICIPAL DE ESPORTE E LAZER			39	42	54	54

**Área de Resultado:** Cultura

**Programa:** 154 Fomento, Incentivo e Desenvolvimento Cultural

**Ação:** 2371 Fomento e Estímulo à Cultura

	2014-O	2015-R	2016-R	2017-R
<b>Total Financeiro por Ação:</b>	354.818,00	83.000,00	83.000,00	83.000,00

Sub-Ação	Produto	Unidade de Medida	Quantidade				
			2014-O	2015-R	2016-R	2017-R	
1	Fomento à Produção e Difusão Cultural	Ação realizada	Unidade				
	<b>Unidade Orçamentária:</b> 207 FUNDAÇÃO MUNICIPAL DE CULTURA			537	548	571	597
2	Iniciativas de Formação e Qualificação na Área Cultural	Ação realizada	Unidade				
	<b>Unidade Orçamentária:</b> 207 FUNDAÇÃO MUNICIPAL DE CULTURA			56	59	62	67
4	Atendimento aos Usuários das Unidades (Bibliotecas, Centros Culturais, CCBH, MAP e Teatros)	Usuário atendido	Pessoa				
	<b>Unidade Orçamentária:</b> 207 FUNDAÇÃO MUNICIPAL DE CULTURA			13.397	8.834	8.834	8.834


**OESTE**
**Área de Resultado:** Cultura

**Programa:** 155 História, Memória e Patrimônio Cultural de Belo Horizonte

**Ação:** 2375 Identificação e Valorização do Patrimônio e das Identidades Culturais

	2014-O	2015-R	2016-R	2017-R
<b>Total Financeiro por Ação:</b>	38.700,00	20.000,00	20.000,00	20.000,00

Sub-Ação	Produto	Unidade de Medida	Quantidade			
			2014-O	2015-R	2016-R	2017-R
1	Preservação do Patrimônio Cultural	Bem preservado				
	<b>Unidade Orçamentária:</b> 207 FUNDAÇÃO MUNICIPAL DE CULTURA		2	0	0	0
2	Educação Patrimonial e Preservação da Memória Coletiva	Ação realizada				
	<b>Unidade Orçamentária:</b> 207 FUNDAÇÃO MUNICIPAL DE CULTURA		300	41	41	41
3	Atendimento aos Usuários de Serviços de Patrimônio	Usuário atendido				
	<b>Unidade Orçamentária:</b> 207 FUNDAÇÃO MUNICIPAL DE CULTURA		417	0	0	0
4	Aquisição e Desenvolvimento de Acervos	Acervo adquirido				
	<b>Unidade Orçamentária:</b> 207 FUNDAÇÃO MUNICIPAL DE CULTURA		800	310	310	310
5	Tratamento e Preservação de Acervos	Acervo preservado				
	<b>Unidade Orçamentária:</b> 207 FUNDAÇÃO MUNICIPAL DE CULTURA		883	974	1.064	1.111

**Programa:** 239 Rede BH Cultural

**Ação:** 1215 Construção, Ampliação e Reforma de Unidades de Cultura

	2014-O	2015-R	2016-R	2017-R
<b>Total Financeiro por Ação:</b>	,00	71.747,00	57.398,00	35.874,00

Sub-Ação	Produto	Unidade de Medida	Quantidade			
			2014-O	2015-R	2016-R	2017-R
1	Construção, Ampliação e Reforma de Unidades de Cultura	Obra executada				
	<b>Unidade Orçamentária:</b> 2702 SUPERINTENDÊNCIA DE DESENVOLVIMENTO DA CAPITAL		0	1	1	1

	2014-O	2015-R	2016-R	2017-R
<b>Total Financeiro por U.A.:</b>	302.972.325,00	377.775.115,00	412.813.501,00	415.149.342,00



**PREFEITURA  
BELO HORIZONTE**

**REGIONAL  
PAMPULHA**





**PAMPULHA**

**Área de Resultado:** Cidade Saudável

**Programa:** 28 Vigilância em Saúde

**Ação:** 2829 Vigilância em Saúde

	2014-O	2015-R	2016-R	2017-R
<b>Total Financeiro por Ação:</b>	,00	1.446.700,00	1.446.700,00	1.446.700,00

Sub-Ação	Produto	Unidade de Medida	Quantidade				
			2014-O	2015-R	2016-R	2017-R	
5	Gestão de Recursos Humanos	Serviços Administrativos	Metas administrativas				
<b>Unidade Orçamentária:</b> 2302 FUNDO MUNICIPAL DE SAÚDE			-	-	-	-	

**Programa:** 114 Rede de Cuidados Especializados Complementares à Saúde

**Ação:** 2891 Rede Própria de Cuidados Especializados Complementares à Saúde - A

	2014-O	2015-R	2016-R	2017-R
<b>Total Financeiro por Ação:</b>	1.150.457,00	8.872.500,00	9.874.000,00	10.369.000,00

Sub-Ação	Produto	Unidade de Medida	Quantidade				
			2014-O	2015-R	2016-R	2017-R	
6	Gestão de Recursos Humanos	Serviços Administrativos	Metas administrativas				
<b>Unidade Orçamentária:</b> 2302 FUNDO MUNICIPAL DE SAÚDE			-	-	-	-	

**Programa:** 117 Gestão do SUS-BH

**Ação:** 2895 Suporte Logístico

	2014-O	2015-R	2016-R	2017-R
<b>Total Financeiro por Ação:</b>	6.560.089,00	7.128.795,00	7.934.695,00	8.243.695,00

Sub-Ação	Produto	Unidade de Medida	Quantidade				
			2014-O	2015-R	2016-R	2017-R	
3	Serviços de Apoio à Rede Própria do SUS-BH	Serviços Administrativos	Metas administrativas				
<b>Unidade Orçamentária:</b> 2302 FUNDO MUNICIPAL DE SAÚDE			-	-	-	-	
4	Manutenção dos Equipamentos, Mobiliários e Prediais	Serviços Administrativos	Metas administrativas				
<b>Unidade Orçamentária:</b> 2302 FUNDO MUNICIPAL DE SAÚDE			-	-	-	-	
5	Gestão dos Recursos Humanos	Serviços Administrativos	Metas administrativas				
<b>Unidade Orçamentária:</b> 2302 FUNDO MUNICIPAL DE SAÚDE			-	-	-	-	



**PAMPULHA**

**Área de Resultado:** Cidade Saudável

<b>Programa:</b>	157 Atenção Primária à Saúde (APS)				
<b>Ação:</b>	1371 Parcerias Público Privadas, Concessões e Operações Urbanas				
<b>Total Financeiro por Ação:</b>		20.000,00	,00	,00	,00

Sub-Ação	Produto	Unidade de Medida	Quantidade				
			2014-O	2015-R	2016-R	2017-R	
5	Parceria Público-Privada dos Centros de Saúde / Unidades Básicas de Saúde	Atividade implantada	Unidade				
<b>Unidade Orçamentária:</b> 2302 FUNDO MUNICIPAL DE SAÚDE			0	0	0	0	

<b>Programa:</b>	157 Atenção Primária à Saúde (APS)				
<b>Ação:</b>	2690 Saúde da Família				
<b>Total Financeiro por Ação:</b>		28.041.674,00	34.155.900,00	39.964.100,00	41.732.100,00

Sub-Ação	Produto	Unidade de Medida	Quantidade				
			2014-O	2015-R	2016-R	2017-R	
10	Gestão de Recursos Humanos	Serviços Administrativos	Metas administrativas				
<b>Unidade Orçamentária:</b> 2302 FUNDO MUNICIPAL DE SAÚDE			-	-	-	-	

<b>Programa:</b>	202 Saúde da Família				
<b>Ação:</b>	1371 Parcerias Público Privadas, Concessões e Operações Urbanas				
<b>Total Financeiro por Ação:</b>		,00	9.359.800,00	8.177.400,00	,00

Sub-Ação	Produto	Unidade de Medida	Quantidade				
			2014-O	2015-R	2016-R	2017-R	
6	Centros de Saúde/Unidades Básicas de Saúde em Funcionamento - Qualificação da infraestrutura	Unidades com serviço disponível	Unidade				
<b>Unidade Orçamentária:</b> 2302 FUNDO MUNICIPAL DE SAÚDE			0	3	3	0	

<b>Programa:</b>	203 Melhoria do Atendimento Hospitalar e Especializado				
<b>Ação:</b>	2893 Rede de Urgência				
<b>Total Financeiro por Ação:</b>		10.976.228,00	,00	,00	,00

Sub-Ação	Produto	Unidade de Medida	Quantidade				
			2014-O	2015-R	2016-R	2017-R	
5	Gestão de Recursos Humanos	Serviços Administrativos	Metas administrativas				
<b>Unidade Orçamentária:</b> 2302 FUNDO MUNICIPAL DE SAÚDE			-	-	-	-	



**PAMPULHA**

**Área de Resultado:** Cidade Saudável

**Programa:** 203 Melhoria do Atendimento Hospitalar e Especializado

**Ação:** 2894 Rede Hospitalar

	2014-O	2015-R	2016-R	2017-R
<b>Total Financeiro por Ação:</b>	,00	4.321.200,00	4.889.000,00	5.135.000,00

Sub-Ação	Produto	Unidade de Medida	Quantidade			
			2014-O	2015-R	2016-R	2017-R
13	Gestão de Recursos Humanos	Serviços Administrativos				
	<b>Unidade Orçamentária:</b> 2302	FUNDO MUNICIPAL DE SAÚDE	-	-	-	-

**Programa:** 204 Gestão e Regionalização da Saúde

**Ação:** 1216 Construção, Ampliação e Reforma de Unidades de Saúde

	2014-O	2015-R	2016-R	2017-R
<b>Total Financeiro por Ação:</b>	13.976.117,00	2.578.400,00	,00	,00

Sub-Ação	Produto	Unidade de Medida	Quantidade			
			2014-O	2015-R	2016-R	2017-R
1	Construção, Ampliação e Reforma de Unidades de Saúde	Obra executada				
	<b>Unidade Orçamentária:</b> 2302	FUNDO MUNICIPAL DE SAÚDE	1	2	0	0

**Programa:** 204 Gestão e Regionalização da Saúde

**Ação:** 2334 Gestão Compartilhada e Participação Social

	2014-O	2015-R	2016-R	2017-R
<b>Total Financeiro por Ação:</b>	20.472,00	83.700,00	83.700,00	83.700,00

Sub-Ação	Produto	Unidade de Medida	Quantidade			
			2014-O	2015-R	2016-R	2017-R
2	Apoio aos Conselhos Municipais	Serviços Administrativos				
	<b>Unidade Orçamentária:</b> 2302	FUNDO MUNICIPAL DE SAÚDE	-	-	-	-
3	Realização de Conferências	Evento realizado				
	<b>Unidade Orçamentária:</b> 2302	FUNDO MUNICIPAL DE SAÚDE	0	0	0	0



**PAMPULHA**

**Área de Resultado:** Educação

**Programa:** 140 Gestão e Operacionalização da Política Educacional

**Ação:** 2046 Gestão Descentralizada da Educação

	2014-O	2015-R	2016-R	2017-R
<b>Total Financeiro por Ação:</b>	15.773.810,00	20.047.315,00	18.033.493,00	33.706.255,00

Sub-Ação	Produto	Unidade de Medida	Quantidade			
			2014-O	2015-R	2016-R	2017-R
1	Assistência ao Educando, Conservação de Unidades Escolares da Educação Infantil <b>Unidade Orçamentária:</b> 2200 SECRETARIA MUNICIPAL DE EDUCAÇÃO	Escola contemplada Unidade	13	14	15	15
2	Assistência ao Educando, Conservação de Unidades Escolares do Ensino Fundamental <b>Unidade Orçamentária:</b> 2200 SECRETARIA MUNICIPAL DE EDUCAÇÃO	Escola contemplada Unidade	14	13	14	14
3	Assistência ao Educando, Conservação de Unidades Escolares - Educação de Jovens e Adultos <b>Unidade Orçamentária:</b> 2200 SECRETARIA MUNICIPAL DE EDUCAÇÃO	Escola contemplada Unidade	12	12	12	12
4	PAP - Projeto de Ação Pedagógica - Educação Infantil <b>Unidade Orçamentária:</b> 2200 SECRETARIA MUNICIPAL DE EDUCAÇÃO	Escola contemplada escola	13	14	15	15
5	PAP - Projeto de Ação Pedagógica - Ensino Fundamental <b>Unidade Orçamentária:</b> 2200 SECRETARIA MUNICIPAL DE EDUCAÇÃO	Escola contemplada Unidade	14	13	14	14
6	PAP - Projeto de Ação Pedagógica - EJA <b>Unidade Orçamentária:</b> 2200 SECRETARIA MUNICIPAL DE EDUCAÇÃO	Escola contemplada Unidade	12	12	12	12
9	Revitalização de Unidades Escolares da Educação Infantil <b>Unidade Orçamentária:</b> 2200 SECRETARIA MUNICIPAL DE EDUCAÇÃO	Escola contemplada Unidade	13	14	15	15
10	Revitalização de Unidades Escolares do Ensino Fundamental <b>Unidade Orçamentária:</b> 2200 SECRETARIA MUNICIPAL DE EDUCAÇÃO	Escola contemplada Unidade	14	13	14	14

**Programa:** 140 Gestão e Operacionalização da Política Educacional

**Ação:** 2080 Administração do Ensino Fundamental

	2014-O	2015-R	2016-R	2017-R
<b>Total Financeiro por Ação:</b>	77.607.786,00	78.090.136,00	78.688.836,00	82.471.826,00

Sub-Ação	Produto	Unidade de Medida	Quantidade			
			2014-O	2015-R	2016-R	2017-R
1	Administração do Ensino Fundamental <b>Unidade Orçamentária:</b> 2200 SECRETARIA MUNICIPAL DE EDUCAÇÃO	Aluno matriculado Pessoa	13.800	15.500	15.500	15.500
2	Pré-Conferência Municipal de Educação <b>Unidade Orçamentária:</b> 2200 SECRETARIA MUNICIPAL DE EDUCAÇÃO	Evento realizado Unidade	1	1	1	1



**PAMPULHA**

**Área de Resultado:** Educação

**Programa:** 140 Gestão e Operacionalização da Política Educacional

**Ação:** 2503 Gestão do Programa Bolsa Escola

	2014-O	2015-R	2016-R	2017-R
<b>Total Financeiro por Ação:</b>	85.000,00	73.700,00	73.700,00	73.700,00

Sub-Ação	Produto	Unidade de Medida	Quantidade			
			2014-O	2015-R	2016-R	2017-R
2	Manutenção das Atividades do Bolsa Escola Municipal	Família beneficiada				
<b>Unidade Orçamentária:</b> 2200 SECRETARIA MUNICIPAL DE EDUCAÇÃO			103	53	53	53

**Programa:** 140 Gestão e Operacionalização da Política Educacional

**Ação:** 2542 Administração da Educação Infantil

	2014-O	2015-R	2016-R	2017-R
<b>Total Financeiro por Ação:</b>	7.862.768,00	25.075.676,00	26.299.576,00	27.586.576,00

Sub-Ação	Produto	Unidade de Medida	Quantidade			
			2014-O	2015-R	2016-R	2017-R
1	Administração da Educação Infantil	Aluno matriculado				
<b>Unidade Orçamentária:</b> 2200 SECRETARIA MUNICIPAL DE EDUCAÇÃO			5.500	7.400	5.951	6.029

**Programa:** 140 Gestão e Operacionalização da Política Educacional

**Ação:** 2700 Operação e Manutenção da Educação

	2014-O	2015-R	2016-R	2017-R
<b>Total Financeiro por Ação:</b>	6.280.944,00	7.321.731,00	28.029.608,00	28.148.839,00

Sub-Ação	Produto	Unidade de Medida	Quantidade			
			2014-O	2015-R	2016-R	2017-R
1	Fornecimento de Kits Escolares - Educação Infantil	Aluno beneficiado				
<b>Unidade Orçamentária:</b> 2200 SECRETARIA MUNICIPAL DE EDUCAÇÃO			6.699	5.440	5.850	5.850
2	Fornecimento de Kits Escolares - Ensino Fundamental	Aluno beneficiado				
<b>Unidade Orçamentária:</b> 2200 SECRETARIA MUNICIPAL DE EDUCAÇÃO			11.944	11.944	14.954	14.954
3	Fornecimento de Kits Escolares - EJA	Aluno beneficiado				
<b>Unidade Orçamentária:</b> 2200 SECRETARIA MUNICIPAL DE EDUCAÇÃO			1.667	1.599	1.599	1.599
8	Operação e Manutenção da Educação - Educação Infantil	Aluno beneficiado				
<b>Unidade Orçamentária:</b> 2200 SECRETARIA MUNICIPAL DE EDUCAÇÃO			4.971	3.429	3.839	3.839
9	Operação e Manutenção da Educação - Educação de Jovens e Adultos	Aluno beneficiado				
<b>Unidade Orçamentária:</b> 2200 SECRETARIA MUNICIPAL DE EDUCAÇÃO			1.667	1.599	1.599	1.599



**PAMPULHA**

**Área de Resultado:** Educação

**Programa:** 140 Gestão e Operacionalização da Política Educacional

**Ação:** 2700 Operação e Manutenção da Educação

	2014-O	2015-R	2016-R	2017-R
<b>Total Financeiro por Ação:</b>	6.280.944,00	7.321.731,00	28.029.608,00	28.148.839,00

Sub-Ação	Produto	Unidade de Medida	Quantidade			
			2014-O	2015-R	2016-R	2017-R
10	Operação e Manutenção da Educação - Ensino Fundamental	Aluno beneficiado				
	<b>Unidade Orçamentária:</b> 2200 SECRETARIA MUNICIPAL DE EDUCAÇÃO		11.944	11.944	14.954	14.954

**Programa:** 140 Gestão e Operacionalização da Política Educacional

**Ação:** 2885 Transporte Escolar

	2014-O	2015-R	2016-R	2017-R
<b>Total Financeiro por Ação:</b>	1.224.391,00	234.419,00	248.484,00	263.393,00

Sub-Ação	Produto	Unidade de Medida	Quantidade			
			2014-O	2015-R	2016-R	2017-R
1	Transporte Escolar	Aluno beneficiado				
	<b>Unidade Orçamentária:</b> 2200 SECRETARIA MUNICIPAL DE EDUCAÇÃO		984	132	132	132

**Programa:** 140 Gestão e Operacionalização da Política Educacional

**Ação:** 2888 Convênio com Instituições de Educação Infantil

	2014-O	2015-R	2016-R	2017-R
<b>Total Financeiro por Ação:</b>	6.059.978,00	7.612.326,00	8.719.266,00	9.203.410,00

Sub-Ação	Produto	Unidade de Medida	Quantidade			
			2014-O	2015-R	2016-R	2017-R
2	Gestão de Convênio com Instituições de Educação Infantil	Aluno beneficiado				
	<b>Unidade Orçamentária:</b> 2200 SECRETARIA MUNICIPAL DE EDUCAÇÃO		1.780	1.963	2.390	2.453

**Programa:** 205 Expansão da Educação Infantil

**Ação:** 1211 Construção, Ampliação e Reforma de Unidades de Ensino

	2014-O	2015-R	2016-R	2017-R
<b>Total Financeiro por Ação:</b>	6.877.667,00	2.497.143,00	2.237.143,00	1.847.143,00

Sub-Ação	Produto	Unidade de Medida	Quantidade			
			2014-O	2015-R	2016-R	2017-R
1	Construção, Ampliação e Reforma de Unidades de Ensino	UMEI / Escola Infantil reformada/implantada				
	<b>Unidade Orçamentária:</b> 2702 SUPERINTENDÊNCIA DE DESENVOLVIMENTO DA CAPITAL		4	1	1	0



**PAMPULHA**

**Área de Resultado:** Educação

**Programa:** 205 Expansão da Educação Infantil

**Ação:** 2707 Aquisição e Instalação de Equipamentos

	2014-O	2015-R	2016-R	2017-R
<b>Total Financeiro por Ação:</b>	1.322.770,00	14.000,00	131.200,00	9.000,00

Sub-Ação	Produto	Unidade de Medida	Quantidade			
			2014-O	2015-R	2016-R	2017-R
1	Aquisição e Instalação de Equipamentos	Escola Equipada				
	<b>Unidade Orçamentária:</b> 2200 SECRETARIA MUNICIPAL DE EDUCAÇÃO		5	2	1	1
2	Implantação de Sistemas de Rede de Informática	Escola Informatizada				
	<b>Unidade Orçamentária:</b> 2200 SECRETARIA MUNICIPAL DE EDUCAÇÃO		5	2	0	0

**Programa:** 206 Expansão da Escola Integrada

**Ação:** 1211 Construção, Ampliação e Reforma de Unidades de Ensino

	2014-O	2015-R	2016-R	2017-R
<b>Total Financeiro por Ação:</b>	15.209.955,00	13.191.431,00	10.929.854,00	7.537.486,00

Sub-Ação	Produto	Unidade de Medida	Quantidade			
			2014-O	2015-R	2016-R	2017-R
4	Construção, Ampliação e Reforma de Unidades de Ensino	Escola Ensino Fundamental construída/reformada				
	<b>Unidade Orçamentária:</b> 2702 SUPERINTENDÊNCIA DE DESENVOLVIMENTO DA CAPITAL		8	5	4	3

**Programa:** 206 Expansão da Escola Integrada

**Ação:** 2702 Gestão do Programa Escola Integrada

	2014-O	2015-R	2016-R	2017-R
<b>Total Financeiro por Ação:</b>	14.254.917,00	5.478.830,00	17.286.758,00	18.264.085,00

Sub-Ação	Produto	Unidade de Medida	Quantidade			
			2014-O	2015-R	2016-R	2017-R
2	Atendimento do Programa Escola Integrada	vaga ofertada				
	<b>Unidade Orçamentária:</b> 2200 SECRETARIA MUNICIPAL DE EDUCAÇÃO		7.777	5.266	6.713	6.713
4	Manutenção de Convênios com Instituições - Ensino Fundamental	Aluno beneficiado				
	<b>Unidade Orçamentária:</b> 2200 SECRETARIA MUNICIPAL DE EDUCAÇÃO		520	520	520	520
5	Programa Escola Aberta - Ampliação do Atendimento	Participações				
	<b>Unidade Orçamentária:</b> 2200 SECRETARIA MUNICIPAL DE EDUCAÇÃO		170.182	130.900	135.856	135.856
6	Programa Escola nas Férias	Participações				
	<b>Unidade Orçamentária:</b> 2200 SECRETARIA MUNICIPAL DE EDUCAÇÃO		10.000	7.728	8.036	8.036


**PAMPULHA**
**Área de Resultado:** Educação

**Programa:** 206 Expansão da Escola Integrada

**Ação:** 2702 Gestão do Programa Escola Integrada

	2014-O	2015-R	2016-R	2017-R
<b>Total Financeiro por Ação:</b>	14.254.917,00	5.478.830,00	17.286.758,00	18.264.085,00

Sub-Ação	Produto	Unidade de Medida	Quantidade			
			2014-O	2015-R	2016-R	2017-R
12 Projeto BH para Crianças	Participações	Unidade				
<b>Unidade Orçamentária:</b> 2200 SECRETARIA MUNICIPAL DE EDUCAÇÃO			20.000	20.000	20.000	20.000

**Programa:** 206 Expansão da Escola Integrada

**Ação:** 2707 Aquisição e Instalação de Equipamentos

	2014-O	2015-R	2016-R	2017-R
<b>Total Financeiro por Ação:</b>	1.793.438,00	,00	,00	,00

Sub-Ação	Produto	Unidade de Medida	Quantidade			
			2014-O	2015-R	2016-R	2017-R
1 Aquisição e Instalação de Equipamentos	Escola Equipada	Unidade				
<b>Unidade Orçamentária:</b> 2200 SECRETARIA MUNICIPAL DE EDUCAÇÃO			14	0	0	0

**Programa:** 207 Melhoria da Qualidade da Educação

**Ação:** 2885 Transporte Escolar

	2014-O	2015-R	2016-R	2017-R
<b>Total Financeiro por Ação:</b>	483.120,00	643.480,00	682.089,00	723.014,00

Sub-Ação	Produto	Unidade de Medida	Quantidade			
			2014-O	2015-R	2016-R	2017-R
2 Transporte Acessível	Aluno beneficiado	Pessoa				
<b>Unidade Orçamentária:</b> 2200 SECRETARIA MUNICIPAL DE EDUCAÇÃO			65	65	96	96

**Programa:** 207 Melhoria da Qualidade da Educação

**Ação:** 2886 Gestão da Melhoria da Qualidade da Educação

	2014-O	2015-R	2016-R	2017-R
<b>Total Financeiro por Ação:</b>	,00	19.208,00	19.208,00	19.208,00

Sub-Ação	Produto	Unidade de Medida	Quantidade			
			2014-O	2015-R	2016-R	2017-R
7 Implementação do Projeto Arte na Escola	Escola contemplada	Unidade				
<b>Unidade Orçamentária:</b> 2200 SECRETARIA MUNICIPAL DE EDUCAÇÃO			0	14	14	14


**PAMPULHA**
**Área de Resultado:** Prosperidade

**Programa:** 218 Turismo em BH

**Ação:** 1219 Aquisição, Construção e Readaptação de Imóveis

	2014-O	2015-R	2016-R	2017-R
<b>Total Financeiro por Ação:</b>	391.351,00	,00	,00	,00

Sub-Ação	Produto	Unidade de Medida	Quantidade				
			2014-O	2015-R	2016-R	2017-R	
4	Requalificação de Centros de Atendimento ao Turista	Obra executada	Unidade				
<b>Unidade Orçamentária:</b> 2702 SUPERINTENDÊNCIA DE DESENVOLVIMENTO DA CAPITAL				1	1	0	0

**Programa:** 218 Turismo em BH

**Ação:** 2629 Promoção e Desenvolvimento do Turismo de Negócios e Apoio à Eventu

	2014-O	2015-R	2016-R	2017-R
<b>Total Financeiro por Ação:</b>	132.222,00	115.972,00	121.771,00	127.859,00

Sub-Ação	Produto	Unidade de Medida	Quantidade				
			2014-O	2015-R	2016-R	2017-R	
10	Arraial de Belô	Evento realizado	Unidade				
<b>Unidade Orçamentária:</b> 2805 EMPRESA MUNICIPAL DE TURISMO DE BELO HORIZONTE S/A				1	1	1	1
14	Carnaval de Belo Horizonte	Evento realizado	Unidade				
<b>Unidade Orçamentária:</b> 2805 EMPRESA MUNICIPAL DE TURISMO DE BELO HORIZONTE S/A				1	1	1	1
25	Apoio aos Blocos Carnavalescos de Belo Horizonte	Evento realizado	Unidade				
<b>Unidade Orçamentária:</b> 2805 EMPRESA MUNICIPAL DE TURISMO DE BELO HORIZONTE S/A				0	1	1	1

**Área de Resultado:** Modernidade

**Programa:** 44 Qualificação dos Próprios Municipais

**Ação:** 1219 Aquisição, Construção e Readaptação de Imóveis

	2014-O	2015-R	2016-R	2017-R
<b>Total Financeiro por Ação:</b>	50.000,00	95.000,00	76.000,00	47.500,00

Sub-Ação	Produto	Unidade de Medida	Quantidade				
			2014-O	2015-R	2016-R	2017-R	
1	Aquisição, Construção e Readaptação de Imóveis	Obra executada	Unidade				
<b>Unidade Orçamentária:</b> 2702 SUPERINTENDÊNCIA DE DESENVOLVIMENTO DA CAPITAL				1	1	1	1


**PAMPULHA**
**Área de Resultado:** Cidade com Todas Vilas Vivas

**Programa:** 225 Vila Viva

**Ação:** 1231 Melhorias Urbanas em Assentamentos Precários

	2014-O	2015-R	2016-R	2017-R
<b>Total Financeiro por Ação:</b>	,00	1.440.399,00	1.446.562,00	1.970.193,00

Sub-Ação	Produto	Unidade de Medida	Quantidade			
			2014-O	2015-R	2016-R	2017-R
4	Orçamento Participativo - Empreendimento	Empreendimento concluído				
	<b>Unidade Orçamentária:</b> 2704 FUNDO MUNICIPAL DE HABITAÇÃO POPULAR		0	2	2	2
8	Ações Sociais em Assentamentos Precários	Atendimento realizado				
	<b>Unidade Orçamentária:</b> 2704 FUNDO MUNICIPAL DE HABITAÇÃO POPULAR		0	300	208	0
26	Reassentamento/Indenizações - Programa Vila Viva	Atendimento realizado				
	<b>Unidade Orçamentária:</b> 2704 FUNDO MUNICIPAL DE HABITAÇÃO POPULAR		0	5	1	0

**Programa:** 226 Habitação

**Ação:** 1207 Produção de Moradias

	2014-O	2015-R	2016-R	2017-R
<b>Total Financeiro por Ação:</b>	,00	,00	,00	,00

Sub-Ação	Produto	Unidade de Medida	Quantidade			
			2014-O	2015-R	2016-R	2017-R
3	Produção de Moradias do Programa Minha Casa Minha Vida	Unidade habitacional entregue				
	<b>Unidade Orçamentária:</b> 2704 FUNDO MUNICIPAL DE HABITAÇÃO POPULAR		0	0	360	0

**Área de Resultado:** Cidade Compartilhada

**Programa:** 227 Orçamento Participativo e Gestão Compartilhada

**Ação:** 2334 Gestão Compartilhada e Participação Social

	2014-O	2015-R	2016-R	2017-R
<b>Total Financeiro por Ação:</b>	117.452,00	16.000,00	16.000,00	16.000,00

Sub-Ação	Produto	Unidade de Medida	Quantidade			
			2014-O	2015-R	2016-R	2017-R
9	Fornecimento de Infraestrutura para Realização dos OPs Regionais e Digitais	OP Realizado				
	<b>Unidade Orçamentária:</b> 2003 SECRETARIA MUNICIPAL ADJUNTA DE GESTÃO COMPARTILHADA		1	0	1	0
15	Apoio as COMFORÇAS Regionais e Municipal	Reunião realizada				
	<b>Unidade Orçamentária:</b> 2003 SECRETARIA MUNICIPAL ADJUNTA DE GESTÃO COMPARTILHADA		11	11	11	11


**PAMPULHA**
**Área de Resultado:** Cidade Sustentável

**Programa:** 46 Operacionalização e Modernização da Limpeza Pública

**Ação:** 2539 Execução dos Serviços de Limpeza Urbana

	2014-O	2015-R	2016-R	2017-R
<b>Total Financeiro por Ação:</b>	11.434.981,00	12.445.564,00	12.595.555,00	12.752.295,00

Sub-Ação	Produto	Unidade de Medida	Quantidade				
			2014-O	2015-R	2016-R	2017-R	
4	Cobertura dos Serviços de Limpeza de Vias em Áreas Urbanas	Sarjeta varrida	Kilômetro				
	<b>Unidade Orçamentária:</b> 2903 SUPERINTENDÊNCIA DE LIMPEZA URBANA			73.374	73.374	73.374	73.374
7	Execução de Serviços de Limpeza Urbana - Multitarefa	Resíduo coletado	Tonelada				
	<b>Unidade Orçamentária:</b> 2903 SUPERINTENDÊNCIA DE LIMPEZA URBANA			19.771	20.828	21.155	21.482

**Programa:** 59 Gerenciamento do Controle Urbano

**Ação:** 2855 Coordenação da Fiscalização Municipal

	2014-O	2015-R	2016-R	2017-R
<b>Total Financeiro por Ação:</b>	591.578,00	,00	,00	,00

Sub-Ação	Produto	Unidade de Medida	Quantidade				
			2014-O	2015-R	2016-R	2017-R	
1	Coordenação da Fiscalização Municipal	Fiscal ativo	Unidade				
	<b>Unidade Orçamentária:</b> 2902 SECRETARIA MUNICIPAL ADJUNTA DE FISCALIZAÇÃO			39	0	0	0

**Programa:** 59 Gerenciamento do Controle Urbano

**Ação:** 2890 Serviços de Fiscalização Urbana

	2014-O	2015-R	2016-R	2017-R
<b>Total Financeiro por Ação:</b>	3.449.559,00	6.135.018,00	6.222.841,00	6.313.567,00

Sub-Ação	Produto	Unidade de Medida	Quantidade				
			2014-O	2015-R	2016-R	2017-R	
1	Serviços de Fiscalização Urbana	Vistoria realizada	Unidade				
	<b>Unidade Orçamentária:</b> 2902 SECRETARIA MUNICIPAL ADJUNTA DE FISCALIZAÇÃO			24.064	24.064	24.064	24.064

**Programa:** 72 Planejamento, Monitoramento e Gerenciamento dos Parques e Necrópoles

**Ação:** 2812 Gestão Operacional dos Parques Municipais

	2014-O	2015-R	2016-R	2017-R
<b>Total Financeiro por Ação:</b>	7.372.121,00	5.161.412,00	5.238.056,00	5.288.096,00

Sub-Ação	Produto	Unidade de Medida	Quantidade				
			2014-O	2015-R	2016-R	2017-R	
1	Manutenção e recuperação em parques e CEVAE's	Unidade mantida	Unidade				
	<b>Unidade Orçamentária:</b> 2502 FUNDAÇÃO DE PARQUES MUNICIPAIS			13	13	13	13


**PAMPULHA**
**Área de Resultado:** Cidade Sustentável

**Programa:** 72 Planejamento, Monitoramento e Gerenciamento dos Parques e Necrópoles

**Ação:** 2812 Gestão Operacional dos Parques Municipais

	2014-O	2015-R	2016-R	2017-R
<b>Total Financeiro por Ação:</b>	7.372.121,00	5.161.412,00	5.238.056,00	5.288.096,00

Sub-Ação	Produto	Unidade de Medida	Quantidade				
			2014-O	2015-R	2016-R	2017-R	
2	Elaboração de projetos de apoio à manutenção e adequação das unidades da FPM	Projeto elaborado	Unidade				
	<b>Unidade Orçamentária:</b> 2502 FUNDAÇÃO DE PARQUES MUNICIPAIS			2	2	2	2
4	Elaboração de Plano de Negócios	Plano elaborado	Percentual de execução				
	<b>Unidade Orçamentária:</b> 2502 FUNDAÇÃO DE PARQUES MUNICIPAIS			13	12	13	12
5	Elaboração de Planos de Manejo	Plano Elaborado	Unidade				
	<b>Unidade Orçamentária:</b> 2502 FUNDAÇÃO DE PARQUES MUNICIPAIS			0	1	1	1
6	Projetos complementares e implantação de sinalização em parques	Parque com sinalização implantada	Unidade				
	<b>Unidade Orçamentária:</b> 2502 FUNDAÇÃO DE PARQUES MUNICIPAIS			1	1	2	2
7	Informatização das unidades administrativas pela FPM	Unidade informatizada	Unidade				
	<b>Unidade Orçamentária:</b> 2502 FUNDAÇÃO DE PARQUES MUNICIPAIS			1	1	1	1

**Programa:** 72 Planejamento, Monitoramento e Gerenciamento dos Parques e Necrópoles

**Ação:** 2817 Educação Ambiental e Promoção de Eventos

	2014-O	2015-R	2016-R	2017-R
<b>Total Financeiro por Ação:</b>	,00	26.208,00	26.208,00	26.208,00

Sub-Ação	Produto	Unidade de Medida	Quantidade				
			2014-O	2015-R	2016-R	2017-R	
1	Realização de Atividades de Educação Ambiental e Eventos	Atividade/evento realizado	Unidade				
	<b>Unidade Orçamentária:</b> 2502 FUNDAÇÃO DE PARQUES MUNICIPAIS			0	1	1	1

**Programa:** 228 Coleta, Destinação e Tratamento de Resíduos Sólidos

**Ação:** 2537 Tratamento e Destinação de Resíduos Sólidos

	2014-O	2015-R	2016-R	2017-R
<b>Total Financeiro por Ação:</b>	,00	,00	,00	,00

Sub-Ação	Produto	Unidade de Medida	Quantidade				
			2014-O	2015-R	2016-R	2017-R	
6	Operacionalização de Unidades de Recebimento de Pequenos Volumes - URPV's	Serviço de Operação	Unidade				
	<b>Unidade Orçamentária:</b> 2903 SUPERINTENDÊNCIA DE LIMPEZA URBANA			0	6	7	7



**PAMPULHA**

**Área de Resultado:** Cidade Sustentável

**Programa:** 228 Coleta, Destinação e Tratamento de Resíduos Sólidos

**Ação:** 2538 Execução dos Serviços de Coleta de Resíduos

	2014-O	2015-R	2016-R	2017-R
<b>Total Financeiro por Ação:</b>	6.845.142,00	10.636.788,00	10.636.788,00	10.636.788,00

Sub-Ação	Produto	Unidade de Medida	Quantidade			
			2014-O	2015-R	2016-R	2017-R
1	Coleta de Resíduos Sólidos	Massa coletada				
	<b>Unidade Orçamentária:</b> 2903	SUPERINTENDÊNCIA DE LIMPEZA URBANA	77.436	86.867	90.847	94.827

**Programa:** 231 Parques e Áreas Verdes

**Ação:** 1202 Construção e Ampliação de Praças, Parques e Canteiros

	2014-O	2015-R	2016-R	2017-R
<b>Total Financeiro por Ação:</b>	269.051,00	160.101,00	128.082,00	80.051,00

Sub-Ação	Produto	Unidade de Medida	Quantidade			
			2014-O	2015-R	2016-R	2017-R
1	Construção e Ampliação de Praças, Parques e Canteiros	Obra executada				
	<b>Unidade Orçamentária:</b> 2702	SUPERINTENDÊNCIA DE DESENVOLVIMENTO DA CAPITAL	1	1	1	1

**Programa:** 231 Parques e Áreas Verdes

**Ação:** 1349 Reforma de Parques

	2014-O	2015-R	2016-R	2017-R
<b>Total Financeiro por Ação:</b>	125.000,00	96.000,00	96.000,00	96.000,00

Sub-Ação	Produto	Unidade de Medida	Quantidade			
			2014-O	2015-R	2016-R	2017-R
1	Reforma de Parques	Obra executada				
	<b>Unidade Orçamentária:</b> 2502	FUNDAÇÃO DE PARQUES MUNICIPAIS	25	25	25	25
1	Reforma de Parques	Obra executada				
	<b>Unidade Orçamentária:</b> 2702	SUPERINTENDÊNCIA DE DESENVOLVIMENTO DA CAPITAL	5	3	2	2
3	Reforma do Parque do Bairro Planalto	Parque reformado				
	<b>Unidade Orçamentária:</b> 2502	FUNDAÇÃO DE PARQUES MUNICIPAIS	46	0	0	0


**PAMPULHA**
**Área de Resultado:** Cidade Sustentável

<b>Programa:</b>	232 Movimento Respeito por BH				
<b>Ação:</b>	2855 Coordenação da Fiscalização Municipal				
		<b>2014-O</b>	<b>2015-R</b>	<b>2016-R</b>	<b>2017-R</b>
	<b>Total Financeiro por Ação:</b>	,00	,00	,00	,00

Sub-Ação	Produto	Unidade de Medida	Quantidade			
			2014-O	2015-R	2016-R	2017-R
6	Programa Operação Disque Sossego	Diligência realizada				
	<b>Unidade Orçamentária:</b>	2902 SECRETARIA MUNICIPAL ADJUNTA DE FISCALIZAÇÃO	180	180	180	180

<b>Programa:</b>	233 Manutenção da Cidade				
<b>Ação:</b>	1208 Conservação de Vias Urbanas				
		<b>2014-O</b>	<b>2015-R</b>	<b>2016-R</b>	<b>2017-R</b>
	<b>Total Financeiro por Ação:</b>	6.712.114,00	7.427.556,00	9.245.438,00	10.262.120,00

Sub-Ação	Produto	Unidade de Medida	Quantidade			
			2014-O	2015-R	2016-R	2017-R
2	Manutenção Preventiva e Corretiva de Pavimento	Serviço de manutenção				
	<b>Unidade Orçamentária:</b>	2702 SUPERINTENDÊNCIA DE DESENVOLVIMENTO DA CAPITAL	590	590	590	590
3	Restauração de Vias Urbanas	Atividade realizada				
	<b>Unidade Orçamentária:</b>	2702 SUPERINTENDÊNCIA DE DESENVOLVIMENTO DA CAPITAL	1	1	1	1

<b>Programa:</b>	233 Manutenção da Cidade				
<b>Ação:</b>	2811 Serviços de Manutenção de Praças, Jardins e Arborização da Cidade				
		<b>2014-O</b>	<b>2015-R</b>	<b>2016-R</b>	<b>2017-R</b>
	<b>Total Financeiro por Ação:</b>	1.443.609,00	1.111.300,00	1.166.865,00	1.225.208,00

Sub-Ação	Produto	Unidade de Medida	Quantidade			
			2014-O	2015-R	2016-R	2017-R
1	Preservação da Arborização Municipal	Procedimento realizado				
	<b>Unidade Orçamentária:</b>	2702 SUPERINTENDÊNCIA DE DESENVOLVIMENTO DA CAPITAL	1	1	1	1

<b>Programa:</b>	244 Pampulha Viva				
<b>Ação:</b>	1244 Implantação do Programa Pampulha Viva				
		<b>2014-O</b>	<b>2015-R</b>	<b>2016-R</b>	<b>2017-R</b>
	<b>Total Financeiro por Ação:</b>	84.324.145,00	34.870.062,00	52.571.951,00	52.132.522,00

Sub-Ação	Produto	Unidade de Medida	Quantidade			
			2014-O	2015-R	2016-R	2017-R
1	Implantação do Programa Pampulha	Programa implantado				
	<b>Unidade Orçamentária:</b>	2702 SUPERINTENDÊNCIA DE DESENVOLVIMENTO DA CAPITAL	50	40	5	5



**PAMPULHA**

**Área de Resultado:** Cidade Sustentável

**Programa:** 244 Pampulha Viva

**Ação:** 2629 Promoção e Desenvolvimento do Turismo de Negócios e Apoio à Eventc

	2014-O	2015-R	2016-R	2017-R
<b>Total Financeiro por Ação:</b>	,00	,00	95.000,00	,00

Sub-Ação	Produto	Unidade de Medida	Quantidade			
			2014-O	2015-R	2016-R	2017-R
3	Implantação de Linha de Ônibus Turística	Linha implantada				
<b>Unidade Orçamentária:</b> 2805 EMPRESA MUNICIPAL DE TURISMO DE BELO HORIZONTE S/A			0	0	1	0

**Área de Resultado:** Cidade de Todos

**Programa:** 19 Proteção Social Básica

**Ação:** 2308 Serviço de Proteção e Atendimento Integral à Família

	2014-O	2015-R	2016-R	2017-R
<b>Total Financeiro por Ação:</b>	1.797.574,00	2.489.159,00	3.458.779,00	3.623.956,00

Sub-Ação	Produto	Unidade de Medida	Quantidade			
			2014-O	2015-R	2016-R	2017-R
2	Serviço de Proteção e Atendimento Integral à Família	Família referenciada				
<b>Unidade Orçamentária:</b> 1011 FUNDO MUNICIPAL DE ASSISTÊNCIA SOCIAL			20.000	20.000	30.000	30.000

**Programa:** 19 Proteção Social Básica

**Ação:** 2405 Serviços, Benefícios e Transferência de Renda

	2014-O	2015-R	2016-R	2017-R
<b>Total Financeiro por Ação:</b>	1.590.035,00	1.668.429,00	1.686.561,00	1.707.801,00

Sub-Ação	Produto	Unidade de Medida	Quantidade			
			2014-O	2015-R	2016-R	2017-R
1	Inserção, Acompanhamento das Famílias Beneficiárias dos Programas de Transferência de Renda e Benefícios Eventuais - Bás	Serviços Administrativos				
<b>Unidade Orçamentária:</b> 1011 FUNDO MUNICIPAL DE ASSISTÊNCIA SOCIAL			-	-	-	-
2	Concessão de Benefícios Eventuais	Benefício concedido				
<b>Unidade Orçamentária:</b> 1011 FUNDO MUNICIPAL DE ASSISTÊNCIA SOCIAL			10.114	11.213	11.774	11.774



**PAMPULHA**

**Área de Resultado:** Cidade de Todos

**Programa:** 20 Proteção Social Especial

**Ação:** 2878 Serviço de Proteção Especial de Média Complexidade

	2014-O	2015-R	2016-R	2017-R
<b>Total Financeiro por Ação:</b>	1.589.235,00	640.809,00	649.427,00	658.933,00

Sub-Ação	Produto	Unidade de Medida	Quantidade				
			2014-O	2015-R	2016-R	2017-R	
1	Serviço de Proteção e Atendimento Especializado às Famílias e Indivíduos - PAEFI/CREAS <b>Unidade Orçamentária:</b> 1011 FUNDO MUNICIPAL DE ASSISTÊNCIA SOCIAL	Família acompanhada	Família	180	130	130	130
3	Serviço de Proteção aos Adolescentes em Cumprimento de Medidas Socioeducativas - LA/CREAS <b>Unidade Orçamentária:</b> 1011 FUNDO MUNICIPAL DE ASSISTÊNCIA SOCIAL	Pessoa atendida	Pessoa	0	73	73	73
4	Serviço de Proteção aos Adolescentes em Cumprimento de Medidas Socioeducativas - PSC/CREAS <b>Unidade Orçamentária:</b> 1011 FUNDO MUNICIPAL DE ASSISTÊNCIA SOCIAL	Pessoa atendida	Pessoa	0	91	91	91
6	Serviço Especializado em Abordagem Social /CREAS <b>Unidade Orçamentária:</b> 1011 FUNDO MUNICIPAL DE ASSISTÊNCIA SOCIAL	Pessoa abordada	Pessoa	200	200	200	200
7	Serviço de Proteção Social Especial para Pessoas com Deficiência, Idosas e suas Famílias <b>Unidade Orçamentária:</b> 1011 FUNDO MUNICIPAL DE ASSISTÊNCIA SOCIAL	Pessoa atendida	Pessoa	0	50	50	50

**Programa:** 101 Promoção e Democratização das Práticas de Esportes e Lazer

**Ação:** 2534 Implantação, Manutenção e Recuperação de Equipamentos Esportivos e

	2014-O	2015-R	2016-R	2017-R
<b>Total Financeiro por Ação:</b>	35.800,00	,00	,00	,00

Sub-Ação	Produto	Unidade de Medida	Quantidade				
			2014-O	2015-R	2016-R	2017-R	
3	Adote um Equipamento Esportivo <b>Unidade Orçamentária:</b> 3000 SECRETARIA MUNICIPAL DE ESPORTE E LAZER	Equipamento público adotado	Unidade	1	1	1	1
7	Aquisição de Equipamento de Lazer <b>Unidade Orçamentária:</b> 3000 SECRETARIA MUNICIPAL DE ESPORTE E LAZER	Equipamento Adquirido	Unidade	3	0	2	2
8	Implantação de Equipamento de Lazer <b>Unidade Orçamentária:</b> 3000 SECRETARIA MUNICIPAL DE ESPORTE E LAZER	Local/espaco implantado	Unidade	3	0	2	2
9	Manutenção e Conservação de Equipamentos de Lazer <b>Unidade Orçamentária:</b> 3000 SECRETARIA MUNICIPAL DE ESPORTE E LAZER	Equipamento implantado	Unidade	3	0	2	2
10	Ação Integrada SMAES/SMED <b>Unidade Orçamentária:</b> 3000 SECRETARIA MUNICIPAL DE ESPORTE E LAZER	Equipamento integrado	Unidade	1	1	1	1


**PAMPULHA**
**Área de Resultado:** Cidade de Todos

**Programa:** 113 Gestão da Política de Assistência Social

**Ação:** 2334 Gestão Compartilhada e Participação Social

	2014-O	2015-R	2016-R	2017-R
<b>Total Financeiro por Ação:</b>	,00	21.000,00	1.000,00	21.000,00

Sub-Ação	Produto	Unidade de Medida	Quantidade				
			2014-O	2015-R	2016-R	2017-R	
2	Apoio aos Conselhos Municipais	Serviços Administrativos	Metas administrativas				
	<b>Unidade Orçamentária:</b> 1011 FUNDO MUNICIPAL DE ASSISTÊNCIA SOCIAL						
3	Realização de Conferências	Evento realizado	Unidade				
	<b>Unidade Orçamentária:</b> 1011 FUNDO MUNICIPAL DE ASSISTÊNCIA SOCIAL						
28	Ampliação da participação popular nos conselhos regionais de assistência social CORAS	Participantes	Pessoa				
	<b>Unidade Orçamentária:</b> 1011 FUNDO MUNICIPAL DE ASSISTÊNCIA SOCIAL						

**Programa:** 113 Gestão da Política de Assistência Social

**Ação:** 2804 Gestão dos Equipamentos e Promoção Social

	2014-O	2015-R	2016-R	2017-R
<b>Total Financeiro por Ação:</b>	,00	121.500,00	121.500,00	121.500,00

Sub-Ação	Produto	Unidade de Medida	Quantidade				
			2014-O	2015-R	2016-R	2017-R	
1	Gestão dos Equipamentos e Promoção Social	Serviços Administrativos	Metas administrativas				
	<b>Unidade Orçamentária:</b> 1011 FUNDO MUNICIPAL DE ASSISTÊNCIA SOCIAL						

**Programa:** 123 Gestão da Política Social

**Ação:** 2804 Gestão dos Equipamentos e Promoção Social

	2014-O	2015-R	2016-R	2017-R
<b>Total Financeiro por Ação:</b>	952.791,00	2.091.800,00	2.098.300,00	2.106.025,00

Sub-Ação	Produto	Unidade de Medida	Quantidade				
			2014-O	2015-R	2016-R	2017-R	
1	Gestão dos Equipamentos e Promoção Social	Serviços Administrativos	Metas administrativas				
	<b>Unidade Orçamentária:</b> 1000 SECRETARIA MUNICIPAL DE POLÍTICAS SOCIAIS						



**PAMPULHA**

**Área de Resultado:** Cidade de Todos

**Programa:** 163 Promoção e Proteção às Crianças e Adolescentes e suas Famílias

**Ação:** 2859 Ações para a Promoção e Proteção dos Direitos da Criança, Adolescenti

	2014-O	2015-R	2016-R	2017-R
<b>Total Financeiro por Ação:</b>	469.249,00	492.005,00	502.801,00	515.508,00

Sub-Ação	Produto	Unidade de Medida	Quantidade			
			2014-O	2015-R	2016-R	2017-R
1 Apoio aos Conselhos Tutelares	Serviços Administrativos	Metas administrativas				
<b>Unidade Orçamentária:</b> 1000 SECRETARIA MUNICIPAL DE POLÍTICAS SOCIAIS			-	-	-	-

**Programa:** 234 BH Cidadania e o SUAS - Sistema Único de Assistência Social

**Ação:** 1220 Construção, Ampliação e Reforma de Unidades de Assistência Social

	2014-O	2015-R	2016-R	2017-R
<b>Total Financeiro por Ação:</b>	1.028.633,00	416.772,00	333.417,00	208.387,00

Sub-Ação	Produto	Unidade de Medida	Quantidade			
			2014-O	2015-R	2016-R	2017-R
1 Construção, Ampliação e Reforma de Unidades de Assistência Social	Obra executada	Unidade				
<b>Unidade Orçamentária:</b> 2702 SUPERINTENDÊNCIA DE DESENVOLVIMENTO DA CAPITAL			0	1	1	1
2 Construção e/ou Reforma de Espaços BH Cidadania	Obra executada	Unidade				
<b>Unidade Orçamentária:</b> 2702 SUPERINTENDÊNCIA DE DESENVOLVIMENTO DA CAPITAL			1	0	0	0

**Programa:** 234 BH Cidadania e o SUAS - Sistema Único de Assistência Social

**Ação:** 2804 Gestão dos Equipamentos e Promoção Social

	2014-O	2015-R	2016-R	2017-R
<b>Total Financeiro por Ação:</b>	138.899,00	,00	77.400,00	77.400,00

Sub-Ação	Produto	Unidade de Medida	Quantidade			
			2014-O	2015-R	2016-R	2017-R
1 Gestão dos Equipamentos e Promoção Social	Serviços Administrativos	Metas administrativas				
<b>Unidade Orçamentária:</b> 1011 FUNDO MUNICIPAL DE ASSISTÊNCIA SOCIAL			-	-	-	-

**Programa:** 238 Promoção do Esporte e do Lazer

**Ação:** 1213 Construção, Ampliação e Reforma de Equipamentos Esportivos e Áreas

	2014-O	2015-R	2016-R	2017-R
<b>Total Financeiro por Ação:</b>	2.785.829,00	910.414,00	728.331,00	455.237,00

Sub-Ação	Produto	Unidade de Medida	Quantidade			
			2014-O	2015-R	2016-R	2017-R
1 Construção, Ampliação e Reforma de Equipamentos Esportivos e Áreas de Lazer	Próprio construído, ampliado, reformado ou mantido	Unidade				
<b>Unidade Orçamentária:</b> 2702 SUPERINTENDÊNCIA DE DESENVOLVIMENTO DA CAPITAL			3	1	1	1



**PAMPULHA**

**Área de Resultado:** Cidade de Todos

**Programa:** 238 Promoção do Esporte e do Lazer

**Ação:** 2534 Implantação, Manutenção e Recuperação de Equipamentos Esportivos €

	2014-O	2015-R	2016-R	2017-R
<b>Total Financeiro por Ação:</b>	461.350,00	318.500,00	332.600,00	376.500,00

Sub-Ação	Produto	Unidade de Medida	Quantidade				
			2014-O	2015-R	2016-R	2017-R	
1	Manutenção, Conservação, Pequenas Reformas e Custeio de Equipamentos Esportivos	Equipamento Público Mantido	Unidade				
	<b>Unidade Orçamentária:</b> 3000 SECRETARIA MUNICIPAL DE ESPORTE E LAZER			8	8	8	8
4	Aquisição de Academias a Céu Aberto	Academia adquirida	Unidade				
	<b>Unidade Orçamentária:</b> 3000 SECRETARIA MUNICIPAL DE ESPORTE E LAZER			4	0	4	4
5	Ampliação do Programa Academias a Céu Aberto	Equipamento público com projeto implantado	Unidade				
	<b>Unidade Orçamentária:</b> 3000 SECRETARIA MUNICIPAL DE ESPORTE E LAZER			19	10	6	4
6	Manutenção e Custeio das Academias a Céu Aberto	Academia a Céu Aberto mantida	Unidade				
	<b>Unidade Orçamentária:</b> 3000 SECRETARIA MUNICIPAL DE ESPORTE E LAZER			38	42	54	54

**Área de Resultado:** Cultura

**Programa:** 154 Fomento, Incentivo e Desenvolvimento Cultural

**Ação:** 2371 Fomento e Estímulo à Cultura

	2014-O	2015-R	2016-R	2017-R
<b>Total Financeiro por Ação:</b>	187.208,00	93.000,00	93.000,00	93.000,00

Sub-Ação	Produto	Unidade de Medida	Quantidade				
			2014-O	2015-R	2016-R	2017-R	
1	Fomento à Produção e Difusão Cultural	Ação realizada	Unidade				
	<b>Unidade Orçamentária:</b> 207 FUNDAÇÃO MUNICIPAL DE CULTURA			537	548	571	597
2	Iniciativas de Formação e Qualificação na Área Cultural	Ação realizada	Unidade				
	<b>Unidade Orçamentária:</b> 207 FUNDAÇÃO MUNICIPAL DE CULTURA			56	59	62	67
4	Atendimento aos Usuários das Unidades (Bibliotecas, Centros Culturais, CCBH, MAP e Teatros)	Usuário atendido	Pessoa				
	<b>Unidade Orçamentária:</b> 207 FUNDAÇÃO MUNICIPAL DE CULTURA			13.397	38.964	38.964	38.964



**PAMPULHA**

**Área de Resultado:** Cultura

**Programa:** 155 História, Memória e Patrimônio Cultural de Belo Horizonte

**Ação:** 2375 Identificação e Valorização do Patrimônio e das Identidades Culturais

	2014-O	2015-R	2016-R	2017-R
<b>Total Financeiro por Ação:</b>	38.700,00	160.000,00	130.000,00	130.000,00

Sub-Ação	Produto	Unidade de Medida	Quantidade			
			2014-O	2015-R	2016-R	2017-R
1	Preservação do Patrimônio Cultural	Bem preservado				
	<b>Unidade Orçamentária:</b> 207 FUNDAÇÃO MUNICIPAL DE CULTURA		2	0	0	0
2	Educação Patrimonial e Preservação da Memória Coletiva	Ação realizada				
	<b>Unidade Orçamentária:</b> 207 FUNDAÇÃO MUNICIPAL DE CULTURA		300	458	458	458
3	Atendimento aos Usuários de Serviços de Patrimônio	Usuário atendido				
	<b>Unidade Orçamentária:</b> 207 FUNDAÇÃO MUNICIPAL DE CULTURA		417	0	0	0
4	Aquisição e Desenvolvimento de Acervos	Acervo adquirido				
	<b>Unidade Orçamentária:</b> 207 FUNDAÇÃO MUNICIPAL DE CULTURA		800	310	310	310
5	Tratamento e Preservação de Acervos	Acervo preservado				
	<b>Unidade Orçamentária:</b> 207 FUNDAÇÃO MUNICIPAL DE CULTURA		883	974	1.064	1.111

**Programa:** 239 Rede BH Cultural

**Ação:** 1215 Construção, Ampliação e Reforma de Unidades de Cultura

	2014-O	2015-R	2016-R	2017-R
<b>Total Financeiro por Ação:</b>	1.389.000,00	5.963.492,00	5.009.333,00	4.854.754,00

Sub-Ação	Produto	Unidade de Medida	Quantidade			
			2014-O	2015-R	2016-R	2017-R
1	Construção, Ampliação e Reforma de Unidades de Cultura	Obra executada				
	<b>Unidade Orçamentária:</b> 2702 SUPERINTENDÊNCIA DE DESENVOLVIMENTO DA CAPITAL		3	2	2	2


**PAMPULHA**
**Área de Resultado:** Cultura

**Programa:** 239 Rede BH Cultural

**Ação:** 1339 Requalificação dos Espaços e Serviços da Cultura

	2014-O	2015-R	2016-R	2017-R
<b>Total Financeiro por Ação:</b>	,00	90.000,00	,00	,00

Sub-Ação	Produto	Unidade de Medida	Quantidade				
			2014-O	2015-R	2016-R	2017-R	
2	Implantação do Espaço Cênico Alípio de Melo	Equipamento público implantado	Unidade				
<b>Unidade Orçamentária:</b> 207 FUNDAÇÃO MUNICIPAL DE CULTURA				0	1	0	0

	2014-O	2015-R	2016-R	2017-R
<b>Total Financeiro por U.A.:</b>	375.203.729,00	344.993.274,00	400.732.332,00	415.043.124,00



**PREFEITURA  
BELO HORIZONTE**

**REGIONAL  
VENDA NOVA**





**VENDA NOVA**

**Área de Resultado:** Cidade Saudável

**Programa:** 28 Vigilância em Saúde

**Ação:** 2829 Vigilância em Saúde

	2014-O	2015-R	2016-R	2017-R
<b>Total Financeiro por Ação:</b>	,00	2.007.000,00	2.007.000,00	2.007.000,00

Sub-Ação	Produto	Unidade de Medida	Quantidade				
			2014-O	2015-R	2016-R	2017-R	
5	Gestão de Recursos Humanos	Serviços Administrativos	Metas administrativas				
<b>Unidade Orçamentária:</b> 2302 FUNDO MUNICIPAL DE SAÚDE			-	-	-	-	

**Programa:** 114 Rede de Cuidados Especializados Complementares à Saúde

**Ação:** 2891 Rede Própria de Cuidados Especializados Complementares à Saúde - A

	2014-O	2015-R	2016-R	2017-R
<b>Total Financeiro por Ação:</b>	3.791.297,00	17.614.200,00	19.262.000,00	20.229.000,00

Sub-Ação	Produto	Unidade de Medida	Quantidade				
			2014-O	2015-R	2016-R	2017-R	
6	Gestão de Recursos Humanos	Serviços Administrativos	Metas administrativas				
<b>Unidade Orçamentária:</b> 2302 FUNDO MUNICIPAL DE SAÚDE			-	-	-	-	

**Programa:** 117 Gestão do SUS-BH

**Ação:** 2895 Suporte Logístico

	2014-O	2015-R	2016-R	2017-R
<b>Total Financeiro por Ação:</b>	8.312.645,00	9.754.908,00	10.818.008,00	11.224.008,00

Sub-Ação	Produto	Unidade de Medida	Quantidade				
			2014-O	2015-R	2016-R	2017-R	
3	Serviços de Apoio à Rede Própria do SUS-BH	Serviços Administrativos	Metas administrativas				
<b>Unidade Orçamentária:</b> 2302 FUNDO MUNICIPAL DE SAÚDE			-	-	-	-	
4	Manutenção dos Equipamentos, Mobiliários e Prediais	Serviços Administrativos	Metas administrativas				
<b>Unidade Orçamentária:</b> 2302 FUNDO MUNICIPAL DE SAÚDE			-	-	-	-	
5	Gestão dos Recursos Humanos	Serviços Administrativos	Metas administrativas				
<b>Unidade Orçamentária:</b> 2302 FUNDO MUNICIPAL DE SAÚDE			-	-	-	-	


**VENDA NOVA**
**Área de Resultado:** Cidade Saudável

<b>Programa:</b>	157 Atenção Primária à Saúde (APS)				
<b>Ação:</b>	1371 Parcerias Público Privadas, Concessões e Operações Urbanas				
		<b>2014-O</b>	<b>2015-R</b>	<b>2016-R</b>	<b>2017-R</b>
<b>Total Financeiro por Ação:</b>		20.000,00	,00	,00	,00

Sub-Ação	Produto	Unidade de Medida	Quantidade				
			2014-O	2015-R	2016-R	2017-R	
5	Parceria Público-Privada dos Centros de Saúde / Unidades Básicas de Saúde	Atividade implantada	Unidade				
<b>Unidade Orçamentária:</b> 2302 FUNDO MUNICIPAL DE SAÚDE							
			0	0	0	0	

<b>Programa:</b>	157 Atenção Primária à Saúde (APS)				
<b>Ação:</b>	2690 Saúde da Família				
		<b>2014-O</b>	<b>2015-R</b>	<b>2016-R</b>	<b>2017-R</b>
<b>Total Financeiro por Ação:</b>		56.144.057,00	66.981.500,00	78.308.300,00	82.275.300,00

Sub-Ação	Produto	Unidade de Medida	Quantidade				
			2014-O	2015-R	2016-R	2017-R	
10	Gestão de Recursos Humanos	Serviços Administrativos	Metas administrativas				
<b>Unidade Orçamentária:</b> 2302 FUNDO MUNICIPAL DE SAÚDE							
			-	-	-	-	

<b>Programa:</b>	202 Saúde da Família				
<b>Ação:</b>	1371 Parcerias Público Privadas, Concessões e Operações Urbanas				
		<b>2014-O</b>	<b>2015-R</b>	<b>2016-R</b>	<b>2017-R</b>
<b>Total Financeiro por Ação:</b>		,00	11.369.400,00	8.469.100,00	,00

Sub-Ação	Produto	Unidade de Medida	Quantidade				
			2014-O	2015-R	2016-R	2017-R	
6	Centros de Saúde/Unidades Básicas de Saúde em Funcionamento - Qualificação da infraestrutura	Unidades com serviço disponível	Unidade				
<b>Unidade Orçamentária:</b> 2302 FUNDO MUNICIPAL DE SAÚDE							
			0	6	6	0	

<b>Programa:</b>	203 Melhoria do Atendimento Hospitalar e Especializado				
<b>Ação:</b>	2893 Rede de Urgência				
		<b>2014-O</b>	<b>2015-R</b>	<b>2016-R</b>	<b>2017-R</b>
<b>Total Financeiro por Ação:</b>		14.798.483,00	,00	,00	,00

Sub-Ação	Produto	Unidade de Medida	Quantidade				
			2014-O	2015-R	2016-R	2017-R	
5	Gestão de Recursos Humanos	Serviços Administrativos	Metas administrativas				
<b>Unidade Orçamentária:</b> 2302 FUNDO MUNICIPAL DE SAÚDE							
			-	-	-	-	


**VENDA NOVA**
**Área de Resultado:** Cidade Saudável

**Programa:** 203 Melhoria do Atendimento Hospitalar e Especializado

**Ação:** 2894 Rede Hospitalar

	2014-O	2015-R	2016-R	2017-R
<b>Total Financeiro por Ação:</b>	,00	2.687.300,00	2.995.000,00	3.145.000,00

Sub-Ação	Produto	Unidade de Medida	Quantidade				
			2014-O	2015-R	2016-R	2017-R	
13	Gestão de Recursos Humanos	Serviços Administrativos	Metas administrativas				
<b>Unidade Orçamentária:</b> 2302 FUNDO MUNICIPAL DE SAÚDE			-	-	-	-	

**Programa:** 204 Gestão e Regionalização da Saúde

**Ação:** 1216 Construção, Ampliação e Reforma de Unidades de Saúde

	2014-O	2015-R	2016-R	2017-R
<b>Total Financeiro por Ação:</b>	11.134.847,00	770.777,00	250.673,00	,00

Sub-Ação	Produto	Unidade de Medida	Quantidade				
			2014-O	2015-R	2016-R	2017-R	
1	Construção, Ampliação e Reforma de Unidades de Saúde	Obra executada	Unidade				
<b>Unidade Orçamentária:</b> 2302 FUNDO MUNICIPAL DE SAÚDE			2	1	0	0	

**Programa:** 204 Gestão e Regionalização da Saúde

**Ação:** 2334 Gestão Compartilhada e Participação Social

	2014-O	2015-R	2016-R	2017-R
<b>Total Financeiro por Ação:</b>	20.472,00	83.700,00	83.700,00	83.700,00

Sub-Ação	Produto	Unidade de Medida	Quantidade				
			2014-O	2015-R	2016-R	2017-R	
2	Apoio aos Conselhos Municipais	Serviços Administrativos	Metas administrativas				
<b>Unidade Orçamentária:</b> 2302 FUNDO MUNICIPAL DE SAÚDE			-	-	-	-	
3	Realização de Conferências	Evento realizado	Unidade				
<b>Unidade Orçamentária:</b> 2302 FUNDO MUNICIPAL DE SAÚDE			0	0	0	0	

**Programa:** 241 Recomeço

**Ação:** 2891 Rede Própria de Cuidados Especializados Complementares à Saúde - A

	2014-O	2015-R	2016-R	2017-R
<b>Total Financeiro por Ação:</b>	,00	,00	,00	,00

Sub-Ação	Produto	Unidade de Medida	Quantidade				
			2014-O	2015-R	2016-R	2017-R	
4	Implantação de novos CERSAMs - AD para Adolescentes	Equipamento implantado	Unidade				
<b>Unidade Orçamentária:</b> 2302 FUNDO MUNICIPAL DE SAÚDE			0	0	1	0	


**VENDA NOVA**
**Área de Resultado:** Educação

**Programa:** 140 Gestão e Operacionalização da Política Educacional

**Ação:** 2046 Gestão Descentralizada da Educação

	2014-O	2015-R	2016-R	2017-R
<b>Total Financeiro por Ação:</b>	25.924.596,00	37.000.411,00	12.950.796,00	13.950.796,00

Sub-Ação	Produto	Unidade de Medida	Quantidade			
			2014-O	2015-R	2016-R	2017-R
1	Assistência ao Educando, Conservação de Unidades Escolares da Educação Infantil <b>Unidade Orçamentária:</b> 2200 SECRETARIA MUNICIPAL DE EDUCAÇÃO	Escola contemplada Unidade	15	16	19	19
2	Assistência ao Educando, Conservação de Unidades Escolares do Ensino Fundamental <b>Unidade Orçamentária:</b> 2200 SECRETARIA MUNICIPAL DE EDUCAÇÃO	Escola contemplada Unidade	29	30	30	30
3	Assistência ao Educando, Conservação de Unidades Escolares - Educação de Jovens e Adultos <b>Unidade Orçamentária:</b> 2200 SECRETARIA MUNICIPAL DE EDUCAÇÃO	Escola contemplada Unidade	14	15	15	15
4	PAP - Projeto de Ação Pedagógica - Educação Infantil <b>Unidade Orçamentária:</b> 2200 SECRETARIA MUNICIPAL DE EDUCAÇÃO	Escola contemplada escola	15	16	19	19
5	PAP - Projeto de Ação Pedagógica - Ensino Fundamental <b>Unidade Orçamentária:</b> 2200 SECRETARIA MUNICIPAL DE EDUCAÇÃO	Escola contemplada Unidade	29	30	30	30
6	PAP - Projeto de Ação Pedagógica - EJA <b>Unidade Orçamentária:</b> 2200 SECRETARIA MUNICIPAL DE EDUCAÇÃO	Escola contemplada Unidade	14	15	15	15
9	Revitalização de Unidades Escolares da Educação Infantil <b>Unidade Orçamentária:</b> 2200 SECRETARIA MUNICIPAL DE EDUCAÇÃO	Escola contemplada Unidade	15	16	19	19
10	Revitalização de Unidades Escolares do Ensino Fundamental <b>Unidade Orçamentária:</b> 2200 SECRETARIA MUNICIPAL DE EDUCAÇÃO	Escola contemplada Unidade	29	30	30	30

**Programa:** 140 Gestão e Operacionalização da Política Educacional

**Ação:** 2080 Administração do Ensino Fundamental

	2014-O	2015-R	2016-R	2017-R
<b>Total Financeiro por Ação:</b>	131.790.902,00	132.618.900,00	139.247.400,00	146.226.570,00

Sub-Ação	Produto	Unidade de Medida	Quantidade			
			2014-O	2015-R	2016-R	2017-R
1	Administração do Ensino Fundamental <b>Unidade Orçamentária:</b> 2200 SECRETARIA MUNICIPAL DE EDUCAÇÃO	Aluno matriculado Pessoa	25.051	25.878	27.306	28.819
2	Pré-Conferência Municipal de Educação <b>Unidade Orçamentária:</b> 2200 SECRETARIA MUNICIPAL DE EDUCAÇÃO	Evento realizado Unidade	1	1	1	1


**VENDA NOVA**
**Área de Resultado:** Educação

**Programa:** 140 Gestão e Operacionalização da Política Educacional

**Ação:** 2150 Administração do Ensino Médio

	2014-O	2015-R	2016-R	2017-R
<b>Total Financeiro por Ação:</b>	102.000,00	,00	,00	,00

Sub-Ação	Produto	Unidade de Medida	Quantidade				
			2014-O	2015-R	2016-R	2017-R	
1	Administração do Ensino Médio	Aluno matriculado	Pessoa				
<b>Unidade Orçamentária:</b> 2200 SECRETARIA MUNICIPAL DE EDUCAÇÃO			224	0	0	0	

**Programa:** 140 Gestão e Operacionalização da Política Educacional

**Ação:** 2503 Gestão do Programa Bolsa Escola

	2014-O	2015-R	2016-R	2017-R
<b>Total Financeiro por Ação:</b>	96.000,00	85.500,00	85.800,00	85.800,00

Sub-Ação	Produto	Unidade de Medida	Quantidade				
			2014-O	2015-R	2016-R	2017-R	
2	Manutenção das Atividades do Bolsa Escola Municipal	Família beneficiada	Família				
<b>Unidade Orçamentária:</b> 2200 SECRETARIA MUNICIPAL DE EDUCAÇÃO			140	72	72	72	

**Programa:** 140 Gestão e Operacionalização da Política Educacional

**Ação:** 2542 Administração da Educação Infantil

	2014-O	2015-R	2016-R	2017-R
<b>Total Financeiro por Ação:</b>	18.045.256,00	28.741.700,00	30.146.600,00	31.684.480,00

Sub-Ação	Produto	Unidade de Medida	Quantidade				
			2014-O	2015-R	2016-R	2017-R	
1	Administração da Educação Infantil	Aluno matriculado	Pessoa				
<b>Unidade Orçamentária:</b> 2200 SECRETARIA MUNICIPAL DE EDUCAÇÃO			6.377	5.550	8.588	10.425	

**Programa:** 140 Gestão e Operacionalização da Política Educacional

**Ação:** 2700 Operação e Manutenção da Educação

	2014-O	2015-R	2016-R	2017-R
<b>Total Financeiro por Ação:</b>	9.250.056,00	13.059.989,00	44.596.505,00	44.803.374,00

Sub-Ação	Produto	Unidade de Medida	Quantidade				
			2014-O	2015-R	2016-R	2017-R	
1	Fornecimento de Kits Escolares - Educação Infantil	Aluno beneficiado	Pessoa				
<b>Unidade Orçamentária:</b> 2200 SECRETARIA MUNICIPAL DE EDUCAÇÃO			6.014	4.556	5.786	5.786	
2	Fornecimento de Kits Escolares - Ensino Fundamental	Aluno beneficiado	Pessoa				
<b>Unidade Orçamentária:</b> 2200 SECRETARIA MUNICIPAL DE EDUCAÇÃO			23.538	25.524	25.524	25.524	


**VENDA NOVA**
**Área de Resultado:** Educação

**Programa:** 140 Gestão e Operacionalização da Política Educacional

**Ação:** 2700 Operação e Manutenção da Educação

	2014-O	2015-R	2016-R	2017-R
<b>Total Financeiro por Ação:</b>	9.250.056,00	13.059.989,00	44.596.505,00	44.803.374,00

Sub-Ação	Produto	Unidade de Medida	Quantidade			
			2014-O	2015-R	2016-R	2017-R
3	Fornecimento de Kits Escolares - EJA	Aluno beneficiado				
	<b>Unidade Orçamentária:</b> 2200 SECRETARIA MUNICIPAL DE EDUCAÇÃO		2.453	2.340	2.340	2.340
8	Operação e Manutenção da Educação - Educação Infantil	Aluno beneficiado				
	<b>Unidade Orçamentária:</b> 2200 SECRETARIA MUNICIPAL DE EDUCAÇÃO		5.156	3.689	4.919	4.919
9	Operação e Manutenção da Educação - Educação de Jovens e Adultos	Aluno beneficiado				
	<b>Unidade Orçamentária:</b> 2200 SECRETARIA MUNICIPAL DE EDUCAÇÃO		2.453	2.340	2.340	2.340
10	Operação e Manutenção da Educação - Ensino Fundamental	Aluno beneficiado				
	<b>Unidade Orçamentária:</b> 2200 SECRETARIA MUNICIPAL DE EDUCAÇÃO		23.538	25.254	25.254	25.254

**Programa:** 140 Gestão e Operacionalização da Política Educacional

**Ação:** 2885 Transporte Escolar

	2014-O	2015-R	2016-R	2017-R
<b>Total Financeiro por Ação:</b>	1.224.391,00	392.306,00	415.844,00	440.795,00

Sub-Ação	Produto	Unidade de Medida	Quantidade			
			2014-O	2015-R	2016-R	2017-R
1	Transporte Escolar	Aluno beneficiado				
	<b>Unidade Orçamentária:</b> 2200 SECRETARIA MUNICIPAL DE EDUCAÇÃO		2.412	201	201	201

**Programa:** 140 Gestão e Operacionalização da Política Educacional

**Ação:** 2888 Conveniamento com Instituições de Educação Infantil

	2014-O	2015-R	2016-R	2017-R
<b>Total Financeiro por Ação:</b>	2.803.243,00	3.475.442,00	3.980.789,00	4.201.827,00

Sub-Ação	Produto	Unidade de Medida	Quantidade			
			2014-O	2015-R	2016-R	2017-R
2	Gestão de Convênio com Instituições de Educação Infantil	Aluno beneficiado				
	<b>Unidade Orçamentária:</b> 2200 SECRETARIA MUNICIPAL DE EDUCAÇÃO		900	862	1.187	1.214


**VENDA NOVA**
**Área de Resultado:** Educação

**Programa:** 205 Expansão da Educação Infantil

**Ação:** 1211 Construção, Ampliação e Reforma de Unidades de Ensino

	2014-O	2015-R	2016-R	2017-R
<b>Total Financeiro por Ação:</b>	8.738.998,00	11.680.875,00	9.644.700,00	6.590.438,00

Sub-Ação	Produto	Unidade de Medida	Quantidade				
			2014-O	2015-R	2016-R	2017-R	
1	Construção, Ampliação e Reforma de Unidades de Ensino	UMEI / Escola Infantil reformada/implantada	Unidade				
<b>Unidade Orçamentária:</b> 2702 SUPERINTENDÊNCIA DE DESENVOLVIMENTO DA CAPITAL			8	3	1	0	

**Programa:** 205 Expansão da Educação Infantil

**Ação:** 2707 Aquisição e Instalação de Equipamentos

	2014-O	2015-R	2016-R	2017-R
<b>Total Financeiro por Ação:</b>	1.371.861,00	16.000,00	410.650,00	9.000,00

Sub-Ação	Produto	Unidade de Medida	Quantidade				
			2014-O	2015-R	2016-R	2017-R	
1	Aquisição e Instalação de Equipamentos	Escola Equipada	Unidade				
<b>Unidade Orçamentária:</b> 2200 SECRETARIA MUNICIPAL DE EDUCAÇÃO			9	2	1	1	
2	Implantação de Sistemas de Rede de Informática	Escola Informatizada	Unidade				
<b>Unidade Orçamentária:</b> 2200 SECRETARIA MUNICIPAL DE EDUCAÇÃO			9	2	0	0	

**Programa:** 206 Expansão da Escola Integrada

**Ação:** 1211 Construção, Ampliação e Reforma de Unidades de Ensino

	2014-O	2015-R	2016-R	2017-R
<b>Total Financeiro por Ação:</b>	17.717.099,00	12.463.552,00	10.595.899,00	7.794.421,00

Sub-Ação	Produto	Unidade de Medida	Quantidade				
			2014-O	2015-R	2016-R	2017-R	
4	Construção, Ampliação e Reforma de Unidades de Ensino	Escola Ensino Fundamental construída/reformada	Unidade				
<b>Unidade Orçamentária:</b> 2702 SUPERINTENDÊNCIA DE DESENVOLVIMENTO DA CAPITAL			14	10	7	4	

**Programa:** 206 Expansão da Escola Integrada

**Ação:** 2702 Gestão do Programa Escola Integrada

	2014-O	2015-R	2016-R	2017-R
<b>Total Financeiro por Ação:</b>	17.843.257,00	7.966.742,00	35.875.076,00	37.959.317,00

Sub-Ação	Produto	Unidade de Medida	Quantidade				
			2014-O	2015-R	2016-R	2017-R	
2	Atendimento do Programa Escola Integrada	vaga ofertada	Unidade				
<b>Unidade Orçamentária:</b> 2200 SECRETARIA MUNICIPAL DE EDUCAÇÃO			7.784	9.069	13.059	13.059	


**VENDA NOVA**
**Área de Resultado:** Educação

**Programa:** 206 Expansão da Escola Integrada

**Ação:** 2702 Gestão do Programa Escola Integrada

	2014-O	2015-R	2016-R	2017-R
<b>Total Financeiro por Ação:</b>	17.843.257,00	7.966.742,00	35.875.076,00	37.959.317,00

Sub-Ação	Produto	Unidade de Medida	Quantidade				
			2014-O	2015-R	2016-R	2017-R	
4	Manutenção de Convênios com Instituições - Ensino Fundamental	Aluno beneficiado	Pessoa				
	<b>Unidade Orçamentária:</b> 2200 SECRETARIA MUNICIPAL DE EDUCAÇÃO			130	200	200	200
5	Programa Escola Aberta - Ampliação do Atendimento	Participações	Unidade				
	<b>Unidade Orçamentária:</b> 2200 SECRETARIA MUNICIPAL DE EDUCAÇÃO			170.182	252.450	271.712	271.712
6	Programa Escola nas Férias	Participações	Unidade				
	<b>Unidade Orçamentária:</b> 2200 SECRETARIA MUNICIPAL DE EDUCAÇÃO			10.000	14.904	16.072	16.072
12	Projeto BH para Crianças	Participações	Unidade				
	<b>Unidade Orçamentária:</b> 2200 SECRETARIA MUNICIPAL DE EDUCAÇÃO			20.000	20.000	20.000	20.000

**Programa:** 206 Expansão da Escola Integrada

**Ação:** 2707 Aquisição e Instalação de Equipamentos

	2014-O	2015-R	2016-R	2017-R
<b>Total Financeiro por Ação:</b>	3.362.696,00	,00	,00	,00

Sub-Ação	Produto	Unidade de Medida	Quantidade				
			2014-O	2015-R	2016-R	2017-R	
1	Aquisição e Instalação de Equipamentos	Escola Equipada	Unidade				
	<b>Unidade Orçamentária:</b> 2200 SECRETARIA MUNICIPAL DE EDUCAÇÃO			29	0	0	0
2	Implantação de Sistemas de Rede de Informática	Escola Informatizada	Unidade				
	<b>Unidade Orçamentária:</b> 2200 SECRETARIA MUNICIPAL DE EDUCAÇÃO			1	0	0	0

**Programa:** 207 Melhoria da Qualidade da Educação

**Ação:** 2885 Transporte Escolar

	2014-O	2015-R	2016-R	2017-R
<b>Total Financeiro por Ação:</b>	980.880,00	919.249,00	974.404,00	1.032.868,00

Sub-Ação	Produto	Unidade de Medida	Quantidade				
			2014-O	2015-R	2016-R	2017-R	
2	Transporte Acessível	Aluno beneficiado	Pessoa				
	<b>Unidade Orçamentária:</b> 2200 SECRETARIA MUNICIPAL DE EDUCAÇÃO			67	67	99	99


**VENDA NOVA**
**Área de Resultado:** Educação

**Programa:** 207 Melhoria da Qualidade da Educação

**Ação:** 2886 Gestão da Melhoria da Qualidade da Educação

	2014-O	2015-R	2016-R	2017-R
<b>Total Financeiro por Ação:</b>	,00	29.423,00	29.423,00	29.423,00

Sub-Ação	Produto	Unidade de Medida	Quantidade			
			2014-O	2015-R	2016-R	2017-R
7	Implementação do Projeto Arte na Escola	Escola contemplada				
<b>Unidade Orçamentária:</b> 2200 SECRETARIA MUNICIPAL DE EDUCAÇÃO			0	33	33	33

**Área de Resultado:** Prosperidade

**Programa:** 218 Turismo em BH

**Ação:** 2629 Promoção e Desenvolvimento do Turismo de Negócios e Apoio à Eventc

	2014-O	2015-R	2016-R	2017-R
<b>Total Financeiro por Ação:</b>	124.722,00	108.472,00	113.896,00	119.590,00

Sub-Ação	Produto	Unidade de Medida	Quantidade			
			2014-O	2015-R	2016-R	2017-R
10	Arraial de Belô	Evento realizado				
<b>Unidade Orçamentária:</b> 2805 EMPRESA MUNICIPAL DE TURISMO DE BELO HORIZONTE S/A			1	1	1	1
14	Carnaval de Belo Horizonte	Evento realizado				
<b>Unidade Orçamentária:</b> 2805 EMPRESA MUNICIPAL DE TURISMO DE BELO HORIZONTE S/A			1	1	1	1
25	Apoio aos Blocos Carnavalescos de Belo Horizonte	Evento realizado				
<b>Unidade Orçamentária:</b> 2805 EMPRESA MUNICIPAL DE TURISMO DE BELO HORIZONTE S/A			0	1	1	1

**Área de Resultado:** Modernidade

**Programa:** 222 Desburocratização e Melhoria do Atendimento ao Cidadão

**Ação:** 1338 Desburocratização e Melhoria dos Serviços de Atendimento ao Cidadão

	2014-O	2015-R	2016-R	2017-R
<b>Total Financeiro por Ação:</b>	1.254.200,00	550.000,00	1.254.200,00	,00

Sub-Ação	Produto	Unidade de Medida	Quantidade			
			2014-O	2015-R	2016-R	2017-R
1	Implantação das Centrais BH Resolve Barreiro e Venda Nova	Central implantada				
<b>Unidade Orçamentária:</b> 2700 SECRETARIA MUNICIPAL DE OBRAS E INFRAESTRUTURA			1	15	35	0


**VENDA NOVA**
**Área de Resultado:** Cidade com Todas Vilas Vivas

**Programa:** 225 Vila Viva

**Ação:** 1231 Melhorias Urbanas em Assentamentos Precários

	2014-O	2015-R	2016-R	2017-R
<b>Total Financeiro por Ação:</b>	,00	3.111.291,00	5.777.042,00	3.680.285,00

Sub-Ação	Produto	Unidade de Medida	Quantidade			
			2014-O	2015-R	2016-R	2017-R
4	Orçamento Participativo - Empreendimento	Empreendimento concluído				
	<b>Unidade Orçamentária:</b> 2704 FUNDO MUNICIPAL DE HABITAÇÃO POPULAR		0	1	2	2
8	Ações Sociais em Assentamentos Precários	Atendimento realizado				
	<b>Unidade Orçamentária:</b> 2704 FUNDO MUNICIPAL DE HABITAÇÃO POPULAR		0	300	300	0
24	Produção de Unidades Habitacionais - Reassentamento	Unidade habitacional construída				
	<b>Unidade Orçamentária:</b> 2704 FUNDO MUNICIPAL DE HABITAÇÃO POPULAR		0	144	0	0
26	Reassentamento/Indenizações - Programa Vila Viva	Atendimento realizado				
	<b>Unidade Orçamentária:</b> 2704 FUNDO MUNICIPAL DE HABITAÇÃO POPULAR		0	58	6	0

**Programa:** 226 Habitação

**Ação:** 1207 Produção de Moradias

	2014-O	2015-R	2016-R	2017-R
<b>Total Financeiro por Ação:</b>	,00	,00	,00	,00

Sub-Ação	Produto	Unidade de Medida	Quantidade			
			2014-O	2015-R	2016-R	2017-R
3	Produção de Moradias do Programa Minha Casa Minha Vida	Unidade habitacional entregue				
	<b>Unidade Orçamentária:</b> 2704 FUNDO MUNICIPAL DE HABITAÇÃO POPULAR		0	0	0	210

**Área de Resultado:** Cidade Compartilhada

**Programa:** 227 Orçamento Participativo e Gestão Compartilhada

**Ação:** 2334 Gestão Compartilhada e Participação Social

	2014-O	2015-R	2016-R	2017-R
<b>Total Financeiro por Ação:</b>	126.760,00	16.000,00	16.000,00	16.000,00

Sub-Ação	Produto	Unidade de Medida	Quantidade			
			2014-O	2015-R	2016-R	2017-R
9	Fornecimento de Infraestrutura para Realização dos OPs Regionais e Digitais	OP Realizado				
	<b>Unidade Orçamentária:</b> 2003 SECRETARIA MUNICIPAL ADJUNTA DE GESTÃO COMPARTILHADA		1	0	1	0


**VENDA NOVA**
**Área de Resultado:** Cidade Compartilhada

**Programa:** 227 Orçamento Participativo e Gestão Compartilhada

**Ação:** 2334 Gestão Compartilhada e Participação Social

	2014-O	2015-R	2016-R	2017-R
<b>Total Financeiro por Ação:</b>	126.760,00	16.000,00	16.000,00	16.000,00

Sub-Ação	Produto	Unidade de Medida	Quantidade				
			2014-O	2015-R	2016-R	2017-R	
15	Apoio as COMFORÇAS Regionais e Municipal	Reunião realizada	Unidade				
<b>Unidade Orçamentária:</b> 2003 SECRETARIA MUNICIPAL ADJUNTA DE GESTÃO COMPARTILHADA			11	11	11	11	

**Área de Resultado:** Cidade Sustentável

**Programa:** 46 Operacionalização e Modernização da Limpeza Pública

**Ação:** 2539 Execução dos Serviços de Limpeza Urbana

	2014-O	2015-R	2016-R	2017-R
<b>Total Financeiro por Ação:</b>	9.982.334,00	11.724.939,00	11.864.667,00	12.010.683,00

Sub-Ação	Produto	Unidade de Medida	Quantidade				
			2014-O	2015-R	2016-R	2017-R	
4	Cobertura dos Serviços de Limpeza de Vias em Áreas Urbanas	Sarjeta varrida	Kilômetro				
<b>Unidade Orçamentária:</b> 2903 SUPERINTENDÊNCIA DE LIMPEZA URBANA			54.318	54.318	54.318	54.318	
7	Execução de Serviços de Limpeza Urbana - Multitarefa	Resíduo coletado	Tonelada				
<b>Unidade Orçamentária:</b> 2903 SUPERINTENDÊNCIA DE LIMPEZA URBANA			16.507	15.567	15.500	15.500	

**Programa:** 59 Gerenciamento do Controle Urbano

**Ação:** 2855 Coordenação da Fiscalização Municipal

	2014-O	2015-R	2016-R	2017-R
<b>Total Financeiro por Ação:</b>	528.934,00	,00	,00	,00

Sub-Ação	Produto	Unidade de Medida	Quantidade				
			2014-O	2015-R	2016-R	2017-R	
1	Coordenação da Fiscalização Municipal	Fiscal ativo	Unidade				
<b>Unidade Orçamentária:</b> 2902 SECRETARIA MUNICIPAL ADJUNTA DE FISCALIZAÇÃO			27	0	0	0	


**VENDA NOVA**
**Área de Resultado:** Cidade Sustentável

**Programa:** 59 Gerenciamento do Controle Urbano

**Ação:** 2890 Serviços de Fiscalização Urbana

	2014-O	2015-R	2016-R	2017-R
<b>Total Financeiro por Ação:</b>	2.939.430,00	3.899.851,00	3.933.139,00	3.967.476,00

Sub-Ação	Produto	Unidade de Medida	Quantidade				
			2014-O	2015-R	2016-R	2017-R	
1	Serviços de Fiscalização Urbana	Vistoria realizada	Unidade				
<b>Unidade Orçamentária:</b> 2902 SECRETARIA MUNICIPAL ADJUNTA DE FISCALIZAÇÃO			15.240	15.240	15.240	15.240	

**Programa:** 72 Planejamento, Monitoramento e Gerenciamento dos Parques e Necrópoles

**Ação:** 2812 Gestão Operacional dos Parques Municipais

	2014-O	2015-R	2016-R	2017-R
<b>Total Financeiro por Ação:</b>	2.514.700,00	922.800,00	922.800,00	922.800,00

Sub-Ação	Produto	Unidade de Medida	Quantidade				
			2014-O	2015-R	2016-R	2017-R	
1	Manutenção e recuperação em parques e CEVAE's	Unidade mantida	Unidade				
<b>Unidade Orçamentária:</b> 2502 FUNDAÇÃO DE PARQUES MUNICIPAIS			7	7	7	7	

**Programa:** 72 Planejamento, Monitoramento e Gerenciamento dos Parques e Necrópoles

**Ação:** 2817 Educação Ambiental e Promoção de Eventos

	2014-O	2015-R	2016-R	2017-R
<b>Total Financeiro por Ação:</b>	,00	19.248,00	19.248,00	19.248,00

Sub-Ação	Produto	Unidade de Medida	Quantidade				
			2014-O	2015-R	2016-R	2017-R	
1	Realização de Atividades de Educação Ambiental e Eventos	Atividade/evento realizado	Unidade				
<b>Unidade Orçamentária:</b> 2502 FUNDAÇÃO DE PARQUES MUNICIPAIS			0	1	1	1	

**Programa:** 228 Coleta, Destinação e Tratamento de Resíduos Sólidos

**Ação:** 2537 Tratamento e Destinação de Resíduos Sólidos

	2014-O	2015-R	2016-R	2017-R
<b>Total Financeiro por Ação:</b>	,00	,00	,00	,00

Sub-Ação	Produto	Unidade de Medida	Quantidade				
			2014-O	2015-R	2016-R	2017-R	
6	Operacionalização de Unidades de Recebimento de Pequenos Volumes - URPV's	Serviço de Operação	Unidade				
<b>Unidade Orçamentária:</b> 2903 SUPERINTENDÊNCIA DE LIMPEZA URBANA			0	4	4	4	


**VENDA NOVA**
**Área de Resultado:** Cidade Sustentável

**Programa:** 228 Coleta, Destinação e Tratamento de Resíduos Sólidos

**Ação:** 2538 Execução dos Serviços de Coleta de Resíduos

	2014-O	2015-R	2016-R	2017-R
<b>Total Financeiro por Ação:</b>	5.909.389,00	9.545.835,00	9.545.835,00	9.545.835,00

Sub-Ação	Produto	Unidade de Medida	Quantidade				
			2014-O	2015-R	2016-R	2017-R	
1	Coleta de Resíduos Sólidos	Massa coletada	Tonelada				
<b>Unidade Orçamentária:</b> 2903 SUPERINTENDÊNCIA DE LIMPEZA URBANA			76.564	75.288	76.529	77.771	

**Programa:** 231 Parques e Áreas Verdes

**Ação:** 1202 Construção e Ampliação de Praças, Parques e Canteiros

	2014-O	2015-R	2016-R	2017-R
<b>Total Financeiro por Ação:</b>	148.697,00	407.395,00	325.916,00	203.698,00

Sub-Ação	Produto	Unidade de Medida	Quantidade				
			2014-O	2015-R	2016-R	2017-R	
1	Construção e Ampliação de Praças, Parques e Canteiros	Obra executada	Unidade				
<b>Unidade Orçamentária:</b> 2702 SUPERINTENDÊNCIA DE DESENVOLVIMENTO DA CAPITAL			1	1	1	1	

**Programa:** 232 Movimento Respeito por BH

**Ação:** 2855 Coordenação da Fiscalização Municipal

	2014-O	2015-R	2016-R	2017-R
<b>Total Financeiro por Ação:</b>	,00	,00	,00	,00

Sub-Ação	Produto	Unidade de Medida	Quantidade				
			2014-O	2015-R	2016-R	2017-R	
6	Programa Operação Disque Sossego	Diligência realizada	Unidade				
<b>Unidade Orçamentária:</b> 2902 SECRETARIA MUNICIPAL ADJUNTA DE FISCALIZAÇÃO			168	168	168	168	

**Programa:** 233 Manutenção da Cidade

**Ação:** 1208 Conservação de Vias Urbanas

	2014-O	2015-R	2016-R	2017-R
<b>Total Financeiro por Ação:</b>	6.739.746,00	7.526.804,00	7.526.804,00	7.995.581,00

Sub-Ação	Produto	Unidade de Medida	Quantidade				
			2014-O	2015-R	2016-R	2017-R	
2	Manutenção Preventiva e Corretiva de Pavimento	Serviço de manutenção	Kilômetro				
<b>Unidade Orçamentária:</b> 2702 SUPERINTENDÊNCIA DE DESENVOLVIMENTO DA CAPITAL			472	472	472	472	
3	Restauração de Vias Urbanas	Atividade realizada	Unidade				
<b>Unidade Orçamentária:</b> 2702 SUPERINTENDÊNCIA DE DESENVOLVIMENTO DA CAPITAL			1	1	1	1	


**VENDA NOVA**
**Área de Resultado:** Cidade Sustentável

**Programa:** 233 Manutenção da Cidade

**Ação:** 2811 Serviços de Manutenção de Praças, Jardins e Arborização da Cidade

	2014-O	2015-R	2016-R	2017-R
<b>Total Financeiro por Ação:</b>	1.954.081,00	2.038.900,00	2.237.730,00	2.774.617,00

Sub-Ação	Produto	Unidade de Medida	Quantidade				
			2014-O	2015-R	2016-R	2017-R	
1	Preservação da Arborização Municipal	Procedimento realizado	Unidade				
<b>Unidade Orçamentária:</b> 2702 SUPERINTENDÊNCIA DE DESENVOLVIMENTO DA CAPITAL			1	1	1	1	

**Área de Resultado:** Cidade de Todos

**Programa:** 19 Proteção Social Básica

**Ação:** 2308 Serviço de Proteção e Atendimento Integral à Família

	2014-O	2015-R	2016-R	2017-R
<b>Total Financeiro por Ação:</b>	1.501.007,00	1.876.105,00	3.571.343,00	3.755.937,00

Sub-Ação	Produto	Unidade de Medida	Quantidade				
			2014-O	2015-R	2016-R	2017-R	
2	Serviço de Proteção e Atendimento Integral à Família	Família referenciada	Família				
<b>Unidade Orçamentária:</b> 1011 FUNDO MUNICIPAL DE ASSISTÊNCIA SOCIAL			15.000	15.000	35.000	35.000	

**Programa:** 19 Proteção Social Básica

**Ação:** 2405 Serviços, Benefícios e Transferência de Renda

	2014-O	2015-R	2016-R	2017-R
<b>Total Financeiro por Ação:</b>	2.347.129,00	2.408.186,00	2.425.451,00	2.447.044,00

Sub-Ação	Produto	Unidade de Medida	Quantidade				
			2014-O	2015-R	2016-R	2017-R	
1	Inserção, Acompanhamento das Famílias Beneficiárias dos Programas de Transferência de Renda e Benefícios Eventuais - Bás	Serviços Administrativos	Metas administrativas				
<b>Unidade Orçamentária:</b> 1011 FUNDO MUNICIPAL DE ASSISTÊNCIA SOCIAL			-	-	-	-	
2	Concessão de Benefícios Eventuais	Benefício concedido	Unidade				
<b>Unidade Orçamentária:</b> 1011 FUNDO MUNICIPAL DE ASSISTÊNCIA SOCIAL			10.114	11.213	11.774	11.774	


**VENDA NOVA**
**Área de Resultado:** Cidade de Todos

**Programa:** 20 Proteção Social Especial

**Ação:** 2878 Serviço de Proteção Especial de Média Complexidade

	2014-O	2015-R	2016-R	2017-R
<b>Total Financeiro por Ação:</b>	756.163,00	563.537,00	573.109,00	583.255,00

Sub-Ação	Produto	Unidade de Medida	Quantidade				
			2014-O	2015-R	2016-R	2017-R	
1	Serviço de Proteção e Atendimento Especializado às Famílias e Indivíduos - PAEFI/CREAS <b>Unidade Orçamentária:</b> 1011 FUNDO MUNICIPAL DE ASSISTÊNCIA SOCIAL	Família acompanhada	Família	260	210	210	210
3	Serviço de Proteção aos Adolescentes em Cumprimento de Medidas Socioeducativas - LA/CREAS <b>Unidade Orçamentária:</b> 1011 FUNDO MUNICIPAL DE ASSISTÊNCIA SOCIAL	Pessoa atendida	Pessoa	0	133	133	133
4	Serviço de Proteção aos Adolescentes em Cumprimento de Medidas Socioeducativas - PSC/CREAS <b>Unidade Orçamentária:</b> 1011 FUNDO MUNICIPAL DE ASSISTÊNCIA SOCIAL	Pessoa atendida	Pessoa	0	162	162	162
6	Serviço Especializado em Abordagem Social /CREAS <b>Unidade Orçamentária:</b> 1011 FUNDO MUNICIPAL DE ASSISTÊNCIA SOCIAL	Pessoa abordada	Pessoa	200	200	200	200
7	Serviço de Proteção Social Especial para Pessoas com Deficiência, Idosas e suas Famílias <b>Unidade Orçamentária:</b> 1011 FUNDO MUNICIPAL DE ASSISTÊNCIA SOCIAL	Pessoa atendida	Pessoa	0	50	50	50

**Programa:** 101 Promoção e Democratização das Práticas de Esportes e Lazer

**Ação:** 2534 Implantação, Manutenção e Recuperação de Equipamentos Esportivos e

	2014-O	2015-R	2016-R	2017-R
<b>Total Financeiro por Ação:</b>	33.000,00	,00	,00	,00

Sub-Ação	Produto	Unidade de Medida	Quantidade				
			2014-O	2015-R	2016-R	2017-R	
7	Aquisição de Equipamento de Lazer <b>Unidade Orçamentária:</b> 3000 SECRETARIA MUNICIPAL DE ESPORTE E LAZER	Equipamento Adquirido	Unidade	3	0	2	2
8	Implantação de Equipamento de Lazer <b>Unidade Orçamentária:</b> 3000 SECRETARIA MUNICIPAL DE ESPORTE E LAZER	Local/espaco implantado	Unidade	3	0	2	2
9	Manutenção e Conservação de Equipamentos de Lazer <b>Unidade Orçamentária:</b> 3000 SECRETARIA MUNICIPAL DE ESPORTE E LAZER	Equipamento implantado	Unidade	3	0	2	2


**VENDA NOVA**
**Área de Resultado:** Cidade de Todos

**Programa:** 113 Gestão da Política de Assistência Social

**Ação:** 2334 Gestão Compartilhada e Participação Social

	2014-O	2015-R	2016-R	2017-R
<b>Total Financeiro por Ação:</b>	,00	21.000,00	1.000,00	21.000,00

Sub-Ação	Produto	Unidade de Medida	Quantidade				
			2014-O	2015-R	2016-R	2017-R	
2	Apoio aos Conselhos Municipais	Serviços Administrativos	Metas administrativas				
	<b>Unidade Orçamentária:</b> 1011 FUNDO MUNICIPAL DE ASSISTÊNCIA SOCIAL						
3	Realização de Conferências	Evento realizado	Unidade				
	<b>Unidade Orçamentária:</b> 1011 FUNDO MUNICIPAL DE ASSISTÊNCIA SOCIAL						
28	Ampliação da participação popular nos conselhos regionais de assistência social CORAS	Participantes	Pessoa				
	<b>Unidade Orçamentária:</b> 1011 FUNDO MUNICIPAL DE ASSISTÊNCIA SOCIAL						

**Programa:** 113 Gestão da Política de Assistência Social

**Ação:** 2804 Gestão dos Equipamentos e Promoção Social

	2014-O	2015-R	2016-R	2017-R
<b>Total Financeiro por Ação:</b>	,00	118.500,00	118.500,00	118.500,00

Sub-Ação	Produto	Unidade de Medida	Quantidade				
			2014-O	2015-R	2016-R	2017-R	
1	Gestão dos Equipamentos e Promoção Social	Serviços Administrativos	Metas administrativas				
	<b>Unidade Orçamentária:</b> 1011 FUNDO MUNICIPAL DE ASSISTÊNCIA SOCIAL						

**Programa:** 123 Gestão da Política Social

**Ação:** 2804 Gestão dos Equipamentos e Promoção Social

	2014-O	2015-R	2016-R	2017-R
<b>Total Financeiro por Ação:</b>	781.405,00	2.261.300,00	2.270.800,00	2.279.625,00

Sub-Ação	Produto	Unidade de Medida	Quantidade				
			2014-O	2015-R	2016-R	2017-R	
1	Gestão dos Equipamentos e Promoção Social	Serviços Administrativos	Metas administrativas				
	<b>Unidade Orçamentária:</b> 1000 SECRETARIA MUNICIPAL DE POLÍTICAS SOCIAIS						



**VENDA NOVA**

**Área de Resultado:** Cidade de Todos

<b>Programa:</b>	163	Promoção e Proteção às Crianças e Adolescentes e suas Famílias				
<b>Ação:</b>	2859	Ações para a Promoção e Proteção dos Direitos da Criança, Adolescenti				
<b>Total Financeiro por Ação:</b>			498.720,00	623.572,00	637.340,00	652.445,00

Sub-Ação	Produto	Unidade de Medida	Quantidade			
			2014-O	2015-R	2016-R	2017-R
1	Apoio aos Conselhos Tutelares	Serviços Administrativos				
<b>Unidade Orçamentária:</b> 1000 SECRETARIA MUNICIPAL DE POLÍTICAS SOCIAIS			-	-	-	-

<b>Programa:</b>	234	BH Cidadania e o SUAS - Sistema Único de Assistência Social				
<b>Ação:</b>	1220	Construção, Ampliação e Reforma de Unidades de Assistência Social				
<b>Total Financeiro por Ação:</b>			2.003.015,00	737.370,00	589.896,00	368.685,00

Sub-Ação	Produto	Unidade de Medida	Quantidade			
			2014-O	2015-R	2016-R	2017-R
2	Construção e/ou Reforma de Espaços BH Cidadania	Obra executada				
<b>Unidade Orçamentária:</b> 2702 SUPERINTENDÊNCIA DE DESENVOLVIMENTO DA CAPITAL			1	1	1	1

<b>Programa:</b>	234	BH Cidadania e o SUAS - Sistema Único de Assistência Social				
<b>Ação:</b>	2804	Gestão dos Equipamentos e Promoção Social				
<b>Total Financeiro por Ação:</b>			136.426,00	,00	,00	,00

Sub-Ação	Produto	Unidade de Medida	Quantidade			
			2014-O	2015-R	2016-R	2017-R
1	Gestão dos Equipamentos e Promoção Social	Serviços Administrativos				
<b>Unidade Orçamentária:</b> 1011 FUNDO MUNICIPAL DE ASSISTÊNCIA SOCIAL			-	-	-	-

<b>Programa:</b>	238	Promoção do Esporte e do Lazer				
<b>Ação:</b>	1213	Construção, Ampliação e Reforma de Equipamentos Esportivos e Áreas				
<b>Total Financeiro por Ação:</b>			527.335,00	1.562.011,00	1.592.164,00	1.587.394,00

Sub-Ação	Produto	Unidade de Medida	Quantidade			
			2014-O	2015-R	2016-R	2017-R
1	Construção, Ampliação e Reforma de Equipamentos Esportivos e Áreas de Lazer	Próprio construído, ampliado, reformado ou mantido				
<b>Unidade Orçamentária:</b> 2702 SUPERINTENDÊNCIA DE DESENVOLVIMENTO DA CAPITAL			1	1	1	1


**VENDA NOVA**
**Área de Resultado:** Cidade de Todos

**Programa:** 238 Promoção do Esporte e do Lazer

**Ação:** 2534 Implantação, Manutenção e Recuperação de Equipamentos Esportivos €

	2014-O	2015-R	2016-R	2017-R
<b>Total Financeiro por Ação:</b>	442.400,00	36.500,00	36.500,00	36.500,00

Sub-Ação	Produto	Unidade de Medida	Quantidade				
			2014-O	2015-R	2016-R	2017-R	
1	Manutenção, Conservação, Pequenas Reformas e Custeio de Equipamentos Esportivos	Equipamento Público Mantido	Unidade				
	<b>Unidade Orçamentária:</b> 3000 SECRETARIA MUNICIPAL DE ESPORTE E LAZER			4	4	4	4
4	Aquisição de Academias a Céu Aberto	Academia adquirida	Unidade				
	<b>Unidade Orçamentária:</b> 3000 SECRETARIA MUNICIPAL DE ESPORTE E LAZER			4	0	4	4
5	Ampliação do Programa Academias a Céu Aberto	Equipamento público com projeto implantado	Unidade				
	<b>Unidade Orçamentária:</b> 3000 SECRETARIA MUNICIPAL DE ESPORTE E LAZER			19	10	6	4
6	Manutenção e Custeio das Academias a Céu Aberto	Academia a Céu Aberto mantida	Unidade				
	<b>Unidade Orçamentária:</b> 3000 SECRETARIA MUNICIPAL DE ESPORTE E LAZER			38	43	56	56

**Área de Resultado:** Cultura

**Programa:** 154 Fomento, Incentivo e Desenvolvimento Cultural

**Ação:** 2371 Fomento e Estímulo à Cultura

	2014-O	2015-R	2016-R	2017-R
<b>Total Financeiro por Ação:</b>	187.208,00	83.000,00	83.000,00	83.000,00

Sub-Ação	Produto	Unidade de Medida	Quantidade				
			2014-O	2015-R	2016-R	2017-R	
1	Fomento à Produção e Difusão Cultural	Ação realizada	Unidade				
	<b>Unidade Orçamentária:</b> 207 FUNDAÇÃO MUNICIPAL DE CULTURA			537	548	571	597
2	Iniciativas de Formação e Qualificação na Área Cultural	Ação realizada	Unidade				
	<b>Unidade Orçamentária:</b> 207 FUNDAÇÃO MUNICIPAL DE CULTURA			56	59	62	67
4	Atendimento aos Usuários das Unidades (Bibliotecas, Centros Culturais, CCBH, MAP e Teatros)	Usuário atendido	Pessoa				
	<b>Unidade Orçamentária:</b> 207 FUNDAÇÃO MUNICIPAL DE CULTURA			13.397	9.101	9.101	9.101


**VENDA NOVA**
**Área de Resultado:** Cultura

**Programa:** 155 História, Memória e Patrimônio Cultural de Belo Horizonte

**Ação:** 2375 Identificação e Valorização do Patrimônio e das Identidades Culturais

	2014-O	2015-R	2016-R	2017-R
<b>Total Financeiro por Ação:</b>	38.700,00	30.000,00	30.000,00	30.000,00

Sub-Ação	Produto	Unidade de Medida	Quantidade			
			2014-O	2015-R	2016-R	2017-R
1	Preservação do Patrimônio Cultural	Bem preservado				
	<b>Unidade Orçamentária:</b> 207 FUNDAÇÃO MUNICIPAL DE CULTURA		2	0	0	0
2	Educação Patrimonial e Preservação da Memória Coletiva	Ação realizada				
	<b>Unidade Orçamentária:</b> 207 FUNDAÇÃO MUNICIPAL DE CULTURA		300	238	238	238
3	Atendimento aos Usuários de Serviços de Patrimônio	Usuário atendido				
	<b>Unidade Orçamentária:</b> 207 FUNDAÇÃO MUNICIPAL DE CULTURA		417	0	0	0
4	Aquisição e Desenvolvimento de Acervos	Acervo adquirido				
	<b>Unidade Orçamentária:</b> 207 FUNDAÇÃO MUNICIPAL DE CULTURA		800	310	310	310
5	Tratamento e Preservação de Acervos	Acervo preservado				
	<b>Unidade Orçamentária:</b> 207 FUNDAÇÃO MUNICIPAL DE CULTURA		883	974	1.064	1.111

**Programa:** 239 Rede BH Cultural

**Ação:** 1215 Construção, Ampliação e Reforma de Unidades de Cultura

	2014-O	2015-R	2016-R	2017-R
<b>Total Financeiro por Ação:</b>	221.000,00	314.649,00	264.306,00	165.191,00

Sub-Ação	Produto	Unidade de Medida	Quantidade			
			2014-O	2015-R	2016-R	2017-R
1	Construção, Ampliação e Reforma de Unidades de Cultura	Obra executada				
	<b>Unidade Orçamentária:</b> 2702 SUPERINTENDÊNCIA DE DESENVOLVIMENTO DA CAPITAL		1	1	1	1

	2014-O	2015-R	2016-R	2017-R
<b>Total Financeiro por U.A.:</b>	391.625.397,00	426.269.285,00	483.176.842,00	483.718.613,00

## Revisão do PPAG 2015-2017

### Relatório de Alterações de Ações e Subações\*

#### 1 – Ações Novas

	<b>Ação</b>	<b>Nome</b>	<b>Programa</b>	<b>UO</b>
1	2896	Operacionalização do Hospital Metropolitano	201- Hospital Metropolitano	2302- Fundo Municipal de Saúde
2	2897	Gerenciamento do Centro de Operações do Município - COP	60- Gestão da Mobilidade Urbana	2000- Secretaria Municipal de Governo

#### 2 – Ações com alteração de nomenclatura

	<b>Ação</b>	<b>Nome</b>	<b>Programa</b>	<b>UO</b>
1	1336	Construção do Hospital Metropolitano	201- Hospital Metropolitano	2302- Fundo Municipal de Saúde
2	2697	Qualificação de Atendimento ao Idoso	127- Promoção e Defesa de Direitos Humanos e Cidadania	1018- Fundo Municipal do Idoso
3	2884	Programa BH: Crianças e Adolescentes Protegidos	163- Promoção e Proteção às Crianças e Adolescentes e suas Famílias	1008-Secretaria Municipal Adjunta de Direitos e Cidadania
4	2891	Rede Própria de Cuidados Especializados Complementares à Saúde - Ambulatorial	114- Rede de Cuidados Especializados Complementares à Saúde 235- Programa de Atendimento ao Idoso 241- Recomeço	2302- Fundo Municipal de Saúde
5	2892	Rede Contratada de Cuidados Especializados Complementares à Saúde - Ambulatorial	114- Rede de Cuidados Especializados Complementares à Saúde	2302- Fundo Municipal de Saúde

\*Nota: Alterações não incluem as emendas do Poder Legislativo Municipal ao Projeto de Lei original; as mesmas encontram-se no corpo da Lei.

### 3- Subações novas

	<b>Ação</b>	<b>Sub ação</b>	<b>Nome Sub ação</b>	<b>Programa</b>	<b>UO</b>
1	2023	7	Expansão do Portal da Gestão - Treinamento e Novos Fluxos - PMAT IV	9-Gestão da Modernização Administrativa e Ações de Atendimento ao Cidadão	2004-Secretaria Municipal Adjunta de Modernização
2	2023	8	Modernização da Gestão de Documentos da PBH e Sistema de Temporalidade de Documentos - PMAT IV	9-Gestão da Modernização Administrativa e Ações de Atendimento ao Cidadão	2004-Secretaria Municipal Adjunta de Modernização
3	2023	9	Modernização dos Processos de Administração dos Cemitérios Municipais - PMAT IV	9-Gestão da Modernização Administrativa e Ações de Atendimento ao Cidadão	2004-Secretaria Municipal Adjunta de Modernização
4	2023	10	Programa de Capacitação dos Servidores Públicos Municipais - PMAT IV	9-Gestão da Modernização Administrativa e Ações de Atendimento ao Cidadão	2004-Secretaria Municipal Adjunta de Modernização
5	2110	3	Regularização de Propriedades Municipais	224- Modernização da Receita e Captação de Recursos	803- Secretaria Municipal Adjunta de Gestão Administrativa
6	2345	7	Atendimento psicossocial e jurídico à mulher em situação de violência de gênero - Benvinda	236- Direito de Todos	1008-Secretaria Municipal Adjunta de Direitos e Cidadania
7	2367	5	Ouvidor Jovem - Ações Participantes nas Escolas da Rede Municipal de Ensino	12- Gestão do Sistema de Controle Interno	2404- Ouvidoria do Município
8	2371	25	Pré-Produção do Festival Internacional de Teatro Palco e Rua de BH - FIT	239- Rede BH Cultural	207- fundação Municipal de Cultura
9	2403	23	Serviço de Acolhimento em República	20- Proteção Social Especial	1011 – Fundo Municipal de Assistência Social
10	2403	24	Acolhimento Institucional de Bebês de Mães Usuárias de Drogas	241- Recomeço	1011 – Fundo Municipal de Assistência Social
11	2403	25	Acolhimento Institucional de Breve Permanencia	20- Proteção Social Especial	1011 – Fundo Municipal de Assistência Social
12	2514	14	Elaboração do Inventário Municipal de Fontes Emissoras de poluentes atmosféricos	69- Gestão da Política Ambiental	2500- Secretaria Municipal de Meio ambiente
13	2523	4	Auditoria de Controle e Função Pública	12- Gestão do Sistema de Controle Interno	2401 – Auditoria Geral do Município

\*Nota: Alterações não incluem as emendas do Poder Legislativo Municipal ao Projeto de Lei original; as mesmas encontram-se no corpo da Lei.

14	2564	23	Elaboração do Plano Municipal de Adaptação e Vulnerabilidade às Mudanças Climáticas	69- Gestão da Política Ambiental	2500- Secretaria Municipal de Meio ambiente
15	2566	13	Projetos de Intervenções Urbanísticas e de Equipamentos	57- Gestão da Política Urbana	2803- Secretaria Municipal Adjunta de Planejamento Urbano
16	2566	14	Análise Técnica dos Processos Protocolados no COMPUR	57- Gestão da Política Urbana	2803- Secretaria Municipal Adjunta de Planejamento Urbano
17	2566	15	Produção, Manutenção e Monitoramento de Dados Urbanísticos	57- Gestão da Política Urbana	2803- Secretaria Municipal Adjunta de Planejamento Urbano
18	2566	16	Gerenciamento da Análise Técnica dos Processos de Licenciamento Urbanístico	57- Gestão da Política Urbana	2803- Secretaria Municipal Adjunta de Planejamento Urbano
19	2566	17	Projetos de Mobiliário Urbano	57- Gestão da Política Urbana	2803- Secretaria Municipal Adjunta de Planejamento Urbano
20	2566	18	Projetos de Estruturação e Desenho Urbano	57- Gestão da Política Urbana	2803- Secretaria Municipal Adjunta de Planejamento Urbano
21	2603	5	Processo de Software da PBH	85- Gestão da Política de Tecnologia da Informação e Comunicação	604- Empresa de Informática e Informação do município de BH
22	2603	6	Melhoria do Processo de Implantação de Sistemas	85- Gestão da Política de Tecnologia da Informação e Comunicação	604- Empresa de Informática e Informação do município de BH
23	2652	5	Capacitação e Aperfeiçoamento dos Servidores da Administração Tributária	105- Gestão da Política Fiscal Municipal	805- Fundo de modernização e aprimoramento Adm. Tributária do município
24	2662	5	Incorporação de Tecnologia de Informação e Comunicação para Área de Urgência da SMSA-PMAT IV.	117- Gestão do SUS-BH	2302- Fundo Municipal de Saúde
25	2662	6	Sistema de Gestão da Regulação - PMAT IV	117- Gestão do SUS-BH	2302- Fundo Municipal de Saúde
26	2662	7	Evolução Tecnológica do SISREDE - PMAT IV.	117- Gestão do SUS-BH	2302- Fundo Municipal de Saúde
27	2662	8	Coleta Móvel de Dados pelos ACS's - MAT IV.	117- Gestão do SUS-BH	2302- Fundo Municipal de Saúde

\*Nota: Alterações não incluem as emendas do Poder Legislativo Municipal ao Projeto de Lei original; as mesmas encontram-se no corpo da Lei.

28	2662	9	Infraestrutura de Tecnologia de Informação e Comunicação do Hospital Metropolitano.	117- Gestão do SUS-BH	2302- Fundo Municipal de Saúde
29	2697	1	Realização de Conferência	127- Promoção e Defesa de Direitos Humanos e Cidadania	1018- Fundo Municipal do Idoso
30	2697	2	Capacitação e Formação de Atores de Atendimento e de Defesa do Sistema de Direitos	127- Promoção e Defesa de Direitos Humanos e Cidadania	1018- Fundo Municipal do Idoso
31	2697	3	Apoio a Projetos de Promoção, Proteção e Atenção à Pessoa Idosa	127- Promoção e Defesa de Direitos Humanos e Cidadania	1018- Fundo Municipal do Idoso
32	2758	6	Fomento ao Bilinguismo e à Vivência Internacional	5- Relações Internacionais	2804- Secretaria Municipal Adjunta de relações internacionais
33	2758	7	Promoção Comercial e Atração de Investimento Internacional	217- Promoção e Atração de Investimentos	2804- Secretaria Municipal Adjunta de relações internacionais
34	2819	6	Operacionalização do Centro de Referência da Juventude	236- Direito de Todos	2000- Secretaria Municipal de Governo
35	2829	8	Ações de Vigilância da Dengue	28- Vigilância em Saúde	2302- Fundo Municipal de Saúde
36	2829	9	Ações de Atenção DST e AIDS - Prevenção, Assistência e Capacitação de multiplicadores.	28- Vigilância em Saúde	2302- Fundo Municipal de Saúde
37	2837	2	Manutenção das Estações do BRT/Move	60- Gestão da Mobilidade Urbana	2905- Fundo Municipal de Transportes Urbanos
38	2853	13	Apoio ao Setor de Tecnologia da Informação	217- Promoção e Atração de Investimentos	2801- Secretaria Municipal Adjunta de Desenvolvimento Econômico
39	2854	8	Implantação e Regularização de Feiras	217- Promoção e Atração de Investimentos	2900-Secretaria Municipal de Serviços Urbanos
40	2855	8	Patrulha Fiscal	59- Gerenciamento do Controle Urbano	2902- Secretaria Municipal Adjunta de Fiscalização

\*Nota: Alterações não incluem as emendas do Poder Legislativo Municipal ao Projeto de Lei original; as mesmas encontram-se no corpo da Lei.

41	2859	17	Apoio às Ações de Atendimento Socioeducativo	163- Promoção e Proteção às Crianças e Adolescentes e suas Famílias	1013- Fundo Municipal dos direitos da Criança e do Adolescente
42	2859	18	Apoio às Ações de Articulação Regional para a promoção dos Direitos da Criança e do Adolescente	163- Promoção e Proteção às Crianças e Adolescentes e suas Famílias	1013- Fundo Municipal dos direitos da Criança e do Adolescente
43	2860	8	Apoio às ações de fortalecimento para a participação de Crianças e Adolescentes	163- Promoção e Proteção às Crianças e Adolescentes e suas Famílias	1013- Fundo Municipal dos direitos da Criança e do Adolescente
44	2874	6	Programa Prevenção da Corrupção Itinerante	12- Gestão do Sistema de Controle Interno	2405- Secretaria Especial de Prevenção corrupção e Informações Estratégicas
45	2874	7	Implementação de Investigações Decorrentes da Matriz de Inteligência, de Denúncias e de Solicitações	12- Gestão do Sistema de Controle Interno	2405- Secretaria Especial de Prevenção corrupção e Informações Estratégicas
46	2874	8	Produção de Informações Estratégicas	12- Gestão do Sistema de Controle Interno	2405- Secretaria Especial de Prevenção corrupção e Informações Estratégicas
47	2874	9	Acompanhamento da Evolução Patrimonial de Agentes Públicos	12- Gestão do Sistema de Controle Interno	2405- Secretaria Especial de Prevenção corrupção e Informações Estratégicas
48	2874	10	Elaboração de Parecer/Relatório Técnico das Atividades de Inteligência	12- Gestão do Sistema de Controle Interno	2405- Secretaria Especial de Prevenção corrupção e Informações Estratégicas
49	2875	4	UPA HOB	30- Atendimento Ambulatorial, Emergencial e Hospitalar	2301-Hospital Municipal Odilon Berenhs
50	2876	5	Mapeamento das Realizações Municipais	144-Apoio ao Planejamento e Gestão	612- Secretaria Municipal Adjunta de Planejamento e Gestão
51	2876	6	Implantação do Projeto Monitora BH	144-Apoio ao Planejamento e Gestão	612- Secretaria Municipal Adjunta de Planejamento e Gestão
52	2876	7	Estudos para Implantação do Centro Administrativo Municipal	144-Apoio ao Planejamento e Gestão	612- Secretaria Municipal Adjunta de Planejamento e Gestão
51	2876	9	Apoio à Gestão Metropolitana	240- Desenvolvimento Integrado da RMBH	612- Secretaria Municipal Adjunta de Planejamento e Gestão

\*Nota: Alterações não incluem as emendas do Poder Legislativo Municipal ao Projeto de Lei original; as mesmas encontram-se no corpo da Lei.

52	2877	6	Gestão Operacional da Coordenadoria Municipal de Defesa dos Animais	232- Movimento Respeito por BH	2500- Secretaria Municipal de Meio Ambiente
53	2884	6	Reestruturação e Aperfeiçoamento do Programa de Enfrentamento ao Abuso e Exploração Sexual	163- Promoção e Proteção às Crianças e Adolescentes e suas Famílias	1008-Secretaria Municipal Adjunta de Direitos e Cidadania
54	2888	3	Aquisição de Materiais para Creches Conveniadas - Termos de Compromisso	205- Expansão da Educação Infantil	2200- Secretaria Municipal de Educação
55	2890	2	Apoio de Recursos humanos à Fiscalização Urbana	59- Gerenciamento do Controle Urbano	2902- Secretaria Municipal Adjunta de Fiscalização
56	2891	9	Hospital Odilon Behrens	114- Rede de Cuidados Especializados Complementares à Saúde	2302- Fundo Municipal de Saúde
57	2892	3	Cirurgias Eletivas SUS-BH	114- Rede de Cuidados Especializados Complementares à Saúde	2302- Fundo Municipal de Saúde
58	2894	10	Ampliação do Serviço de Atenção Domiciliar (SAD)	203-Melhoria do Atendimento Hospitalar e Especializado	2302- Fundo Municipal de Saúde
59	2894	12	Consórcio Intermunicipal Aliança para a Saúde	203-Melhoria do Atendimento Hospitalar e Especializado	2302- Fundo Municipal de Saúde
60	2894	13	Gestão de Recursos Humanos	203-Melhoria do Atendimento Hospitalar e Especializado	2302- Fundo Municipal de Saúde
61	2895	6	Ações de Saúde do Trabalhador - Média Complexidade.	117- Gestão do SUS-BH	2302- Fundo Municipal de Saúde
62	2896	1	Operacionalização do Hospital Metropolitano	201- Hospital Metropolitano	2302- Fundo Municipal de Saúde
63	2897	1	Gerenciamento do Centro de Operações do Município - COP	60- Gestão da Mobilidade Urbana	2000- Secretaria Municipal de Governo
64	2900	10	Implantação do Centro de Documentação Informatizado	69- Gestão da Política Ambiental	2500 – Secretaria Municipal de Meio ambiente

\*Nota: Alterações não incluem as emendas do Poder Legislativo Municipal ao Projeto de Lei original; as mesmas encontram-se no corpo da Lei.

#### 4 – Subações com alteração de nome

	<b>Ação</b>	<b>Sub ação</b>	<b>Nome Sub ação</b>	<b>Programa</b>	<b>UO</b>
1	1339	8	Implantação do CINEMIS Santa Tereza	239- Rede BH Cultural	207-Fundação Municipal de Cultura
2	2334	18	Articulação e Integração dos Conselhos de Políticas Públicas	93- Articulação de Políticas	2003- Secretaria Municipal Adjunta de Gestão Compartilhada
3	2338	6	Implantação do Plano Municipal de Cultura	146- Gestão da Política Cultural	207- Fundação Municipal de cultura
4	2371	2	Iniciativas de Formação e Qualificação na Área Cultural	154- Fomento, Incentivo e Desenvolvimento Cultural	207- Fundação Municipal de cultura
5	2371	11	Implantação do Projeto Música para Cidadania	239-Rede BH Cultural	207- Fundação Municipal de cultura
6	2523	1	Auditoria de Obras e Serviços de Engenharia e Tecnologia da Informação	12- Gestão do Sistema de Controle Interno	2401- Auditoria Geral do Município
7	2523	3	Auditoria de Controle e Contratualização	12- Gestão do Sistema de Controle Interno	2401- Auditoria Geral do Município
8	2792	3	Programa Bolsa Moradia - Obras Vila Viva	64- Geração e Qualificação Habitacional em Áreas de Interesse Social	2704- Fundo Municipal de Habitação Popular
9	2797	1	Ações Intersetoriais de Atendimento às Famílias	120- Transferência de Renda	1000- Secretaria Municipal de Políticas Sociais
10	2829	1	Ações de Vigilância, Prevenção e Controle de Doenças e Agravos - Zoonozes	28- Vigilância em Saúde	2302- Fundo Municipal de Saúde
11	2856	1	Concessão do Benefício para Estudantes Municipais do Ensino Médio e EJA	236- Direito de Todos	1022- Fundo Municipal de auxílio ao transporte escolar
12	2866	15	Programa Minas Olímpica Oficina de Esportes	101- Promoção e Democratização das Práticas de Esportes e Lazer	3001- Secretaria Municipal Adjunta de Esportes
13	2891	5	Manutenção dos Centros de Reabilitação (CREAB)	114- Rede de Cuidados Especializados Complementares à Saúde	2302- Fundo Municipal de Saúde

\*Nota: Alterações não incluem as emendas do Poder Legislativo Municipal ao Projeto de Lei original; as mesmas encontram-se no corpo da Lei.

## 5- Subações com alteração na unidade de medida

	<b>Ação</b>	<b>Sub ação- nome</b>	<b>Produto</b>	<b>Unidade Medida</b>	<b>Programa</b>	<b>UO</b>
1	2365	3- Implantação de Sistema de Gestão de Relacionamento com o Cidadão	Sistema implantado	Percentual de execução	222- Desburocratização e Melhoria do Atendimento ao Cidadão	2004- Secretaria Municipal adjunta de Modernização
2	2365	4-Implantação da Central Presencial BH Resolve Barreiro	Central implantada	Percentual de execução	222- Desburocratização e Melhoria do Atendimento ao Cidadão	2004- Secretaria Municipal adjunta de Modernização
3	2365	5-Implantação da Central Presencial BH Resolve - Venda Nova	Central implantada	Percentual de execução	222- Desburocratização e Melhoria do Atendimento ao Cidadão	2004- Secretaria Municipal adjunta de Modernização
4	2514	6-Recuperação de Matas Ciliares - Implantação de Parques	Parque implantado	Unidade	243- Gestão Ambiental	2500- Secretaria Municipal de Meio Ambiente
5	1271	6-Estação de Integração São Gabriel	Estação implantada	Percentual de execução	211- Prioridade ao Transporte Coletivo	2702- SUDECAP
6	1271	7- Estação de Integração Pampulha	Estação implantada	Percentual de execução	211- Prioridade ao Transporte Coletivo	2702- SUDECAP
7	1338	1-Implantação das Centrais BH Resolve Barreiro e Venda Nova	Central implantada	Percentual de execução	222- Desburocratização e Melhoria do Atendimento ao Cidadão	2700- Secretaria Municipal de Obras e Infraestrutura

\*Nota: Alterações não incluem as emendas do Poder Legislativo Municipal ao Projeto de Lei original; as mesmas encontram-se no corpo da Lei.

## 6 – Subações com alteração no produto

	<b>Ação</b>	<b>Sub ação- nome</b>	<b>Produto</b>	<b>Unidade Medida</b>	<b>Programa</b>	<b>UO</b>
1	2371	19-Realização do Festival de Arte Negra - FAN	Evento realizado	unidade	239- Rede BH Cultural	207- Fundação Municipal de Cultura
2	2541	4-Mobilização Comunitária - Treinamento em Prevenção e Resposta a Desastres	Núcleo comunitário/ comunidade escolar treinado	unidade	164- Ações de Defesa Civil	2101- Coordenadoria Municipal de Defesa civil
3	2797	1-Ações Intersetoriais de Atendimento às Famílias	Atendimento realizado	unidade	120- Transferência de Renda	1000- Secretaria Municipal de Políticas Sociais

## 7 – Subações com alteração no produto e unidade de medida

	<b>Ação</b>	<b>Sub ação- nome</b>	<b>Produto</b>	<b>Unidade Medida</b>	<b>Programa</b>	<b>UO</b>
1	2860	1-Assessoria Técnica/Financeira	Projeto apoiado	unidade	163- Promoção e Proteção às Crianças e Adolescentes e suas Famílias	1013- Fundo Municipal dos Direitos da Criança e do Adolescente
2	2860	6- Promoção do Processo de Escolha de Conselheiros Tutelares	Evento Realizado	unidade	163- Promoção e Proteção às Crianças e Adolescentes e suas Famílias	1013- Fundo Municipal dos Direitos da Criança e do Adolescente
3	2876	3-Monitoramento dos Objetivos do Milênio	Relatório publicado	Unidade	144- Apoio ao Planejamento e Gestão	612- Secretaria Municipal Adjunta de Planejamento

\*Nota: Alterações não incluem as emendas do Poder Legislativo Municipal ao Projeto de Lei original; as mesmas encontram-se no corpo da Lei.

### NOTA TÉCNICA EXPLICATIVA – REVISÃO PPAG 2015-2017

Para subsidiar o melhor entendimento em relação ao Relatório Físico e Financeiro da Revisão do PPAG para os anos 2015-2017 e de algumas adequações que foram realizadas, faz-se necessário incluir alguns esclarecimentos.

#### 1. As alterações e adequações em ações e subações podem acontecer por:

**1.1. Alterações de nomenclatura, produto e/ou unidade de medida:** quando da alteração do produto ou da unidade de medida, preferiu-se criar nova subação para não se perder a historicidade do produto, dado que no relatório do PPAG aparece apenas a última alteração. Portanto, quando a subação apresenta meta física para 2014 e meta zerada nos anos de 2015-2017, na maioria dos casos, é devido à criação de nova subação, que apresentará meta zerada em 2014 e metas quantificadas para os anos 2015-2017. As ações e subações novas e as que sofreram alterações no nome, produto e/ou unidade de medida podem ser consultadas no relatório “Alterações em Ações e Subações”, que integra o Anexo da Revisão PPAG 2015-2017;

**1.2. Alterações nos quantitativos das metas físicas:** algumas metas que estavam previstas para 2014, mas não foram ou não serão executadas em 2014, com base nos relatórios de monitoramento do PPAG 2014, foram postergadas para 2015. Algumas metas físicas sofreram redução do quantitativo originalmente previsto para os quatro anos, com o intuito de adequação à capacidade de execução.

#### 2. Metas Físicas e respectivos orçamentos alocados em dotações diferentes:

##### Área de Resultado Cidade Saudável:

2014			2015
Programa	Ação	Subação	Situação
028 - Vigilância em Saúde	2829 - Vigilância em Saúde	1 - Ações de Vigilância, Prevenção e Controle de Doenças e Agravos – Zoonozes	Esta subação foi desmembrada; a parte de Ações de Vigilância da Dengue foi inserida na nova subação 8, à qual foi alocada a meta específica das vistorias realizadas à respeito da Dengue. A parte de Prevenção e Assistência às DST/Aids foi inserida na subação 9.
114 – Rede de Cuidados Especializados	2892 – Rede Contratada de Cuidados Especializados	3 – Cirurgias Eletivas	Esta meta física inclui a meta de cirurgias eletivas que está alocada no Prog. Sustentador 203 – Melhoria do Atendimento Hospitalar e Especializado.

Complementares à Saúde	Complementares à Saúde – Ambulatorial		
157 – Atenção Primária à Saúde	1371 – Parcerias Público-Privadas	5 – PPP das Unidades Básicas de Saúde	As metas físicas e financeiras foram alocadas no Programa Sustentador 202 – Saúde da Família.
202 – Saúde da Família	2690 – Saúde da Família	Todas	O orçamento desta ação está alocado no programa 157 – Atenção Primária à Saúde, pois estes dois programas fazem parte do mesmo bloco de financiamento do SUS, inviabilizando a alocação em diferentes dotações orçamentárias.
203 – Melhoria do Atendimento Hospitalar e Especializado	2893 – Rede de urgência	Todas	As subações foram alocadas na ação 2894 - Rede Hospitalar, mais adequada ao tipo de serviço ofertado; para tanto, foi necessário recriá-las nesta ação.
241 – Recomeço	2891 – Rede Própria de Cuidados Especializados Complementares à Saúde – Ambulatorial	Todas	O orçamento desta ação está alocado no Programa 114 - Rede de Cuidados Especializados Complementares à Saúde, pois esta ação 2891 está presente nos dois programas (114 e 241) que fazem parte do mesmo bloco de financiamento do SUS, inviabilizando a alocação em diferentes dotações orçamentárias.

**Área de Resultado Cidade com Mobilidade:**

2014			2015
Programa	Ação	Subação	Situação
209 – Implantação do Corta Caminho	1330 - Implantação do Corta Caminho	9 – Implantação da Vida 710 11 – Boulevard Arrudas III	O orçamento das duas subações foi alocado na subação 13 – Obras diversas de implantação do Corta Caminho.

**Área de Resultado Prosperidade:**

2014			2015
Programa	Ação	Subação	Situação
217 – Promoção de	2758 – Ações de	4 – Atração de Investimento	Esta subação foi substituída pela 7 – Promoção Comercial e Atração

Investimentos	Internacionalização da Cidade	Internacional	de Investimento Internacional.
237 – Qualificação, profissionalização e Emprego	2041 – Formação para Profissionais da Educação	9 – Qualificação de monitores voluntários do Programa Escola Aberta	O orçamento desta subação está alocado no programa 140 – Operacionalização da Educação.

**Área de Resultado Cidade Sustentável:**

2014			2015
Programa	Ação	Subação	Situação
228 – Coleta, Destinação e Tratamento de Resíduos Sólidos	2539 – Execução dos Serviços de Limpeza Urbana	3 – Limpeza de Áreas Públicas Decorrentes de Grandes Eventos	Esta meta física e orçamentária foi alocada no Prog. 046 – Operacionalização e Modernização da Limpeza Pública, pois se trata de contrato único de limpeza de Áreas Públicas.
230 – Estruturação Urbana	1231 – Melhorias Urbanas em Assentamentos Precários	33 – Famílias beneficiadas com a titulação de lotes e domicílios	O orçamento desta subação está alocado no prog. 064 – Geração e Qualificação Habitacional em Áreas de Interesse Social.

**Área de Resultado Integração Metropolitana:**

2014			2015
Programa	Ação	Subação	Situação
240 – Desenvolvimento Integrado da RMBH	2852 – Coordenação da Política de Desenvolvimento Econômico e Social	2 – Apoio à Gestão Metropolitana	Esta ação foi substituída pela ação 2876 – Apoio ao Planejamento e Gestão, subação 9 - Apoio à Gestão Metropolitana, devido à alteração de Unidade Orçamentária.